



PROCESSO: **@PCP 23/00107257**

AUTUADO: **01/03/2023** PROTOCOLO: **6555/2023**

RELATOR: **CONSELHEIRO Aderson Flores**

UN. GESTORA: **Prefeitura Municipal de Piratuba**

RESPONSÁVEL: **Olmir Paulinho Benjamini**

INTERESSADO: **Conselho Municipal de Educação de Piratuba, Gelci Terezinha de Souza, Juliano Cowacicz, Prefeitura Municipal de Piratuba**

ESPÉCIE: **Contas anuais do Município Prestadas pelo Prefeito**

ASSUNTO: **Prestação de Contas do Prefeito referente ao exercício de 2022**

**TRIBUNAL DE CONTAS DO ESTADO DE SANTA CATARINA**  
**DIRETORIA DE CONTROLE DOS MUNICÍPIOS****EXTRATO DAS INFORMAÇÕES RECEBIDAS - PRESTAÇÃO DE CONTAS**

Município: PIRATUBA  
Data recebimento das informações: 1 de March de 2023

<b>Descrição Arquivo</b>	<b>Situação Contador</b>	<b>Data Execução</b>	<b>CPF Contador</b>	<b>Situação Gestor</b>	<b>Data Execução</b>	<b>CPF Gestor</b>
Anexo 1 - Demonstrativo da Receita e Despesa segundo as Categorias Econômicas	Assinado	01/03/2023	038.074.719-79	Assinado	01/03/2023	437.462.509-78
Anexo 2 - Receita Segundo as Categorias Econômicas	Assinado	01/03/2023	038.074.719-79	Assinado	01/03/2023	437.462.509-78
Anexo 2 - Resumo Geral das Despesas	Assinado	01/03/2023	038.074.719-79	Assinado	01/03/2023	437.462.509-78
Anexo 2 - Natureza das Despesas Segundo as Categorias Econômicas	Assinado	01/03/2023	038.074.719-79	Assinado	01/03/2023	437.462.509-78
Anexo 6 - Programa de Trabalho por Órgão e Unidade Orçamentária	Assinado	01/03/2023	038.074.719-79	Assinado	01/03/2023	437.462.509-78
Anexo 7 - Demonstrativo de Funções, SubFunções e Programas por Projetos e Atividades	Assinado	01/03/2023	038.074.719-79	Assinado	01/03/2023	437.462.509-78
Anexo 8 - Demonstrativo da Despesa por Funções, SubFunções e Programas conforme o vínculo com os Recursos	Assinado	01/03/2023	038.074.719-79	Assinado	01/03/2023	437.462.509-78
Anexo 9 - Demonstrativo da Despesa por Funções, SubFunções e Programas conforme o vínculo com os Recursos	Assinado	01/03/2023	038.074.719-79	Assinado	01/03/2023	437.462.509-78
Anexo 10 - Comparativo da Receita Orçada com a Arrecadada	Assinado	01/03/2023	038.074.719-79	Assinado	01/03/2023	437.462.509-78
Anexo 11 - Comparativo da Despesa Autorizada com a Realizada	Assinado	01/03/2023	038.074.719-79	Assinado	01/03/2023	437.462.509-78
Anexo 12 - Balanço Orçamentário	Assinado	01/03/2023	038.074.719-79	Assinado	01/03/2023	437.462.509-78
Anexo 13 - Balanço Financeiro	Assinado	01/03/2023	038.074.719-79	Assinado	01/03/2023	437.462.509-78
Anexo 14 - Balanço Patrimonial	Assinado	01/03/2023	038.074.719-79	Assinado	01/03/2023	437.462.509-78
Anexo 15 - Demonstração das Variações Patrimoniais	Assinado	01/03/2023	038.074.719-79	Assinado	01/03/2023	437.462.509-78
Demonstração do Fluxo de Caixa	Assinado	01/03/2023	038.074.719-79	Assinado	01/03/2023	437.462.509-78
Demonstração das Mutações do Patrimônio Líquido	Assinado	01/03/2023	038.074.719-79	Assinado	01/03/2023	437.462.509-78
Relatório do Órgão Central do Sistema de Controle Interno	-	-	-	Assinado	27/02/2023	437.462.509-78
Relatório do Conselho do FUNDEB	-	-	-	Assinado	24/02/2023	437.462.509-78
Notas Explicativas do Balanço	Assinado	01/03/2023	038.074.719-79	-	-	-
Parecer do Conselho Municipal de Saúde	-	-	-	Assinado	24/02/2023	437.462.509-78
Parecer do Conselho Municipal de Assistência Social	-	-	-	Assinado	24/02/2023	437.462.509-78
Parecer do Conselho Municipal de	-	-	-	Assinado	24/02/2023	437.462.509-78

Alimentação Escolar

Parecer do Conselho Municipal do Idoso	-	-	-	Assinado	24/02/2023	437.462.509-78
Parecer do Conselho Municipal dos Direitos da Criança e do Adolescente - FIA	-	-	-	Assinado	24/02/2023	437.462.509-78
Anexo 13 - Balanço Financeiro - Prefeitura	Assinado	27/02/2023	038.074.719-79	Assinado	27/02/2023	437.462.509-78
Anexo 14 - Balanço Patrimonial - Prefeitura	Assinado	23/02/2023	038.074.719-79	Assinado	23/02/2023	437.462.509-78



Florianópolis, 1 de March de 2023

Sr. Presidente

Com os nossos cordiais cumprimentos, encaminho por intermédio do presente, e em atenção ao previsto no artigo 20 da Resolução TC n.º 16/94, e alterações posteriores, as Demonstrações Contábeis e quadros demonstrativos do exercício encerrado, de forma Consolidada, nos termos dos anexos estabelecidos nos artigos 101 da Lei n.º 4.320/64, de 17 de março de 1964 e alterações posteriores, com abrangência ao exercício de 2022.

Sendo o que nos apresenta para o momento e colocando-nos à disposição para informações adicionais que se fizerem necessárias.

Cordialmente,

OLMIR PAULINHO BENJAMINI CHARLEY BORTOLINI - CRC 026439  
Prefeito Contador - CRC

# Demonstrativo da Receita e Despesa

## Segundo as Categorias Econômicas - Anexo 1

Município de PIRATUBA

Competência: 2022

Títulos	R\$	Títulos	R\$
<b>RECEITA</b>		<b>DESPESA</b>	
Receitas Correntes	56.285.478,30	Despesas Correntes	47.330.300,55
Receita Tributária	7.098.000,47	Pessoal e Encargos Sociais	25.390.880,01
Receita de Contribuições	491.676,94	Juros e Encargos da Dívida	1.050.157,19
Receita Patrimonial	1.931.355,17	Outras despesas correntes	20.889.263,35
Receita Agropecuária	624.368,10		
Receita industrial	0,00	Despesas Intra-Orçamentárias Correntes	0,00
Receita de Serviços	66.872,00		
Transferências Correntes	45.773.687,86		
Outras Receitas Correntes	299.517,76		
Receitas Intra-Orçamentárias Correntes	0,00		
Déficit		Superávit	8.955.177,75
<b>Total</b>	<b>56.285.478,30</b>	<b>Total</b>	<b>56.285.478,30</b>
Receitas de Capital	10.903.886,63	Despesas de Capital	21.124.460,95
Operações de Crédito	0,00		
Alienação de Bens	671.458,00	Investimentos	19.557.925,27
Amortização de Empréstimos	0,00	Inversões Financeiras	0,00
Transferências de Capital	10.232.428,63	Amortização da Dívida	1.566.535,68
Outras Receitas de Capital	0,00		
		Despesas Intra-Orçamentárias de Capital	0,00
Receitas Intra-Orçamentárias de Capital	0,00		
Déficit	10.220.574,32	Superávit	
<b>Total</b>	<b>21.124.460,95</b>	<b>Total</b>	<b>21.124.460,95</b>
<b>RESUMO</b>			
Receitas Correntes	56.285.478,30	Despesas Correntes	47.330.300,55
Receitas Intra-Orçamentárias Correntes	0,00	Despesas Intra-Orçamentárias Correntes	0,00
Receita de Capital	10.903.886,63	Despesas de Capital	21.124.460,95
Receitas Intra-Orçamentárias de Capital	0,00	Despesas Intra-Orçamentárias de Capital	0,00
Subtotal	67.189.364,93	Subtotal	68.454.761,50
Déficit	1.265.396,57	Superávit	
<b>TOTAL</b>	<b>68.454.761,50</b>	<b>TOTAL</b>	<b>68.454.761,50</b>

Município de PIRATUBA  
Exercício de 2022

Código	Especificação	Desdobramento	Fonte	Categoria econômica
	RECEITAS			75.116.893,78
1000000	Receitas Correntes			64.213.007,15
11000000	Impostos, Taxas e Contribuições de Melhoria		7.111.016,82	
11100000	Impostos		6.242.621,88	
11130000	Impostos sobre a Renda e Proventos de Qualquer Natureza	842.305,99		
11130300	Imposto sobre a Renda - Retido na Fonte	842.305,99		
11130310	Imposto sobre a Renda - Retido na Fonte - Trabalho	815.222,50		
11130311	Imposto sobre a Renda - Retido na Fonte - Trabalho - Principal	815.222,50		
	Recursos Ordinários	489.133,50		
	Receitas de Impostos e Transf de Impostos: Educação	203.805,64		
	Receitas de Impostos e Transf de impostos: Saúde	122.283,36		
11130340	Imposto sobre a Renda - Retido na Fonte - Outros Rendimentos	27.083,49		
11130341	Imposto sobre a Renda - Retido na Fonte - Outros Rendimentos - Principal	27.083,49		
	Recursos Ordinários	16.250,12		
	Receitas de Impostos e Transf de Impostos: Educação	6.770,88		
	Receitas de Impostos e Transf de impostos: Saúde	4.062,49		
11180000	Impostos Específicos de Estados, DF e Municípios	5.400.315,89		
11180100	Impostos sobre o Patrimônio para Estados/DF/Municípios	1.849.022,68		
11180110	Imposto sobre a Propriedade Predial e Territorial Urbana	1.021.172,05		
11180111	Imposto sobre a Propriedade Predial e Territorial Urbana - Principal	853.241,47		
	Recursos Ordinários	511.944,88		
	Receitas de Impostos e Transf de Impostos: Educação	213.310,89		
	Receitas de Impostos e Transf de impostos: Saúde	127.985,70		
11180112	Imposto sobre a Propriedade Predial e Territorial Urbana - Multas e Juros de Mora	5.243,35		
	Recursos Ordinários	3.145,94		
	Receitas de Impostos e Transf de Impostos: Educação	1.311,17		
	Receitas de Impostos e Transf de impostos: Saúde	786,24		
11180113	Imposto sobre a Propriedade Predial e Territorial Urbana - Dívida Ativa	120.719,12		
	Recursos Ordinários	72.431,35		
	Receitas de Impostos e Transf de Impostos: Educação	30.180,16		
	Receitas de Impostos e Transf de impostos: Saúde	18.107,61		
11180114	Imposto sobre a Propriedade Predial e Territorial Urbana - Dívida Ativa - Multas e Juros de Mora da	41.968,11		
	Recursos Ordinários	25.180,67		
	Receitas de Impostos e Transf de Impostos: Educação	10.492,42		
	Receitas de Impostos e Transf de impostos: Saúde	6.295,02		
11180140	Imposto sobre Transmissão "Inter Vivos" de Bens Imóveis e de Direitos Reais sobre Imóveis	827.850,63		
11180141	Imposto sobre Transmissão "Inter Vivos" de Bens Imóveis e de Direitos Reais sobre Imóveis - Principa	827.850,63		
	Recursos Ordinários	496.710,39		
	Receitas de Impostos e Transf de Impostos: Educação	206.962,88		
	Receitas de Impostos e Transf de impostos: Saúde	124.177,36		
11180200	Impostos sobre a Produção, Circulação de Mercadorias e Serviços	3.551.293,21		
11180230	Imposto sobre Serviços de Qualquer Natureza	3.551.293,21		
11180231	Imposto sobre Serviços de Qualquer Natureza - Principal	3.546.302,24		

Município de PIRATUBA  
Exercício de 2022

Código	Especificação	Desdobramento	Fonte	Categoria econômica
	Recursos Ordinários	2.127.780,72		
	Receitas de Impostos e Transf de Impostos: Educação	886.626,25		
	Receitas de Impostos e Transf de impostos: Saúde	531.895,27		
11180232	Imposto sobre Serviços de Qualquer Natureza - Multas e Juros de Mora	1.992,84		
	Recursos Ordinários	1.195,66		
	Receitas de Impostos e Transf de Impostos: Educação	498,29		
	Receitas de Impostos e Transf de impostos: Saúde	298,89		
11180233	Imposto sobre Serviços de Qualquer Natureza - Dívida Ativa	2.421,93		
	Recursos Ordinários	1.453,16		
	Receitas de Impostos e Transf de Impostos: Educação	605,50		
	Receitas de Impostos e Transf de impostos: Saúde	363,27		
11180234	Imposto sobre Serviços de Qualquer Natureza - Dívida Ativa - Multas e Juros de Mora da Dívida Ativa	576,20		
	Recursos Ordinários	345,72		
	Receitas de Impostos e Transf de Impostos: Educação	144,05		
	Receitas de Impostos e Transf de impostos: Saúde	86,43		
11200000	Taxas		868.394,94	
11210000	Taxas pelo Exercício do Poder de Polícia	294.088,45		
11210100	Taxas de Inspeção, Controle e Fiscalização	294.088,45		
11210110	Taxas de Inspeção, Controle e Fiscalização	294.088,45		
11210111	Taxas de Inspeção, Controle e Fiscalização - Principal	255.264,16		
	Recursos Ordinários	244.398,07		
	Recursos Diretamente Arrecadados pela Administração Indireta e Fundos	10.866,09		
11210112	Taxas de Inspeção, Controle e Fiscalização - Multas e Juros de Mora	1.559,30		
	Recursos Ordinários	1.559,30		
11210113	Taxas de Inspeção, Controle e Fiscalização - Dívida Ativa	28.319,09		
	Recursos Ordinários	28.319,09		
	Recursos Diretamente Arrecadados pela Administração Indireta e Fundos	0,00		
11210114	Taxas de Inspeção, Controle e Fiscalização - Dívida Ativa - Multas e Juros de Mora da Dívida Ativa	8.945,90		
	Recursos Ordinários	8.945,90		
	Recursos Diretamente Arrecadados pela Administração Indireta e Fundos	0,00		
11220000	Taxas pela Prestação de Serviços	574.306,49		
11220100	Taxas pela Prestação de Serviços	574.306,49		
11220110	Taxas pela Prestação de Serviços	574.306,49		
11220111	Taxas pela Prestação de Serviços - Principal	509.167,79		
	Recursos Ordinários	509.167,79		
11220112	Taxas pela Prestação de Serviços - Multas e Juros de Mora	2.433,70		
	Recursos Ordinários	2.433,70		
11220113	Taxas pela Prestação de Serviços - Dívida Ativa	45.315,71		
	Recursos Ordinários	45.315,71		
11220114	Taxas pela Prestação de Serviços - Dívida Ativa - Multas e Juros de Mora da Dívida Ativa	17.389,29		
	Recursos Ordinários	17.389,29		
12000000	Contribuições		491.778,43	
12200000	Contribuições Econômicas		10.149,37	
12209900	Outras Contribuições Econômicas	10.149,37		

Município de PIRATUBA  
Exercício de 2022

Código	Especificação	Desdobramento	Fonte	Categoria econômica
12209910	Outras Contribuições Econômicas	10.149,37		
12209912	Outras Contribuições Econômicas - Multas e Juros de Mora	231,64		
	Contribuição para o Custeio dos Serviços de Iluminação Pública - COSIP	231,64		
12209913	Outras Contribuições Econômicas - Dívida Ativa	3.586,24		
	Contribuição para o Custeio dos Serviços de Iluminação Pública - COSIP	3.586,24		
12209914	Outras Contribuições Econômicas - Dívida Ativa - Multas e Juros de Mora da Dívida Ativa	6.331,49		
	Contribuição para o Custeio dos Serviços de Iluminação Pública - COSIP	6.331,49		
12400000	Contribuição para o Custeio do Serviço de Iluminação Pública		481.629,06	
12400010	Contribuição para o Custeio do Serviço de Iluminação Pública	481.629,06		
12400011	Contribuição para o Custeio do Serviço de Iluminação Pública - Principal	481.629,06		
	Contribuição para o Custeio dos Serviços de Iluminação Pública - COSIP	481.629,06		
13000000	Receita Patrimonial		1.931.425,17	
13100000	Exploração do Patrimônio Imobiliário do Estado		54.410,69	
13100100	Aluguéis, Arrendamentos, Foros, Laudêmos, Tarifas de Ocupação	54.410,69		
13100110	Aluguéis e Arrendamentos	54.410,69		
13100111	Aluguéis e Arrendamentos - Principal	54.033,19		
	Recursos Ordinários	54.033,19		
13100112	Aluguéis e Arrendamentos - Multas e Juros de Mora	377,50		
	Recursos Ordinários	377,50		
13200000	Valores Mobiliários		1.877.014,48	
13210000	Juros e Correções Monetárias	1.877.014,48		
13210010	Remuneração de Depósitos Bancários	1.877.014,48		
13210011	Remuneração de Depósitos Bancários - Principal	1.877.014,48		
	Recursos Ordinários	912.599,02		
	Receitas de Impostos e Transf de impostos: Saúde	1.645,40		
	Recursos Diretamente Arrecadados pela Administração Indireta e Fundos	170,47		
	Contribuição de Intervenção no Domínio Econômico - CIDE	955,23		
	Contribuição para o Custeio dos Serviços de Iluminação Pública - COSIP	20.442,00		
	FIA Imposto de Renda	1.497,25		
	Convênio de Trânsito - Civil	2.664,48		
	Convênio de Trânsito - Prefeitura	8.370,87		
	Transf. do FUNDEF/FUNDEB - (aplic. remuneração dos prof. do Magist. em efet exercício na Ed. Bá	50.194,17		
	Transferências do FUNDEF/FUNDEB - (aplicação em outras despesas da Educação Básica)	21.511,77		
	Transferências de Convênios – União/Saúde	174,72		
	Transferências de Convênios – União/Outros (não relacionados à educação/saúde/assistência socia	15.781,34		
	Transferências do Sistema Único de Assistência Social – SUAS/União	31.348,31		
	Salário-Educação	84.899,49		
	Outras Transferências do Fundo Nacional de Desenvolvimento da Educação – FNDE (não repassadas p	5.598,41		
	Transferências do Sistema Único de Saúde – SUS/União	154.318,84		
	Fundo Especial do Petróleo e Transferências Decorrentes de Compensação Financeira pela Exploraç	63.510,92		
	Cessão onerosa - Lei nº 13.885/201	13.028,83		
	Transferências de Convênios – Estado/Assistência Social	17.152,79		
	Transferências de Convênios – Estado/Educação	2.388,71		



Município de PIRATUBA  
Exercício de 2022

Código	Especificação	Desdobramento	Fonte	Categoria econômica
	Transferências de Convênios – Estado/Outros (não relacionados a educação/saúde/assistência social)	272.830,12		
	Transferências do Sistema Único de Assistência Social – SUAS/Estado	185,12		
	Transferências do Sistema Único de Saúde – SUS/Estado	32.738,93		
	Emendas Parlamentares Individuais - Transferência especial (Inciso I do art. 1º EC 105/2019)	1.252,67		
	Emendas de bancada de Parlamentares (EC nº 100/2019)	4.522,98		
	Emendas Parlamentares Impositivas - Transferências do Estado	63.208,20		
	Outras Especificações	14.601,94		
	Alienações de Bens destinados a Programas de Saúde	2.664,70		
	Alienações de Bens destinados a Outros Programas	76.756,80		
14000000	Receita Agropecuária		624.368,10	
14000010	Receita Agropecuária	624.368,10		
14000011	Receita Agropecuária - Principal	552.964,09		
	Recursos Ordinários	552.964,09		
14000012	Receita Agropecuária - Multas e Juros de Mora	6.853,39		
	Recursos Ordinários	6.853,39		
14000013	Receita Agropecuária - Dívida Ativa	55.807,65		
	Recursos Ordinários	55.807,65		
14000014	Receita Agropecuária - Dívida Ativa - Multas e Juros de Mora da Dívida Ativa	8.742,97		
	Recursos Ordinários	8.742,97		
16000000	Receita de Serviços		66.872,00	
16100000	Serviços Administrativos e Comerciais Gerais		66.872,00	
16100200	Inscrição em Concursos e Processos Seletivos	66.872,00		
16100210	Inscrição em Concursos e Processos Seletivos	66.872,00		
16100211	Inscrição em Concursos e Processos Seletivos - Principal	66.872,00		
	Recursos Ordinários	66.872,00		
17000000	Transferências Correntes		53.688.028,87	
17100000	Transferências da União e de suas Entidades		16.431.516,73	
17180000	Transferências da União - Específicas de Estados, DF e Municípios	16.431.516,73		
17180100	Participação na Receita da União	12.837.870,49		
17180120	Cota-Parte do Fundo de Participação dos Municípios - Cota Mensal	11.742.390,83		
17180121	Cota-Parte do Fundo de Participação dos Municípios - Cota Mensal - Principal	11.742.390,83		
	Recursos Ordinários	7.045.434,48		
	Receitas de Impostos e Transf de Impostos: Educação	2.935.597,73		
	Receitas de Impostos e Transf de impostos: Saúde	1.761.358,62		
17180130	Cota-Parte do Fundo de Participação dos Municípios – 1% Cota entregue no mês de dezembro	602.517,79		
17180131	Cota-Parte do Fundo de Participação dos Municípios – 1% Cota entregue no mês de dezembro - Principal	602.517,79		
	Recursos Ordinários	451.888,35		
	Receitas de Impostos e Transf de Impostos: Educação	150.629,44		
17180140	Cota-Parte do Fundo de Participação dos Municípios - 1% Cota entregue no mês de julho	483.093,85		
17180141	Cota-Parte do Fundo de Participação dos Municípios - 1% Cota entregue no mês de julho - Principal	483.093,85		
	Recursos Ordinários	362.320,39		
	Receitas de Impostos e Transf de Impostos: Educação	120.773,46		
17180150	Cota-Parte do Imposto Sobre a Propriedade Territorial Rural	9.868,02		

Município de PIRATUBA  
Exercício de 2022

Código	Especificação	Desdobramento	Fonte	Categoria econômica
17180151	Cota-Parte do Imposto Sobre a Propriedade Territorial Rural - Principal	9.868,02		
	Recursos Ordinários	5.920,79		
	Receitas de Impostos e Transf de Impostos: Educação	2.467,02		
	Receitas de Impostos e Transf de impostos: Saúde	1.480,21		
17180200	Transferência da Compensação Financeira pela Exploração de Recursos Naturais	511.775,08		
17180220	Cota-parte da Compensação Financeira de Recursos Minerais - CFEM	42.029,83		
17180221	Cota-parte da Compensação Financeira de Recursos Minerais - CFEM - Principal	42.029,83		
	Fundo Especial do Petróleo e Transferências Decorrentes de Compensação Financeira pela Exploraç	42.029,83		
17180260	Cota-Parte do Fundo Especial do Petróleo – FEP	469.745,25		
17180261	Cota-Parte do Fundo Especial do Petróleo – FEP - Principal	469.745,25		
	Fundo Especial do Petróleo e Transferências Decorrentes de Compensação Financeira pela Exploraç	469.745,25		
17180300	Transferência de Recursos do Sistema Único de Saúde – SUS – Repasses Fundo a Fundo - Bloco de Manute	2.253.288,41		
17180310	Transferência de Recursos do SUS – Atenção Primária	2.168.516,05		
17180311	Transferência de Recursos do SUS – Atenção Primária - Principal	2.168.516,05		
	Transferências do Sistema Único de Saúde – SUS/União	2.168.516,05		
17180320	Transferência de Recursos do SUS – Atenção Especializada	84.772,36		
17180321	Transferência de Recursos do SUS – Atenção Especializada - Principal	84.772,36		
	Transferências do Sistema Único de Saúde – SUS/União	84.772,36		
17180500	Transferências de Recursos do Fundo Nacional do Desenvolvimento da Educação – FNDE	705.370,67		
17180510	Transferências do Salário-Educação	596.125,39		
17180511	Transferências do Salário-Educação - Principal	596.125,39		
	Salário-Educação	596.125,39		
17180530	Transferências Diretas do FNDE referentes ao Programa Nacional de Alimentação Escolar – PNAE	51.663,86		
17180531	Transferências Diretas do FNDE referentes ao Programa Nacional de Alimentação Escolar – PNAE - Princ	51.663,86		
	Outras Transferências do Fundo Nacional de Desenvolvimento da Educação – FNDE (não repassadas p	51.663,86		
17180540	Transferências Diretas do FNDE referentes ao Programa Nacional de Apoio ao Transporte do Escolar – P	57.581,42		
17180541	Transferências Diretas do FNDE referentes ao Programa Nacional de Apoio ao Transporte do Escolar – P	57.581,42		
	Outras Transferências do Fundo Nacional de Desenvolvimento da Educação – FNDE (não repassadas p	57.581,42		
17181000	Transferências de Convênios da União e de Suas Entidades	65.818,68		
17181090	Outras Transferências de Convênios da União	65.818,68		
17181091	Outras Transferências de Convênios da União - Principal	65.818,68		
	Recursos Ordinários	65.818,68		
17181200	Transferências de Recursos do Fundo Nacional de Assistência Social – FNAS	50.273,72		
17181210	Transferências de Recursos do Fundo Nacional de Assistência Social – FNAS	50.273,72		
17181211	Transferências de Recursos do Fundo Nacional de Assistência Social – FNAS - Principal	50.273,72		
	Transferências do Sistema Único de Assistência Social – SUAS/União	50.273,72		
17189900	Outras Transferências da União	7.119,68		
17189910	Outras Transferências da União	7.119,68		
17189911	Outras Transferências da União - Principal	7.119,68		
	Recursos Ordinários	5.339,76		

Município de PIRATUBA  
Exercício de 2022

Código	Especificação	Desdobramento	Fonte	Categoria econômica
	Receitas de Impostos e Transf de Impostos: Educação	1.779,92		
1720000	Transferências dos Estados e do Distrito Federal e de suas Entidades		30.697.347,09	
17280000	Transferências dos Estados - Específicas de Estados, DF e Municípios	30.697.347,09		
17280100	Participação na Receita dos Estados	27.826.345,42		
17280110	Cota-Parte do ICMS	26.515.939,88		
17280111	Cota-Parte do ICMS - Principal	26.515.939,88		
	Recursos Ordinários	15.909.563,84		
	Receitas de Impostos e Transf de Impostos: Educação	6.628.985,00		
	Receitas de Impostos e Transf de impostos: Saúde	3.977.391,04		
17280120	Cota-Parte do IPVA	1.045.550,64		
17280121	Cota-Parte do IPVA - Principal	1.045.550,64		
	Recursos Ordinários	627.330,26		
	Receitas de Impostos e Transf de Impostos: Educação	261.387,68		
	Receitas de Impostos e Transf de impostos: Saúde	156.832,70		
17280130	Cota-Parte do IPI - Municípios	257.705,89		
17280131	Cota-Parte do IPI - Municípios - Principal	257.705,89		
	Recursos Ordinários	154.623,56		
	Receitas de Impostos e Transf de Impostos: Educação	64.426,49		
	Receitas de Impostos e Transf de impostos: Saúde	38.655,84		
17280140	Cota-Parte da Contribuição de Intervenção no Domínio Econômico	7.149,01		
17280141	Cota-Parte da Contribuição de Intervenção no Domínio Econômico - Principal	7.149,01		
	Contribuição de Intervenção no Domínio Econômico - CIDE	7.149,01		
17280200	Transferência da Cota-parte da Compensação Financeira (25%)	2.191.106,13		
17280210	Cota-parte da Compensação Financeira de Recursos Hídricos	2.191.106,13		
17280211	Cota-parte da Compensação Financeira de Recursos Hídricos - Principal	2.191.106,13		
	Fundo Especial do Petróleo e Transferências Decorrentes de Compensação Financeira pela Exploraç	2.191.106,13		
17280300	Transferência de Recursos do Estado para Programas de Saúde – Repasse Fundo a Fundo	349.392,31		
17280310	Transferência de Recursos do Estado para Programas de Saúde – Repasse Fundo a Fundo	349.392,31		
17280311	Transferência de Recursos do Estado para Programas de Saúde – Repasse Fundo a Fundo - Principal	349.392,31		
	Transferências do Sistema Único de Saúde – SUS/Estado	249.392,31		
	Emendas Parlamentares Impositivas - Transferências do Estado	100.000,00		
17280700	Transferências de Estados destinadas à Assistência Social	126.903,54		
17280710	Transferências de Estados destinadas à Assistência Social	126.903,54		
17280711	Transferências de Estados destinadas à Assistência Social - Principal	126.903,54		
	Transferências do Sistema Único de Assistência Social – SUAS/União	126.903,54		
17281000	Transferência de Convênios dos Estados e do Distrito Federal e de Suas Entidades	203.599,69		
17281020	Transferências de Convênio dos Estados Destinadas a Programas de Educação	203.599,69		
17281021	Transferências de Convênio dos Estados Destinadas a Programas de Educação - Principal	203.599,69		
	Transferências de Convênios – Estado/Educação	203.599,69		
17400000	Transferências de Instituições Privadas		74.950,00	
17410100	Outras Transferências de Instituições Privadas	74.950,00		
17410101	Outras Transferências de Instituições Privadas - Principal	74.950,00		

Município de PIRATUBA  
Exercício de 2022

Código	Especificação	Desdobramento	Fonte	Categoria econômica
	Outras Especificações	74.950,00		
17500000	Transferências de Outras Instituições Públicas		6.482.574,62	
17580000	Transferências de Outras Instituições Públicas - Específicas de Estados, DF e Municípios	6.482.574,62		
17580100	Transferências de Recursos do Fundo de Manutenção e Desenvolvimento da Educação Básica e de Valoriza	6.482.574,62		
17580110	Transferências de Recursos do Fundo de Manutenção e Desenvolvimento da Educação Básica e de Valoriza	6.482.574,62		
17580111	Transferências de Recursos do Fundo de Manutenção e Desenvolvimento da Educação Básica e de Valoriza	6.482.574,62		
	Transf. do FUNDEF/FUNDEB - (aplic. remuneração dos prof. do Magist. em efet exercício na Ed. Bá	4.540.669,50		
	Transferências do FUNDEF/FUNDEB - (aplicação em outras despesas da Educação Básica)	1.941.905,12		
17700000	Transferências de Pessoas Físicas		1.640,43	
17700010	Transferências de Pessoas Físicas	1.640,43		
17700011	Transferências de Pessoas Físicas - Principal	1.640,43		
	FIA Imposto de Renda	1.612,52		
	Outras Especificações	27,91		
19000000	Outras Receitas Correntes		299.517,76	
19100000	Multas Administrativas, Contratuais e Judiciais		77.632,04	
19100100	Multas Previstas em Legislação Específica	77.632,04		
19100110	Multas Previstas em Legislação Específica	77.632,04		
19100111	Multas Previstas em Legislação Específica - Principal	77.632,04		
	Convênio de Trânsito - Militar	0,00		
	Convênio de Trânsito - Civil	23.827,20		
	Convênio de Trânsito - Prefeitura	53.804,84		
19200000	Indenizações, Restituições e Ressarcimentos		36.693,81	
19220000	Restituições	36.693,81		
19229900	Outras Restituições	36.693,81		
19229910	Outras Restituições	36.693,81		
19229911	Outras Restituições - Principal	36.664,25		
	Recursos Ordinários	36.664,25		
19229912	Outras Restituições - Multas e Juros de Mora	29,56		
	Recursos Ordinários	29,56		
19900000	Demais Receitas Correntes		185.191,91	
19909900	Outras Receitas	185.191,91		
19909910	Outras Receitas - Primárias	184.347,91		
19909911	Outras Receitas - Primárias - Principal	106.017,86		
	Recursos Ordinários	106.017,86		
19909912	Outras Receitas - Primárias - Multas e Juros de Mora	2.142,09		
	Recursos Ordinários	2.142,09		
19909913	Outras Receitas - Primárias - Dívida Ativa	55.996,61		
	Recursos Ordinários	55.996,61		
19909914	Outras Receitas - Primárias - Dívida Ativa - Multas e Juros de Mora da Dívida Ativa	20.191,35		
	Recursos Ordinários	20.191,35		
19909920	Outras Receitas - Financeiras	844,00		
19909921	Outras Receitas - Financeiras - Principal	844,00		
	Receitas de Impostos e Transf de impostos: Saúde	844,00		

Município de PIRATUBA  
Exercício de 2022

Código	Especificação	Desdobramento	Fonte	Categoria econômica
20000000	Receitas de Capital			10.903.886,63
22000000	Alienação de Bens		671.458,00	
22100000	Alienação de Bens Móveis		671.458,00	
22130000	Alienação de Bens Móveis e Semoventes	671.458,00		
22130010	Alienação de Bens Móveis e Semoventes	671.458,00		
22130011	Alienação de Bens Móveis e Semoventes - Principal	671.458,00		
	Alienações de Bens destinados a Programas da Educação Básica	44.000,00		
	Alienações de Bens destinados a Programas de Saúde	54.750,00		
	Alienações de Bens destinados a Outros Programas	572.708,00		
24000000	Transferências de Capital		10.232.428,63	
24100000	Transferências da União e de suas Entidades		100.000,00	
24180000	Transferências da União - Específicas de Estados, DF e Municípios	100.000,00		
24181200	Transferências de Recursos do Fundo Nacional de Assistência Social – FNAS	100.000,00		
24181210	Transferências de Recursos do Fundo Nacional de Assistência Social – FNAS	100.000,00		
24181211	Transferências de Recursos do Fundo Nacional de Assistência Social – FNAS - Principal	100.000,00		
	Emendas de bancada de Parlamentares (EC nº 100/2019)	100.000,00		
24200000	Transferências dos Estados e do Distrito Federal e de suas Entidades		10.132.428,63	
24280000	Transferências dos Estados, Distrito Federal, e de suas Entidades	10.132.428,63		
24281000	Transferências de Convênios dos Estados e do Distrito Federal e de suas Entidades	4.697.944,59		
24281070	Transferências de Convênios dos Estados destinadas a Programas de Infraestrutura em Transporte	4.697.944,59		
24281071	Transferências de Convênios dos Estados destinadas a Programas de Infraestrutura em Transporte - Pri	4.697.944,59		
	Transferências de Convênios – Estado/Outros (não relacionados à educação/saúde/assistência social)	4.697.944,59		
24289900	Outras Transferências dos Estados	5.434.484,04		
24289910	Outras Transferências dos Estados	5.434.484,04		
24289911	Outras Transferências dos Estados - Principal	5.434.484,04		
	Transferências de Convênios – Estado/Assistência Social	200.000,00		
	Transferências de Convênios – Estado/Educação	369.563,04		
	Transferências de Convênios – Estado/Outros (não relacionados à educação/saúde/assistência social)	4.049.921,00		
	Emendas Parlamentares Impositivas - Transferências do Estado	815.000,00		
	<b>DEDUÇÕES DA RECEITA</b>			<b>13.187,84</b>
10000000	Receitas Correntes			13.187,84
11000000	Impostos, Taxas e Contribuições de Melhoria		13.016,35	
11100000	Impostos		12.437,24	
11180000	Impostos Específicos de Estados, DF e Municípios	12.437,24		
11180100	Impostos sobre o Patrimônio para Estados/DF/Municípios	10.875,05		
11180110	Imposto sobre a Propriedade Predial e Territorial Urbana	440,08		
11180111	Imposto sobre a Propriedade Predial e Territorial Urbana - Principal	440,08		
	Recursos Ordinários	264,05		
	Receitas de Impostos e Transf de Impostos: Educação	110,02		
	Receitas de Impostos e Transf de impostos: Saúde	66,01		
11180140	Imposto sobre Transmissão "Inter Vivos" de Bens Imóveis e de Direitos Reais sobre Imóveis	10.434,97		
11180141	Imposto sobre Transmissão "Inter Vivos" de Bens Imóveis e de Direitos Reais sobre Imóveis - Principa	10.434,97		

Município de PIRATUBA  
Exercício de 2022

Código	Especificação	Desdobramento	Fonte	Categoria econômica
	Recursos Ordinários	6.260,98		
	Receitas de Impostos e Transf de Impostos: Educação	2.608,75		
	Receitas de Impostos e Transf de impostos: Saúde	1.565,24		
11180200	Impostos sobre a Produção, Circulação de Mercadorias e Serviços	1.562,19		
11180230	Imposto sobre Serviços de Qualquer Natureza	1.562,19		
11180231	Imposto sobre Serviços de Qualquer Natureza - Principal	1.562,19		
	Recursos Ordinários	1.482,10		
	Receitas de Impostos e Transf de Impostos: Educação	66,14		
	Receitas de Impostos e Transf de impostos: Saúde	13,95		
11200000	Taxas		579,11	
11220000	Taxas pela Prestação de Serviços	579,11		
11220100	Taxas pela Prestação de Serviços	579,11		
11220110	Taxas pela Prestação de Serviços	579,11		
11220111	Taxas pela Prestação de Serviços - Principal	579,11		
	Recursos Ordinários	579,11		
12000000	Contribuições		101,49	
12400000	Contribuição para o Custeio do Serviço de Iluminação Pública		101,49	
12400010	Contribuição para o Custeio do Serviço de Iluminação Pública	101,49		
12400011	Contribuição para o Custeio do Serviço de Iluminação Pública - Principal	101,49		
	Contribuição para o Custeio dos Serviços de Iluminação Pública - COSIP	101,49		
13000000	Receita Patrimonial		70,00	
13100000	Exploração do Patrimônio Imobiliário do Estado		70,00	
13100100	Aluguéis, Arrendamentos, Foros, Laudêmos, Tarifas de Ocupação	70,00		
13100110	Aluguéis e Arrendamentos	70,00		
13100111	Aluguéis e Arrendamentos - Principal	70,00		
	Recursos Ordinários	70,00		
	<b>DEDUÇÕES FUNDEB</b>			7.914.341,01
10000000	Receitas Correntes			7.914.341,01
17000000	Transferências Correntes		7.914.341,01	
17100000	Transferências da União e de suas Entidades		2.350.451,37	
17180000	Transferências da União - Específicas de Estados, DF e Municípios	2.350.451,37		
17180100	Participação na Receita da União	2.350.451,37		
17180120	Cota-Parte do Fundo de Participação dos Municípios - Cota Mensal	2.348.477,88		
17180121	Cota-Parte do Fundo de Participação dos Municípios - Cota Mensal - Principal	2.348.477,88		
	Receitas de Impostos e Transf de Impostos: Educação	2.348.477,88		
17180150	Cota-Parte do Imposto Sobre a Propriedade Territorial Rural	1.973,49		
17180151	Cota-Parte do Imposto Sobre a Propriedade Territorial Rural - Principal	1.973,49		
	Receitas de Impostos e Transf de Impostos: Educação	1.973,49		
17200000	Transferências dos Estados e do Distrito Federal e de suas Entidades		5.563.889,64	
17280000	Transferências dos Estados - Específicas de Estados, DF e Municípios	5.563.889,64		
17280100	Participação na Receita dos Estados	5.563.889,64		
17280110	Cota-Parte do ICMS	5.303.206,91		
17280111	Cota-Parte do ICMS - Principal	5.303.206,91		
	Receitas de Impostos e Transf de Impostos: Educação	5.303.206,91		

Município de PIRATUBA

Exercício de 2022

Código	Especificação	Desdobramento	Fonte	Categoria econômica
17280120	Cota-Parte do IPVA	209.141,53		
17280121	Cota-Parte do IPVA - Principal	209.141,53		
	Receitas de Impostos e Transf de Impostos: Educação	209.141,53		
17280130	Cota-Parte do IPI - Municípios	51.541,20		
17280131	Cota-Parte do IPI - Municípios - Principal	51.541,20		
	Receitas de Impostos e Transf de Impostos: Educação	51.541,20		
TOTAL GERAL				67.189.364,93

Município de PIRATUBA

Competência: 2022

Unidade Gestora: (Legislativo) Câmara Municipal de Piratuba

Unidade Orçamentária: 1001 - Câmara Municipal de Vereadores

Código	Especificação	Desdobramento	Elemento	Categoria Econômica
3.0.00.00	Despesas Correntes			1.451.589,26
3.1.00.00	Pessoal e Encargos Sociais			1.033.454,21
3.1.90.00	Aplicações Diretas		1.033.454,21	
3.1.90.11	Vencimentos e Vantagens Fixas (Pessoal Civil)	830.826,91		
3.1.90.13	Obrigações Patronais	202.627,30		
3.3.00.00	Outras Despesas Correntes			418.135,05
3.3.50.00	Transferências a Instituições Privadas sem Fins Lucrativos		17.308,24	
3.3.50.92	Despesas de Exercícios Anteriores	17.308,24		
3.3.90.00	Aplicações Diretas		400.826,81	
3.3.90.14	Diárias Civil	191.157,45		
3.3.90.30	Material de Consumo	37.259,21		
3.3.90.36	Outros Serviços de Terceiros (Pessoa Física)	6.850,00		
3.3.90.39	Outros Serviços de Terceiros (Pessoa Jurídica)	155.764,61		
3.3.90.46	Auxílio Alimentação	9.795,54		
4.0.00.00	Despesas de Capital			420.556,21
4.4.00.00	Investimentos			420.556,21
4.4.90.00	Aplicações Diretas		420.556,21	
4.4.90.51	Obras e Instalações	244.456,21		
4.4.90.52	Equipamentos e Material Permanente	176.100,00		
	Total Unidade Orçamentária			1.872.145,47

Unidade Gestora: (Executivo ) Prefeitura Municipal de Piratuba

Unidade Orçamentária: 2001 - Gabinete do Prefeito e Vice Prefeito

Código	Especificação	Desdobramento	Elemento	Categoria Econômica
3.0.00.00	Despesas Correntes			1.539.240,69
3.1.00.00	Pessoal e Encargos Sociais			1.163.549,04
3.1.90.00	Aplicações Diretas		1.163.549,04	
3.1.90.11	Vencimentos e Vantagens Fixas (Pessoal Civil)	960.043,07		
3.1.90.13	Obrigações Patronais	203.505,97		
3.3.00.00	Outras Despesas Correntes			375.691,65
3.3.90.00	Aplicações Diretas		375.691,65	
3.3.90.14	Diárias Civil	95.764,54		
3.3.90.30	Material de Consumo	19.697,45		
3.3.90.32	Material, Bens ou Serviço para Distribuição Gratuita	9.788,87		
3.3.90.33	Passagens e Despesas com Locomoção	23.184,49		
3.3.90.36	Outros Serviços de Terceiros (Pessoa Física)	124.689,10		
3.3.90.37	Locação de Mão-de-Obra	14.121,08		
3.3.90.39	Outros Serviços de Terceiros (Pessoa Jurídica)	44.744,26		
3.3.90.40	Serviços de Tecnologia da Informação e Comunicação (TIC) – Pessoa Jurídica	10.333,98		
3.3.90.46	Auxílio Alimentação	9.315,48		
3.3.90.47	Obrigações Tributárias e Contributivas	24.052,40		



Município de PIRATUBA

Competência: 2022

4.0.00.00	Despesas de Capital		121.419,98
4.4.00.00	Investimentos		121.419,98
4.4.90.00	Aplicações Diretas	121.419,98	
4.4.90.52	Equipamentos e Material Permanente	121.419,98	
	Total Unidade Orçamentária		1.660.660,67

Unidade Orçamentária: 3001 - Departamento de Administração

Código	Especificação	Desdobramento	Elemento	Categoria Econômica
3.0.00.00	Despesas Correntes			1.801.060,91
3.1.00.00	Pessoal e Encargos Sociais			786.222,70
3.1.71.00	Transferência a Consórcios Público		41.367,17	
3.1.71.70	Rateio pela Participação em Consórcio Público	41.367,17		
3.1.90.00	Aplicações Diretas		744.855,53	
3.1.90.04	Contratação por Tempo Determinado	1.376,16		
3.1.90.11	Vencimentos e Vantagens Fixas (Pessoal Civil)	601.790,63		
3.1.90.13	Obrigações Patronais	129.306,15		
3.1.90.92	Despesas de Exercícios Anteriores	12.382,59		
3.3.00.00	Outras Despesas Correntes			1.014.838,21
3.3.50.00	Transferências a Instituições Privadas sem Fins Lucrativos		245.578,34	
3.3.50.39	Outros Serviços de Terceiros (Pessoa Jurídica)	8.316,98		
3.3.50.41	Contribuições	219.861,36		
3.3.50.43	Subvenções Sociais	17.400,00		
3.3.71.00	Transferência a Consórcios Público		29.736,29	
3.3.71.70	Rateio pela Participação em Consórcio Público	29.736,29		
3.3.90.00	Aplicações Diretas		724.551,58	
3.3.90.14	Diárias Civil	24.167,07		
3.3.90.30	Material de Consumo	55.290,25		
3.3.90.32	Material, Bens ou Serviço para Distribuição Gratuita	87.991,00		
3.3.90.33	Passagens e Despesas com Locomoção	8.419,51		
3.3.90.37	Locação de Mão-de-Obra	16.777,44		
3.3.90.39	Outros Serviços de Terceiros (Pessoa Jurídica)	330.634,81		
3.3.90.40	Serviços de Tecnologia da Informação e Comunicação (TIC) – Pessoa Jurídica	170.459,30		
3.3.90.46	Auxílio Alimentação	25.965,02		
3.3.90.47	Obrigações Tributárias e Contributivas	388,50		
3.3.90.92	Despesas de Exercícios Anteriores	4.458,68		
3.3.93.00	Aplicação Direta Decorrente de Operação de Órgãos, Fundos e Entidades dos Orçam. Fiscal e da Segurid		14.972,00	
3.3.93.39	Outros Serviços de Terceiros (Pessoa Jurídica)	14.972,00		
4.0.00.00	Despesas de Capital			113.586,92
4.4.00.00	Investimentos			113.586,92
4.4.71.00	Transferência a Consórcios Público		8.480,54	
4.4.71.70	Rateio pela Participação em Consórcio Público	8.480,54		
4.4.90.00	Aplicações Diretas		105.106,38	
4.4.90.52	Equipamentos e Material Permanente	105.106,38		
	Total Unidade Orçamentária			1.914.647,83

Município de PIRATUBA  
Competência: 2022

**Unidade Orçamentária: 3002 - Departamento de Finanças**

Código	Especificação	Desdobramento	Elemento	Categoria Econômica
3.0.00.00	Despesas Correntes			857.229,07
3.1.00.00	Pessoal e Encargos Sociais			774.859,13
3.1.90.00	Aplicações Diretas		774.859,13	
3.1.90.11	Vencimentos e Vantagens Fixas (Pessoal Civil)	636.441,54		
3.1.90.13	Obrigações Patronais	138.417,59		
3.3.00.00	Outras Despesas Correntes			82.369,94
3.3.90.00	Aplicações Diretas		82.369,94	
3.3.90.39	Outros Serviços de Terceiros (Pessoa Jurídica)	57.528,62		
3.3.90.46	Auxílio Alimentação	24.841,32		
	<b>Total Unidade Orçamentária</b>			<b>857.229,07</b>

**Unidade Orçamentária: 7001 - Departamento de Ensino**

Código	Especificação	Desdobramento	Elemento	Categoria Econômica
3.0.00.00	Despesas Correntes			12.745.246,81
3.1.00.00	Pessoal e Encargos Sociais			9.052.346,07
3.1.90.00	Aplicações Diretas		9.052.346,07	
3.1.90.04	Contratação por Tempo Determinado	1.989.951,93		
3.1.90.11	Vencimentos e Vantagens Fixas (Pessoal Civil)	5.851.297,61		
3.1.90.13	Obrigações Patronais	1.211.096,53		
3.3.00.00	Outras Despesas Correntes			3.692.900,74
3.3.90.00	Aplicações Diretas		3.692.900,74	
3.3.90.14	Diárias Civil	8.506,20		
3.3.90.30	Material de Consumo	1.293.315,13		
3.3.90.32	Material, Bens ou Serviço para Distribuição Gratuita	493.242,29		
3.3.90.37	Locação de Mão-de-Obra	14.527,45		
3.3.90.39	Outros Serviços de Terceiros (Pessoa Jurídica)	1.444.922,09		
3.3.90.40	Serviços de Tecnologia da Informação e Comunicação (TIC) – Pessoa Jurídica	47.090,00		
3.3.90.46	Auxílio Alimentação	387.308,03		
3.3.90.47	Obrigações Tributárias e Contributivas	3.989,55		
4.0.00.00	Despesas de Capital			2.574.006,52
4.4.00.00	Investimentos			2.574.006,52
4.4.90.00	Aplicações Diretas		2.574.006,52	
4.4.90.51	Obras e Instalações	2.153.452,95		
4.4.90.52	Equipamentos e Material Permanente	420.553,57		
	<b>Total Unidade Orçamentária</b>			<b>15.319.253,33</b>

**Unidade Orçamentária: 7003 - Departamento de Esportes**

Código	Especificação	Desdobramento	Elemento	Categoria Econômica
3.0.00.00	Despesas Correntes			520.031,21

Município de PIRATUBA

Competência: 2022

3.1.00.00	Pessoal e Encargos Sociais		188.725,87
3.1.90.00	Aplicações Diretas		188.725,87
3.1.90.04	Contratação por Tempo Determinado	62.359,75	
3.1.90.11	Vencimentos e Vantagens Fixas (Pessoal Civil)	104.682,51	
3.1.90.13	Obrigações Patronais	21.683,61	
3.3.00.00	Outras Despesas Correntes		331.305,34
3.3.90.00	Aplicações Diretas		331.305,34
3.3.90.30	Material de Consumo	45.755,68	
3.3.90.31	Premiações Culturais, Artísticas, Científicas, Desportivas e Outras	26.091,01	
3.3.90.32	Material, Bens ou Serviço para Distribuição Gratuita	701,99	
3.3.90.39	Outros Serviços de Terceiros (Pessoa Jurídica)	256.124,24	
3.3.90.40	Serviços de Tecnologia da Informação e Comunicação (TIC) – Pessoa Jurídica	701,92	
3.3.90.47	Obrigações Tributárias e Contributivas	1.930,50	
4.0.00.00	Despesas de Capital		1.390,00
4.4.00.00	Investimentos		1.390,00
4.4.90.00	Aplicações Diretas		1.390,00
4.4.90.52	Equipamentos e Material Permanente	1.390,00	
	Total Unidade Orçamentária		521.421,21

**Unidade Orçamentária: 9001 - Fundo de Apoio a Agricultura**

Código	Especificação	Desdobramento	Elemento	Categoria Econômica
3.0.00.00	Despesas Correntes			4.302.868,36
3.1.00.00	Pessoal e Encargos Sociais			1.475.413,16
3.1.90.00	Aplicações Diretas		1.475.413,16	
3.1.90.04	Contratação por Tempo Determinado	229.080,68		
3.1.90.11	Vencimentos e Vantagens Fixas (Pessoal Civil)	1.028.551,57		
3.1.90.13	Obrigações Patronais	217.780,91		
3.3.00.00	Outras Despesas Correntes			2.827.455,20
3.3.50.00	Transferências a Instituições Privadas sem Fins Lucrativos		90.876,62	
3.3.50.43	Subvenções Sociais	90.876,62		
3.3.90.00	Aplicações Diretas		2.736.578,58	
3.3.90.14	Diárias Civil	14.507,28		
3.3.90.30	Material de Consumo	2.216.356,37		
3.3.90.33	Passagens e Despesas com Locomoção	5.365,20		
3.3.90.36	Outros Serviços de Terceiros (Pessoa Física)	5.340,00		
3.3.90.37	Locação de Mão-de-Obra	4.897,48		
3.3.90.39	Outros Serviços de Terceiros (Pessoa Jurídica)	426.687,62		
3.3.90.40	Serviços de Tecnologia da Informação e Comunicação (TIC) – Pessoa Jurídica	19.017,76		
3.3.90.46	Auxílio Alimentação	40.772,43		
3.3.90.47	Obrigações Tributárias e Contributivas	3.634,44		
4.0.00.00	Despesas de Capital			4.133.007,99
4.4.00.00	Investimentos			4.133.007,99
4.4.90.00	Aplicações Diretas		4.133.007,99	
4.4.90.51	Obras e Instalações	585.492,99		
4.4.90.52	Equipamentos e Material Permanente	3.547.515,00		

Município de PIRATUBA

Competência: 2022

Total Unidade Orçamentária	8.435.876,35
----------------------------	--------------

### Unidade Orçamentária: 9002 - Fundo Municipal de Meio Ambiente - FMMA

Código	Especificação	Desdobramento	Elemento	Categoria Econômica
3.0.00.00	Despesas Correntes			8.681,00
3.3.00.00	Outras Despesas Correntes			8.681,00
3.3.90.00	Aplicações Diretas		8.681,00	
3.3.90.30	Material de Consumo	8.681,00		
	Total Unidade Orçamentária			8.681,00

### Unidade Orçamentária: 10001 - Fundo Municipal da Criança e do Adolescente

Código	Especificação	Desdobramento	Elemento	Categoria Econômica
3.0.00.00	Despesas Correntes			127.117,57
3.1.00.00	Pessoal e Encargos Sociais			70.058,30
3.1.71.00	Transferência a Consórcios Público		70.058,30	
3.1.71.70	Rateio pela Participação em Consórcio Público	70.058,30		
3.3.00.00	Outras Despesas Correntes			57.059,27
3.3.50.00	Transferências a Instituições Privadas sem Fins Lucrativos		13.800,00	
3.3.50.43	Subvenções Sociais	13.800,00		
3.3.71.00	Transferência a Consórcios Público		38.210,40	
3.3.71.70	Rateio pela Participação em Consórcio Público	38.210,40		
3.3.90.00	Aplicações Diretas		5.048,87	
3.3.90.30	Material de Consumo	3.293,87		
3.3.90.39	Outros Serviços de Terceiros (Pessoa Jurídica)	1.755,00		
4.0.00.00	Despesas de Capital			5.004,20
4.4.00.00	Investimentos			5.004,20
4.4.71.00	Transferência a Consórcios Público		5.004,20	
4.4.71.70	Rateio pela Participação em Consórcio Público	5.004,20		
	Total Unidade Orçamentária			132.121,77

### Unidade Orçamentária: 11001 - Fundo Municipal de Assistência Social

Código	Especificação	Desdobramento	Elemento	Categoria Econômica
3.0.00.00	Despesas Correntes			868.636,50
3.1.00.00	Pessoal e Encargos Sociais			401.787,08
3.1.90.00	Aplicações Diretas		401.787,08	
3.1.90.04	Contratação por Tempo Determinado	6.367,70		
3.1.90.11	Vencimentos e Vantagens Fixas (Pessoal Civil)	323.726,78		
3.1.90.13	Obrigações Patronais	71.692,60		
3.3.00.00	Outras Despesas Correntes			466.849,42
3.3.50.00	Transferências a Instituições Privadas sem Fins Lucrativos		51.300,00	
3.3.50.43	Subvenções Sociais	51.300,00		
3.3.90.00	Aplicações Diretas		415.549,42	
3.3.90.08	Outros Benefícios Assistenciais	48.480,00		

Município de PIRATUBA

Competência: 2022

3.3.90.30	Material de Consumo	88.881,81		
3.3.90.32	Material, Bens ou Serviço para Distribuição Gratuita	81.986,90		
3.3.90.36	Outros Serviços de Terceiros (Pessoa Física)	2.730,00		
3.3.90.37	Locação de Mão-de-Obra	8.258,04		
3.3.90.39	Outros Serviços de Terceiros (Pessoa Jurídica)	168.880,00		
3.3.90.40	Serviços de Tecnologia da Informação e Comunicação (TIC) – Pessoa Jurídica	9.189,00		
3.3.90.46	Auxílio Alimentação	6.727,87		
3.3.90.47	Obrigações Tributárias e Contributivas	415,80		
4.0.00.00	Despesas de Capital			156.924,05
4.4.00.00	Investimentos			156.924,05
4.4.90.00	Aplicações Diretas		156.924,05	
4.4.90.52	Equipamentos e Material Permanente	156.924,05		
	<b>Total Unidade Orçamentária</b>			<b>1.025.560,55</b>

### Unidade Orçamentária: 12001 - Fundo Municipal de Habitação de Interesse Social

Código	Especificação	Desdobramento	Elemento	Categoria Econômica
3.0.00.00	Despesas Correntes			7.474,89
3.3.00.00	Outras Despesas Correntes			7.474,89
3.3.90.00	Aplicações Diretas		7.474,89	
3.3.90.30	Material de Consumo	7.474,89		
	<b>Total Unidade Orçamentária</b>			<b>7.474,89</b>

### Unidade Gestora: (Executivo) Fundo Municipal da Saúde de Piratuba

#### Unidade Orçamentária: 13001 - Fundo Municipal de Saúde

Código	Especificação	Desdobramento	Elemento	Categoria Econômica
3.0.00.00	Despesas Correntes			10.392.271,58
3.1.00.00	Pessoal e Encargos Sociais			5.675.354,33
3.1.71.00	Transferência a Consórcios Público		5.700,00	
3.1.71.70	Rateio pela Participação em Consórcio Público	5.700,00		
3.1.90.00	Aplicações Diretas		5.669.654,33	
3.1.90.04	Contratação por Tempo Determinado	1.714.131,31		
3.1.90.11	Vencimentos e Vantagens Fixas (Pessoal Civil)	3.208.051,18		
3.1.90.13	Obrigações Patronais	747.471,84		
3.3.00.00	Outras Despesas Correntes			4.716.917,25
3.3.50.00	Transferências a Instituições Privadas sem Fins Lucrativos		1.423.068,42	
3.3.50.39	Outros Serviços de Terceiros (Pessoa Jurídica)	1.423.068,42		
3.3.71.00	Transferência a Consórcios Público		7.800,00	
3.3.71.70	Rateio pela Participação em Consórcio Público	7.800,00		
3.3.90.00	Aplicações Diretas		2.808.584,07	
3.3.90.14	Diárias Civil	64.315,43		
3.3.90.30	Material de Consumo	784.096,86		
3.3.90.32	Material, Bens ou Serviço para Distribuição Gratuita	553.362,99		
3.3.90.33	Passagens e Despesas com Locomoção	2.658,30		
3.3.90.34	Outras Despesas de Pessoal Decorrentes de Contratos de	41.300,00		

Município de PIRATUBA

Competência: 2022

3.3.90.34	Terceirização	41.300,00	
3.3.90.36	Outros Serviços de Terceiros (Pessoa Física)	1.212,00	
3.3.90.37	Locação de Mão-de-Obra	19.559,47	
3.3.90.39	Outros Serviços de Terceiros (Pessoa Jurídica)	1.132.755,34	
3.3.90.40	Serviços de Tecnologia da Informação e Comunicação (TIC) – Pessoa Jurídica	87.641,70	
3.3.90.46	Auxílio Alimentação	117.857,94	
3.3.90.47	Obrigações Tributárias e Contributivas	3.824,04	
3.3.93.00	Aplicação Direta Decorrente de Operação de Órgãos, Fundos e Entidades dos Orçam. Fiscal e da Segurid		477.464,76
3.3.93.39	Outros Serviços de Terceiros (Pessoa Jurídica)	477.464,76	
4.0.00.00	Despesas de Capital		29.896,37
4.4.00.00	Investimentos		29.896,37
4.4.71.00	Transferência a Consórcios Público		1.680,00
4.4.71.70	Rateio pela Participação em Consórcio Público	1.680,00	
4.4.90.00	Aplicações Diretas		28.216,37
4.4.90.52	Equipamentos e Material Permanente	28.216,37	
	<b>Total Unidade Orçamentária</b>		<b>10.422.167,95</b>

Unidade Gestora: (Executivo ) Prefeitura Municipal de Piratuba

Unidade Orçamentária: 14001 - Fundo Municipal de Turismo

Código	Especificação	Desdobramento	Elemento	Categoria Econômica
3.0.00.00	Despesas Correntes			1.171.933,99
3.1.00.00	Pessoal e Encargos Sociais			324.572,27
3.1.90.00	Aplicações Diretas		324.572,27	
3.1.90.04	Contratação por Tempo Determinado	28.111,78		
3.1.90.11	Vencimentos e Vantagens Fixas (Pessoal Civil)	245.396,08		
3.1.90.13	Obrigações Patronais	51.064,41		
3.3.00.00	Outras Despesas Correntes			847.361,72
3.3.90.00	Aplicações Diretas		847.361,72	
3.3.90.14	Diárias Civil	10.643,36		
3.3.90.30	Material de Consumo	334.369,03		
3.3.90.32	Material, Bens ou Serviço para Distribuição Gratuita	22.976,02		
3.3.90.36	Outros Serviços de Terceiros (Pessoa Física)	2.170,00		
3.3.90.37	Locação de Mão-de-Obra	4.683,33		
3.3.90.39	Outros Serviços de Terceiros (Pessoa Jurídica)	447.695,83		
3.3.90.40	Serviços de Tecnologia da Informação e Comunicação (TIC) – Pessoa Jurídica	7.223,23		
3.3.90.46	Auxílio Alimentação	11.471,80		
3.3.90.47	Obrigações Tributárias e Contributivas	6.129,12		
4.0.00.00	Despesas de Capital			81.700,00
4.4.00.00	Investimentos			81.700,00
4.4.90.00	Aplicações Diretas		81.700,00	
4.4.90.52	Equipamentos e Material Permanente	81.700,00		
	<b>Total Unidade Orçamentária</b>			<b>1.253.633,99</b>

Unidade Orçamentária: 15001 - Departamento de Transportes e Infraestrutura Rural

Município de PIRATUBA

Competência: 2022

**Unidade Orçamentária: 15001 - Departamento de Transportes e Infraestrutura Rural**

Código	Especificação	Desdobramento	Elemento	Categoria Econômica
3.0.00.00	Despesas Correntes			3.621.982,68
3.1.00.00	Pessoal e Encargos Sociais			1.612.498,57
3.1.90.00	Aplicações Diretas		1.612.498,57	
3.1.90.04	Contratação por Tempo Determinado	37.907,10		
3.1.90.11	Vencimentos e Vantagens Fixas (Pessoal Civil)	1.292.457,72		
3.1.90.13	Obrigações Patronais	282.133,75		
3.3.00.00	Outras Despesas Correntes			2.009.484,11
3.3.90.00	Aplicações Diretas		2.009.484,11	
3.3.90.14	Diárias Civil	4.566,45		
3.3.90.30	Material de Consumo	1.709.939,96		
3.3.90.33	Passagens e Despesas com Locomoção	4.293,00		
3.3.90.37	Locação de Mão-de-Obra	10.451,78		
3.3.90.39	Outros Serviços de Terceiros (Pessoa Jurídica)	198.575,29		
3.3.90.40	Serviços de Tecnologia da Informação e Comunicação (TIC) – Pessoa Jurídica	11.836,47		
3.3.90.46	Auxílio Alimentação	68.572,26		
3.3.90.47	Obrigações Tributárias e Contributivas	1.248,90		
4.0.00.00	Despesas de Capital			10.704.238,94
4.4.00.00	Investimentos			10.704.238,94
4.4.90.00	Aplicações Diretas		10.704.238,94	
4.4.90.51	Obras e Instalações	9.596.692,94		
4.4.90.52	Equipamentos e Material Permanente	1.107.546,00		
	<b>Total Unidade Orçamentária</b>			<b>14.326.221,62</b>

**Unidade Orçamentária: 16001 - Departamento de Urbanismo**

Código	Especificação	Desdobramento	Elemento	Categoria Econômica
3.0.00.00	Despesas Correntes			4.139.207,63
3.1.00.00	Pessoal e Encargos Sociais			1.487.226,39
3.1.90.00	Aplicações Diretas		1.487.226,39	
3.1.90.04	Contratação por Tempo Determinado	205.128,24		
3.1.90.11	Vencimentos e Vantagens Fixas (Pessoal Civil)	1.055.901,76		
3.1.90.13	Obrigações Patronais	226.196,39		
3.3.00.00	Outras Despesas Correntes			2.651.981,24
3.3.90.00	Aplicações Diretas		2.651.981,24	
3.3.90.14	Diárias Civil	15.596,19		
3.3.90.30	Material de Consumo	751.160,60		
3.3.90.33	Passagens e Despesas com Locomoção	7.900,95		
3.3.90.37	Locação de Mão-de-Obra	18.584,51		
3.3.90.39	Outros Serviços de Terceiros (Pessoa Jurídica)	1.769.728,01		
3.3.90.40	Serviços de Tecnologia da Informação e Comunicação (TIC) – Pessoa Jurídica	7.044,05		
3.3.90.46	Auxílio Alimentação	75.308,69		
3.3.90.47	Obrigações Tributárias e Contributivas	6.658,24		
4.0.00.00	Despesas de Capital			1.171.041,55

Município de PIRATUBA

Competência: 2022

4.4.00.00	Investimentos		1.171.041,55
4.4.90.00	Aplicações Diretas		1.171.041,55
4.4.90.30	Material de Consumo	11.573,58	
4.4.90.51	Obras e Instalações	1.038.354,97	
4.4.90.52	Equipamentos e Material Permanente	121.113,00	
	Total Unidade Orçamentária		5.310.249,18

**Unidade Orçamentária: 17001 - Fundo Reeq. Corpo de Bombeiros Militar de Piratuba**

Código	Especificação	Desdobramento	Elemento	Categoria Econômica
3.0.00.00	Despesas Correntes			332.358,25
3.1.00.00	Pessoal e Encargos Sociais			129.026,16
3.1.71.00	Transferência a Consórcios Público		129.026,16	
3.1.71.70	Rateio pela Participação em Consórcio Público	129.026,16		
3.3.00.00	Outras Despesas Correntes			203.332,09
3.3.71.00	Transferência a Consórcios Público		2.926,92	
3.3.71.70	Rateio pela Participação em Consórcio Público	2.926,92		
3.3.90.00	Aplicações Diretas		200.405,17	
3.3.90.30	Material de Consumo	157.334,39		
3.3.90.32	Material, Bens ou Serviço para Distribuição Gratuita	2.786,00		
3.3.90.39	Outros Serviços de Terceiros (Pessoa Jurídica)	35.375,18		
3.3.90.40	Serviços de Tecnologia da Informação e Comunicação (TIC) – Pessoa Jurídica	4.909,60		
4.0.00.00	Despesas de Capital			38.054,54
4.4.00.00	Investimentos			38.054,54
4.4.71.00	Transferência a Consórcios Público		2.926,92	
4.4.71.70	Rateio pela Participação em Consórcio Público	2.926,92		
4.4.90.00	Aplicações Diretas		35.127,62	
4.4.90.51	Obras e Instalações	29.204,20		
4.4.90.52	Equipamentos e Material Permanente	5.923,42		
	Total Unidade Orçamentária			370.412,79

**Unidade Gestora: (Executivo ) Fundação de Cultura e Eventos de Piratuba**

**Unidade Orçamentária: 19001 - Fundação Municipal de Cultura - FCEP**

Código	Especificação	Desdobramento	Elemento	Categoria Econômica
3.0.00.00	Despesas Correntes			1.035.135,05
3.1.00.00	Pessoal e Encargos Sociais			469.350,29
3.1.90.00	Aplicações Diretas		469.350,29	
3.1.90.04	Contratação por Tempo Determinado	123.835,06		
3.1.90.11	Vencimentos e Vantagens Fixas (Pessoal Civil)	345.515,23		
3.3.00.00	Outras Despesas Correntes			565.784,76
3.3.50.00	Transferências a Instituições Privadas sem Fins Lucrativos		7.000,00	
3.3.50.43	Subvenções Sociais	7.000,00		
3.3.90.00	Aplicações Diretas		558.784,76	
3.3.90.14	Diárias Civil	3.161,40		
3.3.90.30	Material de Consumo	83.069,59		



Município de PIRATUBA

Competência: 2022

3.3.90.31	Premiações Culturais, Artísticas, Científicas, Desportivas e Outras	3.454,48		
3.3.90.33	Passagens e Despesas com Locomoção	2.658,30		
3.3.90.36	Outros Serviços de Terceiros (Pessoa Física)	13.680,00		
3.3.90.37	Locação de Mão-de-Obra	8.408,26		
3.3.90.39	Outros Serviços de Terceiros (Pessoa Jurídica)	397.700,30		
3.3.90.40	Serviços de Tecnologia da Informação e Comunicação (TIC) – Pessoa Jurídica	34.446,69		
3.3.90.46	Auxílio Alimentação	3.105,12		
3.3.90.47	Obrigações Tributárias e Contributivas	9.100,62		
4.0.00.00	Despesas de Capital			7.098,00
4.4.00.00	Investimentos			7.098,00
4.4.90.00	Aplicações Diretas		7.098,00	
4.4.90.52	Equipamentos e Material Permanente	7.098,00		
	<b>Total Unidade Orçamentária</b>			<b>1.042.233,05</b>

Unidade Gestora: (Executivo ) Prefeitura Municipal de Piratuba

Unidade Orçamentária: 90001 - Encargos Especiaiss

Código	Especificação	Desdobramento	Elemento	Categoria Econômica
3.0.00.00	Despesas Correntes			2.418.681,80
3.1.00.00	Pessoal e Encargos Sociais			746.436,44
3.1.90.00	Aplicações Diretas		746.436,44	
3.1.90.01	Aposentadorias, Reserva Remunerada e Reformas	515.008,49		
3.1.90.03	Pensões	106.827,63		
3.1.90.91	Sentenças Judiciais	124.600,32		
3.2.00.00	Juros e Encargos da Dívida			1.050.157,19
3.2.90.00	Aplicações Diretas		1.050.157,19	
3.2.90.21	Juros sobre a Dívida por Contrato	1.050.157,19		
3.3.00.00	Outras Despesas Correntes			622.088,17
3.3.90.00	Aplicações Diretas		622.088,17	
3.3.90.39	Outros Serviços de Terceiros (Pessoa Jurídica)	1.827,47		
3.3.90.47	Obrigações Tributárias e Contributivas	522.309,61		
3.3.90.91	Sentenças Judiciais	97.951,09		
4.0.00.00	Despesas de Capital			1.566.535,68
4.6.00.00	Amortização da Dívida			1.566.535,68
4.6.90.00	Aplicações Diretas		1.566.535,68	
4.6.90.71	Principal da Dívida Contratual Resgatado	1.566.535,68		
	<b>Total Unidade Orçamentária</b>			<b>3.985.217,48</b>

Código	Especificação	Desdobramento	Elemento	Categoria Econômica
	<b>Total Geral</b>			<b>68.465.208,20</b>

Município de PIRATUBA

Competência: 2022

Código	Especificação	Elemento	Natureza da Despesa por Modalidade de Aplicação	Categoria Econômica
3.0.00.00	Despesas Correntes			47.340.747,25
3.1.00.00	Pessoal e Encargos Sociais			25.390.880,01
3.1.71.00	Transferência a Consórcios Público		246.151,63	
3.1.71.70	Rateio pela Participação em Consórcio Público	246.151,63		
3.1.90.00	Aplicações Diretas		25.144.728,38	
3.1.90.01	Aposentadorias, Reserva Remunerada e Reformas	515.008,49		
3.1.90.03	Pensões	106.827,63		
3.1.90.04	Contratação por Tempo Determinado	4.398.249,71		
3.1.90.11	Vencimentos e Vantagens Fixas (Pessoal Civil)	16.484.682,59		
3.1.90.13	Obrigações Patronais	3.502.977,05		
3.1.90.91	Sentenças Judiciais	124.600,32		
3.1.90.92	Despesas de Exercícios Anteriores	12.382,59		
3.2.00.00	Juros e Encargos da Dívida			1.050.157,19
3.2.90.00	Aplicações Diretas		1.050.157,19	
3.2.90.21	Juros sobre a Dívida por Contrato	1.050.157,19		
3.3.00.00	Outras Despesas Correntes			20.899.710,05
3.3.50.00	Transferências a Instituições Privadas sem Fins Lucrativos		1.848.931,62	
3.3.50.39	Outros Serviços de Terceiros (Pessoa Jurídica)	1.431.385,40		
3.3.50.41	Contribuições	219.861,36		
3.3.50.43	Subvenções Sociais	180.376,62		
3.3.50.92	Despesas de Exercícios Anteriores	17.308,24		
3.3.71.00	Transferência a Consórcios Público		78.673,61	
3.3.71.70	Rateio pela Participação em Consórcio Público	78.673,61		
3.3.90.00	Aplicações Diretas		18.479.668,06	
3.3.90.08	Outros Benefícios Assistenciais	48.480,00		
3.3.90.14	Diárias Civil	432.385,37		
3.3.90.30	Material de Consumo	7.595.976,09		
3.3.90.31	Premiações Culturais, Artísticas, Científicas, Desportivas e Outras	29.545,49		
3.3.90.32	Material, Bens ou Serviço para Distribuição Gratuita	1.252.836,06		
3.3.90.33	Passagens e Despesas com Locomoção	54.479,75		
3.3.90.34	Outras Despesas de Pessoal Decorrentes de Contratos de Terceirização	41.300,00		
3.3.90.36	Outros Serviços de Terceiros (Pessoa Física)	156.671,10		
3.3.90.37	Locação de Mão-de-Obra	120.268,84		
3.3.90.39	Outros Serviços de Terceiros (Pessoa Jurídica)	6.870.698,67		
3.3.90.40	Serviços de Tecnologia da Informação e Comunicação (TIC) – Pessoa Jurídica	409.893,70		
3.3.90.46	Auxílio Alimentação	781.041,50		
3.3.90.47	Obrigações Tributárias e Contributivas	583.681,72		
3.3.90.91	Sentenças Judiciais	97.951,09		
3.3.90.92	Despesas de Exercícios Anteriores	4.458,68		
3.3.93.00	Aplicação Direta Decorrente de Operação de Órgãos, Fundos e Entidades dos Orçam. Fiscal e da Segurid		492.436,76	
3.3.93.39	Outros Serviços de Terceiros (Pessoa Jurídica)	492.436,76		
4.0.00.00	Despesas de Capital			21.124.460,95
4.4.00.00	Investimentos			19.557.925,27

## Resumo Geral da Despesa - Anexo 2 - Consolidado

Município de PIRATUBA

Competência: 2022

Código	Especificação	Elemento	Natureza da Despesa por Modalidade de Aplicação	Categoria Econômica
4.4.71.00	Transferência a Consórcios Público		18.091,66	
4.4.71.70	Rateio pela Participação em Consórcio Público	18.091,66		
4.4.90.00	Aplicações Diretas		19.539.833,61	
4.4.90.30	Material de Consumo	11.573,58		
4.4.90.51	Obras e Instalações	13.647.654,26		
4.4.90.52	Equipamentos e Material Permanente	5.880.605,77		
4.6.00.00	Amortização da Dívida			1.566.535,68
4.6.90.00	Aplicações Diretas		1.566.535,68	
4.6.90.71	Principal da Dívida Contratual Resgatado	1.566.535,68		
	Total Geral			68.465.208,20

Administração Direta, Indireta ou Fundacional

Município de PIRATUBA

Competência: 2022

Unidade Gestora: Prefeitura Municipal de Piratuba

Unidade Orçamentária: 02001 Gabinete do Prefeito e Vice Prefeito

Código	Especificação	Operações especiais	Projetos	Atividades	Total
4	Administração	0,00	121.419,98	1.539.240,69	1.660.660,67
4.122	Administração Geral	0,00	121.419,98	1.539.240,69	1.660.660,67
04.122.0003	Cordenação Superior	0,00	121.419,98	1.539.240,69	1.660.660,67
04.122.0003.01.000003	Modernização do Gabinete do Prefeito e Vice Prefeito	0,00	121.419,98	0,00	121.419,98
04.122.0003.02.000002	Manutenção do Gabinete do Prefeito e Vice Prefeito	0,00	0,00	1.539.240,69	1.539.240,69
	Total da Unidade Orçamentária	0,00	121.419,98	1.539.240,69	1.660.660,67

Unidade Orçamentária: 03001 Departamento de Administração

Código	Especificação	Operações especiais	Projetos	Atividades	Total
4	Administração	0,00	105.106,38	1.809.541,45	1.914.647,83
4.122	Administração Geral	0,00	105.106,38	1.809.541,45	1.914.647,83
04.122.0002	Gestão Administrativa e Financeira	0,00	105.106,38	1.809.541,45	1.914.647,83
04.122.0002.01.000004	Modernização do Departamento de Administração	0,00	105.106,38	0,00	105.106,38
04.122.0002.02.000004	Manutenção do Departamento de Administração	0,00	0,00	1.809.541,45	1.809.541,45
	Total da Unidade Orçamentária	0,00	105.106,38	1.809.541,45	1.914.647,83

Unidade Orçamentária: 03002 Departamento de Finanças

Código	Especificação	Operações especiais	Projetos	Atividades	Total
4	Administração	0,00	0,00	857.229,07	857.229,07
4.122	Administração Geral	0,00	0,00	857.229,07	857.229,07
04.122.0002	Gestão Administrativa e Financeira	0,00	0,00	857.229,07	857.229,07
04.122.0002.02.000006	Manutenção do Departamento de Finanças	0,00	0,00	857.229,07	857.229,07
	Total da Unidade Orçamentária	0,00	0,00	857.229,07	857.229,07

Unidade Orçamentária: 07001 Departamento de Ensino

Administração Direta, Indireta ou Fundacional

Município de PIRATUBA

Competência: 2022

Unidade Orçamentária: 07001 Departamento de Ensino

Código	Especificação	Operações especiais	Projetos	Atividades	Total
12	Educação	0,00	2.574.006,52	12.745.246,81	15.319.253,33
12.306	Alimentação e Nutrição	0,00	0,00	417.032,39	417.032,39
12.306.0005	Alimentação Escolar	0,00	0,00	417.032,39	417.032,39
12.306.0005.02.000007	Alimentação Escolar - Ensino Fundamental	0,00	0,00	311.855,48	311.855,48
12.306.0005.02.000012	Alimentação Escolar do Ensino Infantil	0,00	0,00	105.176,91	105.176,91
12.361	Ensino Fundamental	0,00	648.775,85	8.829.881,54	9.478.657,39
12.361.0006	Transporte Escolar	0,00	399,90	843.793,61	844.193,51
12.361.0006.01.000030	Modernização do Transporte Escolar	0,00	399,90	0,00	399,90
12.361.0006.02.000008	Transporte Escolar do Ensino Fundamental	0,00	0,00	843.793,61	843.793,61
12.361.0007	Ensino para Todos	0,00	648.375,95	7.986.087,93	8.634.463,88
12.361.0007.01.000006	Modernização do Ensino Fundamental	0,00	648.375,95	0,00	648.375,95
12.361.0007.02.000009	Manutenção do Ensino Fundamental	0,00	0,00	7.986.087,93	7.986.087,93
12.362	Ensino Médio	0,00	0,00	8.600,00	8.600,00
12.362.0006	Transporte Escolar	0,00	0,00	8.600,00	8.600,00
12.362.0006.02.000015	Transporte Escolar Ensino Médio	0,00	0,00	8.600,00	8.600,00
12.364	Ensino Superior	0,00	0,00	508.288,80	508.288,80
12.364.0006	Transporte Escolar	0,00	0,00	508.288,80	508.288,80
12.364.0006.02.000017	Apoio ao Ensino Superior	0,00	0,00	508.288,80	508.288,80
12.365	Educação Infantil	0,00	1.925.230,67	2.981.031,40	4.906.262,07
12.365.0006	Transporte Escolar	0,00	0,00	100.458,66	100.458,66
12.365.0006.02.000011	Transporte Escolar do Ensino Infantil	0,00	0,00	100.458,66	100.458,66
12.365.0007	Ensino para Todos	0,00	1.925.230,67	2.880.572,74	4.805.803,41
12.365.0007.01.000007	Construção e Ampliação de Creche e Pré Escola	0,00	1.925.230,67	0,00	1.925.230,67
12.365.0007.02.000010	Manutenção do Ensino Infantil	0,00	0,00	2.880.572,74	2.880.572,74
12.366	Educação de Jovens e Adultos	0,00	0,00	412,68	412,68

Administração Direta, Indireta ou Fundacional

Município de PIRATUBA

Competência: 2022

12.366.0007	Ensino para Todos	0,00	0,00	412,68	412,68
12.366.0007.02.000014	Manutenção do Programa EJA	0,00	0,00	412,68	412,68
	<b>Total da Unidade Orçamentária</b>	<b>0,00</b>	<b>2.574.006,52</b>	<b>12.745.246,81</b>	<b>15.319.253,33</b>

**Unidade Orçamentária: 07003 Departamento de Esportes**

Código	Especificação	Operações especiais	Projetos	Atividades	Total
27	Desporto e Lazer	0,00	1.390,00	520.031,21	521.421,21
27.812	Desporto Comunitário	0,00	1.390,00	520.031,21	521.421,21
27.812.0008	Desporto Amador	0,00	1.390,00	520.031,21	521.421,21
27.812.0008.01.000008	Modernização do Dpto de Desporto	0,00	1.390,00	0,00	1.390,00
27.812.0008.02.000018	Manutenção do Dpto de Desporto	0,00	0,00	520.031,21	520.031,21
	<b>Total da Unidade Orçamentária</b>	<b>0,00</b>	<b>1.390,00</b>	<b>520.031,21</b>	<b>521.421,21</b>

**Unidade Orçamentária: 09001 Fundo de Apoio a Agricultura**

Código	Especificação	Operações especiais	Projetos	Atividades	Total
17	Saneamento	0,00	137.537,91	0,00	137.537,91
17.511	Saneamento Básico Rural	0,00	137.537,91	0,00	137.537,91
17.511.0012	Saneamento Básico	0,00	137.537,91	0,00	137.537,91
17.511.0012.01.000027	Implantação do Sistema de Saneamento Básico Rural	0,00	137.537,91	0,00	137.537,91
20	Agricultura	0,00	3.995.470,08	4.302.868,36	8.298.338,44
20.606	Extensão Rural	0,00	3.995.470,08	4.302.868,36	8.298.338,44
20.606.0019	Desenvolvimento Rural	0,00	3.534.720,20	4.042.391,24	7.577.111,44
20.606.0019.01.000018	Modernização das Ações Agropecuárias	0,00	3.534.720,20	0,00	3.534.720,20
20.606.0019.02.000036	Promoção do Desenvolvimento Agropecuário	0,00	0,00	4.042.391,24	4.042.391,24
20.606.0021	Festas, Feiras e Exposições	0,00	460.749,88	260.477,12	721.227,00
20.606.0021.01.000024	Obras de Melhoria, Modernização e Ampliação do Parque de Eventos	0,00	460.749,88	0,00	460.749,88
20.606.0021.02.000038	Apoio a Eventos, Festas e Exposições	0,00	0,00	260.477,12	260.477,12
	<b>Total da Unidade Orçamentária</b>	<b>0,00</b>	<b>4.133.007,99</b>	<b>4.302.868,36</b>	<b>8.435.876,35</b>

Administração Direta, Indireta ou Fundacional

Município de PIRATUBA

Competência: 2022

Unidade Orçamentária: 09002 Fundo Municipal de Meio Ambiente - FMMA

Código	Especificação	Operações especiais	Projetos	Atividades	Total
18	Gestão Ambiental	0,00	0,00	8.681,00	8.681,00
18.541	Preservação e Conservação Ambiental	0,00	0,00	8.681,00	8.681,00
18.541.0022	Melhoria do Meio Ambiente	0,00	0,00	8.681,00	8.681,00
18.541.0022.02.000039	Gestão das Políticas do Meio Ambiente	0,00	0,00	8.681,00	8.681,00
	Total da Unidade Orçamentária	0,00	0,00	8.681,00	8.681,00

Unidade Orçamentária: 10001 Fundo Municipal da Criança e do Adolescente

Código	Especificação	Operações especiais	Projetos	Atividades	Total
8	Assistência Social	0,00	0,00	132.121,77	132.121,77
8.243	Assistência à Criança e ao Adolescente	0,00	0,00	132.121,77	132.121,77
08.243.0017	Amparo a Criança e Adolescente	0,00	0,00	132.121,77	132.121,77
08.243.0017.02.000034	Apoio as Ações à Criança e ao Adolescente	0,00	0,00	132.121,77	132.121,77
	Total da Unidade Orçamentária	0,00	0,00	132.121,77	132.121,77

Unidade Orçamentária: 11001 Fundo Municipal de Assistência Social

Código	Especificação	Operações especiais	Projetos	Atividades	Total
8	Assistência Social	0,00	156.924,05	868.636,50	1.025.560,55
8.241	Assistência ao Idoso	0,00	0,00	11.700,20	11.700,20
08.241.0016	Amparo Assistencial ao Idoso	0,00	0,00	11.700,20	11.700,20
08.241.0016.02.000030	Apoio as Ações Assistenciais ao Idoso	0,00	0,00	11.700,20	11.700,20
8.243	Assistência à Criança e ao Adolescente	0,00	0,00	7.281,88	7.281,88
08.243.0017	Amparo a Criança e Adolescente	0,00	0,00	7.281,88	7.281,88
08.243.0017.02.000031	Apoio Assistencial a Criança e Adolescente	0,00	0,00	7.281,88	7.281,88
8.244	Assistência Comunitária	0,00	156.924,05	849.654,42	1.006.578,47
08.244.0015	Amparo Assistencia	0,00	156.924,05	849.654,42	1.006.578,47

Administração Direta, Indireta ou Fundacional

Município de PIRATUBA

Competência: 2022

08.244.0015.01.000017	Modernização da Assistência Social	0,00	156.924,05	0,00	156.924,05
08.244.0015.02.000029	Manutenção das Ações da Assistência Social	0,00	0,00	820.404,42	820.404,42
08.244.0015.02.000050	Benefícios Eventuais SEAS/SC	0,00	0,00	29.250,00	29.250,00
Total da Unidade Orçamentária		0,00	156.924,05	868.636,50	1.025.560,55

Unidade Orçamentária: 12001 Fundo Municipal de Habitação de Interesse Social

Código	Especificação	Operações especiais	Projetos	Atividades	Total
16	Habitação	0,00	0,00	7.474,89	7.474,89
16.482	Habitação Urbana	0,00	0,00	7.474,89	7.474,89
16.482.0018	Habitação Popular	0,00	0,00	7.474,89	7.474,89
16.482.0018.02.000035	Gestão das Ações da Habitação de Interesse Social	0,00	0,00	7.474,89	7.474,89
Total da Unidade Orçamentária		0,00	0,00	7.474,89	7.474,89

Unidade Orçamentária: 14001 Fundo Municipal de Turismo

Código	Especificação	Operações especiais	Projetos	Atividades	Total
23	Comércio e Serviços	0,00	81.700,00	1.171.933,99	1.253.633,99
23.695	Turismo	0,00	81.700,00	1.171.933,99	1.253.633,99
23.695.0014	Promoção do Turismo	0,00	81.700,00	1.171.933,99	1.253.633,99
23.695.0014.01.000014	Modernização das Ações da Secretaria de Turismo	0,00	81.700,00	0,00	81.700,00
23.695.0014.02.000027	Ações da Secretaria de Turismo	0,00	0,00	1.171.933,99	1.171.933,99
Total da Unidade Orçamentária		0,00	81.700,00	1.171.933,99	1.253.633,99

Unidade Orçamentária: 15001 Departamento de Transportes e Infraestrutura Rural

Código	Especificação	Operações especiais	Projetos	Atividades	Total
26	Transporte	0,00	10.704.238,94	3.621.982,68	14.326.221,62
26.782	Transporte Rodoviário	0,00	10.704.238,94	3.621.982,68	14.326.221,62
26.782.0010	Transporte Rodoviário	0,00	10.704.238,94	3.621.982,68	14.326.221,62
26.782.0010.01.000009	Modernização do Dpto Transp. Rodoviário Municipal	0,00	1.119.217,75	0,00	1.119.217,75



Administração Direta, Indireta ou Fundacional

Município de PIRATUBA

Competência: 2022

26.782.0010.01.000010	Infraestrutura e Pavimentação de Rodovias Municipais	0,00	9.585.021,19	0,00	9.585.021,19
26.782.0010.02.000021	Manutenção do Transporte Rodoviário Municipal	0,00	0,00	3.621.982,68	3.621.982,68
Total da Unidade Orçamentária		0,00	10.704.238,94	3.621.982,68	14.326.221,62

Unidade Orçamentária: 16001 Departamento de Urbanismo

Código	Especificação	Operações especiais	Projetos	Atividades	Total
6	Segurança Pública	0,00	0,00	159.422,60	159.422,60
6.181	Policiamento	0,00	0,00	159.422,60	159.422,60
06.181.0004	Ações de Segurança a População	0,00	0,00	159.422,60	159.422,60
06.181.0004.02.000024	Apoio as Ações de Segurança Pública	0,00	0,00	159.422,60	159.422,60
15	Urbanismo	0,00	1.159.961,55	2.644.203,46	3.804.165,01
15.452	Serviços Urbanos	0,00	1.159.961,55	2.644.203,46	3.804.165,01
15.452.0011	Desenvolvimento Urbano	0,00	1.159.961,55	2.644.203,46	3.804.165,01
15.452.0011.01.000011	Infraestrutura e Pavimentação de Rodovias Públicas	0,00	926.914,19	0,00	926.914,19
15.452.0011.01.000012	Modernização Urbana	0,00	233.047,36	0,00	233.047,36
15.452.0011.02.000022	Manutenção das Ações da Secretaria da Cidade e Des. Econômico	0,00	0,00	2.644.203,46	2.644.203,46
17	Saneamento	0,00	0,00	946.758,87	946.758,87
17.452	Serviços Urbanos	0,00	0,00	946.758,87	946.758,87
17.452.0012	Saneamento Básico	0,00	0,00	946.758,87	946.758,87
17.452.0012.02.000028	Ações de Limpeza Urbana	0,00	0,00	946.758,87	946.758,87
25	Energia	0,00	0,00	399.902,70	399.902,70
25.752	Energia Elétrica	0,00	0,00	399.902,70	399.902,70
25.752.0011	Desenvolvimento Urbano	0,00	0,00	399.902,70	399.902,70
25.752.0011.02.000023	Manutenção de Serviços de Iluminação Pública	0,00	0,00	399.902,70	399.902,70
Total da Unidade Orçamentária		0,00	1.159.961,55	4.150.287,63	5.310.249,18

Unidade Orçamentária: 17001 Fundo Reeq. Corpo de Bombeiros Militar de Piratuba

Código	Especificação	Operações especiais	Projetos	Atividades	Total
--------	---------------	---------------------	----------	------------	-------

Administração Direta, Indireta ou Fundacional

Município de PIRATUBA

Competência: 2022

6	Segurança Pública	0,00	0,00	370.412,79	370.412,79
6.182	Defesa Civil	0,00	0,00	370.412,79	370.412,79
06.182.0004	Ações de Segurança a População	0,00	0,00	370.412,79	370.412,79
06.182.0004.02.000003	Apoio ao Corpo de Bombeiro Militar de Piratuba	0,00	0,00	370.412,79	370.412,79
Total da Unidade Orçamentária		0,00	0,00	370.412,79	370.412,79

Unidade Orçamentária: 90001 Encargos Especiais

Código	Especificação	Operações especiais	Projetos	Atividades	Total
28	Encargos Especiais	3.363.381,36	0,00	621.836,12	3.985.217,48
28.274	Previdência Especial	0,00	0,00	621.836,12	621.836,12
28.274.0000	Operações Especiais	0,00	0,00	621.836,12	621.836,12
28.274.0000.02.000005	Gestão dos Gastos de Pessoal Inativos e Pensionistas	0,00	0,00	621.836,12	621.836,12
28.843	Serviço da Dívida Interna	2.616.692,87	0,00	0,00	2.616.692,87
28.843.0000	Operações Especiais	2.616.692,87	0,00	0,00	2.616.692,87
28.843.0000.09.000003	Amortização e Encargos da Dívida	2.616.692,87	0,00	0,00	2.616.692,87
28.845	Transferências	746.688,49	0,00	0,00	746.688,49
28.845.0000	Operações Especiais	746.688,49	0,00	0,00	746.688,49
28.845.0000.09.000002	Sentenças Judiciais - Precatórios e Pasep	746.688,49	0,00	0,00	746.688,49
Total da Unidade Orçamentária		3.363.381,36	0,00	621.836,12	3.985.217,48
Total da Unidade Gestora		3.363.381,36	19.037.755,41	32.727.524,96	55.128.661,73

Unidade Gestora: Fundação de Cultura e Eventos de Piratuba

Unidade Orçamentária: 19001 Fundação Municipal de Cultura - FCEP

Código	Especificação	Operações especiais	Projetos	Atividades	Total
13	Cultura	0,00	7.098,00	1.035.135,05	1.042.233,05
13.392	Difusão Cultural	0,00	7.098,00	1.035.135,05	1.042.233,05

Administração Direta, Indireta ou Fundacional

Município de PIRATUBA

Competência: 2022

13.392.0009	Difusão Cultural e Apoio as Artes	0,00	7.098,00	1.035.135,05	1.042.233,05
13.392.0009.01.000025	Modernização da Fundação Municipal de Cultura	0,00	7.098,00	0,00	7.098,00
13.392.0009.02.000046	Manutenção da Fundação Municipal de Cultura	0,00	0,00	1.035.135,05	1.035.135,05
Total da Unidade Orçamentária		0,00	7.098,00	1.035.135,05	1.042.233,05
Total da Unidade Gestora		0,00	7.098,00	1.035.135,05	1.042.233,05

Unidade Gestora: Fundo Municipal da Saúde de Piratuba

Unidade Orçamentária: 13001 Fundo Municipal de Saúde

Código	Especificação	Operações especiais	Projetos	Atividades	Total
10	Saúde	0,00	28.216,37	10.393.951,58	10.422.167,95
10.301	Atenção Básica	0,00	28.216,37	10.244.942,59	10.273.158,96
10.301.0023	Saúde Básica	0,00	28.216,37	8.874.700,40	8.902.916,77
10.301.0023.01.000019	Modernização da Saúde Básica	0,00	28.216,37	0,00	28.216,37
10.301.0023.02.000041	Ações de Atenção Básica do FMS	0,00	0,00	8.481.480,65	8.481.480,65
10.301.0023.02.000043	Distribuição de Medicamentos - Farmácia Básica e Suplementares	0,00	0,00	393.219,75	393.219,75
10.301.0024	Programa Saúde da Família	0,00	0,00	1.370.242,19	1.370.242,19
10.301.0024.02.000042	Ações do Programa Saúde da Família	0,00	0,00	1.370.242,19	1.370.242,19
10.304	Vigilância Sanitária	0,00	0,00	149.008,99	149.008,99
10.304.0025	Vigilância Sanitária	0,00	0,00	149.008,99	149.008,99
10.304.0025.02.000044	Ações da Vigilância Sanitária	0,00	0,00	149.008,99	149.008,99
Total da Unidade Orçamentária		0,00	28.216,37	10.393.951,58	10.422.167,95
Total da Unidade Gestora		0,00	28.216,37	10.393.951,58	10.422.167,95

Administração Direta, Indireta ou Fundacional

Município de PIRATUBA

Competência: 2022

Unidade Orçamentária: 01001 Câmara Municipal de Vereadores

Código	Especificação	Operações especiais	Projetos	Atividades	Total
1	Legislativa	0,00	420.556,21	1.451.589,26	1.872.145,47
1.031	Ação Legislativa	0,00	420.556,21	1.451.589,26	1.872.145,47
01.031.0001	Processo Legislativo	0,00	420.556,21	1.451.589,26	1.872.145,47
01.031.0001.01.000001	Modernização do Poder Legislativo Municipal	0,00	173.500,00	0,00	173.500,00
01.031.0001.01.000002	Infraestrutura, Reforma e Aplicações do Prédio do Poder Legislativo Municipal	0,00	247.056,21	0,00	247.056,21
01.031.0001.02.000001	Ações do Poder Legislativo Municipal	0,00	0,00	1.451.589,26	1.451.589,26
	Total da Unidade Orçamentária	0,00	420.556,21	1.451.589,26	1.872.145,47
	Total da Unidade Gestora	0,00	420.556,21	1.451.589,26	1.872.145,47
	Total Geral	3.363.381,36	19.493.625,99	45.608.200,85	68.465.208,20

Município de PIRATUBA

Competência: 2022

Código	Especificação	Operações especiais	Projetos	Atividades	Total
01	Legislativa	0,00	420.556,21	1.451.589,26	1.872.145,47
01.031	Ação Legislativa	0,00	420.556,21	1.451.589,26	1.872.145,47
01.031.0001	Processo Legislativo	0,00	420.556,21	1.451.589,26	1.872.145,47
01.031.0001.01.000001	Modernização do Poder Legislativo Municipal	0,00	173.500,00	0,00	173.500,00
01.031.0001.01.000002	Infraestrutura, Reforma e Aplicações do Prédio do Poder Legislativo Municipal	0,00	247.056,21	0,00	247.056,21
01.031.0001.02.000001	Ações do Poder Legislativo Municipal	0,00	0,00	1.451.589,26	1.451.589,26
04	Administração	0,00	226.526,36	4.206.011,21	4.432.537,57
04.122	Administração Geral	0,00	226.526,36	4.206.011,21	4.432.537,57
04.122.0002	Gestão Administrativa e Financeira	0,00	105.106,38	2.666.770,52	2.771.876,90
04.122.0002.01.000004	Modernização do Departamento de Administração	0,00	105.106,38	0,00	105.106,38
04.122.0002.02.000004	Manutenção do Departamento de Administração	0,00	0,00	1.809.541,45	1.809.541,45
04.122.0002.02.000006	Manutenção do Departamento de Finanças	0,00	0,00	857.229,07	857.229,07
04.122.0003	Cordenação Superior	0,00	121.419,98	1.539.240,69	1.660.660,67
04.122.0003.01.000003	Modernização do Gabinete do Prefeito e Vice Prefeito	0,00	121.419,98	0,00	121.419,98
04.122.0003.02.000002	Manutenção do Gabinete do Prefeito e Vice Prefeito	0,00	0,00	1.539.240,69	1.539.240,69
06	Segurança Pública	0,00	0,00	529.835,39	529.835,39
06.181	Policimento	0,00	0,00	159.422,60	159.422,60
06.181.0004	Ações de Segurança a População	0,00	0,00	159.422,60	159.422,60
06.181.0004.02.000024	Apoio as Ações de Segurança Pública	0,00	0,00	159.422,60	159.422,60
06.182	Defesa Civil	0,00	0,00	370.412,79	370.412,79
06.182.0004	Ações de Segurança a População	0,00	0,00	370.412,79	370.412,79
06.182.0004.02.000003	Apoio ao Corpo de Bombeiro Militar de Piratuba	0,00	0,00	370.412,79	370.412,79
08	Assistência Social	0,00	156.924,05	1.000.758,27	1.157.682,32
08.241	Assistência ao Idoso	0,00	0,00	11.700,20	11.700,20
08.241.0016	Amparo Assistencial ao Idoso	0,00	0,00	11.700,20	11.700,20
08.241.0016.02.000030	Apoio as Ações Assistenciais ao Idoso	0,00	0,00	11.700,20	11.700,20
08.243	Assistência à Criança e ao Adolescente	0,00	0,00	139.403,65	139.403,65
08.243.0017	Amparo a Criança e Adolescente	0,00	0,00	139.403,65	139.403,65

# Demonstrativo de Funções, Subfunções e Programas por Projetos e Atividades - Anexo 07

## Administração Direta, Indireta ou Fundacional

Município de PIRATUBA

Competência: 2022

Código	Especificação	Operações especiais	Projetos	Atividades	Total
08.243.0017.02.000031	Apoio Assistencial a Criança e Adolescente	0,00	0,00	7.281,88	7.281,88
08.243.0017.02.000034	Apoio as Ações à Criança e ao Adolescente	0,00	0,00	132.121,77	132.121,77
08.244	Assistência Comunitária	0,00	156.924,05	849.654,42	1.006.578,47
08.244.0015	Amparo Assistencia	0,00	156.924,05	849.654,42	1.006.578,47
08.244.0015.01.000017	Modernização da Assistência Social	0,00	156.924,05	0,00	156.924,05
08.244.0015.02.000029	Manutenção das Ações da Assistência Social	0,00	0,00	820.404,42	820.404,42
08.244.0015.02.000050	Benefícios Eventuais SEAS/SC	0,00	0,00	29.250,00	29.250,00
10	Saúde	0,00	28.216,37	10.393.951,58	10.422.167,95
10.301	Atenção Básica	0,00	28.216,37	10.244.942,59	10.273.158,96
10.301.0023	Saúde Básica	0,00	28.216,37	8.874.700,40	8.902.916,77
10.301.0023.01.000019	Modernização da Saúde Básica	0,00	28.216,37	0,00	28.216,37
10.301.0023.02.000041	Ações de Atenção Básica do FMS	0,00	0,00	8.481.480,65	8.481.480,65
10.301.0023.02.000043	Distribuição de Medicamentos - Farmácia Básica e Suplementares	0,00	0,00	393.219,75	393.219,75
10.301.0024	Programa Saúde da Família	0,00	0,00	1.370.242,19	1.370.242,19
10.301.0024.02.000042	Ações do Programa Saúde da Família	0,00	0,00	1.370.242,19	1.370.242,19
10.304	Vigilância Sanitária	0,00	0,00	149.008,99	149.008,99
10.304.0025	Vigilância Sanitária	0,00	0,00	149.008,99	149.008,99
10.304.0025.02.000044	Ações da Vigilância Sanitária	0,00	0,00	149.008,99	149.008,99
12	Educação	0,00	2.574.006,52	12.745.246,81	15.319.253,33
12.306	Alimentação e Nutrição	0,00	0,00	417.032,39	417.032,39
12.306.0005	Alimentação Escolar	0,00	0,00	417.032,39	417.032,39
12.306.0005.02.000007	Alimentação Escolar - Ensino Fundamental	0,00	0,00	311.855,48	311.855,48
12.306.0005.02.000012	Alimentação Escolar do Ensino Infantil	0,00	0,00	105.176,91	105.176,91
12.361	Ensino Fundamental	0,00	648.775,85	8.829.881,54	9.478.657,39
12.361.0006	Transporte Escolar	0,00	399,90	843.793,61	844.193,51
12.361.0006.01.000030	Modernização do Transporte Escolar	0,00	399,90	0,00	399,90
12.361.0006.02.000008	Transporte Escolar do Ensino Fundamental	0,00	0,00	843.793,61	843.793,61
12.361.0007	Ensino para Todos	0,00	648.375,95	7.986.087,93	8.634.463,88

# Demonstrativo de Funções, Subfunções e Programas por Projetos e Atividades - Anexo 07

## Administração Direta, Indireta ou Fundacional

Município de PIRATUBA

Competência: 2022

Código	Especificação	Operações especiais	Projetos	Atividades	Total
12.361.0007.01.000006	Modernização do Ensino Fundamental	0,00	648.375,95	0,00	648.375,95
12.361.0007.02.000009	Manutenção do Ensino Fundamental	0,00	0,00	7.986.087,93	7.986.087,93
12.362	Ensino Médio	0,00	0,00	8.600,00	8.600,00
12.362.0006	Transporte Escolar	0,00	0,00	8.600,00	8.600,00
12.362.0006.02.000015	Transporte Escolar Ensino Médio	0,00	0,00	8.600,00	8.600,00
12.364	Ensino Superior	0,00	0,00	508.288,80	508.288,80
12.364.0006	Transporte Escolar	0,00	0,00	508.288,80	508.288,80
12.364.0006.02.000017	Apoio ao Ensino Superior	0,00	0,00	508.288,80	508.288,80
12.365	Educação Infantil	0,00	1.925.230,67	2.981.031,40	4.906.262,07
12.365.0006	Transporte Escolar	0,00	0,00	100.458,66	100.458,66
12.365.0006.02.000011	Transporte Escolar do Ensino Infantil	0,00	0,00	100.458,66	100.458,66
12.365.0007	Ensino para Todos	0,00	1.925.230,67	2.880.572,74	4.805.803,41
12.365.0007.01.000007	Construção e Ampliação de Creche e Pré Escola	0,00	1.925.230,67	0,00	1.925.230,67
12.365.0007.02.000010	Manutenção do Ensino Infantil	0,00	0,00	2.880.572,74	2.880.572,74
12.366	Educação de Jovens e Adultos	0,00	0,00	412,68	412,68
12.366.0007	Ensino para Todos	0,00	0,00	412,68	412,68
12.366.0007.02.000014	Manutenção do Programa EJA	0,00	0,00	412,68	412,68
13	Cultura	0,00	7.098,00	1.035.135,05	1.042.233,05
13.392	Difusão Cultural	0,00	7.098,00	1.035.135,05	1.042.233,05
13.392.0009	Difusão Cultural e Apoio as Artes	0,00	7.098,00	1.035.135,05	1.042.233,05
13.392.0009.01.000025	Modernização da Fundação Municipal de Cultura	0,00	7.098,00	0,00	7.098,00
13.392.0009.02.000046	Manutenção da Fundação Municipal de Cultura	0,00	0,00	1.035.135,05	1.035.135,05
15	Urbanismo	0,00	1.159.961,55	2.644.203,46	3.804.165,01
15.452	Serviços Urbanos	0,00	1.159.961,55	2.644.203,46	3.804.165,01
15.452.0011	Desenvolvimento Urbano	0,00	1.159.961,55	2.644.203,46	3.804.165,01
15.452.0011.01.000011	Infraestrutura e Pavimentação de Rodovias Públicas	0,00	926.914,19	0,00	926.914,19
15.452.0011.01.000012	Modernização Urbana	0,00	233.047,36	0,00	233.047,36
15.452.0011.02.000022	Manutenção das Ações da Secretaria da Cidade e Des. Econômico	0,00	0,00	2.644.203,46	2.644.203,46

# Demonstrativo de Funções, Subfunções e Programas por Projetos e Atividades - Anexo 07

## Administração Direta, Indireta ou Fundacional

Município de PIRATUBA

Competência: 2022

Código	Especificação	Operações especiais	Projetos	Atividades	Total
16	Habitação	0,00	0,00	7.474,89	7.474,89
16.482	Habitação Urbana	0,00	0,00	7.474,89	7.474,89
16.482.0018	Habitação Popular	0,00	0,00	7.474,89	7.474,89
16.482.0018.02.000035	Gestão das Ações da Habitação de Interesse Social	0,00	0,00	7.474,89	7.474,89
17	Saneamento	0,00	137.537,91	946.758,87	1.084.296,78
17.452	Serviços Urbanos	0,00	0,00	946.758,87	946.758,87
17.452.0012	Saneamento Básico	0,00	0,00	946.758,87	946.758,87
17.452.0012.02.000028	Ações de Limpeza Urbana	0,00	0,00	946.758,87	946.758,87
17.511	Saneamento Básico Rural	0,00	137.537,91	0,00	137.537,91
17.511.0012	Saneamento Básico	0,00	137.537,91	0,00	137.537,91
17.511.0012.01.000027	Implantação do Sistema de Saneamento Básico Rural	0,00	137.537,91	0,00	137.537,91
18	Gestão Ambiental	0,00	0,00	8.681,00	8.681,00
18.541	Preservação e Conservação Ambiental	0,00	0,00	8.681,00	8.681,00
18.541.0022	Melhoria do Meio Ambiente	0,00	0,00	8.681,00	8.681,00
18.541.0022.02.000039	Gestão das Políticas do Meio Ambiente	0,00	0,00	8.681,00	8.681,00
20	Agricultura	0,00	3.995.470,08	4.302.868,36	8.298.338,44
20.606	Extensão Rural	0,00	3.995.470,08	4.302.868,36	8.298.338,44
20.606.0019	Desenvolvimento Rural	0,00	3.534.720,20	4.042.391,24	7.577.111,44
20.606.0019.01.000018	Modernização das Ações Agropecuárias	0,00	3.534.720,20	0,00	3.534.720,20
20.606.0019.02.000036	Promoção do Desenvolvimento Agropecuário	0,00	0,00	4.042.391,24	4.042.391,24
20.606.0021	Festas, Feiras e Exposições	0,00	460.749,88	260.477,12	721.227,00
20.606.0021.01.000024	Obras de Melhoria, Modernização e Ampliação do Parque de Eventos	0,00	460.749,88	0,00	460.749,88
20.606.0021.02.000038	Apoio a Eventos, Festas e Exposições	0,00	0,00	260.477,12	260.477,12
23	Comércio e Serviços	0,00	81.700,00	1.171.933,99	1.253.633,99
23.695	Turismo	0,00	81.700,00	1.171.933,99	1.253.633,99
23.695.0014	Promoção do Turismo	0,00	81.700,00	1.171.933,99	1.253.633,99
23.695.0014.01.000014	Modernização das Ações da Secretaria de Turismo	0,00	81.700,00	0,00	81.700,00
23.695.0014.02.000027	Ações da Secretaria de Turismo	0,00	0,00	1.171.933,99	1.171.933,99



# Demonstrativo de Funções, Subfunções e Programas por Projetos e Atividades - Anexo 07

## Administração Direta, Indireta ou Fundacional

Município de PIRATUBA

Competência: 2022

Código	Especificação	Operações especiais	Projetos	Atividades	Total
25	Energia	0,00	0,00	399.902,70	399.902,70
25.752	Energia Elétrica	0,00	0,00	399.902,70	399.902,70
25.752.0011	Desenvolvimento Urbano	0,00	0,00	399.902,70	399.902,70
25.752.0011.02.000023	Manutenção de Serviços de Iluminação Pública	0,00	0,00	399.902,70	399.902,70
26	Transporte	0,00	10.704.238,94	3.621.982,68	14.326.221,62
26.782	Transporte Rodoviário	0,00	10.704.238,94	3.621.982,68	14.326.221,62
26.782.0010	Transporte Rodoviário	0,00	10.704.238,94	3.621.982,68	14.326.221,62
26.782.0010.01.000009	Modernização do Dpto Transp. Rodoviario Municipal	0,00	1.119.217,75	0,00	1.119.217,75
26.782.0010.01.000010	Infraestrutura e Pavimentação de Rodovias Municipais	0,00	9.585.021,19	0,00	9.585.021,19
26.782.0010.02.000021	Manutenção do Transporte Rodoviário Municipal	0,00	0,00	3.621.982,68	3.621.982,68
27	Desporto e Lazer	0,00	1.390,00	520.031,21	521.421,21
27.812	Desporto Comunitário	0,00	1.390,00	520.031,21	521.421,21
27.812.0008	Desporto Amador	0,00	1.390,00	520.031,21	521.421,21
27.812.0008.01.000008	Modernização do Dpto de Desporto	0,00	1.390,00	0,00	1.390,00
27.812.0008.02.000018	Manutenção do Dpto de Desporto	0,00	0,00	520.031,21	520.031,21
28	Encargos Especiais	3.363.381,36	0,00	621.836,12	3.985.217,48
28.274	Previdência Especial	0,00	0,00	621.836,12	621.836,12
28.274.0000	Operações Especiais	0,00	0,00	621.836,12	621.836,12
28.274.0000.02.000005	Gestão dos Gastos de Pessoal Inativos e Pensionistas	0,00	0,00	621.836,12	621.836,12
28.843	Serviço da Dívida Interna	2.616.692,87	0,00	0,00	2.616.692,87
28.843.0000	Operações Especiais	2.616.692,87	0,00	0,00	2.616.692,87
28.843.0000.09.000003	Amortização e Encargos da Dívida	2.616.692,87	0,00	0,00	2.616.692,87
28.845	Transferências	746.688,49	0,00	0,00	746.688,49
28.845.0000	Operações Especiais	746.688,49	0,00	0,00	746.688,49
28.845.0000.09.000002	Sentenças Judiciais - Precatórios e Pasep	746.688,49	0,00	0,00	746.688,49
	<b>Total Geral</b>	<b>3.363.381,36</b>	<b>19.493.625,99</b>	<b>45.608.200,85</b>	<b>68.465.208,20</b>

Município de PIRATUBA

Competência: 2022

Código	Especificação	Ordinário	Vinculado	Total
01	Legislativa	1.872.145,47	0,00	1.872.145,47
01.031	Ação Legislativa	1.872.145,47	0,00	1.872.145,47
01.031.0001	Processo Legislativo	1.872.145,47	0,00	1.872.145,47
01.031.0001.01.000001	Modernização do Poder Legislativo Municipal	173.500,00	0,00	173.500,00
01.031.0001.01.000002	Infraestrutura, Reforma e Apliações do Prédio do Poder Legislativo Municipal	247.056,21	0,00	247.056,21
01.031.0001.02.000001	Ações do Poder Legislativo Municipal	1.451.589,26	0,00	1.451.589,26
04	Administração	4.325.542,57	106.995,00	4.432.537,57
04.122	Administração Geral	4.325.542,57	106.995,00	4.432.537,57
04.122.0002	Gestão Administrativa e Financeira	2.771.876,90	0,00	2.771.876,90
04.122.0002.01.000004	Modernização do Departamento de Administração	105.106,38	0,00	105.106,38
04.122.0002.02.000004	Manutenção do Departamento de Administração	1.809.541,45	0,00	1.809.541,45
04.122.0002.02.000006	Manutenção do Departamento de Finanças	857.229,07	0,00	857.229,07
04.122.0003	Cordenação Superior	1.553.665,67	106.995,00	1.660.660,67
04.122.0003.01.000003	Modernização do Gabinete do Prefeito e Vice Prefeito	14.424,98	106.995,00	121.419,98
04.122.0003.02.000002	Manutenção do Gabinete do Prefeito e Vice Prefeito	1.539.240,69	0,00	1.539.240,69
06	Segurança Pública	361.591,83	168.243,56	529.835,39
06.181	Policimento	91.101,00	68.321,60	159.422,60
06.181.0004	Ações de Segurança a População	91.101,00	68.321,60	159.422,60
06.181.0004.02.000024	Apoio as Ações de Segurança Pública	91.101,00	68.321,60	159.422,60
06.182	Defesa Civil	270.490,83	99.921,96	370.412,79
06.182.0004	Ações de Segurança a População	270.490,83	99.921,96	370.412,79
06.182.0004.02.000003	Apoio ao Corpo de Bombeiro Militar de Piratuba	270.490,83	99.921,96	370.412,79
08	Assistência Social	981.750,87	175.931,45	1.157.682,32
08.241	Assistência ao Idoso	11.700,20	0,00	11.700,20
08.241.0016	Amparo Assistencial ao Idoso	11.700,20	0,00	11.700,20
08.241.0016.02.000030	Apoio as Ações Assistenciais ao Idoso	11.700,20	0,00	11.700,20
08.243	Assistência à Criança e ao Adolescente	137.383,00	2.020,65	139.403,65
08.243.0017	Amparo a Criança e Adolescente	137.383,00	2.020,65	139.403,65
08.243.0017.02.000031	Apoio Assistencial a Criança e Adolescente	5.261,23	2.020,65	7.281,88
08.243.0017.02.000034	Apoio as Ações à Criança e ao Adolescente	132.121,77	0,00	132.121,77
08.244	Assistência Comunitária	832.667,67	173.910,80	1.006.578,47
08.244.0015	Amparo Assistencia	832.667,67	173.910,80	1.006.578,47
08.244.0015.01.000017	Modernização da Assistência Social	28.990,00	127.934,05	156.924,05
08.244.0015.02.000029	Manutenção das Ações da Assistência Social	803.677,67	16.726,75	820.404,42
08.244.0015.02.000050	Benefícios Eventuais SEAS/SC	0,00	29.250,00	29.250,00
10	Saúde	0,00	10.422.167,95	10.422.167,95
10.301	Atenção Básica	0,00	10.273.158,96	10.273.158,96
10.301.0023	Saúde Básica	0,00	8.902.916,77	8.902.916,77
10.301.0023.01.000019	Modernização da Saúde Básica	0,00	28.216,37	28.216,37
10.301.0023.02.000041	Ações de Atenção Básica do FMS	0,00	8.481.480,65	8.481.480,65
10.301.0023.02.000043	Distribuição de Medicamentos - Farmácia Básica e Suplementares	0,00	393.219,75	393.219,75
10.301.0024	Programa Saúde da Família	0,00	1.370.242,19	1.370.242,19
10.301.0024.02.000042	Ações do Programa Saúde da Família	0,00	1.370.242,19	1.370.242,19
10.304	Vigilância Sanitária	0,00	149.008,99	149.008,99

Município de PIRATUBA

Competência: 2022

<b>Código</b>	<b>Especificação</b>	<b>Ordinário</b>	<b>Vinculado</b>	<b>Total</b>
10.304.0025	Vigilância Sanitária	0,00	149.008,99	149.008,99
10.304.0025.02.000044	Ações da Vigilância Sanitária	0,00	149.008,99	149.008,99
12	Educação	779.654,62	14.539.598,71	15.319.253,33
12.306	Alimentação e Nutrição	271.365,82	145.666,57	417.032,39
12.306.0005	Alimentação Escolar	271.365,82	145.666,57	417.032,39
12.306.0005.02.000007	Alimentação Escolar - Ensino Fundamental	209.847,39	102.008,09	311.855,48
12.306.0005.02.000012	Alimentação Escolar do Ensino Infantil	61.518,43	43.658,48	105.176,91
12.361	Ensino Fundamental	0,00	9.478.657,39	9.478.657,39
12.361.0006	Transporte Escolar	0,00	844.193,51	844.193,51
12.361.0006.01.000030	Modernização do Transporte Escolar	0,00	399,90	399,90
12.361.0006.02.000008	Transporte Escolar do Ensino Fundamental	0,00	843.793,61	843.793,61
12.361.0007	Ensino para Todos	0,00	8.634.463,88	8.634.463,88
12.361.0007.01.000006	Modernização do Ensino Fundamental	0,00	648.375,95	648.375,95
12.361.0007.02.000009	Manutenção do Ensino Fundamental	0,00	7.986.087,93	7.986.087,93
12.362	Ensino Médio	0,00	8.600,00	8.600,00
12.362.0006	Transporte Escolar	0,00	8.600,00	8.600,00
12.362.0006.02.000015	Transporte Escolar Ensino Médio	0,00	8.600,00	8.600,00
12.364	Ensino Superior	508.288,80	0,00	508.288,80
12.364.0006	Transporte Escolar	508.288,80	0,00	508.288,80
12.364.0006.02.000017	Apoio ao Ensino Superior	508.288,80	0,00	508.288,80
12.365	Educação Infantil	0,00	4.906.262,07	4.906.262,07
12.365.0006	Transporte Escolar	0,00	100.458,66	100.458,66
12.365.0006.02.000011	Transporte Escolar do Ensino Infantil	0,00	100.458,66	100.458,66
12.365.0007	Ensino para Todos	0,00	4.805.803,41	4.805.803,41
12.365.0007.01.000007	Construção e Ampliação de Creche e Pré Escola	0,00	1.925.230,67	1.925.230,67
12.365.0007.02.000010	Manutenção do Ensino Infantil	0,00	2.880.572,74	2.880.572,74
12.366	Educação de Jovens e Adultos	0,00	412,68	412,68
12.366.0007	Ensino para Todos	0,00	412,68	412,68
12.366.0007.02.000014	Manutenção do Programa EJA	0,00	412,68	412,68
13	Cultura	1.037.712,47	4.520,58	1.042.233,05
13.392	Difusão Cultural	1.037.712,47	4.520,58	1.042.233,05
13.392.0009	Difusão Cultural e Apoio as Artes	1.037.712,47	4.520,58	1.042.233,05
13.392.0009.01.000025	Modernização da Fundação Municipal de Cultura	7.098,00	0,00	7.098,00
13.392.0009.02.000046	Manutenção da Fundação Municipal de Cultura	1.030.614,47	4.520,58	1.035.135,05
15	Urbanismo	2.840.148,31	964.016,70	3.804.165,01
15.452	Serviços Urbanos	2.840.148,31	964.016,70	3.804.165,01
15.452.0011	Desenvolvimento Urbano	2.840.148,31	964.016,70	3.804.165,01
15.452.0011.01.000011	Infraestrutura e Pavimentação de Rodovias Públicas	402.112,07	524.802,12	926.914,19
15.452.0011.01.000012	Modernização Urbana	83.307,47	149.739,89	233.047,36
15.452.0011.02.000022	Manutenção das Ações da Secretaria da Cidade e Des. Econômico	2.354.728,77	289.474,69	2.644.203,46
16	Habitação	7.474,89	0,00	7.474,89
16.482	Habitação Urbana	7.474,89	0,00	7.474,89
16.482.0018	Habitação Popular	7.474,89	0,00	7.474,89
16.482.0018.02.000035	Gestão das Ações da Habitação de Interesse Social	7.474,89	0,00	7.474,89

Município de PIRATUBA  
Competência: 2022

Código	Especificação	Ordinário	Vinculado	Total
17	Saneamento	1.084.296,78	0,00	1.084.296,78
17.452	Serviços Urbanos	946.758,87	0,00	946.758,87
17.452.0012	Saneamento Básico	946.758,87	0,00	946.758,87
17.452.0012.02.000028	Ações de Limpeza Urbana	946.758,87	0,00	946.758,87
17.511	Saneamento Básico Rural	137.537,91	0,00	137.537,91
17.511.0012	Saneamento Básico	137.537,91	0,00	137.537,91
17.511.0012.01.000027	Implantação do Sistema de Saneamento Básico Rural	137.537,91	0,00	137.537,91
18	Gestão Ambiental	8.681,00	0,00	8.681,00
18.541	Preservação e Conservação Ambiental	8.681,00	0,00	8.681,00
18.541.0022	Melhoria do Meio Ambiente	8.681,00	0,00	8.681,00
18.541.0022.02.000039	Gestão das Políticas do Meio Ambiente	8.681,00	0,00	8.681,00
20	Agricultura	6.050.549,48	2.247.788,96	8.298.338,44
20.606	Extensão Rural	6.050.549,48	2.247.788,96	8.298.338,44
20.606.0019	Desenvolvimento Rural	5.582.656,44	1.994.455,00	7.577.111,44
20.606.0019.01.000018	Modernização das Ações Agropecuárias	1.540.265,20	1.994.455,00	3.534.720,20
20.606.0019.02.000036	Promoção do Desenvolvimento Agropecuário	4.042.391,24	0,00	4.042.391,24
20.606.0021	Festas, Feiras e Exposições	467.893,04	253.333,96	721.227,00
20.606.0021.01.000024	Obras de Melhoria, Modernização e Ampliação do Parque de Eventos	207.415,92	253.333,96	460.749,88
20.606.0021.02.000038	Apoio a Eventos, Festas e Exposições	260.477,12	0,00	260.477,12
23	Comércio e Serviços	1.210.752,29	42.881,70	1.253.633,99
23.695	Turismo	1.210.752,29	42.881,70	1.253.633,99
23.695.0014	Promoção do Turismo	1.210.752,29	42.881,70	1.253.633,99
23.695.0014.01.000014	Modernização das Ações da Secretaria de Turismo	81.700,00	0,00	81.700,00
23.695.0014.02.000027	Ações da Secretaria de Turismo	1.129.052,29	42.881,70	1.171.933,99
25	Energia	20.934,49	378.968,21	399.902,70
25.752	Energia Elétrica	20.934,49	378.968,21	399.902,70
25.752.0011	Desenvolvimento Urbano	20.934,49	378.968,21	399.902,70
25.752.0011.02.000023	Manutenção de Serviços de Iluminação Pública	20.934,49	378.968,21	399.902,70
26	Transporte	6.372.749,38	7.953.472,24	14.326.221,62
26.782	Transporte Rodoviário	6.372.749,38	7.953.472,24	14.326.221,62
26.782.0010	Transporte Rodoviário	6.372.749,38	7.953.472,24	14.326.221,62
26.782.0010.01.000009	Modernização do Dpto Transp. Rodoviário Municipal	171.569,75	947.648,00	1.119.217,75
26.782.0010.01.000010	Infraestrutura e Pavimentação de Rodovias Municipais	3.631.865,00	5.953.156,19	9.585.021,19
26.782.0010.02.000021	Manutenção do Transporte Rodoviário Municipal	2.569.314,63	1.052.668,05	3.621.982,68
27	Desporto e Lazer	521.421,21	0,00	521.421,21
27.812	Desporto Comunitário	521.421,21	0,00	521.421,21
27.812.0008	Desporto Amador	521.421,21	0,00	521.421,21
27.812.0008.01.000008	Modernização do Dpto de Desporto	1.390,00	0,00	1.390,00
27.812.0008.02.000018	Manutenção do Dpto de Desporto	520.031,21	0,00	520.031,21
28	Encargos Especiais	3.957.349,18	27.868,30	3.985.217,48
28.274	Previdência Especial	621.836,12	0,00	621.836,12
28.274.0000	Operações Especiais	621.836,12	0,00	621.836,12
28.274.0000.02.000005	Gestão dos Gastos de Pessoal Inativos e Pensionistas	621.836,12	0,00	621.836,12
28.843	Serviço da Dívida Interna	2.616.692,87	0,00	2.616.692,87

Município de PIRATUBA

Competência: 2022

<b>Código</b>	<b>Especificação</b>	<b>Ordinário</b>	<b>Vinculado</b>	<b>Total</b>
28.843.0000	Operações Especiais	2.616.692,87	0,00	2.616.692,87
28.843.0000.09.000003	Amortização e Encargos da Dívida	2.616.692,87	0,00	2.616.692,87
28.845	Transferências	718.820,19	27.868,30	746.688,49
28.845.0000	Operações Especiais	718.820,19	27.868,30	746.688,49
28.845.0000.09.000002	Sentenças Judiciais - Precatórios e Pasep	718.820,19	27.868,30	746.688,49
	<b>Total Geral</b>	<b>31.432.754,84</b>	<b>37.032.453,36</b>	<b>68.465.208,20</b>



Município de PIRATUBA  
Competência: 2022

Unidade Orçamentária / Função de Governo	Legislativa	Judiciária	Essencial à Justiça	Administração	Defesa Nacional	Segurança Pública
01001 - Câmara Municipal de Vereadores	1.872.145,47					
02001 - Gabinete do Prefeito e Vice Prefeito				1.660.660,67		
03001 - Departamento de Administração				1.914.647,83		
03002 - Departamento de Finanças				857.229,07		
07001 - Departamento de Ensino						
07003 - Departamento de Esportes						
09001 - Fundo de Apoio a Agricultura						
09002 - Fundo Municipal de Meio Ambiente - FMMA						
10001 - Fundo Municipal da Criança e do Adolescente						
11001 - Fundo Municipal de Assistência Social						
12001 - Fundo Municipal de Habitação de Interesse Social						
13001 - Fundo Municipal de Saúde						
14001 - Fundo Municipal de Turismo						
15001 - Departamento de Transportes e Infraestrutura Rural						
16001 - Departamento de Urbanismo						159.422,60
16002 - Departamento de Indústria, Comércio e Serviços						
17001 - Fundo Reeq. Corpo de Bombeiros Militar de Piratuba						370.412,79
19001 - Fundação Municipal de Cultura - FCEP						
20001 - Fundo Municipal de Cultura						
21001 - Fundo Municipal do Idoso de Piratuba						
90001 - Encargos Especiais						
99099 - Reserva de Contingência						
<b>Total:</b>	<b>1.872.145,47</b>			<b>4.432.537,57</b>		<b>529.835,39</b>

Unidade Orçamentária / Função de Governo	Relações Exteriores	Assistência Social	Previdência Social	Saúde	Trabalho	Educação
01001 - Câmara Municipal de Vereadores						
02001 - Gabinete do Prefeito e Vice Prefeito						
03001 - Departamento de Administração						
03002 - Departamento de Finanças						
07001 - Departamento de Ensino						15.319.253,33
07003 - Departamento de Esportes						
09001 - Fundo de Apoio a Agricultura						
09002 - Fundo Municipal de Meio Ambiente - FMMA						
10001 - Fundo Municipal da Criança e do Adolescente		132.121,77				
11001 - Fundo Municipal de Assistência Social		1.025.560,55				
12001 - Fundo Municipal de Habitação de Interesse Social						
13001 - Fundo Municipal de Saúde				10.422.167,95		
14001 - Fundo Municipal de Turismo						
15001 - Departamento de Transportes e Infraestrutura Rural						
16001 - Departamento de Urbanismo						
16002 - Departamento de Indústria, Comércio e Serviços						
17001 - Fundo Reeq. Corpo de Bombeiros Militar de Piratuba						

Município de PIRATUBA  
Competência: 2022

Unidade Orçamentária / Função de Governo	Relações Exteriores	Assistência Social	Previdência Social	Saúde	Trabalho	Educação
19001 - Fundação Municipal de Cultura - FCEP						
20001 - Fundo Municipal de Cultura						
21001 - Fundo Municipal do Idoso de Piratuba						
90001 - Encargos Especiais						
99099 - Reserva de Contingência						
<b>Total:</b>		<b>1.157.682,32</b>		<b>10.422.167,95</b>		<b>15.319.253,33</b>

Unidade Orçamentária / Função de Governo	Cultura	Direitos da Cidadania	Urbanismo	Habitação	Saneamento	Gestão Ambiental
01001 - Câmara Municipal de Vereadores						
02001 - Gabinete do Prefeito e Vice Prefeito						
03001 - Departamento de Administração						
03002 - Departamento de Finanças						
07001 - Departamento de Ensino						
07003 - Departamento de Esportes						
09001 - Fundo de Apoio a Agricultura					137.537,91	
09002 - Fundo Municipal de Meio Ambiente - FMMA						8.681,00
10001 - Fundo Municipal da Criança e do Adolescente						
11001 - Fundo Municipal de Assistência Social						
12001 - Fundo Municipal de Habitação de Interesse Social				7.474,89		
13001 - Fundo Municipal de Saúde						
14001 - Fundo Municipal de Turismo						
15001 - Departamento de Transportes e Infraestrutura Rural						
16001 - Departamento de Urbanismo			3.804.165,01		946.758,87	
16002 - Departamento de Indústria, Comércio e Serviços						
17001 - Fundo Reeq. Corpo de Bombeiros Militar de Piratuba						
19001 - Fundação Municipal de Cultura - FCEP	1.042.233,05					
20001 - Fundo Municipal de Cultura						
21001 - Fundo Municipal do Idoso de Piratuba						
90001 - Encargos Especiais						
99099 - Reserva de Contingência						
<b>Total:</b>	<b>1.042.233,05</b>		<b>3.804.165,01</b>	<b>7.474,89</b>	<b>1.084.296,78</b>	<b>8.681,00</b>

Unidade Orçamentária / Função de Governo	Ciência e Tecnologia	Agricultura	Organização Agrária	Indústria	Comércio e Serviços	Comunicações
01001 - Câmara Municipal de Vereadores						
02001 - Gabinete do Prefeito e Vice Prefeito						
03001 - Departamento de Administração						
03002 - Departamento de Finanças						
07001 - Departamento de Ensino						
07003 - Departamento de Esportes						
09001 - Fundo de Apoio a Agricultura		8.298.338,44				
09002 - Fundo Municipal de Meio Ambiente - FMMA						

Município de PIRATUBA  
Competência: 2022

Unidade Orçamentária / Função de Governo	Ciência e Tecnologia	Agricultura	Organização Agrária	Indústria	Comércio e Serviços	Comunicações
10001 - Fundo Municipal da Criança e do Adolescente						
11001 - Fundo Municipal de Assistência Social						
12001 - Fundo Municipal de Habitação de Interesse Social						
13001 - Fundo Municipal de Saúde						
14001 - Fundo Municipal de Turismo					1.253.633,99	
15001 - Departamento de Transportes e Infraestrutura Rural						
16001 - Departamento de Urbanismo						
16002 - Departamento de Indústria, Comércio e Serviços						
17001 - Fundo Reeq. Corpo de Bombeiros Militar de Piratuba						
19001 - Fundação Municipal de Cultura - FCEP						
20001 - Fundo Municipal de Cultura						
21001 - Fundo Municipal do Idoso de Piratuba						
90001 - Encargos Especiais						
99099 - Reserva de Contingência						
<b>Total:</b>		<b>8.298.338,44</b>			<b>1.253.633,99</b>	

Unidade Orçamentária / Função de Governo	Energia	Transporte	Desporto e Lazer	Encargos Especiais	Reserva Contingência	Total
01001 - Câmara Municipal de Vereadores						1.872.145,47
02001 - Gabinete do Prefeito e Vice Prefeito						1.660.660,67
03001 - Departamento de Administração						1.914.647,83
03002 - Departamento de Finanças						857.229,07
07001 - Departamento de Ensino						15.319.253,33
07003 - Departamento de Esportes			521.421,21			521.421,21
09001 - Fundo de Apoio a Agricultura						8.435.876,35
09002 - Fundo Municipal de Meio Ambiente - FMMA						8.681,00
10001 - Fundo Municipal da Criança e do Adolescente						132.121,77
11001 - Fundo Municipal de Assistência Social						1.025.560,55
12001 - Fundo Municipal de Habitação de Interesse Social						7.474,89
13001 - Fundo Municipal de Saúde						10.422.167,95
14001 - Fundo Municipal de Turismo						1.253.633,99
15001 - Departamento de Transportes e Infraestrutura Rural		14.326.221,62				14.326.221,62
16001 - Departamento de Urbanismo	399.902,70					5.310.249,18
16002 - Departamento de Indústria, Comércio e Serviços						
17001 - Fundo Reeq. Corpo de Bombeiros Militar de Piratuba						370.412,79
19001 - Fundação Municipal de Cultura - FCEP						1.042.233,05
20001 - Fundo Municipal de Cultura						
21001 - Fundo Municipal do Idoso de Piratuba						
90001 - Encargos Especiais				3.985.217,48		3.985.217,48
99099 - Reserva de Contingência						
<b>Total:</b>	<b>399.902,70</b>	<b>14.326.221,62</b>	<b>521.421,21</b>	<b>3.985.217,48</b>		<b>68.465.208,20</b>



Município de PIRATUBA

Competência: 2022

Código	Especificação	Orçada	Arrecadada	Diferença	
				Para Mais	Para Menos
	RECEITAS	48.515.957,00	75.116.893,78	26.600.936,78	0,00
<b>10000000</b>	<b>Receitas Correntes</b>	<b>48.509.957,00</b>	<b>64.213.007,15</b>	<b>15.703.050,15</b>	<b>0,00</b>
11000000	Impostos, Taxas e Contribuições de Melhoria	3.311.300,00	7.111.016,82	3.799.716,82	0,00
11100000	Impostos	3.311.300,00	6.242.621,88	2.931.321,88	0,00
11130000	Impostos sobre a Renda e Proventos de Qualquer Natureza	476.200,00	842.305,99	366.105,99	0,00
11130300	Imposto sobre a Renda - Retido na Fonte	476.200,00	842.305,99	366.105,99	0,00
11130311	Imposto sobre a Renda - Retido na Fonte - Trabalho - Principal	442.000,00	815.222,50	373.222,50	0,00
	Recursos Ordinários	265.200,00	489.133,50	223.933,50	0,00
	Receitas de Impostos e Transf de Impostos: Educação	110.500,00	203.805,64	93.305,64	0,00
	Receitas de Impostos e Transf de impostos: Saúde	66.300,00	122.283,36	55.983,36	0,00
11130341	Imposto sobre a Renda - Retido na Fonte - Outros Rendimentos - Principal	34.200,00	27.083,49	0,00	7.116,51
	Recursos Ordinários	20.520,00	16.250,12	0,00	4.269,88
	Receitas de Impostos e Transf de Impostos: Educação	8.550,00	6.770,88	0,00	1.779,12
	Receitas de Impostos e Transf de impostos: Saúde	5.130,00	4.062,49	0,00	1.067,51
11180000	Impostos Específicos de Estados, DF e Municípios	2.835.100,00	5.400.315,89	2.565.215,89	0,00
11180100	Impostos sobre o Patrimônio para Estados/DF/Municípios	705.700,00	1.849.022,68	1.143.322,68	0,00
11180111	Imposto sobre a Propriedade Predial e Territorial Urbana - Principal	465.000,00	853.241,47	388.241,47	0,00
	Recursos Ordinários	279.000,00	511.944,88	232.944,88	0,00
	Receitas de Impostos e Transf de Impostos: Educação	116.250,00	213.310,89	97.060,89	0,00
	Receitas de Impostos e Transf de impostos: Saúde	69.750,00	127.985,70	58.235,70	0,00
11180112	Imposto sobre a Propriedade Predial e Territorial Urbana - Multas e Juros de Mora	6.000,00	5.243,35	0,00	756,65
	Recursos Ordinários	3.600,00	3.145,94	0,00	454,06
	Receitas de Impostos e Transf de Impostos: Educação	1.500,00	1.311,17	0,00	188,83
	Receitas de Impostos e Transf de impostos: Saúde	900,00	786,24	0,00	113,76
11180113	Imposto sobre a Propriedade Predial e Territorial Urbana - Dívida Ativa	18.200,00	120.719,12	102.519,12	0,00
	Recursos Ordinários	10.920,00	72.431,35	61.511,35	0,00
	Receitas de Impostos e Transf de Impostos: Educação	4.550,00	30.180,16	25.630,16	0,00
	Receitas de Impostos e Transf de impostos: Saúde	2.730,00	18.107,61	15.377,61	0,00
11180114	Imposto sobre a Propriedade Predial e Territorial Urbana - Dívida Ativa - Multas e Juros de Mora da	6.500,00	41.968,11	35.468,11	0,00
	Recursos Ordinários	3.900,00	25.180,67	21.280,67	0,00
	Receitas de Impostos e Transf de Impostos: Educação	1.625,00	10.492,42	8.867,42	0,00
	Receitas de Impostos e Transf de impostos: Saúde	975,00	6.295,02	5.320,02	0,00
11180141	Imposto sobre Transmissão "Inter Vivos" de Bens Imóveis e de Direitos Reais sobre Imóveis - Principa	210.000,00	827.850,63	617.850,63	0,00
	Recursos Ordinários	126.000,00	496.710,39	370.710,39	0,00
	Receitas de Impostos e Transf de Impostos: Educação	52.500,00	206.962,88	154.462,88	0,00
	Receitas de Impostos e Transf de impostos: Saúde	31.500,00	124.177,36	92.677,36	0,00
11180200	Impostos sobre a Produção, Circulação de Mercadorias e Serviços	2.129.400,00	3.551.293,21	1.421.893,21	0,00
11180231	Imposto sobre Serviços de Qualquer Natureza - Principal	2.120.000,00	3.546.302,24	1.426.302,24	0,00
	Recursos Ordinários	1.272.000,00	2.127.780,72	855.780,72	0,00
	Receitas de Impostos e Transf de Impostos: Educação	530.000,00	886.626,25	356.626,25	0,00
	Receitas de Impostos e Transf de impostos: Saúde	318.000,00	531.895,27	213.895,27	0,00
11180232	Imposto sobre Serviços de Qualquer Natureza - Multas e Juros de Mora	4.200,00	1.992,84	0,00	2.207,16
	Recursos Ordinários	2.520,00	1.195,66	0,00	1.324,34
	Receitas de Impostos e Transf de Impostos: Educação	1.050,00	498,29	0,00	551,71

# Comparativo da Receita Orçada com a Arrecadada - Anexo 10

Município de PIRATUBA

Competência: 2022

Código	Especificação	Orçada	Arrecadada	Diferença	
				Para Mais	Para Menos
	Receitas de Impostos e Transf de impostos: Saúde	630,00	298,89	0,00	331,11
11180233	Imposto sobre Serviços de Qualquer Natureza - Dívida Ativa	5.000,00	2.421,93	0,00	2.578,07
	Recursos Ordinários	3.000,00	1.453,16	0,00	1.546,84
	Receitas de Impostos e Transf de Impostos: Educação	1.250,00	605,50	0,00	644,50
	Receitas de Impostos e Transf de impostos: Saúde	750,00	363,27	0,00	386,73
11180234	Imposto sobre Serviços de Qualquer Natureza - Dívida Ativa - Multas e Juros de Mora da Dívida Ativa	200,00	576,20	376,20	0,00
	Recursos Ordinários	120,00	345,72	225,72	0,00
	Receitas de Impostos e Transf de Impostos: Educação	50,00	144,05	94,05	0,00
	Receitas de Impostos e Transf de impostos: Saúde	30,00	86,43	56,43	0,00
11200000	Taxas	0,00	868.394,94	868.394,94	0,00
11210000	Taxas pelo Exercício do Poder de Polícia	0,00	294.088,45	294.088,45	0,00
11210100	Taxas de Inspeção, Controle e Fiscalização	0,00	294.088,45	294.088,45	0,00
11210111	Taxas de Inspeção, Controle e Fiscalização - Principal	0,00	255.264,16	255.264,16	0,00
	Recursos Ordinários	0,00	244.398,07	244.398,07	0,00
	Recursos Diretamente Arrecadados pela Administração Indireta e Fundos	0,00	10.866,09	10.866,09	0,00
11210112	Taxas de Inspeção, Controle e Fiscalização - Multas e Juros de Mora	0,00	1.559,30	1.559,30	0,00
	Recursos Ordinários	0,00	1.559,30	1.559,30	0,00
11210113	Taxas de Inspeção, Controle e Fiscalização - Dívida Ativa	0,00	28.319,09	28.319,09	0,00
	Recursos Ordinários	0,00	28.319,09	28.319,09	0,00
	Recursos Diretamente Arrecadados pela Administração Indireta e Fundos	0,00	0,00	0,00	0,00
11210114	Taxas de Inspeção, Controle e Fiscalização - Dívida Ativa - Multas e Juros de Mora da Dívida Ativa	0,00	8.945,90	8.945,90	0,00
	Recursos Ordinários	0,00	8.945,90	8.945,90	0,00
	Recursos Diretamente Arrecadados pela Administração Indireta e Fundos	0,00	0,00	0,00	0,00
11220000	Taxas pela Prestação de Serviços	0,00	574.306,49	574.306,49	0,00
11220100	Taxas pela Prestação de Serviços	0,00	574.306,49	574.306,49	0,00
11220111	Taxas pela Prestação de Serviços - Principal	0,00	509.167,79	509.167,79	0,00
	Recursos Ordinários	0,00	509.167,79	509.167,79	0,00
11220112	Taxas pela Prestação de Serviços - Multas e Juros de Mora	0,00	2.433,70	2.433,70	0,00
	Recursos Ordinários	0,00	2.433,70	2.433,70	0,00
11220113	Taxas pela Prestação de Serviços - Dívida Ativa	0,00	45.315,71	45.315,71	0,00
	Recursos Ordinários	0,00	45.315,71	45.315,71	0,00
11220114	Taxas pela Prestação de Serviços - Dívida Ativa - Multas e Juros de Mora da Dívida Ativa	0,00	17.389,29	17.389,29	0,00
	Recursos Ordinários	0,00	17.389,29	17.389,29	0,00
12000000	Contribuições	242.890,00	491.778,43	248.888,43	0,00
12200000	Contribuições Econômicas	0,00	10.149,37	10.149,37	0,00
12209900	Outras Contribuições Econômicas	0,00	10.149,37	10.149,37	0,00
12209912	Outras Contribuições Econômicas - Multas e Juros de Mora	0,00	231,64	231,64	0,00
	Contribuição para o Custeio dos Serviços de Iluminação Pública - COSIP	0,00	231,64	231,64	0,00
12209913	Outras Contribuições Econômicas - Dívida Ativa	0,00	3.586,24	3.586,24	0,00
	Contribuição para o Custeio dos Serviços de Iluminação Pública - COSIP	0,00	3.586,24	3.586,24	0,00
12209914	Outras Contribuições Econômicas - Dívida Ativa - Multas e Juros de Mora da Dívida Ativa	0,00	6.331,49	6.331,49	0,00
	Contribuição para o Custeio dos Serviços de Iluminação Pública - COSIP	0,00	6.331,49	6.331,49	0,00
12400000	Contribuição para o Custeio do Serviço de Iluminação Pública	242.890,00	481.629,06	238.739,06	0,00

Município de PIRATUBA

Competência: 2022

Código	Especificação	Orçada	Arrecadada	Diferença	
				Para Mais	Para Menos
12400011	Contribuição para o Custeio do Serviço de Iluminação Pública - Principal	242.890,00	481.629,06	238.739,06	0,00
	Contribuição para o Custeio dos Serviços de Iluminação Pública - COSIP	242.890,00	481.629,06	238.739,06	0,00
13000000	Receita Patrimonial	30.000,00	1.931.425,17	1.901.425,17	0,00
13100000	Exploração do Patrimônio Imobiliário do Estado	30.000,00	54.410,69	24.410,69	0,00
13100100	Aluguéis, Arrendamentos, Foros, Laudêmios, Tarifas de Ocupação	30.000,00	54.410,69	24.410,69	0,00
13100111	Aluguéis e Arrendamentos - Principal	30.000,00	54.033,19	24.033,19	0,00
	Recursos Ordinários	0,00	53.893,19	53.893,19	0,00
	Recursos Ordinários	30.000,00	140,00	0,00	29.860,00
13100112	Aluguéis e Arrendamentos - Multas e Juros de Mora	0,00	377,50	377,50	0,00
	Recursos Ordinários	0,00	377,50	377,50	0,00
13200000	Valores Mobiliários	0,00	1.877.014,48	1.877.014,48	0,00
13210000	Juros e Correções Monetárias	0,00	1.877.014,48	1.877.014,48	0,00
13210011	Remuneração de Depósitos Bancários - Principal	0,00	1.877.014,48	1.877.014,48	0,00
	Recursos Ordinários	0,00	909.446,71	909.446,71	0,00
	Receitas de Impostos e Transf de impostos: Saúde	0,00	1.645,40	1.645,40	0,00
	Contribuição de Intervenção no Domínio Econômico - CIDE	0,00	955,23	955,23	0,00
	Contribuição para o Custeio dos Serviços de Iluminação Pública - COSIP	0,00	20.442,00	20.442,00	0,00
	FIA Imposto de Renda	0,00	1.497,25	1.497,25	0,00
	Convênio de Trânsito - Civil	0,00	2.664,48	2.664,48	0,00
	Convênio de Trânsito - Prefeitura	0,00	8.370,87	8.370,87	0,00
	Transf. do FUNDEF/FUNDEB - (aplic. remuneração dos prof. do Magist. em efet exercício na Ed. Bá	0,00	50.194,17	50.194,17	0,00
	Transferências do FUNDEF/FUNDEB - (aplicação em outras despesas da Educação Básica)	0,00	21.511,77	21.511,77	0,00
	Transferências de Convênios – União/Saúde	0,00	174,72	174,72	0,00
	Transferências de Convênios – União/Outros (não relacionados à educação/saúde/assistência socia	0,00	15.781,34	15.781,34	0,00
	Transferências do Sistema Único de Assistência Social – SUAS/União	0,00	31.348,31	31.348,31	0,00
	Salário-Educação	0,00	84.899,49	84.899,49	0,00
	Outras Transferências do Fundo Nacional de Desenvolvimento da Educação – FNDE (não repassadas p	0,00	5.598,41	5.598,41	0,00
	Transferências do Sistema Único de Saúde – SUS/União	0,00	154.318,84	154.318,84	0,00
	Fundo Especial do Petróleo e Transferências Decorrentes de Compensação Financeira pela Exploraç	0,00	63.510,92	63.510,92	0,00
	Cessão onerosa - Lei nº 13.885/201	0,00	13.028,83	13.028,83	0,00
	Transferências de Convênios – Estado/Assistência Social	0,00	17.152,79	17.152,79	0,00
	Transferências de Convênios – Estado/Educação	0,00	2.388,71	2.388,71	0,00
	Transferências de Convênios – Estado/Outros (não relacionados à educação/saúde/assistência socia	0,00	272.830,12	272.830,12	0,00
	Transferências do Sistema Único de Assistência Social – SUAS/Estado	0,00	185,12	185,12	0,00
	Transferências do Sistema Único de Saúde – SUS/Estado	0,00	32.738,93	32.738,93	0,00
	Emendas Parlamentares Individuais - Transferência especial (Inciso I do art. 1º EC 105/2019)	0,00	1.252,67	1.252,67	0,00
	Emendas de bancada de Parlamentares (EC nº 100/2019)	0,00	4.522,98	4.522,98	0,00
	Emendas Parlamentares Impositivas - Transferências do Estado	0,00	63.208,20	63.208,20	0,00
	Outras Especificações	0,00	14.601,94	14.601,94	0,00
	Alienações de Bens destinados a Programas de Saúde	0,00	2.664,70	2.664,70	0,00
	Alienações de Bens destinados a Outros Programas	0,00	76.756,80	76.756,80	0,00
	Recursos Ordinários	0,00	3.152,31	3.152,31	0,00
	Recursos Diretamente Arrecadados pela Administração Indireta e Fundos	0,00	170,47	170,47	0,00

# Comparativo da Receita Orçada com a Arrecadada - Anexo 10

Município de PIRATUBA

Competência: 2022

Código	Especificação	Orçada	Arrecadada	Diferença	
				Para Mais	Para Menos
14000000	Receita Agropecuária	112.000,00	624.368,10	512.368,10	0,00
14000011	Receita Agropecuária - Principal	112.000,00	552.964,09	440.964,09	0,00
	Recursos Ordinários	112.000,00	552.964,09	440.964,09	0,00
14000012	Receita Agropecuária - Multas e Juros de Mora	0,00	6.853,39	6.853,39	0,00
	Recursos Ordinários	0,00	6.853,39	6.853,39	0,00
14000013	Receita Agropecuária - Dívida Ativa	0,00	55.807,65	55.807,65	0,00
	Recursos Ordinários	0,00	55.807,65	55.807,65	0,00
14000014	Receita Agropecuária - Dívida Ativa - Multas e Juros de Mora da Dívida Ativa	0,00	8.742,97	8.742,97	0,00
	Recursos Ordinários	0,00	8.742,97	8.742,97	0,00
16000000	Receita de Serviços	0,00	66.872,00	66.872,00	0,00
16100000	Serviços Administrativos e Comerciais Gerais	0,00	66.872,00	66.872,00	0,00
16100200	Inscrição em Concursos e Processos Seletivos	0,00	66.872,00	66.872,00	0,00
16100211	Inscrição em Concursos e Processos Seletivos - Principal	0,00	66.872,00	66.872,00	0,00
	Recursos Ordinários	0,00	44.371,00	44.371,00	0,00
	Recursos Ordinários	0,00	22.501,00	22.501,00	0,00
17000000	Transferências Correntes	44.533.916,00	53.688.028,87	9.154.112,87	0,00
17100000	Transferências da União e de suas Entidades	15.647.216,00	16.431.516,73	784.300,73	0,00
17180000	Transferências da União - Específicas de Estados, DF e Municípios	15.647.216,00	16.431.516,73	784.300,73	0,00
17180100	Participação na Receita da União	10.800.200,00	12.837.870,49	2.037.670,49	0,00
17180121	Cota-Parte do Fundo de Participação dos Municípios - Cota Mensal - Principal	10.000.000,00	11.742.390,83	1.742.390,83	0,00
	Recursos Ordinários	6.000.000,00	7.045.434,48	1.045.434,48	0,00
	Receitas de Impostos e Transf de Impostos: Educação	2.500.000,00	2.935.597,73	435.597,73	0,00
	Receitas de Impostos e Transf de impostos: Saúde	1.500.000,00	1.761.358,62	261.358,62	0,00
17180131	Cota-Parte do Fundo de Participação dos Municípios - 1% Cota entregue no mês de dezembro - Principal	420.000,00	602.517,79	182.517,79	0,00
	Recursos Ordinários	315.000,00	451.888,35	136.888,35	0,00
	Receitas de Impostos e Transf de Impostos: Educação	105.000,00	150.629,44	45.629,44	0,00
17180141	Cota-Parte do Fundo de Participação dos Municípios - 1% Cota entregue no mês de julho - Principal	380.000,00	483.093,85	103.093,85	0,00
	Recursos Ordinários	285.000,00	362.320,39	77.320,39	0,00
	Receitas de Impostos e Transf de Impostos: Educação	95.000,00	120.773,46	25.773,46	0,00
17180151	Cota-Parte do Imposto Sobre a Propriedade Territorial Rural - Principal	200,00	9.868,02	9.668,02	0,00
	Recursos Ordinários	120,00	5.920,79	5.800,79	0,00
	Receitas de Impostos e Transf de Impostos: Educação	50,00	2.467,02	2.417,02	0,00
	Receitas de Impostos e Transf de impostos: Saúde	30,00	1.480,21	1.450,21	0,00
17180200	Transferência da Compensação Financeira pela Exploração de Recursos Naturais	122.243,00	511.775,08	389.532,08	0,00
17180221	Cota-parte da Compensação Financeira de Recursos Minerais - CFEM - Principal	41.600,00	42.029,83	429,83	0,00
	Fundo Especial do Petróleo e Transferências Decorrentes de Compensação Financeira pela Exploraç	41.600,00	42.029,83	429,83	0,00
17180261	Cota-Parte do Fundo Especial do Petróleo - FEP - Principal	80.643,00	469.745,25	389.102,25	0,00
	Fundo Especial do Petróleo e Transferências Decorrentes de Compensação Financeira pela Exploraç	80.643,00	469.745,25	389.102,25	0,00
17180300	Transferência de Recursos do Sistema Único de Saúde - SUS - Repasses Fundo a Fundo - Bloco de Manute	946.140,00	2.253.288,41	1.307.148,41	0,00
17180311	Transferência de Recursos do SUS - Atenção Primária - Principal	824.780,00	2.168.516,05	1.343.736,05	0,00
	Transferências do Sistema Único de Saúde - SUS/União	824.780,00	2.168.516,05	1.343.736,05	0,00
17180321	Transferência de Recursos do SUS - Atenção Especializada - Principal	121.360,00	84.772,36	0,00	36.587,64
	Transferências do Sistema Único de Saúde - SUS/União	121.360,00	84.772,36	0,00	36.587,64

## Comparativo da Receita Orçada com a Arrecadada - Anexo 10

Município de PIRATUBA

Competência: 2022

Código	Especificação	Orçada	Arrecadada	Diferença	
				Para Mais	Para Menos
17180500	Transferências de Recursos do Fundo Nacional do Desenvolvimento da Educação – FNDE	670.800,00	705.370,67	34.570,67	0,00
17180511	Transferências do Salário-Educação - Principal	482.100,00	596.125,39	114.025,39	0,00
	Salário-Educação	482.100,00	596.125,39	114.025,39	0,00
17180531	Transferências Diretas do FNDE referentes ao Programa Nacional de Alimentação Escolar – PNAE - Princ	160.000,00	51.663,86	0,00	108.336,14
	Outras Transferências do Fundo Nacional de Desenvolvimento da Educação – FNDE (não repassadas p	160.000,00	51.663,86	0,00	108.336,14
17180541	Transferências Diretas do FNDE referentes ao Programa Nacional de Apoio ao Transporte do Escolar – P	28.700,00	57.581,42	28.881,42	0,00
	Outras Transferências do Fundo Nacional de Desenvolvimento da Educação – FNDE (não repassadas p	28.700,00	57.581,42	28.881,42	0,00
17180600	Transferência Financeira do ICMS – Desoneração – L.C. Nº 87/96	62.970,00	0,00	0,00	62.970,00
17180611	Transferência Financeira do ICMS – Desoneração – L.C. Nº 87/96 - Principal	62.970,00	0,00	0,00	62.970,00
	Recursos Ordinários	37.782,00	0,00	0,00	37.782,00
	Receitas de Impostos e Transf de Impostos: Educação	15.742,50	0,00	0,00	15.742,50
	Receitas de Impostos e Transf de impostos: Saúde	9.445,50	0,00	0,00	9.445,50
17180900	Transferências de Recursos de Complementação da União ao Fundo de Manutenção e Desenvolvimento da Ed	2.746.693,00	0,00	0,00	2.746.693,00
17180911	Transferências de Recursos da Complementação da União ao Fundo de Manutenção e Desenvolvimento da Ed	2.746.693,00	0,00	0,00	2.746.693,00
	Recursos Ordinários	2.746.693,00	0,00	0,00	2.746.693,00
17181000	Transferências de Convênios da União e de Suas Entidades	0,00	65.818,68	65.818,68	0,00
17181091	Outras Transferências de Convênios da União - Principal	0,00	65.818,68	65.818,68	0,00
	Recursos Ordinários	0,00	65.818,68	65.818,68	0,00
17181200	Transferências de Recursos do Fundo Nacional de Assistência Social – FNAS	99.670,00	50.273,72	0,00	49.396,28
17181211	Transferências de Recursos do Fundo Nacional de Assistência Social – FNAS - Principal	99.670,00	50.273,72	0,00	49.396,28
	Transferências do Sistema Único de Assistência Social – SUAS/União	99.670,00	50.273,72	0,00	49.396,28
17189900	Outras Transferências da União	198.500,00	7.119,68	0,00	191.380,32
17189911	Outras Transferências da União - Principal	198.500,00	7.119,68	0,00	191.380,32
	Recursos Ordinários	198.500,00	5.339,76	0,00	193.160,24
	Receitas de Impostos e Transf de Impostos: Educação	0,00	1.779,92	1.779,92	0,00
17200000	Transferências dos Estados e do Distrito Federal e de suas Entidades	23.599.700,00	30.697.347,09	7.097.647,09	0,00
17280000	Transferências dos Estados - Específicas de Estados, DF e Municípios	23.599.700,00	30.697.347,09	7.097.647,09	0,00
17280100	Participação na Receita dos Estados	21.827.200,00	27.826.345,42	5.999.145,42	0,00
17280111	Cota-Parte do ICMS - Principal	21.000.000,00	26.515.939,88	5.515.939,88	0,00
	Recursos Ordinários	12.600.000,00	15.909.563,84	3.309.563,84	0,00
	Receitas de Impostos e Transf de Impostos: Educação	5.250.000,00	6.628.985,00	1.378.985,00	0,00
	Receitas de Impostos e Transf de impostos: Saúde	3.150.000,00	3.977.391,04	827.391,04	0,00
17280121	Cota-Parte do IPVA - Principal	580.000,00	1.045.550,64	465.550,64	0,00
	Recursos Ordinários	348.000,00	627.330,26	279.330,26	0,00
	Receitas de Impostos e Transf de Impostos: Educação	145.000,00	261.387,68	116.387,68	0,00
	Receitas de Impostos e Transf de impostos: Saúde	87.000,00	156.832,70	69.832,70	0,00
17280131	Cota-Parte do IPI - Municípios - Principal	245.000,00	257.705,89	12.705,89	0,00
	Recursos Ordinários	147.000,00	154.623,56	7.623,56	0,00
	Receitas de Impostos e Transf de Impostos: Educação	61.250,00	64.426,49	3.176,49	0,00
	Receitas de Impostos e Transf de impostos: Saúde	36.750,00	38.655,84	1.905,84	0,00
17280141	Cota-Parte da Contribuição de Intervenção no Domínio Econômico - Principal	2.200,00	7.149,01	4.949,01	0,00
	Contribuição de Intervenção no Domínio Econômico - CIDE	2.200,00	7.149,01	4.949,01	0,00

Município de PIRATUBA

Competência: 2022

Código	Especificação	Orçada	Arrecadada	Diferença	
				Para Mais	Para Menos
17280200	Transferência da Cota-parte da Compensação Financeira (25%)	1.624.000,00	2.191.106,13	567.106,13	0,00
17280211	Cota-parte da Compensação Financeira de Recursos Hídricos - Principal	1.624.000,00	2.191.106,13	567.106,13	0,00
	Fundo Especial do Petróleo e Transferências Decorrentes de Compensação Financeira pela Exploraç	1.624.000,00	2.191.106,13	567.106,13	0,00
17280300	Transferência de Recursos do Estado para Programas de Saúde – Repasse Fundo a Fundo	49.900,00	349.392,31	299.492,31	0,00
17280311	Transferência de Recursos do Estado para Programas de Saúde – Repasse Fundo a Fundo - Principal	49.900,00	349.392,31	299.492,31	0,00
	Transferências do Sistema Único de Saúde – SUS/Estado	49.900,00	249.392,31	199.492,31	0,00
	Emendas Parlamentares Impositivas - Transferências do Estado	0,00	100.000,00	100.000,00	0,00
17280700	Transferências de Estados destinadas à Assistência Social	0,00	126.903,54	126.903,54	0,00
17280711	Transferências de Estados destinadas à Assistência Social - Principal	0,00	126.903,54	126.903,54	0,00
	Transferências do Sistema Único de Assistência Social – SUAS/União	0,00	126.903,54	126.903,54	0,00
17281000	Transferência de Convênios dos Estados e do Distrito Federal e de Suas Entidades	84.400,00	203.599,69	119.199,69	0,00
17281021	Transferências de Convênio dos Estados Destinadas a Programas de Educação - Principal	84.400,00	203.599,69	119.199,69	0,00
	Transferências de Convênios – Estado/Educação	84.400,00	203.599,69	119.199,69	0,00
17289900	Outras Transferências dos Estados	14.200,00	0,00	0,00	14.200,00
17289911	Outras Transferências dos Estados - Principal	14.200,00	0,00	0,00	14.200,00
	Transferências do Sistema Único de Assistência Social – SUAS/União	14.200,00	0,00	0,00	14.200,00
17400000	Transferências de Instituições Privadas	0,00	74.950,00	74.950,00	0,00
17410100	Outras Transferências de Instituições Privadas	0,00	74.950,00	74.950,00	0,00
17410101	Outras Transferências de Instituições Privadas - Principal	0,00	74.950,00	74.950,00	0,00
	Outras Especificações	0,00	74.950,00	74.950,00	0,00
17500000	Transferências de Outras Instituições Públicas	5.287.000,00	6.482.574,62	1.195.574,62	0,00
17580000	Transferências de Outras Instituições Públicas - Específicas de Estados, DF e Municípios	5.287.000,00	6.482.574,62	1.195.574,62	0,00
17580100	Transferências de Recursos do Fundo de Manutenção e Desenvolvimento da Educação Básica e de Valoriza	5.287.000,00	6.482.574,62	1.195.574,62	0,00
17580111	Transferências de Recursos do Fundo de Manutenção e Desenvolvimento da Educação Básica e de Valoriza	5.287.000,00	6.482.574,62	1.195.574,62	0,00
	Transf. do FUNDEF/FUNDEB - (aplic. remuneração dos prof. do Magist. em efet exercício na Ed. Bá	3.700.900,00	4.540.669,50	839.769,50	0,00
	Transferências do FUNDEF/FUNDEB - (aplicação em outras despesas da Educação Básica)	1.586.100,00	1.941.905,12	355.805,12	0,00
17700000	Transferências de Pessoas Físicas	0,00	1.640,43	1.640,43	0,00
17700011	Transferências de Pessoas Físicas - Principal	0,00	1.640,43	1.640,43	0,00
	FIA Imposto de Renda	0,00	1.612,52	1.612,52	0,00
	Outras Especificações	0,00	27,91	27,91	0,00
19000000	Outras Receitas Correntes	279.851,00	299.517,76	19.666,76	0,00
19100000	Multas Administrativas, Contratuais e Judiciais	40.000,00	77.632,04	37.632,04	0,00
19100100	Multas Previstas em Legislação Específica	40.000,00	77.632,04	37.632,04	0,00
19100111	Multas Previstas em Legislação Específica - Principal	40.000,00	77.632,04	37.632,04	0,00
	Convênio de Trânsito - Militar	13.000,00	0,00	0,00	13.000,00
	Convênio de Trânsito - Civil	13.000,00	23.827,20	10.827,20	0,00
	Convênio de Trânsito - Prefeitura	14.000,00	53.804,84	39.804,84	0,00
19200000	Indenizações, Restituições e Ressarcimentos	10.000,00	36.693,81	26.693,81	0,00
19220000	Restituições	10.000,00	36.693,81	26.693,81	0,00
19229900	Outras Restituições	10.000,00	36.693,81	26.693,81	0,00
19229911	Outras Restituições - Principal	10.000,00	36.664,25	26.664,25	0,00
	Recursos Ordinários	10.000,00	36.664,25	26.664,25	0,00

Município de PIRATUBA

Competência: 2022

Código	Especificação	Orçada	Arrecadada	Diferença	
				Para Mais	Para Menos
19229912	Outras Restituições - Multas e Juros de Mora	0,00	29,56	29,56	0,00
	Recursos Ordinários	0,00	29,56	29,56	0,00
19900000	Demais Receitas Correntes	229.851,00	185.191,91	0,00	44.659,09
19909900	Outras Receitas	229.851,00	185.191,91	0,00	44.659,09
19909911	Outras Receitas - Primárias - Principal	228.851,00	106.017,86	0,00	122.833,14
	Recursos Ordinários	228.851,00	106.017,86	0,00	122.833,14
19909912	Outras Receitas - Primárias - Multas e Juros de Mora	0,00	2.142,09	2.142,09	0,00
	Recursos Ordinários	0,00	2.142,09	2.142,09	0,00
19909913	Outras Receitas - Primárias - Dívida Ativa	0,00	55.996,61	55.996,61	0,00
	Recursos Ordinários	0,00	55.996,61	55.996,61	0,00
19909914	Outras Receitas - Primárias - Dívida Ativa - Multas e Juros de Mora da Dívida Ativa	0,00	20.191,35	20.191,35	0,00
	Recursos Ordinários	0,00	20.191,35	20.191,35	0,00
19909921	Outras Receitas - Financeiras - Principal	1.000,00	844,00	0,00	156,00
	Receitas de Impostos e Transf de impostos: Saúde	1.000,00	844,00	0,00	156,00
<b>20000000</b>	<b>Receitas de Capital</b>	<b>6.000,00</b>	<b>10.903.886,63</b>	<b>10.897.886,63</b>	<b>0,00</b>
22000000	Alienação de Bens	0,00	671.458,00	671.458,00	0,00
22100000	Alienação de Bens Móveis	0,00	671.458,00	671.458,00	0,00
22130000	Alienação de Bens Móveis e Semoventes	0,00	671.458,00	671.458,00	0,00
22130011	Alienação de Bens Móveis e Semoventes - Principal	0,00	671.458,00	671.458,00	0,00
	Alienações de Bens destinados a Programas da Educação Básica	0,00	44.000,00	44.000,00	0,00
	Alienações de Bens destinados a Programas de Saúde	0,00	54.750,00	54.750,00	0,00
	Alienações de Bens destinados a Outros Programas	0,00	572.708,00	572.708,00	0,00
23000000	Amortização de Empréstimos	6.000,00	0,00	0,00	6.000,00
23000700	Amortização de Financiamentos	6.000,00	0,00	0,00	6.000,00
23000711	Amortização de Financiamentos - Principal	6.000,00	0,00	0,00	6.000,00
	Recursos Ordinários	6.000,00	0,00	0,00	6.000,00
24000000	Transferências de Capital	0,00	10.232.428,63	10.232.428,63	0,00
24100000	Transferências da União e de suas Entidades	0,00	100.000,00	100.000,00	0,00
24180000	Transferências da União - Específicas de Estados, DF e Municípios	0,00	100.000,00	100.000,00	0,00
24181200	Transferências de Recursos do Fundo Nacional de Assistência Social – FNAS	0,00	100.000,00	100.000,00	0,00
24181211	Transferências de Recursos do Fundo Nacional de Assistência Social – FNAS - Principal	0,00	100.000,00	100.000,00	0,00
	Emendas de bancada de Parlamentares (EC nº 100/2019)	0,00	100.000,00	100.000,00	0,00
24200000	Transferências dos Estados e do Distrito Federal e de suas Entidades	0,00	10.132.428,63	10.132.428,63	0,00
24280000	Transferências dos Estados, Distrito Federal, e de suas Entidades	0,00	10.132.428,63	10.132.428,63	0,00
24281000	Transferências de Convênios dos Estados e do Distrito Federal e de suas Entidades	0,00	4.697.944,59	4.697.944,59	0,00
24281071	Transferências de Convênios dos Estados destinadas a Programas de Infraestrutura em Transporte - Pri	0,00	4.697.944,59	4.697.944,59	0,00
	Transferências de Convênios – Estado/Outros (não relacionados à educação/saúde/assistência social)	0,00	4.697.944,59	4.697.944,59	0,00
24289900	Outras Transferências dos Estados	0,00	5.434.484,04	5.434.484,04	0,00
24289911	Outras Transferências dos Estados - Principal	0,00	5.434.484,04	5.434.484,04	0,00
	Transferências de Convênios – Estado/Assistência Social	0,00	200.000,00	200.000,00	0,00
	Transferências de Convênios – Estado/Educação	0,00	369.563,04	369.563,04	0,00
	Transferências de Convênios – Estado/Outros (não relacionados à educação/saúde/assistência social)	0,00	4.049.921,00	4.049.921,00	0,00
	Emendas Parlamentares Impositivas - Transferências do Estado	0,00	815.000,00	815.000,00	0,00

Município de PIRATUBA

Competência: 2022

Código	Especificação	Orçada	Arrecadada	Diferença	
				Para Mais	Para Menos
	(...) DEDUÇÕES	0,00	-13.187,84	0,00	13.187,84
<b>10000000</b>	<b>Receitas Correntes</b>	<b>0,00</b>	<b>-13.187,84</b>	<b>0,00</b>	<b>13.187,84</b>
11000000	Impostos, Taxas e Contribuições de Melhoria	0,00	-13.016,35	0,00	13.016,35
11100000	Impostos	0,00	-12.437,24	0,00	12.437,24
11180000	Impostos Específicos de Estados, DF e Municípios	0,00	-12.437,24	0,00	12.437,24
11180100	Impostos sobre o Patrimônio para Estados/DF/Municípios	0,00	-10.875,05	0,00	10.875,05
11180111	Imposto sobre a Propriedade Predial e Territorial Urbana - Principal	0,00	-440,08	0,00	440,08
	Recursos Ordinários	0,00	-264,05	0,00	264,05
	Receitas de Impostos e Transf de Impostos: Educação	0,00	-110,02	0,00	110,02
	Receitas de Impostos e Transf de impostos: Saúde	0,00	-66,01	0,00	66,01
11180141	Imposto sobre Transmissão "Inter Vivos" de Bens Imóveis e de Direitos Reais sobre Imóveis - Príncipa	0,00	-10.434,97	0,00	10.434,97
	Recursos Ordinários	0,00	-6.260,98	0,00	6.260,98
	Receitas de Impostos e Transf de Impostos: Educação	0,00	-2.608,75	0,00	2.608,75
	Receitas de Impostos e Transf de impostos: Saúde	0,00	-1.565,24	0,00	1.565,24
11180200	Impostos sobre a Produção, Circulação de Mercadorias e Serviços	0,00	-1.562,19	0,00	1.562,19
11180231	Imposto sobre Serviços de Qualquer Natureza - Principal	0,00	-1.562,19	0,00	1.562,19
	Recursos Ordinários	0,00	-1.482,10	0,00	1.482,10
	Receitas de Impostos e Transf de Impostos: Educação	0,00	-66,14	0,00	66,14
	Receitas de Impostos e Transf de impostos: Saúde	0,00	-13,95	0,00	13,95
11200000	Taxas	0,00	-579,11	0,00	579,11
11220000	Taxas pela Prestação de Serviços	0,00	-579,11	0,00	579,11
11220100	Taxas pela Prestação de Serviços	0,00	-579,11	0,00	579,11
11220111	Taxas pela Prestação de Serviços - Principal	0,00	-579,11	0,00	579,11
	Recursos Ordinários	0,00	-579,11	0,00	579,11
12000000	Contribuições	0,00	-101,49	0,00	101,49
12400000	Contribuição para o Custeio do Serviço de Iluminação Pública	0,00	-101,49	0,00	101,49
12400011	Contribuição para o Custeio do Serviço de Iluminação Pública - Principal	0,00	-101,49	0,00	101,49
	Contribuição para o Custeio dos Serviços de Iluminação Pública - COSIP	0,00	-101,49	0,00	101,49
13000000	Receita Patrimonial	0,00	-70,00	0,00	70,00
13100000	Exploração do Patrimônio Imobiliário do Estado	0,00	-70,00	0,00	70,00
13100100	Aluguéis, Arrendamentos, Foros, Laudêmio, Tarifas de Ocupação	0,00	-70,00	0,00	70,00
13100111	Aluguéis e Arrendamentos - Principal	0,00	-70,00	0,00	70,00
	Recursos Ordinários	0,00	-70,00	0,00	70,00
	(...) DEDUÇÕES FUNDEB	-6.377.814,00	-7.914.341,01	0,00	1.536.527,01
<b>10000000</b>	<b>Receitas Correntes</b>	<b>-6.377.814,00</b>	<b>-7.914.341,01</b>	<b>0,00</b>	<b>1.536.527,01</b>
17000000	Transferências Correntes	-6.377.814,00	-7.914.341,01	0,00	1.536.527,01
17100000	Transferências da União e de suas Entidades	-2.012.634,00	-2.350.451,37	0,00	337.817,37
17180000	Transferências da União - Específicas de Estados, DF e Municípios	-2.012.634,00	-2.350.451,37	0,00	337.817,37
17180100	Participação na Receita da União	-2.000.040,00	-2.350.451,37	0,00	350.411,37
17180121	Cota-Parte do Fundo de Participação dos Municípios - Cota Mensal - Principal	-2.000.000,00	-2.348.477,88	0,00	348.477,88
	Receitas de Impostos e Transf de Impostos: Educação	-2.000.000,00	-2.348.477,88	0,00	348.477,88
17180131	Cota-Parte do Fundo de Participação do Municípios - 1% Cota entregue no mês de dezembro - Principal	-40,00	0,00	40,00	0,00



## Comparativo da Receita Orçada com a Arrecadada - Anexo 10

Município de PIRATUBA

Competência: 2022

Código	Especificação	Orçada	Arrecadada	Diferença	
				Para Mais	Para Menos
	Receitas de Impostos e Transf de Impostos: Educação	-40,00	0,00	40,00	0,00
17180151	Cota-Parte do Imposto Sobre a Propriedade Territorial Rural - Principal	0,00	-1.973,49	0,00	1.973,49
	Receitas de Impostos e Transf de Impostos: Educação	0,00	-1.973,49	0,00	1.973,49
17180600	Transferência Financeira do ICMS – Desoneração – L.C. Nº 87/96	-12.594,00	0,00	12.594,00	0,00
17180611	Transferência Financeira do ICMS – Desoneração – L.C. Nº 87/96 - Principal	-12.594,00	0,00	12.594,00	0,00
	Receitas de Impostos e Transf de Impostos: Educação	-12.594,00	0,00	12.594,00	0,00
17200000	Transferências dos Estados e do Distrito Federal e de suas Entidades	-4.365.180,00	-5.563.889,64	0,00	1.198.709,64
17280000	Transferências dos Estados - Específicas de Estados, DF e Municípios	-4.365.180,00	-5.563.889,64	0,00	1.198.709,64
17280100	Participação na Receita dos Estados	-4.365.180,00	-5.563.889,64	0,00	1.198.709,64
17280111	Cota-Parte do ICMS - Principal	-4.200.000,00	-5.303.206,91	0,00	1.103.206,91
	Receitas de Impostos e Transf de Impostos: Educação	-4.200.000,00	-5.303.206,91	0,00	1.103.206,91
17280121	Cota-Parte do IPVA - Principal	-116.180,00	-209.141,53	0,00	92.961,53
	Receitas de Impostos e Transf de Impostos: Educação	-116.180,00	-209.141,53	0,00	92.961,53
17280131	Cota-Parte do IPI - Municípios - Principal	-49.000,00	-51.541,20	0,00	2.541,20
	Receitas de Impostos e Transf de Impostos: Educação	-49.000,00	-51.541,20	0,00	2.541,20
<b>Totais</b>		<b>42.138.143,00</b>	<b>67.189.364,93</b>	<b>25.051.221,93</b>	<b>0,00</b>

Município de PIRATUBA

Competência: 2022

Unidade Gestora: Prefeitura Municipal de Piratuba

Código	Títulos	Autorizada R\$			Despesa Realizada	Diferenças
		Créd. Orçam. e Suplemen.	Créd. Esp. e Extraord.	Total		
02001	Gabinete do Prefeito e Vice Prefeito	1.715.000,00	0,00	1.715.000,00	1.660.660,67	54.339,33
02001.04	Administração	1.715.000,00	0,00	1.715.000,00	1.660.660,67	54.339,33
02001.04.122	Administração Geral	1.715.000,00	0,00	1.715.000,00	1.660.660,67	54.339,33
02001.04.122.01.000003	Modernização do Gabinete do Prefeito e Vice Prefeito	130.000,00	0,00	130.000,00	121.419,98	8.580,02
4.4.90.00.00	Aplicações Diretas	130.000,00	0,00	130.000,00	121.419,98	8.580,02
4.4.90.52.00	Equipamentos e Material Permanente				121.419,98	
4.4.90.52.33	equipamentos para áudio, vídeo e foto				8.099,00	
4.4.90.52.35	equipamentos de processamento de dados				6.325,98	
4.4.90.52.42	mobiliário em geral				995,00	
4.4.90.52.52	veículos de tração mecânica				106.000,00	
02001.04.122.02.000002	Manutenção do Gabinete do Prefeito e Vice Prefeito	1.585.000,00	0,00	1.585.000,00	1.539.240,69	45.759,31
3.1.90.00.00	Aplicações Diretas	1.180.000,00	0,00	1.180.000,00	1.163.549,04	16.450,96
3.1.90.11.00	Vencimentos e Vantagens Fixas (Pessoal Civil)				960.043,07	
3.1.90.11.01	vencimentos e salários				906.688,27	
3.1.90.11.42	férias indenizadas				8.340,97	
3.1.90.11.43	13º salário				45.013,83	
3.1.90.13.00	Obrigações Patronais				203.505,97	
3.1.90.13.02	contribuições previdenciárias – INSS				203.505,97	
3.3.90.00.00	Aplicações Diretas	405.000,00	0,00	405.000,00	375.691,65	29.308,35
3.3.90.14.00	Diárias Civil				95.764,54	
3.3.90.14.14	diárias no país – civil				95.764,54	
3.3.90.30.00	Material de Consumo				19.697,45	
3.3.90.30.01	combustíveis e lubrificantes automotivos				11.515,23	
3.3.90.30.07	gêneros de alimentação				240,00	
3.3.90.30.16	material de expediente				1.770,00	
3.3.90.30.17	material de processamento de dados				564,90	

Município de PIRATUBA

Competência: 2022

Código	Títulos	Autorizada R\$			Despesa Realizada	Diferenças
		Créd. Orçam. e Suplemen.	Créd. Esp. e Extraord.	Total		
3.3.90.30.25	material para manutenção de bens móveis				0,00	
3.3.90.30.26	material elétrico e eletrônico				0,00	
3.3.90.30.39	material para manutenção de veículos				2.825,99	
3.3.90.30.96	materiais de consumo - pagamento antecipado				2.303,33	
3.3.90.30.99	outros materiais de consumo				478,00	
3.3.90.32.00	Material, Bens ou Serviço para Distribuição Gratuita				9.788,87	
3.3.90.32.99	outros materiais de distribuição gratuita				9.788,87	
3.3.90.33.00	Passagens e Despesas com Locomoção				23.184,49	
3.3.90.33.01	passagens para o país				23.184,49	
3.3.90.36.00	Outros Serviços de Terceiros (Pessoa Física)				124.689,10	
3.3.90.36.45	jetons a conselheiros				124.689,10	
3.3.90.37.00	Locação de Mão-de-Obra				14.121,08	
3.3.90.37.07	estagiários				14.121,08	
3.3.90.39.00	Outros Serviços de Terceiros (Pessoa Jurídica)				44.744,26	
3.3.90.39.10	locação de imóveis				7.750,83	
3.3.90.39.15	limpeza de veículos				460,00	
3.3.90.39.17	manutenção e conservação de máquinas e equipamentos				200,00	
3.3.90.39.19	manutenção e conservação de veículos				681,65	
3.3.90.39.43	serviços de energia elétrica				1.663,77	
3.3.90.39.48	serviços de seleção e treinamento				3.709,00	
3.3.90.39.63	serviços gráficos e editoriais				0,00	
3.3.90.39.69	seguros em geral				867,08	
3.3.90.39.83	serviços de cópias e reprodução de documentos				5.182,55	
3.3.90.39.88	serviços de publicidade e propaganda				1.470,75	
3.3.90.39.96	outros serviços de terceiros pessoa jurídica – pagamento antecipado				9.908,63	
3.3.90.39.99	outros serviços de terceiros – pessoa jurídica				12.679,00	
3.3.90.39.64	Telefonia Fixa e Móvel (Que Não Integrem Pacote de Comunicação De Dados)				171,00	

Município de PIRATUBA

Competência: 2022

Código	Títulos	Autorizada R\$			Despesa Realizada	Diferenças
		Créd. Orçam. e Suplemen.	Créd. Esp. e Extraord.	Total		
3.3.90.40.00	Serviços de Tecnologia da Informação e Comunicação (TIC) – Pessoa Jurídica				10.333,98	
3.3.90.40.01	Locação de Equipamentos e Softwares				420,00	
3.3.90.40.05	Serviços de Telefonia Fixa d Móvel (Quando Integrarem Pacote de Comunicação de Dados)				8.401,98	
3.3.90.40.99	Outros Serviços de Tecnologia da Informação e Comunicação				1.512,00	
3.3.90.46.00	Auxílio Alimentação				9.315,48	
3.3.90.46.01	auxilio-alimentação em pecúnia				9.315,48	
3.3.90.47.00	Obrigações Tributárias e Contributivas				24.052,40	
3.3.90.47.18	contribuição previdenciária sobre serviços de terceiros - PF				24.052,40	
03001	Departamento de Administração	2.134.150,00	0,00	2.134.150,00	1.914.647,83	219.502,17
03001.04	Administração	2.134.150,00	0,00	2.134.150,00	1.914.647,83	219.502,17
03001.04.122	Administração Geral	2.134.150,00	0,00	2.134.150,00	1.914.647,83	219.502,17
03001.04.122.01.000004	Modernização do Departamento de Administração	130.000,00	0,00	130.000,00	105.106,38	24.893,62
4.4.90.00.00	Aplicações Diretas	130.000,00	0,00	130.000,00	105.106,38	24.893,62
4.4.90.52.00	Equipamentos e Material Permanente				105.106,38	
4.4.90.52.33	equipamentos para áudio, vídeo e foto				2.222,00	
4.4.90.52.35	equipamentos de processamento de dados				18.563,00	
4.4.90.52.36	máquinas, instalações e utensílios de escritório				2.621,38	
4.4.90.52.52	veículos de tração mecânica				81.700,00	
03001.04.122.02.000004	Manutenção do Departamento de Administração	2.004.150,00	0,00	2.004.150,00	1.809.541,45	194.608,55
3.1.71.00.00	Transferência a Consórcios Público	44.450,00	0,00	44.450,00	41.367,17	3.082,83
3.1.71.70.00	Rateio pela Participação em Consórcio Público				41.367,17	
3.1.71.70.01	Participação em Consórcio Público				41.367,17	
3.1.90.00.00	Aplicações Diretas	747.700,00	0,00	747.700,00	744.855,53	2.844,47
3.1.90.04.00	Contratação por Tempo Determinado				1.376,16	
3.1.90.04.04	obrigações patronais				243,51	
3.1.90.04.99	outros serviços temporários				1.132,65	
3.1.90.11.00	Vencimentos e Vantagens Fixas (Pessoal Civil)				601.790,63	

Município de PIRATUBA

Competência: 2022

Código	Títulos	Autorizada R\$			Despesa Realizada	Diferenças
		Créd. Orçam. e Suplemen.	Créd. Esp. e Extraord.	Total		
3.1.90.11.01	vencimentos e salários				556.798,10	
3.1.90.11.43	13º salário				44.992,53	
3.1.90.13.00	Obrigações Patronais				129.306,15	
3.1.90.13.02	contribuições previdenciárias – INSS				129.306,15	
3.1.90.92.00	Despesas de Exercícios Anteriores				12.382,59	
3.1.90.92.13	obrigações patronais				12.382,59	
3.3.50.00.00	Transferências a Instituições Privadas sem Fins Lucrativos	260.000,00	0,00	260.000,00	245.578,34	14.421,66
3.3.50.39.00	Outros Serviços de Terceiros (Pessoa Jurídica)				8.316,98	
3.3.50.39.99	outros serviços de terceiros – pessoa jurídica				8.316,98	
3.3.50.41.00	Contribuições				219.861,36	
3.3.50.41.01	despesa com manutenção de outras entidades de direito público				219.861,36	
3.3.50.43.00	Subvenções Sociais				17.400,00	
3.3.50.43.99	outras subvenções sociais				17.400,00	
3.3.71.00.00	Transferência a Consórcios Público	30.000,00	0,00	30.000,00	29.736,29	263,71
3.3.71.70.00	Rateio pela Participação em Consórcio Público				29.736,29	
3.3.71.70.01	Participação em Consórcio Público				29.736,29	
3.3.90.00.00	Aplicações Diretas	880.000,00	0,00	880.000,00	724.551,58	155.448,42
3.3.90.14.00	Diárias Civil				24.167,07	
3.3.90.14.14	diárias no país – civil				24.167,07	
3.3.90.30.00	Material de Consumo				55.290,25	
3.3.90.30.01	combustíveis e lubrificantes automotivos				5.465,86	
3.3.90.30.03	combustíveis e lub. p/outras finalidades				1.000,00	
3.3.90.30.04	gás engarrafado				355,00	
3.3.90.30.05	explosivos e munições				1.250,00	
3.3.90.30.07	gêneros de alimentação				21.778,62	
3.3.90.30.15	material para festividades e homenagens				2.439,10	
3.3.90.30.16	material de expediente				8.530,70	

Município de PIRATUBA

Competência: 2022

Código	Títulos	Autorizada R\$			Despesa Realizada	Diferenças
		Créd. Orçam. e Suplemen.	Créd. Esp. e Extraord.	Total		
3.3.90.30.17	material de processamento de dados				3.268,40	
3.3.90.30.21	material de copa e cozinha				824,90	
3.3.90.30.22	material de limpeza e produção de higienização				3.699,89	
3.3.90.30.24	material para manutenção de bens imóveis				2.649,15	
3.3.90.30.25	material para manutenção de bens móveis				658,00	
3.3.90.30.26	material elétrico e eletrônico				155,70	
3.3.90.30.28	material de proteção e segurança				76,60	
3.3.90.30.39	material para manutenção de veículos				1.333,23	
3.3.90.30.96	materiais de consumo - pagamento antecipado				250,00	
3.3.90.30.99	outros materiais de consumo				1.555,10	
3.3.90.32.00	Material, Bens ou Serviço para Distribuição Gratuita				87.991,00	
3.3.90.32.03	gêneros alimentícios				85.769,00	
3.3.90.32.99	outros materiais de distribuição gratuita				2.222,00	
3.3.90.33.00	Passagens e Despesas com Locomoção				8.419,51	
3.3.90.33.01	passagens para o país				8.419,51	
3.3.90.37.00	Locação de Mão-de-Obra				16.777,44	
3.3.90.37.07	estagiários				16.777,44	
3.3.90.39.00	Outros Serviços de Terceiros (Pessoa Jurídica)				330.634,81	
3.3.90.39.05	serviços técnicos profissionais				135.214,34	
3.3.90.39.10	locação de imóveis				6.324,51	
3.3.90.39.12	locação de máquinas e equipamentos				11.530,00	
3.3.90.39.14	locação de bens móveis e outras naturezas intangíveis				12.672,00	
3.3.90.39.15	limpeza de veículos				360,00	
3.3.90.39.17	manutenção e conservação de máquinas e equipamentos				888,12	
3.3.90.39.19	manutenção e conservação de veículos				3.577,20	
3.3.90.39.43	serviços de energia elétrica				16.685,22	
3.3.90.39.44	serviços de água e esgoto				883,43	

Município de PIRATUBA

Competência: 2022

Código	Títulos	Autorizada R\$			Despesa Realizada	Diferenças
		Créd. Orçam. e Suplemen.	Créd. Esp. e Extraord.	Total		
3.3.90.39.48	serviços de seleção e treinamento				10.639,00	
3.3.90.39.50	serviços médico-hospitalar, odontológico e laboratorial				120,00	
3.3.90.39.59	serviços de áudio, vídeo e foto				500,00	
3.3.90.39.63	serviços gráficos e editoriais				29.736,00	
3.3.90.39.69	seguros em geral				2.930,73	
3.3.90.39.83	serviços de cópias e reprodução de documentos				2.318,11	
3.3.90.39.88	serviços de publicidade e propaganda				19.981,83	
3.3.90.39.90	serviços de publicidade legal				7.246,08	
3.3.90.39.96	outros serviços de terceiros pessoa jurídica – pagamento antecipado				6.557,37	
3.3.90.39.99	outros serviços de terceiros – pessoa jurídica				62.090,87	
3.3.90.39.64	Telefonia Fixa e Móvel (Que Não Integrem Pacote de Comunicação De Dados)				380,00	
3.3.90.40.00	Serviços de Tecnologia da Informação e Comunicação (TIC) – Pessoa Jurídica				170.459,30	
3.3.90.40.01	Locação de Equipamentos e Softwares				157.758,43	
3.3.90.40.05	Serviços de Telefonia Fixa d Móvel (Quando Integrarem Pacote de Comunicação de Dados)				5.944,87	
3.3.90.40.99	Outros Serviços de Tecnologia da Informação e Comunicação				6.756,00	
3.3.90.46.00	Auxílio Alimentação				25.965,02	
3.3.90.46.01	auxilio-alimentação em pecúnia				25.965,02	
3.3.90.47.00	Obrigações Tributárias e Contributivas				388,50	
3.3.90.47.10	taxas				88,78	
3.3.90.47.18	contribuição previdenciária sobre serviços de terceiros - PF				299,72	
3.3.90.92.00	Despesas de Exercícios Anteriores				4.458,68	
3.3.90.92.39	outros serviços de terceiros – pessoa jurídica				4.458,68	
3.3.93.00.00	Aplicação Direta Decorrente de Operação de Órgãos, Fundos e Entidades dos Orçam. Fiscal e da Segurid	23.500,00	0,00	23.500,00	14.972,00	8.528,00
3.3.93.39.00	Outros Serviços de Terceiros (Pessoa Jurídica)				14.972,00	
3.3.93.39.05	serviços técnicos profissionais				14.972,00	
4.4.71.00.00	Transferência a Consórcios Público	8.500,00	0,00	8.500,00	8.480,54	19,46

Município de PIRATUBA

Competência: 2022

Código	Títulos	Autorizada R\$			Despesa Realizada	Diferenças
		Créd. Orçam. e Suplemen.	Créd. Esp. e Extraord.	Total		
4.4.71.70.00	Rateio pela Participação em Consórcio Público				8.480,54	
4.4.71.70.01	Participação em Consórcio Público				8.480,54	
4.4.90.00.00	Aplicações Diretas	10.000,00	0,00	10.000,00	0,00	10.000,00
03002	Departamento de Finanças	933.200,00	0,00	933.200,00	857.229,07	75.970,93
03002.04	Administração	933.200,00	0,00	933.200,00	857.229,07	75.970,93
03002.04.122	Administração Geral	933.200,00	0,00	933.200,00	857.229,07	75.970,93
03002.04.122.01.000005	Modernização do Departamento de Finanças	20.000,00	0,00	20.000,00	0,00	20.000,00
4.4.90.00.00	Aplicações Diretas	20.000,00	0,00	20.000,00	0,00	20.000,00
03002.04.122.02.000006	Manutenção do Departamento de Finanças	913.200,00	0,00	913.200,00	857.229,07	55.970,93
3.1.90.00.00	Aplicações Diretas	808.200,00	0,00	808.200,00	774.859,13	33.340,87
3.1.90.11.00	Vencimentos e Vantagens Fixas (Pessoal Civil)				636.441,54	
3.1.90.11.01	vencimentos e salários				589.371,13	
3.1.90.11.43	13º salário				47.070,41	
3.1.90.13.00	Obrigações Patronais				138.417,59	
3.1.90.13.02	contribuições previdenciárias – INSS				138.417,59	
3.3.90.00.00	Aplicações Diretas	105.000,00	0,00	105.000,00	82.369,94	22.630,06
3.3.90.39.00	Outros Serviços de Terceiros (Pessoa Jurídica)				57.528,62	
3.3.90.39.05	serviços técnicos profissionais				930,15	
3.3.90.39.81	serviços bancários				50.561,15	
3.3.90.39.83	serviços de cópias e reprodução de documentos				2.492,82	
3.3.90.39.88	serviços de publicidade e propaganda				2.344,50	
3.3.90.39.99	outros serviços de terceiros – pessoa jurídica				1.200,00	
3.3.90.46.00	Auxílio Alimentação				24.841,32	
3.3.90.46.01	auxilio-alimentação em pecúnia				24.841,32	
07001	Departamento de Ensino	16.483.334,52	0,00	16.483.334,52	15.319.253,33	1.164.081,19
07001.12	Educação	16.483.334,52	0,00	16.483.334,52	15.319.253,33	1.164.081,19
07001.12.306	Alimentação e Nutrição	770.000,00	0,00	770.000,00	417.032,39	352.967,61



Município de PIRATUBA

Competência: 2022

Código	Títulos	Autorizada R\$			Despesa Realizada	Diferenças
		Créd. Orçam. e Suplemen.	Créd. Esp. e Extraord.	Total		
07001.12.306.02.000007	Alimentação Escolar - Ensino Fundamental	516.600,00	0,00	516.600,00	311.855,48	204.744,52
3.3.90.00.00	Aplicações Diretas	516.600,00	0,00	516.600,00	311.855,48	204.744,52
3.3.90.30.00	Material de Consumo				311.855,48	
3.3.90.30.07	gêneros de alimentação				311.855,48	
07001.12.306.02.000012	Alimentação Escolar do Ensino Infantil	253.400,00	0,00	253.400,00	105.176,91	148.223,09
3.3.90.00.00	Aplicações Diretas	253.400,00	0,00	253.400,00	105.176,91	148.223,09
3.3.90.30.00	Material de Consumo				105.176,91	
3.3.90.30.07	gêneros de alimentação				105.176,91	
07001.12.361	Ensino Fundamental	9.869.024,24	0,00	9.869.024,24	9.478.657,39	390.366,85
07001.12.361.01.000006	Modernização do Ensino Fundamental	679.970,00	0,00	679.970,00	648.375,95	31.594,05
4.4.90.00.00	Aplicações Diretas	679.970,00	0,00	679.970,00	648.375,95	31.594,05
4.4.90.51.00	Obras e Instalações				228.222,28	
4.4.90.51.07	reforma				8.250,00	
4.4.90.51.98	obras contratadas				211.182,28	
4.4.90.51.99	outras obras e instalações				8.790,00	
4.4.90.52.00	Equipamentos e Material Permanente				420.153,67	
4.4.90.52.04	aparelhos de medição e orientação				2.384,00	
4.4.90.52.12	aparelhos e utensílios domésticos				17.670,96	
4.4.90.52.33	equipamentos para áudio, vídeo e foto				2.098,00	
4.4.90.52.34	máquinas, utensílios e equipamentos diversos				688,00	
4.4.90.52.35	equipamentos de processamento de dados				374.921,04	
4.4.90.52.36	máquinas, instalações e utensílios de escritório				4.409,00	
4.4.90.52.38	máquinas, ferramentas e utensílios de oficina				1.100,00	
4.4.90.52.40	máquinas e equipamentos agrícolas e rodoviários				3.980,00	
4.4.90.52.42	mobiliário em geral				12.902,67	
07001.12.361.01.000030	Modernização do Transporte Escolar	400,00	0,00	400,00	399,90	0,10
4.4.90.00.00	Aplicações Diretas	400,00	0,00	400,00	399,90	0,10

Município de PIRATUBA

Competência: 2022

Código	Títulos	Autorizada R\$			Despesa Realizada	Diferenças
		Créd. Orçam. e Suplemen.	Créd. Esp. e Extraord.	Total		
4.4.90.52.00	Equipamentos e Material Permanente				399,90	
4.4.90.52.12	aparelhos e utensílios domésticos				399,90	
07001.12.361.02.000008	Transporte Escolar do Ensino Fundamental	956.493,88	0,00	956.493,88	843.793,61	112.700,27
3.3.90.00.00	Aplicações Diretas	956.493,88	0,00	956.493,88	843.793,61	112.700,27
3.3.90.30.00	Material de Consumo				345.074,34	
3.3.90.30.01	combustíveis e lubrificantes automotivos				269.915,04	
3.3.90.30.22	material de limpeza e produção de higienização				449,97	
3.3.90.30.24	material para manutenção de bens imóveis				2.646,20	
3.3.90.30.26	material elétrico e eletrônico				504,45	
3.3.90.30.39	material para manutenção de veículos				71.558,68	
3.3.90.39.00	Outros Serviços de Terceiros (Pessoa Jurídica)				496.093,97	
3.3.90.39.19	manutenção e conservação de veículos				53.632,40	
3.3.90.39.26	serviços de transporte escolar				404.259,49	
3.3.90.39.27	locação de veículos para locomoção				204,00	
3.3.90.39.48	serviços de seleção e treinamento				1.000,00	
3.3.90.39.69	seguros em geral				35.681,62	
3.3.90.39.99	outros serviços de terceiros – pessoa jurídica				1.316,46	
3.3.90.47.00	Obrigações Tributárias e Contributivas				2.625,30	
3.3.90.47.10	taxas				2.489,30	
3.3.90.47.18	contribuição previdenciária sobre serviços de terceiros - PF				136,00	
07001.12.361.02.000009	Manutenção do Ensino Fundamental	8.232.160,36	0,00	8.232.160,36	7.986.087,93	246.072,43
3.1.71.00.00	Transferência a Consórcios Público	1.000,00	0,00	1.000,00	0,00	1.000,00
3.1.90.00.00	Aplicações Diretas	6.529.180,36	0,00	6.529.180,36	6.494.439,80	34.740,56
3.1.90.04.00	Contratação por Tempo Determinado				1.539.139,83	
3.1.90.04.04	obrigações patronais				297.713,51	
3.1.90.04.99	outros serviços temporários				1.241.426,32	
3.1.90.11.00	Vencimentos e Vantagens Fixas (Pessoal Civil)				4.106.742,70	

Município de PIRATUBA

Competência: 2022

Código	Títulos	Autorizada R\$			Despesa Realizada	Diferenças
		Créd. Orçam. e Suplemen.	Créd. Esp. e Extraord.	Total		
3.1.90.11.01	vencimentos e salários				3.518.476,53	
3.1.90.11.42	férias indenizadas				142.339,61	
3.1.90.11.43	13º salário				445.926,56	
3.1.90.13.00	Obrigações Patronais				848.557,27	
3.1.90.13.02	contribuições previdenciárias – INSS				848.557,27	
3.3.71.00.00	Transferência a Consórcios Público	1.000,00	0,00	1.000,00	0,00	1.000,00
3.3.90.00.00	Aplicações Diretas	1.700.980,00	0,00	1.700.980,00	1.491.648,13	209.331,87
3.3.90.14.00	Diárias Civil				8.506,20	
3.3.90.14.14	diárias no país – civil				8.506,20	
3.3.90.30.00	Material de Consumo				414.618,71	
3.3.90.30.01	combustíveis e lubrificantes automotivos				21.713,76	
3.3.90.30.04	gás engarrafado				21.220,00	
3.3.90.30.07	gêneros de alimentação				8.009,32	
3.3.90.30.14	material educativo e esportivo				30.576,76	
3.3.90.30.16	material de expediente				95.677,53	
3.3.90.30.17	material de processamento de dados				8.068,90	
3.3.90.30.21	material de copa e cozinha				8.469,70	
3.3.90.30.22	material de limpeza e produção de higienização				55.571,56	
3.3.90.30.23	uniformes, tecidos e aviamentos				114.954,10	
3.3.90.30.24	material para manutenção de bens imóveis				14.228,93	
3.3.90.30.25	material para manutenção de bens móveis				3.519,00	
3.3.90.30.26	material elétrico e eletrônico				17.240,30	
3.3.90.30.28	material de proteção e segurança				275,00	
3.3.90.30.39	material para manutenção de veículos				8.397,38	
3.3.90.30.42	ferramentas				190,00	
3.3.90.30.51	materiais para conservação e manutenção de bens de uso comum do povo				899,10	
3.3.90.30.96	materiais de consumo - pagamento antecipado				4.011,17	

Município de PIRATUBA

Competência: 2022

Código	Títulos	Autorizada R\$			Despesa Realizada	Diferenças
		Créd. Orçam. e Suplemen.	Créd. Esp. e Extraord.	Total		
3.3.90.30.99	outros materiais de consumo				1.596,20	
3.3.90.32.00	Material, Bens ou Serviço para Distribuição Gratuita				368.681,27	
3.3.90.32.01	livros didáticos				356.967,27	
3.3.90.32.03	gêneros alimentícios				11.714,00	
3.3.90.37.00	Locação de Mão-de-Obra				14.527,45	
3.3.90.37.07	estagiários				14.527,45	
3.3.90.39.00	Outros Serviços de Terceiros (Pessoa Jurídica)				348.197,44	
3.3.90.39.05	serviços técnicos profissionais				115.370,00	
3.3.90.39.15	limpeza de veículos				420,00	
3.3.90.39.17	manutenção e conservação de máquinas e equipamentos				2.735,74	
3.3.90.39.19	manutenção e conservação de veículos				3.116,60	
3.3.90.39.43	serviços de energia elétrica				59.274,86	
3.3.90.39.44	serviços de água e esgoto				6.069,49	
3.3.90.39.48	serviços de seleção e treinamento				52.527,00	
3.3.90.39.50	serviços médico-hospitalar, odontológico e laboratorial				200,00	
3.3.90.39.63	serviços gráficos e editoriais				27.365,28	
3.3.90.39.69	seguros em geral				3.132,76	
3.3.90.39.78	limpeza e conservação				14.978,19	
3.3.90.39.81	serviços bancários				363,72	
3.3.90.39.83	serviços de cópias e reprodução de documentos				16.631,02	
3.3.90.39.90	serviços de publicidade legal				2.150,00	
3.3.90.39.96	outros serviços de terceiros pessoa jurídica – pagamento antecipado				12.142,30	
3.3.90.39.99	outros serviços de terceiros – pessoa jurídica				30.770,48	
3.3.90.39.64	Telefonia Fixa e Móvel (Que Não Integrem Pacote de Comunicação De Dados)				950,00	
3.3.90.40.00	Serviços de Tecnologia da Informação e Comunicação (TIC) – Pessoa Jurídica				44.496,93	
3.3.90.40.01	Locação de Equipamentos e Softwares				31.564,41	
3.3.90.40.05	Serviços de Telefonia Fixa d Móvel (Quando Integrarem Pacote de				5.504,52	

Município de PIRATUBA

Competência: 2022

Código	Títulos	Autorizada R\$			Despesa Realizada	Diferenças
		Créd. Orçam. e Suplemen.	Créd. Esp. e Extraord.	Total		
3.3.90.40.05	Comunicação de Dados)				5.504,52	
3.3.90.40.99	Outros Serviços de Tecnologia da Informação e Comunicação				7.428,00	
3.3.90.46.00	Auxílio Alimentação				291.384,57	
3.3.90.46.01	auxilio-alimentação em pecúnia				291.384,57	
3.3.90.47.00	Obrigações Tributárias e Contributivas				1.235,56	
3.3.90.47.10	taxas				1.235,56	
07001.12.362	Ensino Médio	63.800,00	0,00	63.800,00	8.600,00	55.200,00
07001.12.362.02.000015	Transporte Escolar Ensino Médio	63.800,00	0,00	63.800,00	8.600,00	55.200,00
3.3.90.00.00	Aplicações Diretas	63.800,00	0,00	63.800,00	8.600,00	55.200,00
3.3.90.39.00	Outros Serviços de Terceiros (Pessoa Jurídica)				8.600,00	
3.3.90.39.26	serviços de transporte escolar				8.600,00	
07001.12.364	Ensino Superior	528.300,00	0,00	528.300,00	508.288,80	20.011,20
07001.12.364.02.000017	Apoio ao Ensino Superior	528.300,00	0,00	528.300,00	508.288,80	20.011,20
3.3.50.00.00	Transferências a Instituições Privadas sem Fins Lucrativos	0,00	0,00	0,00	0,00	0,00
3.3.90.00.00	Aplicações Diretas	528.300,00	0,00	528.300,00	508.288,80	20.011,20
3.3.90.39.00	Outros Serviços de Terceiros (Pessoa Jurídica)				508.288,80	
3.3.90.39.26	serviços de transporte escolar				508.288,80	
07001.12.365	Educação Infantil	5.247.210,28	0,00	5.247.210,28	4.906.262,07	340.948,21
07001.12.365.01.000007	Construção e Ampliação de Creche e Pré Escola	1.971.615,00	0,00	1.971.615,00	1.925.230,67	46.384,33
4.4.90.00.00	Aplicações Diretas	1.971.615,00	0,00	1.971.615,00	1.925.230,67	46.384,33
4.4.90.51.00	Obras e Instalações				1.925.230,67	
4.4.90.51.80	estudos e projetos				4.000,00	
4.4.90.51.98	obras contratadas				1.910.416,92	
4.4.90.51.99	outras obras e instalações				10.813,75	
4.5.90.00.00	Aplicações Diretas	0,00	0,00	0,00	0,00	0,00
07001.12.365.02.000010	Manutenção do Ensino Infantil	3.163.200,00	0,00	3.163.200,00	2.880.572,74	282.627,26
3.1.90.00.00	Aplicações Diretas	2.640.000,00	0,00	2.640.000,00	2.557.906,27	82.093,73

Município de PIRATUBA

Competência: 2022

Código	Títulos	Autorizada R\$			Despesa Realizada	Diferenças
		Créd. Orçam. e Suplemen.	Créd. Esp. e Extraord.	Total		
3.1.90.04.00	Contratação por Tempo Determinado				450.812,10	
3.1.90.04.04	obrigações patronais				87.734,33	
3.1.90.04.99	outros serviços temporários				363.077,77	
3.1.90.11.00	Vencimentos e Vantagens Fixas (Pessoal Civil)				1.744.554,91	
3.1.90.11.01	vencimentos e salários				1.524.359,99	
3.1.90.11.42	férias indenizadas				48.224,28	
3.1.90.11.43	13º salário				171.970,64	
3.1.90.13.00	Obrigações Patronais				362.539,26	
3.1.90.13.02	contribuições previdenciárias – INSS				362.539,26	
3.3.90.00.00	Aplicações Diretas	523.200,00	0,00	523.200,00	322.666,47	200.533,53
3.3.90.30.00	Material de Consumo				60.086,18	
3.3.90.30.07	gêneros de alimentação				135,00	
3.3.90.30.22	material de limpeza e produção de higienização				524,50	
3.3.90.30.23	uniformes, tecidos e aviamentos				50.502,92	
3.3.90.30.24	material para manutenção de bens imóveis				5.230,26	
3.3.90.30.25	material para manutenção de bens móveis				2.846,00	
3.3.90.30.28	material de proteção e segurança				847,50	
3.3.90.32.00	Material, Bens ou Serviço para Distribuição Gratuita				124.561,02	
3.3.90.32.01	livros didáticos				106.223,48	
3.3.90.32.03	gêneros alimentícios				4.487,50	
3.3.90.32.99	outros materiais de distribuição gratuita				13.850,04	
3.3.90.39.00	Outros Serviços de Terceiros (Pessoa Jurídica)				39.502,74	
3.3.90.39.05	serviços técnicos profissionais				350,00	
3.3.90.39.17	manutenção e conservação de máquinas e equipamentos				4.027,87	
3.3.90.39.43	serviços de energia elétrica				19.489,78	
3.3.90.39.44	serviços de água e esgoto				6.781,04	
3.3.90.39.48	serviços de seleção e treinamento				400,00	

Município de PIRATUBA

Competência: 2022

Código	Títulos	Autorizada R\$			Despesa Realizada	Diferenças
		Créd. Orçam. e Suplemen.	Créd. Esp. e Extraord.	Total		
3.3.90.39.78	limpeza e conservação				4.077,94	
3.3.90.39.83	serviços de cópias e reprodução de documentos				1.397,44	
3.3.90.39.90	serviços de publicidade legal				1.886,53	
3.3.90.39.99	outros serviços de terceiros – pessoa jurídica				1.092,14	
3.3.90.40.00	Serviços de Tecnologia da Informação e Comunicação (TIC) – Pessoa Jurídica				2.593,07	
3.3.90.40.05	Serviços de Telefonia Fixa d Móvel (Quando Integrarem Pacote de Comunicação de Dados)				1.297,07	
3.3.90.40.99	Outros Serviços de Tecnologia da Informação e Comunicação				1.296,00	
3.3.90.46.00	Auxílio Alimentação				95.923,46	
3.3.90.46.01	auxilio-alimentação em pecúnia				95.923,46	
07001.12.365.02.000011	Transporte Escolar do Ensino Infantil	112.395,28	0,00	112.395,28	100.458,66	11.936,62
3.3.90.00.00	Aplicações Diretas	112.395,28	0,00	112.395,28	100.458,66	11.936,62
3.3.90.30.00	Material de Consumo				56.503,51	
3.3.90.30.01	combustíveis e lubrificantes automotivos				54.806,97	
3.3.90.30.39	material para manutenção de veículos				1.696,54	
3.3.90.39.00	Outros Serviços de Terceiros (Pessoa Jurídica)				43.826,46	
3.3.90.39.19	manutenção e conservação de veiculos				643,46	
3.3.90.39.26	serviços de transporte escolar				43.183,00	
3.3.90.47.00	Obrigações Tributárias e Contributivas				128,69	
3.3.90.47.18	contribuição previdenciária sobre serviços de terceiros - PF				128,69	
07001.12.366	Educação de Jovens e Adultos	5.000,00	0,00	5.000,00	412,68	4.587,32
07001.12.366.02.000014	Manutenção do Programa EJA	5.000,00	0,00	5.000,00	412,68	4.587,32
3.3.90.00.00	Aplicações Diretas	5.000,00	0,00	5.000,00	412,68	4.587,32
3.3.90.39.00	Outros Serviços de Terceiros (Pessoa Jurídica)				412,68	
3.3.90.39.17	manutenção e conservação de máquinas e equipamentos				120,00	
3.3.90.39.83	serviços de cópias e reprodução de documentos				292,68	
07003	Departamento de Esportes	624.000,00	0,00	624.000,00	521.421,21	102.578,79
07003.27	Desporto e Lazer	624.000,00	0,00	624.000,00	521.421,21	102.578,79

Município de PIRATUBA

Competência: 2022

Código	Títulos	Autorizada R\$			Despesa Realizada	Diferenças
		Créd. Orçam. e Suplemen.	Créd. Esp. e Extraord.	Total		
07003.27.812	Desporto Comunitário	624.000,00	0,00	624.000,00	521.421,21	102.578,79
07003.27.812.01.000008	Modernização do Dpto de Desporto	20.000,00	0,00	20.000,00	1.390,00	18.610,00
4.4.90.00.00	Aplicações Diretas	20.000,00	0,00	20.000,00	1.390,00	18.610,00
4.4.90.52.00	Equipamentos e Material Permanente				1.390,00	
4.4.90.52.12	aparelhos e utensílios domésticos				1.390,00	
07003.27.812.02.000018	Manutenção do Dpto de Desporto	604.000,00	0,00	604.000,00	520.031,21	83.968,79
3.1.90.00.00	Aplicações Diretas	189.000,00	0,00	189.000,00	188.725,87	274,13
3.1.90.04.00	Contratação por Tempo Determinado				62.359,75	
3.1.90.04.04	obrigações patronais				15.103,62	
3.1.90.04.99	outros serviços temporários				47.256,13	
3.1.90.11.00	Vencimentos e Vantagens Fixas (Pessoal Civil)				104.682,51	
3.1.90.11.01	vencimentos e salários				91.254,16	
3.1.90.11.42	férias indenizadas				5.177,08	
3.1.90.11.43	13º salário				8.251,27	
3.1.90.13.00	Obrigações Patronais				21.683,61	
3.1.90.13.02	contribuições previdenciárias – INSS				21.683,61	
3.3.50.00.00	Transferências a Instituições Privadas sem Fins Lucrativos	0,00	0,00	0,00	0,00	0,00
3.3.90.00.00	Aplicações Diretas	415.000,00	0,00	415.000,00	331.305,34	83.694,66
3.3.90.30.00	Material de Consumo				45.755,68	
3.3.90.30.07	gêneros de alimentação				3.506,70	
3.3.90.30.14	material educativo e esportivo				33.882,06	
3.3.90.30.23	uniformes, tecidos e aviamentos				1.642,50	
3.3.90.30.24	material para manutenção de bens imóveis				1.054,00	
3.3.90.30.26	material elétrico e eletrônico				5.022,00	
3.3.90.30.96	materiais de consumo - pagamento antecipado				248,92	
3.3.90.30.99	outros materiais de consumo				399,50	
3.3.90.31.00	Premiações Culturais, Artísticas, Científicas, Desportivas e Outras				26.091,01	



Município de PIRATUBA

Competência: 2022

Código	Títulos	Autorizada R\$			Despesa Realizada	Diferenças
		Créd. Orçam. e Suplemen.	Créd. Esp. e Extraord.	Total		
3.3.90.31.04	premiações desportivas				26.091,01	
3.3.90.32.00	Material, Bens ou Serviço para Distribuição Gratuita				701,99	
3.3.90.32.02	medicamentos				701,99	
3.3.90.39.00	Outros Serviços de Terceiros (Pessoa Jurídica)				256.124,24	
3.3.90.39.10	locação de imóveis				22.000,00	
3.3.90.39.17	manutenção e conservação de máquinas e equipamentos				2.585,36	
3.3.90.39.27	locação de veículos para locomoção				56.690,20	
3.3.90.39.43	serviços de energia elétrica				13.701,51	
3.3.90.39.44	serviços de água e esgoto				5.487,93	
3.3.90.39.63	serviços gráficos e editoriais				300,00	
3.3.90.39.78	limpeza e conservação				3.759,75	
3.3.90.39.83	serviços de cópias e reprodução de documentos				204,65	
3.3.90.39.96	outros serviços de terceiros pessoa jurídica – pagamento antecipado				87.811,13	
3.3.90.39.99	outros serviços de terceiros – pessoa jurídica				63.393,71	
3.3.90.39.64	Telefonia Fixa e Móvel (Que Não Integrem Pacote de Comunicação De Dados)				190,00	
3.3.90.40.00	Serviços de Tecnologia da Informação e Comunicação (TIC) – Pessoa Jurídica				701,92	
3.3.90.40.05	Serviços de Telefonia Fixa d Móvel (Quando Integrarem Pacote de Comunicação de Dados)				53,92	
3.3.90.40.99	Outros Serviços de Tecnologia da Informação e Comunicação				648,00	
3.3.90.47.00	Obrigações Tributárias e Contributivas				1.930,50	
3.3.90.47.10	taxas				1.000,00	
3.3.90.47.18	contribuição previdenciária sobre serviços de terceiros - PF				930,50	
09001	Fundo de Apoio a Agricultura	8.720.676,41	0,00	8.720.676,41	8.435.876,35	284.800,06
09001.17	Saneamento	137.560,00	0,00	137.560,00	137.537,91	22,09
09001.17.511	Saneamento Básico Rural	137.560,00	0,00	137.560,00	137.537,91	22,09
09001.17.511.01.000027	Implantação do Sistema de Saneamento Básico Rural	137.560,00	0,00	137.560,00	137.537,91	22,09
4.4.90.00.00	Aplicações Diretas	137.560,00	0,00	137.560,00	137.537,91	22,09
4.4.90.51.00	Obras e Instalações				137.537,91	

Município de PIRATUBA

Competência: 2022

Código	Títulos	Autorizada R\$			Despesa Realizada	Diferenças
		Créd. Orçam. e Suplemen.	Créd. Esp. e Extraord.	Total		
4.4.90.51.99	outras obras e instalações				137.537,91	
09001.20	Agricultura	8.583.116,41	0,00	8.583.116,41	8.298.338,44	284.777,97
09001.20.606	Extensão Rural	8.583.116,41	0,00	8.583.116,41	8.298.338,44	284.777,97
09001.20.606.01.000018	Modernização das Ações Agropecuárias	3.664.710,00	0,00	3.664.710,00	3.534.720,20	129.989,80
4.4.90.00.00	Aplicações Diretas	3.664.710,00	0,00	3.664.710,00	3.534.720,20	129.989,80
4.4.90.51.00	Obras e Instalações				8.980,20	
4.4.90.51.99	outras obras e instalações				8.980,20	
4.4.90.52.00	Equipamentos e Material Permanente				3.525.740,00	
4.4.90.52.38	máquinas, ferramentas e utensílios de oficina				25.850,00	
4.4.90.52.40	máquinas e equipamentos agrícolas e rodoviários				2.363.690,00	
4.4.90.52.48	veículos diversos				389.000,00	
4.4.90.52.52	veículos de tração mecânica				747.000,00	
4.4.90.52.99	outros equipamentos e material permanente				200,00	
09001.20.606.01.000024	Obras de Melhoria, Modernização e Ampliação do Parque de Eventos	504.406,41	0,00	504.406,41	460.749,88	43.656,53
4.4.90.00.00	Aplicações Diretas	504.406,41	0,00	504.406,41	460.749,88	43.656,53
4.4.90.51.00	Obras e Instalações				438.974,88	
4.4.90.51.98	obras contratadas				290.047,33	
4.4.90.51.99	outras obras e instalações				148.927,55	
4.4.90.52.00	Equipamentos e Material Permanente				21.775,00	
4.4.90.52.12	aparelhos e utensílios domésticos				21.775,00	
09001.20.606.02.000036	Promoção do Desenvolvimento Agropecuário	4.142.000,00	0,00	4.142.000,00	4.042.391,24	99.608,76
3.1.90.00.00	Aplicações Diretas	1.535.000,00	0,00	1.535.000,00	1.475.413,16	59.586,84
3.1.90.04.00	Contratação por Tempo Determinado				229.080,68	
3.1.90.04.04	obrigações patronais				41.059,75	
3.1.90.04.99	outros serviços temporários				188.020,93	
3.1.90.11.00	Vencimentos e Vantagens Fixas (Pessoal Civil)				1.028.551,57	
3.1.90.11.01	vencimentos e salários				923.017,79	

Município de PIRATUBA

Competência: 2022

Código	Títulos	Autorizada R\$			Despesa Realizada	Diferenças
		Créd. Orçam. e Suplemen.	Créd. Esp. e Extraord.	Total		
3.1.90.11.42	férias indenizadas				14.970,27	
3.1.90.11.43	13º salário				90.563,51	
3.1.90.13.00	Obrigações Patronais				217.780,91	
3.1.90.13.02	contribuições previdenciárias – INSS				217.780,91	
3.3.50.00.00	Transferências a Instituições Privadas sem Fins Lucrativos	13.000,00	0,00	13.000,00	4.875,00	8.125,00
3.3.50.43.00	Subvenções Sociais				4.875,00	
3.3.50.43.99	outras subvenções sociais				4.875,00	
3.3.90.00.00	Aplicações Diretas	2.594.000,00	0,00	2.594.000,00	2.562.103,08	31.896,92
3.3.90.14.00	Diárias Civil				14.507,28	
3.3.90.14.14	diárias no país – civil				14.507,28	
3.3.90.30.00	Material de Consumo				2.136.221,79	
3.3.90.30.01	combustíveis e lubrificantes automotivos				437.269,36	
3.3.90.30.04	gás engarrafado				963,00	
3.3.90.30.07	gêneros de alimentação				25.687,06	
3.3.90.30.11	material químico				6.860,00	
3.3.90.30.15	material para festividades e homenagens				1.480,00	
3.3.90.30.16	material de expediente				1.533,65	
3.3.90.30.17	material de processamento de dados				1.698,00	
3.3.90.30.18	materiais e medicamentos p/uso veterinário				75.203,80	
3.3.90.30.21	material de copa e cozinha				2.053,25	
3.3.90.30.22	material de limpeza e produção de higienização				4.056,30	
3.3.90.30.23	uniformes, tecidos e aviamentos				6.843,01	
3.3.90.30.24	material para manutenção de bens imóveis				35.004,90	
3.3.90.30.25	material para manutenção de bens móveis				93.415,38	
3.3.90.30.26	material elétrico e eletrônico				827,10	
3.3.90.30.28	material de proteção e segurança				364,60	
3.3.90.30.31	sementes, mudas de plantas e insumos				1.346.551,36	

Município de PIRATUBA

Competência: 2022

Código	Títulos	Autorizada R\$			Despesa Realizada	Diferenças
		Créd. Orçam. e Suplemen.	Créd. Esp. e Extraord.	Total		
3.3.90.30.39	material para manutenção de veículos				90.377,22	
3.3.90.30.51	materiais para conservação e manutenção de bens de uso comum do povo				3.160,00	
3.3.90.30.96	materiais de consumo - pagamento antecipado				0,00	
3.3.90.30.99	outros materiais de consumo				2.873,80	
3.3.90.33.00	Passagens e Despesas com Locomoção				5.365,20	
3.3.90.33.01	passagens para o país				5.365,20	
3.3.90.36.00	Outros Serviços de Terceiros (Pessoa Física)				3.900,00	
3.3.90.36.06	serviços técnicos profissionais				3.900,00	
3.3.90.37.00	Locação de Mão-de-Obra				4.897,48	
3.3.90.37.07	estagiários				4.897,48	
3.3.90.39.00	Outros Serviços de Terceiros (Pessoa Jurídica)				334.074,70	
3.3.90.39.15	limpeza de veículos				960,00	
3.3.90.39.17	manutenção e conservação de máquinas e equipamentos				8.616,00	
3.3.90.39.19	manutenção e conservação de veículos				84.515,47	
3.3.90.39.27	locação de veículos para locomoção				552,50	
3.3.90.39.43	serviços de energia elétrica				60.512,16	
3.3.90.39.44	serviços de água e esgoto				1.356,78	
3.3.90.39.63	serviços gráficos e editoriais				2.263,46	
3.3.90.39.69	seguros em geral				4.199,89	
3.3.90.39.74	frete e transportes de encomendas				3.600,00	
3.3.90.39.79	serviços de apoio administrativo, técnico e operacional				48.150,00	
3.3.90.39.83	serviços de cópias e reprodução de documentos				967,72	
3.3.90.39.88	serviços de publicidade e propaganda				2.710,25	
3.3.90.39.90	serviços de publicidade legal				2.938,10	
3.3.90.39.96	outros serviços de terceiros pessoa jurídica – pagamento antecipado				1.001,31	
3.3.90.39.99	outros serviços de terceiros – pessoa jurídica				111.731,06	
3.3.90.40.00	Serviços de Tecnologia da Informação e Comunicação (TIC) – Pessoa Jurídica				19.017,76	

Município de PIRATUBA

Competência: 2022

Código	Títulos	Autorizada R\$			Despesa Realizada	Diferenças
		Créd. Orçam. e Suplemen.	Créd. Esp. e Extraord.	Total		
3.3.90.40.01	Locação de Equipamentos e Softwares				13.244,14	
3.3.90.40.05	Serviços de Telefonia Fixa d Móvel (Quando Integrarem Pacote de Comunicação de Dados)				3.709,62	
3.3.90.40.99	Outros Serviços de Tecnologia da Informação e Comunicação				2.064,00	
3.3.90.46.00	Auxílio Alimentação				40.772,43	
3.3.90.46.01	auxilio-alimentação em pecúnia				40.772,43	
3.3.90.47.00	Obrigações Tributárias e Contributivas				3.346,44	
3.3.90.47.10	taxas				491,12	
3.3.90.47.18	contribuição previdenciária sobre serviços de terceiros - PF				2.855,32	
09001.20.606.02.000038	Apoio a Eventos, Festas e Exposições	272.000,00	0,00	272.000,00	260.477,12	11.522,88
3.3.50.00.00	Transferências a Instituições Privadas sem Fins Lucrativos	88.000,00	0,00	88.000,00	86.001,62	1.998,38
3.3.50.43.00	Subvenções Sociais				86.001,62	
3.3.50.43.99	outras subvenções sociais				86.001,62	
3.3.90.00.00	Aplicações Diretas	184.000,00	0,00	184.000,00	174.475,50	9.524,50
3.3.90.30.00	Material de Consumo				80.134,58	
3.3.90.30.18	materiais e medicamentos p/uso veterinário				9.812,24	
3.3.90.30.21	material de copa e cozinha				165,60	
3.3.90.30.22	material de limpeza e produção de higienização				1.537,69	
3.3.90.30.24	material para manutenção de bens imóveis				38.450,00	
3.3.90.30.31	sementes, mudas de plantas e insumos				15.698,25	
3.3.90.30.51	materiais para conservação e manutenção de bens de uso comum do povo				8.450,00	
3.3.90.30.99	outros materiais de consumo				6.020,80	
3.3.90.36.00	Outros Serviços de Terceiros (Pessoa Física)				1.440,00	
3.3.90.36.99	outros serviços de terceiros – pessoa física				1.440,00	
3.3.90.39.00	Outros Serviços de Terceiros (Pessoa Jurídica)				92.612,92	
3.3.90.39.12	locação de máquinas e equipamentos				2.500,00	
3.3.90.39.59	serviços de áudio, vídeo e foto				3.400,00	
3.3.90.39.63	serviços gráficos e editoriais				3.550,00	

Município de PIRATUBA

Competência: 2022

Código	Títulos	Autorizada R\$			Despesa Realizada	Diferenças
		Créd. Orçam. e Suplemen.	Créd. Esp. e Extraord.	Total		
3.3.90.39.88	serviços de publicidade e propaganda				5.716,15	
3.3.90.39.99	outros serviços de terceiros – pessoa jurídica				77.446,77	
3.3.90.47.00	Obrigações Tributárias e Contributivas				288,00	
3.3.90.47.18	contribuição previdenciária sobre serviços de terceiros - PF				288,00	
09001.23	Comércio e Serviços	0,00	0,00	0,00	0,00	0,00
09001.23.692	Comercialização	0,00	0,00	0,00	0,00	0,00
09001.23.692.02.000037	Apoio a Agroindústria Familiar - Agregação de Valor	0,00	0,00	0,00	0,00	0,00
3.3.90.00.00	Aplicações Diretas	0,00	0,00	0,00	0,00	0,00
4.4.90.00.00	Aplicações Diretas	0,00	0,00	0,00	0,00	0,00
09002	Fundo Municipal de Meio Ambiente - FMMA	25.000,00	0,00	25.000,00	8.681,00	16.319,00
09002.18	Gestão Ambiental	25.000,00	0,00	25.000,00	8.681,00	16.319,00
09002.18.541	Preservação e Conservação Ambiental	25.000,00	0,00	25.000,00	8.681,00	16.319,00
09002.18.541.02.000039	Gestão das Políticas do Meio Ambiente	25.000,00	0,00	25.000,00	8.681,00	16.319,00
3.1.71.00.00	Transferência a Consórcios Público	2.500,00	0,00	2.500,00	0,00	2.500,00
3.3.71.00.00	Transferência a Consórcios Público	1.500,00	0,00	1.500,00	0,00	1.500,00
3.3.90.00.00	Aplicações Diretas	20.000,00	0,00	20.000,00	8.681,00	11.319,00
3.3.90.30.00	Material de Consumo				8.681,00	
3.3.90.30.31	sementes, mudas de plantas e insumos				8.681,00	
4.4.71.00.00	Transferência a Consórcios Público	1.000,00	0,00	1.000,00	0,00	1.000,00
4.4.90.00.00	Aplicações Diretas	0,00	0,00	0,00	0,00	0,00
10001	Fundo Municipal da Criança e do Adolescente	210.027,76	0,00	210.027,76	132.121,77	77.905,99
10001.08	Assistência Social	210.027,76	0,00	210.027,76	132.121,77	77.905,99
10001.08.243	Assistência à Criança e ao Adolescente	210.027,76	0,00	210.027,76	132.121,77	77.905,99
10001.08.243.02.000034	Apoio as Ações à Criança e ao Adolescente	210.027,76	0,00	210.027,76	132.121,77	77.905,99
3.1.71.00.00	Transferência a Consórcios Público	95.000,00	0,00	95.000,00	70.058,30	24.941,70
3.1.71.70.00	Rateio pela Participação em Consórcio Público				70.058,30	
3.1.71.70.01	Participação em Consórcio Público				70.058,30	

Município de PIRATUBA

Competência: 2022

Código	Títulos	Autorizada R\$			Despesa Realizada	Diferenças
		Créd. Orçam. e Suplemen.	Créd. Esp. e Extraord.	Total		
3.3.50.00.00	Transferências a Instituições Privadas sem Fins Lucrativos	42.027,76	0,00	42.027,76	13.800,00	28.227,76
3.3.50.43.00	Subvenções Sociais				13.800,00	
3.3.50.43.99	outras subvenções sociais				13.800,00	
3.3.71.00.00	Transferência a Consórcios Público	46.000,00	0,00	46.000,00	38.210,40	7.789,60
3.3.71.70.00	Rateio pela Participação em Consórcio Público				38.210,40	
3.3.71.70.01	Participação em Consórcio Público				38.210,40	
3.3.90.00.00	Aplicações Diretas	10.000,00	0,00	10.000,00	5.048,87	4.951,13
3.3.90.30.00	Material de Consumo				3.293,87	
3.3.90.30.07	gêneros de alimentação				3.054,87	
3.3.90.30.19	material de acondicionamento e embalagem				99,00	
3.3.90.30.99	outros materiais de consumo				140,00	
3.3.90.39.00	Outros Serviços de Terceiros (Pessoa Jurídica)				1.755,00	
3.3.90.39.80	hospedagens				1.030,00	
3.3.90.39.99	outros serviços de terceiros – pessoa jurídica				725,00	
4.4.71.00.00	Transferência a Consórcios Público	15.000,00	0,00	15.000,00	5.004,20	9.995,80
4.4.71.70.00	Rateio pela Participação em Consórcio Público				5.004,20	
4.4.71.70.01	Participação em Consórcio Público				5.004,20	
4.4.90.00.00	Aplicações Diretas	2.000,00	0,00	2.000,00	0,00	2.000,00
11001	Fundo Municipal de Assistência Social	1.671.945,52	0,00	1.671.945,52	1.025.560,55	646.384,97
11001.08	Assistência Social	1.671.945,52	0,00	1.671.945,52	1.025.560,55	646.384,97
11001.08.241	Assistência ao Idoso	47.000,00	0,00	47.000,00	11.700,20	35.299,80
11001.08.241.02.000030	Apoio as Ações Assistenciais ao Idoso	47.000,00	0,00	47.000,00	11.700,20	35.299,80
3.3.90.00.00	Aplicações Diretas	47.000,00	0,00	47.000,00	11.700,20	35.299,80
3.3.90.30.00	Material de Consumo				9.925,70	
3.3.90.30.04	gás engarrafado				102,00	
3.3.90.30.07	gêneros de alimentação				9.823,70	
3.3.90.36.00	Outros Serviços de Terceiros (Pessoa Física)				620,00	

Município de PIRATUBA

Competência: 2022

Código	Títulos	Autorizada R\$			Despesa Realizada	Diferenças
		Créd. Orçam. e Suplemen.	Créd. Esp. e Extraord.	Total		
3.3.90.36.99	outros serviços de terceiros – pessoa física				620,00	
3.3.90.39.00	Outros Serviços de Terceiros (Pessoa Jurídica)				1.030,50	
3.3.90.39.27	locação de veículos para locomoção				1.030,50	
3.3.90.47.00	Obrigações Tributárias e Contributivas				124,00	
3.3.90.47.18	contribuição previdenciária sobre serviços de terceiros - PF				124,00	
11001.08.243	Assistência à Criança e ao Adolescente	14.300,00	0,00	14.300,00	7.281,88	7.018,12
11001.08.243.02.000031	Apoio Assistencial a Criança e Adolescente	14.300,00	0,00	14.300,00	7.281,88	7.018,12
3.3.90.00.00	Aplicações Diretas	14.300,00	0,00	14.300,00	7.281,88	7.018,12
3.3.90.30.00	Material de Consumo				2.581,15	
3.3.90.30.07	gêneros de alimentação				1.461,50	
3.3.90.30.16	material de expediente				1.119,65	
3.3.90.32.00	Material, Bens ou Serviço para Distribuição Gratuita				560,50	
3.3.90.32.03	gêneros alimentícios				560,50	
3.3.90.46.00	Auxílio Alimentação				4.140,23	
3.3.90.46.01	auxilio-alimentação em pecúnia				4.140,23	
11001.08.244	Assistência Comunitária	1.610.645,52	0,00	1.610.645,52	1.006.578,47	604.067,05
11001.08.244.01.000017	Modernização da Assistência Social	410.000,00	0,00	410.000,00	156.924,05	253.075,95
4.4.90.00.00	Aplicações Diretas	410.000,00	0,00	410.000,00	156.924,05	253.075,95
4.4.90.52.00	Equipamentos e Material Permanente				156.924,05	
4.4.90.52.12	aparelhos e utensílios domésticos				4.962,31	
4.4.90.52.33	equipamentos para áudio, vídeo e foto				10.282,64	
4.4.90.52.35	equipamentos de processamento de dados				41.062,00	
4.4.90.52.42	mobiliário em geral				6.627,10	
4.4.90.52.52	veículos de tração mecânica				93.990,00	
11001.08.244.02.000029	Manutenção das Ações da Assistência Social	1.139.145,52	0,00	1.139.145,52	820.404,42	318.741,10
3.1.90.00.00	Aplicações Diretas	450.620,00	0,00	450.620,00	401.787,08	48.832,92
3.1.90.04.00	Contratação por Tempo Determinado				6.367,70	



Município de PIRATUBA

Competência: 2022

Código	Títulos	Autorizada R\$			Despesa Realizada	Diferenças
		Créd. Orçam. e Suplemen.	Créd. Esp. e Extraord.	Total		
3.1.90.04.04	obrigações patronais				6.367,70	
3.1.90.11.00	Vencimentos e Vantagens Fixas (Pessoal Civil)				323.726,78	
3.1.90.11.01	vencimentos e salários				306.884,09	
3.1.90.11.42	férias indenizadas				1.302,68	
3.1.90.11.43	13º salário				15.540,01	
3.1.90.13.00	Obrigações Patronais				71.692,60	
3.1.90.13.02	contribuições previdenciárias – INSS				71.692,60	
3.3.50.00.00	Transferências a Instituições Privadas sem Fins Lucrativos	51.300,00	0,00	51.300,00	51.300,00	0,00
3.3.50.43.00	Subvenções Sociais				51.300,00	
3.3.50.43.99	outras subvenções sociais				51.300,00	
3.3.90.00.00	Aplicações Diretas	637.225,52	0,00	637.225,52	367.317,34	269.908,18
3.3.90.08.00	Outros Benefícios Assistenciais				24.240,00	
3.3.90.08.01	auxílio-funeral				24.240,00	
3.3.90.30.00	Material de Consumo				76.374,96	
3.3.90.30.01	combustíveis e lubrificantes automotivos				9.534,50	
3.3.90.30.04	gás engarrafado				250,00	
3.3.90.30.07	gêneros de alimentação				21.001,48	
3.3.90.30.16	material de expediente				7.130,51	
3.3.90.30.17	material de processamento de dados				1.005,90	
3.3.90.30.19	material de acondicionamento e embalagem				162,00	
3.3.90.30.21	material de copa e cozinha				377,56	
3.3.90.30.22	material de limpeza e produção de higienização				4.280,25	
3.3.90.30.23	uniformes, tecidos e aviamentos				19.679,20	
3.3.90.30.24	material para manutenção de bens imóveis				108,00	
3.3.90.30.26	material elétrico e eletrônico				1.490,70	
3.3.90.30.31	sementes, mudas de plantas e insumos				1.235,00	
3.3.90.30.39	material para manutenção de veículos				7.499,46	

Município de PIRATUBA

Competência: 2022

Código	Títulos	Autorizada R\$			Despesa Realizada	Diferenças
		Créd. Orçam. e Suplemen.	Créd. Esp. e Extraord.	Total		
3.3.90.30.99	outros materiais de consumo				2.620,40	
3.3.90.32.00	Material, Bens ou Serviço para Distribuição Gratuita				76.416,40	
3.3.90.32.03	gêneros alimentícios				37.081,30	
3.3.90.32.99	outros materiais de distribuição gratuita				39.335,10	
3.3.90.36.00	Outros Serviços de Terceiros (Pessoa Física)				2.110,00	
3.3.90.36.15	locação de imóveis				1.050,00	
3.3.90.36.99	outros serviços de terceiros – pessoa física				1.060,00	
3.3.90.37.00	Locação de Mão-de-Obra				8.258,04	
3.3.90.37.07	estagiários				8.258,04	
3.3.90.39.00	Outros Serviços de Terceiros (Pessoa Jurídica)				167.849,50	
3.3.90.39.05	serviços técnicos profissionais				922,56	
3.3.90.39.10	locação de imóveis				2.250,00	
3.3.90.39.15	limpeza de veículos				400,00	
3.3.90.39.19	manutenção e conservação de veículos				2.040,90	
3.3.90.39.27	locação de veículos para locomoção				116.646,74	
3.3.90.39.43	serviços de energia elétrica				7.724,41	
3.3.90.39.44	serviços de água e esgoto				2.503,41	
3.3.90.39.48	serviços de seleção e treinamento				10.456,00	
3.3.90.39.50	serviços médico-hospitalar, odontológico e laboratorial				1.335,60	
3.3.90.39.53	serviços de assistência social				2.300,00	
3.3.90.39.63	serviços gráficos e editoriais				948,00	
3.3.90.39.67	serviços funerários				8.446,00	
3.3.90.39.69	seguros em geral				1.944,80	
3.3.90.39.80	hospedagens				534,00	
3.3.90.39.83	serviços de cópias e reprodução de documentos				1.667,70	
3.3.90.39.88	serviços de publicidade e propaganda				2.115,75	
3.3.90.39.96	outros serviços de terceiros pessoa jurídica – pagamento antecipado				4.222,00	

Município de PIRATUBA

Competência: 2022

Código	Títulos	Autorizada R\$			Despesa Realizada	Diferenças
		Créd. Orçam. e Suplemen.	Créd. Esp. e Extraord.	Total		
3.3.90.39.99	outros serviços de terceiros – pessoa jurídica				1.011,63	
3.3.90.39.64	Telefonia Fixa e Móvel (Que Não Integrem Pacote de Comunicação De Dados)				380,00	
3.3.90.40.00	Serviços de Tecnologia da Informação e Comunicação (TIC) – Pessoa Jurídica				9.189,00	
3.3.90.40.01	Locação de Equipamentos e Softwares				5.793,88	
3.3.90.40.05	Serviços de Telefonia Fixa d Móvel (Quando Integrarem Pacote de Comunicação de Dados)				2.747,12	
3.3.90.40.99	Outros Serviços de Tecnologia da Informação e Comunicação				648,00	
3.3.90.46.00	Auxílio Alimentação				2.587,64	
3.3.90.46.01	auxilio-alimentação em pecúnia				2.587,64	
3.3.90.47.00	Obrigações Tributárias e Contributivas				291,80	
3.3.90.47.18	contribuição previdenciária sobre serviços de terceiros - PF				291,80	
11001.08.244.02.000050	Benefícios Eventuais SEAS/SC	61.500,00	0,00	61.500,00	29.250,00	32.250,00
3.3.90.00.00	Aplicações Diretas	61.500,00	0,00	61.500,00	29.250,00	32.250,00
3.3.90.08.00	Outros Benefícios Assistenciais				24.240,00	
3.3.90.08.01	auxílio-funeral				24.240,00	
3.3.90.32.00	Material, Bens ou Serviço para Distribuição Gratuita				5.010,00	
3.3.90.32.03	gêneros alimentícios				5.010,00	
12001	Fundo Municipal de Habitação de Interesse Social	7.500,00	0,00	7.500,00	7.474,89	25,11
12001.16	Habitação	7.500,00	0,00	7.500,00	7.474,89	25,11
12001.16.482	Habitação Urbana	7.500,00	0,00	7.500,00	7.474,89	25,11
12001.16.482.02.000035	Gestão das Ações da Habitação de Interesse Social	7.500,00	0,00	7.500,00	7.474,89	25,11
3.3.90.00.00	Aplicações Diretas	7.500,00	0,00	7.500,00	7.474,89	25,11
3.3.90.30.00	Material de Consumo				7.474,89	
3.3.90.30.24	material para manutenção de bens imóveis				7.474,89	
4.4.90.00.00	Aplicações Diretas	0,00	0,00	0,00	0,00	0,00
4.5.90.00.00	Aplicações Diretas	0,00	0,00	0,00	0,00	0,00
14001	Fundo Municipal de Turismo	1.345.700,00	0,00	1.345.700,00	1.253.633,99	92.066,01
14001.23	Comércio e Serviços	1.345.700,00	0,00	1.345.700,00	1.253.633,99	92.066,01

Município de PIRATUBA

Competência: 2022

Código	Títulos	Autorizada R\$			Despesa Realizada	Diferenças
		Créd. Orçam. e Suplemen.	Créd. Esp. e Extraord.	Total		
14001.23.695	Turismo	1.345.700,00	0,00	1.345.700,00	1.253.633,99	92.066,01
14001.23.695.01.000014	Modernização das Ações da Secretaria de Turismo	81.700,00	0,00	81.700,00	81.700,00	0,00
4.4.90.00.00	Aplicações Diretas	81.700,00	0,00	81.700,00	81.700,00	0,00
4.4.90.52.00	Equipamentos e Material Permanente				81.700,00	
4.4.90.52.52	veículos de tração mecânica				81.700,00	
14001.23.695.02.000027	Ações da Secretaria de Turismo	1.264.000,00	0,00	1.264.000,00	1.171.933,99	92.066,01
3.1.71.00.00	Transferência a Consórcios Público	1.000,00	0,00	1.000,00	0,00	1.000,00
3.1.90.00.00	Aplicações Diretas	351.000,00	0,00	351.000,00	324.572,27	26.427,73
3.1.90.04.00	Contratação por Tempo Determinado				28.111,78	
3.1.90.04.04	obrigações patronais				5.364,28	
3.1.90.04.99	outros serviços temporários				22.747,50	
3.1.90.11.00	Vencimentos e Vantagens Fixas (Pessoal Civil)				245.396,08	
3.1.90.11.01	vencimentos e salários				216.804,79	
3.1.90.11.42	férias indenizadas				8.682,23	
3.1.90.11.43	13º salário				19.909,06	
3.1.90.13.00	Obrigações Patronais				51.064,41	
3.1.90.13.02	contribuições previdenciárias – INSS				51.064,41	
3.3.71.00.00	Transferência a Consórcios Público	1.000,00	0,00	1.000,00	0,00	1.000,00
3.3.90.00.00	Aplicações Diretas	910.000,00	0,00	910.000,00	847.361,72	62.638,28
3.3.90.14.00	Diárias Civil				10.643,36	
3.3.90.14.14	diárias no país – civil				10.643,36	
3.3.90.30.00	Material de Consumo				334.369,03	
3.3.90.30.01	combustíveis e lubrificantes automotivos				1.546,00	
3.3.90.30.05	explosivos e munições				122.000,00	
3.3.90.30.07	gêneros de alimentação				4.637,12	
3.3.90.30.15	material para festividades e homenagens				82.536,95	
3.3.90.30.16	material de expediente				17.103,65	

Município de PIRATUBA

Competência: 2022

Código	Títulos	Autorizada R\$			Despesa Realizada	Diferenças
		Créd. Orçam. e Suplemen.	Créd. Esp. e Extraord.	Total		
3.3.90.30.17	material de processamento de dados				710,00	
3.3.90.30.21	material de copa e cozinha				409,64	
3.3.90.30.22	material de limpeza e produção de higienização				965,77	
3.3.90.30.23	uniformes, tecidos e aviamentos				19.244,15	
3.3.90.30.24	material para manutenção de bens imóveis				24.411,90	
3.3.90.30.25	material para manutenção de bens móveis				135,00	
3.3.90.30.26	material elétrico e eletrônico				49.016,30	
3.3.90.30.31	sementes, mudas de plantas e insumos				2.355,50	
3.3.90.30.39	material para manutenção de veículos				239,60	
3.3.90.30.51	materiais para conservação e manutenção de bens de uso comum do povo				3.946,80	
3.3.90.30.96	materiais de consumo - pagamento antecipado				578,65	
3.3.90.30.99	outros materiais de consumo				4.532,00	
3.3.90.32.00	Material, Bens ou Serviço para Distribuição Gratuita				22.976,02	
3.3.90.32.03	gêneros alimentícios				20.873,52	
3.3.90.32.99	outros materiais de distribuição gratuita				2.102,50	
3.3.90.36.00	Outros Serviços de Terceiros (Pessoa Física)				2.170,00	
3.3.90.36.99	outros serviços de terceiros – pessoa física				2.170,00	
3.3.90.37.00	Locação de Mão-de-Obra				4.683,33	
3.3.90.37.07	estagiários				4.683,33	
3.3.90.39.00	Outros Serviços de Terceiros (Pessoa Jurídica)				447.695,83	
3.3.90.39.12	locação de máquinas e equipamentos				86.969,00	
3.3.90.39.14	locação de bens móveis e outras naturezas intangíveis				31.332,00	
3.3.90.39.17	manutenção e conservação de máquinas e equipamentos				100,00	
3.3.90.39.19	manutenção e conservação de veículos				640,00	
3.3.90.39.43	serviços de energia elétrica				5.827,59	
3.3.90.39.44	serviços de água e esgoto				2.416,08	
3.3.90.39.59	serviços de áudio, vídeo e foto				14.850,00	

Município de PIRATUBA

Competência: 2022

Código	Títulos	Autorizada R\$			Despesa Realizada	Diferenças
		Créd. Orçam. e Suplemen.	Créd. Esp. e Extraord.	Total		
3.3.90.39.63	serviços gráficos e editoriais				19.352,00	
3.3.90.39.69	seguros em geral				1.074,86	
3.3.90.39.80	hospedagens				760,00	
3.3.90.39.83	serviços de cópias e reprodução de documentos				510,01	
3.3.90.39.88	serviços de publicidade e propaganda				19.427,05	
3.3.90.39.96	outros serviços de terceiros pessoa jurídica – pagamento antecipado				5.202,52	
3.3.90.39.99	outros serviços de terceiros – pessoa jurídica				259.234,72	
3.3.90.40.00	Serviços de Tecnologia da Informação e Comunicação (TIC) – Pessoa Jurídica				7.223,23	
3.3.90.40.01	Locação de Equipamentos e Softwares				127,88	
3.3.90.40.03	Hospedagem de Sistemas				3.401,00	
3.3.90.40.05	Serviços de Telefonia Fixa d Móvel (Quando Integrarem Pacote de Comunicação de Dados)				3.694,35	
3.3.90.46.00	Auxílio Alimentação				11.471,80	
3.3.90.46.01	auxilio-alimentação em pecúnia				11.471,80	
3.3.90.47.00	Obrigações Tributárias e Contributivas				6.129,12	
3.3.90.47.10	taxas				4.885,12	
3.3.90.47.18	contribuição previdenciária sobre serviços de terceiros - PF				1.244,00	
4.4.71.00.00	Transferência a Consórcios Público	1.000,00	0,00	1.000,00	0,00	1.000,00
15001	Departamento de Transportes e Infraestrutura Rural	17.328.003,87	0,00	17.328.003,87	14.326.221,62	3.001.782,25
15001.26	Transporte	17.328.003,87	0,00	17.328.003,87	14.326.221,62	3.001.782,25
15001.26.782	Transporte Rodoviário	17.328.003,87	0,00	17.328.003,87	14.326.221,62	3.001.782,25
15001.26.782.01.000009	Modernização do Dpto Transp. Rodoviario Municipal	1.207.257,25	0,00	1.207.257,25	1.119.217,75	88.039,50
4.4.90.00.00	Aplicações Diretas	1.207.257,25	0,00	1.207.257,25	1.119.217,75	88.039,50
4.4.90.51.00	Obras e Instalações				21.155,75	
4.4.90.51.99	outras obras e instalações				21.155,75	
4.4.90.52.00	Equipamentos e Material Permanente				1.098.062,00	
4.4.90.52.12	aparelhos e utensílios domésticos				480,00	
4.4.90.52.35	equipamentos de processamento de dados				5.497,00	

Município de PIRATUBA

Competência: 2022

Código	Títulos	Autorizada R\$			Despesa Realizada	Diferenças
		Créd. Orçam. e Suplemen.	Créd. Esp. e Extraord.	Total		
4.4.90.52.36	máquinas, instalações e utensílios de escritório				1.739,00	
4.4.90.52.38	máquinas, ferramentas e utensílios de oficina				26.940,00	
4.4.90.52.40	máquinas e equipamentos agrícolas e rodoviários				1.057.900,00	
4.4.90.52.42	mobiliário em geral				5.506,00	
15001.26.782.01.000010	Infraestrutura e Pavimentação de Rodovias Municipais	12.323.427,94	0,00	12.323.427,94	9.585.021,19	2.738.406,75
4.4.90.00.00	Aplicações Diretas	12.323.427,94	0,00	12.323.427,94	9.585.021,19	2.738.406,75
4.4.90.51.00	Obras e Instalações				9.575.537,19	
4.4.90.51.98	obras contratadas				9.499.240,99	
4.4.90.51.99	outras obras e instalações				76.296,20	
4.4.90.52.00	Equipamentos e Material Permanente				9.484,00	
4.4.90.52.35	equipamentos de processamento de dados				9.484,00	
15001.26.782.02.000021	Manutenção do Transporte Rodoviário Municipal	3.797.318,68	0,00	3.797.318,68	3.621.982,68	175.336,00
3.1.90.00.00	Aplicações Diretas	1.650.000,00	0,00	1.650.000,00	1.612.498,57	37.501,43
3.1.90.04.00	Contratação por Tempo Determinado				37.907,10	
3.1.90.04.04	obrigações patronais				7.060,53	
3.1.90.04.99	outros serviços temporários				30.846,57	
3.1.90.11.00	Vencimentos e Vantagens Fixas (Pessoal Civil)				1.292.457,72	
3.1.90.11.01	vencimentos e salários				1.193.233,13	
3.1.90.11.43	13º salário				99.224,59	
3.1.90.13.00	Obrigações Patronais				282.133,75	
3.1.90.13.02	contribuições previdenciárias – INSS				282.133,75	
3.3.90.00.00	Aplicações Diretas	2.147.318,68	0,00	2.147.318,68	2.009.484,11	137.834,57
3.3.90.14.00	Diárias Civil				4.566,45	
3.3.90.14.14	diárias no país – civil				4.566,45	
3.3.90.30.00	Material de Consumo				1.709.939,96	
3.3.90.30.01	combustíveis e lubrificantes automotivos				996.782,81	
3.3.90.30.04	gás engarrafado				4.334,00	

Município de PIRATUBA

Competência: 2022

Código	Títulos	Autorizada R\$			Despesa Realizada	Diferenças
		Créd. Orçam. e Suplemen.	Créd. Esp. e Extraord.	Total		
3.3.90.30.07	gêneros de alimentação				29.583,71	
3.3.90.30.16	material de expediente				1.725,80	
3.3.90.30.17	material de processamento de dados				2.196,69	
3.3.90.30.21	material de copa e cozinha				560,40	
3.3.90.30.22	material de limpeza e produção de higienização				2.870,95	
3.3.90.30.23	uniformes, tecidos e aviamentos				6.332,52	
3.3.90.30.24	material para manutenção de bens imóveis				44.758,40	
3.3.90.30.25	material para manutenção de bens móveis				614,00	
3.3.90.30.26	material elétrico e eletrônico				3.456,80	
3.3.90.30.28	material de proteção e segurança				5.540,66	
3.3.90.30.39	material para manutenção de veículos				412.791,61	
3.3.90.30.42	ferramentas				13.983,60	
3.3.90.30.51	materiais para conservação e manutenção de bens de uso comum do povo				174.355,03	
3.3.90.30.99	outros materiais de consumo				10.052,98	
3.3.90.33.00	Passagens e Despesas com Locomoção				4.293,00	
3.3.90.33.01	passagens para o país				4.293,00	
3.3.90.37.00	Locação de Mão-de-Obra				10.451,78	
3.3.90.37.07	estagiários				10.451,78	
3.3.90.39.00	Outros Serviços de Terceiros (Pessoa Jurídica)				198.575,29	
3.3.90.39.15	limpeza de veículos				530,00	
3.3.90.39.17	manutenção e conservação de máquinas e equipamentos				620,00	
3.3.90.39.19	manutenção e conservação de veículos				149.009,95	
3.3.90.39.43	serviços de energia elétrica				18.489,43	
3.3.90.39.44	serviços de água e esgoto				8.182,30	
3.3.90.39.59	serviços de áudio, vídeo e foto				5.500,00	
3.3.90.39.63	serviços gráficos e editoriais				1.062,19	
3.3.90.39.69	seguros em geral				975,46	



Município de PIRATUBA

Competência: 2022

Código	Títulos	Autorizada R\$			Despesa Realizada	Diferenças
		Créd. Orçam. e Suplemen.	Créd. Esp. e Extraord.	Total		
3.3.90.39.78	limpeza e conservação				1.500,00	
3.3.90.39.83	serviços de cópias e reprodução de documentos				549,24	
3.3.90.39.90	serviços de publicidade legal				1.092,82	
3.3.90.39.96	outros serviços de terceiros pessoa jurídica – pagamento antecipado				2.371,00	
3.3.90.39.99	outros serviços de terceiros – pessoa jurídica				8.502,90	
3.3.90.39.64	Telefonia Fixa e Móvel (Que Não Integrem Pacote de Comunicação De Dados)				190,00	
3.3.90.40.00	Serviços de Tecnologia da Informação e Comunicação (TIC) – Pessoa Jurídica				11.836,47	
3.3.90.40.01	Locação de Equipamentos e Softwares				7.161,84	
3.3.90.40.05	Serviços de Telefonia Fixa d Móvel (Quando Integrarem Pacote de Comunicação de Dados)				4.080,63	
3.3.90.40.99	Outros Serviços de Tecnologia da Informação e Comunicação				594,00	
3.3.90.46.00	Auxílio Alimentação				68.572,26	
3.3.90.46.01	auxilio-alimentação em pecúnia				68.572,26	
3.3.90.47.00	Obrigações Tributárias e Contributivas				1.248,90	
3.3.90.47.10	taxas				145,16	
3.3.90.47.18	contribuição previdenciária sobre serviços de terceiros - PF				1.103,74	
16001	Departamento de Urbanismo	6.029.061,05	0,00	6.029.061,05	5.310.249,18	718.811,87
16001.06	Segurança Pública	242.200,00	0,00	242.200,00	159.422,60	82.777,40
16001.06.181	Policciamento	242.200,00	0,00	242.200,00	159.422,60	82.777,40
16001.06.181.02.000024	Apoio as Ações de Segurança Pública	242.200,00	0,00	242.200,00	159.422,60	82.777,40
3.3.30.00.00	Transferências a Estados e ao Distrito Federal	100,00	0,00	100,00	0,00	100,00
3.3.90.00.00	Aplicações Diretas	213.900,00	0,00	213.900,00	148.342,60	65.557,40
3.3.90.30.00	Material de Consumo				57.568,71	
3.3.90.30.01	combustíveis e lubrificantes automotivos				1.325,60	
3.3.90.30.04	gás engarrafado				204,00	
3.3.90.30.07	gêneros de alimentação				6.019,48	
3.3.90.30.16	material de expediente				518,30	
3.3.90.30.17	material de processamento de dados				1.859,00	

Município de PIRATUBA

Competência: 2022

Código	Títulos	Autorizada R\$			Despesa Realizada	Diferenças
		Créd. Orçam. e Suplemen.	Créd. Esp. e Extraord.	Total		
3.3.90.30.21	material de copa e cozinha				555,31	
3.3.90.30.22	material de limpeza e produção de higienização				2.670,22	
3.3.90.30.23	uniformes, tecidos e aviamentos				3.188,50	
3.3.90.30.24	material para manutenção de bens imóveis				10.882,00	
3.3.90.30.25	material para manutenção de bens móveis				305,00	
3.3.90.30.26	material elétrico e eletrônico				4.208,77	
3.3.90.30.27	material de manobra e patrulhamento				1.890,00	
3.3.90.30.28	material de proteção e segurança				802,00	
3.3.90.30.29	material para áudio, vídeo e foto				149,00	
3.3.90.30.31	sementes, mudas de plantas e insumos				56,00	
3.3.90.30.39	material para manutenção de veículos				21.940,53	
3.3.90.30.42	ferramentas				80,00	
3.3.90.30.99	outros materiais de consumo				915,00	
3.3.90.39.00	Outros Serviços de Terceiros (Pessoa Jurídica)				87.195,21	
3.3.90.39.05	serviços técnicos profissionais				32.500,00	
3.3.90.39.15	limpeza de veículos				200,00	
3.3.90.39.17	manutenção e conservação de máquinas e equipamentos				3.451,67	
3.3.90.39.19	manutenção e conservação de veículos				4.262,70	
3.3.90.39.69	seguros em geral				6.800,00	
3.3.90.39.81	serviços bancários				81,47	
3.3.90.39.83	serviços de cópias e reprodução de documentos				136,64	
3.3.90.39.99	outros serviços de terceiros – pessoa jurídica				39.762,73	
3.3.90.40.00	Serviços de Tecnologia da Informação e Comunicação (TIC) – Pessoa Jurídica				999,00	
3.3.90.40.05	Serviços de Telefonia Fixa d Móvel (Quando Integrarem Pacote de Comunicação de Dados)				999,00	
3.3.90.47.00	Obrigações Tributárias e Contributivas				2.579,68	
3.3.90.47.18	contribuição previdenciária sobre serviços de terceiros - PF				2.579,68	
4.4.30.00.00	Transferências a Estados e ao Distrito Federal	100,00	0,00	100,00	0,00	100,00

Município de PIRATUBA

Competência: 2022

Código	Títulos	Autorizada R\$			Despesa Realizada	Diferenças
		Créd. Orçam. e Suplemen.	Créd. Esp. e Extraord.	Total		
4.4.90.00.00	Aplicações Diretas	28.100,00	0,00	28.100,00	11.080,00	17.020,00
4.4.90.52.00	Equipamentos e Material Permanente				11.080,00	
4.4.90.52.12	aparelhos e utensílios domésticos				1.300,00	
4.4.90.52.35	equipamentos de processamento de dados				7.680,00	
4.4.90.52.42	mobiliário em geral				2.100,00	
16001.15	Urbanismo	4.187.450,00	0,00	4.187.450,00	3.804.165,01	383.284,99
16001.15.452	Serviços Urbanos	4.187.450,00	0,00	4.187.450,00	3.804.165,01	383.284,99
16001.15.452.01.000011	Infraestrutura e Pavimentação de Rodovias Públicas	1.253.450,00	0,00	1.253.450,00	926.914,19	326.535,81
4.4.90.00.00	Aplicações Diretas	1.253.450,00	0,00	1.253.450,00	926.914,19	326.535,81
4.4.90.30.00	Material de Consumo				11.573,58	
4.4.90.30.51	materiais para conservação e manutenção de bens de uso comum do povo				11.573,58	
4.4.90.51.00	Obras e Instalações				905.630,61	
4.4.90.51.99	outras obras e instalações				905.630,61	
4.4.90.52.00	Equipamentos e Material Permanente				9.710,00	
4.4.90.52.34	máquinas, utensílios e equipamentos diversos				3.290,00	
4.4.90.52.35	equipamentos de processamento de dados				6.420,00	
16001.15.452.01.000012	Modernização Urbana	235.000,00	0,00	235.000,00	233.047,36	1.952,64
4.4.90.00.00	Aplicações Diretas	235.000,00	0,00	235.000,00	233.047,36	1.952,64
4.4.90.51.00	Obras e Instalações				132.724,36	
4.4.90.51.80	estudos e projetos				38.718,75	
4.4.90.51.99	outras obras e instalações				94.005,61	
4.4.90.52.00	Equipamentos e Material Permanente				100.323,00	
4.4.90.52.06	aparelhos e equipamentos de comunicação				1.099,00	
4.4.90.52.12	aparelhos e utensílios domésticos				1.165,00	
4.4.90.52.35	equipamentos de processamento de dados				2.239,00	
4.4.90.52.38	máquinas, ferramentas e utensílios de oficina				1.830,00	
4.4.90.52.52	veículos de tração mecânica				93.990,00	

Município de PIRATUBA

Competência: 2022

Código	Títulos	Autorizada R\$			Despesa Realizada	Diferenças
		Créd. Orçam. e Suplemen.	Créd. Esp. e Extraord.	Total		
16001.15.452.02.000022	Manutenção das Ações da Secretaria da Cidade e Des. Econômico	2.699.000,00	0,00	2.699.000,00	2.644.203,46	54.796,54
3.1.90.00.00	Aplicações Diretas	1.488.000,00	0,00	1.488.000,00	1.487.226,39	773,61
3.1.90.04.00	Contratação por Tempo Determinado				205.128,24	
3.1.90.04.04	obrigações patronais				36.237,28	
3.1.90.04.99	outros serviços temporários				168.890,96	
3.1.90.11.00	Vencimentos e Vantagens Fixas (Pessoal Civil)				1.055.901,76	
3.1.90.11.01	vencimentos e salários				956.929,68	
3.1.90.11.42	férias indenizadas				5.210,74	
3.1.90.11.43	13º salário				93.761,34	
3.1.90.13.00	Obrigações Patronais				226.196,39	
3.1.90.13.02	contribuições previdenciárias – INSS				226.196,39	
3.3.90.00.00	Aplicações Diretas	1.210.000,00	0,00	1.210.000,00	1.156.977,07	53.022,93
3.3.90.14.00	Diárias Civil				15.596,19	
3.3.90.14.14	diárias no país – civil				15.596,19	
3.3.90.30.00	Material de Consumo				693.591,89	
3.3.90.30.01	combustíveis e lubrificantes automotivos				312.112,24	
3.3.90.30.04	gás engarrafado				375,00	
3.3.90.30.07	gêneros de alimentação				5.816,36	
3.3.90.30.11	material químico				1.079,80	
3.3.90.30.15	material para festividades e homenagens				760,00	
3.3.90.30.16	material de expediente				2.317,16	
3.3.90.30.17	material de processamento de dados				1.967,25	
3.3.90.30.21	material de copa e cozinha				1.171,09	
3.3.90.30.22	material de limpeza e produção de higienização				6.238,62	
3.3.90.30.23	uniformes, tecidos e aviamentos				9.128,90	
3.3.90.30.24	material para manutenção de bens imóveis				6.487,45	
3.3.90.30.25	material para manutenção de bens móveis				5.504,00	

Município de PIRATUBA

Competência: 2022

Código	Títulos	Autorizada R\$			Despesa Realizada	Diferenças
		Créd. Orçam. e Suplemen.	Créd. Esp. e Extraord.	Total		
3.3.90.30.26	material elétrico e eletrônico				25.738,09	
3.3.90.30.28	material de proteção e segurança				8.651,80	
3.3.90.30.31	sementes, mudas de plantas e insumos				16.755,00	
3.3.90.30.39	material para manutenção de veículos				74.846,96	
3.3.90.30.42	ferramentas				4.445,30	
3.3.90.30.44	material de sinalização visual e afins				2.100,00	
3.3.90.30.51	materiais para conservação e manutenção de bens de uso comum do povo				207.215,19	
3.3.90.30.96	materiais de consumo - pagamento antecipado				100,00	
3.3.90.30.99	outros materiais de consumo				781,68	
3.3.90.33.00	Passagens e Despesas com Locomoção				7.900,95	
3.3.90.33.01	passagens para o país				6.667,95	
3.3.90.33.99	outras despesas com locomoção				1.233,00	
3.3.90.37.00	Locação de Mão-de-Obra				18.584,51	
3.3.90.37.07	estagiários				18.584,51	
3.3.90.39.00	Outros Serviços de Terceiros (Pessoa Jurídica)				335.871,23	
3.3.90.39.05	serviços técnicos profissionais				138.700,05	
3.3.90.39.10	locação de imóveis				7.331,04	
3.3.90.39.15	limpeza de veículos				1.600,00	
3.3.90.39.17	manutenção e conservação de máquinas e equipamentos				2.841,00	
3.3.90.39.19	manutenção e conservação de veículos				23.251,31	
3.3.90.39.43	serviços de energia elétrica				25.485,71	
3.3.90.39.44	serviços de água e esgoto				7.766,77	
3.3.90.39.50	serviços médico-hospitalar, odontológico e laboratorial				160,00	
3.3.90.39.63	serviços gráficos e editoriais				5.562,00	
3.3.90.39.69	seguros em geral				3.006,19	
3.3.90.39.78	limpeza e conservação				3.760,00	
3.3.90.39.83	serviços de cópias e reprodução de documentos				706,46	

Município de PIRATUBA

Competência: 2022

Código	Títulos	Autorizada R\$			Despesa Realizada	Diferenças
		Créd. Orçam. e Suplemen.	Créd. Esp. e Extraord.	Total		
3.3.90.39.90	serviços de publicidade legal				2.869,63	
3.3.90.39.96	outros serviços de terceiros pessoa jurídica – pagamento antecipado				3.523,13	
3.3.90.39.99	outros serviços de terceiros – pessoa jurídica				108.927,94	
3.3.90.39.64	Telefonia Fixa e Móvel (Que Não Integrem Pacote de Comunicação De Dados)				380,00	
3.3.90.40.00	Serviços de Tecnologia da Informação e Comunicação (TIC) – Pessoa Jurídica				6.045,05	
3.3.90.40.01	Locação de Equipamentos e Softwares				3.033,04	
3.3.90.40.05	Serviços de Telefonia Fixa d Móvel (Quando Integrarem Pacote de Comunicação de Dados)				2.364,01	
3.3.90.40.99	Outros Serviços de Tecnologia da Informação e Comunicação				648,00	
3.3.90.46.00	Auxílio Alimentação				75.308,69	
3.3.90.46.01	auxilio-alimentação em pecúnia				75.308,69	
3.3.90.47.00	Obrigações Tributárias e Contributivas				4.078,56	
3.3.90.47.10	taxas				443,90	
3.3.90.47.18	contribuição previdenciária sobre serviços de terceiros - PF				3.634,66	
3.3.93.00.00	Aplicação Direta Decorrente de Operação de Órgãos, Fundos e Entidades dos Orçam. Fiscal e da Segurid	1.000,00	0,00	1.000,00	0,00	1.000,00
16001.17	Saneamento	947.000,00	0,00	947.000,00	946.758,87	241,13
16001.17.452	Serviços Urbanos	947.000,00	0,00	947.000,00	946.758,87	241,13
16001.17.452.02.000028	Ações de Limpeza Urbana	947.000,00	0,00	947.000,00	946.758,87	241,13
3.3.90.00.00	Aplicações Diretas	947.000,00	0,00	947.000,00	946.758,87	241,13
3.3.90.39.00	Outros Serviços de Terceiros (Pessoa Jurídica)				946.758,87	
3.3.90.39.28	coleta de lixo e demais resíduos				946.758,87	
16001.17.512	Saneamento Básico Urbano	0,00	0,00	0,00	0,00	0,00
16001.17.512.01.000016	Implantação do Saneamento Básico do Município	0,00	0,00	0,00	0,00	0,00
4.4.90.00.00	Aplicações Diretas	0,00	0,00	0,00	0,00	0,00
16001.25	Energia	652.411,05	0,00	652.411,05	399.902,70	252.508,35
16001.25.752	Energia Elétrica	652.411,05	0,00	652.411,05	399.902,70	252.508,35
16001.25.752.02.000023	Manutenção de Serviços de Iluminação Pública	652.411,05	0,00	652.411,05	399.902,70	252.508,35

Município de PIRATUBA

Competência: 2022

Código	Títulos	Autorizada R\$			Despesa Realizada	Diferenças
		Créd. Orçam. e Suplemen.	Créd. Esp. e Extraord.	Total		
3.3.90.00.00	Aplicações Diretas	592.411,05	0,00	592.411,05	399.902,70	192.508,35
3.3.90.39.00	Outros Serviços de Terceiros (Pessoa Jurídica)				399.902,70	
3.3.90.39.43	serviços de energia elétrica				363.815,36	
3.3.90.39.99	outros serviços de terceiros – pessoa jurídica				36.087,34	
4.4.90.00.00	Aplicações Diretas	60.000,00	0,00	60.000,00	0,00	60.000,00
16002	Departamento de Indústria, Comércio e Serviços	10.500,00	0,00	10.500,00	0,00	10.500,00
16002.23	Comércio e Serviços	10.500,00	0,00	10.500,00	0,00	10.500,00
16002.23.691	Promoção Comercial	10.500,00	0,00	10.500,00	0,00	10.500,00
16002.23.691.02.000025	Apoio ao Desenvolvimento da Indústria, Comercial e Serviço	10.500,00	0,00	10.500,00	0,00	10.500,00
3.3.50.00.00	Transferências a Instituições Privadas sem Fins Lucrativos	5.000,00	0,00	5.000,00	0,00	5.000,00
3.3.71.00.00	Transferência a Consórcios Público	500,00	0,00	500,00	0,00	500,00
3.3.90.00.00	Aplicações Diretas	5.000,00	0,00	5.000,00	0,00	5.000,00
4.4.90.00.00	Aplicações Diretas	0,00	0,00	0,00	0,00	0,00
4.5.90.00.00	Aplicações Diretas	0,00	0,00	0,00	0,00	0,00
17001	Fundo Reeq. Corpo de Bombeiros Militar de Piratuba	734.200,00	0,00	734.200,00	370.412,79	363.787,21
17001.06	Segurança Pública	734.200,00	0,00	734.200,00	370.412,79	363.787,21
17001.06.182	Defesa Civil	734.200,00	0,00	734.200,00	370.412,79	363.787,21
17001.06.182.02.000003	Apoio ao Corpo de Bombeiro Militar de Piratuba	734.200,00	0,00	734.200,00	370.412,79	363.787,21
3.1.71.00.00	Transferência a Consórcios Público	169.570,00	0,00	169.570,00	129.026,16	40.543,84
3.1.71.70.00	Rateio pela Participação em Consórcio Público				129.026,16	
3.1.71.70.01	Participação em Consórcio Público				129.026,16	
3.1.90.00.00	Aplicações Diretas	5.000,00	0,00	5.000,00	0,00	5.000,00
3.3.71.00.00	Transferência a Consórcios Público	10.000,00	0,00	10.000,00	2.926,92	7.073,08
3.3.71.70.00	Rateio pela Participação em Consórcio Público				2.926,92	
3.3.71.70.01	Participação em Consórcio Público				2.926,92	
3.3.90.00.00	Aplicações Diretas	267.500,00	0,00	267.500,00	200.405,17	67.094,83
3.3.90.30.00	Material de Consumo				157.334,39	

Município de PIRATUBA

Competência: 2022

Código	Títulos	Autorizada R\$			Despesa Realizada	Diferenças
		Créd. Orçam. e Suplemen.	Créd. Esp. e Extraord.	Total		
3.3.90.30.01	combustíveis e lubrificantes automotivos				5.423,37	
3.3.90.30.04	gás engarrafado				2.620,00	
3.3.90.30.07	gêneros de alimentação				12.617,57	
3.3.90.30.16	material de expediente				161,70	
3.3.90.30.17	material de processamento de dados				345,00	
3.3.90.30.19	material de acondicionamento e embalagem				350,00	
3.3.90.30.21	material de copa e cozinha				459,80	
3.3.90.30.22	material de limpeza e produção de higienização				4.095,85	
3.3.90.30.23	uniformes, tecidos e aviamentos				780,00	
3.3.90.30.24	material para manutenção de bens imóveis				6.153,92	
3.3.90.30.25	material para manutenção de bens móveis				394,00	
3.3.90.30.26	material elétrico e eletrônico				206,89	
3.3.90.30.36	material hospitalar				14.414,46	
3.3.90.30.39	material para manutenção de veículos				6.671,47	
3.3.90.30.42	ferramentas				677,50	
3.3.90.30.99	outros materiais de consumo				101.962,86	
3.3.90.32.00	Material, Bens ou Serviço para Distribuição Gratuita				2.786,00	
3.3.90.32.03	gêneros alimentícios				2.786,00	
3.3.90.39.00	Outros Serviços de Terceiros (Pessoa Jurídica)				35.375,18	
3.3.90.39.10	locação de imóveis				0,00	
3.3.90.39.17	manutenção e conservação de máquinas e equipamentos				1.623,21	
3.3.90.39.19	manutenção e conservação de veículos				1.401,50	
3.3.90.39.43	serviços de energia elétrica				11.628,80	
3.3.90.39.44	serviços de água e esgoto				4.521,66	
3.3.90.39.63	serviços gráficos e editoriais				1.658,00	
3.3.90.39.69	seguros em geral				11.300,30	
3.3.90.39.81	serviços bancários				1.149,19	



Município de PIRATUBA

Competência: 2022

Código	Títulos	Autorizada R\$			Despesa Realizada	Diferenças
		Créd. Orçam. e Suplemen.	Créd. Esp. e Extraord.	Total		
3.3.90.39.83	serviços de cópias e reprodução de documentos				24,19	
3.3.90.39.90	serviços de publicidade legal				1.325,64	
3.3.90.39.99	outros serviços de terceiros – pessoa jurídica				742,69	
3.3.90.40.00	Serviços de Tecnologia da Informação e Comunicação (TIC) – Pessoa Jurídica				4.909,60	
3.3.90.40.05	Serviços de Telefonia Fixa d Móvel (Quando Integram Pacote de Comunicação de Dados)				2.317,60	
3.3.90.40.99	Outros Serviços de Tecnologia da Informação e Comunicação				2.592,00	
3.3.93.00.00	Aplicação Direta Decorrente de Operação de Órgãos, Fundos e Entidades dos Orçam. Fiscal e da Segurid	100,00	0,00	100,00	0,00	100,00
4.4.30.00.00	Transferências a Estados e ao Distrito Federal	100,00	0,00	100,00	0,00	100,00
4.4.71.00.00	Transferência a Consórcios Público	2.930,00	0,00	2.930,00	2.926,92	3,08
4.4.71.70.00	Rateio pela Participação em Consórcio Público				2.926,92	
4.4.71.70.01	Participação em Consórcio Público				2.926,92	
4.4.90.00.00	Aplicações Diretas	278.000,00	0,00	278.000,00	35.127,62	242.872,38
4.4.90.51.00	Obras e Instalações				29.204,20	
4.4.90.51.07	reforma				29.204,20	
4.4.90.52.00	Equipamentos e Material Permanente				5.923,42	
4.4.90.52.12	aparelhos e utensílios domésticos				674,42	
4.4.90.52.34	máquinas, utensílios e equipamentos diversos				1.599,00	
4.4.90.52.35	equipamentos de processamento de dados				3.650,00	
4.4.93.00.00	Aplicação Direta Decorrente de Operação de Órgãos, Fundos e Entidades dos Orçam. Fiscal e da Segurid	1.000,00	0,00	1.000,00	0,00	1.000,00
20001	Fundo Municipal de Cultura	15.000,00	0,00	15.000,00	0,00	15.000,00
20001.13	Cultura	15.000,00	0,00	15.000,00	0,00	15.000,00
20001.13.392	Difusão Cultural	15.000,00	0,00	15.000,00	0,00	15.000,00
20001.13.392.01.000029	Modernização do Fundo Municipal de Cultura	10.000,00	0,00	10.000,00	0,00	10.000,00
4.4.90.00.00	Aplicações Diretas	10.000,00	0,00	10.000,00	0,00	10.000,00
20001.13.392.02.000047	Manutenção do Fundo Municipal de Cultura	5.000,00	0,00	5.000,00	0,00	5.000,00
3.1.90.00.00	Aplicações Diretas	0,00	0,00	0,00	0,00	0,00

Município de PIRATUBA

Competência: 2022

Código	Títulos	Autorizada R\$			Despesa Realizada	Diferenças
		Créd. Orçam. e Suplemen.	Créd. Esp. e Extraord.	Total		
3.3.50.00.00	Transferências a Instituições Privadas sem Fins Lucrativos	5.000,00	0,00	5.000,00	0,00	5.000,00
3.3.90.00.00	Aplicações Diretas	0,00	0,00	0,00	0,00	0,00
21001	Fundo Municipal do Idoso de Piratuba	10.000,00	0,00	10.000,00	0,00	10.000,00
21001.08	Assistência Social	10.000,00	0,00	10.000,00	0,00	10.000,00
21001.08.241	Assistência ao Idoso	10.000,00	0,00	10.000,00	0,00	10.000,00
21001.08.241.02.000049	Manutenção do Fundo Municipal do Idoso	10.000,00	0,00	10.000,00	0,00	10.000,00
3.3.90.00.00	Aplicações Diretas	10.000,00	0,00	10.000,00	0,00	10.000,00
90001	Encargos Especiaiss	4.037.370,75	0,00	4.037.370,75	3.985.217,48	52.153,27
90001.28	Encargos Especiais	4.037.370,75	0,00	4.037.370,75	3.985.217,48	52.153,27
90001.28.274	Previdência Especial	670.000,00	0,00	670.000,00	621.836,12	48.163,88
90001.28.274.02.000005	Gestão dos Gastos de Pessoal Inativos e Pensionistas	670.000,00	0,00	670.000,00	621.836,12	48.163,88
3.1.90.00.00	Aplicações Diretas	670.000,00	0,00	670.000,00	621.836,12	48.163,88
3.1.90.01.00	Aposentadorias, Reserva Remunerada e Reformas				515.008,49	
3.1.90.01.06	13º salário - pessoal civil				28.910,38	
3.1.90.01.99	outras aposentadorias - pessoal civil				147.605,83	
3.1.90.01.01	proventos - pessoal civil				338.492,28	
3.1.90.03.00	Pensões				106.827,63	
3.1.90.03.01	civis				98.610,12	
3.1.90.03.03	13º salário - pensionista civil				8.217,51	
90001.28.843	Serviço da Dívida Interna	2.618.100,00	0,00	2.618.100,00	2.616.692,87	1.407,13
90001.28.843.09.000003	Amortização e Encargos da Dívida	2.618.100,00	0,00	2.618.100,00	2.616.692,87	1.407,13
3.2.90.00.00	Aplicações Diretas	1.051.000,00	0,00	1.051.000,00	1.050.157,19	842,81
3.2.90.21.00	Juros sobre a Dívida por Contrato				1.050.157,19	
3.2.90.21.01	juros da dívida contratada com instituições financeiras				1.050.157,19	
4.6.90.00.00	Aplicações Diretas	1.567.100,00	0,00	1.567.100,00	1.566.535,68	564,32
4.6.90.71.00	Principal da Dívida Contratual Resgatado				1.566.535,68	
4.6.90.71.01	amortização da dívida contratada com instituições financeiras				1.566.535,68	

Município de PIRATUBA

Competência: 2022

Código	Títulos	Autorizada R\$			Despesa Realizada	Diferenças
		Créd. Orçam. e Suplemen.	Créd. Esp. e Extraord.	Total		
90001.28.845	Transferências	749.270,75	0,00	749.270,75	746.688,49	2.582,26
90001.28.845.09.000002	Sentenças Judiciais - Precatórios e Pasep	749.270,75	0,00	749.270,75	746.688,49	2.582,26
3.1.90.00.00	Aplicações Diretas	125.000,00	0,00	125.000,00	124.600,32	399,68
3.1.90.91.00	Sentenças Judiciais				124.600,32	
3.1.90.91.15	sentenças judiciais de pequeno valor				124.600,32	
3.3.90.00.00	Aplicações Diretas	624.270,75	0,00	624.270,75	622.088,17	2.182,58
3.3.90.39.00	Outros Serviços de Terceiros (Pessoa Jurídica)				1.827,47	
3.3.90.39.81	serviços bancários				710,99	
3.3.90.39.99	outros serviços de terceiros – pessoa jurídica				1.116,48	
3.3.90.47.00	Obrigações Tributárias e Contributivas				522.309,61	
3.3.90.47.12	contribuição para o PIS/PASEP				522.309,61	
3.3.90.91.00	Sentenças Judiciais				97.951,09	
3.3.90.91.15	sentenças judiciais de pequeno valor				97.951,09	
99099	Reserva de Contingência	10.000,00	0,00	10.000,00	0,00	10.000,00
99099.99	Reserva Contingência	10.000,00	0,00	10.000,00	0,00	10.000,00
99099.99.999	Reserva Contingência	10.000,00	0,00	10.000,00	0,00	10.000,00
99099.99.999.09.000001	Reserva de Contingência	10.000,00	0,00	10.000,00	0,00	10.000,00
9.9.99.00.00	A Definir (ou Res.Contingência)	10.000,00	0,00	10.000,00	0,00	10.000,00
	Total da Unidade Gestora	62.044.669,88	0,00	62.044.669,88	55.128.661,73	6.916.008,15

Unidade Gestora: Fundação de Cultura e Eventos de Piratuba

Código	Títulos	Autorizada R\$			Despesa Realizada	Diferenças
		Créd. Orçam. e Suplemen.	Créd. Esp. e Extraord.	Total		
19001	Fundação Municipal de Cultura - FCEP	1.094.002,99	0,00	1.094.002,99	1.042.233,05	51.769,94
19001.13	Cultura	1.094.002,99	0,00	1.094.002,99	1.042.233,05	51.769,94
19001.13.392	Difusão Cultural	1.094.002,99	0,00	1.094.002,99	1.042.233,05	51.769,94
19001.13.392.01.000025	Modernização da Fundação Municipal de Cultura	30.000,00	0,00	30.000,00	7.098,00	22.902,00
4.4.90.00.00	Aplicações Diretas	30.000,00	0,00	30.000,00	7.098,00	22.902,00

Município de PIRATUBA

Competência: 2022

Código	Títulos	Autorizada R\$			Despesa Realizada	Diferenças
		Créd. Orçam. e Suplemen.	Créd. Esp. e Extraord.	Total		
4.4.90.52.00	Equipamentos e Material Permanente				7.098,00	
4.4.90.52.35	equipamentos de processamento de dados				5.626,00	
4.4.90.52.42	mobiliário em geral				1.472,00	
19001.13.392.02.000046	Manutenção da Fundação Municipal de Cultura	1.064.002,99	0,00	1.064.002,99	1.035.135,05	28.867,94
3.1.90.00.00	Aplicações Diretas	473.232,41	0,00	473.232,41	469.350,29	3.882,12
3.1.90.04.00	Contratação por Tempo Determinado				123.835,06	
3.1.90.04.04	obrigações patronais				78.916,99	
3.1.90.04.99	outros serviços temporários				44.918,07	
3.1.90.11.00	Vencimentos e Vantagens Fixas (Pessoal Civil)				345.515,23	
3.1.90.11.01	vencimentos e salários				298.245,27	
3.1.90.11.42	férias indenizadas				18.777,85	
3.1.90.11.43	13º salário				28.492,11	
3.3.50.00.00	Transferências a Instituições Privadas sem Fins Lucrativos	10.000,00	0,00	10.000,00	7.000,00	3.000,00
3.3.50.43.00	Subvenções Sociais				7.000,00	
3.3.50.43.99	outras subvenções sociais				7.000,00	
3.3.71.00.00	Transferência a Consórcios Público	250,00	0,00	250,00	0,00	250,00
3.3.90.00.00	Aplicações Diretas	579.520,58	0,00	579.520,58	558.784,76	20.735,82
3.3.90.14.00	Diárias Civil				3.161,40	
3.3.90.14.14	diárias no país – civil				3.161,40	
3.3.90.30.00	Material de Consumo				83.069,59	
3.3.90.30.04	gás engarrafado				4.050,00	
3.3.90.30.07	gêneros de alimentação				6.939,27	
3.3.90.30.15	material para festividades e homenagens				6.350,25	
3.3.90.30.16	material de expediente				7.169,20	
3.3.90.30.17	material de processamento de dados				1.857,40	
3.3.90.30.21	material de copa e cozinha				428,72	
3.3.90.30.22	material de limpeza e produção de higienização				15.277,61	

Município de PIRATUBA

Competência: 2022

Código	Títulos	Autorizada R\$			Despesa Realizada	Diferenças
		Créd. Orçam. e Suplemen.	Créd. Esp. e Extraord.	Total		
3.3.90.30.23	uniformes, tecidos e aviamentos				15.053,00	
3.3.90.30.24	material para manutenção de bens imóveis				4.732,94	
3.3.90.30.25	material para manutenção de bens móveis				1.238,00	
3.3.90.30.26	material elétrico e eletrônico				3.782,58	
3.3.90.30.28	material de proteção e segurança				207,07	
3.3.90.30.31	sementes, mudas de plantas e insumos				1.299,50	
3.3.90.30.42	ferramentas				580,00	
3.3.90.30.99	outros materiais de consumo				14.104,05	
3.3.90.31.00	Premiações Culturais, Artísticas, Científicas, Desportivas e Outras				3.454,48	
3.3.90.31.01	premiações culturais				3.454,48	
3.3.90.33.00	Passagens e Despesas com Locomoção				2.658,30	
3.3.90.33.01	passagens para o país				2.658,30	
3.3.90.36.00	Outros Serviços de Terceiros (Pessoa Física)				13.680,00	
3.3.90.36.06	serviços técnicos profissionais				13.200,00	
3.3.90.36.99	outros serviços de terceiros – pessoa física				480,00	
3.3.90.37.00	Locação de Mão-de-Obra				8.408,26	
3.3.90.37.07	estagiários				8.408,26	
3.3.90.39.00	Outros Serviços de Terceiros (Pessoa Jurídica)				397.700,30	
3.3.90.39.05	serviços técnicos profissionais				9.580,00	
3.3.90.39.12	locação de máquinas e equipamentos				43.500,00	
3.3.90.39.16	manutenção e conservação de bens imóveis				7.239,24	
3.3.90.39.17	manutenção e conservação de máquinas e equipamentos				12.218,91	
3.3.90.39.19	manutenção e conservação de veículos				270,00	
3.3.90.39.27	locação de veículos para locomoção				10.830,70	
3.3.90.39.43	serviços de energia elétrica				96.795,60	
3.3.90.39.44	serviços de água e esgoto				15.265,39	
3.3.90.39.48	serviços de seleção e treinamento				7.975,00	

Município de PIRATUBA

Competência: 2022

Código	Títulos	Autorizada R\$			Despesa Realizada	Diferenças
		Créd. Orçam. e Suplemen.	Créd. Esp. e Extraord.	Total		
3.3.90.39.59	serviços de áudio, vídeo e foto				13.976,00	
3.3.90.39.63	serviços gráficos e editoriais				3.312,51	
3.3.90.39.78	limpeza e conservação				6.483,84	
3.3.90.39.81	serviços bancários				726,88	
3.3.90.39.83	serviços de cópias e reprodução de documentos				202,99	
3.3.90.39.88	serviços de publicidade e propaganda				3.846,75	
3.3.90.39.96	outros serviços de terceiros pessoa jurídica – pagamento antecipado				68.644,68	
3.3.90.39.99	outros serviços de terceiros – pessoa jurídica				96.641,81	
3.3.90.39.64	Telefonia Fixa e Móvel (Que Não Integrem Pacote de Comunicação De Dados)				190,00	
3.3.90.40.00	Serviços de Tecnologia da Informação e Comunicação (TIC) – Pessoa Jurídica				34.446,69	
3.3.90.40.01	Locação de Equipamentos e Softwares				26.975,49	
3.3.90.40.02	Desenvolvimento e Manutenção de Software				2.820,00	
3.3.90.40.03	Hospedagem de Sistemas				410,00	
3.3.90.40.05	Serviços de Telefonia Fixa d Móvel (Quando Integrarem Pacote de Comunicação de Dados)				1.973,20	
3.3.90.40.99	Outros Serviços de Tecnologia da Informação e Comunicação				2.268,00	
3.3.90.46.00	Auxílio Alimentação				3.105,12	
3.3.90.46.01	auxilio-alimentação em pecúnia				3.105,12	
3.3.90.47.00	Obrigações Tributárias e Contributivas				9.100,62	
3.3.90.47.10	taxas				4.976,15	
3.3.90.47.18	contribuição previdenciária sobre serviços de terceiros - PF				4.124,47	
3.3.93.00.00	Aplicação Direta Decorrente de Operação de Órgãos, Fundos e Entidades dos Orçam. Fiscal e da Segurid	1.000,00	0,00	1.000,00	0,00	1.000,00
	<b>Total da Unidade Gestora</b>	<b>1.094.002,99</b>	<b>0,00</b>	<b>1.094.002,99</b>	<b>1.042.233,05</b>	<b>51.769,94</b>

**Unidade Gestora: Fundo Municipal da Saúde de Piratuba**

Código	Títulos	Autorizada R\$			Despesa Realizada	Diferenças
		Créd. Orçam. e Suplemen.	Créd. Esp. e Extraord.	Total		
13001	Fundo Municipal de Saúde	11.410.533,84	0,00	11.410.533,84	10.422.167,95	988.365,89

Município de PIRATUBA

Competência: 2022

Código	Títulos	Autorizada R\$			Despesa Realizada	Diferenças
		Créd. Orçam. e Suplemen.	Créd. Esp. e Extraord.	Total		
13001.10	Saúde	11.410.533,84	0,00	11.410.533,84	10.422.167,95	988.365,89
13001.10.301	Atenção Básica	11.187.067,17	0,00	11.187.067,17	10.273.158,96	913.908,21
13001.10.301.01.000019	Modernização da Saúde Básica	54.009,88	0,00	54.009,88	28.216,37	25.793,51
4.4.90.00.00	Aplicações Diretas	54.009,88	0,00	54.009,88	28.216,37	25.793,51
4.4.90.52.00	Equipamentos e Material Permanente				28.216,37	
4.4.90.52.04	aparelhos de medição e orientação				0,00	
4.4.90.52.08	aparelhos, equipamentos, utensílios médico-odontológico, laboratorial e hospitalar				6.318,80	
4.4.90.52.12	aparelhos e utensílios domésticos				4.016,97	
4.4.90.52.34	máquinas, utensílios e equipamentos diversos				890,00	
4.4.90.52.35	equipamentos de processamento de dados				16.257,00	
4.4.90.52.42	mobiliário em geral				733,60	
13001.10.301.02.000041	Ações de Atenção Básica do FMS	9.145.177,29	0,00	9.145.177,29	8.481.480,65	663.696,64
3.1.71.00.00	Transferência a Consórcios Público	5.700,00	0,00	5.700,00	5.700,00	0,00
3.1.71.70.00	Rateio pela Participação em Consórcio Público				5.700,00	
3.1.71.70.01	Participação em Consórcio Público				5.700,00	
3.1.90.00.00	Aplicações Diretas	4.320.820,00	0,00	4.320.820,00	4.192.158,86	128.661,14
3.1.90.04.00	Contratação por Tempo Determinado				1.173.879,04	
3.1.90.04.04	obrigações patronais				209.158,53	
3.1.90.04.99	outros serviços temporários				964.720,51	
3.1.90.11.00	Vencimentos e Vantagens Fixas (Pessoal Civil)				2.514.573,40	
3.1.90.11.01	vencimentos e salários				2.186.501,25	
3.1.90.11.42	férias indenizadas				91.244,62	
3.1.90.11.43	13º salário				236.827,53	
3.1.90.13.00	Obrigações Patronais				503.706,42	
3.1.90.13.02	contribuições previdenciárias – INSS				503.706,42	
3.3.50.00.00	Transferências a Instituições Privadas sem Fins Lucrativos	1.431.700,00	0,00	1.431.700,00	1.423.068,42	8.631,58
3.3.50.39.00	Outros Serviços de Terceiros (Pessoa Jurídica)				1.423.068,42	

Município de PIRATUBA

Competência: 2022

Código	Títulos	Autorizada R\$			Despesa Realizada	Diferenças
		Créd. Orçam. e Suplemen.	Créd. Esp. e Extraord.	Total		
3.3.50.39.50	serviços médico-hospitalar, odontológico e laboratorial				1.423.068,42	
3.3.71.00.00	Transferência a Consórcios Público	7.800,00	0,00	7.800,00	7.800,00	0,00
3.3.71.70.00	Rateio pela Participação em Consórcio Público				7.800,00	
3.3.71.70.01	Participação em Consórcio Público				7.800,00	
3.3.90.00.00	Aplicações Diretas	2.767.477,29	0,00	2.767.477,29	2.373.608,61	393.868,68
3.3.90.14.00	Diárias Civil				64.315,43	
3.3.90.14.14	diárias no país – civil				64.315,43	
3.3.90.30.00	Material de Consumo				775.885,46	
3.3.90.30.01	combustíveis e lubrificantes automotivos				270.107,65	
3.3.90.30.03	combustíveis e lub. p/outras finalidades				20,00	
3.3.90.30.04	gás engarrafado				37.903,54	
3.3.90.30.07	gêneros de alimentação				20.858,76	
3.3.90.30.10	material odontológico				19.285,66	
3.3.90.30.16	material de expediente				42.843,28	
3.3.90.30.17	material de processamento de dados				3.689,40	
3.3.90.30.19	material de acondicionamento e embalagem				2.339,78	
3.3.90.30.21	material de copa e cozinha				3.407,18	
3.3.90.30.22	material de limpeza e produção de higienização				17.646,30	
3.3.90.30.23	uniformes, tecidos e aviamentos				12.190,44	
3.3.90.30.24	material para manutenção de bens imóveis				995,00	
3.3.90.30.25	material para manutenção de bens móveis				2.070,75	
3.3.90.30.26	material elétrico e eletrônico				4.200,20	
3.3.90.30.28	material de proteção e segurança				15,00	
3.3.90.30.35	material laboratorial				9.341,70	
3.3.90.30.36	material hospitalar				145.243,36	
3.3.90.30.39	material para manutenção de veículos				150.919,20	
3.3.90.30.96	materiais de consumo - pagamento antecipado				28.643,22	



Município de PIRATUBA

Competência: 2022

Código	Títulos	Autorizada R\$			Despesa Realizada	Diferenças
		Créd. Orçam. e Suplemen.	Créd. Esp. e Extraord.	Total		
3.3.90.30.99	outros materiais de consumo				4.165,04	
3.3.90.32.00	Material, Bens ou Serviço para Distribuição Gratuita				158.767,28	
3.3.90.32.02	medicamentos				15.312,28	
3.3.90.32.03	gêneros alimentícios				19.570,07	
3.3.90.32.99	outros materiais de distribuição gratuita				123.884,93	
3.3.90.33.00	Passagens e Despesas com Locomoção				2.658,30	
3.3.90.33.01	passagens para o país				2.658,30	
3.3.90.34.00	Outras Despesas de Pessoal Decorrentes de Contratos de Terceirização				41.300,00	
3.3.90.34.01	substituição de mão-de-obra (LRF, art. 18, §1º)				41.300,00	
3.3.90.36.00	Outros Serviços de Terceiros (Pessoa Física)				1.212,00	
3.3.90.36.06	serviços técnicos profissionais				1.212,00	
3.3.90.37.00	Locação de Mão-de-Obra				19.559,47	
3.3.90.37.07	estagiários				19.559,47	
3.3.90.39.00	Outros Serviços de Terceiros (Pessoa Jurídica)				1.122.512,82	
3.3.90.39.05	serviços técnicos profissionais				77.774,30	
3.3.90.39.15	limpeza de veículos				19.900,00	
3.3.90.39.16	manutenção e conservação de bens imóveis				7.993,50	
3.3.90.39.17	manutenção e conservação de máquinas e equipamentos				13.058,88	
3.3.90.39.19	manutenção e conservação de veículos				46.408,15	
3.3.90.39.27	locação de veículos para locomoção				8.408,00	
3.3.90.39.28	coleta de lixo e demais resíduos				27.949,59	
3.3.90.39.43	serviços de energia elétrica				58.217,36	
3.3.90.39.44	serviços de água e esgoto				8.250,18	
3.3.90.39.48	serviços de seleção e treinamento				20.355,00	
3.3.90.39.50	serviços médico-hospitalar, odontológico e laboratorial				714.584,95	
3.3.90.39.59	serviços de áudio, vídeo e foto				5.500,00	
3.3.90.39.63	serviços gráficos e editoriais				24.726,40	

Município de PIRATUBA

Competência: 2022

Código	Títulos	Autorizada R\$			Despesa Realizada	Diferenças
		Créd. Orçam. e Suplemen.	Créd. Esp. e Extraord.	Total		
3.3.90.39.69	seguros em geral				17.744,06	
3.3.90.39.78	limpeza e conservação				4.604,07	
3.3.90.39.81	serviços bancários				2.032,53	
3.3.90.39.83	serviços de cópias e reprodução de documentos				5.229,24	
3.3.90.39.88	serviços de publicidade e propaganda				12.299,25	
3.3.90.39.90	serviços de publicidade legal				2.500,00	
3.3.90.39.96	outros serviços de terceiros pessoa jurídica – pagamento antecipado				32.231,46	
3.3.90.39.99	outros serviços de terceiros – pessoa jurídica				12.745,90	
3.3.90.40.00	Serviços de Tecnologia da Informação e Comunicação (TIC) – Pessoa Jurídica				87.641,70	
3.3.90.40.01	Locação de Equipamentos e Softwares				72.759,33	
3.3.90.40.05	Serviços de Telefonia Fixa e Móvel (Quando Integrarem Pacote de Comunicação de Dados)				10.286,37	
3.3.90.40.99	Outros Serviços de Tecnologia da Informação e Comunicação				4.596,00	
3.3.90.46.00	Auxílio Alimentação				95.932,11	
3.3.90.46.01	auxílio-alimentação em pecúnia				95.932,11	
3.3.90.47.00	Obrigações Tributárias e Contributivas				3.824,04	
3.3.90.47.10	taxas				3.120,00	
3.3.90.47.18	contribuição previdenciária sobre serviços de terceiros - PF				704,04	
3.3.93.00.00	Aplicação Direta Decorrente de Operação de Órgãos, Fundos e Entidades dos Orçam. Fiscal e da Segurid	610.000,00	0,00	610.000,00	477.464,76	132.535,24
3.3.93.39.00	Outros Serviços de Terceiros (Pessoa Jurídica)				477.464,76	
3.3.93.39.50	serviços médico-hospitalar, odontológico e laboratorial				477.464,76	
4.4.71.00.00	Transferência a Consórcios Público	1.680,00	0,00	1.680,00	1.680,00	0,00
4.4.71.70.00	Rateio pela Participação em Consórcio Público				1.680,00	
4.4.71.70.01	Participação em Consórcio Público				1.680,00	
13001.10.301.02.000042	Ações do Programa Saúde da Família	1.563.700,00	0,00	1.563.700,00	1.370.242,19	193.457,81
3.1.90.00.00	Aplicações Diretas	1.541.700,00	0,00	1.541.700,00	1.351.421,48	190.278,52
3.1.90.04.00	Contratação por Tempo Determinado				437.224,92	
3.1.90.04.02	serviços temporários de agentes de saúde				421.909,79	

Município de PIRATUBA

Competência: 2022

Código	Títulos	Autorizada R\$			Despesa Realizada	Diferenças
		Créd. Orçam. e Suplemen.	Créd. Esp. e Extraord.	Total		
3.1.90.04.04	obrigações patronais				15.315,13	
3.1.90.11.00	Vencimentos e Vantagens Fixas (Pessoal Civil)				686.179,88	
3.1.90.11.01	vencimentos e salários				604.153,33	
3.1.90.11.43	13º salário				82.026,55	
3.1.90.13.00	Obrigações Patronais				228.016,68	
3.1.90.13.02	contribuições previdenciárias – INSS				228.016,68	
3.3.90.00.00	Aplicações Diretas	22.000,00	0,00	22.000,00	18.820,71	3.179,29
3.3.90.46.00	Auxílio Alimentação				18.820,71	
3.3.90.46.01	auxilio-alimentação em pecúnia				18.820,71	
13001.10.301.02.000043	Distribuição de Medicamentos - Farmácia Básica e Suplementares	424.180,00	0,00	424.180,00	393.219,75	30.960,25
3.3.90.00.00	Aplicações Diretas	424.180,00	0,00	424.180,00	393.219,75	30.960,25
3.3.90.30.00	Material de Consumo				335,00	
3.3.90.30.22	material de limpeza e produção de higienização				335,00	
3.3.90.32.00	Material, Bens ou Serviço para Distribuição Gratuita				392.884,75	
3.3.90.32.02	medicamentos				392.884,75	
13001.10.304	Vigilância Sanitária	223.466,67	0,00	223.466,67	149.008,99	74.457,68
13001.10.304.01.000020	Modernização das Ações da Vigilância Sanitária	20.000,00	0,00	20.000,00	0,00	20.000,00
4.4.90.00.00	Aplicações Diretas	20.000,00	0,00	20.000,00	0,00	20.000,00
13001.10.304.02.000044	Ações da Vigilância Sanitária	203.466,67	0,00	203.466,67	149.008,99	54.457,68
3.1.90.00.00	Aplicações Diretas	141.700,00	0,00	141.700,00	126.073,99	15.626,01
3.1.90.04.00	Contratação por Tempo Determinado				103.027,35	
3.1.90.04.04	obrigações patronais				5.991,65	
3.1.90.04.99	outros serviços temporários				97.035,70	
3.1.90.11.00	Vencimentos e Vantagens Fixas (Pessoal Civil)				7.297,90	
3.1.90.11.43	13º salário				7.297,90	
3.1.90.13.00	Obrigações Patronais				15.748,74	
3.1.90.13.02	contribuições previdenciárias – INSS				15.748,74	

Município de PIRATUBA

Competência: 2022

Código	Títulos	Autorizada R\$			Despesa Realizada	Diferenças
		Créd. Orçam. e Suplemen.	Créd. Esp. e Extraord.	Total		
3.3.90.00.00	Aplicações Diretas	61.766,67	0,00	61.766,67	22.935,00	38.831,67
3.3.90.30.00	Material de Consumo				7.876,40	
3.3.90.30.01	combustíveis e lubrificantes automotivos				1.865,50	
3.3.90.30.07	gêneros de alimentação				1.330,31	
3.3.90.30.11	material químico				309,00	
3.3.90.30.19	material de acondicionamento e embalagem				89,99	
3.3.90.30.36	material hospitalar				3.793,26	
3.3.90.30.39	material para manutenção de veículos				478,45	
3.3.90.30.99	outros materiais de consumo				9,89	
3.3.90.32.00	Material, Bens ou Serviço para Distribuição Gratuita				1.710,96	
3.3.90.32.02	medicamentos				1.710,96	
3.3.90.39.00	Outros Serviços de Terceiros (Pessoa Jurídica)				10.242,52	
3.3.90.39.15	limpeza de veículos				460,00	
3.3.90.39.17	manutenção e conservação de máquinas e equipamentos				299,00	
3.3.90.39.19	manutenção e conservação de veículos				106,80	
3.3.90.39.63	serviços gráficos e editoriais				2.825,00	
3.3.90.39.74	fretes e transportes de encomendas				70,64	
3.3.90.39.88	serviços de publicidade e propaganda				3.326,25	
3.3.90.39.96	outros serviços de terceiros pessoa jurídica – pagamento antecipado				1.754,83	
3.3.90.39.99	outros serviços de terceiros – pessoa jurídica				1.400,00	
3.3.90.46.00	Auxílio Alimentação				3.105,12	
3.3.90.46.01	auxilio-alimentação em pecúnia				3.105,12	
	Total da Unidade Gestora	11.410.533,84	0,00	11.410.533,84	10.422.167,95	988.365,89

Unidade Gestora: Câmara Municipal de Piratuba

Código	Títulos	Autorizada R\$			Despesa Realizada	Diferenças
		Créd. Orçam. e Suplemen.	Créd. Esp. e Extraord.	Total		
01001	Câmara Municipal de Vereadores	2.230.000,00	0,00	2.230.000,00	1.872.145,47	357.854,53



Município de PIRATUBA

Competência: 2022

Código	Títulos	Autorizada R\$			Despesa Realizada	Diferenças
		Créd. Orçam. e Suplemen.	Créd. Esp. e Extraord.	Total		
01001.01	Legislativa	2.230.000,00	0,00	2.230.000,00	1.872.145,47	357.854,53
01001.01.031	Ação Legislativa	2.230.000,00	0,00	2.230.000,00	1.872.145,47	357.854,53
01001.01.031.01.000001	Modernização do Poder Legislativo Municipal	280.000,00	0,00	280.000,00	173.500,00	106.500,00
4.4.90.00.00	Aplicações Diretas	280.000,00	0,00	280.000,00	173.500,00	106.500,00
4.4.90.52.00	Equipamentos e Material Permanente				173.500,00	
4.4.90.52.48	veículos diversos				173.500,00	
01001.01.031.01.000002	Infraestrutura, Reforma e Apliações do Prédio do Poder Legislativo Municipal	270.000,00	0,00	270.000,00	247.056,21	22.943,79
4.4.90.00.00	Aplicações Diretas	270.000,00	0,00	270.000,00	247.056,21	22.943,79
4.4.90.51.00	Obras e Instalações				244.456,21	
4.4.90.51.07	reforma				244.456,21	
4.4.90.52.00	Equipamentos e Material Permanente				2.600,00	
4.4.90.52.34	máquinas, utensílios e equipamentos diversos				2.600,00	
01001.01.031.02.000001	Ações do Poder Legislativo Municipal	1.680.000,00	0,00	1.680.000,00	1.451.589,26	228.410,74
3.1.90.00.00	Aplicações Diretas	1.100.000,00	0,00	1.100.000,00	1.033.454,21	66.545,79
3.1.90.11.00	Vencimentos e Vantagens Fixas (Pessoal Civil)				830.826,91	
3.1.90.11.01	vencimentos e salários				830.826,91	
3.1.90.13.00	Obrigações Patronais				202.627,30	
3.1.90.13.02	contribuições previdenciárias – INSS				202.627,30	
3.3.50.00.00	Transferências a Instituições Privadas sem Fins Lucrativos	20.000,00	0,00	20.000,00	17.308,24	2.691,76
3.3.50.92.00	Despesas de Exercícios Anteriores				17.308,24	
3.3.50.92.41	contribuições				17.308,24	
3.3.90.00.00	Aplicações Diretas	550.000,00	0,00	550.000,00	400.826,81	149.173,19
3.3.90.14.00	Diárias Civil				191.157,45	
3.3.90.14.14	diárias no país – civil				191.157,45	
3.3.90.30.00	Material de Consumo				37.259,21	
3.3.90.30.01	combustíveis e lubrificantes automotivos				3.136,10	
3.3.90.30.04	gás engarrafado				120,00	

Município de PIRATUBA

Competência: 2022

Código	Títulos	Autorizada R\$			Despesa Realizada	Diferenças
		Créd. Orçam. e Suplemen.	Créd. Esp. e Extraord.	Total		
3.3.90.30.07	gêneros de alimentação				3.136,69	
3.3.90.30.16	material de expediente				6.882,09	
3.3.90.30.21	material de copa e cozinha				797,13	
3.3.90.30.22	material de limpeza e produção de higienização				3.705,51	
3.3.90.30.39	material para manutenção de veículos				2.467,50	
3.3.90.30.49	bilhetes de passagens				9.209,85	
3.3.90.30.96	materiais de consumo - pagamento antecipado				549,99	
3.3.90.30.99	outros materiais de consumo				7.254,35	
3.3.90.36.00	Outros Serviços de Terceiros (Pessoa Física)				6.850,00	
3.3.90.36.99	outros serviços de terceiros – pessoa física				6.850,00	
3.3.90.39.00	Outros Serviços de Terceiros (Pessoa Jurídica)				155.764,61	
3.3.90.39.05	serviços técnicos profissionais				2.800,00	
3.3.90.39.15	limpeza de veículos				440,00	
3.3.90.39.19	manutenção e conservação de veículos				450,00	
3.3.90.39.27	locação de veículos para locomoção				5.915,00	
3.3.90.39.43	serviços de energia elétrica				3.990,50	
3.3.90.39.44	serviços de água e esgoto				557,56	
3.3.90.39.47	serviços de comunicação em geral				1.893,73	
3.3.90.39.69	seguros em geral				3.111,47	
3.3.90.39.78	limpeza e conservação				8.640,00	
3.3.90.39.81	serviços bancários				23,00	
3.3.90.39.90	serviços de publicidade legal				11.103,16	
3.3.90.39.96	outros serviços de terceiros pessoa jurídica – pagamento antecipado				5.003,00	
3.3.90.39.99	outros serviços de terceiros – pessoa jurídica				111.837,19	
3.3.90.46.00	Auxílio Alimentação				9.795,54	
3.3.90.46.01	auxilio-alimentação em pecúnia				9.795,54	
3.3.93.00.00	Aplicação Direta Decorrente de Operação de Órgãos, Fundos e Entidades dos Orçam. Fiscal e da Segurid	10.000,00	0,00	10.000,00	0,00	10.000,00

Município de PIRATUBA

Competência: 2022

Código	Títulos	Autorizada R\$			Despesa Realizada	Diferenças
		Créd. Orçam. e Suplemen.	Créd. Esp. e Extraord.	Total		
	Total da Unidade Gestora	2.230.000,00	0,00	2.230.000,00	1.872.145,47	357.854,53
	Total Geral	76.779.206,71	0,00	76.779.206,71	68.465.208,20	8.313.998,51



## BALANÇO FINANCEIRO - ANEXO 13

Município de PIRATUBA

Competência: 06/2022

## INGRESSOS

	Exercício Atual	Exercício Anterior
<b>Receita Orçamentária (I)</b>	67.189.364,93	48.193.475,02
Ordinária	31.101.976,36	27.177.088,68
Vinculada	36.087.388,57	21.016.386,34
<b>Transferências Financeiras Recebidas (II)</b>	11.893.315,45	10.817.819,22
Transferências Recebidas para a Execução Orçamentária	11.893.315,45	10.817.819,22
Transferências Recebidas Independentes da Execução Orçamentária	0,00	0,00
Transferências Recebidas para Aporte de recursos para o RPPS	0,00	0,00
<b>Recebimentos Extraorçamentários (III)</b>	11.697.752,56	7.406.086,58
Inscrição de Restos a Pagar Não Processados	5.480.688,51	2.679.689,10
Inscrição de Restos a Pagar Processados	306.827,98	189.652,75
Depósitos Restituíveis e Valores Vinculados	5.910.236,07	4.536.744,73
Outros Recebimentos Extraorçamentários	0,00	0,00
<b>Saldo do Exercício Anterior (IV)</b>	14.497.293,79	8.922.128,18
Caixa e Equivalentes de Caixa	14.448.566,82	8.701.891,46
Depósitos Restituíveis e Valores Vinculados	48.726,97	220.236,72
Investimentos e aplicações temporárias a curto prazo	0,00	0,00
Investimentos e aplicações temporárias a longo prazo	0,00	
<b>TOTAL(V) = (I + II + III + IV)</b>	<b>105.277.726,73</b>	<b>75.339.509,00</b>







## BALANÇO FINANCEIRO - ANEXO 13

Município de PIRATUBA

Competência: 06/2022

## DISPÊNDIOS

	Exercício Atual	Exercício Anterior
Despesa Orçamentária (VI)	68.454.761,50	42.950.577,19
Ordinária	29.560.609,37	19.780.430,41
Vinculada	38.894.152,13	23.170.146,78
Transferências Financeiras Concedidas (VII)	11.893.315,45	10.817.819,22
Transferências Concedidas para a Execução Orçamentária	11.893.315,45	10.817.819,22
Transferências Concedidas Independentes da Execução Orçamentária	0,00	0,00
Transferências Concedidas para Aporte de recursos para o RPPS	0,00	0,00
Pagamentos Extraorçamentários (VIII)	8.243.656,66	7.073.818,80
Pagamentos de Restos a Pagar Não Processados	2.092.348,86	1.931.147,27
Pagamentos de Restos a Pagar Processados	189.652,75	533.693,10
Depósitos Restituíveis e Valores Vinculados	5.961.655,05	4.608.978,43
Outros Pagamentos Extraorçamentários	0,00	0,00
Saldo para o Exercício Seguinte (IX)	16.685.993,12	14.497.293,79
Caixa e Equivalentes de Caixa	16.637.266,15	14.448.566,82
Depósitos Restituíveis e Valores Vinculados	48.726,97	48.726,97
Investimentos e aplicações temporárias a curto prazo	0,00	0,00
<b>Investimentos e aplicações temporárias a longo prazo</b>	<b>0,00</b>	
<b>TOTAL(X) = (VI + VII + VIII + IX)</b>	<b>105.277.726,73</b>	<b>75.339.509,00</b>




**Município de PIRATUBA**

Receitas Orçamentárias segundo as Fontes de Recursos - Anexo 1 ao Balanço Financeiro

Competência: 06/2022

Código	Especificação	Valor
<b>6.2.1.2.0.00.00</b>	<b>RECEITA REALIZADA - RECURSOS ORDINÁRIOS</b>	
	00 - Recursos Ordinários	31.110.632,60
	<b>Total das Receitas Orçamentárias - Recursos Ordinários (I)</b>	<b>31.110.632,60</b>
<b>6.2.1.2.0.00.00</b>	<b>RECEITA ORÇAMENTÁRIAS - RECURSOS VINCULADOS</b>	
	01 - Receitas de Impostos e Transf de Impostos: Educação	11.726.754,87
	02 - Receitas de Impostos e Transf de impostos: Saúde	6.874.549,45
	06 - Recursos Diretamente Arrecadados pela Administração Indireta e Fundos	11.036,56
	07 - Contribuição de Intervenção no Domínio Econômico - CIDE	8.104,24
	08 - Contribuição para o Custeio dos Serviços de Iluminação Pública - COSIP	512.220,43
	09 - FIA Imposto de Renda	3.109,77
	11 - Convênio de Trânsito - Civil	26.491,68
	12 - Convênio de Trânsito - Prefeitura	62.175,71
	18 - Transf. do FUNDEF/FUNDEB - (aplic. remuneração dos prof. do Magist. em efet exercício na Ed. Bá	4.590.863,67
	19 - Transferências do FUNDEF/FUNDEB - (aplicação em outras despesas da Educação Básica)	1.963.416,89
	33 - Transferências de Convênios – União/Saúde	174,72
	34 - Transferências de Convênios – União/Outros (não relacionados à educação/saúde/assistência socia	15.781,34
	35 - Transferências do Sistema Único de Assistência Social – SUAS/União	208.525,57
	36 - Salário-Educação	681.024,88
	37 - Outras Transferências do Fundo Nacional de Desenvolvimento da Educação – FNDE (não repassadas p	114.843,69
	38 - Transferências do Sistema Único de Saúde – SUS/União	2.407.607,25
	39 - Fundo Especial do Petróleo e Transferências Decorrentes de Compensação Financeira pela Exploraç	2.766.392,13
	50 - Cessão onerosa - Lei nº 13.885/201	13.028,83
	61 - Transferências de Convênios – Estado/Assistência Social	217.152,79
	62 - Transferências de Convênios – Estado/Educação	575.551,44
	64 - Transferências de Convênios – Estado/Outros (não relacionados à educação/saúde/assistência socia	9.020.695,71
	65 - Transferências do Sistema Único de Assistência Social –	185,12



**Município de PIRATUBA**

Receitas Orçamentárias segundo as Fontes de Recursos - Anexo 1 ao Balanço Financeiro

Competência: 06/2022

SUAS/Estado	185,12
67 - Transferências do Sistema Único de Saúde – SUS/Estado	282.131,24
76 - Emendas Parlamentares Individuais - Transferência especial (Inciso I do art. 1º EC 105/2019)	1.252,67
77 - Emendas de bancada de Parlamentares (EC nº 100/2019)	104.522,98
79 - Emendas Parlamentares Impositivas - Transferências do Estado	978.208,20
80 - Outras Especificações	89.579,85
87 - Alienações de Bens destinados a Programas da Educação Básica	44.000,00
88 - Alienações de Bens destinados a Programas de Saúde	57.414,70
89 - Alienações de Bens destinados a Outros Programas	649.464,80
<b>Total das Receitas Orçamentárias - Recursos Vinculados (II)</b>	<b>44.006.261,18</b>
<b>TOTAL GERAL (I + II)</b>	<b>75.116.893,78</b>



**Município de PIRATUBA**

Deduções da Receita Orçamentária segundo as Fontes de Recurso - Anexo 2 ao Balanço Financeiro

Competência: 06/2022

<b>Código</b>	<b>Especificação</b>	<b>Valor</b>
<b>6.2.1.3.0.00.00</b>	<b>DEDUÇÃO RECEITA REALIZADA - RECURSOS ORDINÁRIOS</b>	
	00 - Recursos Ordinários	8.656,24
	<b>Total das Deduções de Receitas Orçamentárias - Recursos Ordinários (I)</b>	<b>8.656,24</b>
<b>6.2.1.3.0.00.00</b>	<b>DEDUÇÃO RECEITA ORÇAMENTÁRIAS - RECURSOS VINCULADOS</b>	
	01 - Receitas de Impostos e Transf de Impostos: Educação	7.917.125,92
	02 - Receitas de Impostos e Transf de impostos: Saúde	1.645,20
	08 - Contribuição para o Custeio dos Serviços de Iluminação Pública - COSIP	101,49
	<b>Total das Deduções de Receitas Orçamentárias - Recursos Vinculados (II)</b>	<b>7.918.872,61</b>
	<b>TOTAL GERAL (I + II)</b>	<b>7.927.528,85</b>





## Município de PIRATUBA

Despesas Orçamentárias segundo as Fontes de Recurso - Anexo 3 ao Balanço Financeiro

Competência: 06/2022

Código	Especificação	Valor
<b>6.2.2.1.3.00.00</b>	<b>DESPESAS ORÇAMENTÁRIAS - RECURSOS ORDINÁRIOS</b>	
	00 - Recursos Ordinários	29.560.609,37
	<b>Total das Despesas Orçamentárias - Recursos Ordinários (I)</b>	<b>29.560.609,37</b>
<b>6.2.2.1.3.00.00</b>	<b>DESPESAS ORÇAMENTÁRIAS - RECURSOS VINCULADOS</b>	
	00 - Recursos Ordinários	1.861.698,77
	01 - Receitas de Impostos e Transf de Impostos: Educação	4.889.382,25
	02 - Receitas de Impostos e Transf de impostos: Saúde	8.444.313,50
	06 - Recursos Diretamente Arrecadados pela Administração Indireta e Fundos	8.277,25
	07 - Contribuição de Intervenção no Domínio Econômico - CIDE	2.171,47
	08 - Contribuição para o Custeio dos Serviços de Iluminação Pública - COSIP	378.968,21
	11 - Convênio de Trânsito - Civil	32.023,03
	12 - Convênio de Trânsito - Prefeitura	36.298,57
	18 - Transf. do FUNDEF/FUNDEB - (aplic. remuneração dos prof. do Magist. em efet exercício na Ed. Bá	5.107.074,81
	19 - Transferências do FUNDEF/FUNDEB - (aplicação em outras despesas da Educação Básica)	1.429.019,93
	33 - Transferências de Convênios – União/Saúde	1.989,00
	35 - Transferências do Sistema Único de Assistência Social – SUAS/União	51.532,05
	36 - Salário-Educação	676.087,62
	37 - Outras Transferências do Fundo Nacional de Desenvolvimento da Educação – FNDE (não repassadas p	202.585,34
	38 - Transferências do Sistema Único de Saúde – SUS/União	1.780.118,68
	39 - Fundo Especial do Petróleo e Transferências Decorrentes de Compensação Financeira pela Exploraç	3.042.201,80
	42 - Outras Transferências Legais e Constitucionais – União	48.825,66
	50 - Cessão onerosa - Lei nº 13.885/201	37.785,71
	53 - COVID-19 - Recursos transferidos da União sem destinação específica (LC 173/2020 - Art. 5º, II-	15.155,50
	62 - Transferências de Convênios – Estado/Educação	381.833,04
	64 - Transferências de Convênios – Estado/Outros (não relacionados à educação/saúde/assistência socia	8.812.023,83
	67 - Transferências do Sistema Único de Saúde – SUS/Estado	65.314,05
	76 - Emendas Parlamentares Individuais - Transferência especial (Inciso I	4.406,41



**Município de PIRATUBA**

Despesas Orçamentárias segundo as Fontes de Recurso - Anexo 3 ao Balanço Financeiro

Competência: 06/2022

do art. 1º EC 105/2019)	4.406,41
77 - Emendas de bancada de Parlamentares (EC nº 100/2019)	59.399,40
79 - Emendas Parlamentares Impositivas - Transferências do Estado	1.093.968,80
80 - Outras Especificações	4.520,58
89 - Alienações de Bens destinados a Outros Programas	427.176,87
<b>Total das Despesas Orçamentárias - Recursos Vinculados (II)</b>	<b>38.894.152,13</b>
<b>TOTAL GERAL (I + II)</b>	<b>68.454.761,50</b>



**Município de PIRATUBA**

Saldo do exercício anterior - Caixa e equivalente de caixa - Anexo 4.1 ao Balanço Financeiro

Competência: 06/2022

<b>Código</b>	<b>Especificação</b>	<b>Valor</b>
<b>1.1.1.0.0.00.00</b>	<b>CAIXA E EQUIVALENTES DE CAIXA - RECURSOS ORDINÁRIOS</b>	
	00 - Recursos Ordinários	8.349.587,40
	<b>Total de Caixa e Equivalentes de Caixa - Recursos Ordinários (I)</b>	<b>8.349.587,40</b>
<b>1.1.1.0.0.00.00</b>	<b>CAIXA E EQUIVALENTES DE CAIXA - RECURSOS VINCULADOS</b>	
	00 - Recursos Ordinários	522,49
	01 - Receitas de Impostos e Transf de Impostos: Educação	615.441,54
	02 - Receitas de Impostos e Transf de impostos: Saúde	282.733,62
	06 - Recursos Diretamente Arrecadados pela Administração Indireta e Fundos	2.067,84
	07 - Contribuição de Intervenção no Domínio Econômico - CIDE	5.013,03
	08 - Contribuição para o Custeio dos Serviços de Iluminação Pública - COSIP	178.654,77
	09 - FIA Imposto de Renda	19.477,27
	11 - Convênio de Trânsito - Civil	49.213,36
	12 - Convênio de Trânsito - Prefeitura	114.147,76
	18 - Transf. do FUNDEF/FUNDEB - (aplic. remuneração dos prof. do Magist. em efet exercício na Ed. Bá	22.180,36
	19 - Transferências do FUNDEF/FUNDEB - (aplicação em outras despesas da Educação Básica)	23.049,95
	33 - Transferências de Convênios – União/Saúde	2.009,88
	34 - Transferências de Convênios – União/Outros (não relacionados à educação/saúde/assistência socia	135.689,93
	35 - Transferências do Sistema Único de Assistência Social – SUAS/União	277.410,71
	36 - Salário-Educação	710.979,40
	37 - Outras Transferências do Fundo Nacional de Desenvolvimento da Educação – FNDE (não repassadas p	104.701,00
	38 - Transferências do Sistema Único de Saúde – SUS/União	892.284,62
	39 - Fundo Especial do Petróleo e Transferências Decorrentes de Compensação Financeira pela Exploraç	558.863,74
	42 - Outras Transferências Legais e Constitucionais – União	49.589,97
	50 - Cessão onerosa - Lei nº 13.885/201	41.784,87
	52 - COVID-19 - Recursos transferidos da União destinados a ações de Saúde e Assistência social (LC	16.662,13
	53 - COVID-19 - Recursos transferidos da União sem destinação específica (LC 173/2020 - Art. 5º, II-	17.974,86



**Município de PIRATUBA**

Saldo do exercício anterior - Caixa e equivalente de caixa - Anexo 4.1 ao Balanço Financeiro

Competência: 06/2022

61 - Transferências de Convênios – Estado/Assistência Social	19.132,65
62 - Transferências de Convênios – Estado/Educação	201.725,67
64 - Transferências de Convênios – Estado/Outros (não relacionados à educação/saúde/assistência social)	150.633,45
65 - Transferências do Sistema Único de Assistência Social – SUAS/Estado	13.568,00
67 - Transferências do Sistema Único de Saúde – SUS/Estado	278.927,20
76 - Emendas Parlamentares Individuais - Transferência especial (Inciso I do art. 1º EC 105/2019)	101.310,14
79 - Emendas Parlamentares Impositivas - Transferências do Estado	680.396,33
80 - Outras Especificações	173.807,65
87 - Alienações de Bens destinados a Programas da Educação Básica	98.391,12
88 - Alienações de Bens destinados a Programas de Saúde	13.696,08
89 - Alienações de Bens destinados a Outros Programas	246.938,03
<b>Total de Caixa e Equivalentes de Caixa - Recursos Vinculados (II)</b>	<b>6.098.979,42</b>
<b>TOTAL GERAL (I + II)</b>	<b>14.448.566,82</b>







**Município de PIRATUBA**

Saldo do exercício anterior - Depósitos restituíveis e valores vinculados - Anexo 4.2 ao Balanço Financeiro

Competência: 06/2022

<b>Código</b>	<b>Especificação</b>	<b>Valor</b>
<b>1.1.3.0.0.00.00, F</b>	<b>DEPÓSITOS RESTITUÍVEIS E VALORES VINCULADOS - RECURSOS ORDINÁRIOS</b>	
	00 - Recursos Ordinários	48.726,97
	<b>Total de Depósitos Restituíveis e Valores Vinculados - Recursos Ordinários (I)</b>	<b>48.726,97</b>
<b>1.1.3.0.0.00.00, F</b>	<b>DEPÓSITOS RESTITUÍVEIS E VALORES VINCULADOS - RECURSOS VINCULADOS</b>	
	<b>Total de Depósitos Restituíveis e Valores Vinculados - Recursos Vinculados (II)</b>	
	<b>TOTAL GERAL (I + II)</b>	<b>48.726,97</b>



**Município de PIRATUBA**

Saldo para o exercício anterior - Investimentos e aplicações temporárias a curto prazo, segundo as Fontes de Recursos - Anexo 4.3 ao Balanço Financeiro.

Competência: 06/2022

<b>Código</b>	<b>Especificação</b>	<b>Valor</b>
1.1.4.0.0.00.00, F	<b>INVESTIMENTOS E APLIC TEMPORARIAS CURTO PRAZO - RECURSOS ORDINÁRIOS</b>	
	<b>Total de Investimentos e Aplic. Temporários de Curto Prazo - Recursos Ordinários (I)</b>	
1.1.4.0.0.00.00, F	<b>INVESTIMENTOS E APLIC TEMPORARIAS CURTO PRAZO - RECURSOS VINCULADOS</b>	
	<b>Total de Investimentos e Aplic. Temporários de Curto Prazo - Recursos Vinculados (II)</b>	
	<b>TOTAL GERAL (I + II)</b>	





**Município de PIRATUBA**

Saldo para o exercício seguinte - Caixa e equivalente de caixa - Anexo 5.1 ao Balanço Financeiro

Competência: 06/2022

Código	Especificação	Valor
<b>1.1.1.0.0.00.00</b>	<b>CAIXA E EQUIVALENTES DE CAIXA - RECURSOS ORDINÁRIOS</b>	
	00 - Recursos Ordinários	5.550.064,98
	<b>Total de Caixa e Equivalentes de Caixa - Recursos Ordinários (I)</b>	<b>5.550.064,98</b>
<b>1.1.1.0.0.00.00</b>	<b>CAIXA E EQUIVALENTES DE CAIXA - RECURSOS VINCULADOS</b>	
	00 - Recursos Ordinários	249.211,87
	01 - Receitas de Impostos e Transf de Impostos: Educação	70.558,13
	02 - Receitas de Impostos e Transf de impostos: Saúde	38.651,09
	06 - Recursos Diretamente Arrecadados pela Administração Indireta e Fundos	4.827,15
	07 - Contribuição de Intervenção no Domínio Econômico - CIDE	13.045,80
	08 - Contribuição para o Custeio dos Serviços de Iluminação Pública - COSIP	311.304,05
	09 - FIA Imposto de Renda	22.587,04
	11 - Convênio de Trânsito - Civil	44.233,61
	12 - Convênio de Trânsito - Prefeitura	138.479,91
	18 - Transf. do FUNDEF/FUNDEB - (aplic. remuneração dos prof. do Magist. em efet exercício na Ed. Bá	56.663,59
	33 - Transferências de Convênios – União/Saúde	195,60
	34 - Transferências de Convênios – União/Outros (não relacionados à educação/saúde/assistência socia	53.879,27
	35 - Transferências do Sistema Único de Assistência Social – SUAS/União	438.513,33
	36 - Salário-Educação	825.951,48
	37 - Outras Transferências do Fundo Nacional de Desenvolvimento da Educação – FNDE (não repassadas p	16.959,35
	38 - Transferências do Sistema Único de Saúde – SUS/União	1.572.556,47
	39 - Fundo Especial do Petróleo e Transferências Decorrentes de Compensação Financeira pela Exploraç	1.492.252,55
	42 - Outras Transferências Legais e Constitucionais – União	11.666,95
	50 - Cessão onerosa - Lei nº 13.885/201	20.350,24
	52 - COVID-19 - Recursos transferidos da União destinados a ações de Saúde e Assistência social (LC	16.662,13
	53 - COVID-19 - Recursos transferidos da União sem destinação específica (LC 173/2020 - Art. 5º, II-	3.491,55
	61 - Transferências de Convênios – Estado/Assistência Social	236.285,44
	62 - Transferências de Convênios – Estado/Educação	395.444,07





**Município de PIRATUBA**

Saldo para o exercício seguinte - Caixa e equivalente de caixa - Anexo 5.1 ao Balanço Financeiro

Competência: 06/2022

64 - Transferências de Convênios – Estado/Outros (não relacionados à educação/saúde/assistência social)	2.169.678,39
65 - Transferências do Sistema Único de Assistência Social – SUAS/Estado	3.780,12
67 - Transferências do Sistema Único de Saúde – SUS/Estado	479.667,65
76 - Emendas Parlamentares Individuais - Transferência especial (Inciso I do art. 1º EC 105/2019)	416,00
77 - Emendas de bancada de Parlamentares (EC nº 100/2019)	61.725,48
79 - Emendas Parlamentares Impositivas - Transferências do Estado	1.126.642,61
80 - Outras Especificações	258.866,92
87 - Alienações de Bens destinados a Programas da Educação Básica	78.134,72
88 - Alienações de Bens destinados a Programas de Saúde	71.110,78
89 - Alienações de Bens destinados a Outros Programas	803.407,83
<b>Total de Caixa e Equivalentes de Caixa - Recursos Vinculados (II)</b>	<b>11.087.201,17</b>
<b>TOTAL GERAL (I + II)</b>	<b>16.637.266,15</b>



**Município de PIRATUBA**

Saldo para o exercício seguinte - Depósitos restituíveis e valores vinculados - Anexo 5.2 ao Balanço Financeiro

Competência: 06/2022

<b>Código</b>	<b>Especificação</b>	<b>Valor</b>
<b>1.1.3.0.0.00.00, F</b>	<b>DEPÓSITOS RESTITUÍVEIS E VALORES VINCULADOS - RECURSOS ORDINÁRIOS</b>	
	00 - Recursos Ordinários	48.726,97
	<b>Total de Depósitos Restituíveis e Valores Vinculados - Recursos Ordinários (I)</b>	<b>48.726,97</b>
<b>1.1.3.0.0.00.00, F</b>	<b>DEPÓSITOS RESTITUÍVEIS E VALORES VINCULADOS - RECURSOS VINCULADOS</b>	
	<b>Total de Depósitos Restituíveis e Valores Vinculados - Recursos Vinculados (II)</b>	
	<b>TOTAL GERAL (I + II)</b>	<b>48.726,97</b>



**Município de PIRATUBA**

Saldo para o exercício seguinte - Investimentos e aplicações temporárias a curto prazo, segundo as Fontes de Recursos - Anexo 5.3 ao Balanço Financeiro.

Competência: 06/2022

<b>Código</b>	<b>Especificação</b>	<b>Valor</b>
1.1.4.0.0.00.00, F	<b>INVESTIMENTOS E APLIC TEMPORARIAS CURTO PRAZO - RECURSOS ORDINÁRIOS</b>	
	<b>Total de Investimentos e Aplic. Temporários de Curto Prazo - Recursos Ordinários (I)</b>	
1.1.4.0.0.00.00, F	<b>INVESTIMENTOS E APLIC TEMPORARIAS CURTO PRAZO - RECURSOS VINCULADOS</b>	
	<b>Total de Investimentos e Aplic. Temporários de Curto Prazo - Recursos Vinculados (II)</b>	
	<b>TOTAL GERAL (I + II)</b>	



Município de PIRATUBA

Competência: 06/2022

<b>ATIVO</b>	<b>Exercício Atual</b>	<b>Exercício Anterior</b>
<b>ATIVO CIRCULANTE</b>		
Caixa e Equivalentes de Caixa	16.637.266,15	14.448.566,82
Créditos a Curto Prazo	5.140.820,21	4.347.628,96
Créditos Tributários a Receber	0,00	0,00
Clientes	0,00	0,00
Créditos de Transferências a Receber	106.705,82	106.705,82
Empréstimos e Financiamentos Concedidos	0,00	0,00
Dívida Ativa Tributária	1.188.906,67	976.017,77
Dívida Ativa Não Tributária	3.845.207,72	3.264.905,37
(-) Ajuste de Perdas de Créditos a Curto Prazo	0,00	0,00
Demais Créditos e Valores a Curto Prazo	51.281,01	51.281,01
Investimentos e Aplicações Temporárias a Curto Prazo	0,00	0,00
Títulos e valores mobiliários	0,00	0,00
Investimento do RPPS	0,00	0,00
Aplicação temporária em metais preciosos	0,00	0,00
Aplicações em segmentos de Imóveis	0,00	0,00
Investimento e aplicações temporárias de curto prazo - RPPS	0,00	0,00
(-) Ajustes de Perdas e Investimentos de aplicações temporários	0,00	0,00
Estoques	0,00	0,00
<b>Ativo Não Circulante Mantido Para Venda</b>	<b>0,00</b>	<b>0,00</b>
Ativo biológico	0,00	
<b>Variação Patrimoniais Diminutivas Pagas Antecipadamente</b>	<b>23.320,10</b>	<b>22.576,80</b>
<b>Total do Ativo Circulante</b>	<b>21.852.687,47</b>	<b>18.870.053,59</b>
<b>ATIVO NÃO CIRCULANTE</b>		
Ativo Realizável a Longo Prazo	2.919,24	1.394,83
Créditos a Longo Prazo	2.919,24	1.394,83
Créditos Tributários a Receber	0,00	0,00
Clientes	0,00	0,00

Município de PIRATUBA

Competência: 06/2022

Empréstimos e Financiamentos Concedidos	0,00	0,00
Dívida Ativa Tributária	0,00	0,00
Dívida Ativa Não Tributária	2.919,24	1.394,83
Créditos previdenciários do RPPS	0,00	0,00
Créditos de Transferências a receber a longo prazo	0,00	
Outros créditos a longo prazo	0,00	0,00
(-) Ajuste de Perdas de Créditos a Longo Prazo	0,00	0,00
Demais Créditos e Valores a Longo Prazo	0,00	0,00
Investimentos e Aplicações Temporárias a Longo Prazo	0,00	0,00
Estoques	0,00	0,00
Ativo biológico	0,00	
VPD Pagas Antecipadamente	0,00	0,00
Investimentos	16.241.466,28	16.241.466,28
Participações Permanentes	16.241.466,28	16.241.466,28
Participações Avaliadas pelo Método de Equivalência Patrimonial	16.241.466,28	16.241.466,28
Participações Avaliadas pelo Método de Custo	0,00	0,00
(-) Redução ao Valor Recuperável de Participação Permanente	0,00	0,00
Propriedades para Investimento	0,00	0,00
(-) Depreciação acumulada de Investimentos	0,00	0,00
(-) Redução do Valor Recuperável de Propriedade para Investimento	0,00	0,00
Investimento do RPPS de Longo Prazo	0,00	0,00
(-) Redução ao Valor Recuperável de Investimento do RPPS	0,00	0,00
Demais Investimentos Permanentes	0,00	0,00
(-) Redução ao Valor Recuperável de Investimento do RPPS - fundo em repartição	0,00	
(-) Redução ao Valor Recuperável de Investimento - demais investimentos permanentes	0,00	
Imobilizado	78.370.702,35	62.669.129,94
<b>Bens Móveis</b>	<b>19.187.288,57</b>	<b>13.441.580,02</b>
(-) Depreciação, exaustão e amortizações acumuladas - Bens Móveis)	-4.289.716,67	-4.289.716,67
<b>(-) Redução ao valor recuperável do imobilizado - Bens Móveis</b>	<b>0,00</b>	<b>0,00</b>
Bens Imóveis	66.633.672,92	56.677.809,06



Município de PIRATUBA

Competência: 06/2022

<b>(-) Depreciação, exaustão e amortizações acumuladas Imóveis</b>		
	<b>-3.160.542,47</b>	<b>-3.160.542,47</b>
(-) Redução ao valor recuperável do imobilizado - Bens Imóveis	0,00	0,00
<b>Intangível</b>	<b>0,00</b>	<b>0,00</b>
Diferido	0,00	0,00
Total do Ativo Não Circulante	94.615.087,87	78.911.991,05
<b>TOTAL DO ATIVO</b>	<b>116.467.775,34</b>	<b>97.782.044,64</b>
<b>PASSIVO E PATRIMÔNIO LÍQUIDO</b>	<b>Exercício Atual</b>	<b>Exercício Anterior</b>
<b>PASSIVO CIRCULANTE</b>		
Obrigações Trabalhistas, Previdenciárias e Assistenciais a Pagar a Curto Prazo	1.497.563,65	2.301.219,81
<b>Empréstimos e Financiamentos a Curto Prazo</b>	<b>4.600,12</b>	<b>12.935,91</b>
Fornecedores e Contas a Pagar a Curto Prazo	277.803,70	158.207,40
Obrigações Fiscais a Curto Prazo	29.788,97	31.445,35
Transferências fiscais a curto prazo	0,00	0,00
Provisões a Curto Prazo	0,00	0,00
Demais Obrigações a Curto Prazo	8.575,49	59.994,47
Total do Passivo Circulante	1.818.331,93	2.563.802,94
<b>PASSIVO NÃO CIRCULANTE</b>		
Obrigações Trabalhistas, Previdenciárias e Assistenciais a Pagar a Longo Prazo	0,00	0,00
Empréstimos e Financiamentos a Longo Prazo	5.682.900,00	7.106.559,12
<b>Fornecedores e Contas a Pagar a Longo Prazo</b>	<b>0,00</b>	<b>0,00</b>
Obrigações Fiscais a Longo Prazo	0,00	0,00
Transferências fiscais a longo prazo	0,00	0,00
Provisões a Longo Prazo	0,00	0,00
Provisões Matemáticas Previdenciárias	0,00	0,00
<b>Demais Provisões a Longo Prazo</b>	<b>0,00</b>	<b>0,00</b>
Demais Obrigações a Longo Prazo	0,00	0,00
<b>Resultado Diferido</b>	<b>0,00</b>	<b>0,00</b>
Total do Passivo Não Circulante	5.682.900,00	7.106.559,12

Município de PIRATUBA

Competência: 06/2022

TOTAL DO PASSIVO	7.501.231,93	9.670.362,06
<b>PATRIMÔNIO LÍQUIDO</b>		
Patrimônio Social e Capital Social	39.967.550,60	39.967.550,60
Adiantamento para Futuro Aumento de Capital	0,00	0,00
Reservas de Capital	0,00	0,00
Ajustes de Avaliação Patrimonial	7.094.054,10	7.094.054,10
<b>Reservas de Lucros</b>	<b>0,00</b>	<b>0,00</b>
Demais Reservas	0,00	0,00
Resultados Acumulados	61.904.938,71	41.050.077,88
Resultado do Exercício	20.384.963,95	9.395.744,64
<b>Resultado de Exercícios Anteriores</b>	<b>41.519.974,76</b>	<b>31.654.333,24</b>
Ajustes de exercícios anteriores	0,00	0,00
outros Resultados	0,00	0,00
(-) Ações/Cotas em Tesouraria	0,00	0,00
Total do Patrimônio Líquido	108.966.543,41	88.111.682,58
<b>TOTAL DO PASSIVO E DO PATRIMÔNIO LÍQUIDO</b>	<b>116.467.775,34</b>	<b>97.782.044,64</b>



## QUADRO DOS ATIVOS E PASSIVOS FINANCEIROS E PERMANENTES

Município de PIRATUBA

Competência: 06/2022

	Exercício Atual	Exercício Anterior
<b>ATIVO (I)</b>		
ATIVO FINANCEIRO	16.685.993,12	14.497.293,79
ATIVO PERMANENTE	99.781.782,22	83.284.750,85
<b>Total do Ativo</b>	<b>116.467.775,34</b>	<b>97.782.044,64</b>
<b>PASSIVO (II)</b>		
PASSIVO FINANCEIRO	5.903.562,49	3.036.042,14
PASSIVO PERMANENTE	7.185.063,77	9.420.714,84
<b>Total do Passivo</b>	<b>13.088.626,26</b>	<b>12.456.756,98</b>
<b>SALDO PATRIMONIAL(III) = (I - II)</b>	<b>103.379.149,08</b>	<b>85.325.287,66</b>





## QUADRO DAS CONTAS DE COMPENSAÇÃO

Município de PIRATUBA

Competência: 06/2022

<b>ATOS POTENCIAIS ATIVOS</b>	<b>Exercício Atual</b>	<b>Exercicio Anterior</b>
Garantias e Contragarantias Recebidas	0,00	0,00
Direitos Conveniados e Outros Instrumentos Congêneres	106.705,82	106.705,82
Direitos Contratuais	0,00	176.304,21
Demandas Judiciais	0,00	
<b>Outros Atos Potenciais Ativos</b>	<b>0,00</b>	<b>0,00</b>
Total dos Atos Potenciais Ativos	106.705,82	283.010,03
<hr/>		
<b>ATOS POTENCIAIS PASSIVOS</b>	<b>Exercício Atual</b>	<b>Exercicio Anterior</b>
Garantias e Contragarantias Concedidas	0,00	0,00
Obrigações Conveniadas e Outros Instrumentos Congêneres	89.834,49	0,00
Obrigações Contratuais	9.151.951,78	2.318.747,03
<b>Demandas Judiciais</b>	<b>0,00</b>	
Outros Atos Potenciais Passivos	0,00	0,00
Total dos Atos Potenciais Passivos	9.241.786,27	2.318.747,03





**BALANÇO PATRIMONIAL - ANEXO 14**  
**DEMONSTRATIVO DO SUPERÁVIT/DÉFICIT FINANCEIRO**

Município de PIRATUBA

Competência: 06/2022

<b>FONTES DE RECURSOS</b>	<b>Exercício Atual</b>	<b>Exercício Anterior</b>
00 - Recursos Ordinários	4.329.389,11	6.869.044,20
06 - Recursos Diretamente Arrecadados pela Administração Indireta e Fundos	4.827,15	2.067,84
07 - Contribuição de Intervenção no Domínio Econômico - CIDE	10.945,80	5.013,03
08 - Contribuição para o Custeio dos Serviços de Iluminação Pública - COSIP	311.304,05	123.321,05
09 - FIA Imposto de Renda	22.587,04	19.477,27
11 - Convênio de Trânsito - Civil	43.494,51	46.361,46
12 - Convênio de Trânsito - Prefeitura	138.479,91	108.075,05
18 - Transf. do FUNDEF/FUNDEB - (aplic. remuneração dos prof. do Magist. em efet exercício na Ed. Bá	56.663,59	22.180,36
33 - Transferências de Convênios – União/Saúde	195,60	2.009,88
34 - Transferências de Convênios – União/Outros (não relacionados à educação/saúde/assistência socia	53.879,27	38.097,93
35 - Transferências do Sistema Único de Assistência Social – SUAS/União	434.228,33	277.234,81
36 - Salário-Educação	714.471,66	709.534,40
37 - Outras Transferências do Fundo Nacional de Desenvolvimento da Educação – FNDE (não repassadas p	16.959,35	104.701,00
38 - Transferências do Sistema Único de Saúde – SUS/União	1.510.355,21	876.779,01
39 - Fundo Especial do Petróleo e Transferências Decorrentes de Compensação Financeira pela Exploraç	256.167,88	472.723,64
42 - Outras Transferências Legais e Constitucionais – União	764,31	49.589,97
50 - Cessão onerosa - Lei nº 13.885/201	17.027,99	41.784,87
52 - COVID-19 - Recursos transferidos da União destinados a ações de Saúde e Assistência social (LC	16.662,13	16.662,13
53 - COVID-19 - Recursos transferidos da União sem destinação específica (LC 173/2020 - Art. 5º, II-	2.819,36	15.774,86
61 - Transferências de Convênios – Estado/Assistência Social	236.285,44	19.132,65
62 - Transferências de Convênios – Estado/Educação	395.444,07	201.725,67
64 - Transferências de Convênios – Estado/Outros (não relacionados à educação/saúde/assistência socia	359.305,33	150.633,45
65 - Transferências do Sistema Único de Assistência Social – SUAS/Estado	3.780,12	3.595,00
67 - Transferências do Sistema Único de Saúde – SUS/Estado	476.794,39	259.921,45
76 - Emendas Parlamentares Individuais - Transferência especial (Inciso I do art. 1º EC 105/2019)	416,00	3.569,74
77 - Emendas de bancada de Parlamentares (EC nº 100/2019)	45.123,58	0,00





**BALANÇO PATRIMONIAL - ANEXO 14**  
**DEMONSTRATIVO DO SUPERÁVIT/DÉFICIT FINANCEIRO**

Município de PIRATUBA

Competência: 06/2022

79 - Emendas Parlamentares Impositivas - Transferências do Estado	553.426,89	660.370,27
80 - Outras Especificações	152.161,10	67.101,83
87 - Alienações de Bens destinados a Programas da Educação Básica	78.134,72	34.134,72
88 - Alienações de Bens destinados a Programas de Saúde	71.110,78	13.696,08
89 - Alienações de Bens destinados a Outros Programas	469.225,96	246.938,03
<b>TOTAL</b>	<b>10.782.430,63</b>	<b>11.461.251,65</b>





ESTADO DE SANTA CATARINA  
PREFEITURA MUNICIPAL DE PIRATUBA  
ESTÂNCIA HIDROMINERAL E CLIMÁTICA



**RELATÓRIO**  
**E PARECER**  
**DO SISTEMA DE**  
**CONTROLE INTERNO**  
**ANO DE 2022.**  
**PIRATUBA – SC.**





## **RELATÓRIO E PARECER DO SISTEMA DE CONTROLE INTERNO SOBRE O ANO DE 2022.**

Na qualidade de responsável pelo órgão de Controle Interno do Município de Piratuba, venho apresentar Relatório e Parecer relativos ao ano de 2022, do Poder Executivo Municipal, em conformidade com o previsto no art. 74 da Constituição Federal, artigo 59 da Lei Complementar nº 101, de 04 de maio de 2000.

Destaca-se, inicialmente, que o órgão de controle interno do Município foi instituído através da Lei Municipal nº 675/2003 de 11/08/2003.

Os relatórios foram desenvolvidos a partir das informações obtidas através dos balancetes anuais e informações obtidas nos setores da Prefeitura Municipal e no dia a dia das atividades exercidas no Departamento de controle Interno e nos Relatórios Mensais de Prestação de Contas.

O Sistema de Controle Interno (SCI) Municipal abrange o Poder Executivo e o Poder Legislativo do Município e compreende o conjunto de normas, regras, princípios, planos, métodos e procedimentos que, coordenados entre si, têm por objetivo efetivar a avaliação da gestão pública e o acompanhamento dos programas e políticas públicas. Esse Sistema é de extrema importância para garantir a padronização dos procedimentos de controle e a “memória” do órgão público, independentemente da manutenção ou troca dos servidores que o operacionalizam, bem como dos gestores aos quais as informações são prestadas.





**ESTADO DE SANTA CATARINA  
PREFEITURA MUNICIPAL DE PIRATUBA  
ESTÂNCIA HIDROMINERAL E CLIMÁTICA**

**DO RELATORIO DO CONTROLE INTERNO DO MUNICÍPIO DE PIRATUBA**

Conforme determina o Art. 1º da Lei Municipal 675/2003 de 11/08/2003, que instituiu o Sistema de Controle Interno, passamos as seguintes considerações:

**CAPITULO I – DO CONTROLE LEGAL**

**“LEI Nº 675/2003**

**INSTITUI O SISTEMA DE CONTROLE INTERNO NO MUNICÍPIO E DÁ  
OUTRAS PROVIDÊNCIAS.**

**[...]**

**Art. 1º Fica instituído no Município de Piratuba o Sistema de Controle Interno, a ser desempenhado por órgãos do Poder Executivo e do Poder Legislativo, que atuarão de forma integrada.**

**Parágrafo único - O sistema de Controle Interno abrange a administração direta, indireta e fundacional, e alcança os permissionários e concessionários de serviços públicos e, ainda, os beneficiários de subvenções, contribuições, auxílios e incentivos econômicos e fiscais.”**

O Sistema de Controle Interno do Município abrange os seguintes órgãos administrativos:

**✚ Prefeitura Municipal de Piratuba que contém as Seguintes Unidades Orçamentárias da Administração Direta**

- Gabinete do Prefeito
- Secretaria de Administração e Finanças;
- Secretaria Municipal de Agricultura;  
- Fundo Municipal de Agricultura de Piratuba;
- Secretaria Municipal de Saúde e Ação Social;  
- Fundo Municipal de Assistência Social de Piratuba;  
- Fundo da Infância e Adolescência de Piratuba;
- Secretaria Municipal de Turismo, Indústria e Serviços;  
- Fundo Municipal de Turismo;
- Secretaria Municipal de Educação, Cultura e Esportes
- Secretaria Municipal da Cidade e Desenvolvimento Econômico;  
- Fundo Municipal de Habitação de Piratuba.
- Secretaria de Transporte e Infra Estrutura Rural;
- Fundo de Reequipamento do Corpo de Bombeiros Militar de Piratuba

**UNIDADES DESCENTRALIZADA**

- Fundo Municipal de Saúde de Piratuba;
- Fundação de Cultura e Eventos de Piratuba - FCEP



**ESTADO DE SANTA CATARINA  
PREFEITURA MUNICIPAL DE PIRATUBA  
ESTÂNCIA HIDROMINERAL E CLIMÁTICA**

## **PLANEJAMENTO**

O planejamento é um dos principais pilares de sustentação da Responsabilidade Fiscal almejada pela Lei Complementar n. 101, de 04 de maio de 2000, denominada justamente de Lei de Responsabilidade Fiscal. O planejamento na Administração Pública baseia-se na elaboração, acompanhamento e aplicação de três instrumentos legislativos denominados Plano Plurianual (PPA), Lei de Diretrizes Orçamentárias (LDO) e Lei Orçamentária Anual (LOA). Tais instrumentos estão previstos no artigo 165 da Constituição Federal. Plano Plurianual (PPA) dispõe o § 1º do artigo 165 da Constituição Federal

### **Plano Plurianual (PPA)**

Dispõe o § 1º do artigo 165 da Constituição Federal que a lei que instituir o plano plurianual estabelecerá, de forma regionalizada, as diretrizes, objetivos e metas da administração pública federal para as despesas de capital e outras delas decorrentes e para as relativas aos programas de duração continuada. Da mesma forma, no âmbito municipal também tais elementos não de ser observados. O Plano Plurianual estabelece o planejamento das despesas de capital e dos programas de caráter contínuo relativamente aos três últimos anos do mandato e do primeiro ano do mandato seguinte.

O Município dispôs sobre o PPA (Quadriênio 1 ), através da Lei Municipal **Nº 1.579/2021**, onde estão definidos para o Período, os programas com seus respectivos objetivos, indicadores e montantes de seus recursos a serem aplicados em despesas de capital e outras delas decorrentes e nas despesas de duração continuada, atendendo ao disposto no artigo nº 165, parágrafo 1º da Constituição Federal, na forma exigida pela Lei Complementar nº 101/2000.

### **Lei de Diretrizes Orçamentárias (LDO)**

O § 2º do artigo 165 da Constituição Federal dispõe que **a lei de diretrizes orçamentárias compreenderá as metas e prioridades da administração pública federal, incluindo as despesas de capital para o exercício financeiro subseqüente, orientará a elaboração da lei orçamentária anual, disporá sobre as alterações na legislação tributária e estabelecerá a política de aplicação das agências financeiras oficiais de fomento.**

Importante também salientar o disposto no artigo 4º da Lei de Responsabilidade Fiscal que se reporta à LDO:

Art. 4º A lei de diretrizes orçamentárias atenderá o disposto no § 2º do art. 165 da Constituição e:

I - disporá também sobre:

- a) equilíbrio entre receitas e despesas;
- b) critérios e forma de limitação de empenho, a ser efetivada nas hipóteses previstas na alínea b do inciso II deste artigo, no art. 9º e no inciso II do § 1º do art. 31;
- c) (VETADO)
- d) (VETADO)



**ESTADO DE SANTA CATARINA  
PREFEITURA MUNICIPAL DE PIRATUBA  
ESTÂNCIA HIDROMINERAL E CLIMÁTICA**

- e) normas relativas ao controle de custos e à avaliação dos resultados dos programas financiados com recursos dos orçamentos;
- f) demais condições e exigências para transferências de recursos a entidades públicas e privadas.

Conforme § 1º do artigo 4º da Lei de Responsabilidade Fiscal, a LDO deverá conter ainda o Anexo de Metas Fiscais, e o § 3º do mesmo artigo da LRF determina a elaboração do Anexo de Riscos Fiscais.

O Município definiu as diretrizes para a elaboração da Lei Orçamentária do exercício 2022 através da Lei Municipal 1.586/2021 na forma e conteúdo exigidos pela Lei Complementar nº 101/2000.

### **Lei Orçamentária Anual (LOA)**

O § 5º do artigo 165 da Constituição Federal dispõe sobre a Lei Orçamentária Anual, estabelecendo:

Art. 165..... § 5º -

A lei orçamentária anual compreenderá:

- I - o orçamento fiscal referente aos Poderes da União, seus fundos, órgãos e entidades da administração direta e indireta, inclusive fundações instituídas e mantidas pelo Poder Público;
- II - o orçamento de investimento das empresas em que a União, direta ou indiretamente, detenha a maioria do capital social com direito a voto;
- III - o orçamento da seguridade social, abrangendo todas as entidades e órgãos a ela vinculados, da administração direta ou indireta, bem como os fundos e fundações instituídos e mantidos pelo Poder Público.

### **Sobre a LOA, a Lei de Responsabilidade Fiscal estabelece em seu artigo 5º: Art. 5º**

O projeto de lei orçamentária anual, elaborado de forma compatível com o plano plurianual, com a lei de diretrizes orçamentárias e com as normas desta Lei Complementar:

- I - conterá, em anexo, demonstrativo da compatibilidade da programação dos orçamentos com os objetivos e metas constantes do documento de que trata o § 1º do art. 4º;
- II - será acompanhado do documento a que se refere o § 6º do art. 165 da Constituição, bem como das medidas de compensação a renúncias de receita e ao aumento de despesas obrigatórias de caráter continuado;
- III - conterá reserva de contingência, cuja forma de utilização e montante, definido com base na receita corrente líquida, serão estabelecidos na lei de diretrizes orçamentárias, destinada ao:
  - a) (VETADO)
  - b) atendimento de passivos contingentes e outros riscos e eventos fiscais imprevistos.

O orçamento para o exercício de 2022 fora aprovado pela Lei Municipal 1.586/2021, o qual obedeceu ao disposto na Lei de Responsabilidade Fiscal, bem como os programas, ações e diretrizes definidas no PPA e LDO.

### **ORÇAMENTO FISCAL**

O Orçamento Fiscal do Município aprovado pela Lei Municipal 1.586/2021, estima a Receita em R\$ 42.138.143,00 e fixa a Despesa em 42.138.143,00. A dotação Reserva de Contingência foi orçada em R\$ 10.000,00 o que corresponde a 0,02% do orçamento da despesa.



**ESTADO DE SANTA CATARINA**  
**PREFEITURA MUNICIPAL DE PIRATUBA**  
**ESTÂNCIA HIDROMINERAL E CLIMÁTICA**

### Alterações Orçamentárias

A Lei Orçamentária Anual (LOA) é um importantíssimo instrumento de planejamento da Administração Pública, promovendo a fixação da despesa e estimando a receita de um exercício financeiro, aprovada pela Câmara de Vereadores até o final da sessão legislativa do ano anterior.

Embora a LOA preveja as dotações orçamentárias para o exercício subsequente, em função das mudanças que ocorrem na execução das ações e projetos durante o exercício em execução, é natural a realização de ajustes e adequações mediante abertura de créditos orçamentários adicionais, os quais podem ser suplementares (destinados a reforços de dotação orçamentária), especiais (destinados a despesas para as quais não haja dotação orçamentária específica) e extraordinários (destinados a despesas urgentes e imprevisíveis).

Para adequação do orçamento do Município às necessidades decorrentes de alterações no planejamento realizado, os atos de alterações orçamentárias editados durante o Período em análise, em cada Unidade Gestora, são demonstrados a seguir:

<b>Unidade Gestora: 03 - FUNDAÇÃO CULTURA E EVENTOS PIRATUBA - FCEP</b>						
Natureza	Operação	Nº Lei	Data	Decreto	Data	Valor
Suplementar	Superávit Financeiro	1.581	04/11/2021	1.745	27/05/2022	3.355,62
Suplementar	Excesso de Arrecadação	1.581	04/11/2021	1.819	13/10/2022	1.162,52
Suplementar	Excesso de Arrecadação	1.581	04/11/2021	1.830	04/11/2022	60.000,00
Suplementar	Anulação	1.611	13/10/2022	1.818	13/10/2022	120.000,00
Suplementar	Superávit Financeiro	1.581	04/11/2021	1.772	27/07/2022	180.732,41
Suplementar	Superávit Financeiro	1.581	04/11/2021	1.870	27/12/2022	25.500,00
Suplementar	Excesso de Arrecadação	1.581	04/11/2021	1.855	09/12/2022	5.000,00
Suplementar	Excesso de Arrecadação	1.581	04/11/2021	1.866	21/12/2022	2,44
<b>Totais da Unidade</b>						<b>275.752,99</b>

<b>Unidade Gestora: 04 - CÂMARA MUNICIPAL PIRATUBA</b>						
Natureza	Operação	Nº Lei	Data	Decreto	Data	Valor
Suplementar	Anulação	1.608	22/09/2022	1.801	22/09/2022	270.000,00
<b>Totais da Unidade</b>						<b>0,00</b>

<b>Unidade Gestora: 01 - PREFEITURA MUNICIPAL DE PIRATUBA</b>						
Natureza	Operação	Nº Lei	Data	Decreto	Data	Valor
Suplementar	Excesso de Arrecadação	1.581	04/11/2021	1.705	23/02/2022	7.346.762,94
Suplementar	Excesso de Arrecadação	1.581	04/11/2021	1.701	15/02/2022	836,67



**ESTADO DE SANTA CATARINA**  
**PREFEITURA MUNICIPAL DE PIRATUBA**  
**ESTÂNCIA HIDROMINERAL E CLIMÁTICA**

Suplementar	Superávit Financeiro	1.581	04/11/2021	1.703	17/02/2022	100.000,00
Suplementar	Excesso de Arrecadação	1.581	04/11/2021	1.702	15/02/2022	400.000,00
Suplementar	Superávit Financeiro	1.581	04/11/2021	1.706	24/02/2022	3.600,00
Suplementar	Anulação	1.581	04/11/2021	1.720	10/03/2022	1.000,00
Suplementar	Excesso de Arrecadação	1.581	04/11/2021	1.721	10/03/2022	34.300,00
Suplementar	Superávit Financeiro	1.581	04/11/2021	1.728	31/03/2022	20.000,00
Suplementar	Excesso de Arrecadação	1.581	04/11/2021	1.726	30/03/2022	433.000,00
Suplementar	Excesso de Arrecadação	1.581	04/11/2021	1.729	31/03/2022	100.000,00
Suplementar	Anulação	1.581	04/11/2021	1.718	10/03/2022	115.000,00
Suplementar	Excesso de Arrecadação	1.581	04/11/2021	1.747	31/05/2022	1.315.000,00
Suplementar	Excesso de Arrecadação	1.581	04/11/2021	1.742	17/05/2022	100.000,00
Suplementar	Superávit Financeiro	1.581	04/11/2021	1.747	31/05/2022	350.000,00
Suplementar	Excesso de Arrecadação	1.581	04/11/2021	1.741	16/05/2022	816.783,56
Suplementar	Excesso de Arrecadação	1.581	04/11/2021	1.744	19/05/2022	285.000,00
Suplementar	Excesso de Arrecadação	1.581	04/11/2021	1.758	20/06/2022	110.000,00
Suplementar	Superávit Financeiro	1.581	04/11/2021	1.749	02/06/2022	48.838,12
Suplementar	Excesso de Arrecadação	1.581	04/11/2021	1.754	08/06/2022	35.000,00
Suplementar	Superávit Financeiro	1.581	04/11/2021	1.759	22/06/2022	81.775,52
Suplementar	Superávit Financeiro	1.581	04/11/2021	1.755	10/06/2022	400.000,00
Suplementar	Excesso de Arrecadação	1.581	04/11/2021	1.757	10/06/2022	6.000,00
Suplementar	Excesso de Arrecadação	1.581	04/11/2021	1.750	02/06/2022	370.000,00
Suplementar	Excesso de Arrecadação	1.581	04/11/2021	1.763	30/06/2022	400.000,00
Suplementar	Anulação	1.581	04/11/2021	1.787	23/08/2022	90.000,00
Suplementar	Excesso de Arrecadação	1.581	04/11/2021	1.785	10/08/2022	950.000,00
Suplementar	Excesso de Arrecadação	1.581	04/11/2021	1.780	03/08/2022	51.500,00
Suplementar	Excesso de Arrecadação	1.581	04/11/2021	1.786	23/08/2022	420.000,00
Suplementar	Excesso de Arrecadação	1.581	04/11/2021	1.789	29/08/2022	37.000,00
Suplementar	Excesso de Arrecadação	1.581	04/11/2021	1.800	19/09/2022	100.000,00
Suplementar	Excesso de Arrecadação	1.581	04/11/2021	1.807	30/09/2022	100.000,00
Suplementar	Excesso de Arrecadação	1.581	04/11/2021	1.798	09/09/2022	1.149.000,00
Suplementar	Excesso de Arrecadação	1.581	04/11/2021	1.799	13/09/2022	100.000,00
Suplementar	Anulação	1.611	13/10/2022	1.818	13/10/2022	752.100,00
Suplementar	Excesso de Arrecadação	1.581	04/11/2021	1.821	26/10/2022	90.000,00
Suplementar	Superávit Financeiro	1.581	04/11/2021	1.823	26/10/2022	107.149,70
Suplementar	Excesso de Arrecadação	1.581	04/11/2021	1.812	10/10/2022	460.000,00
Suplementar	Excesso de Arrecadação	1.581	04/11/2021	1.815	13/10/2022	22.027,76
Suplementar	Excesso de Arrecadação	1.581	04/11/2021	1.824	27/10/2022	115.000,00



**ESTADO DE SANTA CATARINA**  
**PREFEITURA MUNICIPAL DE PIRATUBA**  
**ESTÂNCIA HIDROMINERAL E CLIMÁTICA**

Suplementar	Excesso de Arrecadação	1.581	04/11/2021	1.838	17/11/2022	21.970,00
Suplementar	Superávit Financeiro	1.581	04/11/2021	1.693	09/02/2022	200.000,00
Suplementar	Superávit Financeiro	1.581	04/11/2021	1.705	23/02/2022	3.300.000,00
Suplementar	Superávit Financeiro	1.581	04/11/2021	1.701	15/02/2022	3.569,74
Suplementar	Superávit Financeiro	1.581	04/11/2021	1.709	25/02/2022	22.180,36
Suplementar	Superávit Financeiro	1.581	04/11/2021	1.696	09/02/2022	240.000,00
Suplementar	Superávit Financeiro	1.581	04/11/2021	1.689	04/02/2022	123.321,05
Suplementar	Superávit Financeiro	1.581	04/11/2021	1.704	23/02/2022	50.000,00
Suplementar	Superávit Financeiro	1.581	04/11/2021	1.684	14/01/2022	50.000,00
Suplementar	Anulação	1.581	04/11/2021	1.673	03/01/2022	19.300,00
Suplementar	Superávit Financeiro	1.581	04/11/2021	1.676	03/01/2022	13.000,00
Suplementar	Anulação	1.581	04/11/2021	1.678	03/01/2022	6.500,00
Suplementar	Anulação	1.581	04/11/2021	1.677	03/01/2022	10.430,00
Suplementar	Superávit Financeiro	1.581	04/11/2021	1.682	13/01/2022	2.050.000,00
Suplementar	Superávit Financeiro	1.581	04/11/2021	1.683	14/01/2022	150.000,00
Suplementar	Excesso de Arrecadação	1.581	04/11/2021	1.683	14/01/2022	300.000,00
Suplementar	Excesso de Arrecadação	1.581	04/11/2021	1.682	13/01/2022	3.150.000,00
Suplementar	Excesso de Arrecadação	1.581	04/11/2021	1.768	11/07/2022	120.000,00
Suplementar	Superávit Financeiro	1.581	04/11/2021	1.775	27/07/2022	100.000,00
Suplementar	Excesso de Arrecadação	1.581	04/11/2021	1.765	06/07/2022	111.000,00
Suplementar	Excesso de Arrecadação	1.581	04/11/2021	1.773	27/07/2022	200.000,00
Suplementar	Superávit Financeiro	1.581	04/11/2021	1.770	19/07/2022	280.000,00
Suplementar	Excesso de Arrecadação	1.581	04/11/2021	1.766	06/07/2022	90.000,00
Suplementar	Anulação	1.581	04/11/2021	1.864	16/12/2022	150.000,00
Suplementar	Excesso de Arrecadação	1.581	04/11/2021	1.858	12/12/2022	240.000,00
Suplementar	Anulação	1.616	21/12/2022	1.865	21/12/2022	806.865,00
Suplementar	Superávit Financeiro	1.581	04/11/2021	1.850	08/12/2022	70.000,00
Suplementar	Excesso de Arrecadação	1.581	04/11/2021	1.862	16/12/2022	41.000,00
Suplementar	Superávit Financeiro	1.581	04/11/2021	1.733	13/04/2022	20.000,00
Suplementar	Excesso de Arrecadação	1.581	04/11/2021	1.736	28/04/2022	150.000,00
Suplementar	Excesso de Arrecadação	1.581	04/11/2021	1.737	28/04/2022	458.000,00
Suplementar	Excesso de Arrecadação	1.581	04/11/2021	1.776	28/07/2022	25.000,00
Suplementar	Excesso de Arrecadação	1.581	04/11/2021	1.831	08/11/2022	25.000,00
Suplementar	Excesso de Arrecadação	1.581	04/11/2021	1.835	14/11/2022	13.980,00
Suplementar	Excesso de Arrecadação	1.581	04/11/2021	1.827	01/11/2022	180.000,00
Suplementar	Excesso de Arrecadação	1.581	04/11/2021	1.833	09/11/2022	90.000,00
Suplementar	Excesso de Arrecadação	1.581	04/11/2021	1.843	30/11/2022	202.000,00



**ESTADO DE SANTA CATARINA**  
**PREFEITURA MUNICIPAL DE PIRATUBA**  
**ESTÂNCIA HIDROMINERAL E CLIMÁTICA**

Suplementar	Superávit Financeiro	1.581	04/11/2021	1.832	09/11/2022	8.000,00
Suplementar	Excesso de Arrecadação	1.581	04/11/2021	1.842	29/11/2022	120.000,00
Suplementar	Excesso de Arrecadação	1.581	04/11/2021	1.840	23/11/2022	20.000,00
Suplementar	Excesso de Arrecadação	1.581	04/11/2021	1.849	07/12/2022	1.180.000,00
Suplementar	Excesso de Arrecadação	1.581	04/11/2021	1.860	13/12/2022	3.000,00
Suplementar	Excesso de Arrecadação	1.581	04/11/2021	1.870	27/12/2022	108.000,00
Suplementar	Anulação	1.581	04/11/2021	1.861	14/12/2022	2.900,00
Suplementar	Excesso de Arrecadação	1.581	04/11/2021	1.878	30/12/2022	19.985,00
Suplementar	Excesso de Arrecadação	1.581	04/11/2021	1.854	09/12/2022	10.247,30
Suplementar	Excesso de Arrecadação	1.581	04/11/2021	1.850	08/12/2022	30.689,16
Suplementar	Excesso de Arrecadação	1.581	04/11/2021	1.864	16/12/2022	20.000,00
Suplementar	Anulação	1.581	04/11/2021	1.867	22/12/2022	76.399,53
Suplementar	Excesso de Arrecadação	1.581	04/11/2021	1.846	06/12/2022	270.000,00
Suplementar	Excesso de Arrecadação	1.581	04/11/2021	1.869	26/12/2022	200.000,00
<b>Totais da Unidade</b>						<b>30.538.516,88</b>

**Unidade Gestora: 02 - FUNDO MUNICIPAL SAÚDE PIRATUBA**

Natureza	Operação	Nº Lei	Data	Decreto	Data	Valor
Suplementar	Excesso de Arrecadação	1.581	04/11/2021	1.742	17/05/2022	150.000,00
Suplementar	Excesso de Arrecadação	1.581	04/11/2021	1.746	27/05/2022	5.000,00
Suplementar	Excesso de Arrecadação	1.581	04/11/2021	1.804	27/09/2022	400.000,00
Suplementar	Excesso de Arrecadação	1.581	04/11/2021	1.797	08/09/2022	26.666,67
Suplementar	Excesso de Arrecadação	1.581	04/11/2021	1.796	05/09/2022	200.000,00
Suplementar	Anulação	1.581	04/11/2021	1.690	04/02/2022	140.000,00
Suplementar	Excesso de Arrecadação	1.581	04/11/2021	1.719	10/03/2022	200.000,00
Suplementar	Excesso de Arrecadação	1.581	04/11/2021	1.753	08/06/2022	200.000,00
Suplementar	Anulação	1.611	13/10/2022	1.818	13/10/2022	367.500,00
Suplementar	Anulação	1.581	04/11/2021	1.675	03/01/2022	416.880,00
Suplementar	Anulação	1.581	04/11/2021	1.672	03/01/2022	168.500,00
Suplementar	Superávit Financeiro	1.581	04/11/2021	1.685	25/01/2022	320.223,82
Suplementar	Anulação	1.581	04/11/2021	1.686	27/01/2022	100.000,00
Suplementar	Anulação	1.616	21/12/2022	1.865	21/12/2022	138.000,00
Suplementar	Anulação	1.581	04/11/2021	1.870	27/12/2022	4.000,00
Suplementar	Excesso de Arrecadação	1.581	04/11/2021	1.764	04/07/2022	150.000,00
Suplementar	Excesso de Arrecadação	1.581	04/11/2021	1.774	27/07/2022	260.000,00
Suplementar	Excesso de Arrecadação	1.581	04/11/2021	1.781	03/08/2022	1.083.903,35
Suplementar	Superávit Financeiro	1.581	04/11/2021	1.781	03/08/2022	40.000,00
Suplementar	Excesso de Arrecadação	1.581	04/11/2021	1.825	31/10/2022	390.000,00



**ESTADO DE SANTA CATARINA**  
**PREFEITURA MUNICIPAL DE PIRATUBA**  
**ESTÂNCIA HIDROMINERAL E CLIMÁTICA**

Suplementar	Excesso de Arrecadação	1.581	04/11/2021	1.834	14/11/2022	204.000,00
Suplementar	Excesso de Arrecadação	1.581	04/11/2021	1.870	27/12/2022	37.000,00
Suplementar	Excesso de Arrecadação	1.581	04/11/2021	1.859	12/12/2022	100.000,00
<b>Totais da Unidade</b>						<b>3.766.793,84</b>
<b>Total Geral:</b>						<b>34.581.063,71</b>

Os créditos adicionais abertos até o período analisado atingiram o montante de R\$ 34.581.063,71. Destes, R\$ 34.581.063,71 referem-se a créditos adicionais suplementares. As anulações de dotações totalizaram a importância de R\$ 3.755.374,53. Assim, temos o seguinte demonstrativo:

<b>Alterações Orçamentárias</b>	<b>No Exercício</b>
<b>I) Créditos Orçamentários</b>	<b>42.138.143,00</b>
Reserva de Contingência	10.000,00
Ordinários	42.128.143,00
<b>II) Créditos Adicionais</b>	<b>34.581.063,71</b>
Suplementar	34.581.063,71
Especial	0,00
Extraordinário	0,00
<b>III) Anulações de Créditos</b>	<b>3.755.374,53</b>
Anulações	3.755.374,53
<b>IV) Créditos Autorizados (I+II-III)</b>	<b>72.963.832,18</b>

Os créditos adicionais realizados conforme demonstram o quadro anterior, tiveram sua origem e autorização na Lei Orçamentária Anual (LOA) e Leis Municipais específicas, de conformidade com o que segue:

<b>Origem dos créditos Autorizados</b>			
<b>Créditos Autorizados (Lei Orçamentária Anual)</b>	<b>Percentual Autorizado</b>	<b>Valor Autorizado</b>	<b>No Exercício</b>
Créditos Autorizados (Lei Orçamentária Anual)	0,00	0,00	0,00 0,00%
Limite Legal - Cumprido			0,00 100,00%
<b>CRÉDITOS AUTORIZADOS (LEGISLAÇÃO ESPECÍFICA)</b>			<b>No Exercício</b>
Créditos Autorizados (Leis Municipais Específicas)			34.581.063,71

No presente exercício financeiro, em função da necessidade de abertura de créditos adicionais, o orçamento fiscal do Município apresenta o seguinte demonstrativo:





**ESTADO DE SANTA CATARINA**  
**PREFEITURA MUNICIPAL DE PIRATUBA**  
**ESTÂNCIA HIDROMINERAL E CLIMÁTICA**

<b>Receitas</b>	
<b>Receitas Orçamentárias (I)</b>	<b>42.138.143,00</b>
<b>Receitas Correntes</b>	<b>42.132.143,00</b>
Receita Tributária	3.311.300,00
Receita de Contribuições	242.890,00
Receita Patrimonial	30.000,00
Receita Agropecuária	112.000,00
Receita Industrial	0,00
Receita de Serviços	0,00
Transferências Correntes	44.533.916,00
(-) Deduções das Transferências Correntes	-6.377.814,00
Outras Receitas Correntes	279.851,00
<b>Receitas de Capital</b>	<b>6.000,00</b>
Operação de crédito	0,00
Alienação de Bens	0,00
Amortização de Empréstimos	6.000,00
Transferências de Capital	0,00
Outras Receitas de Capital	0,00
<b>Receitas Correntes Intra-Orçamentárias</b>	<b>0,00</b>
<b>Receitas De Capital Intra-Orçamentárias</b>	<b>0,00</b>
<b>Total Geral</b>	<b>42.138.143,00</b>
<b>Despesas Orçamentárias</b>	
<b>Despesas Orçamentárias (I)</b>	<b>76.779.206,71</b>
<b>Despesas Correntes</b>	<b>51.359.190,23</b>
Pessoal e Encargos Sociais	26.265.372,77
Juros e Amortização da Dívida	1.051.000,00
Outras Despesas Correntes	24.042.817,46
<b>Despesas Capital</b>	<b>25.410.016,48</b>
Investimentos	23.842.916,48
Inversões Financeiras	0,00
Amortização da Dívida Fundada Interna	1.567.100,00
<b>Reserva de Contingência</b>	<b>10.000,00</b>
Reserva de Contingência	10.000,00
<b>Total Geral</b>	<b>76.779.206,71</b>



**ESTADO DE SANTA CATARINA  
PREFEITURA MUNICIPAL DE PIRATUBA  
ESTÂNCIA HIDROMINERAL E CLIMÁTICA**

## **EXECUÇÃO ORÇAMENTÁRIA**

Execução orçamentária é a utilização dos créditos consignados no Orçamento (fixados originalmente e nos créditos adicionais), visando à realização dos projetos e/ou atividades atribuídos às respectivas unidades orçamentárias.

A Lei Orçamentária Anual (LOA) como importantíssimo instrumento de planejamento e controle juntamente com o PPA e LDO, orienta ao administrador público o caminho que deve percorrer no exercício financeiro em execução em termos de gastos públicos, vinculando-se aos projetos e atividades nela previstos. Ao estabelecer unicamente a previsão da receita e fixar a despesa, há a necessidade de que se tenha o controle da execução do orçamento, fazendo-se com que as ações e projetos previstos na LOA sejam desenvolvidos/executados em compatibilidade com a receita efetivamente arrecadada. Isso é em essência o que se denomina responsabilidade fiscal, ou seja, executar o planejado no orçamento na medida do ingresso da necessária receita.

### **Demonstrativo da Execução Orçamentária**

A demonstração da execução orçamentária é instrumento imprescindível para o administrador público na tomada de decisões quanto ao andamento das obras, ações e projetos a serem desenvolvidos no exercício. A constatação de superávit ou déficit alerta para a “velocidade” que deve empregar à Administração. Havendo déficit deve “pisar o pé no freio”. Havendo superávit estará mais tranquilo e poderá “acelerar” um pouco mais o desenvolvimento das ações administrativas.

No confronto entre a receita efetivamente arrecadada com a despesa empenhada (comprometimento das dotações orçamentárias) No Exercício em análise, verifica-se Déficit de execução orçamentária no valor de R\$ -1.286.496,29.

<b>Saldo no Exercício anterior</b>	<b>Receita Arrecadada (+)</b>	<b>Despesa Empenhada (-)</b>	<b>Déficit</b>
0,00	67.168.265,21	68.454.761,50	-1.286.496,29

Levando-se em conta a receita arrecadada e a despesa liquidada (aquela em que o material foi entregue, o serviço foi prestado ou obra executada) no exercício analisado, nos demonstra Superávit na ordem de R\$ 4.194.192,22.



**ESTADO DE SANTA CATARINA  
PREFEITURA MUNICIPAL DE PIRATUBA  
ESTÂNCIA HIDROMINERAL E CLIMÁTICA**

Saldo no exercício anterior	Receita Arrecadada (+)	Despesa Liquidada (-)	Superávit (=)
0,00	67.168.265,21	62.974.072,99	4.194.192,22

### Receita Orçamentária por Natureza

A Receita Orçamentária é aquela prevista anualmente na Lei Orçamentária Anual (LOA), decorrente da arrecadação dos tributos de competência originária do Município e das transferências constitucionais e espontâneas da União e do Estado e mesmo as receitas decorrentes de empréstimos junto à instituição financeiras públicas ou privadas. Divide-se em Receitas Correntes (destinadas à cobertura das despesas de custeio/manutenção) e Receitas de Capital (destinadas à cobertura de despesas com investimentos, tais como obras, equipamentos, bens permanentes e outras).

A Receita Orçamentária arrecadada no exercício importou em R\$ 67.168.265,21 equivalente a 159.40% do orçamento, conforme fontes abaixo demonstradas:

RECEITAS ORÇAMENTÁRIAS			
DESCRIÇÃO	Previsão Atualizada	Arrecadas No Exercício	
Receitas Correntes (I)	42.132.143,00	56.264.378,58	133.54%
Receitas de Capital (II)	6.000,00	10.903.886,63	181731.44%
<b>TOTAL (+II)</b>	<b>42.138.143,00</b>	<b>67.168.265,21</b>	<b>159.40%</b>

### Receita Tributária

Em síntese, Receita Tributária é toda a fonte de renda que deriva da arrecadação estatal de tributos, dos quais são espécies os impostos, as taxas, as contribuições de melhoria, os empréstimos compulsórios e as contribuições especiais.

A Receita Tributária arrecadada no exercício importou em R\$ 7.098.000,47 equivalente a 10.57% do total arrecadado.

### Receita de Contribuições

São as provenientes das contribuições com vinculação específica para custeio dos regimes de previdência, planos de saúde e cotas provenientes de compensações financeiras.

A Receita de Contribuições arrecadada no exercício importou em R\$ 491.676,94 equivalente a 0.73% do total arrecadado.



**ESTADO DE SANTA CATARINA  
PREFEITURA MUNICIPAL DE PIRATUBA  
ESTÂNCIA HIDROMINERAL E CLIMÁTICA**

### **Receita Patrimonial**

É aquela proveniente do resultado financeiro da utilização do patrimônio (bens mobiliários ou imobiliários), como por exemplo: aluguéis, dividendos, receita oriunda de aplicação financeira, etc.

A Receita Patrimonial arrecadada no exercício importou em R\$ 1.910.255,45 equivalente a 2.84% do total arrecadado.

### **Receita Agropecuária**

É aquela proveniente da exploração das atividades agropecuárias, como por exemplo: receita da produção vegetal, receita da produção animal e derivados.

A Receita Agropecuária arrecadada no exercício importou em R\$ 624.368,10 equivalente a 0.93% do total arrecadado.

### **Receita de Serviços**

É aquela proveniente de atividades caracterizadas pela prestação de serviços por órgãos e entidades da Administração Pública.

A Receita de Serviços arrecadada no exercício importou em R\$ 66.872,00 equivalente a 0.10% do total arrecadado.

### **Transferências Correntes**

São recursos financeiros recebidos de outras pessoas de direito público de outras esferas de governo ou de direito privado, destinados ao atendimento de despesas correntes.

As Transferências Correntes recebidas no exercício importaram em R\$ 45.773.687,86 equivalente a 68.15% do total arrecadado.

### **Outras Receitas Correntes**

Compreende as receitas de multas e juros de mora, indenizações e restituições, receita da dívida ativa, etc.

Os recursos provenientes de Outras Receitas Correntes arrecadados no exercício importaram em R\$ 299.517,76 equivalente a 0.45% do total arrecadado.



**ESTADO DE SANTA CATARINA  
PREFEITURA MUNICIPAL DE PIRATUBA  
ESTÂNCIA HIDROMINERAL E CLIMÁTICA**

### **Alienação de Bens**

É aquela decorrente do processo de transferência de domínio de bens móveis e imóveis públicos a terceiros.

A receita proveniente de Alienação de Bens, no exercício, importou em R\$ 671.458,00 equivalente a 1.00% do total arrecadado.

### **Transferências de Capital**

São recursos recebidos de outras pessoas de direito público de outras esferas de governo ou de direito privado, cuja aplicação será para atender as despesas de capital.

As Transferências de Capital recebidas no exercício importaram em R\$ 10.232.428,63 equivalente a 15.23% do total arrecadado.

### **Despesa Orçamentária**

A Despesa Orçamentária é aquela realizada pela Administração Pública visando a manutenção e o funcionamento dos serviços públicos, bem como, a produção, aquisição ou constituição de bens que integrarão o patrimônio público ou para uso da comunidade, desde que devidamente autorizada por Lei.

O artigo 58 da Lei Federal n. 4.320/64, ressalta que o empenho de despesa é o ato emanado de autoridade competente que cria para o Estado obrigação de pagamento pendente ou não de implemento de condição. Ou seja, o empenhamento é o primeiro estágio da execução da despesa.

A despesa empenhada No Exercício importou em R\$ 68.454.761,50, equivalente a 89.16% do orçamento.

<b>ORÇAMENTO ATUALIZADO</b>	<b>DESPESA EMPENHADA</b>	<b>%</b>
76.779.206,71	68.454.761,50	89.16%

Dispõe o artigo 63 da Lei Federal n. 4.320/64:

Art. 63. A liquidação da despesa consiste na verificação do direito adquirido pelo credor tendo por base os títulos e documentos comprobatórios do respectivo crédito.

§ 1º Essa verificação tem por fim apurar:

I - a origem e o objeto do que se deve pagar;

II - a importância exata a pagar;

III - a quem se deve pagar a importância, para extinguir a obrigação.

§ 2º A liquidação da despesa por fornecimentos feitos ou serviços prestados terá por base:

I - o contrato, ajuste ou acordo respectivo;

II - a nota de empenho;

III - os comprovantes da entrega de material ou da prestação efetiva do serviço.



**ESTADO DE SANTA CATARINA  
PREFEITURA MUNICIPAL DE PIRATUBA  
ESTÂNCIA HIDROMINERAL E CLIMÁTICA**

A liquidação é a segunda fase da execução da despesa.

A despesa liquidada No Exercício importou em R\$ 62.974.072,99, equivalendo a 91.99% da despesa empenhada.

DESPEZA EMPENHADA	DESPEZA LIQUIDADA	%
68.454.761,50	62.974.072,99	91.99%

A despesa paga é aquela que, tendo sido cumpridos os dois estágios anteriores (empenhamento e liquidação), há o efetivo desembolso dos recursos financeiros do erário público como contrapartida do fornecimento da mercadoria, prestação do serviço ou execução de obra. Ela se perfectibiliza pela emissão da ordem de pagamento.

A despesa paga No Exercício importou em R\$ 62.667.245,01, equivalente a 99.51% da despesa liquidada.

DESPEZA LIQUIDADA	DESPEZA PAGA	%
62.974.072,99	62.667.245,01	99.51%

### Execução da Despesa

O demonstrativo a seguir traz a execução das despesas por Órgão de Governo (Unidades Administrativas como Câmara de Vereadores, Secretarias e Fundos Municipais), possibilitando ao Administrador Público o acompanhamento e controle das despesas empenhadas, liquidadas e pagas por tais unidades:

DESPEAS POR ORGÃO DE GOVERNO			
DESCRIÇÃO	Empenhadas	Liquidadas	Pagas
0102 - GABINETE DO PREFEITO E VICE	1.660.660,67	1.553.795,17	1.553.453,16
0103 - SECRETARIA MUNICIPAL DE ADMINISTRAÇÃO E FINANÇAS	2.771.876,90	2.752.953,75	2.724.224,00
0107 - SECRETARIA MUNICIPAL DE EDUCAÇÃO E ESPORTES	15.840.674,54	13.803.760,82	13.799.063,12
0109 - SEC. MUNICIPAL DE AGRICULTURA E MEIO AMBIENTE	8.444.557,35	8.096.302,81	8.068.037,64
0110 - FUNDO MUNICIPAL DA CRIANÇA E DO ADOLESCENTE	132.121,77	131.935,50	131.935,50
0111 - FUNDO MUNICIPAL DE ASSISTÊNCIA SOCIAL	1.025.560,55	998.788,43	996.358,76
0112 - FUNDO MUNICIPAL DE HABITAÇÃO DE INTERESSE SOCIAL	7.474,89	7.334,89	7.334,89
0114 - FUNDO MUNICIPAL DE TURISMO	1.253.633,99	1.004.003,08	983.995,35
0115 - SECRETARIA DE TRANSPORTES E INFRAESTRUTURA RURAL	14.326.221,62	12.702.547,39	12.563.819,49



**ESTADO DE SANTA CATARINA**  
**PREFEITURA MUNICIPAL DE PIRATUBA**  
**ESTÂNCIA HIDROMINERAL E CLIMÁTICA**

0116 - SECRETARIA DA CIDADE E DESENVOLVIMENTO ECONÔMICO	5.310.249,18	4.716.757,34	4.698.621,25
0117 - FUNDO REEQ.CORPO DE BOMBEIROS MILITAR DE PIRATUBA	370.412,79	260.532,49	257.298,93
0120 - FUNDO MUNICIPAL DE CULTURA	0,00	0,00	0,00
0121 - FUNDO MUNICIPAL DO IDOSO DE PIRATUBA	0,00	0,00	0,00
0190 - ENCARGOS ESPECIAIS	3.985.217,48	3.981.675,80	3.952.740,30
0199 - RESERVA DE CONTINGÊNCIA	0,00	0,00	0,00
0213 - FUNDO MUNICIPAL DE SAÚDE	10.422.167,95	10.331.404,02	10.298.556,81
0319 - FUNDAÇÃO MUNICIPAL DE CULTURA - FCEP	1.042.233,05	1.019.438,94	1.019.008,65
0401 - CAMARA MUNICIPAL DE VEREADORES	1.861.698,77	1.612.842,56	1.612.797,16
<b>Total</b>	<b>68.454.761,50</b>	<b>62.974.072,99</b>	<b>62.667.245,01</b>

As despesas realizadas, levando-se em conta as funções de governo (objetivos para os quais a administração pública é instituída que, em extrema síntese, é promover o desenvolvimento e bem estar social), ficam assim distribuídas:

<b>DESPESAS POR FUNÇÃO DE GOVERNO</b>			
<b>DESCRIÇÃO</b>	<b>Empenhadas</b>	<b>Liquidadas</b>	<b>Pagas</b>
01 – Legislativa	1.861.698,77	1.612.842,56	1.612.797,16
04 - Administração	4.432.537,57	4.306.748,92	4.277.677,16
06 - Segurança Pública	529.835,39	418.847,37	415.613,81
08 - Assistência Social	1.157.682,32	1.130.723,93	1.128.294,26
10 – Saúde	10.422.167,95	10.331.404,02	10.298.556,81
12 - Educação	15.319.253,33	13.286.207,36	13.283.599,66
13 - Cultura	1.042.233,05	1.019.438,94	1.019.008,65
15 - Urbanismo	3.804.165,01	3.211.780,89	3.193.644,80
16 - Habitação	7.474,89	7.334,89	7.334,89
17 - Saneamento	1.084.296,78	1.084.296,78	1.084.296,78
18 - Gestão Ambiental	8.681,00	8.681,00	8.681,00
20 - Agricultura	8.298.338,44	7.950.083,90	7.921.818,73
23 - Comércio e Serviços	1.253.633,99	1.004.003,08	983.995,35
25 - Energia	399.902,70	399.902,70	399.902,70
26 - Transporte	14.326.221,62	12.702.547,39	12.563.819,49
27 - Desporto e Lazer	521.421,21	517.553,46	515.463,46
28 - Encargos Especiais	3.985.217,48	3.981.675,80	3.952.740,30
99 - Reserva de Contingência	0,00	0,00	0,00
<b>Total</b>	<b>68.454.761,50</b>	<b>62.974.072,99</b>	<b>62.667.245,01</b>



**ESTADO DE SANTA CATARINA  
PREFEITURA MUNICIPAL DE PIRATUBA  
ESTÂNCIA HIDROMINERAL E CLIMÁTICA**

**VERIFICAÇÃO DO CUMPRIMENTO DE LIMITES CONSTITUCIONAIS E LEGAIS**

A Magna Carta da República Federativa do Brasil e a legislação infraconstitucional, com o intuito de nortear as ações e projetos de governo, estabelecem limites mínimos na aplicação de recursos públicos (em educação e saúde, por exemplo) e também limites máximos de gastos (como em relação a pessoal). O escopo de tais medidas é de certa forma, reduzir o poder discricionário do administrador público na aplicação dos recursos financeiros oriundos da arrecadação dos tributos, priorizando áreas consideradas essenciais e coibindo abusos.

A Lei de Responsabilidade Fiscal estabeleceu como condição para o recebimento recursos de convênios, acordos e ajustes (transferência voluntária), o atendimento de várias exigências, dentre elas o cumprimento dos limites constitucionais. Veja-se o disposto no § 1º do artigo 25 da LRF:

Art. 25.....

§ 1º São exigências para a realização de transferência voluntária, além das estabelecidas na lei de diretrizes orçamentárias:

I - existência de dotação específica;

II - (VETADO)

III - observância do disposto no inciso X do art. 167 da Constituição;

IV - comprovação, por parte do beneficiário, de:

a) que se acha em dia quanto ao pagamento de tributos, empréstimos e financiamentos devidos ao ente transferidor, bem como quanto à prestação de contas de recursos anteriormente dele recebidos;

**b) cumprimento dos limites constitucionais relativos à educação e à saúde;**

c) observância dos limites das dívidas consolidada e mobiliária, de operações de crédito, inclusive por antecipação de receita, de inscrição em Restos a Pagar e de **despesa total com pessoal;**

d) previsão orçamentária de contrapartida.

Dentre outras atribuições, constitui ação imprescindível do Sistema de Controle Interno o acompanhamento e verificação do cumprimento dos limites constitucionais e legais máximos e mínimos, como condição de eficácia da ação administrativa.

Na sequência, passa-se à análise individualizada destes limites pelo Município, levando-se em consideração a arrecadação da receita e as despesas realizadas, destacando-se:

- Limite mínimo de aplicação em Educação;
- Limites de aplicação dos recursos do FUNDEB;
- Limite mínimo de aplicação em Saúde;
- Limites máximos com despesa de pessoal consolidado e por Poder (Executivo e Legislativo).

**Aplicação de 25% dos Recursos de Impostos e Transferências Constitucionais recebidas na Manutenção e Desenvolvimento do Ensino**





**ESTADO DE SANTA CATARINA**  
**PREFEITURA MUNICIPAL DE PIRATUBA**  
**ESTÂNCIA HIDROMINERAL E CLIMÁTICA**

O artigo 212 da Constituição Federal estabelece que a União aplicará anualmente, nunca menos de dezoito, e os Estados, o Distrito Federal e os Municípios vinte e cinco por cento, da receita resultante de impostos, compreendida a proveniente de transferências, na manutenção e desenvolvimento do ensino.

<b>1 - Receitas</b>	<b>No Exercício</b>	<b>Aplicação</b>
<b>I) Impostos Municipais</b>	<b>6.230.184,64</b>	<b>1.557.546,16</b>
IPTU - Imposto Predial e Territorial Urbano	1.020.731,97	255.182,99
IRRF - Imposto Sobre a Renda e Proventos de Qualquer Natureza	842.305,99	210.576,50
ITBI - Imposto Sobre a Transmissão Inter Vivos de Bens Imóveis	817.415,66	204.353,92
ISS - Imposto Sobre Serviços	3.549.731,02	887.432,76
<b>II) Transferências do Estado</b>	<b>27.819.196,41</b>	<b>6.954.799,10</b>
Cota Parte do ICMS	26.515.939,88	6.628.984,97
Cota Parte do IPVA	1.045.550,64	261.387,66
Cota Parte do IPI Sobre Exportação	257.705,89	64.426,47
<b>III) Transferências da União</b>	<b>12.837.870,49</b>	<b>3.209.467,62</b>
Cota Parte do Fundo de Participação dos Municípios - FPM	11.742.390,83	2.935.597,71
Cota Parte do Imposto Territorial Rural - ITR	9.868,02	2.467,00
Transferência Financeira ICMS - Desoneração - Lei Complementar nº 87/96	0,00	0,00
Transferências da União Cota-Parte do FPM Complementar	1.085.611,64	271.402,91
<b>Total de receitas de impostos e transferências(I+II+III)</b>	<b>46.887.251,54</b>	<b>11.721.812,88</b>
<b>2 - FUNDEB</b>		<b>No Exercício</b>
<b>VI) RECEBIMENTO DO FUNDEB</b>		6.482.574,62
Transferências de Recursos do FUNDEB		6.482.574,62
<b>VII) DEDUÇÕES DA RECEITA PARA FORMAÇÃO DO FUNDEB</b>		<b>-7.914.341,01</b>
Cota Parte do ICMS		-5.303.206,91
Cota Parte do IPVA		-209.141,53
Cota Parte do IPI Sobre Exportação		-51.541,20
Cota Parte do Fundo de Participação dos Municípios - FPM		-2.348.477,88
Cota Parte do Imposto Territorial Rural - ITR		-1.973,49
Transferência Financeira ICMS - Desoneração - Lei Complementar nº 87/96		0,00
<b>VIII) RESULTADO LÍQUIDO DA TRANSF. DO FUNDEB (VI-VII) - PERDA</b>		<b>-1.431.766,39</b>

No exercício analisado, o Município aplicou na manutenção e desenvolvimento do ensino, comparando a Despesa Empenhada o montante de R\$ 12.698.073,50 correspondente a 27.08% da receita proveniente de impostos e transferências, sendo aplicado à Maior o valor de R\$ 976.260,62 que representa SUPERÁVIT de 2.08% CUMPRINDO o disposto no artigo nº 212 da Constituição Federal.



**ESTADO DE SANTA CATARINA**  
**PREFEITURA MUNICIPAL DE PIRATUBA**  
**ESTÂNCIA HIDROMINERAL E CLIMÁTICA**

<b>3 - DESPESAS REALIZADAS (POR FUNÇÃO/SUBFUNÇÃO)</b>	<b>No Exercício</b>
12.361 - Ensino Fundamental	9.478.657,39
12.365 - Educação Infantil	4.906.262,07
12.366 - Ensino de Jovens e Adultos	412,68
<b>IX) TOTAL DAS DESPESAS C/ A MANUTENÇÃO E DESENVOLVIMENTO DO ENSINO</b>	<b>14.385.332,14</b>
<b>4 - DEDUÇÕES CONSIDERADAS PARA FINS DE LIMITE CONSTITUCIONAL</b>	<b>No Exercício</b>
0136 - Salário Educação	465.799,84
0137 - PNATE - Programa Nac. de Apoio ao Transp. Escolar	36.618,77
0162 - Programa Transp. Escolar - Estado	381.833,04
0164 - Transf. Estados - SCC 24241/2021 - Piratuba CBMSC - Aq. Equip. Proteção Individual Bombeiros Militares	1.500.000,00
0336 - Salário Educação	210.287,78
0337 - PNAE - Programa Nacional de Alimentação Escolar	11.700,00
0379 - Superavit - Transf. Estados - Recursos para Apoio Financeiro Educacional - Emendas Impositivas	353.615,72
<b>X) TOTAL DAS DEDUÇÕES/ADIÇÕES</b>	<b>2.959.855,15</b>
<b>5 - OUTRAS DEDUÇÕES/ADIÇÕES</b>	<b>No Exercício</b>
Cancelamento de Restos a Pagar	159.169,88
<b>XI) TOTAL DAS OUTRAS DEDUÇÕES/ADIÇÕES</b>	<b>159.169,88</b>
<b>6 - RESUMO</b>	<b>No Exercício</b>
Receita bruta de Impostos e Transferências(IV)	46.887.251,54
Despesas por função/subfunção(IX)	14.385.332,14
Deduções(X+XI)	3.119.025,03
Resultado líquido da transf. do FUNDEB (VI-VII) - Perda	-1.431.766,39
Despesas para efeito de cálculo((IX)-(X+XI+VIII))	12.698.073,50
Mínimo a ser aplicado	11.721.812,88
Aplicado à Maior	976.260,62
Percentual aplicado	27,08
Superávit	2,08

No exercício analisado, o Município aplicou na manutenção e desenvolvimento do ensino, comparando a Despesa Liquidada o montante de R\$ 12.630.123,07 correspondente a 26.94% da receita proveniente de impostos e transferências, sendo aplicado à Maior o valor de R\$ 908.310,18 que representa SUPERÁVIT de 1.94% CUMPRINDO o disposto no artigo nº 212 da Constituição Federal.



**ESTADO DE SANTA CATARINA  
PREFEITURA MUNICIPAL DE PIRATUBA  
ESTÂNCIA HIDROMINERAL E CLIMÁTICA**

<b>3 - DESPESAS REALIZADAS (POR FUNÇÃO/SUBFUNÇÃO)</b>	<b>No Exercício</b>
12.361 - Ensino Fundamental	9.352.480,57
12.365 - Educação Infantil	2.999.392,92
12.366 - Ensino de Jovens e Adultos	412,68
<b>IX) TOTAL DAS DESPESAS C/ A MANUTENÇÃO E DESENVOLVIMENTO DO ENSINO</b>	<b>12.352.286,17</b>
<b>4 - DEDUÇÕES CONSIDERADAS PARA FINS DE LIMITE CONSTITUCIONAL</b>	<b>No Exercício</b>
0136 - Salário Educação	434.969,02
0137 - PNATE - Programa Nac. de Apoio ao Transp. Escolar	36.618,77
0162 - Programa Transp. Escolar - Estado	381.833,04
0164 - Transf. Estados - SCC 24241/2021 - Piratuba CBMSC - Aq. Equip. Proteção Individual Bombeiros Militares	0,00
0336 - Salário Educação	129.638,78
0337 - PNAE - Programa Nacional de Alimentação Escolar	11.700,00
0379 - Superavit - Transf. Estados - Recursos para Apoio Financeiro Educacional - Emendas Impositivas	0,00
<b>X) TOTAL DAS DEDUÇÕES/ADIÇÕES</b>	<b>994.759,61</b>
<b>5 - OUTRAS DEDUÇÕES/ADIÇÕES</b>	<b>No Exercício</b>
Cancelamento de Restos a Pagar	159.169,88
<b>XI) TOTAL DAS OUTRAS DEDUÇÕES/ADIÇÕES</b>	<b>159.169,88</b>
<b>6 - RESUMO</b>	<b>No Exercício</b>
Receita bruta de Impostos e Transferências(IV)	46.887.251,54
Despesas por função/subfunção(IX)	12.352.286,17
Deduções(X+XI)	1.153.929,49
Resultado líquido da transf. do FUNDEB (VI-VII) - Perda	-1.431.766,39
Despesas para efeito de cálculo((IX)-(X+XI+VIII))	12.630.123,07
Mínimo a ser aplicado	11.721.812,88
Aplicado à Maior	908.310,18
Percentual aplicado	26,94
Superávit	1,94

**Aplicação de 70% dos Recursos do FUNDEB na Valorização dos Profissionais do Magistério da Educação Básica**

Dispõe o inciso XII do artigo 60 do Ato das Disposições Constitucionais Transitórias (ADCT), incluído pela Emenda Constitucional nº 53, de 2006 que proporção não inferior a 70% de cada Fundo referido no inciso I do caput deste artigo será destinada ao pagamento dos profissionais do magistério da educação básica em efetivo exercício.



**ESTADO DE SANTA CATARINA**  
**PREFEITURA MUNICIPAL DE PIRATUBA**  
**ESTÂNCIA HIDROMINERAL E CLIMÁTICA**

<b>1 - RECEITAS</b>	<b>No Exercício</b>	<b>Aplicação</b>
Saldo em bancos, do exercício anterior, vinculados ao FUNDEB (100%)	0,00	0,00
Remuneração de depósitos bancários vinculados ao FUNDEB	50.726,79	30.436,07
Recursos do FUNDEB recebidos no exercício atual	6.482.574,62	3.889.544,75
<b>I) Total das receitas para fins de limite</b>	<b>6.533.301,41</b>	<b>3.919.980,82</b>

No exercício analisado, o Município realizou despesas Empenhadas com a remuneração dos profissionais do magistério no valor de R\$ 5.084.894,45 correspondente a 77.83% dos recursos do FUNDEB recebidos no exercício. Constata-se uma Aplicação à Maior no montante de R\$ 1.164.913,70 equivalente a 17.83% , CUMPRINDO o estabelecido no artigo 60, § 5º do Ato das Disposições Constitucionais transitórias e no artigo 7º da Lei Federal nº 9.424/96.

<b>2 - DESPESAS</b>	<b>No Exercício</b>
319004 - Contratação por Tempo Determinado	1.104.987,79
319011 - Vencimentos e Vantagens Fixas - Pessoal Civil	3.453.889,08
319013 - Obrigações Patronais	526.017,58
<b>II) TOTAL DAS DESPESAS</b>	<b>5.084.894,45</b>
<b>3 - RESUMO</b>	<b>No Exercício</b>
Receita do FUNDEB Recebida no Exercício (I)	6.533.301,41
Mínimo à ser Aplicado	3.919.980,75
Despesas para Efeito de Cálculo (II)	5.084.894,45
Aplicação à Maior	1.164.913,70
Percentual Aplicado (II) / (I) x 100	77,83
Superávit	17,83

No exercício analisado, o Município realizou despesas Liquidadas com a remuneração dos profissionais do magistério no valor de R\$ 5.084.894,45 correspondente a 77.83% dos recursos do FUNDEB recebidos no exercício. Constata-se uma Aplicação à Maior no montante de R\$ 1.164.913,70 equivalente a 17.83% , CUMPRINDO o estabelecido no artigo 60, § 5º do Ato das Disposições Constitucionais transitórias e no artigo 7º da Lei Federal nº 9.424/96.



**ESTADO DE SANTA CATARINA  
PREFEITURA MUNICIPAL DE PIRATUBA  
ESTÂNCIA HIDROMINERAL E CLIMÁTICA**

<b>2 - DESPESAS</b>	<b>No Exercício</b>
319004 - Contratação por Tempo Determinado	1.104.987,79
319011 - Vencimentos e Vantagens Fixas - Pessoal Civil	3.453.889,08
319013 - Obrigações Patronais	526.017,58
<b>II) TOTAL DAS DESPESAS</b>	<b>5.084.894,45</b>
<b>3 - RESUMO</b>	<b>No Exercício</b>
Receita do FUNDEB Recebida no Exercício (I)	6.533.301,41
Mínimo à ser Aplicado	3.919.980,75
Despesas para Efeito de Cálculo (II)	5.084.894,45
Aplicação à Maior	1.164.913,70
Percentual Aplicado (II) / (I) x 100	77,83
Superávit	17,83

### **Aplicação de 90% dos Recursos do FUNDEB**

Estabelece o artigo 21 da Lei Federal nº 11.494/2007 que regulamenta o FUNDEB:

Art. 21. Os recursos dos Fundos, inclusive aqueles oriundos de complementação da União, serão utilizados pelos Estados, pelo Distrito Federal e pelos Municípios, no exercício financeiro em que lhes forem creditados, em ações consideradas como de manutenção e desenvolvimento do ensino para a educação básica pública, conforme disposto no art. 70 da Lei nº 9.394, de 20 de dezembro de 1996.

§ 1º Os recursos poderão ser aplicados pelos Estados e Municípios indistintamente entre etapas, modalidades e tipos de estabelecimento de ensino da educação básica nos seus respectivos âmbitos de atuação prioritária, conforme estabelecido nos §§ 2º e 3º do art. 211 da Constituição Federal.

§ 2º Até 5% (cinco por cento) dos recursos recebidos à conta dos Fundos, inclusive relativos à complementação da União recebidos nos termos do § 1º do art. 6º desta Lei, poderão ser utilizados no 1º (primeiro) trimestre do exercício imediatamente subsequente, mediante abertura de crédito adicional.

Pela previsão contida no § 2º do artigo 21 supra, conclui-se que o Município deve aplicar, no mínimo, 90% (noventa e cinco por cento) dos recursos do FUNDEB dentro do próprio exercício financeiro em que ocorre a arrecadação.

<b>1 - RECEITAS</b>	<b>No Exercício</b>	<b>Aplicação</b>
Recursos do FUNDEB recebidos no exercício atual	6.482.574,62	5.834.317,00
Remuneração de depósitos bancários vinculados ao FUNDEB	50.726,79	45.654,11
<b>I) TOTAL DAS RECEITAS PARA FINS DE LIMITE</b>	<b>6.533.301,41</b>	<b>491.231,38</b>



**ESTADO DE SANTA CATARINA**  
**PREFEITURA MUNICIPAL DE PIRATUBA**  
**ESTÂNCIA HIDROMINERAL E CLIMÁTICA**

No exercício analisado considerando a despesa Empenhada, o Município aplicou na manutenção e desenvolvimento da educação básica o valor de R\$ 6.513.914,38 equivalente a 99.70% dos recursos do FUNDEB recebidos no exercício. Constata-se uma aplicação que fora aplicado à maior o montante de R\$ 633.943,38 o qual corresponde a 9.70% ,acima do limite mínimo de 90%, CUMPRINDO o disposto no artigo 21 da Lei Federal nº 11.494/2007.

<b>2 - FUNDEB 70%</b>	<b>No Exercício</b>
319004 - Contratação por Tempo Determinado	1.104.987,79
319011 - Vencimentos e Vantagens Fixas - Pessoal Civil	3.453.889,08
319013 - Obrigações Patronais	526.017,58
<b>II) TOTAL DAS DESPESAS</b>	<b>5.084.894,45</b>
<b>3 - FUNDEB 30%</b>	<b>No Exercício</b>
319004 - Contratação por Tempo Determinado	254.891,09
319011 - Vencimentos e Vantagens Fixas - Pessoal Civil	501.063,63
319013 - Obrigações Patronais	132.645,75
339030 - Material de Consumo	15.263,77
339039 - Outros Serviços de Terceiros - Pessoa Jurídica	355.803,82
339046 - Despesa	169.351,87
<b>II) TOTAL DAS DESPESAS</b>	<b>1.429.019,93</b>
<b>4 - RESUMO</b>	<b>No Exercício</b>
Receita do FUNDEB Recebida no Exercício (I)	6.533.301,41
Mínimo a ser Aplicado	5.879.971,00
Despesas para Efeito de Cálculo (II+III)	6.513.914,38
Aplicado à maior	633.943,38
Percentual Aplicado (II+III) / (I) x 100	99,70
Superávit	9,70

No exercício analisado considerando a despesa Liquidada, o Município aplicou na manutenção e desenvolvimento da educação básica o valor de R\$ 6.513.914,38 equivalente a 99.70% dos recursos do FUNDEB recebidos no exercício. Constata-se uma aplicação que fora aplicado à maior o montante de R\$ 633.943,38 o qual corresponde a 9.70% ,acima do limite mínimo de 90%, CUMPRINDO o disposto no artigo 21 da Lei Federal nº 11.494/2007.



ESTADO DE SANTA CATARINA  
PREFEITURA MUNICIPAL DE PIRATUBA  
ESTÂNCIA HIDROMINERAL E CLIMÁTICA

<b>2 - FUNDEB 70%</b>	<b>No Exercício</b>
319004 - Contratação por Tempo Determinado	1.104.987,79
319011 - Vencimentos e Vantagens Fixas - Pessoal Civil	3.453.889,08
319013 - Obrigações Patronais	526.017,58
<b>II) TOTAL DAS DESPESAS</b>	<b>5.084.894,45</b>
<b>3 - FUNDEB 30%</b>	<b>No Exercício</b>
319004 - Contratação por Tempo Determinado	254.891,09
319011 - Vencimentos e Vantagens Fixas - Pessoal Civil	501.063,63
319013 - Obrigações Patronais	132.645,75
339030 - Material de Consumo	15.263,77
339039 - Outros Serviços de Terceiros - Pessoa Jurídica	355.803,82
339046 - Despesa	169.351,87
<b>II) TOTAL DAS DESPESAS</b>	<b>1.429.019,93</b>
<b>4 - RESUMO</b>	<b>No Exercício</b>
Receita do FUNDEB Recebida no Exercício (I)	6.533.301,41
Mínimo a ser Aplicado	5.879.971,00
Despesas para Efeito de Cálculo (II+III)	6.513.914,38
Aplicado à maior	633.943,38
Percentual Aplicado (II+III) / (I) x 100	99,70
Superávit	9,70

#### Aplicação de Recursos em Saúde 15%

Dispõe o Artigo 77 do Ato das Disposições Constitucionais Transitórias (ADCT) que até o **exercício financeiro de 2004, os recursos mínimos aplicados nas ações e serviços públicos de saúde serão equivalentes:**

**III - no caso dos Municípios e do Distrito Federal, quinze por cento do produto da arrecadação dos impostos a que se refere o art. 156 e dos recursos de que tratam os arts. 158 e 159, inciso I, alínea b e § 3º.**

Atualmente o percentual mínimo de aplicação já está consolidado em 15% da receita do Município.

<b>1 - RECEITAS</b>	<b>No Exercício</b>	<b>Aplicação</b>
<b>I) Impostos Municipais</b>	<b>6.230.184,64</b>	<b>934.527,70</b>
IPTU - Imposto Predial e Territorial Urbano	1.020.731,97	153.109,80



**ESTADO DE SANTA CATARINA  
PREFEITURA MUNICIPAL DE PIRATUBA  
ESTÂNCIA HIDROMINERAL E CLIMÁTICA**

IRRF - Imposto Sobre a Renda e Proventos de Qualquer Natureza	842.305,99	126.345,90
ITBI - Imposto Sobre a Transmissão Inter Vivos de Bens Imóveis	817.415,66	122.612,35
ISS - Imposto Sobre Serviços	3.549.731,02	532.459,65
<b>II) Transferências do Estado</b>	<b>27.819.196,41</b>	<b>4.172.879,46</b>
Cota Parte do ICMS	26.515.939,88	3.977.390,98
Cota Parte do IPVA	1.045.550,64	156.832,60
Cota Parte do IPI Sobre Exportação	257.705,89	38.655,88
<b>III) Transferências da União</b>	<b>11.752.258,85</b>	<b>1.762.838,83</b>
Cota Parte do Fundo de Participação dos Municípios - FPM	11.742.390,83	1.761.358,62
Cota Parte do Imposto Territorial Rural - ITR	9.868,02	1.480,20
Transferência Financeira ICMS - Desoneração - Lei Complementar nº 87/96	0,00	0,00
<b>IV) TOTAL DAS RECEITAS (I+II+III)</b>	<b>45.801.639,90</b>	<b>6.870.245,98</b>
<b>V) TOTAL Á SER APLICADO EM AÇÕES E SERVIÇOS PÚBLICOS DE SAÚDE</b>		<b>6.870.245,98</b>

No exercício em análise foram empenhadas despesas em ações e serviços públicos de saúde na ordem de R\$ 8.429.133,50 correspondente a 18.40% das receitas provenientes de impostos e transferências, resultando em uma Aplicação à maior no valor de R\$ 1.558.887,52 equivalente a 3.40% ,acima do limite mínimo. Verifica-se o CUMPRIMENTO do disposto no artigo nº 198 da Constituição Federal e § 1º do artigo 77 do Ato das Disposições constitucionais transitórias - ADCT.

<b>2 - DESPESAS REALIZADAS (PORFUNÇÃO/SUBFUNÇÃO)</b>	<b>No Exercício</b>
10.301 - Atenção Básica	10.273.158,96
10.302 - Assistência Hospitalar e Ambulatorial	0,00
10.303 - Suporte Profilático e Terapêutico	0,00
10.304 - Vigilância Sanitária	149.008,99
10.305 - Vigilância Epidemiológica	0,00
<b>VI) TOTAL DAS DESPESAS COM AÇÕES E SERVIÇOS PÚBLICOS DE SAÚDE</b>	<b>10.422.167,95</b>
<b>3 - DEDUÇÕES</b>	<b>No Exercício</b>
0138 - PACS - Agentes Comunitários de Saúde	1.668.074,26
0167 - Transf. FES - Portaria SES 545/2022 – Atenção Primária - Combate Epidemia da DENGUE	41.632,36
0179 - Transf. Estados - SCC 21622/2021 - Piratuba CBMSC - Ampl. Quarte dos Bombeiros Militares	25.000,00
0206 - Recursos Proprios do Fundo de Saúde	8.277,25
0333 - Superavit - Transf.Min. Saúde Proposta nº 1140-01 - Aq. Equip. e Mat. Permanente	1.989,00
0338 - Superavit - PMAQ - Prog. de Melhoría do Acesso e da Qualidade	112.044,42
0367 - Programa Estratégia - Saúde da Família	23.681,69





**ESTADO DE SANTA CATARINA**  
**PREFEITURA MUNICIPAL DE PIRATUBA**  
**ESTÂNCIA HIDROMINERAL E CLIMÁTICA**

0379 - Superavit - Transf. Estados - Recursos para Apoio Financeiro Educacional - Emendas Impositivas	97.155,47
<b>VII) TOTAL DAS DEDUÇÕES</b>	<b>1.977.854,45</b>
<b>4 - OUTRAS DEDUÇÕES</b>	<b>No Exercício</b>
Valores Transferidos por Contratos de Rateio	15.180,00
<b>VIII) TOTAL DAS OUTRAS DEDUÇÕES</b>	<b>15.180,00</b>
<b>5 - RESUMO</b>	<b>No Exercício</b>
Receita Bruta de Impostos e Transferências (IV)	45.801.639,90
Despesas por Função/Subfunção (VI)	10.422.167,95
Deduções (VII+VIII)	1.993.034,45
Despesas Para Efeito de Cálculo (VI) - (VII+VIII)	8.429.133,50
Mínimo a ser aplicado	6.870.245,98
Aplicação à maior	1.558.887,52
Percentual Aplicado (VI) - (VII + VIII) / (IV) x 100	18,40
Superávit	3,40

No exercício em análise foram liquidadas despesas em ações e serviços públicos de saúde na ordem de R\$ 8.408.675,69 correspondente a 18,36% das receitas provenientes de impostos e transferências, resultando em uma Aplicação à maior no valor de R\$ 1.538.429,70 equivalente a 3,36% ,acima do limite mínimo. Verifica-se o CUMPRIMENTO do disposto no artigo nº 198 da Constituição Federal e § 1º do artigo 77 do Ato das Disposições constitucionais transitórias - ADCT.

<b>2 - DESPESAS REALIZADAS (POR FUNÇÃO/SUBFUNÇÃO)</b>	<b>No Exercício</b>
10.301 - Atenção Básica	10.183.522,53
10.302 - Assistência Hospitalar e Ambulatorial	0,00
10.303 - Suporte Profilático e Terapêutico	0,00
10.304 - Vigilância Sanitária	147.881,49
10.305 - Vigilância Epidemiológica	0,00
<b>VI) TOTAL DAS DESPESAS COM AÇÕES E SERVIÇOS PÚBLICOS DE SAÚDE</b>	<b>10.331.404,02</b>
<b>3 - DEDUÇÕES</b>	<b>No Exercício</b>
0138 - PACS - Agentes Comunitários de Saúde	1.624.345,64
0167 - Transf. FES - Portaria SES 545/2022 – Atenção Primária - Combate Epidemia da DENGUE	40.504,86
0179 - Transf. Estados - SCC 21622/2021 - Piratuba CBMSC - Ampl. Quarte dos Bombeiros Militares	0,00
0206 - Recursos Proprios do Fundo de Saúde	8.277,25
0333 - Superavit - Transf.Min. Saúde Proposta nº 1140-01 - Aq. Equip. e Mat. Permanente	1.989,00



ESTADO DE SANTA CATARINA  
PREFEITURA MUNICIPAL DE PIRATUBA  
ESTÂNCIA HIDROMINERAL E CLIMÁTICA

0338 - Superavit - PMAQ - Prog. de Melhoria do Acesso e da Qualidade	111.594,42
0367 - Programa Estratégia - Saúde da Família	23.681,69
0379 - Superavit - Transf. Estados - Recursos para Apoio Financeiro Educacional - Emendas Impositivas	97.155,47
<b>VII) TOTAL DAS DEDUÇÕES</b>	<b>1.907.548,33</b>
<b>4 - OUTRAS DEDUÇÕES</b>	<b>No Exercício</b>
Valores Transferidos por Contratos de Rateio	15.180,00
<b>VIII) TOTAL DAS OUTRAS DEDUÇÕES</b>	<b>15.180,00</b>
<b>5 - RESUMO</b>	<b>No Exercício</b>
Receita Bruta de Impostos e Transferências (IV)	45.801.639,90
Despesas por Função/Subfunção (VI)	10.331.404,02
Deduções (VII+VIII)	1.922.728,33
Despesas Para Efeito de Cálculo (VI) - (VII+VIII)	8.408.675,69
Mínimo a ser aplicado	6.870.245,98
Aplicação à maior	1.538.429,70
Percentual Aplicado (VI) - (VII + VIII) / (IV) x 100	18,36
Superávit	3,36

### Receita Corrente Líquida do Município

O inciso IV do artigo 2º da Lei de Responsabilidade Fiscal define receita corrente líquida como o somatório das receitas tributárias, de contribuições, patrimoniais, industriais, agropecuárias, de serviços, transferências correntes e outras receitas também correntes, deduzidos:

- na União, os valores transferidos aos Estados e Municípios por determinação constitucional ou legal, e as contribuições mencionadas na alínea a do inciso I e no inciso II do art. 195, e no art. 239 da Constituição;*
- nos Estados, as parcelas entregues aos Municípios por determinação constitucional;*
- na União, nos Estados e nos Municípios, a contribuição dos servidores para o custeio do seu sistema de previdência e assistência social e as receitas provenientes da compensação financeira citada no § 9º do art. 201 da Constituição.*

Considerando as receitas correntes arrecadadas nos últimos doze meses, a receita corrente líquida do Município somou a importância de R\$ 56.264.378,58, resultando em um valor médio mensal de R\$ 4.688.698,21

<b>1 - RECEITAS CORRENTES</b>	<b>No Período</b>	<b>%</b>	<b>No Exercício</b>	<b>%</b>	<b>Acumulado</b>	<b>%</b>
Receita Tributária	7.098.000,47	11,06	7.098.000,47	11,06	7.098.000,47	11,06
Receita de Contribuições	491.676,94	0,77	491.676,94	0,77	491.676,94	0,77



**ESTADO DE SANTA CATARINA**  
**PREFEITURA MUNICIPAL DE PIRATUBA**  
**ESTÂNCIA HIDROMINERAL E CLIMÁTICA**

Receita Patrimonial	1.910.255,45	2,98	1.910.255,45	2,98	1.910.255,45	2,98
Receita Agropecuária	624.368,10	0,97	624.368,10	0,97	624.368,10	0,97
Receita Industrial	0,00	0,00	0,00	0,00	0,00	0,00
Receita de Serviços	66.872,00	0,10	66.872,00	0,10	66.872,00	0,10
Transferências Correntes	53.688.028,87	83,65	53.688.028,87	83,65	53.688.028,87	83,65
Outras Receitas Correntes	299.517,76	0,47	299.517,76	0,47	299.517,76	0,47
<b>I) TOTAL DAS RECEITAS CORRENTES</b>	<b>64.178.719,59</b>	<b>100</b>	<b>64.178.719,59</b>	<b>100</b>	<b>64.178.719,59</b>	<b>100</b>
<b>2 - DEDUÇÕES</b>	<b>No Período</b>	<b>%</b>	<b>No Exercício</b>	<b>%</b>	<b>Acumulado</b>	<b>%</b>
Deduções da Receita para Formação do FUNDEB (-)	-7.914.341,01	0,00	-7.914.341,01	0,00	-7.914.341,01	0,00
<b>II) TOTAL DAS DEDUÇÕES</b>	<b>-7.914.341,01</b>	<b>100</b>	<b>-7.914.341,01</b>	<b>100</b>	<b>-7.914.341,01</b>	<b>100</b>
<b>3 - RECEITAS CORRENTE LÍQUIDA</b>	<b>No Período</b>	<b>%</b>	<b>No Exercício</b>	<b>%</b>	<b>Acumulado</b>	<b>%</b>
Receita (I-II)	56.264.378,58	100,00	56.264.378,58	100,00	56.264.378,58	100
Média da Receita Corrente Líquida Arrecadada nos Últimos 12 Meses					4.688.698,21	8,33

### Despesa com Pessoal (Consolidado)

Dispõe o artigo 19 da Lei de Responsabilidade Fiscal:

Art. 19. Para os fins do disposto no caput do art. 169 da Constituição, a despesa total com pessoal, em cada Bimestre de apuração e em cada ente da Federação, não poderá exceder os percentuais da receita corrente líquida, a seguir discriminados:

- I - União: 50% (cinquenta por cento);
- II - Estados: 60% (sessenta por cento);
- III - Municípios: 60% (sessenta por cento).

O artigo 20 da Lei de Responsabilidade Fiscal dispõe que:

Art. 20. A repartição dos limites globais do art. 19 não poderá exceder os seguintes percentuais:  
(.....)

- III - na esfera municipal:
  - a) 6% (seis por cento) para o Legislativo, incluído o Tribunal de Contas do Município, quando houver;
  - b) 54% (cinquenta e quatro por cento) para o Executivo.

O parágrafo único do artigo 22 da Lei de Responsabilidade Fiscal estabelece como limite prudencial o valor de gastos com pessoal até o limite de 95% do percentual máximo estabelecido. Ultrapassado o limite prudencial medidas de contenção de gastos deverão ser adotadas. Veja-se a redação do mencionado parágrafo único do artigo 22 da LRF:

**Parágrafo único. Se a despesa total com pessoal exceder a 95% (noventa e cinco por cento) do limite, são vedados ao Poder ou órgão referido no art. 20 que houver incorrido no excesso:**

**I - concessão de vantagem, aumento, reajuste ou adequação de remuneração a qualquer título, salvo os derivados de sentença judicial ou de determinação legal ou contratual, ressalvada a revisão prevista no inciso X do art. 37 da Constituição;**

**II - criação de cargo, emprego ou função;**

**III - alteração de estrutura de carreira que implique aumento de despesa;**



**ESTADO DE SANTA CATARINA**  
**PREFEITURA MUNICIPAL DE PIRATUBA**  
**ESTÂNCIA HIDROMINERAL E CLIMÁTICA**

*IV - provimento de cargo público, admissão ou contratação de pessoal a qualquer título, ressalvada a reposição decorrente de aposentadoria ou falecimento de servidores das áreas de educação, saúde e segurança;*

*V - contratação de hora extra, salvo no caso do disposto no inciso II do § 6º do art. 57 da Constituição e as situações previstas na lei de diretrizes orçamentárias.*

A despesa líquida com pessoal do Município de Piratuba - SC realizada nos últimos doze meses no valor de R\$ 25.307.579,69, equivalendo a 45,12% da receita corrente líquida arrecadada neste exercício. Verifica-se o CUMPRIMENTO do disposto no artigo 169 da Constituição Federal, regulamentado pela Lei Complementar nº 101 de 04 de maio de 2000, o qual estabelece para este fim, limite prudencial e máximo de 57 e 60% respectivamente.

<b>1 - DESPESA BRUTA COM PESSOAL</b>	<b>No Exercício</b>	<b>No Exercício</b>	<b>Acumulado</b>
<b>I) Pessoal Ativo</b>	<b>24.813.885,57</b>	<b>24.813.885,57</b>	<b>24.813.885,57</b>
317170 - Rateio pela Participação em Consórcio Público	246.151,63	246.151,63	246.151,63
319004 - Contratação por Tempo Determinado	4.398.249,71	4.398.249,71	4.398.249,71
319011 - Vencimentos e Vantagens Fixas - Pessoal Civil	16.484.682,59	16.484.682,59	16.484.682,59
319013 - Obrigações Patronais	3.502.977,05	3.502.977,05	3.502.977,05
319091 - Sentenças Judiciais	124.600,32	124.600,32	124.600,32
319092 - Despesas de Exercícios Anteriores	12.382,59	12.382,59	12.382,59
339034 - Outras despesas de pessoal decorrentes de contratos de terceirização	41.300,00	41.300,00	41.300,00
Restos a Pagar Não Processados	3.541,68	3.541,68	3.541,68
<b>II) Pessoal Inativo e Pensionistas</b>	<b>618.294,44</b>	<b>618.294,44</b>	<b>618.294,44</b>
319001 - Aposentadoria e reformas	511.466,81	511.466,81	511.466,81
319003 - Pensões	106.827,63	106.827,63	106.827,63
319005 - Outros Benefícios Previdenciários	0,00	0,00	0,00
<b>III) Total Despesa Bruta com Pessoal (I+II)</b>	<b>25.432.180,01</b>	<b>25.432.180,01</b>	<b>25.432.180,01</b>
<b>2 - Despesas Não Computadas</b>	<b>No Exercício</b>	<b>No Exercício</b>	<b>Acumulado</b>
319092 - Despesas de exercícios anteriores	0,00	0,00	0,00
319091 - Decorrentes de decisão judicial	124.600,32	124.600,32	124.600,32
319094 - Indenização por demissão e incentivo a demissão voluntária	0,00	0,00	0,00
<b>IV) Total Despesas Não Computadas</b>	<b>124.600,32</b>	<b>124.600,32</b>	<b>124.600,32</b>
<b>3 - DESPESA LÍQUIDA COM PESSOAL</b>			
Receita corrente líquida Arrecadada nos últimos 12 Meses (RCL)			56.095.394,73
Limite prudencial - 57%			31.974.375,00
Limite máximo - 60%			33.657.236,84



**ESTADO DE SANTA CATARINA**  
**PREFEITURA MUNICIPAL DE PIRATUBA**  
**ESTÂNCIA HIDROMINERAL E CLIMÁTICA**

Despesa bruta com pessoal (III)	25.432.180,01
Despesas não computadas (IV)	124.600,32
Despesa líquida com pessoal (III) - (IV)	25.307.579,69
Percentual aplicado em despesas com pessoal	45,12
Limite prudencial (57%)	6.666.795,31
Limite máximo (60%)	8.349.657,15

### Despesas com Pessoal do Poder Executivo

Como visto, o limite das despesas com pessoal do Poder Executivo foi fixado em 54% (cinquenta e quatro por cento) da receita corrente líquida, sendo o limite prudencial de 51,3% (cinquenta e um vírgula três por cento).

A despesa líquida com pessoal realizada pelo Poder Executivo nos últimos doze meses no valor de R\$ 24.274.125,48, equivale a 43,27% da receita corrente líquida arrecadada neste exercício, CUMPRINDO desta forma, os limites dispostos no artigo nº 20, III, alínea 'a' da Lei Complementar nº 101 de 04 de maio de 2000.

<b>1 - DESPESA BRUTA COM PESSOAL</b>	<b>No Exercício</b>	<b>No Exercício</b>	<b>Acumulado</b>
<b>I) Pessoal Ativo</b>	<b>23.780.431,36</b>	<b>23.780.431,36</b>	<b>23.780.431,36</b>
317170 - Rateio pela Participação em Consórcio Público	246.151,63	246.151,63	246.151,63
319004 - Contratação por Tempo Determinado	4.398.249,71	4.398.249,71	4.398.249,71
319011 - Vencimentos e Vantagens Fixas - Pessoal Civil	15.653.855,68	15.653.855,68	15.653.855,68
319013 - Obrigações Patronais	3.300.349,75	3.300.349,75	3.300.349,75
319091 - Sentenças Judiciais	124.600,32	124.600,32	124.600,32
319092 - Despesas de Exercícios Anteriores	12.382,59	12.382,59	12.382,59
339034 - Outras despesas de pessoal decorrentes de contratos de terceirização	41.300,00	41.300,00	41.300,00
Restos a Pagar Não Processados	3.541,68	3.541,68	3.541,68
<b>II) Pessoal Inativo e Pensionistas</b>	<b>618.294,44</b>	<b>618.294,44</b>	<b>618.294,44</b>
319001 - Aposentadoria e reformas	511.466,81	511.466,81	511.466,81
319003 - Pensões	106.827,63	106.827,63	106.827,63
319005 - Outros Benefícios Previdenciários	0,00	0,00	0,00
<b>III) Total Despesa Bruta com Pessoal (I+II)</b>	<b>24.398.725,80</b>	<b>24.398.725,80</b>	<b>24.398.725,80</b>
<b>2 - Despesas Não Computadas</b>	<b>No Exercício</b>	<b>No Exercício</b>	<b>Acumulado</b>
319092 - Despesas de exercícios anteriores	0,00	0,00	0,00



**ESTADO DE SANTA CATARINA**  
**PREFEITURA MUNICIPAL DE PIRATUBA**  
**ESTÂNCIA HIDROMINERAL E CLIMÁTICA**

319091 - Decorrentes de decisão judicial	124.600,32	124.600,32	124.600,32
319094 - Indenização por demissão e incentivo a demissão voluntária	0,00	0,00	0,00
<b>IV) Total Despesas Não Computadas</b>	<b>124.600,32</b>	<b>124.600,32</b>	<b>124.600,32</b>
<b>3 - DESPESA LÍQUIDA COM PESSOAL</b>			
Receita corrente líquida Arrecadada nos últimos 12 Meses (RCL)			56.095.394,73
Limite prudencial - 51,30%			28.776.937,50
Limite máximo - 54%			30.291.513,15
Despesa bruta com pessoal (III)			24.398.725,80
Despesas não computadas (IV)			124.600,32
Despesa líquida com pessoal (III) - (IV)			24.274.125,48
Percentual aplicado em despesas com pessoal			43,27
Limite prudencial (51,30%)			4.502.812,02
Limite máximo (54%)			6.017.387,67

### Despesas com Pessoal do Poder Legislativo

O limite de despesas com pessoal do Poder Legislativo está fixado em 6% (seis por cento) da receita corrente líquida, com limite prudencial de 5,7% (cinco vírgula sete por cento).

A despesa líquida com pessoal realizada pelo Poder Legislativo nos últimos doze meses no valor de R\$ 1.033.454,21, equivale a 1,84% da receita corrente líquida arrecadada neste exercício, verifica-se o CUMPRIMENTO, do disposto no artigo nº 20, III, alínea 'a' da Lei Complementar nº 101 de 04 de maio de 2000.

<b>1 - DESPESA BRUTA COM PESSOAL</b>	<b>No Exercício</b>	<b>No Exercício</b>	<b>Acumulado</b>
<b>I) Pessoal Ativo</b>	<b>1.033.454,21</b>	<b>1.033.454,21</b>	<b>1.033.454,21</b>
319011 - Vencimentos e Vantagens Fixas - Pessoal Civil	830.826,91	830.826,91	830.826,91
319013 - Obrigações Patronais	202.627,30	202.627,30	202.627,30
339034 - Outras despesas de pessoal decorrentes de contratos de terceirização	0,00	0,00	0,00
Restos a Pagar Não Processados	0,00	0,00	0,00
<b>II) Pessoal Inativo e Pensionistas</b>	<b>0,00</b>	<b>0,00</b>	<b>0,00</b>
319001 - Aposentadoria e reformas	0,00	0,00	0,00
319003 - Pensões	0,00	0,00	0,00
319005 - Outros Benefícios Previdenciários	0,00	0,00	0,00
<b>III) Total Despesa Bruta com Pessoal (I+II)</b>	<b>1.033.454,21</b>	<b>1.033.454,21</b>	<b>1.033.454,21</b>
<b>2 - Despesas Não Computadas</b>	<b>No Exercício</b>	<b>No Exercício</b>	<b>Acumulado</b>
319092 - Despesas de exercícios anteriores	0,00	0,00	0,00



**ESTADO DE SANTA CATARINA**  
**PREFEITURA MUNICIPAL DE PIRATUBA**  
**ESTÂNCIA HIDROMINERAL E CLIMÁTICA**

319091 - Decorrentes de decisão judicial	0,00	0,00	0,00
319094 - Indenização por demissão e incentivo a demissão voluntária	0,00	0,00	0,00
<b>IV) Total Despesas Não Computadas</b>	<b>0,00</b>	<b>0,00</b>	<b>0,00</b>
<b>3 - DESPESA LÍQUIDA COM PESSOAL</b>			
Receita corrente líquida Arrecadada nos últimos 12 Meses (RCL)			56.095.394,73
Limite prudencial - 5,70%			3.197.437,50
Limite máximo - 6%			3.365.723,68
Despesa bruta com pessoal (III)			1.033.454,21
Despesas não computadas (IV)			0,00
Despesa líquida com pessoal (III) - (IV)			1.033.454,21
Percentual aplicado em despesas com pessoal			1,84
Limite prudencial (5,70%)			2.163.983,29
Limite máximo (6%)			2.332.269,47



**ESTADO DE SANTA CATARINA  
PREFEITURA MUNICIPAL DE PIRATUBA  
ESTÂNCIA HIDROMINERAL E CLIMÁTICA**

Os Fundos Municipais (exceto o Fundo Municipal de Saúde e o FCEP) tem sua contabilização como Unidades Orçamentárias dentro do Orçamento da Prefeitura Municipal, diminuindo o fluxo de documentos e agilizando os processos internos de empenhamento, liquidação e pagamento, além da economia financeira provocada pela redução nos preços de alugueis de software.

Quanto a prestação de contas dos Fundos, o sistema informatizado emite relatórios de prestação de contas, receitas e despesas dos fundos praticamente como na forma anterior de contabilização.

O Fundo Municipal de Saúde teve sua contabilização como Unidade Gestora por orientação do Tribunal de Contas de Santa Catarina através do pré-julgado 1896 Processo em Consulta nº [CON-07/00397558](#).

[...]

**“Art. 1º O Sistema de controle interno, com atuação prévia, concomitante e posterior aos atos administrativos, visa à avaliação da ação governamental e da gestão fiscal dos administradores municipais, por intermédio da fiscalização contábil, financeira, orçamentária, operacional e patrimonial, quanto à legalidade, legitimidade, economicidade, aplicação das subvenções e renúncia de receitas e, em especial, tem as seguintes atribuições:**

**I - avaliar o cumprimento das diretrizes previstas na LDO, das metas constantes do plano plurianual, a execução dos programas de governo e os orçamentos do Município;”**

Quanto ao cumprimento das Metas previstas na Lei de Diretrizes Orçamentárias, temos as seguintes considerações:

**METAS PREVISTAS DA LEI DE DIRETRIZES ORÇAMENTARIAS PARA O EXERCÍCIO DE 2022**

Resultado Nominal em 31/12/2022	3.795.541,36	Cumprido
Resultado Primário até 31/12/2022	2.978.952,70	Cumprido

[...]

**II - comprovar a legalidade e avaliar os resultados quanto à eficácia e à eficiência da gestão orçamentária, financeira e patrimonial nos órgãos e entidades da administração municipal direta, indireta e**





**ESTADO DE SANTA CATARINA  
PREFEITURA MUNICIPAL DE PIRATUBA  
ESTÂNCIA HIDROMINERAL E CLIMÁTICA**

***fundacional, e da aplicação de recursos públicos por entidades de direito privado;***

Quanto a Legalidade, eficácia e eficiência da Gestão Orçamentária, financeira e patrimonial, temos as seguintes considerações:

- ✓ A Conferência dos Documentos e análise das Informações são realizados por amostragens, devido ao fluxo considerável de documentos, atos e fatos que ocorrem na administração, e o Controle Interno não disponibiliza de equipe de pessoal necessário a análise integral dos documentos.
- ✓ Quanto à eficácia e eficiência ocorre no Município um facilitador, pois o Município de Piratuba tem uma população aproximada de 5.000 habitantes; facilitando o contato direto com a população, onde o prefeito e demais Secretários tem contato direto com a população (exceto quando em viagens a serviço) as reivindicações e necessidades da População foram levantadas em audiências Públicas e revisadas em roteiros de reuniões realizadas na sede do Município, de uma a duas vezes por ano.
- ✓ A análise da Gestão Orçamentária e financeira são analisados os demonstrativos contábeis e de tesouraria e pela previsão de arrecadação mensal baseada nos últimos 03.
- ✓ Foram realizadas as audiências públicas quadrimestralmente além do relacionamento harmônico com o Poder Legislativo, que executa a fiscalização administrativa.

**[...]**

***“III - exercer o controle dos empréstimos e dos financiamentos, avais e garantias, bem como dos direitos e haveres do Município;”***

No que diz respeito ao atendimento dos limites e condições para realização de operações de crédito e inscrição em restos a pagar, cabem as seguintes considerações:

O Município possui dois valores inscritos em Dívida Fundada / Debito:



**ESTADO DE SANTA CATARINA  
PREFEITURA MUNICIPAL DE PIRATUBA  
ESTÂNCIA HIDROMINERAL E CLIMÁTICA**

✚ Lei Nº1435/2017 - Autoriza o Poder Executivo Municipal a aderir ao Programa Badesc Cidades e tomar empréstimo junto ao BADESC – AGÊNCIA DE FOMENTO DO ESTADO DE SANTA CATARINA S/A e da outras providencias, cuja saldo em 31/12/2022 é de R\$ 548.094,88

❖ Lei Nº1500/2022 – Autoriza o Poder Executivo a contratar operação de crédito com Caixa Econômica Federal, e dá outras providencias, cujo saldo em 31/12/2022 é de R\$ 874.999,92

A baixa destas dívidas no exercício de 2022, foram feitas por apropriação contábil passando o valor a ser quitado no exercício para Exigível a Curto Prazo conforme instruções Contábeis do Tribunal de Contas e Secretaria do Tesouro Nacional.

[...]

***IV – Apoiar o controle externo no exercício de sua missão institucional;***

O Controle Interno Municipal tem apoiado o Controle Externo do Tribunal de Contas do Estado, Tribunal de Contas da União, Câmara de Vereadores e Promotoria Pública através do envio dos relatórios normativos, envio de documentos como Declarações de Bens dos agentes políticos e cargos comissionados, resposta de ofícios e solicitações de informações sempre que solicitado.

Também são remetidas as informações para o Ministério da Saúde através do SIOPS (Sistema de informações do Orçamento Público em Saúde) e do SIOPE (Sistema de Informações em Orçamento Público em Educação) e para o Governo Federal através da Caixa Econômica Federal utilizando o aplicativo SISTN (Sistema de Coleta de Dados Contábeis), informações estas que estão todas atualizadas.

[...]

***V - examinar as demonstrações contábeis, orçamentárias e financeiras, qualquer que seja o objetivo, inclusive as notas explicativas e relatórios, de órgãos e entidades da administração direta, indireta e funcional;***

Foram conferidos os valores arrecadados e a despesa empenhada, nesta, foi encontrado alguns valores inscritos no complemento de empenho errado, o que foi sugerido ao departamento de contabilidade que efetuasse a anulação do empenho e o valor foi reempenhado elemento correto.



**ESTADO DE SANTA CATARINA  
PREFEITURA MUNICIPAL DE PIRATUBA  
ESTÂNCIA HIDROMINERAL E CLIMÁTICA**

[...]

***VI - examinar as prestações de contas dos agentes da administração direta, indireta e fundacional responsáveis por bens e valores pertencentes ou confiados à Fazenda Municipal;***

Os adiantamentos passíveis de prestações de contas, geralmente são concedidos a secretários municipais, ou funcionários designados pelo mesmo. Foram abertas contas específicas para movimentação dos adiantamentos, para cobrir despesas de pronto pagamento á servidores quando em viagem a serviço do Município, principalmente com refeições e hospedagem. As prestações de contas são aceitas mediante termo TC-28, e na maioria das vezes são regulares, e os documentos comprobatórios atestam que os recursos foram aplicados devidamente. Nesse ano de 2022, aconteceu muitos casos de atraso nas prestações de contas, sendo aprovadas com ressalvas

Não existe fluxo de caixa em dinheiro pela Tesouraria Municipal, todos os tributos, serviços prestados e demais taxas são arrecadados via instituição bancária.

[...]

***VII - controlar os custos e preços dos serviços de qualquer natureza mantidos pela administração direta, indireta e fundacional;***

Não existe método eficaz implantado pelo Município ou nos Municípios da região para que se tenha o custo de todos os serviços, porém, é feito um controle do custo dos serviços de maior valor e relevância, como os serviços prestados aos Agricultores e Serviços de saúde, sempre se levando em conta o custo benefício e a demanda dos serviços.

Na saúde todos os atendimentos feitos os Municípes são registrados em programa de informática específico, e hoje podemos ter uma noção dos quantitativos e nas maiores necessidades de investimento para melhorar a qualidade dos serviços.

[...]

***VIII - realizar auditoria na área de pessoal, financeira, orçamentária, compras, licitações, patrimonial, tributária, administrativa e operacional;***



**ESTADO DE SANTA CATARINA**  
**PREFEITURA MUNICIPAL DE PIRATUBA**  
**ESTÂNCIA HIDROMINERAL E CLIMÁTICA**

Na área de pessoal é realizado auditoria por amostragem, são analisadas as contratações, com emissão de pareceres. Se estão em conformidade com o plano de cargos, valores salariais e demais aspectos relativos à contratação e aos vencimentos.

Quanto aos Processos Licitatórios, temos os seguintes processos de licitação homologados no ano:

PROCESSO	OBJETO	VALOR HOMOLOGADO
TP1/2022	Contratação de empresa do ramo de engenharia e/ou construção civil para execução de obra de Construção de Unidade Escolar Infantil (Creche)	R\$ 1.795.510,19
TP11/2022	Contratação de empresa do ramo de engenharia e/ou construção civil para construção de cerca com mourões de concreto e arrame farpado em parte das divisas do Parque de Eventos do Município	R\$ 146.806,45
TP13/2022	Contratação de empresa do ramo de engenharia e/ou construção civil para execução de obra de reformas no Quartel do Corpo de Bombeiros Militar de Piratuba, constituindo de: paredes, esquadrias, cobertura, pavimentação, forro, pinturas, elétricas e hidráulicas	R\$ 229.204,20
TP14/2022	Contratação de empresa especializada para elaboração de Projetos Executivo de Engenharia Civil para edificação de Rua Coberta compreendendo de: projeto estrutural de concreto (fundações); projeto estrutural metálico; projeto elétrico e lógica; projeto ins	R\$ 30.975,00
TP15/2022	Contratação de Pessoa Jurídica para prestação de serviços de consultoria técnica especializada, no âmbito da Administração Pública Municipal, correspondendo as áreas administrativas	R\$ 76.800,00
TP2/2022	Contratação de empresa do ramo de engenharia e/ou construção civil para execução de obras referente a 4º etapa do Parque de Eventos do Município (cozinha, sanitários e portão)	R\$ 334.173,25

PROCESSO	OBJETO	VALOR HOMOLOGADO
TP3/2022	Contratação de empresa do ramo de engenharia e/ou construção civil para execução de Projeto Elétrico, de um ponto de medição com transformador, poste em concreto armado duplo, quadro geral de proteção, disjuntor trifásico e rede de distribuição interna na	R\$ 199.131,34
TP4/2022	Contratação de empresa especializada para realizado de serviço de Regularização Fundiária- REURB do núcleo urbano informal BAIRRO VERDE, localizado no perímetro urbano da cidade de PIRATUBA-SC, na modalidade REURB-S	R\$ 114.890,00
TP6/2022	Contratação de empresa para execução de serviços de Fiscalização e Supervisão da Obra de Construção de Unidade Escolar Infantil (Creche) a ser executado no Lote Urbano n.º 01, da Quadra ?06?, localizado na Rua Boa Vista, centro, nesta cidade	R\$ 42.000,00
TP8/2022	Contratação de empresa para execução de serviços de Fiscalização e Supervisão na execução da Obra Elétrica da Escola Municipal Professora Amélia Poletto Hepp	R\$ 8.250,00
TP9/2022	Contratação de empresa especializada do ramo de engenharia e/ou construção civil, registradas no Conselhos Regional CREA e ou CAU/BR, para execução de obras de serviços e o fornecimento de materiais e equipamentos necessários para a pavimentação em asfalto	R\$ 861.660,04
<b>TOTAL</b>		<b>R\$ 3.839.400,47</b>



**ESTADO DE SANTA CATARINA**  
**PREFEITURA MUNICIPAL DE PIRATUBA**  
**ESTÂNCIA HIDROMINERAL E CLIMÁTICA**

PROCESSO	OBJETO	VALOR HOMOLOGADO
CC1/2022	Contratação de empresa especializada para a execução dos serviços e o fornecimento dos materiais e equipamentos necessários para a pavimentação asfáltica, compreendendo dos seguintes lotes do Projeto de Engenharia	R\$ 10.479.617,45
CC2/2022	Contratação de empresa para execução de serviços de Fiscalização e Supervisão da Obra Pavimentação Asfáltica, de parte da Rodovia Municipal, localizada entre a Rodovia Estadual SC-390 e a Usina Hidrelétrica Machadinho sentido o Estado do Rio Grande do Sul	R\$ 45.000,00
<b>TOTAL</b>		<b>R\$ 10.524.617,45</b>

PROCESSO	OBJETO	VALOR HOMOLOGADO
LE1/2022	Alienação de Bens Públicos Inservíveis (Leilão)	R\$ 631.500,00

**FUNDO MUNICIPAL DA SAÚDE DE PIRATUBA**

PROCESSO	OBJETO	VALOR HOMOLOGADO
PR11/2022	Registro de Preços para possível fornecimento de serviços especializada (s) na realização de exames de Ultrassonografia	R\$ 407.750,00
PR12/2022	Contratação de empresa para o fornecimento de peças e serviços para adequação e transformação em semi-intensivo do veículo Ambulância, Renault/Master / Master Extra Furgão L3H2, ano/modelo 2020/2021, placa RLA 7D11, do Fundo Municipal de Saúde	R\$ 33.000,00
PR14/2022	Registro de Preços para contratação de estabelecimentos de saúde/Instituições privadas, com ou sem fins lucrativos, prestadoras de serviços de atenção à saúde (Hospital) para realização de cirurgias eletiva na área de urologia em regime de internação hosp	R\$ 186.000,00
PR15/2022	Contratação de empresa para o fornecimento de peças e serviços para substituição de motor completo do Veículo Ford KA, SE PLUS, 1.5 SD C, 5P, Ano/Modelo 2019/2020, placa RAI 2477	R\$ 24.020,74
PR19/2022	Registro de Preços para possível aquisição de leites especiais e suplemento alimentar para distribuição gratuita	R\$ 25.344,70
PR20/2022	Registro de Preços para possível contratação de estabelecimentos de saúde/Instituições privadas, com ou sem fins lucrativos, prestadoras de serviços de atenção à saúde (Hospital) para realização de cirurgias eletivas na área de urologia e ortopedia ? artroplastia de quadril e de joelho ? com colocação de próteses, em regime de internação hospitalar	R\$ 304.000,00
PR22/2022	Registro de Preços para possível aquisição de recarga de Oxigênio Medicinal para atendimento a demanda da Unidade de Saúde, ambulâncias, emergencial e Corpo de Bombeiros do	R\$ 81.500,00
PR3/2022	Registro de Preços para contratação de estabelecimentos de saúde/Instituições privadas, com ou sem fins lucrativos, prestadoras de serviços de atenção à saúde (Hospital) para realização de cirurgias eletiva nas áreas de Urologia e Ginecologista em regime	R\$ 344.674,00
PR4/2022	Registro de Preços para possível aquisição de materiais para procedimentos médico-hospitalares e higiene e limpeza destinados à distribuição gratuita a recém-nascidos do Município	R\$ 39.810,00
PR5/2022	Contratação de empresa para a prestação de serviços técnicos especializados de assessoria e consultoria em Saúde Pública	R\$ 57.600,00



**ESTADO DE SANTA CATARINA**  
**PREFEITURA MUNICIPAL DE PIRATUBA**  
**ESTÂNCIA HIDROMINERAL E CLIMÁTICA**

**FUNDO MUNICIPAL DA SAÚDE DE PIRATUBA**

PROCESSO	OBJETO	VALOR HOMOLOGADO
PR7/2022	Registro de Preços para possível contratação de laboratório para realização de próteses dentárias compreendendo de: moldagem, confecção, instalação e ajustes	R\$ 176.000,00
PR8/2022	Contratação de empresa para prestação de serviços de Concurso Público	R\$ 1.500,00
PR9/2022	Contratação de empresa para a prestação de Serviços de Médico Especializado em Pediatria	R\$ 70.800,00
<b>TOTAL FUNDO MUNICIPAL DA SAÚDE DE PIRATUBA</b>		<b>R\$ 1.751.999,44</b>

**PREFEITURA MUNICIPAL DE PIRATUBA**

PROCESSO	OBJETO	VALOR HOMOLOGADO
PR1/2022	Aquisição de gêneros alimentícios destinados à preparação da merenda escolar dos alunos da rede municipal de ensino infantil e fundamental do Município de Piratuba, para o 1º semestre de 2022	R\$ 205.684,35
PR10/2022	Contratação de empresa especializada em serviços de Solução em gestão de frota de veículos	R\$ 28.080,00
PR11/2022	Contratação de empresa especializada para serviço de implantação, suporte e customização de sistema para gestão on-line das Secretarias Municipais de Saúde, Educação, Agricultura e Administração	R\$ 27.400,00
PR12/2022	Registro de preços para possível contratação de serviços de transporte de passageiros emergencial destinado a atividades desenvolvidas pela Prefeitura Municipal de Piratuba	R\$ 302.500,00
PR13/2022	Registro de Preços para possível contratação de empresas para prestação de serviços de Caminhão Tanque (pipa) para transportes de água aos agricultores do Município	R\$ 255.920,00
PR14/2022	Contratação de empresa especializada para serviço de implantação, suporte e customização de sistema para gestão on-line das Secretarias Municipais de Saúde e Educação	R\$ 124.170,00
PR15/2022	Registro de Preços para possível aquisição de uniformes escolares, destinados à rede municipal de ensino infantil e fundamental de Piratuba	R\$ 471.670,00
PR17/2022	REGISTRO DE PREÇOS para possível aquisição de cargas de gás P-13 e P-45 para as Secretarias Municipais, Fundação de Cultura e Fundo Municipal de Saúde	R\$ 50.250,00

**PREFEITURA MUNICIPAL DE PIRATUBA**

PROCESSO	OBJETO	VALOR HOMOLOGADO
PR19/2022	REGISTRO DE PREÇOS para possível aquisição de materiais impressos destinados as unidades Administrativas do Município	R\$ 242.703,10
PR2/2022	Contratação de empresa(s) para a prestação, em regime de fretamento, de serviço de transporte de alunos da rede municipal de ensino de Piratuba	R\$ 477.534,00
PR24/2022	Registro de Preços para possível aquisição de uniformes para os servidores municipais	R\$ 88.900,00



**ESTADO DE SANTA CATARINA**  
**PREFEITURA MUNICIPAL DE PIRATUBA**  
**ESTÂNCIA HIDROMINERAL E CLIMÁTICA**

PR25/2022	Registro de Preços para possível fornecimento e execução de pinturas em edificações/sinalização e pavimentação (tapa buraco e lombadas)	R\$ 492.660,90
PR26/2022	Registro de Preço para aquisição de adubos químicos e ração animal para distribuição aos agricultores do Município de Piratuba no Evento ?Festa Tradicional do Agricultor?	R\$ 1.367.834,00
PR27/2022	Contratação de empresa especializada do ramo de engenharia e/ou construção civil, registradas no Conselho Regional CREA e ou CAU/BR, para fornecimento de matéria e a prestação de serviços para instalação de poço Tubular Profundo	R\$ 117.000,00
PR29/2022	Registro de Preço para possível aquisição de equipamentos e eletrodomésticos de cozinha	R\$ 29.451,00
PR30/2022	Registro de Preços para possível aquisição de materiais esportivos destinados as Secretarias Municipais e ao Departamento Municipal de Esportes	R\$ 347.331,91
PR32/2022	Contratação de seguradora para firmar contrato de seguro de veículo da Frota do Município de Piratuba	R\$ 23.600,00
PR33/2022	Registro de Preços para possível contratação de serviços de manutenção preventiva e corretiva de elétricas em geral, com a aplicação e fornecimento de peças e acessórios (sem exclusividade), para as máquinas pesadas, veículos, vans, ambulância, micro-ônibus	R\$ 66.570,00
PR34/2022	Registro de Preços para possível contratação de empresa para prestação de serviços de borracharia, em veículos em geral, máquinas e equipamentos da frota do Município e do Fundo Municipal de Saúde	R\$ 338.090,00
PR35/2022	Registro de Preço para possível contratação de empresa para locação de equipamentos tipo ?Parque Infantil? para crianças da rede municipal de ensino em eventos do Município	R\$ 92.000,00
PR36/2022	REGISTRO DE PREÇOS para possível contratação de empresa especializada na prestação de serviços para fornecimento de refeições prontas, tipo marmiteix	R\$ 32.000,00
PR37/2022	Contratação de empresa especializada para locação de sistema de vídeo monitoramento através de câmeras de vigilância, com Instalação, fornecimento de materiais e equipamentos em imóveis e vias públicas neste município	R\$ 78.000,00

**PREFEITURA MUNICIPAL DE PIRATUBA**

Processo	Objeto	Valor Homologado em Reais
PR39/2022	Aquisição de gêneros alimentícios destinados à preparação da merenda escolar dos alunos da rede municipal de ensino infantil e fundamental do Município de Piratuba, para o 2º semestre de 2022	R\$ 300.277,50
PR4/2022	Aquisição de Sistema de Ensino destinado ao uso no processo educacional dos alunos da Rede Municipal de Educação Infantil, Ensino Fundamental	R\$ 938.027,60
PR40/2022	Registro de Preços para possível contratação de empresa(s) para prestação de serviço de lavagem em veículos da Frota Municipal e do Fundo Municipal de Saúde	R\$ 33.000,00
PR41/2022	Registro de Preços para possível aquisição de materiais de informática, escritório e correlatos, destinados as Secretarias Municipais, Fundo Municipal de Saúde e Fundação de Cultura	R\$ 50.557,00
PR42/2022	Registro de Preço para possível aquisição de gêneros alimentícios destinados à preparação de refeições aos servidores públicos municipais em atividades no interior	R\$ 65.270,90



**ESTADO DE SANTA CATARINA**  
**PREFEITURA MUNICIPAL DE PIRATUBA**  
**ESTÂNCIA HIDROMINERAL E CLIMÁTICA**

PR43/2022	Registro de Preço para possível aquisição de Material para Oficina Mecânica, Ferramentas e Equipamentos	R\$ 120.650,00
PR44/2022	Registro de Preços para possível contratação de serviços de manutenção preventiva e corretiva (chapeação, pinturas e mecânica em geral), com a aplicação e fornecimento de peças e acessórios (sem exclusividade), para os veículos, vans, ambulância, micro-ôn	R\$ 43.720,00
PR45/2022	Registro de Preços para possível aquisição de peças para manutenção de Retroescavadeira, Escavadeira, Trator Esteira e Moto Niveladoras da Frota de Máquinas do Município de Piratuba	R\$ 270.839,01
PR46/2022	Registro de Preços para possível fornecimento de gêneros alimentícios destinados a preparação de coffee-break e lanches, a ser servidos em eventos promovidos pela Fundação de Cultura e Eventos, Fundo Municipal de Saúde e Município de Piratuba	R\$ 246.308,50
PR47/2022	Registro de Preço para possível fornecimento de material de construção	R\$ 3.658.222,50
PR48/2022	Registro de Preço para possível fornecimento de mudas de flores e gramas em leiva	R\$ 108.827,00
PR5/2022	Contratação de empresa para fornecimento de peças e a prestação de serviços para conserto de Ônibus e Micro Ônibus	R\$ 101.290,00
PR50/2022	Registro de Preços para possível contratação de empresa para prestação de serviços de desinsetização e desinfecção de imóveis públicos, veículos e limpeza de caixas d'água	R\$ 131.050,00
PR51/2022	Registro de Preços para possível aquisição de materiais para Decoração Natalina destinados as unidades administrativas do Município	R\$ 79.938,95

**PREFEITURA MUNICIPAL DE PIRATUBA**

PROCESSO	OBJETO	VALOR HOMOLOGADO
PR52/2022	Registro de Preços para possível contratação de empresa para prestação de serviços em passeios e meios fios, em ruas do Município	R\$ 352.760,00
PR54/2022	Contratação de empresa para fornecimento de peças e a prestação de serviços para recuperação de Veículo Citroen AIRCROSS STARTMT, Placa 2399, ano e modelo 2018/2019, locado no Fundo Municipal de Assistência Social	R\$ 5.048,00
PR55/2022	Contratação de empresa especializada para o fornecimento de fogos de artifício e execução de shows pirotécnicos para os eventos abertura das programações Natalina e do ?Réveillon 2022/2023?	R\$ 122.000,00
PR56/2022	REGISTRO DE PREÇOS para possível aquisição de materiais impressos destinados as unidades Administrativas do Município	R\$ 307.677,50
PR57/2022	Registro de Preços para possível aquisição de materiais elétricos para Decoração Natalina destinados as unidades administrativas do Município	R\$ 45.242,10





**ESTADO DE SANTA CATARINA**  
**PREFEITURA MUNICIPAL DE PIRATUBA**  
**ESTÂNCIA HIDROMINERAL E CLIMÁTICA**

PR58/2022	Contratação de empresa para recuperação e instalação de equipamentos para Decoração Natalina	R\$ 33.500,00
PR59/2022	Contratação de empresa especializada para serviço de implantação, suporte e customização de sistema para gestão on-line da Secretaria Municipal de Saúde e Assistência Social	R\$ 18.300,00
PR60/2022	Contratação de empresa para locação e operação de equipamentos de sonorização, iluminação, estrutura metálicas, gerador de energia, serviços de filmagens e Fotografia para o Festival Internacional de Dança da Terceira Idade, Eventos Natalinos e Réveillon	R\$ 117.969,00
PR61/2022	Registro de Preços para possível aquisição de materiais de consumo, higiene e limpeza destinados às unidades administrativas do Município de Piratuba	R\$ 365.791,13
PR62/2022	Registro de Preços para aquisição de diesel S10, conforme a necessidade, para abastecimento da Frota de veículos e máquinas do Fundo Municipal de Saúde e do Município de Piratuba, para finalizar o exercício 2022	R\$ 119.200,00
PR64/2022	Registro de Preços para possível aquisição de materiais de expediente destinados às unidades administrativas do Município de Piratuba	R\$ 750.370,40
PR65/2022	Registro de Preço para possível aquisição de Material para Oficina Mecânica, Ferramentas e Equipamentos	R\$ 228.920,00
PR66/2022	Registro de Preços para possível fornecimento de gêneros alimentícios (doces), destinados a distribuição as crianças e aos programas da Assistência Social, em comemorações Natalinas e encerramento de ano das atividades da Assistência Social do Município de Piratuba	R\$ 35.545,52

**PREFEITURA MUNICIPAL DE PIRATUBA**

PROCESSO	OBJETO	VALOR HOMOLOGADO
PR67/2022	Contratação de empresa para o fornecimento de Kit de Produtos Natalino para distribuição aos Servidores Municipal	R\$ 85.570,00
PR68/2022	Registro de Preços para possível contratação de serviços de arbitragem para competições municipais de futebol de campo, futsal, futebol sete, futsal de base, bocha, futevôlei e vôlei de areia	R\$ 242.200,00
PR7/2022	Registro de Preços para possíveis aquisições de cestas básicas para atendimento dos casos emergenciais e ao Projeto Semear, desenvolvido pelo CRAS e autorizado pela Lei Municipal 1207, de 03 de julho de 2013	R\$ 40.000,00
PR70/2022	REGISTRO DE PREÇOS para possível aquisição de materiais impressos destinados as unidades Administrativas do Município	R\$ 90.250,00
PR71/2022	Registro de Preços para possível aquisição peças destinados a manutenção de equipamentos agrícolas Ensiladeiras, marca New Pecu, Nogueira e JF Área Total, da Frota de equipamentos agrícola do Município de Piratuba	R\$ 840.412,00
PR72/2022	Preços para possível aquisição filtros, graxas e lubrificantes, destinados a Frota de Veículos e Máquinas do Município de Piratuba	R\$ 1.394.044,00



**ESTADO DE SANTA CATARINA**  
**PREFEITURA MUNICIPAL DE PIRATUBA**  
**ESTÂNCIA HIDROMINERAL E CLIMÁTICA**

PR73/2022	Registro de Preços para possível aquisição de peças para manutenção de Veículo Toyota, Trator de Esteira D51 e Motoniveladora Komatsu da Frota de Máquinas do Município de Piratuba	R\$ 112.450,00
PR74/2022	Registro de Preços para prestação de serviços de recapagens e recauchutagens de pneus da Frota de Veículos e Máquinas do Município	R\$ 803.660,00
PR75/2022	Registro de Preços para possível contratação de empresa para prestação de serviços de instalação, remoção, manutenção, limpeza e higienização de climatizadores, conforme necessidade e de acordo com o Plano de Manutenção e Operação de Climatizadores PMOC instalados em prédios públicos da prefeitura Municipal, Fundo Municipal de saúde e Fundação de Cultura	R\$ 181.490,95
PR76/2022	Aquisição de gasolina comum e diesel S10, conforme a necessidade, para abastecimento da Frota de veículos e máquinas do Fundo Municipal de Saúde e do Município de Piratuba, para o exercício 2023	R\$ 2.675.600,00
PR77/2022	Registro de Preços para possível fornecimento e instalação de materiais para sinalização viária	R\$ 336.581,25
PR78/2022	Registro de Preço para possível aquisição de Material para Pinturas, Equipamentos de Proteção Individual (EPI), Material Uso Mecânico e Ferramentas	R\$ 400.667,49

**PREFEITURA MUNICIPAL DE PIRATUBA**

PROCESSO	OBJETO	VALOR HOMOLOGADO
PR79/2022	Contratação de seguradora para firmar contrato de seguro de veículo da Frota do Município de Piratuba	R\$ 95.490,00
PR8/2022	Registro de Preços para possível aquisição de sementes de aveia preta e azevem, para atendimento ao programa de pastagem da Secretaria de Agricultura e Meio Ambiente	R\$ 374.520,00
PR80/2022	Aquisição de gêneros alimentícios destinados à preparação da merenda escolar dos alunos da rede municipal de ensino infantil e fundamental do Município de Piratuba, para o 1º semestre de 2023	R\$ 271.780,85
PR9/2022	Registro de Preços para possível aquisição de Nitrogênio Líquido para uso em botijões de sêmen	R\$ 18.000,00
<b>TOTAL PREFEITURA MUNICIPAL DE PIRATUBA</b>		<b>R\$ 21.872.368,41</b>
<b>TOTAL LICITAÇÕES – PREGÃO PRESENCIAL - 2022</b>		<b>R\$ 23.821.288,20</b>

**FUNDO MUNICIPAL DA SAÚDE DE PIRATUBA**

PROCESSO	OBJETO	VALOR HOMOLOGADO
PE10/2022	Registro de Preço para possível aquisição de Medicamentos para distribuição na farmácia básica do município	R\$ 2.258.519,84
PE13/2022	Registro de Preço para possível aquisição de material ambulatorial e uniformes para os servidores da Secretaria de Saúde	R\$ 15.779,94



**ESTADO DE SANTA CATARINA**  
**PREFEITURA MUNICIPAL DE PIRATUBA**  
**ESTÂNCIA HIDROMINERAL E CLIMÁTICA**

PE18/2022	Registro de Preço para possível aquisição de material ambulatorial e uniformes para os servidores da Secretaria de Saúde	R\$ 39.791,50
PE21/2022	Registro de Preço para possível aquisição de material odontológico, ambulatorial e equipamentos para utilização na unidade de saúde do Município	R\$ 694.809,13
<b>TOTAL FUNDO MUNICIPAL DA SAÚDE DE PIRATUBA</b>		<b>R\$ 3.008.900,41</b>

**PREFEITURA MUNICIPAL DE PIRATUBA**

Processo	Objeto	Valor Homologado
PE16/2022	Aquisição de Trator de Esteira, Escavadeira Hidráulica e Colhedora de Foragem, novos	R\$ 2.156.900,00
PE22/2022	Aquisição de Caminhão, novo, zero km, ano/modelo de fabricação min 2022, tração 4x2, potência mínima 220cv	R\$ 389.000,00
PE31/2022	Registro de Preço para possível aquisição de Carreta Agrícola Basculante	R\$ 254.500,00

**PREFEITURA MUNICIPAL DE PIRATUBA**

Processo	Objeto	Valor Homologado
PE49/2022	Aquisição de Distribuidor de Adubo Orgânico Líquido, a ser adaptado sobre chassi de Caminhão, novo, zero km	R\$ 134.700,00
PE6/2022	A presente licitação tem por objeto a aquisição de Trator de Esteira, Escavadeira Hidráulica e Trator Agrícola, novos	R\$ 503.390,00
PE63/2022	Registro de Preço para possível aquisição de balanças, novas, sistema mecânico, pesagem mínima de 2.000kg	R\$ 39.000,00
<b>TOTAL PREFEITURA MUNICIPAL DE PIRATUBA</b>		<b>R\$ 3.477.490,00</b>
<b>TOTAL LICITAÇÕES – PREGÃO ELETRÔNICO - 2022</b>		<b>R\$ 6.486.390,41</b>

**PREFEITURA MUNICIPAL DE PIRATUBA**

PROCESSO	OBJETO	VALOR HOMOLOGADO
DL1/2022	Locação de estrutura de campo de futebol para atividades de esportes	R\$ 22.000,00
DL2/2022	Contratação de oficinas do Programa de Educação Maker, Star Maker para alunos dos 8o anos do Ensino Fundamental das Escolas Municipais, para o ano de 2022, com carga horária de 80h, com o seguinte conteúdo programático: Comunicação e Mídias; Tecnologia e	R\$ 100.320,00
<b>TOTAL PREFEITURA MUNICIPAL DE PIRATUBA</b>		<b>R\$ 122.320,00</b>



**ESTADO DE SANTA CATARINA  
PREFEITURA MUNICIPAL DE PIRATUBA  
ESTÂNCIA HIDROMINERAL E CLIMÁTICA**

**FUNDAÇÃO DE CULTURA E EVENTOS DE PIRATUBA**

PROCESSO	OBJETO	VALOR HOMOLOGADO
IL1/2022	Contratação de apresentação do artística de acompanhamento do FESTIVAL MUNICIPAL E INTERESTADUAL DA CANÇÃO da BANDA APK, nos dias 07, 08, 09, 10 e 11 de junho de 2022, a ser realizado no Centro de Evento de Piratuba	R\$ 50.000,00
IL2/2022	Contratação do artista WILCEU PAUSE E BANDA que realizará show no dia 09 de novembro de 2022 no 20º FESTIVAL DE DANÇA DA TERCEIRA IDADE DE PIRATUBA	R\$ 6.000,00
IL3/2022	Contratação de apresentação artística com o nome fantasia ?EM TREGAS?, para o Evento ?20º FESTIVAL DE DANÇA DA TERCEIRA IDADE? no dia 06 de novembro de 2022, a ser realizado no Centro de Evento de Piratuba, com duração de 30min, tendo início as 20h	R\$ 3.500,00
<b>TOTAL FUNDAÇÃO DE CULTURA E EVENTOS DE PIRATUBA</b>		<b>R\$ 59.500,00</b>

**FUNDO MUNICIPAL DA SAÚDE DE PIRATUBA**

PROCESSO	OBJETO	VALOR HOMOLOGADO
IL1/2022	Credenciamento de empresa(s) e ou entidade(s) para fornecimento de pernoites com alimentação durante estadia de pacientes e acompanhantes (quando necessário) encaminhados para tratamento fora de domicilio que necessita de tratamento prolongado em Radioter	R\$ 19.800,00
<b>TOTAL FUNDO MUNICIPAL DA SAÚDE DE PIRATUBA</b>		<b>R\$ 19.800,00</b>

**PREFEITURA MUNICIPAL DE PIRATUBA**

Processo	Objeto	Valor Homologado
IL1/2022	Contrata:áo para apresentação de show artístico do GRUPO OS MONARCAS, com duração de 03h30min, no evento em comemoração as festividade de Aniversário de Emancipação Político administrativo do Município a ser realizado nesta cidade tendo como local o Parqu	R\$ 21.500,00
IL10/2022	Contratação de apresentação artístico de SHOW MUSICAL COM O ARTISTA LEANDRO GUERRA E BANDA, com duração de aproximadamente 02h, durante as programações do Evento ?Inverno Termal ? III Caipiratuba?	R\$ 3.800,00
IL11/2022	Termo de Colaboração/Termo de Fomento com a Associação Catarinense Em Prol do Esporte e Cultura (ASCPE) para Realização de uma Etapa do Campeonato Brasileiro de Rally Cross Country 2022 das Confederações Brasileiras de Motociclismo e Automobilismo no Município de Piratuba	R\$ 17.400,00
IL12/2022	Termo de Colaboração/Termo de Fomento com a Associação de Pais e Amigos do Karatê - APAK com a finalidade a especifica de auxilio nas despesas com o Projeto Bom Cidadão ? Investir no Cidadão do Futuro Através do Karatê	R\$ 13.800,00



**ESTADO DE SANTA CATARINA**  
**PREFEITURA MUNICIPAL DE PIRATUBA**  
**ESTÂNCIA HIDROMINERAL E CLIMÁTICA**

IL13/2022	Contratação de apresentações artísticas da FAMÍLIA AZZOLINI, para Show Artístico na Programação de Natal, que acontecerá no dia 12 de novembro de 2022, tendo como local a Praça do Ferroviário deste município com início prevista para 20h30min	R\$ 22.000,00
IL14/2022	Contratação para apresentações artísticas da Caravana MENON ENTRETENIMENTO, para os Show Artístico na Programação de Natal, que acontecerá no dia 12 de novembro de 2022, tendo como local a Praça do Ferroviário deste município com início prevista para 20h30min	R\$ 4.500,00

**PREFEITURA MUNICIPAL DE PIRATUBA**

<b>PROCESSO</b>	<b>OBJETO</b>	<b>VALOR HOMOLOGADO</b>
IL15/2022	Contratação de apresentações artísticas OS PERALTAS, para os Show Artístico na Programação de Natal, que acontecerá no dia 12 de novembro de 2022, tendo como local a Praça do Ferroviário deste município com início prevista para 20h30min	R\$ 8.000,00
IL16/2022	Contratação da empresa MACHADO EVENTOS LTDA, objetivando a contratação de Show Artístico em Evento de Programação de Natal	R\$ 13.000,00
IL17/2022	Contratação de empresa para apresentações artísticas, com o nome fantasia MIX EVENTOS, para os Show Artístico na Programação de Natal, que acontecerá no dia 26 de novembro de 2022	R\$ 10.000,00
IL18/2022	Contratação de apresentação de show artístico do Grupo Lumens, com duração aproximada de 02h, no evento do Réveillon 2022/2023 a ser na nesta cidade tendo como local as Termas de Piratuba ? Popular Gramadão, próximo a Avenida 18 de Fevereiro, na data de 31 de dezembro de 2022, a partir da 21h com término previsto para as 23h	R\$ 10.000,00
IL19/2022	Contratação de apresentação de show artístico da Banda Tô de Novo, com duração aproximada de 02h30min, no evento do Réveillon 2022/2023 a ser na nesta cidade tendo como local as Termas de Piratuba ? Popular Gramadão, próximo a Avenida 18 de Fevereiro, na data de 01 de janeiro de 2023, a partir da 00:00h com término previsto para as 02h30min	R\$ 9.000,00
IL2/2022	Contratação para apresentação de show artístico da BANDA PASSARELA, com duração de 03h, no evento em comemoração as festividade de Aniversário de Emancipação Político administrativo do Município a ser realizado nesta cidade tendo como local o Parque de E	R\$ 20.000,00
IL20/2022	Contratação de apresentação de show artístico da Banda Musical Os Montanari, com duração de 2h30min, no evento do Kerb 2023 a ser na nesta cidade tendo como local Praça do Ferroviário, na data de 10 de janeiro de 2023, a partir das 22h30min, com término previsto para as 01h do dia 11 de janeiro de 2023	R\$ 22.600,00
IL21/2022	Contratação de apresentação de show artístico da Banda Musical ?Super Banda Choppão?, com duração de 3 horas, no evento do Kerb 2023 a ser na nesta cidade tendo como local Praça do Ferroviário, na data de 10 de janeiro de 2023, a partir das 19h30min, com término previsto para as 22h30min	R\$ 18.500,00
IL5/2022	Celebração de Termo de Colaboração/Termo de Fomento com a Associação Amigos Protetores Dos Animais de Piratuba	R\$ 13.000,00



**ESTADO DE SANTA CATARINA**  
**PREFEITURA MUNICIPAL DE PIRATUBA**  
**ESTÂNCIA HIDROMINERAL E CLIMÁTICA**

**PREFEITURA MUNICIPAL DE PIRATUBA**

PROCESSO	OBJETO	VALOR HOMOLOGADO
IL6/2022	Contratação da empresa RENATO BORGHETTI & CIA LTDA, para apresentação de Show Artístico de Renato Borghetti, no Evento Municipal da 13ª MOSTRA DA TERNEIRA que acontecerá no dia 24 de Julho de 2022, tendo como local o Parque de Eventos.	R\$ 25.000,00
IL7/2022	Contratação de apresentação artísticas de Felipe & Falcão na realização do Evento Inverno Termal - Caipiratuba	R\$ 40.000,00
IL8/2022	Contratação de apresentação artístico de SHOW DE HUMOR COM TCHÓ E BÉPPI, com duração de aproximadamente 01h20min, durante as programações do Evento ?Inverno Termal ? III Caipiratuba?,	R\$ 15.000,00
IL9/2022	Contratação da empresa INSTITUTO HUMANIZA pessoa jurídica sob n.º 14.164.259/0001-82, objetivando a apresentação da PEÇA TEATRAL ZÉ DA ROÇA EM BUSCA DO SEU AMOR durante a programação do Evento ?Inverno Termal - Caipiratuba? no dia 08 de julho de 2022, no	R\$ 5.200,00
<b>TOTAL PREFEITURA MUNICIPAL DE PIRATUBA</b>		<b>R\$ 292.300,00</b>
<b>TOTAL LICITAÇÕES - INEXIGIBILIDADE DE LICITAÇÃO - 2022</b>		<b>R\$ 378.600,00</b>

**FUNDAÇÃO DE CULTURA E EVENTOS DE PIRATUBA**

PROCESSO	OBJETO	VALOR HOMOLOGADO
OU1/2022	Chamamento público para entidades sediadas e localizadas em comunidades do interior (Zona Rural) e registradas no Município de Piratuba, sem fins lucrativos, com a finalidade de promover o Evento ?Festa Tradicional Cabocla?	R\$ 7.000,00
<b>TOTAL FUNDAÇÃO DE CULTURA E EVENTOS DE PIRATUBA</b>		<b>R\$ 7.000,00</b>

**PREFEITURA MUNICIPAL DE PIRATUBA**

PROCESSO	OBJETO	VALOR HOMOLOGADO
OU3/2022	CHAMAMENTO PÚBLICO visando celebrar com entidade do Município visando firmar convênio para promover o Evento ?Festa Tradicional do Agricultor e Jantar Dançante com Escolha da Rainha da Festa do Agricultor?	R\$ 87.850,00
OU4/2022	Chamada Pública para aquisição de gêneros alimentícios da Agricultura Familiar e do Empreendedor Familiar Rural conforme a Resolução do FNDE Nº 04/2015, §1º do art.14 da Lei n.º 11.947/2009, para fornecimento de merenda escolar	R\$ 119.583,80



**ESTADO DE SANTA CATARINA  
PREFEITURA MUNICIPAL DE PIRATUBA  
ESTÂNCIA HIDROMINERAL E CLIMÁTICA**

**PREFEITURA MUNICIPAL DE PIRATUBA**

PROCESSO	OBJETO	VALOR HOMOLOGADO
OU5/2022	Chamamento público com entidade privada, sem fins lucrativos, registradas no Município de Piratuba, com a finalidade de desenvolver a prática do karatê shotokan, afim de representar o Município de Piratuba em competições esportivas regionais, estaduais, interestaduais e nacionais, nas categorias; infantil, infanto juvenil e adulto	R\$ 43.800,00
OU6/2022	Aquisição de gêneros alimentícios da Agricultura Familiar e do Empreendedor Familiar Rural, para o atendimento ao Programa Nacional de Alimentação Escolar - PNAE	R\$ 91.666,80
<b>TOTAL PREFEITURA MUNICIPAL DE PIRATUBA</b>		<b>R\$ 342.900,60</b>
<b>TOTAL LICITAÇÕES - NÃO CADASTRADO - 2022</b>		<b>R\$ 349.900,60</b>

As demais informações sobre os Processos Licitatórios são remetidas ao Tribunal de Contas do Estado para análise através do Programa E-sfinge bimestralmente.

Foi constatado que após a realização de atualização da base mobiliária realizada através de sistema de geoprocessamento os valores dos imóveis para fins de ITBI aumentaram devido á nova realidade da planta imobiliária bem como o IPTU e taxas.

**[...]**

***IX - cientificar a autoridade responsável pelo órgão em análise, quando constatadas ilegalidades ou irregularidades.***

O Controle Interno tem conseguido regularizar e corrigir os problemas encontrados, geralmente através de orientações, reuniões, exemplificações e outras maneiras, não se fazendo necessário notificações específicas a algum departamento ou responsável.

O Controle Interno tem seguido a linha de trabalho mais orientativo e acompanhando e temos conseguido ótimos resultados no aspecto de melhorias nas rotinas e nos controles.

Abaixo citamos alguns exemplos de problemas encontrados:

- Funcionários indo para casa com veículos públicos, principalmente da Secretaria da Saúde;
- Secretaria de Agricultura não apresentou nenhuma planilha de diário de bordo;
- Atraso de servidores;
- Secretaria da Saúde não aprestou algumas planilhas de diário de bordo;



**ESTADO DE SANTA CATARINA  
PREFEITURA MUNICIPAL DE PIRATUBA  
ESTÂNCIA HIDROMINERAL E CLIMÁTICA**

- Valores contabilizados (Empenhados) em dotação errada;
- Planilhas de bordo incompletas e mal preenchida de todas secretarias;
- Despesas com adiantamentos com pequenos erros ou valores indevidos.
- Funcionários prestando contas de adiantamento fora do prazo estabelecido (corriqueiro);
- Notas de adiantamentos com rasuras;
- Falta de controle de estoque nas secretarias;
- Ausência de servidores sem autorização de seu superior;
- Excesso de horas extras;
- Alguns funcionários efetivos não batem ponto eletrônico, feito através de ponto manual;
- Não registro de ponto (alguns casos), justificativas não plausível;

Abaixo também destacamos a Comunicação Interna / DRH / N° 017/2022, do setor de Recursos Humanos do Município, a qual relatamos abaixo na integra.

**Venho por meio deste comunicar que nos fechamentos do ponto eletrônico da maioria dos servidores do município, verifica-se já a alguns meses a falta de registro de ponto, bem como, nas justificativas consta como esquecimento, essas justificativas são aceitas pelos secretários e encaminhadas ao setor de recursos humanos para preenchimento dos registros faltantes. Em algumas secretarias praticamente todos os dias há ocorrência de horas extras, seguindo o que prevê a Lei 65/2015 estatuto dos servidores públicos municipais, Subseção V — Do adicional por serviços extraordinários Art. 93. Somente será permitido serviço extraordinário para atender situações excepcionais e temporárias, respeitado o limite máximo de 60 (sessenta) horas mensais, servidores com contrato de 20 horas, recebendo 30 (trinta) horas extras mensais.**

**Salientamos que os Secretários estão cientes dessas situações, porque o setor de Recursos Humanos já comunicou os mesmos, tal prática é recorrente.**

Para salientar, encaminhamos ao chefe do Poder Executivo apontamos realizados pela Agente de Recursos Humanos, o qual estamos esperando resposta, afim de sanar as pendencias





### **PRINCIPAIS ATIVIDADES DESENVOLVIDAS**

O aperfeiçoamento da gestão pública apoia-se em duas vertentes fundamentais: atender com eficiência e eficácia as demandas da sociedade e melhorar a qualidade dos serviços prestados aos cidadãos.

Entretanto, não basta formular boas políticas públicas. É necessário também a sua correta implementação e o efetivo controle dos resultados pretendidos.

Nesse contexto, assumem especial relevância os serviços administrativos, que, apoiados em pessoas, processos, procedimentos, rotinas e sistemas, têm por finalidade suprir os meios para a concretização das políticas públicas.

Com base nesse pressuposto, nos propomos nas diretrizes gerais que norteiam o sistema de controle interno municipal, com vistas a orientar os chefes dos poderes dos Poderes Executivo e Legislativo Municipal.

Conforme apontado em relatórios anteriores, a atual estrutura do sistema de controle interno do Município de Piratuba é insuficiente frente o tamanho da demanda de trabalhos, pois no ano de 2022 o valor total arrecadado pelo Município no geral foi de: R\$ 67.168.265,21 (sessenta e sete milhões, cento e sessenta e oito mil, duzentos e sessenta e cinco reais e vinte e um centavos), para uma única pessoa controlar.

Um dos principais foco de atuação, foram os adiantamentos a servidores, onde analisamos 101 (cento e uma) prestações de contas de despesas de viagem, para cobertura de despesas que não se subordinam ao regime comum de aplicação. As referidas prestações de contas foram acompanhadas de parecer sobre sua correção e confiabilidade, sendo que nem todas foram apresentadas no prazo legal, sendo aprovadas com ressalvas.

Neste sentido, foi objeto de ressalva desta Unidade de Controle Interno, algumas prestações de contas da secretaria Municipal de Saúde e Assistência Social, tendo em vista que estas apresentavam gastos elevados. Foi sugerido tanto ao secretário da pasta, bem como o chefe do poder executivo, tentar encontrar maneira eficiente e eficaz, afim de reduzir tais custos. Foi sugerido aos mesmos, abrir processo licitatório para quando em viagem dos servidores aos municípios adjacentes, tais como: (Capinzal, Joaçaba, Concórdia, Chapecó, dentre outros).

Também analisamos 293 (duzentos e noventa e três) todas as diárias, onde sugerimos uma revisão na Lei das Diárias (Lei 1192/2013), a qual em nossa opinião existe em alguns casos de dupla interpretação, e a mesma encontra-se defasada e desatualizada.



**ESTADO DE SANTA CATARINA  
PREFEITURA MUNICIPAL DE PIRATUBA  
ESTÂNCIA HIDROMINERAL E CLIMÁTICA**

**ALÉM DISTO, NO PERÍODO FORAM DESENVOLVIDAS ALGUMAS OUTRAS ATIVIDADES:**

- Acompanhamento/interpretação da legislação – orientação na definição das rotinas internas e dos procedimentos de controle - orientação à administração - relacionamento com o controle externo;
- Confecção de Instrução Normativa ( as quais estamos aguardando para apresentar ao chefe do poder executivo);
- Envio de relatórios mensais da situação financeira do município, ao chefe do poder executivo;
- Reunião individual com secretários e diretores dos departamentos para análise da cota orçamentária;
- Envio de relatórios mensais aos secretários dos valores gastos com cada secretaria;
- Inspeção in loco para averiguação do ponto eletrônico e do cartão ponto;
- Controle de gastos com água, luz e telefone;
- Apuração das horas extras dos servidores por amostragem para análise do cartão ponto, conferência da autorização dos secretários;
- Conferência de todas as diárias e adiantamentos feitos pelos funcionários e secretários;
- Auxílio na montagem e apresentação das audiências públicas;
- Reunião com funcionários dos setores para explicações diversas;
- Entre outras atividades.

O Controle interno tem uma estrutura enxuta, tendo apenas um Coordenador, sendo servidor efetivo. Sabemos que os resultados não são os melhores, mas são satisfatórios porque temos conseguido obter bons resultados, os funcionários e gestores na maioria das vezes entendem e observam as orientações do Controle Interno e na medida do possível os eventuais problemas são corrigidos.

No futuro será necessário ampliar a atuação do controle interno com contratação de mais pessoal para atuar direto na padronização de rotinas e conferência dos controles.

**DAS AUDIÊNCIAS PÚBLICAS**

Em atendimento ao Art. 9º § 1º da Lei 101/2000 (LRF), as audiências públicas foram realizadas nos meses de fevereiro, maio e setembro.

A divulgação da realização das audiências públicas será feita através do mural público municipal, programa de rádio da prefeitura e através de ofício ao Poder Legislativo Municipal.



### **EXECUÇÃO ORÇAMENTÁRIA**

Em análise mais detalhada das operações financeiras e orçamentárias realizadas no ano de 2022, observamos em relação ao disposto no Capítulo II, do Título IX da Lei Federal nº 4.320/64, que todas foram escrituradas em conformidade com as normas aí previstas e com observância dos princípios fundamentais de contabilidade, aplicáveis à espécie, pois:

- a) A despesa orçamentária conteve-se no limite dos créditos votados.
- b) Os gastos efetuados guardaram conformidade com a classificação funcional-programática da Lei Federal nº 4.320/64 e Portarias Ministeriais.
- c) Ficou caracterizada a observância das fases da despesa estabelecidas nos arts. 60, 63 e 64 da Lei Federal nº 4.320/64.
- d) As Notas de Empenho estão acompanhadas de documentação comprobatória hábil (notas fiscais, recibos, faturas, etc.), nos termos da Resolução TC nº 16/94 e legislação vigente.
- e) No exame da documentação relativa às Prestações de Contas de Adiantamentos, subvenções e auxílios concedidos a entidades (art. 68 da Lei Federal nº 4.320/64), constatou-se que na maioria das vezes o cumprimento das normas gerais de Direito Financeiro e da Lei Municipal 208 de 06/03/2003 e Resolução TC nº 16/94 do Tribunal de Contas do Estado.
- f) Não há controle contábil mensal das entradas, saídas e do saldo dos materiais estocados em almoxarifado, devido ao fato, de não haver setor de almoxarifado. As compras são efetuadas de acordo com a necessidade da administração e consoante o disposto na Lei 8.666/93. Outro ponto importante a se ressaltar que o Município não tem grande quantidade em estoque nos almoxarifados, trabalhando sempre com aquisição parcelada conforme a necessidade a curto prazo.

Os demonstrativos contábeis analisados pelo sistema de controle interno são consistentes, os saldos das contas constantes nos relatórios, principalmente as contas bancárias, onde foram conciliados os saldos bancários com os contábeis por amostragem, e os saldos da contabilidade refletiam fielmente os saldos bancários.



**ESTADO DE SANTA CATARINA  
PREFEITURA MUNICIPAL DE PIRATUBA  
ESTÂNCIA HIDROMINERAL E CLIMÁTICA**

**DAS OBRAS**

Algumas obras em andamento:

- Pavimentação Asfáltica na Rua Acre;
- Pavimentação Asfáltica Bairro Verde, (Rua Santo Antônio, Boa Esperança, Milton Lando e São José), concluídos
- Pavimentação Asfáltica no Cemitério Municipal, em andamento;
- Muros no Cemitério Municipal em andamento;
- Pinturas de Sinalização (faixa de pedestre, meios fios, canteiros e postes de energia) em todas as Ruas Urbanas;
- Melhorias e ampliação em redes pluviais em diversas Ruas Urbana;
- Substituição de gramas e flores nos canteiros da Avenida 18 de fevereiro;
- Continuação da Elaboração do Plano Diretor e Mobilidade Urbana;
- Pequenas substituições de calçadas e meios fio em diversas Ruas do Perímetro Urbano;
- Passeios e Meio Fios Rua Acre – parte
- Passeios e Meio Fio Rua Paraiba – parte
- Passeios e Meio Fios Rua Emilio Ko Fraiteg – parte
- Passeios e Meio Fios Rua Leoberto Leal – parte
- Passeios e Meio Fios Rua Antonio Ko Fraitag – parte
- Passeios e Meio Fios Rua Blumenau – parte
- Passeios e Meio Fios Av. 18 Fevereiro – parte

**DA FISCALIZAÇÃO DAS OBRAS**

As obras em geral são fiscalizadas por engenheiro do quadro de efetivos do município, devidamente registrado junto ao CREA/SC.



**ESTADO DE SANTA CATARINA  
PREFEITURA MUNICIPAL DE PIRATUBA  
ESTÂNCIA HIDROMINERAL E CLIMÁTICA**

**DA DÍVIDA ATIVA**

Relatório Dívida Ativa Tributária		Saldo em 31/12/2022 Tributos	Saldo em 31/12/2022 Contabilidade	Valor á inscrever em 31/12/2022
1.1.1.8.01.1.3	DV IPTU - Principal	R\$ 407.004,59	R\$ 235.524,70	R\$ 171.479,89
1.1.1.8.01.1.3	DV IPTU - 60%	R\$ 244.202,75	R\$ 141.314,94	R\$ 102.887,81
1.1.1.8.01.1.3	DV IPTU - 25%	R\$ 101.751,15	R\$ 58.880,80	R\$ 42.870,35
1.1.1.8.01.1.3	DV IPTU - 15%	R\$ 61.050,69	R\$ 35.328,96	R\$ 25.721,73
1.1.1.8.01.1.4	MJDV IPTU - Principal	R\$ 169.627,24	R\$ 100.335,10	R\$ 69.292,14
1.1.1.8.01.1.4	MJDV IPTU - 60%	R\$ 101.776,34	R\$ 60.201,26	R\$ 41.575,08
1.1.1.8.01.1.4	MJDV IPTU - 25%	R\$ 42.406,81	R\$ 25.083,38	R\$ 17.323,43
1.1.1.8.01.1.4	MJDV IPTU - 15%	R\$ 25.444,09	R\$ 15.050,46	R\$ 10.393,63
1.1.1.8.02.3.3	DV ISSQN - Principal	R\$ 62.909,48	R\$ 12.499,10	R\$ 50.410,38
1.1.1.8.02.3.3	DV ISSQN - 60%	R\$ 37.745,69	R\$ 7.499,46	R\$ 30.246,23
1.1.1.8.02.3.3	DV ISSQN - 25%	R\$ 15.727,37	R\$ 3.124,76	R\$ 12.602,61
1.1.1.8.02.3.3	DV ISSQN - 15%	R\$ 9.436,42	R\$ 1.874,88	R\$ 7.561,54
1.1.1.8.02.3.4	MJDV ISSQN - Principal	R\$ 32.368,80	R\$ 36.136,95	R\$ 3.768,15
1.1.1.8.02.3.4	MJDV ISSQN - 60%	R\$ 19.421,28	R\$ 21.682,17	R\$ 2.260,89
1.1.1.8.02.3.4	MJDV ISSQN - 25%	R\$ 8.092,20	R\$ 9.034,24	R\$ 942,04
1.1.1.8.02.3.4	MJDV ISSQN - 15%	R\$ 4.855,32	R\$ 5.420,54	R\$ 565,22
1.1.2.1.01.1.3	Dv Taxa-TLL, Pode de Policia	R\$ 202.396,46	R\$ 158.834,36	R\$ 43.562,10
1.1.2.1.01.1.4	MJDVTaxa-TIL, Poder de Policia	R\$ 150.395,50	R\$ 114.238,59	R\$ 36.156,91
1.1.2.2.01.1.3	DV Tx de Col.de Lixo, cemit., Out. Pres. Sev.	R\$ 121.030,16	R\$ 45.715,06	R\$ 75.315,10
1.1.2.2.01.1.4	MJDV Tx de Col.de Lixo, cemit., Out. Pres. Sev.	R\$ 35.977,31	R\$ 7.078,56	R\$ 28.898,75
<b>TOTAL DE DÍVIDA ATIVA TRIBUTÁRIA</b>		<b>R\$ 1.181.709,54</b>	<b>R\$ 710.362,42</b>	<b>R\$ 471.347,12</b>

Relatório Dívida Ativa NÃO Tributária		Saldo em 31/12/2022 Tributos	Saldo em 31/12/2022 Contabilidade	Valor á inscrever em 31/12/2022
1.2.2.0.99.1.3	DV COSIP	R\$ 28.377,53	R\$ 20.836,47	R\$ 7.541,06
1.2.2.0.99.1.4	MJDV COSIP	R\$ 13.574,04	R\$ 5.867,89	R\$ 7.706,15
1.4.0.0.00.1.3	DV Receitas Agropecuárias	R\$ 255.149,86	R\$ 105.765,49	R\$ 149.384,37
1.4.0.0.00.1.4	MJDV Receitas Agropecuárias	R\$ 104.640,30	R\$ 70.668,75	R\$ 33.971,55
1.9.9.0.99.1.3	DV TX Bomb., Ptba Digit.e Out. Rec. não Tribut	R\$ 1.707.544,30	R\$ 1.471.454,55	R\$ 236.089,75
1.9.9.0.99.1.4	MJDV TX Bomb., Ptba Digit.e Out. Rec. Não Trib.	R\$ 1.730.752,31	R\$ 1.429.078,18	R\$ 301.674,13
<b>TOTAL DA DÍVIDA ATIVA NÃO TRIBUTÁRIA</b>		<b>R\$ 3.840.038,34</b>	<b>R\$ 3.103.671,33</b>	<b>R\$ 736.367,01</b>
<b>TOTAL GERAL DA DÍVIDA ATIVA</b>		<b>R\$ 5.021.747,88</b>	<b>R\$ 3.814.033,75</b>	<b>R\$ 1.207.714,13</b>

DÍVIDA ATIVA DO FUNDO MUNICIPAL DE SAÚDE	R\$ 2.919,24	R\$ 1.394,83	R\$ 1.524,41
DÍVIDA ATIVA DA FUNDAÇÃO MUNICIPAL DE CULTURA	R\$ 12.366,51	R\$ 10.577,73	R\$ 1.788,78
<b>TOTAL DA DÍVIDA ATIVA DO MUNICÍPIO</b>			<b>R\$ 5.037.033,63</b>



**ESTADO DE SANTA CATARINA  
PREFEITURA MUNICIPAL DE PIRATUBA  
ESTÂNCIA HIDROMINERAL E CLIMÁTICA**

**PROCESSOS ADMINISTRATIVOS**

<b>NOME DO FUNCIONÁRIO</b>	<b>MOTIVO DO PROCESSO</b>	<b>DECISÃO DA COMISSÃO</b>
Silvana Silveira D' Avila Pereira  Portaria Nº 416/2022 de 04 de outubro de 2022.	Descumprimento dos deveres aplicáveis a servidores públicos e membros do Conselho Tutelar.	Processo foi extinto, pois a funcionária pediu exoneração.
Ingrid Eliane Weigert Kirst  Portaria Nº 185/2022 de 04 de outubro de 2022.	Descumprimento dos deveres aplicáveis a servidores públicos e membros do Conselho Tutelar.	Suspensão da funcionária por 30 dias, sem direito a remuneração.



**ESTADO DE SANTA CATARINA  
PREFEITURA MUNICIPAL DE PIRATUBA  
ESTÂNCIA HIDROMINERAL E CLIMÁTICA**

**PLANEJAMENTO DE AUDITORIA**

**PLANO DE AUDITORIA PARA EXERCÍCIO DE 2022.**

<b>Tipo de Auditoria</b>	<b>Objeto</b>	<b>Objetivo</b>	<b>Órgão Entidade</b>	<b>Meios</b>	<b>Tempo</b>	<b>Período</b>
Operacional	Registros do Setor	Verificar se os procedimentos adotados estão em conformidade com a Lei.	Recursos Humanos	Documentos e sistema	30 dias	Abril

**RELATÓRIO DE AUDITORIA - 01**

Na qualidade de responsável pelo órgão de Controle Interno do Município de Piratuba, venho apresentar relatório de auditoria, realizada no setor de Recursos Humanos, sendo esses procedimentos respectivos, por amostragem, de onde se extrai que:

**Cargo: Agente de Recursos Humanos – ARH**

**São atribuições do cargo: Efetuar a movimentação de pessoal com registro de admissões e demissões, anotações funcionais e remuneração, providenciar o cumprimento das obrigações e encargos sociais, controlar a frequência dos servidores municipais, confeccionar as folhas de pagamento de pessoal e as relações de descontos obrigatórios e autorizados e os acréscimos pecuniários, coordenar a elaboração da escala de férias, enfim, desenvolver tarefas correlatas ao departamento de pessoal, assim como, treinamentos, avaliações, recrutamento e outras relacionadas ao servidor público.**

a) A funcionária lotada no setor de Recursos Humanos é funcionária efetiva, bem como suas auxiliares, facilitando assim um melhor desempenho.

b) Existe regulamento interno para controle de pessoal, contando com ficha de inclusão de funcionários, declaração de não acumulo de cargo público e declaração de bens, etc, conforme rege a Instrução Normativa nº TC-11/2011 de 16/11/2011, do Tribunal de Contas do Estado de Santa Catarina.

c) A folha de pagamento é organizada e executada por centros de custo;



**ESTADO DE SANTA CATARINA  
PREFEITURA MUNICIPAL DE PIRATUBA  
ESTÂNCIA HIDROMINERAL E CLIMÁTICA**

d) Não há vantagens, cujo direito foi implementado por servidores, pendentes de concessão, como por exemplo adicionais por tempo de serviço, promoções e progressões, adicionais de insalubridade e periculosidade, etc

e) As vantagens funcionais concedidas aos servidores, como por exemplo adicionais por tempo de serviço, promoções e progressões, adicionais de insalubridade e periculosidade, gozo de férias e de licença prêmio entre outros, ocorreram regularmente e contaram com a emissão e publicação do ato respectivo, bem como com a devida anotação nos registros funcionais;

f) Os documentos essenciais para comprovar o direito às vantagens concedidas aos servidores estão devidamente arquivados;

g) Foram devidamente formalizados atos de aplicação de penalidades (decorrentes de procedimento administrativo regular), como advertências, suspensões e determinações de ressarcimento ao erário, sendo que tais circunstâncias foram devidamente anotadas nos registros funcionais;

h) Foram emitidas e estão arquivadas nas pastas funcionais, devidamente assinadas pelos responsáveis, as efetividades dos servidores, fundamentando inclusive as horas extras pagas ou registradas em banco de horas;

i) Houve a entrega inicial, e o respectivo arquivamento nas pastas funcionais, da Declaração de Bens e Rendas e restante dos documentos, conforme Instrução Normativa nº TC-11/2011 de 16/11/2011, do Tribunal de Contas do Estado de Santa Catarina, por todos os servidores (efetivos, em comissão e contratados por tempo determinado para atender necessidade temporária de excepcional interesse público), bem como pelo (Prefeito, Vice-Prefeito. Secretários);

j) Está em dia e de acordo a legislação local a avaliação do estágio probatório dos servidores;

k) Está sendo publicada, a relação dos subsídios e das remunerações dos cargos e empregos públicos (art. 39, § 6º da CR);

l) Foram corretamente aplicadas as leis de reajuste e de revisão geral dos servidores;

m) Foi elaborada e está sendo cumprida escala de gozo de férias dos servidores;

n) Estão regulares as contribuições previdenciárias ao Regime Geral de Previdência Social – RGPS;

o) Estão regulares os descontos do imposto de renda retido na fonte (Decreto Federal nº 3.000/1999).

p) Existe acompanhamento mensal de controle dos gastos com pessoal;





**ESTADO DE SANTA CATARINA  
PREFEITURA MUNICIPAL DE PIRATUBA  
ESTÂNCIA HIDROMINERAL E CLIMÁTICA**

q) Plano de cargos e salários para o magistério, sendo que os critérios de promoção seguem os critérios da tabela salarial do plano em questão.

Constatou-se que o departamento pessoal se apresenta com uma boa estruturação, visto que se encontra informatizado e organizado.

Existe concurso público para admissão de servidores, ou seja, agem em conformidade com a lei 1325/2015, demonstrando uma boa organização.

**LEI Nº 1325/2015, de 15 de outubro de 2015.**

**Dispõe, com base no art. 37, II, da Constituição Federal, sobre normas gerais para a realização de concursos públicos e processos seletivos na administração direta e indireta do Município de Piratuba/SC.**



**ESTADO DE SANTA CATARINA  
PREFEITURA MUNICIPAL DE PIRATUBA  
ESTÂNCIA HIDROMINERAL E CLIMÁTICA**

**PARECER CONCLUSIVO**

A responsabilidade do Controle Interno reside na coordenação técnica dos setores, entidades e Poderes, no que se refere à orientação quanto à instituição de rotinas internas, à observância dos princípios de controle interno, o inter-relacionamento entre os controles que compõem o sistema, a análise dos controles quanto à relação custo-benefício e quanto à verificação dos controles já instituídos.

Ainda a responsabilidade no controle de cada setor é hierarquicamente de cada chefia e, solidariamente, pessoal de cada agente público que exerce cargo ou função no Município, nos termos do que dispõe a Constituição da República, art. 74, § 1º.

Essa Unidade de Controle Interno, atuou de forma preventiva, através da emissão de análises, diagnósticos, orientações e recomendações com vistas ao cumprimento das determinações legais com atuação prévia, concomitante e posterior aos atos administrativos, obras e serviços públicos, visando à avaliação da ação governamental e da gestão fiscal dos administradores municipais, por intermédio da fiscalização contábil, financeira, orçamentária, operacional e patrimonial, e tecnologia da informação, proporcionando apoio à alta administração na aplicação de recursos públicos quanto à legalidade, legitimidade, economicidade, eficiência, aplicação das subvenções e renúncia de receitas.

Essa Unidade de Controle Interno reconhece que existem algumas falhas nos procedimentos internos operacionais, falhas essas, que procuramos regularizar com um acompanhamento e fiscalização concomitante. Esse Município como todos os outros são constituídos por pessoas, passivas de falhas, que muitas vezes ocorrem por falta de conhecimento técnico. Essa Unidade de Controle Interno, trabalha intensamente na disseminação do conhecimento e do correto funcionamento dos procedimentos internos, para que possamos ter um nível elevado de transparência e uma boa gestão pública.

Acompanhou-se de forma prévia, concomitante e subsequente todas as ações desenvolvidas, visando à proteção dos ativos, a obtenção de informações adequadas, a promoção da eficiência operacional, e a estimulação da obediência e do respeito às políticas da administração.

Através dos acompanhamentos realizados durante o exercício em referência, verificamos que na maioria das vezes as recomendações/determinações expedidas por este sistema de controle interno foram objeto de ações com vistas ao cumprimento das mesmas.

A eficiência nas funções educação e saúde pública são primordiais, pois são direitos constitucionais, bem como garante que estes serviços sejam prestados pelo Poder Público a toda a sociedade, ou seja, de forma universal, visto sua relevância para o bem estar presente e possibilidade de desenvolvimento pessoal no longo prazo.



**ESTADO DE SANTA CATARINA  
PREFEITURA MUNICIPAL DE PIRATUBA  
ESTÂNCIA HIDROMINERAL E CLIMÁTICA**

Assim como a saúde, a educação deve ser considerada como mais que um direito social constitucional, ou um moderador de índice de empregabilidade e de remuneração, ambas são fundamentais para o desenvolvimento social, econômico e cultural de uma sociedade.

No ano de 2022, o município atingiu o índice de 27,08% na educação e 18,36% na saúde, mostrando um equilíbrio nas contas públicas.

Em relação a folha de pagamento, observamos que o percentual foi de 43,27% do poder executivo, sobre a Receita Corrente Líquida, onde foi comunicado o Prefeito Municipal, e orientado o mesmo a proceder contratação somente quando for necessário, afim de diminuir o percentual da folha.

Com relação aos Termos de Parceria Firmados e Participação do Município em Consórcio Público, o controle interno acompanhou os repasses efetuados, bem como prestações de contas, durante o exercício de 2022.

No relatório do ano anterior, destacamos as prestações de contas de adiantamentos da secretaria Municipal de Saúde e Assistência Social, tendo em vista que estas apresentavam gastos elevados, além de muitas vezes apresentadas fora de prazo estabelecido pela lei, bem como incompletas, mostrando-se se ser um processo ineficiente.

Foi sugerido tanto ao secretário da pasta, bem como o chefe do poder executivo, “tentar encontrar” maneira eficiente e eficaz, afim de reduzir tais custos. Sugerimos aos mesmos, abrir processo licitatório para quando em viagem dos servidores aos municípios adjacentes, tais como: (Capinzal, Joaçaba, Concórdia, Chapecó, dentre outros), afim de reduzir custos. Também sugerimos uma revisão na Lei das Diárias dos motoristas (Lei 1192/2013), a qual em nossa opinião existe em alguns casos, dupla interpretação, e a mesma encontra-se defasada e desatualizada.

O chefe do poder executivo, acatou sugestão e protocolou projeto de lei: **LEI ORDINÁRIA Nº 1.601/2022, de 07 de julho de 2022 (Concede auxílio alimentação para motoristas do transporte TFD e dá outras providências)**, a qual foi aprovada.

Também sugerimos uma revisada na Lei das Diárias (Lei 1192/2013), a qual em nossa opinião existe em alguns casos, dupla interpretação, e a mesma encontra-se defasada e desatualizada.

O chefe do poder executivo, acatou sugestão e mandou projeto de lei: **LEI ORDINÁRIA Nº 1.602/2022, de 07 de julho de 2022. (Altera redação do Artigo 3º da Lei 1243, de 10 de abril de 2014, que institui e fixa gratificação de sobreaviso e tabela de diárias aos motoristas da Secretaria Municipal de Saúde, Assistência Social e Habitação e Secretaria Municipal de Educação e dá outras providências)**, a qual foi aprovada.



**ESTADO DE SANTA CATARINA  
PREFEITURA MUNICIPAL DE PIRATUBA  
ESTÂNCIA HIDROMINERAL E CLIMÁTICA**

Importante ainda salientar que este controle interno tem envidado esforço para se reestruturar para avançar, efetivando acompanhamento focado também em aspectos gerenciais, de maneira a contribuir mais diretamente na condução do Município, evitando a prática descompassada dos melhores princípios.

O controle interno recomenda a alocação de esforços no sentido de modernizar a administração pública como condição básica para a melhoria dos serviços prestados à população.

Vale salientar, que estamos à disposição para receber qualquer tipo de sugestão que venha em benefício da melhoria na realização de nossas atribuições.

Considerando o acompanhamento do setor de contabilidade para o cumprimento dos percentuais mínimos de gastos com ações e serviços de saúde e com a manutenção e desenvolvimento do ensino;

Considerando o cumprimento dos princípios fundamentais da contabilidade na execução orçamentária, financeira e patrimonial;

Considerando que o volume de recursos, quantidade de servidores, estrutura física e diversos componentes, o município já comportaria uma estrutura maior no sistema de controle interno, tanto em quantidade de pessoal, bem como de recursos, para que pudesse ser feito um acompanhamento maior das ações.

Considerando, que os resultados das verificações efetuadas no decorrer do exercício de 2022 revelaram algumas irregularidades e falhas de ordem formal, algumas corrigidas tempestivamente outras não, entretanto, nenhuma que traga prejuízos ao erário público.

Considerando que as medidas adotadas visam à prevenção de novas irregularidades e falhas da mesma natureza;

Considerando que o cumprimento das metas previstas no Plano Plurianual, priorizadas na Lei de Diretrizes Orçamentárias e executadas através da Lei Orçamentária Anual, podem ser entendidas como satisfatórias;

Considerando o cumprimento do percentual de gastos mínimos com ações e serviços de saúde;

Considerando o cumprimento do percentual de gastos mínimos na manutenção e desenvolvimento do ensino;

Considerando o acompanhamento e a observância aos limites de gastos com pessoal, demonstrando o cumprimento do art. 19 e 20 da Lei de Responsabilidade Fiscal.

Considerando a observância e cumprimento dos princípios fundamentais da contabilidade na execução orçamentária, financeira e patrimonial.



**ESTADO DE SANTA CATARINA  
PREFEITURA MUNICIPAL DE PIRATUBA  
ESTÂNCIA HIDROMINERAL E CLIMÁTICA**

Nestes termos, a Controladoria Geral do Município de Piratuba conclui por entender que os controles internos praticados com vistas a prevenir erros, falhas, ilegalidades, fraudes e desperdícios foram entendidos como satisfatórios, assim como as medidas tomadas para regularização das pendências, considerando dessa forma, adequadas às contas do exercício de 2022 expressas no balanço geral, salvo os apontamentos efetuados no relatório.

**BALANÇO ORÇAMENTÁRIO - ANEXO 12**  
**ORÇAMENTOS FISCAL E DA SEGURIDADE SOCIAL**

Município de PIRATUBA

Competência: 06/2022

	Previsão Inicial (a)	Previsão Atualizada (b)	Receitas Realizadas (c)	Saldo (d)=(c-b)
<b>RECEITAS ORÇAMENTÁRIAS</b>	42.138.143,00	42.138.143,00	67.189.364,93	25.051.221,93
<b>Receitas Correntes (I)</b>	42.132.143,00	42.132.143,00	56.285.478,30	14.153.335,30
Impostos, Taxas e Contribuições de Melhorias	3.311.300,00	3.311.300,00	7.098.000,47	3.786.700,47
Receitas de Contribuições	242.890,00	242.890,00	491.676,94	248.786,94
Receita Patrimonial	30.000,00	30.000,00	1.931.355,17	1.901.355,17
Receita Agropecuária	112.000,00	112.000,00	624.368,10	512.368,10
Receita Industrial	0,00	0,00	0,00	0,00
Receita de Serviços	0,00	0,00	66.872,00	66.872,00
Transferências Correntes	38.156.102,00	38.156.102,00	45.773.687,86	7.617.585,86
Outras Receitas Correntes	279.851,00	279.851,00	299.517,76	19.666,76
<b>Receitas de Capital (II)</b>	6.000,00	6.000,00	10.903.886,63	10.897.886,63
Operações de Crédito	0,00	0,00	0,00	0,00
Alienação de Bens	0,00	0,00	671.458,00	671.458,00
Amortização de Empréstimos	6.000,00	6.000,00	0,00	-6.000,00
Transferências de Capital	0,00	0,00	10.232.428,63	10.232.428,63
Outras Receitas de Capital	0,00	0,00	0,00	0,00
<b>RECEITAS INTRA-ORÇAMENTÁRIAS (III)</b>	0,00	0,00	0,00	0,00
<b>SUBTOTAL DAS RECEITAS (IV) = (I + II + III)</b>	42.138.143,00	42.138.143,00	67.189.364,93	25.051.221,93
<b>Operações de Crédito / Refinanciamento (V)</b>	0,00	0,00	0,00	0,00
<b>Operações de Crédito Internas</b>	0,00	0,00	0,00	0,00
Mobiliária	0,00	0,00	0,00	0,00
Contratual	0,00	0,00	0,00	0,00
<b>Operações de Crédito Externas</b>	0,00	0,00	0,00	0,00
Mobiliária	0,00	0,00	0,00	0,00
Contratual	0,00	0,00	0,00	0,00
<b>SUBTOTAL COM REFINANCIAMENTO (VI) = IV + V)</b>	42.138.143,00	42.138.143,00	67.189.364,93	25.051.221,93
<b>DÉFICIT (VII)</b>			1.265.396,57	1.265.396,57
<b>TOTAL (VIII = VI + VII)</b>	42.138.143,00	42.138.143,00	68.454.761,50	26.316.618,50
<b>Saldos de Exercícios Anteriores</b>				
Recursos Arrecadados em Exercícios Anteriores	0,00	0,00	0,00	0,00
Superávit Financeiro		9.281.159,74		
Reabertura de créditos adicionais		0,00		



**BALANÇO ORÇAMENTÁRIO - ANEXO 12**  
**ORÇAMENTOS FISCAL E DA SEGURIDADE SOCIAL**

Município de PIRATUBA

Competência: 06/2022

	Dotação Inicial	Dotação Atualizada	Despesas Empenhadas	Despesas Liquidadas	Despesas Pagas	Saldo da Dotação
	(e)	(f)	(g)	(h)	(i)	(j) = (f-g)
<b>DESPESAS ORÇAMENTÁRIAS</b>	42.128.143,00	76.769.206,71	68.454.761,50	62.974.072,99	62.667.245,01	8.314.445,21
<b>Despesas Correntes (IX)</b>	37.903.750,00	51.359.190,23	47.330.300,55	46.601.605,27	46.413.402,07	4.028.889,68
Pessoal e Encargos Sociais	21.688.070,00	26.265.372,77	25.390.880,01	25.387.338,33	25.387.338,33	874.492,76
Juros e Encargos da Dívida	720.000,00	1.051.000,00	1.050.157,19	1.050.157,19	1.050.157,19	842,81
Outras Despesas Correntes	15.495.680,00	24.042.817,46	20.889.263,35	20.164.109,75	19.975.906,55	3.153.554,11
<b>Despesas de Capital (X)</b>	4.224.393,00	25.410.016,48	21.124.460,95	16.372.467,72	16.253.842,94	4.285.555,53
Investimentos	3.379.393,00	23.842.916,48	19.557.925,27	14.805.932,04	14.687.307,26	4.284.991,21
Inversões Financeiras	65.000,00	0,00	0,00	0,00	0,00	0,00
Amortização da Dívida(*)	780.000,00	1.567.100,00	1.566.535,68	1.566.535,68	1.566.535,68	564,32
<b>Reserva de Contingência (XI)</b>	10.000,00	10.000,00				10.000,00
<b>DESPESAS INTRA-ORÇAMENTÁRIAS (XII)</b>	0,00	0,00	0,00	0,00	0,00	0,00
<b>SUBTOTAL DAS DESPESAS (XIII) = (IX + X + XI + XII)</b>	42.138.143,00	76.779.206,71	68.454.761,50	62.974.072,99	62.667.245,01	8.324.445,21
<b>Superávit (XIV)</b>						
<b>TOTAL (XV = XIII + XIV)</b>	42.138.143,00	76.779.206,71	68.454.761,50	62.974.072,99	62.667.245,01	8.324.445,21
Reserva do RPPS	0,00	0,00				0,00

(\*) Incluída a Amortização da Dívida/Refinanciamento



## AMORTIZAÇÃO DA DÍVIDA / REFINANCIAMENTO

Município de PIRATUBA

Competência: 06/2022

	Despesa Empenhada	Despesa Liquidada	Despesa Paga
Amortização da Dívida Interna	0,00	0,00	0,00
Dívida Mobiliária	0,00	0,00	0,00
Outras Dívidas	0,00	0,00	0,00
Amortização da Dívida Externa	0,00	0,00	0,00
Dívida Mobiliária	0,00	0,00	0,00
Outras Dívidas	0,00	0,00	0,00
<b>TOTAL</b>	<b>0,00</b>	<b>0,00</b>	<b>0,00</b>



Município de PIRATUBA

Competência: 06/2022

	Inscritos		Liquidados	Pagos	Cancelados	Saldo
	Em Exercícios Anteriores	Em 31 de Dezembro do Exercício Anterior				
	(a)	(b)	(c)	(d)	(e)	(f) = (a+b-d-e)
Despesas Correntes	0,00	954.436,85	490.041,04	489.276,35	464.395,81	764,69
Pessoal e Encargos Sociais	0,00	0,00	0,00	0,00	0,00	0,00
Juros e Encargos da Dívida	0,00	0,00	0,00	0,00	0,00	0,00
Outras Despesas Correntes	0,00	954.436,85	490.041,04	489.276,35	464.395,81	764,69
Despesas de Capital	106.705,82	1.725.252,25	1.603.072,51	1.603.072,51	122.179,74	106.705,82
Investimentos	106.705,82	1.725.252,25	1.603.072,51	1.603.072,51	122.179,74	106.705,82
Inversões Financeiras	0,00	0,00	0,00	0,00	0,00	0,00
Amortização da Dívida	0,00	0,00	0,00	0,00	0,00	0,00
<b>TOTAL</b>	<b>106.705,82</b>	<b>2.679.689,10</b>	<b>2.093.113,55</b>	<b>2.092.348,86</b>	<b>586.575,55</b>	<b>107.470,51</b>

## EXECUÇÃO DOS RESTOS A PAGAR PROCESSADOS

Município de PIRATUBA

Competência: 06/2022

	Inscritos		Pagos	Cancelados	Saldo
	Em Exercícios Anteriores	Em 31 de Dezembro do Exercício Anterior			
	(a)	(b)			
Despesas Correntes	0,00	189.652,75	189.652,75	0,00	0,00
Pessoal e Encargos Sociais	0,00	0,00	0,00	0,00	0,00
Juros e Encargos da Dívida	0,00	0,00	0,00	0,00	0,00
Outras Despesas Correntes	0,00	189.652,75	189.652,75	0,00	0,00
Despesas de Capital	0,00	0,00	0,00	0,00	0,00
Investimentos	0,00	0,00	0,00	0,00	0,00
Inversões Financeiras	0,00	0,00	0,00	0,00	0,00
Amortização da Dívida	0,00	0,00	0,00	0,00	0,00
<b>TOTAL</b>	<b>0,00</b>	<b>189.652,75</b>	<b>189.652,75</b>	<b>0,00</b>	<b>0,00</b>

**DEMONSTRAÇÃO DAS VARIAÇÕES PATRIMONIAIS - ANEXO 15**

**Município de PIRATUBA**

**Competência: 06/2022**

	<b>Exercício Atual</b>	<b>Exercício Anterior</b>
<b>VARIAÇÕES PATRIMONIAIS AUMENTATIVAS</b>		
<b>Impostos, Taxas e Contribuições de Melhoria</b>	<b>8.309.571,45</b>	<b>5.564.440,40</b>
Impostos	7.251.394,11	4.562.970,02
Taxas	1.058.177,34	1.001.470,38
Contribuição de Melhoria	0,00	0,00
<b>Contribuições</b>	<b>461.027,00</b>	<b>384.264,69</b>
Contribuições Sociais	0,00	0,00
Contribuições de Intervenção no Domínio Econômico	6.738,34	384.264,69
Contribuição de Iluminação Pública	454.288,66	0,00
Contribuições de Interesse das Categorias Profissionais	0,00	0,00
<b>Exploração e Venda de Bens, Serviços e Direitos</b>	<b>553.118,15</b>	<b>382.416,79</b>
Venda de Mercadorias	0,00	0,00
Venda de Produtos	0,00	0,00
Exploração de Bens e Direitos e Prestação de Serviços	553.118,15	382.416,79
<b>Variações Patrimoniais Aumentativas Financeiras</b>	<b>1.897.276,62</b>	<b>716.146,61</b>
Juros e Encargos de Empréstimos e Financiamentos Concedidos	0,00	0,00
Juros e Encargos de Mora	20.262,14	345.942,74
Variações Monetárias e Cambiais	0,00	0,00
Descontos Financeiros Obtidos	0,00	0,00
Remuneração de Depósitos Bancários e Aplicações Financeiras	1.877.014,48	370.203,87
Juros e Encargos de Empréstimos Obtidos	0,00	0,00
Outras Variações Patrimoniais Aumentativas - Financeiras	0,00	0,00
<b>Transferências e Delegações Recebidas</b>	<b>67.636.621,96</b>	<b>59.105.061,21</b>
Transferências Intragovernamentais	11.893.315,45	10.817.819,22
Transferências Intergovernamentais	55.741.666,08	48.214.159,65
Transferências das Instituições Privadas	0,00	0,00
Transferências das Instituições Multigovernamentais	0,00	0,00
Transferências de Consórcios Públicos	0,00	0,00
Transferências do Exterior	0,00	0,00
Execução orçamentária delegada de Entes	0,00	0,00
Transferências de Pessoas Físicas	1.640,43	73.082,34
Outras Transferências Delegadas Recebidas	0,00	0,00

**DEMONSTRAÇÃO DAS VARIAÇÕES PATRIMONIAIS - ANEXO 15**

**Município de PIRATUBA**

**Competência: 06/2022**

Valorização e Ganhos com Ativos e Desincorporação de Passivos	1.229.978,89	139.187,92
Reavaliação de Ativos	0,00	139.187,92
Ganhos com Alienação	0,00	0,00
Ganhos com Incorporação de Ativos	0,00	0,00
Ganhos Desincorporação de Passivos	1.229.978,89	0,00
Cancelamento de Restos a Pagar	0,00	0,00
Reversão da Redução do Valor Recuperável	0,00	0,00
<b>Outras Variações Patrimoniais Aumentativas</b>	<b>8.969.441,70</b>	<b>631.647,62</b>
Variação Patrimonial Aumentativa a Classificar	0,00	0,00
Resultado Positivo de Participações	0,00	0,00
Reversão de Provisões e Ajustes de Perdas	68.476,55	244.753,12
Diversas Variações Patrimoniais Aumentativas	8.900.965,15	386.894,50
<b>Total das Variações Patrimoniais Aumentativas (I)</b>	<b>89.057.035,77</b>	<b>66.923.165,24</b>
<b>VARIAÇÕES PATRIMONIAIS DIMINUTIVAS</b>		
<b>Pessoal e Encargos</b>	<b>25.895.982,54</b>	<b>21.261.462,06</b>
Remuneração a Pessoal	24.933.500,81	18.332.698,86
Encargos Patronais	962.481,73	2.928.763,20
Benefícios a Pessoal	0,00	0,00
Outras Variações Patrimoniais Diminutivas - Pessoal e Encargos	0,00	0,00
<b>Benefícios Previdenciários e Assistenciais</b>	<b>728.300,33</b>	<b>561.379,70</b>
Aposentadorias e Reformas	581.210,21	421.319,60
Pensões	98.610,12	86.721,06
Benefícios de Prestação Continuada	0,00	0,00
Benefícios Eventuais	0,00	0,00
Políticas Públicas de Transferência de Renda	0,00	0,00
Outros Benefícios Previdenciários e Assistenciais	48.480,00	53.339,04
<b>Uso de Bens, Serviços e Consumo de Capital Fixo</b>	<b>18.300.089,60</b>	<b>15.497.832,81</b>
Uso de Material de Consumo	8.716.348,14	6.254.308,27
Serviços	9.583.741,46	7.109.163,28
Depreciação, Amortização e Exaustão	0,00	2.134.361,26
<b>Variações Patrimoniais Diminutivas Financeiras</b>	<b>1.060.425,82</b>	<b>687.481,27</b>

DEMONSTRAÇÃO DAS VARIAÇÕES PATRIMONIAIS - ANEXO 15

Município de PIRATUBA

Competência: 06/2022

Juros e Encargos de Empréstimos e Financiamentos Obtidos	1.060.425,82	687.481,27
Juros e Encargos de Mora	0,00	0,00
Variações Monetárias e Cambiais	0,00	0,00
Descontos Financeiros Concedidos	0,00	0,00
Remuneração negativa de depósitos bancários e aplicações financeiras	0,00	
<b>Juros e Encargos de Empréstimos e Financiamentos Concedidos</b>	<b>0,00</b>	<b>0,00</b>
Outras Variações Patrimoniais Diminutivas - Financeiras	0,00	0,00
Transferências e Delegações Concedidas	20.880.262,58	18.749.416,90
Transferências Intragovernamentais	11.893.315,45	10.817.819,22
Transferências Intergovernamentais	7.914.341,01	7.335.617,35
Transferências às Instituições Privadas	417.489,22	272.019,03
Transferências às Instituições Multigovernamentais	0,00	0,00
Transferências aos Consórcios Públicos	655.116,90	323.961,30
Transferências ao Exterior	0,00	0,00
<b>Execução Orçamentária Delegada a Entes</b>	<b>0,00</b>	<b>0,00</b>
Outras Transferências e Delegações Concedidas	0,00	0,00
Desvalorização e Perda de Ativos e Incorporação de Passivos	147.209,03	232.105,85
Reavaliação, redução a Valor Recuperável e Ajuste para Perdas	3.768,15	232.105,85
Perdas com Alienação	0,00	0,00
Perdas Involuntárias	0,00	0,00
<b>Incorporação de Passivos</b>	<b>143.440,88</b>	<b>0,00</b>
Desincorporação de Ativos	0,00	0,00
Tributárias	585.244,13	527.283,03
<b>Impostos, Taxas e Contribuições de Melhoria</b>	<b>20.437,50</b>	<b>18.184,40</b>
Contribuições	564.806,63	509.098,63
Custo das Mercadorias Vendidas, dos Produtos Vendidos e dos Serviços Prestados	0,00	0,00
Custo de Mercadorias Vendidas	0,00	0,00
<b>Custo de Produtos Vendidos</b>	<b>0,00</b>	<b>0,00</b>
Custo de Serviços Prestados	0,00	0,00
Outras Variações Patrimoniais Diminutivas	29.545,49	10.458,98
Premiações	29.545,49	6.430,00
Resultado Negativo de Participações	0,00	0,00

DEMONSTRAÇÃO DAS VARIAÇÕES PATRIMONIAIS - ANEXO 15

Município de PIRATUBA

Competência: 06/2022

Incentivos	0,00	0,00
Subvenções Econômicas	0,00	0,00
Participações e Contribuições	0,00	0,00
<b>Constituição de Provisões</b>	<b>0,00</b>	<b>0,00</b>
Diversas Variações Patrimoniais Diminutivas	0,00	4.028,98
<b>Total das Variações Patrimoniais Diminutivas (II)</b>	<b>67.627.059,52</b>	<b>57.527.420,60</b>
<b>RESULTADO PATRIMONIAL DO PERÍODO (I -II)</b>	<b>21.429.976,25</b>	<b>9.395.744,64</b>

**Município de PIRATUBA**
**Competência: 06/2022**

	<b>Exercício Atual</b>
<b>FLUXOS DE CAIXA DAS ATIVIDADES OPERACIONAIS</b>	
<b>Ingressos</b>	84.573.426,56
Receita Tributária	7.098.000,47
Receita de Contribuições	491.676,94
Receita Patrimonial	54.340,69
Receita Agropecuária	624.368,10
<b>Receita Industrial</b>	0,00
Receita de Serviços	66.872,00
Remuneração das Disponibilidades	1.877.014,48
Outras Receitas Derivadas e Originárias	299.517,76
<i>Transferências recebidas</i>	56.006.116,49
Outros ingressos operacionais	18.055.519,63
<b>Desembolsos</b>	65.199.269,78
<b>Pessoal e demais despesas</b>	44.193.299,36
Juros e encargos da dívida	1.050.157,19
Transferências concedidas	1.848.874,62
Outros desembolsos operacionais	18.106.938,61
<b>Fluxo de caixa líquido das atividades operacionais (I)</b>	<b>19.374.156,78</b>
<b>FLUXOS DE CAIXA DAS ATIVIDADES DE INVESTIMENTOS</b>	
<b>Ingressos</b>	671.458,00
<i>Alienações de bens</i>	671.458,00
Amortização de empréstimos e financiamentos concedidos	0,00
Outros ingressos de Investimentos	
<b>Desembolsos</b>	16.290.379,77
Aquisição de ativo não circulante	16.260.714,53
Concessão de empréstimos e financiamentos	0,00
Outros desembolsos de investimentos	29.665,24
<b>Fluxo de caixa líquido das atividades de investimentos (II)</b>	<b>-15.618.921,77</b>
<b>FLUXOS DE CAIXA DAS ATIVIDADES DE FINANCIAMENTO</b>	
<b>Ingressos</b>	0,00
<i>Operações de Crédito</i>	0,00

Integralização do capital social de empresas dependentes

0,00

**Outros ingressos de financiamentos**

Desembolsos	1.566.535,68
Amortização/Refinanciamento da Dívida	1.566.535,68
Outros desembolsos de financiamentos	0,00
Fluxo de caixa líquido das atividades de financiamento (III)	-1.566.535,68

<b>GERAÇÃO LÍQUIDA DE CAIXA E EQUIVALENTE DE CAIXA (I + II + III)</b>	<b>2.188.699,33</b>
Caixa e Equivalentes de caixa inicial (*)	14.448.566,82
Caixa e Equivalentes de caixa final (**)	16.637.266,15

(\*) Incluído os valores referentes aos Investimentos temporários a curto prazo inicial, atributo F

(\*\*) Incluído os valores referentes aos Investimentos temporários a curto prazo final, atributo F







**QUADRO DE TRANSFERÊNCIAS RECEBIDAS E CONCEDIDAS**

Município de PIRATUBA

Competência: 06/2022

	<b>Exercício Atual</b>
<b>TRANSFERÊNCIAS CORRENTES RECEBIDAS</b>	
Intergovernamentais	39.214.522,81
da União	14.081.065,36
de Estados e Distrito Federal	25.133.457,45
de Municípios	0,00
Intragovernamentais	0,00
Outras transferências correntes recebidas	16.791.593,68
<b>Total das Transferências Correntes Recebidas</b>	<b>56.006.116,49</b>
<b>TRANSFERÊNCIAS CONCEDIDAS</b>	
Intergovernamentais	0,00
a União	0,00
a Estados e Distrito Federal	0,00
a Municípios	0,00
Intragovernamentais	0,00
Outras transferências concedidas	1.848.874,62
<b>Total das Transferências Concedidas</b>	<b>1.848.874,62</b>





## QUADRO DE DESEMBOLSOS DE PESSOAL E DEMAIS DESPESAS POR FUNÇÃO

Município de PIRATUBA

Competência: 06/2022

	Exercício Atual
Legislativa	1.419.911,41
Judiciária	0,00
Essencial à Justiça	0,00
Administração	3.989.946,31
Defesa Nacional	0,00
Segurança Pública	406.555,51
Relações Exteriores	0,00
Assistência Social	921.050,91
Previdência Social	0,00
Saúde	8.930.254,15
Trabalho	0,00
Educação	12.657.343,88
Cultura	1.026.706,46
Direitos da Cidadania	0,00
Urbanismo	2.581.410,05
Habituação	7.334,89
Saneamento	1.018.859,30
Gestão Ambiental	8.681,00
Ciência e Tecnologia	0,00
Agricultura	4.217.810,71
Organização Agrária	0,00
Indústria	0,00
Comércio e Serviços	1.114.285,74
Comunicações	0,00
Energia	400.404,15
Transporte	3.610.747,79
Desporto e Lazer	514.504,32
Encargos Especiais	1.367.492,78
Outras Despesas não identificadas	0,00
<b>Total dos Desembolsos de Pessoal e Demais Despesas por Função</b>	<b>44.193.299,36</b>



**QUADRO DE JUROS E ENCARGOS DA DÍVIDA****Município de PIRATUBA****Competência: 06/2022**

	<b>Exercício Atual</b>
Juros e Correção Monetária da Dívida Interna	1.050.157,19
Juros e Correção Monetária da Dívida Externa	0,00
Outros Encargos da Dívida	0,00
<b>Despesas com Juros, Correção Monetária e Outros encargos da dívida, não classificados na Função 28</b>	<b>0,00</b>
<b>Total dos Juros e Encargos da Dívida</b>	<b>1.050.157,19</b>





## DEMONSTRAÇÃO DAS MUTAÇÕES DO PATRIMÔNIO LÍQUIDO

Município de PIRATUBA

Competência: 06/2022

ESPECIFICAÇÃO	Patrimônio Social e Capital Social	Adiantamento para Futuro Aumento de Capital (AFAC)	Reserva de Capital	Ajuste de Avaliação Patrimonial	Reservas de Lucros	Demais Reservas	Resultados Acumulados	Ações/Cotas em Tesouraria	TOTAL
<b>Saldos iniciais</b>	<b>39.967.550,60</b>	<b>0,00</b>	<b>0,00</b>	<b>7.094.054,10</b>	<b>0,00</b>	<b>0,00</b>	<b>41.050.077,88</b>	<b>0,00</b>	<b>88.111.682,58</b>
Ajustes de exercícios anteriores							-575.115,42		-575.115,42
Aumento de capital	0,00	0,00							0,00
Resgate/Reemissão de Ações e Cotas								0,00	0,00
Juros sobre capital próprio									
Resultado do exercício							21.429.976,25		21.429.976,25
Ajustes de avaliação patrimonial				0,00					0,00
Constituição/Reversão de reservas			0,00		0,00	0,00			0,00
Outros							0,00		0,00
Dividendos a distribuir (R\$ ... por ação)									
<b>Saldos finais</b>	<b>39.967.550,60</b>	<b>0,00</b>	<b>0,00</b>	<b>7.094.054,10</b>	<b>0,00</b>	<b>0,00</b>	<b>61.904.938,71</b>	<b>0,00</b>	<b>108.966.543,41</b>

**PREFEITURA MUNICIPAL DE PIRATUBA**

**MUNICÍPIO DE PIRATUBA - SC**

**CNPJ: 82.815.481/0001-58**

## **NOTAS EXPLICATIVAS**

**EXERCÍCIO 2022**

**CONSOLIDADO**

### **1. INFORMAÇÕES GERAIS**

As atividades da Prefeitura Municipal de Piratuba - PMP são amparadas pela Lei Municipal nº 1586, de 24 de novembro 2021 (Lei Orçamentária Anual).

As Demonstrações Contábeis foram elaboradas com base nos dados extraídos do Sistema Contábil locado pela entidade e incluem os dados consolidados da execução orçamentária, financeira e patrimonial dos Poderes: Executivo e seus respectivos Fundos; Legislativo, Câmara Municipal.

Os resultados estão evidenciados nas Demonstrações Contábeis Aplicadas ao Setor Público – DCASP, cujo rol é composto por:

- Balanço Orçamentário;
- Balanço Financeiro;
- Balanço Patrimonial;
- Demonstração das Variações Patrimoniais;
- Demonstração dos Fluxos de Caixa;
- Demonstração das Mutações do Patrimônio Líquido.

Estas notas explicativas fazem parte das demonstrações contábeis, complementares ou suplementares àquelas não suficientemente evidenciadas ou não constantes nas demonstrações contábeis. Tais notas incluem os critérios utilizados na elaboração das demonstrações, as informações de natureza patrimonial, orçamentária, legal e de desempenho, bem como outros eventos não suficientemente evidenciados ou não constantes nas referidas demonstrações.

### **2. DIRETRIZES CONTÁBEIS**

As Demonstrações Contábeis da Prefeitura Municipal de Piratuba - PMP foram elaboradas de acordo com os critérios de avaliação dos elementos patrimoniais e as práticas contábeis emanadas pela Lei nº 4.320/1964. Foram observadas as normas, instruções e procedimentos contábeis atinentes ao atual processo gradual de transição, em virtude da convergência aos padrões internacionais de Contabilidade Pública e conforme as exigências da Lei 4.320/64.

### **3. BALANÇO ORÇAMENTÁRIO CONSOLIDADO**

Em conformidade com a Lei Federal nº 4.320/1964 e a Lei Complementar nº 101/2000 e alterações que estabelecem normas de finanças públicas voltadas para a responsabilidade na gestão fiscal, o orçamento consolidado do Município de Piratuba, para o exercício de 2022, instituído por meio da Lei Municipal nº 1586, de 24 de novembro 2021, que estimou a receita e fixou a despesa em R\$ 42.138.143,00 (quarenta e dois milhões, cento e trinta e oito mil, cento e quarenta e três reais). O compreendendo o Orçamento Fiscal e da Seguridade Social Consolidado referente aos Poderes Executivo e Legislativo, seus Fundos e Fundações.

#### **3.1 – Execução Orçamentária:**

##### **3.1.1 – Execução Orçamentária da Receita:**

A previsão inicial da Receita consolidada em 2022 foi de R\$ 42.138.143,00, e a receita arrecadada foi R\$ 67.168.265,21 o que representou 59,40% a mais da receita orçada.

### **4 – BALANÇO FINANCEIRO CONSOLIDADO**

O Balanço Financeiro do Município de Piratuba evidencia os valores dos ingressos orçamentários e extra-orçamentários em confrontação com os desembolsos orçamentários e extra-orçamentários, classificados em recursos ordinários e vinculados, apresentando os saldos das disponibilidades financeiras iniciais e finais.

No exercício de 2022 o Balanço Financeiro Consolidado apresentou a seguinte composição:

4.1 A Receita Orçamentária totalizou R\$ 67.168.265,21 e a despesa orçamentária totalizou 68.454.761,50.

4.2 O Saldo financeiro consolidado incluído os recursos ordinários e vinculados totalizaram em 31-12-2022 um montante de R\$ 16.679.709,76.

## **5 – BALANÇO PATRIMONIAL CONSOLIDADO**

O Balanço Patrimonial, demonstram os lançamentos realizados nos grupos 1 (ativo) e 2 (passivo e patrimônio líquido) e visam expressar qualitativa e quantitativamente o Patrimônio do Município, demonstrando a situação de Bens, Direitos e Obrigações em determinado momento, considerada a origem e aplicação dos recursos a disposição das Aziendas Públicas.

O Balanço Patrimonial, em conformidade com as NBCTSP, é composto por cinco grandes grupos, quais sejam:

- Ativo e Passivo Circulante; - Ativo e Passivo Não Circulante; e - Patrimônio Líquido.

### **5.1 – Ativo:**

O Ativo total em 31-12-2022 foi de R\$ 116.467.775,34, sendo ativo circulante no valor de R\$ 21.852.687,47 e ativo não circulante no valor de R\$ 94.615.087,87.

### **5.2-Passivo**

O Passivo total em 31-12-2022 foi de R\$ 116.467.775,35, sendo passivo circulante no valor de R\$ 1.818.331,93, passivo não-circulante no valor de R\$ 5.682.900,00 e patrimônio líquido R\$ 108.966.543,41.

## **6 – DEMONSTRAÇÃO DAS VARIAÇÕES PATRIMONIAIS - CONSOLIDADAS**

As Demonstrações das Variações Patrimoniais demonstram os lançamentos realizados nos grupos 3 (variações patrimoniais diminutivas) e 4 (variações patrimoniais aumentativas) e demonstram as variações quantitativas no patrimônio do Município. Dessa forma, o resultado patrimonial do período é apurado pelo confronto entre as



variações patrimoniais quantitativas aumentativas e diminutivas. O total apurado compõe o saldo patrimonial do Balanço Patrimonial do exercício.

As variações patrimoniais aumentativas totalizaram R\$ 89.057.035,77, enquanto as variações patrimoniais diminutivas totalizaram R\$ 67.627.059,52.

## **7 – DEMONSTRAÇÃO DOS FLUXOS DE CAIXA – CONSOLIDADA**

A Demonstração do Fluxo de Caixa – DFC – apresenta a análise da capacidade do Município para gerar caixa e equivalentes de caixa e da utilização de recursos próprios e de terceiros em suas atividades, sendo composta pelos fluxos de caixa das atividades operacionais, de investimento e de financiamento, apurando-se a geração líquida de caixa e equivalente de caixa, conforme segue:

Geração Líquida de Caixa e Equivalente de Caixa no valor de R\$ 2.188.699,33

Caixa e Equivalente de Caixa Inicial no valor de R\$ 14.448.566,82

Caixa e Equivalente de Caixa Final no valor de R\$ 16.637.266,15

## **8 – DEMONSTRAÇÃO DAS MUTAÇÕES DO PATRIMÔNIO LÍQUIDO - CONSOLIDADO**

A Demonstração das Mutações do Patrimônio Líquido demonstra a evolução do Patrimônio Líquido do Município de Piratuba e seus órgãos e Unidades, apresentaram as seguintes movimentações:

Saldo inicial no valor de R\$ 88.111.682,58

Resultado Acumulado no valor de R\$ 20.854.860,83

Saldo Final no valor de R\$ 108.966.543,41

## **9 – CONCLUSÃO**

O presente relatório de Notas Explicativas das Demonstrações Contábeis Aplicadas ao Setor Público – DCASP – foi elaborado objetivando demonstrar informações relevantes no contexto da gestão municipal, demonstrando de forma clara e transparente os dados contidos nos Demonstrativos apresentados.

# Relatório de Controle Interno (Anexo VII IN-20/2015) - ano-referência 2022

## Confirmação dos dados cadastrais (244)

**Juliano Cowacicz PIRATUBA**

**(6307)**

Tipor: {frequency}

Juliano Cowacicz PIRATUBA

Você é responsável, isto é, **atua sem o auxílio de unidade específica de controle interno** ( *por exemplo, Controlador Interno da Câmara Municipal* ), **apenas** da(s) seguinte(s) unidade(s) gestora(s):

**Poder Executivo**

**Esta informação está correta? É necessário remover ou adicionar outras unidades?**

**(6303)**

Tipo: (L list-radio)

Controle Interno nos Poderes Executivo, Legislativo e Fundação de Cultura e Eventos

**Não está correta. É necessário acrescentar ou remover unidades. Sou responsável pela(s) seguinte(s) unidade(s) gestora(s):**

O nome do responsável pela(s) unidade(s) gestora(s) acima é:

**Juliano Cowacicz PIRATUBA**

Esta informação está correta?

**(6304)**

Tipo: (List-radio)

Sim, a informação do responsável está correta.

**OK**

## 1. Informações sobre o funcionamento do Sistema de Controle Interno (231)

**Este relatório refere-se à(s) seguinte(s) unidade(s) gestora(s): (6305)**

Tipo: {?equation}

**Responsável por este relatório: (6306)**

Tipo: {?equation}

**1.1. No seu Município, o Sistema de Controle Interno apresenta que tipo de estrutura?****(6294)**

Tipo: (List-radio)

Uma unidade, única para todos os Poderes: existe apenas um Órgão Central de Controle Interno responsável pelo Controle Interno nos Poderes Executivo e Legislativo.

**1EL****1.2. A qual estrutura organizacional o Órgão Central de Controle Interno está subordinado diretamente?****(6257)**

Tipo: (List-radio)

Chefe do Poder Executivo - Prefeito(a)

**A1**

**1.3. Informe a Lei ou ato normativo que organiza a estrutura do Controle Interno da unidade jurisdicionada.**

Preferencialmente , utilize o endereço eletrônico de seu Portal da Transparência ou o sitio eletrônico similar ao [Leis Municipais](#)

**(6278)**

Tipo: (S/text-short)

<http://www.legislacaomunicipal.com/gedocnet/imagens/82815481000158/Lei02138.pdf>

**1.4. Quantas pessoas atuam no Controle Interno da unidade gestora? Se o controle interno for centralizado, por favor informe o número de funcionários que atuam no Órgão Central de Controle Interno. (6261)**

Tipo: (table-multi-flex)

Servidores efetivos nomeados exclusivamente para atividades de Controle Interno - SQ001	1
Servidores efetivos de outras áreas que recebem função ou gratificação para o exercício de atividades de Controle Interno - SQ002	0
Servidores que ocupam exclusivamente cargo em comissão - SQ003	0
Servidores temporários - SQ004	0
Estagiários - SQ005	0



**1.5. No exercício em análise, em algum momento não houve acompanhamento do controle interno na(s) unidade(s)? (6284)**

Tipo: (Y/yes-no)

Não

**1.6. Quais foram os procedimentos de controle realizados? Marque as opções que se aplicam.**

**Se houver procedimentos realizados que não estejam na lista, informe-os no item "Outros".**

**(6258)**

Tipo: (M/multiple-opp)

**Orientações aos gestores acerca de normas, procedimentos, etc; (6312)**

**Acompanhamento do envio de dados e informações ao e-Sfinge; (6313)**

**Acompanhamento de licitações, dispensas e inexigibilidades; (6314)**

**Acompanhamento da execução de contratos, convênios e similares; (6421)**

[X]

**Acompanhamento do controle de frequência de pessoal; (6315)**

**Exame da legalidade envolvendo a folha de pagamento e adequação dos pagamentos realizados; (6420)**

**Exame da legalidade das horas extras concedidas e adequação dos pagamentos realizados; (6316)**

**Emissão de Parecer sobre a regularidade do processo de concessão da aposentadoria e pensão (6513)**

[X]

**Emissão de Parecer sobre a regularidade do processo de admissão de pessoal em cargo efetivo e por tempo determinado (6514)**

[X]

**Exame da regularidade envolvendo a movimentação de pessoal (cessão, relocação, readaptação) (6515)**

**Exame de prestações de contas de diárias; (6317)**

**Exame de prestações de contas de adiantamentos; (6318)**

**Verificação do cumprimento de decisões do TCE/SC; (6319)**

**Avaliação do cumprimento de metas previstas no plano plurianual; (6320)**

**Avaliação da execução dos programas de governo; (6321)**

**Avaliação da execução dos orçamentos anuais (LOA e/ou Leis de Créditos Adicionais); (6322)**

**Avaliação dos resultados, quanto à eficácia e eficiência, da gestão orçamentária, financeira e/ou patrimonial; (6323)**

**Orientação dos responsáveis pela unidade acerca dos princípios da economicidade, eficiência, eficácia e/ou efetividade; (6326)**

**Controle das operações de crédito, avais ou garantias da unidade; (6324)**

[X]

**Acompanhamento do controle e guarda de bens patrimoniais; (6422)**

**Controle dos direitos e haveres da unidade; (6325)**

**Outros**

**1.7. Sobre os sistemas informatizados utilizados, responda:****(6287)**

Tipo: |F/array-flexible-row|

Parcialmente informatizado - 50

**Há sistema informatizado de controle patrimonial? (6417)**

Não informatizado (controle manual) - 0

**Há sistema informatizado de almoxarifado? (6418)**

Parcialmente informatizado - 50

**Há sistema informatizado de planejamento orçamentário? (6419)**

**1.8. Em relação à efetividade, avalie os itens seguintes com base nas ações do Sistema de Controle Interno do Município. (6295)**

Tipo: (F/array-flexible-row)

Bom - 3

**O controle interno possui acesso a informações e sistemas necessários ao exercício das atribuições funcionais. (6468)**

Razoável / Satisfatório - 2

**A definição do objeto e a condução de procedimentos de fiscalização por parte do controle interno não depende da aprovação dos gestores. (6469)**

Fraco - 1

**Os resultados das ações do Controle Interno são utilizados como fatores relevantes para a implantação de melhorias (6470)**

Razoável / Satisfatório - 2

**No caso de inconformidades, ocorre encaminhamento condizente com a situação encontrada (6471)**

Fraco - 1

**Há Participação do Controle Interno em situações do cotidiano da gestão no sentido de buscar práticas adequadas e evitar inconformidades. (6472)**

Razoável / Satisfatório - 2

**As rotinas de análises (fiscalizações internas) são definidas periodicamente com base em critérios de materialidade, relevância e risco e formalizadas documentalmente em um plano de atuação (6473)**

Razoável / Satisfatório - 2

**Os procedimentos de fiscalização são arquivados e mantidos por no mínimo 5 anos para consulta de possíveis interessados. (6474)**

Razoável / Satisfatório - 2

**Todos os encaminhamentos dos resultados de ações fiscalizatórias ou de orientação são formalmente documentados, ficando uma cópia disponível para atestar formalmente a atuação (6475)**

Razoável / Satisfatório - 2

**As informações relevantes para a unidade são devidamente identificadas, documentadas, armazenadas e comunicadas tempestivamente às pessoas adequadas (6489)**

## 2. Das atividades desenvolvidas pela unidade de controle interno (232)

2.1. O Controle Interno realizou apontamentos à(s) unidade(s) sob seu controle durante o exercício?

**Responda mesmo se providências já tenham sido tomadas.**

(6259)

Tipo: (Y/yes-no)

Sim

2.1.1. Informe os apontamentos realizados:

Por favor, preencha no mínimo uma linha.

Caso a lista abaixo seja insuficiente, priorize a inserção dos casos de maior valor e/ou de maior gravidade.

(6260)

Tipo: (J/array=multiflex>td)

Unidade gestora em	Assunto - assunto	Valor em risco - valorrisco	Quais foram as recomenda	Quais foram as
--------------------	-------------------	-----------------------------	--------------------------	----------------



	que apontamento foi realizado - unidade			ções do Controle Interno para a solução da situação? - providencias	providências tomadas pelo setor responsável? - descriçãoprovidencia
Apontamento #1 - aponta1	Gabinete Prefeito / Vice Prefeito	CREDECIA	0,00	SOLUÇÃO PARA RESOLVER PROBLEMAS DOS VALORES ELEVADOS DOS ADIANTAMENTOS DOS FUNCIONÁRIOS DA SAÚDE (MOTORISTAS)	LEI ORDINÁRIA N° 1.601/2022, de 07 de julho de 2022 (Concede auxílio alimentação para motoristas do transporte TFD e dá outras providências)
Apontamento #2 - aponta2					
Apontamento #3 - aponta3					
Apontamento #4 - aponta4					
Apontamento #5 - aponta5					
Apontamento #6 - aponta6					
Apontamento #7 - aponta7					
Apontamento #8 - aponta8					
Apontamento #9 - aponta9					
Apontamento #10 - aponta10					

**2.1.1.1. Gostaria de anexar arquivos referentes a este quadro? ( OPCIONAL ) (6279)**

Tipo: (j)/upload-files)

**2.2. Foram realizadas comunicações formais a outras unidades de controle ou unidades gestoras? (6280)**

Tipo: (Y)/yes-no)

Sim

**2.2.1. ( OPCIONAL ) Insira o(s) arquivos de comunicações formais feitas a outros órgãos de controle ou unidades gestoras em anexo.****(6281)**

Tipo: (j)/upload-files)

**2.3. Houve alguma dificuldade para obter informações e documentos para a realização de seus trabalhos? (6282)**

Tipo: (Y/yes-no)

Não

**2.4. Acerca da gestão de risco, responda: (6288)**

Tipo: (F/array-flexible-row)

Parcialmente - 50

**Os objetivos e metas da(s) unidade(s) sob seu controle estão formalizados? (6423)**

Parcialmente - 50

**Há norma ou regulamento para as atividades de guarda, estoque e inventários de bens e valores de responsabilidade da(s) unidade(s)? (6424)**

**2.5. Sobre a execução orçamentária e contábil, responda: (6297)**

Tipo: (F/array-flexible-row)

Não ocorreram irregularidades - 0

**Verificação da correspondência das informações contábeis no sistema informatizado do**

**município e Sistema e-Sfinge (6478)**

Necessidade de melhorias práticas (sem afronta a norma legal) - 1

**Análise dos procedimentos afetos à concessão e análises da prestação de contas de diárias (6479)**

Necessidade de melhorias práticas (sem afronta a norma legal) - 1

**Análise dos procedimentos afetos à concessão e prestação de contas de subvenções, auxílios e contribuições, bem como a observância da Lei 13.019/2014 e IN TC-14/2012 (6480)**

Necessidade de melhorias práticas (sem afronta a norma legal) - 1

**Análise da existência de metas físicas coerentes no PPA e aderência com LDO e LOA (6481)**

Necessidade de melhorias práticas (sem afronta a norma legal) - 1

**Verificação dos procedimentos adotados na liquidação e pagamento de obras públicas (análise de memoriais de projetos, laudos, vistorias in loco) (6482)**

Necessidade de melhorias práticas (sem afronta a norma legal) - 1

**Análise de procedimentos afetos à gestão patrimonial (registros contábeis, sistemas de controle, localização física, etc) (6483)**

### 3. Relação de irregularidades que resultaram em dano ou prejuízo ao erário (233)

#### 3.1. Foram constatadas irregularidades que resultaram em dano ou prejuízo ao erário? (6262)

Tipo: (Y/yes-no)

Não

## 4. Das Tomadas de Contas Especiais (234)

### 4.1. Há Tomadas de Contas Especiais instauradas? (6264)

Tipo: (Y/yes-no)

Não

## 5. Das transferências voluntárias por meio de convênios, acordos, ajustes ou congêneres (235)

### 5.1. Foram transferidos recursos mediante convênio, termo de parceria, contrato de gestão, termo de cooperação ou instrumentos congêneres? (6266)

Tipo: (Y/yes-no)

Sim

#### 5.1.1 Detalhamento das transferências de recursos mediante convênio, termo de parceria, contrato de gestão, termo de cooperação ou instrumentos congêneres.

Caso a lista abaixo seja insuficiente, priorize a inserção dos casos de maior valor e/ou de maior risco.

(6267)

Tipo: (array-multifield)

Unidade Gestora em que o instrumento foi firmado - CAACUNIDADE	Tipo de instrumento (convênio, termo de parceria, contrato de gestão, termo de cooperação)	Número do Instrumento - CAACNOME1	Objeto - CAACNOME2	Volume de recursos transferidos - CAACVALOR	CNPJ da entidade - CAACNOME3	Situação da análise da prestação de contas do instrumento - CAACSTATUS
--	--	-----------------------------------	--------------------	---	------------------------------	--

		ou instru mento con gêner) - CAACTIP O					
Instrumento #1 - CAAC1	Secretaria de Agricultura e Meio Ambiente	Termo de Fomento	022/2021	O presente Termo de Colaboração/Termo de Fomento com entidade privada, registrada no Município de Piratuba, sem fins lucrativos, visando elebrar com entidade do Município convênio para promover o Projeto Controle Populacional de Cães e Gatos no Município de Piratuba, ora denominada PROponente, conforme condições fixadas neste instrumento, seguindo o Processo Administrativo e Plano de Trabalho	R\$ 13.000,00	21.326.26	8/0001-07 Aprovadas



Instrumento #2 - CAAC2	Fundo Municipal de Assistência Social	Termo de Colaboração	001/2021	O presente Termo de Colaboração tem por objeto a colaboração institucional da ASSOCIAÇÃO DE PAISE AMIGOS DOS EXCEPCIONAIS DE IPIRA - SC, com a finalidade de promover a aprendizagem educacionais especializadas aos educandos com deficiência intelectual que não puderem se beneficiar pela inclusão em classes comuns do ensino regular e atuar sobre as condições que gerem desvantagens pessoais resultantes de deficiências ou de incapacidades, conforme Plano de Trabalho, que devida	R\$ 51.300,00	02.402.60 2/0001-09	Aprovadas
------------------------	---------------------------------------	----------------------	----------	---	---------------	------------------------	-----------

				mente aprovado pela Secretaria Municipal de Educação e Secretaria Municipal de Assistência Social, constituind o parte integrante do presente Termo, como se nele estivesse transcrito			
Instrumento #3 - CAAC3	Fundo Municipal da Saúde de Piratuba	Termo de Convênio	003/2021	O presente Convênio tem por objeto o estabelecimento de um sistema de cooperação técnico financeira entre o Município/FMS e a Associação	R\$	19.062.83	Aprovadas
				objetivando a contratação de plano privado de assistência à saúde para servidores públicos do poder executivo, detentores de mandato eletivo e		3/0001-05	

				secretários			
Instrumento #4 - CAAC4	Fundo Municipal da Saúde de Piratuba	Termo de Convênio	002/2021	O presente Convênio tem por objeto a conjugação de esforços para viabilização de atendimento de assistência médica 24h, enfermagem, ambulatorial e hospitalar e na manutenção de serviços de plantão de urgência e emergência e consultas eletivas no atendimento de forma gratuita, utilizando para tanto, as dependências, infraestrutura e equipamentos da referida Sociedade.	R\$ 866.596,00	85.448.264/0001-65	Aprovadas
Instrumento #5 - CAAC5	Fundo Municipal da Saúde de Piratuba	Termo de Convênio	001/2021	O presente Convênio tem por objeto o estabelecimento de um sistema de cooperação técnica	R\$ 35.094,61	83.506.030/0002-82	Aprovadas

				nceira entre o MUNICÍPIO/FMS e o HOSPITAL, objetivando a manutenção de atendimento médico de urgência e emergência aos habitantes do MUNICÍPIO/FMS, em regime de sobreaviso, no pronto socorro do hospital				
Instrumento #6 - CAAC6	Fundo Municipal da Criança e Adolescência - FIA Saúde de Piratuba	Termo de Colaboração / Fomento	091/2022	O presente Termo de Colaboração/ Termo de Fomento com entidade privada, registrada no Município de Piratuba, sem fins lucrativos, visando celebrar com entidade do Município, convênio com a finalidade específica de auxílios nas	R\$	48.123,82	Aprovada	
					13.800,00	3/0001-30		

despesas com o Projeto Bom Cidadão - Investir no Cidadão do Futuro, através do Karatê, na aquisição de materiais para realização de aulas, treinamentos e participação em competições de níveis regionais, estadual e nacional, ora denominada Proponente, conforme condições fixadas neste instrumento, seguindo o processo administrativo e plano de trabalho

Instrumento #7 - CAAC7	Secretaria de Administração e Finanças	Termo de Colaboração / Fomento	088/2022	O presente Termo de Colaboração/ Termo de Fomento com entidade privada, registrada no Município de	R\$ 17.400,00	06.143.665/0001-30	Aprovada
------------------------	--	--------------------------------	----------	--	---------------	--------------------	----------

Imarui/SC, sem fins lucrativos, visando celebrar convênio para promover a realização de uma etapa do Campeonato Brasileiro do Rally Cross Country 2022 das confederações Brasileira de motociclismo e automobilístico no município de Piratuba-SC, ora denominada Proponente, conforme condições fixadas neste instrumento, seguindo o processo administrativo e plano de trabalho

Instrumento #8 - CAAC8	Fundação de Cultura e Eventos de Piratuba	Termo de Colaboração	003/2022	O presente Termo de Colaboração/ Termo de Fomento com entidade privada, registrada no Município	R\$ 7.000,00	11.265.836/0001-34	Aprovada
------------------------	---	----------------------	----------	---	--------------	--------------------	----------

de Piratuba /SC, sem fins lucrativos, visando celebrar Termo de Colaboração para promover o evento; Festa Tradicional Cabocla, mediante chamamento público, com entidade dotada de personalidade jurídica de direito privado, sem fins lucrativos, ora denominada Proponente, conforme condições fixadas neste instrumento, seguindo o processo administrativo e plano de trabalho

Instrumento  
#9 -  
CAAC9

Instrumento  
#10 -  
CAAC10

**5.2 O município possui contratos de gestão regidos pela Lei nº 9.637/1998? (6308)**

Tipo: (Y/yes-no)

Não **5.3 O município regulamentou a Lei 13.019/2014? (6310)**

Tipo: (Y/yes-no)

Sim

**5.3.1 Qual Decreto regulamenta a Lei 13.019/2014? (6311)**

Tipo: (S/text-short)

<https://www.legislacaomunicipal.com/gedocnet/decretos/imagens/82815481000158/decreto03610.pdf>



## 6. Da avaliação dos processos licitatórios (236)

### 6.1. Foram avaliados processos licitatórios? (6268)

Tipo: (Y/yes-no)

Não

## 7. Da avaliação da gestão de recursos humanos (237)

### 7.1. Foram realizados procedimentos de fiscalização relacionados à gestão de pessoal?

(6271)

Tipo: (Y/yes-no)

Sim

#### 7.1.1. Relação de procedimentos de fiscalização envolvendo recursos humanos (6285)

Tipo: (j/array-multiflex-text)

	<b>Unidade(s) em que o(s) procedimento(s) foram realizados - UNIDADE</b>	<b>Assunto do procedimento - ASSUNTO</b>	<b>Período analisado - PERÍODO</b>
Procedimento #1 - PROCED1	Todas as Unidades	Avaliação das Contratações	Ano inteiro
Procedimento #2 - PROCED2			
Procedimento #3 - PROCED3			

**7.1.2. Sobre a gestão de recursos humanos da(s) unidade(s) sob seu controle, avalie: (6286)**

Tipo: (Filterable/Sortable-row)

Atuação razoável da gestão - 2

**Efetividade do sistema de frequência de servidores (Ponto Eletrônico ou manual) (6516)**

Pouca atuação da gestão - 1

**Controle de horas extras pelos gestores (6517)**

Atuação razoável da gestão - 2

**Atuação dos comissionados exclusivamente em atividades de Direção, Chefia e Assessoramento (6518)**

Atuação razoável da gestão - 2

**Realização de cursos de capacitação pelos servidores (6519)**

Atuação razoável da gestão - 2

**Verificação dos procedimentos de avaliação periódica de desempenho dos servidores (6520)**

Atuação razoável da gestão - 2

**Avaliação quanto aos programas de treinamento e capacitação dos servidores (6521)**

Atuação razoável da gestão - 2

**Verificação da concessão das verbas que integram a folha de pagamentos (6522)**

Atuação razoável da gestão - 2

**Verificação quanto à realização de avaliação de servidores em estágio probatório (6523)**

Atuação razoável da gestão - 2

**Verificação quanto à reavaliação periódica dos servidores aposentados por invalidez vinculados aos Regimes Próprios de Previdência Social (6524)**

Atuação razoável da gestão - 2

**Verificação quanto à regularidade dos afastamentos dos servidores (licenças) (6525)**

Atuação razoável da gestão - 2

**Verificação quanto à regularidade das acumulações de cargos, empregos e funções públicas. (6526)**

Atuação razoável da gestão - 2

**Verificação quanto às ocorrências relacionadas a desvio de função na área de pessoal (6527)**

Atuação razoável da gestão - 2

**Conciliação dos valores depositados aos servidores com os valores constantes na folha de pagamento. (6528)**

## 8. Da avaliação do cumprimento de decisões do TCE/SC (238)

**8.1. Houve alguma determinação ou recomendação expedida pelo TCE/SC em relação à(s) unidade(s) jurisdicionada(s)?**

(6272)

Tipo: (Y/yes-no)

Não

## 9. Relatório da execução das decisões do Tribunal de Contas que tenham imputado débito (239)

### 9.1. Houve decisões do Tribunal de Contas que tenham imputado débito aos gestores municipais sob seu controle?

(6274)

Tipo: (Y/yes-no)

Não

## 10. Avaliação dos procedimentos de renegociação da dívida com o instituto ou fundo de previdência (240)

### 10.1. Houve renegociação da dívida com Instituto ou fundo próprio de previdência no ano-referência? (6275)

Tipo: (Y/res-no)

Não



## 11. Avaliação acerca da conformidade dos registros (241)

**11.1. Na sua avaliação, os registros gerados por seu sistema de contabilidade, orçamentário e financeiro encontram-se em conformidade com os dados disponíveis no Sistema e-Sfinge?**

(6276)

Tipo: (Y/yes-no)

Sim

**Houve dificuldades para realizar o envio de dados ao e-Sfinge? (6277)**

Tipo: (Y/yes-no)

Não [X]

## 12. Outras análises realizadas pelo Órgão de Controle Interno (242)

**Opcionalmente** , insira neste campo procedimentos realizados que não se enquadram nas alternativas anteriores: (6293)

Tipo: (Text-Long)

Envio de relatórios mensais da situação; financeira do município, ao chefe do poder executivo; Reunião individual com secretários e diretores dos departamentos para análise da cota orçamentária; Envio de relatórios mensais aos secretários dos valores gastos com cada secretaria; Inspeção in loco para averiguação do ponto eletrônico e do cartão ponto Controle de gastos com água, luz e telefone; Apuração das horas extras dos servidores por amostragem para análise do cartão ponto, conferência da autorização dos secretários; Conferência de todas as diárias e adiantamentos feitos pelos funcionários e secretários; Auxílio na montagem e apresentação das audiências públicas; Reunião com funcionários dos setores para explicações diversas; Entre outras atividades.

## Sugestões ao TCE/SC (243)

e-mail de contato: [juliano@piratuba.com.br](mailto:juliano@piratuba.com.br)

### **I - Informações sobre o funcionamento do sistema de controle interno da(s) unidade(s) jurisdicionada(s)**

**No Município, o Sistema de Controle Interno apresenta o seguinte tipo de estrutura:**

**A unidade de Controle Interno está subordinada à seguinte estrutura organizacional:**

**O ato normativo que organiza a estrutura do órgão de Controle Interno é o seguinte:**

**A unidade conta com o seguinte quantitativo de pessoal: Servidores efetivos nomeados exclusivamente para atividades de Controle Interno; efetivos de outras áreas que recebem função ou gratificação para o exercício de atividades de Controle Interno; Servidores que ocupam exclusivamente cargo em comissão; Servidores temporários e estagiários.**

**No exercício em análise, em algum momento a unidade ficou sem acompanhamento do Controle Interno? . - .**

**Os procedimentos de controle realizados foram os seguintes:**

**Os seguintes sistemas são informatizados:**

- **Sistema de controle patrimonial;**
- **Sistema de almoxarifado;**

- Sistema informatizado de planejamento orçamentário:

Em relação à efetividade, avalia-se os itens seguintes com base nas ações do Sistema de Controle Interno do Município:

Se o controle interno possui acesso a informações e sistemas necessários ao exercício das atribuições funcionais:

Se a definição do objeto e a condução de procedimentos de fiscalização por parte do controle interno não depende dos gestores:

Se os resultados das ações do Controle Interno são utilizados como fatores relevantes para a

Implantação de melhorias:

Se, no caso de inconformidades, ocorre encaminhamento condizente com a situação encontrada:

Se há Participação do Controle Interno em situações do cotidiano da gestão no sentido de buscar práticas adequadas e evitar inconformidades:

Se as rotinas de análises (fiscalizações internas) são definidas periodicamente com base em critérios de materialidade, relevância e risco e formalizadas documentalmente em um plano de atuação:

Se os procedimentos de fiscalização são arquivados e mantidos por no mínimo 5 anos para consulta de possíveis interessados:

Se todos os encaminhamentos dos resultados de ações fiscalizatórias ou de orientação são formalmente documentados, ficando uma cópia disponível para atestar formalmente a atuação:

Se as informações relevantes para a unidade são devidamente identificadas, documentadas, armazenadas e comunicadas tempestivamente às pessoas adequadas:

## II - Resumo das atividades desenvolvidas pelo órgão de controle interno

Foram realizados apontamentos do Controle Interno à(s) unidade(s) sob seu controle durante o exercício?

Unidade gestora em que apontamento foi realizado	Assunto	Valor em risco	Quais foram as recomendações do Controle Interno para a solução da	Quais foram as providências tomadas pelo setor responsável?
--	---------	----------------	--	---

			situação?	

**Foram realizadas comunicações formais a outras unidades de controle ou unidades gestoras?**

**Houve alguma dificuldade para obter informações e documentos para a realização de seus trabalhos? .**

**Em relação à gestão de riscos:**

- Os objetivos e metas da(s) unidade(s) sob controle desta unidade estão formalizados;
- Há norma ou regulamento para as atividades de guarda, estoque e inventários de bens e valores de responsabilidade da(s) unidade(s)? ;

**Sobre a execução orçamentária e contábil:**

**na Verificação da correspondência das informações contábeis no sistema informatizado do**

**município e Sistema e-Sfinge;**

**na Análise dos procedimentos afetos à concessão e análises da prestação de contas de diárias;**

**na Análise dos procedimentos afetos à concessão e prestação de contas de subvenções,**

**auxílios e contribuições, bem como a observância da Lei 13.019/2014 e IN TC-14/2012;**

**na Análise da existência de metas físicas coerentes no PPA e aderência com LDO e LOA;**

**na Verificação dos procedimentos adotados na liquidação e pagamento de obras públicas**

**(análise de memoriais de projetos, laudos, vistorias in loco);**

**na Análise de procedimentos afetados à gestão patrimonial (registros contábeis, sistemas de controle, localização física, etc);**

### **III - Relação das irregularidades que resultaram em dano ou prejuízo**

**Foram constatadas irregularidades que resultaram em dano ou prejuízo ao erário?**

Nome da(s) Unidade(s)	Ato ilegal, ilegítimo ou antieconômico	Valor do dano	Medidas implementadas com vistas ao pronto ressarcimento	Avaliação conclusiva sobre as justificativas apresentadas pelos responsáveis	Nome ou CPF dos responsáveis

**Avaliação conclusiva:** avaliação do Controle Interno acerca das justificativas apresentadas pelos responsáveis.

## IV Das Tomadas de Contas Especiais instauradas

Há Tomadas de Contas Especiais instauradas?

Número da Tomada de Contas Especial	Causa da Tomada de Contas Especial	Data de Instauração da T.C.E.	Comunicação e encaminhamento ao Tribunal de Contas, se for o caso	Resultado ou status do andamento da Tomada de Contas Especial	Valor da Tomada de Contas Especial

## V - Avaliação das transferências de recursos mediante convênio, termo de parceria, termo de cooperação ou instrumentos

**congêneres**







--	--	--	--	--	--

**Sobre as licitações e contratações da unidade, avalia-se:**

- Controle quanto às justificativas da contratação, considerando se a necessidade está alinhada aos planos do órgão contratante (metas do Plano Plurianual), e se a oficialização da demanda foi feita pelo beneficiário da solução a ser contratada:
- Controle acerca da descrição do objeto, quanto à solução escolhida (se embasada em estudos técnicos preliminares), e ao nível de detalhamento dos requisitos necessários e das especificações técnicas:
- Controle acerca das quantidades a serem adquiridas, verificando a existência de memórias de cálculo e respectivos documentos e informações de suporte, e se estão apensados aos autos do procedimento licitatório:
- Controle acerca da estimativa do preço, verificando se a pesquisa de preços realizada pelo setor competente reflete a realidade de mercado, e se está apensada aos autos do procedimento licitatório:
- Controle acerca das dispensas de licitação por valor, visando a evitar o fracionamento de despesas:
- Controle acerca da identificação das parcelas de maior relevância e valor significativo do objeto da licitação, e a correlação com as exigências de qualificação técnica previstas no edital:
- Controle quando à designação do fiscal do contrato, mediante designação formal e com definição das suas atribuições:

## VII - Avaliação da gestão de recursos humanos

**Foram realizados procedimentos de fiscalização relacionados à gestão de pessoal? .**

**Procedimentos realizados:**

..

..

..

**Avalia-se a gestão de recursos humanos da(s) unidade(s) da seguinte maneira:**

- **Efetividade do sistema de frequência de servidores (Ponto Eletrônico ou manual):**
- **Controle de horas extras pelos gestores:**
- **Atuação dos comissionados exclusivamente em atividades de Direção, Chefia e**

**Assessoramento:**

- **Realização de cursos de capacitação pelos servidores:**
- **Verificação dos procedimentos de avaliação periódica de desempenho dos servidores:**
- **Avaliação quanto aos programas de treinamento e capacitação dos servidores:**
- **Verificação da concessão das verbas que integram a folha de pagamentos:**
- **Verificação quanto à realização de avaliação de servidores em estágio probatório:**
- **Verificação quanto à reavaliação periódica dos servidores aposentados por invalidez**

**vinculados aos Regimes Próprios de Previdência Social:**

- **Verificação quanto à regularidade dos afastamentos dos servidores (licenças):**
- **Verificação quanto à regularidade das acumulações de cargos, empregos e funções**

**públicas:**

- **Verificação quanto às ocorrências relacionadas a desvio de função na área de pessoal:**
- **Conciliação dos valores depositados aos servidores com os valores constantes na folha**

**de pagamento:**

## **VIII - Avaliação do cumprimento, pela unidade jurisdicionada, das determinações e recomendações expedidas pelo TCE/SC**

Houve alguma determinação ou recomendação expedida pelo TCE/SC em relação à(s) unidade(s) jurisdicionada(s)?

<b>Tipo (Determinação ou Recomendação)</b>	<b>Número do Acórdão</b>	<b>Assunto da Decisão</b>	<b>Situação</b>	<b>Justificativa do Gestor, se houver</b>

## IX - Relatório da execução das decisões do Tribunal de Contas que tenham imputado débito aos gestores municipais sob seu controle

Houve decisões do Tribunal de Contas que tenham imputado débito aos gestores municipais sob controle desta unidade?

Nº do Acórdão ou Título Executivo	Data do Acórdão ou Título Executivo	Nome do responsável	Valor	Data da inscrição em dívida ativa	Situação do processo

## X - Avaliação dos procedimentos adotados quando de renegociação da dívida com o instituto ou fundo próprio de previdência

Houve renegociação da dívida com Instituto ou fundo próprio de previdência?

Renegociação realizada, se houver :

- Instituto ou Fundo de Previdência:
- Valor do débito na data da renegociação:
- Critérios utilizados para atualização da dívida:
- Nº de parcelas a serem amortizadas na data da renegociação:
- Outras condições de pagamento pactuadas:

## **XI - Avaliação acerca da conformidade dos registros gerados pelos sistemas operacionais utilizados pelas entidades com os dados do e-Sfinge**

Na avaliação desta unidade de controle interno, os registros gerados pelo sistema de contabilidade, orçamento e finanças encontram-se em conformidade com os dados disponíveis no Sistema e-Sfinge ? .

Houve dificuldades para realizar o envio de dados ao e-Sfinge? .

## **XII - Outras análises decorrentes do disposto nos artigos 20 a 23 da Instrução Normativa TCE/SC 20/2015**

Acima, foram elencadas outras análises decorrentes do disposto nos artigos 20 a 23 da Instrução Normativa TCE/SC 20/2015.

(6301)

Tipo: (|/upload-files)

**Gostaria de deixar alguma sugestão ao TCE/SC? (opcional) (6302)**

Tipo: (|Text-long)



# CONSELHO MUNICIPAL DE SAÚDE PIRATUBA – SANTA CATARINA

## Reunião Ordinária Ata nº 146 20/01/2023

1 Às oito horas e trinta minutos do dia vinte de janeiro de dois mil e vinte e três, tendo como  
2 local o auditório da Unidade Básica de Saúde de Piratuba, reuniram-se os membros do  
3 Conselho Municipal de Saúde para Reunião Ordinária, sob a coordenação do Presidente do  
4 Conselho Municipal de Saúde, a senhora Giandra Golin Ghignatti, que após cumprimentar  
5 os membros presentes, passando após para a pauta: 1) programação Anual de Saúde 2023:  
6 Dando sequência à pauta, a senhora Giandra passou a palavra para o senhor Ronaldo  
7 Piscini, assessor de saúde que explanou sobre os instrumentos de gestão, dentre eles a  
8 Programação Anual de Saúde, foi apresentada a mesma, explicando sobre as diretrizes, os  
9 objetivos, metas e indicadores e origem dos recursos. Após questionamentos e  
10 esclarecimentos dos mesmos, o presidente manifestou-se e pôs em votação a Programação  
11 Anual de Saúde 2023, sendo aprovada por unanimidade, o senhor Ronaldo falou sobre o a  
12 transposição de recursos que ainda está em discussão a nível Federal. 2) **Relatório de**  
13 **Gestão 2022:** A presidente passou a palavra para o assessor de saúde Sr. Ronaldo que  
14 iniciou a apresentação informando que o relatório foi elaborado baseado nos dados do ano  
15 de 2022. Informou que até a presente no ano foi empenhado o valor Em 2022 foram  
16 empenhados um valor de R\$ 10.406.987,95, destes, liquidados R\$ 10.316.224,02 e pagos  
17 R\$ 10.283.376,81 em ações e serviços públicos de saúde no ano de 2022. Destes, com  
18 recursos Próprios, foram: R\$ 8.559.566,22 empenhados, R\$ 8.514.108,41 liquidados e R\$  
19 8.500.785,46 pagos, sendo aplicado 18,40% em ações e serviços de saúde. Sendo que as  
20 principais despesas são: pessoal e encargos, diárias civil, material de consumo,  
21 medicamentos e materiais de distribuição gratuito, serviços de terceiros, consórcios e  
22 convênios para atendimento ambulatorial, hospitalar, média e alta complexidade,  
23 investimentos e obras, entre outros. Dentre as ações/atividades desenvolvidos foi  
24 apresentado o total de viagens, pacientes transportados, consultas, exames especializados,  
25 cirurgias e procedimentos do Consórcio Intermunicipal de Saúde CIS-AMAUC,  
26 medicamentos dispensados, exames laboratoriais. Foi apresentado e detalhado o  
27 quantitativo de procedimentos realizados no período, sendo realizados 109.664  
28 procedimentos lançados no sistema próprio do município. Investimentos foi aplicado na  
29 aquisição de equipamentos hospitalares, de informática e móveis, Aquisição de móveis  
30 (mesa de escritório, computador, etc) R\$ 28.216,37; Adequação de veículo Ambulância  
31 para Semi-UTI R\$ 33.000,00. Foi aplicado em Manutenção dos Atendimentos de Urgência  
32 e Emergência com a Associação Beneficente Piratuba/Ipira no valor de R\$ R\$ 1.066.596,00  
33 Manutenção Dos Atendimentos de Urgência e Emergência nas diversas especialidades com  
34 o Hospital São Francisco R\$ 35.094,60. Dentre os programas e projetos realizados, o  
35 Senhor Ronaldo ressaltou que foram realizados até o período 2550 exames de Raio-x, sendo  
36 1.718 pacientes atendidos; 1.629 exames de ultrassonografia. Repassou as ações realizadas  
37 no programa Pequeno Piratubense; atendimento integral a saúde da criança; programa saúde  
38 da mulher; programa saúde do homem; programa antitabagismo; campanha setembro  
39 amarelo; programa do hiperdia; grupo de diabéticos; campanhas de vacinação enfatizando  
40 os resultados obtidos na campanha de vacinação do COVID; Programa Bolsa Família;  
41 Vigilância epidemiológica: campanha da influenza, outubro rosa e novembro azul,  
42 realização de testes rápidos, tuberculose, orientações e ações da dengue; ações da vigilância  
43 sanitária; projeto de próteses dentárias; sendo realizadas 257 próteses até o período;  
44 capacitações; cirurgias eletivas ; incentivo a doação de sangue; ações contra a COVID 19;  
45 Imunização COVID-19 e controle social, junho violeta de combate a violência contra o



**CONSELHO MUNICIPAL DE SAUDE  
PIRATUBA – SANTA CATARINA**

**Reunião Ordinária Ata nº 146 20/01/2023**

46 idoso, projeto sorrindo para o Futuro saúde bucal nas escolas. Após a discussão, a  
47 presidente Sra. Giandra coloca para aprovação o relatório de gestão do ano de 2022, sendo  
48 aprovado por unanimidade. 3) **Conferência Municipal de Saúde:** Foi criada a comissão  
49 para coordenação da conferência municipal de saúde, sendo indicado os seguintes membros:  
50 coordenador Geral: Giandra Golin Ghinatti, Coordenador Adjunto: Deonete Garapini Sandi,  
51 Secretária Geral: Carla Salete Zini, Coordenador de comunicação e acessibilidade: Ernoi  
52 Matiello, Coordenação de Articulação e Mobilização: Lana Mara Faé Tondin, Relator:  
53 Gracieli Davila Gamzava, conferência fica agendada para ser realizada entre os dias 20 a 24  
54 de março de 2023, conforme agenda de profissionais. Nada mais havendo a tratar, a ata foi  
55 lida e aprovada pelos membros presentes.

Maíra T. Terraço, Genoveza de Sá Bone Tondin,  
Marilene Pilger, Ronaldo Tivim, Giandra Golin Ghinatti,  
Juliana P. Masson, Carla Salete Zini, Gracieli Davila Gamzava.  
Roseli Brasil, William Schäfer



CONSELHO MUNICIPAL DE ASSISTÊNCIA SOCIAL  
PIRATUBA – SANTA CATARINA  
ATA nº 001/2023

Às quinze horas do dia vinte e três de fevereiro de dois mil e vinte e três, tendo como local o auditório da Unidade Básica de Saúde de Piratuba, reuniram-se os membros do Conselho Municipal de Assistência Social para Reunião Ordinária, sob a coordenação da presidente do Conselho Municipal de Assistência Social a senhora Kenia Munaretti Frozza, que após cumprimentar os membros presentes, inicia a reunião com a seguinte pauta: **1) prestação de contas e aplicação dos recursos da Assistência Social no ano de 2022**; a Sra. Kenia então explanou que no ano de 2022 foram aplicados na Assistência Social, R\$ 1.104.177,27, **Valores gastos no ano de 2022: Investimento – recursos ordinários Investimento – transf. GCD4** recurso estadual Aquisição de veículo R\$ 65.000,00 **contrapartida municipal** R\$ 28.990,00. **Investimento FNAS – SIGTV.** – estrutura da rede de serv. Do SUAS. Eletrodomésticos, impressoras computadores, moveis entre outros, valor de R\$ 42.797,50 **Investimento – FNAS IGDBF** Monitor e DVR, valor de R\$ 3.534,65. **Manutenção-** recursos próprios. Transporte APAE, internet, manutenção de veículo, internet, sistema de informação, despesas de agua, luz, telefone, despesa de pessoal, fraldas, despesas encontro da mulher e encontro de idosos, fraldas, material de expediente, material de limpeza, alimentação dos grupos de idosos e eventos voltados para os idosos e mulheres, despesas com pessoal, material gráfico, convenio APAE, auxílios funerais. valor de R\$ 778.824,47. **Manutenção-** recursos próprio superávit, Auxílio funeral, (12 auxílios pagos com recursos próprios) material para encontro da mulher, curso com as mulheres do município de culinária e costura, manutenção de veículo, valor de R\$ 16.538,31. **Recursos IGDBF** Seguro de veículo, manutenção de veículo, valor de R\$ 1.272,00. **Recursos PBV – serv.** Convivência e fortalecimento de vínculos Recursos PBV, Manutenção veículo e placa de MDF para conferência valor de R\$ 2.089,60. **Superavit feas – cofinanciamento** Material de limpeza e expediente, manutenção de veículo Citroen, alimentação para crianças do projeto da Ludoteca, transporte de usuários e moradores de rua, cestas básicas, valor de R\$ 10.730,15. **Apoio as ações assistenciais aos idosos.** Transporte dos idosos para eventos, lanche e alimentação. Valor de R\$ 11.700,20. **Apoio assistencial a criança e adolescente recursos ordinários.** Lanche para as crianças da ludoteca, e vale alimentação profissionais da assistência social. Valor de R\$ 5.261,23. **PBVII** materiais de expediente para projetos valor de R\$ 2.020,65. **FEAS SC– co financiamento estadual benefícios eventuais** auxilio funeral (20), cesta básica valor de R\$ 27.600,00. **Valor total empenhado no ano de 2022 R\$ 1.104.177,27. Valor pago: R\$996.358,76 . Valor anulado R\$ 78.616,72. Saldo a pagar R\$ 29.201,79.** Após a explanação foi debatido e sanado as dúvidas dos conselheiros, e a senhora Kenia coloca para a aprovação dos membros presentes, sendo aprovado por unanimidade a prestação e contas do ano de 2022. Nada mais havendo a tratar, encerrou-se a presente ata que vai datada e assinada por todos os membros presentes.

Keila Vargas

AA

Deonte G. Sauri  
Kenia Munaretti Frozza  
Kenia Machado





# CONSELHO MUNICIPAL DO IDOSO PIRATUBA – SANTA CATARINA



## Reunião Ordinária Ata nº 032/2023-23/02/2023

1 Às oito horas e trinta minutos do dia vinte e três de fevereiro de dois mil e vinte e três, tendo  
2 como local o auditório da Unidade Básica de Saúde de Piratuba, reuniram-se os membros do  
3 Conselho Municipal do idoso nomeados por meio do Decreto Municipal nº 1547/2021 de 26  
4 de abril de 2021, para reunião do conselho municipal, O Senhor Levino Fries deu boas-vindas  
5 aos membros presentes agradecendo a disponibilidade e passou para os assuntos de Pauta.1)  
6 **prestação de contas do ano de 2022:** O seu Levino Fries, passou a palavra para a senhora  
7 Noeli Fries que informa que as despesas utilizados foram aplicadas com recursos do Fundo  
8 Municipal de Assistência social apresentou as ações que foram realizadas com os idosos no  
9 ano de 2022: almoço e show de talentos em comemoração ao dia do idoso cujo valor investido  
10 foi de R\$ 8601,00(oito mil seiscentos e um reais), foram realizados ainda baile de integração,  
11 festa junina, baile a fantasia, anos 60, Escolha da rainha da terceira idade para o Kerb, entre  
12 outros, é realizado acompanhamento semanal com o grupo de idosos da cidade e mensal com  
13 os grupos do interior, no qual são fornecidos lanches, no valor de RS 14.034,34 (quatorze mil  
14 e trinta e quatro reais e trinta e quatro centavos) . No encerramento do ano foi realizado o  
15 natal com a terceira idade, cujo valor aplicado foi R\$ 10.344,00 (dez mil trezentos e quarenta  
16 e quatro reais). É disponibilizado transporte para as ações promovidas pelo município, no  
17 KERB, Encontro alusivo ao dia do Idoso para que os idosos do interior possam participar.  
18 Também é disponibilizado aos idosos do município o programa de hidroginástica toda terça  
19 e quintas feiras das 08h00 as 09h00 com supervisão de profissional de enfermagem e  
20 professor de educação física disponibilizado pela companhia hidromineral. A Senhora Noeli  
21 comenta ainda que foi aplicado junto com a Fundação Municipal de Cultura e Eventos, para  
22 o projeto Tradição e Valores no valor de R\$ 1105,36 (hum cento e cinco reais e trinta e seis  
23 reais) para aquisição de 04 standart para uso dos grupos, projeto desenvolvido em parceria  
24 com a Engie. Foi realizada também a Campanha do Junho Violeta: combate à violência contra  
25 o Idoso, com tema: Respeitar a pessoa Idosa é tratar o seu futuro com Respeito, no foi  
26 abordado os tipos de violência e os tipos de proteção, desenvolvido em parceria com a  
27 secretaria municipal de saúde, educação, CRAS e Comunidade em Geral, onde foram  
28 realizadas diversas ações voltadas ao cuidado da pessoa idosa e a prevenção a violência contra  
29 a pessoa idosa. Foram desenvolvidos trabalhos nas escolas, paradas educativas, divulgação  
30 em jornal, entrevista na rádio local por profissionais da área de psicologia e assistencia social,  
31 entre outras ações. A senhora Noeli comenta que foi realizada uma pesquisa para curso  
32 superior de Fisioterapia com o idosos da região para conclusão de curso (TCC) e foi contatado  
33 pela pesquisa que os idosos do município de Piratuba possuem melhor qualidade de vida. A  
34 senhora Gracieli Comenta que foi recebido o valor de R\$ 60.000,00 (sessenta mil reais) de  
35 recursos da Berneck S.A painéis e serrados, na conta do Fundo municipal do idosos o qual  
36 não foi aplicado e o valor atualizado com rendimentos é de R\$ 62.192,33 (sessenta e dois mil,  
37 cento e noventa e dois reais e trinta e três centavos), o qual será aplicado no ano de 2023.  
38 Também foi recebido recursos da Engie energia no valor de R\$ 67.000,00 (sessenta e sete mil  
39 reais) o qual será aplicado no festival de dança da terceira idade para o ano de 2023. Também  
40 há em conta no fundo municipal do idoso o valor de R\$ 20.865,75 (vinte mil oitocentos e  
41 sessenta e cinco reais e setenta e cinco centavos), provenientes de sobras de convênios de  
42 anos anteriores. A senhora Serenita Machado comenta que os idosos gostam de participar dos  
43 grupos de integração. Após debate foi aprovado por unanimidade a Prestação de Contas do

# CONSELHO MUNICIPAL DO IDOSO PIRATUBA – SANTA CATARINA

Reunião Ordinária Ata nº 032/2023-23/02/2023

- 44 Fundo Municipal do Idoso do ano de 2022. Sem mais nada a tratar encerra-se a presente ata  
45 que vai assinada pelos membros presentes.

Gracieli Danilo Tomzaro, Raquel de Fátima Gomes Sales Lourenço, João  
Serenita Mocho do Maria Brize N Paz Deonete Sandra  
Miriãm Pilger, Manilene Dalmagno Casagrande,  
Vitor Vitor N Oliveira, Marcia Regina K: Freitag  
Fabrini.



## CONSELHO MUNICIPAL DOS DIREITOS DA CRIANÇA E DO ADOLESCENTE PIRATUBA – SANTA CATARINA

Reunião ordinária 17/02/2023.

Às dez horas, do dia 17 de fevereiro de 2023, na secretaria da Cidade de Piratuba, reuniram-se os membros do Conselho Municipal dos Direitos da Criança e do Adolescente, sob a coordenação da presidente Fabiana Kruger Cabral, que iniciou fazendo a chamada para a reunião e percebendo que havia quórum suficiente de início a reunião passando para os assuntos em pauta. **1- Membros Conselho Tutelar:** o Sr. Paulo inicia a reunião explanando sobre a prestação de contas do FIA – Fundo da Infância e Adolescente do ano de 2022, onde colocou em discussão o relatório de despesas dos recursos do FIA 2022, ao qual especificou os gastos: **Consórcio Intermunicipal Abrigo Casa Lar – CIALAR**, valor gasto **R\$ 113.272,90** (Cento e treze mil, duzentos e setenta e dois reais e noventa centavos) Associação de Pais e Amigos do Karatê de Piratuba, foi investido no projeto para crianças e adolescentes o valor de **R\$ 13.800,00** (treze Mil e oitocentos reais). Gastos com a **Padaria Lanchonete e Comércio Junior LTDA** no valor de **R\$ 2.730,97** (Dois mil setecentos e trinta reais e noventa e sete centavos), gastos com lanches para a XII Conferência Municipal da Criança e Adolescente. **Cooperativa Pequenos Produtores Piratuba – Copropi**, valor de **R\$ 323,90** (trezentos e vinte e três reais e noventa centavos), gastos com a XII Conferência Municipal da Criança e Adolescente. **H E Distribuidora LTDA** no valor de **R\$ 99,00** (noventa e nove reais) gastos com a XII Conferência Municipal da Criança e Adolescente. **Regina Maria Brugnarotto R\$ 140,00** (cento e quarenta reais) gastos com a XII Conferência Municipal da Criança e Adolescente. **Pousada Della Madre Ltda**, valor de **R\$ 1.030,00** (hum mil e trinta reais), gastos com a XII Conferência Municipal da Criança e Adolescente. **Jeferson Andrei Jung**, valor de **R\$ 725,00** (setecentos e vinte e cinco reais) gastos com a XII Conferência Municipal da Criança e Adolescente. **Totalizando** um total de gastos no valor de **R\$ 132.121,77** (cento e trinta e dois mil, cento e vinte e um reais e setenta e sete centavos) Sendo assim foi explanado os gastos e **aprovado** a presente prestação de contas onde se encerrou a presente reunião e elaborada a ata que vai datada e assinada por todos os membros do conselho.

Carine Lopes Santana, Dionete S. Sandoi, [assinatura]

[assinatura]



## BALANÇO FINANCEIRO - ANEXO 13

Unidade Gestora: (254 / Prefeitura Municipal de Piratuba)

Competência: 06/2022

## INGRESSOS

	Exercício Atual	Exercício Anterior
<b>Receita Orçamentária (I)</b>	64.296.977,94	46.545.703,18
Ordinária	31.075.118,36	27.171.663,68
Vinculada	33.221.859,58	19.374.039,50
<b>Transferências Financeiras Recebidas (II)</b>	368.301,23	819.184,33
Transferências Recebidas para a Execução Orçamentária	368.301,23	819.184,33
Transferências Recebidas Independentes da Execução Orçamentária	0,00	0,00
Transferências Recebidas para Aporte de recursos para o RPPS	0,00	0,00
<b>Recebimentos Extraorçamentários (III)</b>	9.604.865,97	5.740.149,84
Inscrição de Restos a Pagar Não Processados	5.118.274,26	2.356.269,14
Inscrição de Restos a Pagar Processados	273.505,08	164.350,02
Depósitos Restituíveis e Valores Vinculados	4.213.086,63	3.219.530,68
Outros Recebimentos Extraorçamentários	0,00	0,00
<b>Saldo do Exercício Anterior (IV)</b>	12.825.918,33	6.962.827,19
Caixa e Equivalentes de Caixa	12.777.191,36	6.742.590,47
Depósitos Restituíveis e Valores Vinculados	48.726,97	220.236,72
Investimentos e aplicações temporárias a curto prazo	0,00	0,00
Investimentos e aplicações temporárias a longo prazo	0,00	
<b>TOTAL(V) = (I + II + III + IV)</b>	<b>87.096.063,47</b>	<b>60.067.864,54</b>





## BALANÇO FINANCEIRO - ANEXO 13

Unidade Gestora: (254 / Prefeitura Municipal de Piratuba)

Competência: 06/2022

## DISPÊNDIOS

	Exercício Atual	Exercício Anterior
<b>Despesa Orçamentária (VI)</b>	<b>55.128.661,73</b>	<b>32.077.257,73</b>
Ordinária	28.522.896,90	19.196.445,90
Vinculada	26.605.764,83	12.880.811,83
<b>Transferências Financeiras Concedidas (VII)</b>	<b>11.525.014,22</b>	<b>9.998.634,89</b>
Transferências Concedidas para a Execução Orçamentária	11.525.014,22	9.998.634,89
Transferências Concedidas Independentes da Execução Orçamentária	0,00	0,00
Transferências Concedidas para Aporte de recursos para o RPPS	0,00	0,00
<b>Pagamentos Extraorçamentários (VIII)</b>	<b>6.311.722,43</b>	<b>5.166.053,59</b>
Pagamentos de Restos a Pagar Não Processados	1.877.656,16	1.406.385,13
Pagamentos de Restos a Pagar Processados	164.350,02	467.689,99
Depósitos Restituíveis e Valores Vinculados	4.269.716,25	3.291.978,47
Outros Pagamentos Extraorçamentários	0,00	0,00
<b>Saldo para o Exercício Seguinte (IX)</b>	<b>14.130.665,09</b>	<b>12.825.918,33</b>
Caixa e Equivalentes de Caixa	14.081.938,12	12.777.191,36
Depósitos Restituíveis e Valores Vinculados	48.726,97	48.726,97
Investimentos e aplicações temporárias a curto prazo	0,00	0,00
<b>Investimentos e aplicações temporárias a longo prazo</b>	<b>0,00</b>	
<b>TOTAL(X) = (VI + VII + VIII + IX)</b>	<b>87.096.063,47</b>	<b>60.067.864,54</b>




**Unidade Gestora: (254 / Prefeitura Municipal de Piratuba)**

Receitas Orçamentárias segundo as Fontes de Recursos - Anexo 1 ao Balanço Financeiro

Competência: 06/2022

<b>Código</b>	<b>Especificação</b>	<b>Valor</b>
<b>6.2.1.2.0.00.00</b>	<b>RECEITA REALIZADA - RECURSOS ORDINÁRIOS</b>	
	00 - Recursos Ordinários	31.083.704,60
	<b>Total das Receitas Orçamentárias - Recursos Ordinários (I)</b>	<b>31.083.704,60</b>
<b>6.2.1.2.0.00.00</b>	<b>RECEITA ORÇAMENTÁRIAS - RECURSOS VINCULADOS</b>	
	01 - Receitas de Impostos e Transf de Impostos: Educação	11.726.754,87
	02 - Receitas de Impostos e Transf de impostos: Saúde	6.872.060,05
	07 - Contribuição de Intervenção no Domínio Econômico - CIDE	8.104,24
	08 - Contribuição para o Custeio dos Serviços de Iluminação Pública - COSIP	512.220,43
	09 - FIA Imposto de Renda	3.109,77
	11 - Convênio de Trânsito - Civil	26.491,68
	12 - Convênio de Trânsito - Prefeitura	62.175,71
	18 - Transf. do FUNDEF/FUNDEB - (aplic. remuneração dos prof. do Magist. em efet exercício na Ed. Bá	4.590.863,67
	19 - Transferências do FUNDEF/FUNDEB - (aplicação em outras despesas da Educação Básica)	1.963.416,89
	34 - Transferências de Convênios – União/Outros (não relacionados à educação/saúde/assistência socia	15.490,58
	35 - Transferências do Sistema Único de Assistência Social – SUAS/União	208.525,57
	36 - Salário-Educação	681.024,88
	37 - Outras Transferências do Fundo Nacional de Desenvolvimento da Educação – FNDE (não repassadas p	114.843,69
	39 - Fundo Especial do Petróleo e Transferências Decorrentes de Compensação Financeira pela Exploraç	2.766.392,13
	50 - Cessão onerosa - Lei nº 13.885/201	13.028,83
	61 - Transferências de Convênios – Estado/Assistência Social	217.152,79
	62 - Transferências de Convênios – Estado/Educação	575.551,44
	64 - Transferências de Convênios – Estado/Outros (não relacionados à educação/saúde/assistência socia	9.020.695,71
	65 - Transferências do Sistema Único de Assistência Social – SUAS/Estado	185,12
	76 - Emendas Parlamentares Individuais - Transferência especial (Inciso I do art. 1º EC 105/2019)	1.252,67
	77 - Emendas de bancada de Parlamentares (EC nº 100/2019)	104.522,98



**Unidade Gestora: (254 / Prefeitura Municipal de Piratuba)**

Receitas Orçamentárias segundo as Fontes de Recursos - Anexo 1 ao Balanço Financeiro

Competência: 06/2022

79 - Emendas Parlamentares Impositivas - Transferências do Estado	874.249,84
80 - Outras Especificações	89.153,85
87 - Alienações de Bens destinados a Programas da Educação Básica	44.000,00
89 - Alienações de Bens destinados a Outros Programas	649.464,80
<b>Total das Receitas Orçamentárias - Recursos Vinculados (II)</b>	<b>41.140.732,19</b>
<b>TOTAL GERAL (I + II)</b>	<b>72.224.436,79</b>







**Unidade Gestora: (254 / Prefeitura Municipal de Piratuba)**

Deduções da Receita Orçamentária segundo as Fontes de Recurso - Anexo 2 ao Balanço Financeiro

Competência: 06/2022

<b>Código</b>	<b>Especificação</b>	<b>Valor</b>
<b>6.2.1.3.0.00.00</b>	<b>DEDUÇÃO RECEITA REALIZADA - RECURSOS ORDINÁRIOS</b>	
	00 - Recursos Ordinários	8.586,24
	<b>Total das Deduções de Receitas Orçamentárias - Recursos Ordinários (I)</b>	<b>8.586,24</b>
<b>6.2.1.3.0.00.00</b>	<b>DEDUÇÃO RECEITA ORÇAMENTÁRIAS - RECURSOS VINCULADOS</b>	
	01 - Receitas de Impostos e Transf de Impostos: Educação	7.917.125,92
	02 - Receitas de Impostos e Transf de impostos: Saúde	1.645,20
	08 - Contribuição para o Custeio dos Serviços de Iluminação Pública - COSIP	101,49
	<b>Total das Deduções de Receitas Orçamentárias - Recursos Vinculados (II)</b>	<b>7.918.872,61</b>
	<b>TOTAL GERAL (I + II)</b>	<b>7.927.458,85</b>




**Unidade Gestora: (254 / Prefeitura Municipal de Piratuba)**

Despesas Orçamentárias segundo as Fontes de Recurso - Anexo 3 ao Balanço Financeiro

Competência: 06/2022

Código	Especificação	Valor
<b>6.2.2.1.3.00.00</b>	<b>DESPESAS ORÇAMENTÁRIAS - RECURSOS ORDINÁRIOS</b>	
	00 - Recursos Ordinários	28.522.896,90
	<b>Total das Despesas Orçamentárias - Recursos Ordinários (I)</b>	<b>28.522.896,90</b>
<b>6.2.2.1.3.00.00</b>	<b>DESPESAS ORÇAMENTÁRIAS - RECURSOS VINCULADOS</b>	
	01 - Receitas de Impostos e Transf de Impostos: Educação	4.889.382,25
	07 - Contribuição de Intervenção no Domínio Econômico - CIDE	2.171,47
	08 - Contribuição para o Custeio dos Serviços de Iluminação Pública - COSIP	378.968,21
	11 - Convênio de Trânsito - Civil	32.023,03
	12 - Convênio de Trânsito - Prefeitura	36.298,57
	18 - Transf. do FUNDEF/FUNDEB - (aplic. remuneração dos prof. do Magist. em efet exercício na Ed. Bá	5.107.074,81
	19 - Transferências do FUNDEF/FUNDEB - (aplicação em outras despesas da Educação Básica)	1.429.019,93
	35 - Transferências do Sistema Único de Assistência Social – SUAS/União	51.532,05
	36 - Salário-Educação	676.087,62
	37 - Outras Transferências do Fundo Nacional de Desenvolvimento da Educação – FNDE (não repassadas p	202.585,34
	39 - Fundo Especial do Petróleo e Transferências Decorrentes de Compensação Financeira pela Exploraç	3.042.201,80
	42 - Outras Transferências Legais e Constitucionais – União	48.825,66
	50 - Cessão onerosa - Lei nº 13.885/201	37.785,71
	53 - COVID-19 - Recursos transferidos da União sem destinação específica (LC 173/2020 - Art. 5º, II-	15.155,50
	62 - Transferências de Convênios – Estado/Educação	381.833,04
	64 - Transferências de Convênios – Estado/Outros (não relacionados àeducação/saúde/assistência socia	8.812.023,83
	76 - Emendas Parlamentares Individuais - Transferência especial (Inciso I do art. 1º EC 105/2019)	4.406,41
	77 - Emendas de bancada de Parlamentares (EC nº 100/2019)	59.399,40
	79 - Emendas Parlamentares Impositivas - Transferências do Estado	971.813,33
	89 - Alienações de Bens destinados a Outros Programas	427.176,87
	<b>Total das Despesas Orçamentárias - Recursos Vinculados (II)</b>	<b>26.605.764,83</b>
	<b>TOTAL GERAL (I + II)</b>	<b>55.128.661,73</b>




**Unidade Gestora: (254 / Prefeitura Municipal de Piratuba)**

Saldo do exercício anterior - Caixa e equivalente de caixa - Anexo 4.1 ao Balanço Financeiro

Competência: 06/2022

Código	Especificação	Valor
<b>1.1.1.0.0.00.00</b>	<b>CAIXA E EQUIVALENTES DE CAIXA - RECURSOS ORDINÁRIOS</b>	
	00 - Recursos Ordinários	8.262.685,58
	<b>Total de Caixa e Equivalentes de Caixa - Recursos Ordinários (I)</b>	<b>8.262.685,58</b>
<b>1.1.1.0.0.00.00</b>	<b>CAIXA E EQUIVALENTES DE CAIXA - RECURSOS VINCULADOS</b>	
	01 - Receitas de Impostos e Transf de Impostos: Educação	615.441,54
	07 - Contribuição de Intervenção no Domínio Econômico - CIDE	5.013,03
	08 - Contribuição para o Custeio dos Serviços de Iluminação Pública - COSIP	178.654,77
	09 - FIA Imposto de Renda	19.477,27
	11 - Convênio de Trânsito - Civil	49.213,36
	12 - Convênio de Trânsito - Prefeitura	114.147,76
	18 - Transf. do FUNDEF/FUNDEB - (aplic. remuneração dos prof. do Magist. em efet exercício na Ed. Bá	22.180,36
	19 - Transferências do FUNDEF/FUNDEB - (aplicação em outras despesas da Educação Básica)	23.049,95
	34 - Transferências de Convênios – União/Outros (não relacionados à educação/saúde/assistência socia	132.128,67
	35 - Transferências do Sistema Único de Assistência Social – SUAS/União	277.410,71
	36 - Salário-Educação	710.979,40
	37 - Outras Transferências do Fundo Nacional de Desenvolvimento da Educação – FNDE (não repassadas p	104.701,00
	39 - Fundo Especial do Petróleo e Transferências Decorrentes de Compensação Financeira pela Exploraç	558.863,74
	42 - Outras Transferências Legais e Constitucionais – União	49.589,97
	50 - Cessão onerosa - Lei nº 13.885/201	41.784,87
	52 - COVID-19 - Recursos transferidos da União destinados a ações de Saúde e Assistência social (LC	16.662,13
	53 - COVID-19 - Recursos transferidos da União sem destinação específica (LC 173/2020 - Art. 5º, II-	17.974,86
	61 - Transferências de Convênios – Estado/Assistência Social	19.132,65
	62 - Transferências de Convênios – Estado/Educação	201.725,67
	64 - Transferências de Convênios – Estado/Outros (não relacionados àeducação/saúde/assistência socia	150.633,45
	65 - Transferências do Sistema Único de Assistência Social – SUAS/Estado	13.568,00
	76 - Emendas Parlamentares Individuais - Transferência especial (Inciso I	101.310,14





**Unidade Gestora: (254 / Prefeitura Municipal de Piratuba)**

Saldo do exercício anterior - Caixa e equivalente de caixa - Anexo 4.1 ao Balanço Financeiro

Competência: 06/2022

do art. 1º EC 105/2019)	101.310,14
79 - Emendas Parlamentares Impositivas - Transferências do Estado	578.589,61
80 - Outras Especificações	166.943,72
87 - Alienações de Bens destinados a Programas da Educação Básica	98.391,12
89 - Alienações de Bens destinados a Outros Programas	246.938,03
<b>Total de Caixa e Equivalentes de Caixa - Recursos Vinculados (II)</b>	<b>4.514.505,78</b>
<b>TOTAL GERAL (I + II)</b>	<b>12.777.191,36</b>





**Unidade Gestora: (254 / Prefeitura Municipal de Piratuba)**

Saldo do exercício anterior - Depósitos restituíveis e valores vinculados - Anexo 4.2 ao Balanço Financeiro

Competência: 06/2022

<b>Código</b>	<b>Especificação</b>	<b>Valor</b>
<b>1.1.3.0.0.00.00, F</b>	<b>DEPÓSITOS RESTITUÍVEIS E VALORES VINCULADOS - RECURSOS ORDINÁRIOS</b>	
	00 - Recursos Ordinários	48.726,97
	<b>Total de Depósitos Restituíveis e Valores Vinculados - Recursos Ordinários (I)</b>	<b>48.726,97</b>
<b>1.1.3.0.0.00.00, F</b>	<b>DEPÓSITOS RESTITUÍVEIS E VALORES VINCULADOS - RECURSOS VINCULADOS</b>	
	<b>Total de Depósitos Restituíveis e Valores Vinculados - Recursos Vinculados (II)</b>	
	<b>TOTAL GERAL (I + II)</b>	<b>48.726,97</b>





**Unidade Gestora: (254 / Prefeitura Municipal de Piratuba)**

Saldo para o exercício anterior - Investimentos e aplicações temporárias a curto prazo, segundo as Fontes de Recursos - Anexo 4.3 ao Balanço Financeiro.

Competência: 06/2022

<b>Código</b>	<b>Especificação</b>	<b>Valor</b>
1.1.4.0.0.00.00, F	<b>INVESTIMENTOS E APLIC TEMPORARIAS CURTO PRAZO - RECURSOS ORDINÁRIOS</b>	
	<b>Total de Investimentos e Aplic. Temporários de Curto Prazo - Recursos Ordinários (I)</b>	
1.1.4.0.0.00.00, F	<b>INVESTIMENTOS E APLIC TEMPORARIAS CURTO PRAZO - RECURSOS VINCULADOS</b>	
	<b>Total de Investimentos e Aplic. Temporários de Curto Prazo - Recursos Vinculados (II)</b>	
	<b>TOTAL GERAL (I + II)</b>	




**Unidade Gestora: (254 / Prefeitura Municipal de Piratuba)**

Saldo para o exercício seguinte - Caixa e equivalente de caixa - Anexo 5.1 ao Balanço Financeiro

Competência: 06/2022

Código	Especificação	Valor
<b>1.1.1.0.0.00.00</b>	<b>CAIXA E EQUIVALENTES DE CAIXA - RECURSOS ORDINÁRIOS</b>	
	00 - Recursos Ordinários	5.526.188,54
	<b>Total de Caixa e Equivalentes de Caixa - Recursos Ordinários (I)</b>	<b>5.526.188,54</b>
<b>1.1.1.0.0.00.00</b>	<b>CAIXA E EQUIVALENTES DE CAIXA - RECURSOS VINCULADOS</b>	
	01 - Receitas de Impostos e Transf de Impostos: Educação	70.558,13
	07 - Contribuição de Intervenção no Domínio Econômico - CIDE	13.045,80
	08 - Contribuição para o Custeio dos Serviços de Iluminação Pública - COSIP	311.304,05
	09 - FIA Imposto de Renda	22.587,04
	11 - Convênio de Trânsito - Civil	44.233,61
	12 - Convênio de Trânsito - Prefeitura	138.479,91
	18 - Transf. do FUNDEF/FUNDEB - (aplic. remuneração dos prof. do Magist. em efet exercício na Ed. Bá	56.663,59
	34 - Transferências de Convênios – União/Outros (não relacionados à educação/saúde/assistência socia	50.027,25
	35 - Transferências do Sistema Único de Assistência Social – SUAS/União	438.513,33
	36 - Salário-Educação	825.951,48
	37 - Outras Transferências do Fundo Nacional de Desenvolvimento da Educação – FNDE (não repassadas p	16.959,35
	39 - Fundo Especial do Petróleo e Transferências Decorrentes de Compensação Financeira pela Exploraç	1.492.252,55
	42 - Outras Transferências Legais e Constitucionais – União	11.666,95
	50 - Cessão onerosa - Lei nº 13.885/201	20.350,24
	52 - COVID-19 - Recursos transferidos da União destinados a ações de Saúde e Assistência social (LC	16.662,13
	53 - COVID-19 - Recursos transferidos da União sem destinação específica (LC 173/2020 - Art. 5º, II-	3.491,55
	61 - Transferências de Convênios – Estado/Assistência Social	236.285,44
	62 - Transferências de Convênios – Estado/Educação	395.444,07
	64 - Transferências de Convênios – Estado/Outros (não relacionados à educação/saúde/assistência socia	2.169.678,39
	65 - Transferências do Sistema Único de Assistência Social – SUAS/Estado	3.780,12
	76 - Emendas Parlamentares Individuais - Transferência especial (Inciso I do art. 1º EC 105/2019)	416,00
	77 - Emendas de bancada de Parlamentares (EC nº 100/2019)	61.725,48



**Unidade Gestora: (254 / Prefeitura Municipal de Piratuba)**

Saldo para o exercício seguinte - Caixa e equivalente de caixa - Anexo 5.1 ao Balanço Financeiro

Competência: 06/2022

79 - Emendas Parlamentares Impositivas - Transferências do Estado	1.018.033,00
80 - Outras Especificações	256.097,57
87 - Alienações de Bens destinados a Programas da Educação Básica	78.134,72
89 - Alienações de Bens destinados a Outros Programas	803.407,83
<b>Total de Caixa e Equivalentes de Caixa - Recursos Vinculados (II)</b>	<b>8.555.749,58</b>
<b>TOTAL GERAL (I + II)</b>	<b>14.081.938,12</b>





**Unidade Gestora: (254 / Prefeitura Municipal de Piratuba)**

Saldo para o exercício seguinte - Depósitos restituíveis e valores vinculados - Anexo 5.2 ao Balanço Financeiro

Competência: 06/2022

<b>Código</b>	<b>Especificação</b>	<b>Valor</b>
<b>1.1.3.0.0.00.00, F</b>	<b>DEPÓSITOS RESTITUÍVEIS E VALORES VINCULADOS - RECURSOS ORDINÁRIOS</b>	
	00 - Recursos Ordinários	48.726,97
	<b>Total de Depósitos Restituíveis e Valores Vinculados - Recursos Ordinários (I)</b>	<b>48.726,97</b>
<b>1.1.3.0.0.00.00, F</b>	<b>DEPÓSITOS RESTITUÍVEIS E VALORES VINCULADOS - RECURSOS VINCULADOS</b>	
	<b>Total de Depósitos Restituíveis e Valores Vinculados - Recursos Vinculados (II)</b>	
	<b>TOTAL GERAL (I + II)</b>	<b>48.726,97</b>





**Unidade Gestora: (254 / Prefeitura Municipal de Piratuba)**

Saldo para o exercício seguinte - Investimentos e aplicações temporárias a curto prazo, segundo as Fontes de Recursos - Anexo 5.3 ao Balanço Financeiro.

Competência: 06/2022

<b>Código</b>	<b>Especificação</b>	<b>Valor</b>
1.1.4.0.0.00.00, F	<b>INVESTIMENTOS E APLIC TEMPORARIAS CURTO PRAZO - RECURSOS ORDINÁRIOS</b>	
	<b>Total de Investimentos e Aplic. Temporários de Curto Prazo - Recursos Ordinários (I)</b>	
1.1.4.0.0.00.00, F	<b>INVESTIMENTOS E APLIC TEMPORARIAS CURTO PRAZO - RECURSOS VINCULADOS</b>	
	<b>Total de Investimentos e Aplic. Temporários de Curto Prazo - Recursos Vinculados (II)</b>	
	<b>TOTAL GERAL (I + II)</b>	



Unidade Gestora: (254 / Prefeitura Municipal de Piratuba)

Competência: 06/2022

<b>ATIVO</b>	<b>Exercício Atual</b>	<b>Exercício Anterior</b>
<b>ATIVO CIRCULANTE</b>		
Caixa e Equivalentes de Caixa	14.081.938,12	12.777.191,36
Créditos a Curto Prazo	5.128.453,70	4.337.051,23
Créditos Tributários a Receber	0,00	0,00
Clientes	0,00	0,00
Créditos de Transferências a Receber	106.705,82	106.705,82
Empréstimos e Financiamentos Concedidos	0,00	0,00
Dívida Ativa Tributária	1.188.906,67	976.017,77
Dívida Ativa Não Tributária	3.832.841,21	3.254.327,64
(-) Ajuste de Perdas de Créditos a Curto Prazo	0,00	0,00
Demais Créditos e Valores a Curto Prazo	51.281,01	51.281,01
Investimentos e Aplicações Temporárias a Curto Prazo	0,00	0,00
Títulos e valores mobiliários	0,00	0,00
Investimento do RPPS	0,00	0,00
Aplicação temporária em metais preciosos	0,00	0,00
Aplicações em segmentos de Imóveis	0,00	0,00
Investimento e aplicações temporárias de curto prazo - RPPS	0,00	0,00
(-) Ajustes de Perdas e Investimentos de aplicações temporários	0,00	0,00
Estoques	0,00	0,00
<b>Ativo Não Circulante Mantido Para Venda</b>	<b>0,00</b>	<b>0,00</b>
Ativo biológico	0,00	0,00
<b>Variação Patrimoniais Diminutivas Pagas Antecipadamente</b>	<b>19.487,84</b>	<b>13.034,02</b>
<b>Total do Ativo Circulante</b>	<b>19.281.160,67</b>	<b>17.178.557,62</b>
<b>ATIVO NÃO CIRCULANTE</b>		
Ativo Realizável a Longo Prazo	0,00	0,00
Créditos a Longo Prazo	0,00	0,00
Créditos Tributários a Receber	0,00	0,00
Clientes	0,00	0,00

Unidade Gestora: (254 / Prefeitura Municipal de Piratuba)

Competência: 06/2022

Empréstimos e Financiamentos Concedidos	0,00	0,00
Dívida Ativa Tributária	0,00	0,00
Dívida Ativa Não Tributária	0,00	0,00
Créditos previdenciários do RPPS	0,00	0,00
Créditos de Transferências a receber a longo prazo	0,00	
Outros créditos a longo prazo	0,00	0,00
(-) Ajuste de Perdas de Créditos a Longo Prazo	0,00	0,00
Demais Créditos e Valores a Longo Prazo	0,00	0,00
Investimentos e Aplicações Temporárias a Longo Prazo	0,00	0,00
Estoques	0,00	0,00
Ativo biológico	0,00	
VPD Pagas Antecipadamente	0,00	0,00
Investimentos	16.241.466,28	16.241.466,28
Participações Permanentes	16.241.466,28	16.241.466,28
Participações Avaliadas pelo Método de Equivalência Patrimonial	16.241.466,28	16.241.466,28
Participações Avaliadas pelo Método de Custo	0,00	0,00
(-) Redução ao Valor Recuperável de Participação Permanente	0,00	0,00
Propriedades para Investimento	0,00	0,00
(-) Depreciação acumulada de Investimentos	0,00	0,00
(-) Redução do Valor Recuperável de Propriedade para Investimento	0,00	0,00
Investimento do RPPS de Longo Prazo	0,00	0,00
(-) Redução ao Valor Recuperável de Investimento do RPPS	0,00	0,00
Demais Investimentos Permanentes	0,00	0,00
(-) Redução ao Valor Recuperável de Investimento do RPPS - fundo em repartição	0,00	
(-) Redução ao Valor Recuperável de Investimento - demais investimentos permanentes	0,00	
Imobilizado	74.980.898,37	59.562.696,43
<b>Bens Móveis</b>	<b>15.984.837,52</b>	<b>10.522.499,44</b>
(-) Depreciação, exaustão e amortizações acumuladas - Bens Móveis)	-3.443.072,46	-3.443.072,46
<b>(-) Redução ao valor recuperável do imobilizado - Bens Móveis</b>	<b>0,00</b>	<b>0,00</b>
Bens Imóveis	65.503.008,92	55.547.145,06

Unidade Gestora: (254 / Prefeitura Municipal de Piratuba)

Competência: 06/2022

<b>(-) Depreciação, exaustão e amortizações acumuladas Imóveis</b>		
	<b>-3.063.875,61</b>	<b>-3.063.875,61</b>
(-) Redução ao valor recuperável do imobilizado - Bens Imóveis	0,00	0,00
<b>Intangível</b>	<b>0,00</b>	<b>0,00</b>
Diferido	0,00	0,00
Total do Ativo Não Circulante	91.222.364,65	75.804.162,71
<b>TOTAL DO ATIVO</b>	<b>110.503.525,32</b>	<b>92.982.720,33</b>
<b>PASSIVO E PATRIMÔNIO LÍQUIDO</b>		
	<b>Exercício Atual</b>	<b>Exercicio Anterior</b>
<b>PASSIVO CIRCULANTE</b>		
Obrigações Trabalhistas, Previdenciárias e Assistenciais a Pagar a Curto Prazo	1.079.088,73	1.786.931,36
<b>Empréstimos e Financiamentos a Curto Prazo</b>	<b>4.600,12</b>	<b>12.935,91</b>
Fornecedores e Contas a Pagar a Curto Prazo	244.480,80	132.904,67
Obrigações Fiscais a Curto Prazo	29.788,97	31.445,35
Transferencias fiscais a curto prazo	0,00	0,00
Provisões a Curto Prazo	0,00	0,00
Demais Obrigações a Curto Prazo	3.150,76	59.780,38
Total do Passivo Circulante	1.361.109,38	2.023.997,67
<b>PASSIVO NÃO CIRCULANTE</b>		
Obrigações Trabalhistas, Previdenciárias e Assistenciais a Pagar a Longo Prazo	0,00	0,00
Empréstimos e Financiamentos a Longo Prazo	5.682.900,00	7.106.559,12
<b>Fornecedores e Contas a Pagar a Longo Prazo</b>	<b>0,00</b>	<b>0,00</b>
Obrigações Fiscais a Longo Prazo	0,00	0,00
Transferencias fiscais a longo prazo	0,00	0,00
Provisões a Longo Prazo	0,00	0,00
Provisões Matemáticas Previdenciárias	0,00	0,00
<b>Demais Provisões a Longo Prazo</b>	<b>0,00</b>	<b>0,00</b>
Demais Obrigações a Longo Prazo	0,00	0,00
<b>Resultado Diferido</b>	<b>0,00</b>	<b>0,00</b>
Total do Passivo Não Circulante	5.682.900,00	7.106.559,12

Unidade Gestora: (254 / Prefeitura Municipal de Piratuba)

Competência: 06/2022

<b>TOTAL DO PASSIVO</b>	<b>7.044.009,38</b>	<b>9.130.556,79</b>
<b>PATRIMÔNIO LÍQUIDO</b>		
Patrimônio Social e Capital Social	37.711.419,07	37.711.419,07
Adiantamento para Futuro Aumento de Capital	0,00	0,00
Reservas de Capital	0,00	0,00
Ajustes de Avaliação Patrimonial	6.901.321,16	6.901.321,16
<b>Reservas de Lucros</b>	<b>0,00</b>	<b>0,00</b>
Demais Reservas	0,00	0,00
Resultados Acumulados	58.846.775,71	39.239.423,31
Resultado do Exercício	19.607.352,40	9.559.503,30
<b>Resultado de Exercícios Anteriores</b>	<b>39.239.423,31</b>	<b>29.679.920,01</b>
Ajustes de exercícios anteriores	0,00	0,00
outros Resultados	0,00	0,00
(-) Ações/Cotas em Tesouraria	0,00	0,00
Total do Patrimônio Líquido	103.459.515,94	83.852.163,54
<b>TOTAL DO PASSIVO E DO PATRIMÔNIO LÍQUIDO</b>	<b>110.503.525,32</b>	<b>92.982.720,33</b>



## QUADRO DOS ATIVOS E PASSIVOS FINANCEIROS E PERMANENTES

Unidade Gestora: (254 / Prefeitura Municipal de Piratuba)

Competência: 06/2022

	Exercício Atual	Exercício Anterior
<b>ATIVO (I)</b>		
ATIVO FINANCEIRO	14.130.665,09	12.825.918,33
ATIVO PERMANENTE	96.372.860,23	80.156.802,00
<b>Total do Ativo</b>	<b>110.503.525,32</b>	<b>92.982.720,33</b>
<b>PASSIVO (II)</b>		
PASSIVO FINANCEIRO	5.502.400,61	2.687.105,36
PASSIVO PERMANENTE	6.766.588,85	8.906.426,39
<b>Total do Passivo</b>	<b>12.268.989,46</b>	<b>11.593.531,75</b>
<b>SALDO PATRIMONIAL(III) = (I - II)</b>	<b>98.234.535,86</b>	<b>81.389.188,58</b>





## QUADRO DAS CONTAS DE COMPENSAÇÃO

Unidade Gestora: (254 / Prefeitura Municipal de Piratuba)

Competência: 06/2022

ATOS POTENCIAIS ATIVOS	Exercício Atual	Exercício Anterior
Garantias e Contragarantias Recebidas	0,00	0,00
Direitos Conveniados e Outros Instrumentos Congêneres	106.705,82	106.705,82
Direitos Contratuais	0,00	176.304,21
Demandas Judiciais	0,00	
<b>Outros Atos Potenciais Ativos</b>	<b>0,00</b>	<b>0,00</b>
Total dos Atos Potenciais Ativos	106.705,82	283.010,03
<hr/>		
ATOS POTENCIAIS PASSIVOS	Exercício Atual	Exercício Anterior
Garantias e Contragarantias Concedidas	0,00	0,00
Obrigações Conveniadas e Outros Instrumentos Congêneres	0,00	0,00
Obrigações Contratuais	9.019.417,28	2.222.650,54
<b>Demandas Judiciais</b>	<b>0,00</b>	
Outros Atos Potenciais Passivos	0,00	0,00
Total dos Atos Potenciais Passivos	9.019.417,28	2.222.650,54







**BALANÇO PATRIMONIAL - ANEXO 14**  
**DEMONSTRATIVO DO SUPERÁVIT/DÉFICIT FINANCEIRO**

Unidade Gestora: (254 / Prefeitura Municipal de Piratuba)

Competência: 06/2022

<b>FONTES DE RECURSOS</b>	<b>Exercício Atual</b>	<b>Exercício Anterior</b>
00 - Recursos Ordinários	4.328.737,07	6.813.311,69
07 - Contribuição de Intervenção no Domínio Econômico - CIDE	10.945,80	5.013,03
08 - Contribuição para o Custeio dos Serviços de Iluminação Pública - COSIP	311.304,05	123.321,05
09 - FIA Imposto de Renda	22.587,04	19.477,27
11 - Convênio de Trânsito - Civil	43.494,51	46.361,46
12 - Convênio de Trânsito - Prefeitura	138.479,91	108.075,05
18 - Transf. do FUNDEF/FUNDEB - (aplic. remuneração dos prof. do Magist. em efet exercício na Ed. Bá	56.663,59	22.180,36
34 - Transferências de Convênios – União/Outros (não relacionados à educação/saúde/assistência socia	50.027,25	34.536,67
35 - Transferências do Sistema Único de Assistência Social – SUAS/União	434.228,33	277.234,81
36 - Salário-Educação	714.471,66	709.534,40
37 - Outras Transferências do Fundo Nacional de Desenvolvimento da Educação – FNDE (não repassadas p	16.959,35	104.701,00
39 - Fundo Especial do Petróleo e Transferências Decorrentes de Compensação Financeira pela Exploraç	256.167,88	472.723,64
42 - Outras Transferências Legais e Constitucionais – União	764,31	49.589,97
50 - Cessão onerosa - Lei nº 13.885/201	17.027,99	41.784,87
52 - COVID-19 - Recursos transferidos da União destinados a ações de Saúde e Assistência social (LC	16.662,13	16.662,13
53 - COVID-19 - Recursos transferidos da União sem destinação específica (LC 173/2020 - Art. 5º, II-	2.819,36	15.774,86
61 - Transferências de Convênios – Estado/Assistência Social	236.285,44	19.132,65
62 - Transferências de Convênios – Estado/Educação	395.444,07	201.725,67
64 - Transferências de Convênios – Estado/Outros (não relacionados à educação/saúde/assistência socia	359.305,33	150.633,45
65 - Transferências do Sistema Único de Assistência Social – SUAS/Estado	3.780,12	3.595,00
76 - Emendas Parlamentares Individuais - Transferência especial (Inciso I do art. 1º EC 105/2019)	416,00	3.569,74
77 - Emendas de bancada de Parlamentares (EC nº 100/2019)	45.123,58	0,00
79 - Emendas Parlamentares Impositivas - Transferências do Estado	469.817,28	558.563,55
80 - Outras Especificações	149.391,75	60.237,90
87 - Alienações de Bens destinados a Programas da Educação Básica	78.134,72	34.134,72
89 - Alienações de Bens destinados a Outros Programas	469.225,96	246.938,03
<b>TOTAL</b>	<b>8.628.264,48</b>	<b>10.138.812,97</b>





## CERTIDÃO

Certifica-se que o processo foi redistribuído para cumprimento do disposto no art. 119, § 3º, da Resolução n. TC-06/2001 (Regimento Interno), considerando os termos da Portaria n. TC-354/2020.

Florianópolis, 28 de março de 2023.

## Secretaria Geral

-

### CERTIDÃO

Certifica-se que o processo foi redistribuído ao Conselheiro Aderson Flores para cumprimento do disposto no art. 122-A da Resolução n. TC-06/2001 (Regimento Interno), tendo em vista a assunção ao Cargo de Conselheiro deste Tribunal de Contas.

Florianópolis, 12 de maio de 2023.

# Demonstrativo da Receita e Despesa

## Segundo as Categorias Econômicas - Anexo 1

Município de PIRATUBA

Competência: 2022

Títulos	R\$	Títulos	R\$
<b>RECEITA</b>		<b>DESPESA</b>	
Receitas Correntes	56.285.478,30	Despesas Correntes	47.330.300,55
Receita Tributária	7.098.000,47	Pessoal e Encargos Sociais	25.390.880,01
Receita de Contribuições	491.676,94	Juros e Encargos da Dívida	1.050.157,19
Receita Patrimonial	1.931.355,17	Outras despesas correntes	20.889.263,35
Receita Agropecuária	624.368,10		
Receita industrial	0,00	Despesas Intra-Orçamentárias Correntes	0,00
Receita de Serviços	66.872,00		
Transferências Correntes	45.773.687,86		
Outras Receitas Correntes	299.517,76		
Receitas Intra-Orçamentárias Correntes	0,00		
Déficit		Superávit	8.955.177,75
Total	56.285.478,30	Total	56.285.478,30
Receitas de Capital	10.903.886,63	Despesas de Capital	21.124.460,95
Operações de Crédito	0,00		
Alienação de Bens	671.458,00	Investimentos	19.557.925,27
Amortização de Empréstimos	0,00	Inversões Financeiras	0,00
Transferências de Capital	10.232.428,63	Amortização da Dívida	1.566.535,68
Outras Receitas de Capital	0,00		
		Despesas Intra-Orçamentárias de Capital	0,00
Receitas Intra-Orçamentárias de Capital	0,00		
Déficit	10.220.574,32	Superávit	
Total	21.124.460,95	Total	21.124.460,95
	RESUMO		
Receitas Correntes	56.285.478,30	Despesas Correntes	47.330.300,55
Receitas Intra-Orçamentárias Correntes	0,00	Despesas Intra-Orçamentárias Correntes	0,00
Receita de Capital	10.903.886,63	Despesas de Capital	21.124.460,95
Receitas Intra-Orçamentárias de Capital	0,00	Despesas Intra-Orçamentárias de Capital	0,00
Subtotal	67.189.364,93	Subtotal	68.454.761,50
Déficit	1.265.396,57	Superávit	
TOTAL	68.454.761,50	TOTAL	68.454.761,50

Município de PIRATUBA  
Exercício de 2022

Código	Especificação	Desdobramento	Fonte	Categoria econômica
	RECEITAS			75.116.893,78
10000000	Receitas Correntes			64.213.007,15
11000000	Impostos, Taxas e Contribuições de Melhoria		7.111.016,82	
11100000	Impostos		6.242.621,88	
11130000	Impostos sobre a Renda e Proventos de Qualquer Natureza	842.305,99		
11130300	Imposto sobre a Renda - Retido na Fonte	842.305,99		
11130310	Imposto sobre a Renda - Retido na Fonte - Trabalho	815.222,50		
11130311	Imposto sobre a Renda - Retido na Fonte - Trabalho - Principal	815.222,50		
	Recursos Ordinários	489.133,50		
	Receitas de Impostos e Transf de Impostos: Educação	203.805,64		
	Receitas de Impostos e Transf de impostos: Saúde	122.283,36		
11130340	Imposto sobre a Renda - Retido na Fonte - Outros Rendimentos	27.083,49		
11130341	Imposto sobre a Renda - Retido na Fonte - Outros Rendimentos - Principal	27.083,49		
	Recursos Ordinários	16.250,12		
	Receitas de Impostos e Transf de Impostos: Educação	6.770,88		
	Receitas de Impostos e Transf de impostos: Saúde	4.062,49		
11180000	Impostos Específicos de Estados, DF e Municípios	5.400.315,89		
11180100	Impostos sobre o Patrimônio para Estados/DF/Municípios	1.849.022,68		
11180110	Imposto sobre a Propriedade Predial e Territorial Urbana	1.021.172,05		
11180111	Imposto sobre a Propriedade Predial e Territorial Urbana - Principal	853.241,47		
	Recursos Ordinários	511.944,88		
	Receitas de Impostos e Transf de Impostos: Educação	213.310,89		
	Receitas de Impostos e Transf de impostos: Saúde	127.985,70		
11180112	Imposto sobre a Propriedade Predial e Territorial Urbana - Multas e Juros de Mora	5.243,35		
	Recursos Ordinários	3.145,94		
	Receitas de Impostos e Transf de Impostos: Educação	1.311,17		
	Receitas de Impostos e Transf de impostos: Saúde	786,24		
11180113	Imposto sobre a Propriedade Predial e Territorial Urbana - Dívida Ativa	120.719,12		
	Recursos Ordinários	72.431,35		
	Receitas de Impostos e Transf de Impostos: Educação	30.180,16		
	Receitas de Impostos e Transf de impostos: Saúde	18.107,61		
11180114	Imposto sobre a Propriedade Predial e Territorial Urbana - Dívida Ativa - Multas e Juros de Mora da	41.968,11		
	Recursos Ordinários	25.180,67		
	Receitas de Impostos e Transf de Impostos: Educação	10.492,42		
	Receitas de Impostos e Transf de impostos: Saúde	6.295,02		
11180140	Imposto sobre Transmissão "Inter Vivos" de Bens Imóveis e de Direitos Reais sobre Imóveis	827.850,63		
11180141	Imposto sobre Transmissão "Inter Vivos" de Bens Imóveis e de Direitos Reais sobre Imóveis - Principa	827.850,63		
	Recursos Ordinários	496.710,39		
	Receitas de Impostos e Transf de Impostos: Educação	206.962,88		
	Receitas de Impostos e Transf de impostos: Saúde	124.177,36		
11180200	Impostos sobre a Produção, Circulação de Mercadorias e Serviços	3.551.293,21		
11180230	Imposto sobre Serviços de Qualquer Natureza	3.551.293,21		
11180231	Imposto sobre Serviços de Qualquer Natureza - Principal	3.546.302,24		

Município de PIRATUBA  
Exercício de 2022

Código	Especificação	Desdobramento	Fonte	Categoria econômica
	Recursos Ordinários	2.127.780,72		
	Receitas de Impostos e Transf de Impostos: Educação	886.626,25		
	Receitas de Impostos e Transf de impostos: Saúde	531.895,27		
11180232	Imposto sobre Serviços de Qualquer Natureza - Multas e Juros de Mora	1.992,84		
	Recursos Ordinários	1.195,66		
	Receitas de Impostos e Transf de Impostos: Educação	498,29		
	Receitas de Impostos e Transf de impostos: Saúde	298,89		
11180233	Imposto sobre Serviços de Qualquer Natureza - Dívida Ativa	2.421,93		
	Recursos Ordinários	1.453,16		
	Receitas de Impostos e Transf de Impostos: Educação	605,50		
	Receitas de Impostos e Transf de impostos: Saúde	363,27		
11180234	Imposto sobre Serviços de Qualquer Natureza - Dívida Ativa - Multas e Juros de Mora da Dívida Ativa	576,20		
	Recursos Ordinários	345,72		
	Receitas de Impostos e Transf de Impostos: Educação	144,05		
	Receitas de Impostos e Transf de impostos: Saúde	86,43		
11200000	Taxas		868.394,94	
11210000	Taxas pelo Exercício do Poder de Polícia	294.088,45		
11210100	Taxas de Inspeção, Controle e Fiscalização	294.088,45		
11210110	Taxas de Inspeção, Controle e Fiscalização	294.088,45		
11210111	Taxas de Inspeção, Controle e Fiscalização - Principal	255.264,16		
	Recursos Ordinários	244.398,07		
	Recursos Diretamente Arrecadados pela Administração Indireta e Fundos	10.866,09		
11210112	Taxas de Inspeção, Controle e Fiscalização - Multas e Juros de Mora	1.559,30		
	Recursos Ordinários	1.559,30		
11210113	Taxas de Inspeção, Controle e Fiscalização - Dívida Ativa	28.319,09		
	Recursos Ordinários	28.319,09		
	Recursos Diretamente Arrecadados pela Administração Indireta e Fundos	0,00		
11210114	Taxas de Inspeção, Controle e Fiscalização - Dívida Ativa - Multas e Juros de Mora da Dívida Ativa	8.945,90		
	Recursos Ordinários	8.945,90		
	Recursos Diretamente Arrecadados pela Administração Indireta e Fundos	0,00		
11220000	Taxas pela Prestação de Serviços	574.306,49		
11220100	Taxas pela Prestação de Serviços	574.306,49		
11220110	Taxas pela Prestação de Serviços	574.306,49		
11220111	Taxas pela Prestação de Serviços - Principal	509.167,79		
	Recursos Ordinários	509.167,79		
11220112	Taxas pela Prestação de Serviços - Multas e Juros de Mora	2.433,70		
	Recursos Ordinários	2.433,70		
11220113	Taxas pela Prestação de Serviços - Dívida Ativa	45.315,71		
	Recursos Ordinários	45.315,71		
11220114	Taxas pela Prestação de Serviços - Dívida Ativa - Multas e Juros de Mora da Dívida Ativa	17.389,29		
	Recursos Ordinários	17.389,29		
12000000	Contribuições		491.778,43	
12200000	Contribuições Econômicas		10.149,37	
12209900	Outras Contribuições Econômicas	10.149,37		

Município de PIRATUBA  
Exercício de 2022

Código	Especificação	Desdobramento	Fonte	Categoria econômica
12209910	Outras Contribuições Econômicas	10.149,37		
12209912	Outras Contribuições Econômicas - Multas e Juros de Mora	231,64		
	Contribuição para o Custeio dos Serviços de Iluminação Pública - COSIP	231,64		
12209913	Outras Contribuições Econômicas - Dívida Ativa	3.586,24		
	Contribuição para o Custeio dos Serviços de Iluminação Pública - COSIP	3.586,24		
12209914	Outras Contribuições Econômicas - Dívida Ativa - Multas e Juros de Mora da Dívida Ativa	6.331,49		
	Contribuição para o Custeio dos Serviços de Iluminação Pública - COSIP	6.331,49		
12400000	Contribuição para o Custeio do Serviço de Iluminação Pública		481.629,06	
12400010	Contribuição para o Custeio do Serviço de Iluminação Pública	481.629,06		
12400011	Contribuição para o Custeio do Serviço de Iluminação Pública - Principal	481.629,06		
	Contribuição para o Custeio dos Serviços de Iluminação Pública - COSIP	481.629,06		
13000000	Receita Patrimonial		1.931.425,17	
13100000	Exploração do Patrimônio Imobiliário do Estado		54.410,69	
13100100	Aluguéis, Arrendamentos, Foros, Laudêmos, Tarifas de Ocupação	54.410,69		
13100110	Aluguéis e Arrendamentos	54.410,69		
13100111	Aluguéis e Arrendamentos - Principal	54.033,19		
	Recursos Ordinários	54.033,19		
13100112	Aluguéis e Arrendamentos - Multas e Juros de Mora	377,50		
	Recursos Ordinários	377,50		
13200000	Valores Mobiliários		1.877.014,48	
13210000	Juros e Correções Monetárias	1.877.014,48		
13210010	Remuneração de Depósitos Bancários	1.877.014,48		
13210011	Remuneração de Depósitos Bancários - Principal	1.877.014,48		
	Recursos Ordinários	912.599,02		
	Receitas de Impostos e Transf de impostos: Saúde	1.645,40		
	Recursos Diretamente Arrecadados pela Administração Indireta e Fundos	170,47		
	Contribuição de Intervenção no Domínio Econômico - CIDE	955,23		
	Contribuição para o Custeio dos Serviços de Iluminação Pública - COSIP	20.442,00		
	FIA Imposto de Renda	1.497,25		
	Convênio de Trânsito - Civil	2.664,48		
	Convênio de Trânsito - Prefeitura	8.370,87		
	Transf. do FUNDEF/FUNDEB - (aplic. remuneração dos prof. do Magist. em efet exercício na Ed. Bá	50.194,17		
	Transferências do FUNDEF/FUNDEB - (aplicação em outras despesas da Educação Básica)	21.511,77		
	Transferências de Convênios – União/Saúde	174,72		
	Transferências de Convênios – União/Outros (não relacionados à educação/saúde/assistência socia	15.781,34		
	Transferências do Sistema Único de Assistência Social – SUAS/União	31.348,31		
	Salário-Educação	84.899,49		
	Outras Transferências do Fundo Nacional de Desenvolvimento da Educação – FNDE (não repassadas p	5.598,41		
	Transferências do Sistema Único de Saúde – SUS/União	154.318,84		
	Fundo Especial do Petróleo e Transferências Decorrentes de Compensação Financeira pela Exploraç	63.510,92		
	Cessão onerosa - Lei nº 13.885/201	13.028,83		
	Transferências de Convênios – Estado/Assistência Social	17.152,79		
	Transferências de Convênios – Estado/Educação	2.388,71		



Município de PIRATUBA  
Exercício de 2022

Código	Especificação	Desdobramento	Fonte	Categoria econômica
	Transferências de Convênios – Estado/Outros (não relacionados à educação/saúde/assistência social)	272.830,12		
	Transferências do Sistema Único de Assistência Social – SUAS/Estado	185,12		
	Transferências do Sistema Único de Saúde – SUS/Estado	32.738,93		
	Emendas Parlamentares Individuais - Transferência especial (Inciso I do art. 1º EC 105/2019)	1.252,67		
	Emendas de bancada de Parlamentares (EC nº 100/2019)	4.522,98		
	Emendas Parlamentares Impositivas - Transferências do Estado	63.208,20		
	Outras Especificações	14.601,94		
	Alienações de Bens destinados a Programas de Saúde	2.664,70		
	Alienações de Bens destinados a Outros Programas	76.756,80		
14000000	Receita Agropecuária		624.368,10	
14000010	Receita Agropecuária	624.368,10		
14000011	Receita Agropecuária - Principal	552.964,09		
	Recursos Ordinários	552.964,09		
14000012	Receita Agropecuária - Multas e Juros de Mora	6.853,39		
	Recursos Ordinários	6.853,39		
14000013	Receita Agropecuária - Dívida Ativa	55.807,65		
	Recursos Ordinários	55.807,65		
14000014	Receita Agropecuária - Dívida Ativa - Multas e Juros de Mora da Dívida Ativa	8.742,97		
	Recursos Ordinários	8.742,97		
16000000	Receita de Serviços		66.872,00	
16100000	Serviços Administrativos e Comerciais Gerais		66.872,00	
16100200	Inscrição em Concursos e Processos Seletivos	66.872,00		
16100210	Inscrição em Concursos e Processos Seletivos	66.872,00		
16100211	Inscrição em Concursos e Processos Seletivos - Principal	66.872,00		
	Recursos Ordinários	66.872,00		
17000000	Transferências Correntes		53.688.028,87	
17100000	Transferências da União e de suas Entidades		16.431.516,73	
17180000	Transferências da União - Específicas de Estados, DF e Municípios	16.431.516,73		
17180100	Participação na Receita da União	12.837.870,49		
17180120	Cota-Parte do Fundo de Participação dos Municípios - Cota Mensal	11.742.390,83		
17180121	Cota-Parte do Fundo de Participação dos Municípios - Cota Mensal - Principal	11.742.390,83		
	Recursos Ordinários	7.045.434,48		
	Receitas de Impostos e Transf de Impostos: Educação	2.935.597,73		
	Receitas de Impostos e Transf de impostos: Saúde	1.761.358,62		
17180130	Cota-Parte do Fundo de Participação dos Municípios – 1% Cota entregue no mês de dezembro	602.517,79		
17180131	Cota-Parte do Fundo de Participação dos Municípios – 1% Cota entregue no mês de dezembro - Principal	602.517,79		
	Recursos Ordinários	451.888,35		
	Receitas de Impostos e Transf de Impostos: Educação	150.629,44		
17180140	Cota-Parte do Fundo de Participação dos Municípios - 1% Cota entregue no mês de julho	483.093,85		
17180141	Cota-Parte do Fundo de Participação dos Municípios - 1% Cota entregue no mês de julho - Principal	483.093,85		
	Recursos Ordinários	362.320,39		
	Receitas de Impostos e Transf de Impostos: Educação	120.773,46		
17180150	Cota-Parte do Imposto Sobre a Propriedade Territorial Rural	9.868,02		

Município de PIRATUBA  
Exercício de 2022

Código	Especificação	Desdobramento	Fonte	Categoria econômica
17180151	Cota-Parte do Imposto Sobre a Propriedade Territorial Rural - Principal	9.868,02		
	Recursos Ordinários	5.920,79		
	Receitas de Impostos e Transf de Impostos: Educação	2.467,02		
	Receitas de Impostos e Transf de impostos: Saúde	1.480,21		
17180200	Transferência da Compensação Financeira pela Exploração de Recursos Naturais	511.775,08		
17180220	Cota-parte da Compensação Financeira de Recursos Minerais - CFEM	42.029,83		
17180221	Cota-parte da Compensação Financeira de Recursos Minerais - CFEM - Principal	42.029,83		
	Fundo Especial do Petróleo e Transferências Decorrentes de Compensação Financeira pela Exploraç	42.029,83		
17180260	Cota-Parte do Fundo Especial do Petróleo – FEP	469.745,25		
17180261	Cota-Parte do Fundo Especial do Petróleo – FEP - Principal	469.745,25		
	Fundo Especial do Petróleo e Transferências Decorrentes de Compensação Financeira pela Exploraç	469.745,25		
17180300	Transferência de Recursos do Sistema Único de Saúde – SUS – Repasses Fundo a Fundo - Bloco de Manute	2.253.288,41		
17180310	Transferência de Recursos do SUS – Atenção Primária	2.168.516,05		
17180311	Transferência de Recursos do SUS – Atenção Primária - Principal	2.168.516,05		
	Transferências do Sistema Único de Saúde – SUS/União	2.168.516,05		
17180320	Transferência de Recursos do SUS – Atenção Especializada	84.772,36		
17180321	Transferência de Recursos do SUS – Atenção Especializada - Principal	84.772,36		
	Transferências do Sistema Único de Saúde – SUS/União	84.772,36		
17180500	Transferências de Recursos do Fundo Nacional do Desenvolvimento da Educação – FNDE	705.370,67		
17180510	Transferências do Salário-Educação	596.125,39		
17180511	Transferências do Salário-Educação - Principal	596.125,39		
	Salário-Educação	596.125,39		
17180530	Transferências Diretas do FNDE referentes ao Programa Nacional de Alimentação Escolar – PNAE	51.663,86		
17180531	Transferências Diretas do FNDE referentes ao Programa Nacional de Alimentação Escolar – PNAE - Princ	51.663,86		
	Outras Transferências do Fundo Nacional de Desenvolvimento da Educação – FNDE (não repassadas p	51.663,86		
17180540	Transferências Diretas do FNDE referentes ao Programa Nacional de Apoio ao Transporte do Escolar – P	57.581,42		
17180541	Transferências Diretas do FNDE referentes ao Programa Nacional de Apoio ao Transporte do Escolar – P	57.581,42		
	Outras Transferências do Fundo Nacional de Desenvolvimento da Educação – FNDE (não repassadas p	57.581,42		
17181000	Transferências de Convênios da União e de Suas Entidades	65.818,68		
17181090	Outras Transferências de Convênios da União	65.818,68		
17181091	Outras Transferências de Convênios da União - Principal	65.818,68		
	Recursos Ordinários	65.818,68		
17181200	Transferências de Recursos do Fundo Nacional de Assistência Social – FNAS	50.273,72		
17181210	Transferências de Recursos do Fundo Nacional de Assistência Social – FNAS	50.273,72		
17181211	Transferências de Recursos do Fundo Nacional de Assistência Social – FNAS - Principal	50.273,72		
	Transferências do Sistema Único de Assistência Social – SUAS/União	50.273,72		
17189900	Outras Transferências da União	7.119,68		
17189910	Outras Transferências da União	7.119,68		
17189911	Outras Transferências da União - Principal	7.119,68		
	Recursos Ordinários	5.339,76		

Município de PIRATUBA  
Exercício de 2022

Código	Especificação	Desdobramento	Fonte	Categoria econômica
	Receitas de Impostos e Transf de Impostos: Educação	1.779,92		
1720000	Transferências dos Estados e do Distrito Federal e de suas Entidades		30.697.347,09	
17280000	Transferências dos Estados - Específicas de Estados, DF e Municípios	30.697.347,09		
17280100	Participação na Receita dos Estados	27.826.345,42		
17280110	Cota-Parte do ICMS	26.515.939,88		
17280111	Cota-Parte do ICMS - Principal	26.515.939,88		
	Recursos Ordinários	15.909.563,84		
	Receitas de Impostos e Transf de Impostos: Educação	6.628.985,00		
	Receitas de Impostos e Transf de impostos: Saúde	3.977.391,04		
17280120	Cota-Parte do IPVA	1.045.550,64		
17280121	Cota-Parte do IPVA - Principal	1.045.550,64		
	Recursos Ordinários	627.330,26		
	Receitas de Impostos e Transf de Impostos: Educação	261.387,68		
	Receitas de Impostos e Transf de impostos: Saúde	156.832,70		
17280130	Cota-Parte do IPI - Municípios	257.705,89		
17280131	Cota-Parte do IPI - Municípios - Principal	257.705,89		
	Recursos Ordinários	154.623,56		
	Receitas de Impostos e Transf de Impostos: Educação	64.426,49		
	Receitas de Impostos e Transf de impostos: Saúde	38.655,84		
17280140	Cota-Parte da Contribuição de Intervenção no Domínio Econômico	7.149,01		
17280141	Cota-Parte da Contribuição de Intervenção no Domínio Econômico - Principal	7.149,01		
	Contribuição de Intervenção no Domínio Econômico - CIDE	7.149,01		
17280200	Transferência da Cota-parte da Compensação Financeira (25%)	2.191.106,13		
17280210	Cota-parte da Compensação Financeira de Recursos Hídricos	2.191.106,13		
17280211	Cota-parte da Compensação Financeira de Recursos Hídricos - Principal	2.191.106,13		
	Fundo Especial do Petróleo e Transferências Decorrentes de Compensação Financeira pela Exploraç	2.191.106,13		
17280300	Transferência de Recursos do Estado para Programas de Saúde – Repasse Fundo a Fundo	349.392,31		
17280310	Transferência de Recursos do Estado para Programas de Saúde – Repasse Fundo a Fundo	349.392,31		
17280311	Transferência de Recursos do Estado para Programas de Saúde – Repasse Fundo a Fundo - Principal	349.392,31		
	Transferências do Sistema Único de Saúde – SUS/Estado	249.392,31		
	Emendas Parlamentares Impositivas - Transferências do Estado	100.000,00		
17280700	Transferências de Estados destinadas à Assistência Social	126.903,54		
17280710	Transferências de Estados destinadas à Assistência Social	126.903,54		
17280711	Transferências de Estados destinadas à Assistência Social - Principal	126.903,54		
	Transferências do Sistema Único de Assistência Social – SUAS/União	126.903,54		
17281000	Transferência de Convênios dos Estados e do Distrito Federal e de Suas Entidades	203.599,69		
17281020	Transferências de Convênio dos Estados Destinadas a Programas de Educação	203.599,69		
17281021	Transferências de Convênio dos Estados Destinadas a Programas de Educação - Principal	203.599,69		
	Transferências de Convênios – Estado/Educação	203.599,69		
17400000	Transferências de Instituições Privadas		74.950,00	
17410100	Outras Transferências de Instituições Privadas	74.950,00		
17410101	Outras Transferências de Instituições Privadas - Principal	74.950,00		

Município de PIRATUBA  
Exercício de 2022

Código	Especificação	Desdobramento	Fonte	Categoria econômica
	Outras Especificações	74.950,00		
17500000	Transferências de Outras Instituições Públicas		6.482.574,62	
17580000	Transferências de Outras Instituições Públicas - Específicas de Estados, DF e Municípios	6.482.574,62		
17580100	Transferências de Recursos do Fundo de Manutenção e Desenvolvimento da Educação Básica e de Valoriza	6.482.574,62		
17580110	Transferências de Recursos do Fundo de Manutenção e Desenvolvimento da Educação Básica e de Valoriza	6.482.574,62		
17580111	Transferências de Recursos do Fundo de Manutenção e Desenvolvimento da Educação Básica e de Valoriza	6.482.574,62		
	Transf. do FUNDEF/FUNDEB - (aplic. remuneração dos prof. do Magist. em efet exercício na Ed. Bá	4.540.669,50		
	Transferências do FUNDEF/FUNDEB - (aplicação em outras despesas da Educação Básica)	1.941.905,12		
17700000	Transferências de Pessoas Físicas		1.640,43	
17700010	Transferências de Pessoas Físicas	1.640,43		
17700011	Transferências de Pessoas Físicas - Principal	1.640,43		
	FIA Imposto de Renda	1.612,52		
	Outras Especificações	27,91		
19000000	Outras Receitas Correntes		299.517,76	
19100000	Multas Administrativas, Contratuais e Judiciais		77.632,04	
19100100	Multas Previstas em Legislação Específica	77.632,04		
19100110	Multas Previstas em Legislação Específica	77.632,04		
19100111	Multas Previstas em Legislação Específica - Principal	77.632,04		
	Convênio de Trânsito - Militar	0,00		
	Convênio de Trânsito - Civil	23.827,20		
	Convênio de Trânsito - Prefeitura	53.804,84		
19200000	Indenizações, Restituições e Ressarcimentos		36.693,81	
19220000	Restituições	36.693,81		
19229900	Outras Restituições	36.693,81		
19229910	Outras Restituições	36.693,81		
19229911	Outras Restituições - Principal	36.664,25		
	Recursos Ordinários	36.664,25		
19229912	Outras Restituições - Multas e Juros de Mora	29,56		
	Recursos Ordinários	29,56		
19900000	Demais Receitas Correntes		185.191,91	
19909900	Outras Receitas	185.191,91		
19909910	Outras Receitas - Primárias	184.347,91		
19909911	Outras Receitas - Primárias - Principal	106.017,86		
	Recursos Ordinários	106.017,86		
19909912	Outras Receitas - Primárias - Multas e Juros de Mora	2.142,09		
	Recursos Ordinários	2.142,09		
19909913	Outras Receitas - Primárias - Dívida Ativa	55.996,61		
	Recursos Ordinários	55.996,61		
19909914	Outras Receitas - Primárias - Dívida Ativa - Multas e Juros de Mora da Dívida Ativa	20.191,35		
	Recursos Ordinários	20.191,35		
19909920	Outras Receitas - Financeiras	844,00		
19909921	Outras Receitas - Financeiras - Principal	844,00		
	Receitas de Impostos e Transf de impostos: Saúde	844,00		

Município de PIRATUBA  
Exercício de 2022

Código	Especificação	Desdobramento	Fonte	Categoria econômica
20000000	Receitas de Capital			10.903.886,63
22000000	Alienação de Bens		671.458,00	
22100000	Alienação de Bens Móveis		671.458,00	
22130000	Alienação de Bens Móveis e Semoventes	671.458,00		
22130010	Alienação de Bens Móveis e Semoventes	671.458,00		
22130011	Alienação de Bens Móveis e Semoventes - Principal	671.458,00		
	Alienações de Bens destinados a Programas da Educação Básica	44.000,00		
	Alienações de Bens destinados a Programas de Saúde	54.750,00		
	Alienações de Bens destinados a Outros Programas	572.708,00		
24000000	Transferências de Capital		10.232.428,63	
24100000	Transferências da União e de suas Entidades		100.000,00	
24180000	Transferências da União - Específicas de Estados, DF e Municípios	100.000,00		
24181200	Transferências de Recursos do Fundo Nacional de Assistência Social – FNAS	100.000,00		
24181210	Transferências de Recursos do Fundo Nacional de Assistência Social – FNAS	100.000,00		
24181211	Transferências de Recursos do Fundo Nacional de Assistência Social – FNAS - Principal	100.000,00		
	Emendas de bancada de Parlamentares (EC nº 100/2019)	100.000,00		
24200000	Transferências dos Estados e do Distrito Federal e de suas Entidades		10.132.428,63	
24280000	Transferências dos Estados, Distrito Federal, e de suas Entidades	10.132.428,63		
24281000	Transferências de Convênios dos Estados e do Distrito Federal e de suas Entidades	4.697.944,59		
24281070	Transferências de Convênios dos Estados destinadas a Programas de Infraestrutura em Transporte	4.697.944,59		
24281071	Transferências de Convênios dos Estados destinadas a Programas de Infraestrutura em Transporte - Pri	4.697.944,59		
	Transferências de Convênios – Estado/Outros (não relacionados à educação/saúde/assistência social)	4.697.944,59		
24289900	Outras Transferências dos Estados	5.434.484,04		
24289910	Outras Transferências dos Estados	5.434.484,04		
24289911	Outras Transferências dos Estados - Principal	5.434.484,04		
	Transferências de Convênios – Estado/Assistência Social	200.000,00		
	Transferências de Convênios – Estado/Educação	369.563,04		
	Transferências de Convênios – Estado/Outros (não relacionados à educação/saúde/assistência social)	4.049.921,00		
	Emendas Parlamentares Impositivas - Transferências do Estado	815.000,00		
	<b>DEDUÇÕES DA RECEITA</b>			<b>13.187,84</b>
10000000	Receitas Correntes			13.187,84
11000000	Impostos, Taxas e Contribuições de Melhoria		13.016,35	
11100000	Impostos		12.437,24	
11180000	Impostos Específicos de Estados, DF e Municípios	12.437,24		
11180100	Impostos sobre o Patrimônio para Estados/DF/Municípios	10.875,05		
11180110	Imposto sobre a Propriedade Predial e Territorial Urbana	440,08		
11180111	Imposto sobre a Propriedade Predial e Territorial Urbana - Principal	440,08		
	Recursos Ordinários	264,05		
	Receitas de Impostos e Transf de Impostos: Educação	110,02		
	Receitas de Impostos e Transf de impostos: Saúde	66,01		
11180140	Imposto sobre Transmissão "Inter Vivos" de Bens Imóveis e de Direitos Reais sobre Imóveis	10.434,97		
11180141	Imposto sobre Transmissão "Inter Vivos" de Bens Imóveis e de Direitos Reais sobre Imóveis - Principa	10.434,97		

Município de PIRATUBA  
Exercício de 2022

Código	Especificação	Desdobramento	Fonte	Categoria econômica
	Recursos Ordinários	6.260,98		
	Receitas de Impostos e Transf de Impostos: Educação	2.608,75		
	Receitas de Impostos e Transf de impostos: Saúde	1.565,24		
11180200	Impostos sobre a Produção, Circulação de Mercadorias e Serviços	1.562,19		
11180230	Imposto sobre Serviços de Qualquer Natureza	1.562,19		
11180231	Imposto sobre Serviços de Qualquer Natureza - Principal	1.562,19		
	Recursos Ordinários	1.482,10		
	Receitas de Impostos e Transf de Impostos: Educação	66,14		
	Receitas de Impostos e Transf de impostos: Saúde	13,95		
11200000	Taxas		579,11	
11220000	Taxas pela Prestação de Serviços	579,11		
11220100	Taxas pela Prestação de Serviços	579,11		
11220110	Taxas pela Prestação de Serviços	579,11		
11220111	Taxas pela Prestação de Serviços - Principal	579,11		
	Recursos Ordinários	579,11		
12000000	Contribuições		101,49	
12400000	Contribuição para o Custeio do Serviço de Iluminação Pública		101,49	
12400010	Contribuição para o Custeio do Serviço de Iluminação Pública	101,49		
12400011	Contribuição para o Custeio do Serviço de Iluminação Pública - Principal	101,49		
	Contribuição para o Custeio dos Serviços de Iluminação Pública - COSIP	101,49		
13000000	Receita Patrimonial		70,00	
13100000	Exploração do Patrimônio Imobiliário do Estado		70,00	
13100100	Aluguéis, Arrendamentos, Foros, Laudêmos, Tarifas de Ocupação	70,00		
13100110	Aluguéis e Arrendamentos	70,00		
13100111	Aluguéis e Arrendamentos - Principal	70,00		
	Recursos Ordinários	70,00		
	<b>DEDUÇÕES FUNDEB</b>			7.914.341,01
10000000	Receitas Correntes			7.914.341,01
17000000	Transferências Correntes		7.914.341,01	
17100000	Transferências da União e de suas Entidades		2.350.451,37	
17180000	Transferências da União - Específicas de Estados, DF e Municípios	2.350.451,37		
17180100	Participação na Receita da União	2.350.451,37		
17180120	Cota-Parte do Fundo de Participação dos Municípios - Cota Mensal	2.348.477,88		
17180121	Cota-Parte do Fundo de Participação dos Municípios - Cota Mensal - Principal	2.348.477,88		
	Receitas de Impostos e Transf de Impostos: Educação	2.348.477,88		
17180150	Cota-Parte do Imposto Sobre a Propriedade Territorial Rural	1.973,49		
17180151	Cota-Parte do Imposto Sobre a Propriedade Territorial Rural - Principal	1.973,49		
	Receitas de Impostos e Transf de Impostos: Educação	1.973,49		
17200000	Transferências dos Estados e do Distrito Federal e de suas Entidades		5.563.889,64	
17280000	Transferências dos Estados - Específicas de Estados, DF e Municípios	5.563.889,64		
17280100	Participação na Receita dos Estados	5.563.889,64		
17280110	Cota-Parte do ICMS	5.303.206,91		
17280111	Cota-Parte do ICMS - Principal	5.303.206,91		
	Receitas de Impostos e Transf de Impostos: Educação	5.303.206,91		

Município de PIRATUBA

Exercício de 2022

Código	Especificação	Desdobramento	Fonte	Categoria econômica
17280120	Cota-Parte do IPVA	209.141,53		
17280121	Cota-Parte do IPVA - Principal	209.141,53		
	Receitas de Impostos e Transf de Impostos: Educação	209.141,53		
17280130	Cota-Parte do IPI - Municípios	51.541,20		
17280131	Cota-Parte do IPI - Municípios - Principal	51.541,20		
	Receitas de Impostos e Transf de Impostos: Educação	51.541,20		
TOTAL GERAL				67.189.364,93

Município de PIRATUBA

Competência: 2022

Unidade Gestora: (Legislativo) Câmara Municipal de Piratuba

Unidade Orçamentária: 1001 - Câmara Municipal de Vereadores

Código	Especificação	Desdobramento	Elemento	Categoria Econômica
3.0.00.00	Despesas Correntes			1.441.142,56
3.1.00.00	Pessoal e Encargos Sociais			1.033.454,21
3.1.90.00	Aplicações Diretas		1.033.454,21	
3.1.90.11	Vencimentos e Vantagens Fixas (Pessoal Civil)	830.826,91		
3.1.90.13	Obrigações Patronais	202.627,30		
3.3.00.00	Outras Despesas Correntes			407.688,35
3.3.50.00	Transferências a Instituições Privadas sem Fins Lucrativos		17.308,24	
3.3.50.92	Despesas de Exercícios Anteriores	17.308,24		
3.3.90.00	Aplicações Diretas		390.380,11	
3.3.90.14	Diárias Civil	183.801,75		
3.3.90.30	Material de Consumo	37.259,21		
3.3.90.36	Outros Serviços de Terceiros (Pessoa Física)	6.850,00		
3.3.90.39	Outros Serviços de Terceiros (Pessoa Jurídica)	152.673,61		
3.3.90.46	Auxílio Alimentação	9.795,54		
4.0.00.00	Despesas de Capital			420.556,21
4.4.00.00	Investimentos			420.556,21
4.4.90.00	Aplicações Diretas		420.556,21	
4.4.90.51	Obras e Instalações	244.456,21		
4.4.90.52	Equipamentos e Material Permanente	176.100,00		
	Total Unidade Orçamentária			1.861.698,77

Unidade Gestora: (Executivo) Prefeitura Municipal de Piratuba

Unidade Orçamentária: 2001 - Gabinete do Prefeito e Vice Prefeito

Código	Especificação	Desdobramento	Elemento	Categoria Econômica
3.0.00.00	Despesas Correntes			1.539.240,69
3.1.00.00	Pessoal e Encargos Sociais			1.163.549,04
3.1.90.00	Aplicações Diretas		1.163.549,04	
3.1.90.11	Vencimentos e Vantagens Fixas (Pessoal Civil)	960.043,07		
3.1.90.13	Obrigações Patronais	203.505,97		
3.3.00.00	Outras Despesas Correntes			375.691,65
3.3.90.00	Aplicações Diretas		375.691,65	
3.3.90.14	Diárias Civil	95.764,54		
3.3.90.30	Material de Consumo	19.697,45		
3.3.90.32	Material, Bens ou Serviço para Distribuição Gratuita	9.788,87		
3.3.90.33	Passagens e Despesas com Locomoção	23.184,49		
3.3.90.36	Outros Serviços de Terceiros (Pessoa Física)	124.689,10		
3.3.90.37	Locação de Mão-de-Obra	14.121,08		
3.3.90.39	Outros Serviços de Terceiros (Pessoa Jurídica)	44.744,26		
3.3.90.40	Serviços de Tecnologia da Informação e Comunicação (TIC) – Pessoa Jurídica	10.333,98		
3.3.90.46	Auxílio Alimentação	9.315,48		
3.3.90.47	Obrigações Tributárias e Contributivas	24.052,40		



Município de PIRATUBA

Competência: 2022

4.0.00.00	Despesas de Capital		121.419,98
4.4.00.00	Investimentos		121.419,98
4.4.90.00	Aplicações Diretas	121.419,98	
4.4.90.52	Equipamentos e Material Permanente	121.419,98	
	Total Unidade Orçamentária		1.660.660,67

**Unidade Orçamentária: 3001 - Departamento de Administração**

Código	Especificação	Desdobramento	Elemento	Categoria Econômica
3.0.00.00	Despesas Correntes			1.801.060,91
3.1.00.00	Pessoal e Encargos Sociais			786.222,70
3.1.71.00	Transferência a Consórcios Público		41.367,17	
3.1.71.70	Rateio pela Participação em Consórcio Público	41.367,17		
3.1.90.00	Aplicações Diretas		744.855,53	
3.1.90.04	Contratação por Tempo Determinado	1.376,16		
3.1.90.11	Vencimentos e Vantagens Fixas (Pessoal Civil)	601.790,63		
3.1.90.13	Obrigações Patronais	129.306,15		
3.1.90.92	Despesas de Exercícios Anteriores	12.382,59		
3.3.00.00	Outras Despesas Correntes			1.014.838,21
3.3.50.00	Transferências a Instituições Privadas sem Fins Lucrativos		245.578,34	
3.3.50.39	Outros Serviços de Terceiros (Pessoa Jurídica)	8.316,98		
3.3.50.41	Contribuições	219.861,36		
3.3.50.43	Subvenções Sociais	17.400,00		
3.3.71.00	Transferência a Consórcios Público		29.736,29	
3.3.71.70	Rateio pela Participação em Consórcio Público	29.736,29		
3.3.90.00	Aplicações Diretas		724.551,58	
3.3.90.14	Diárias Civil	24.167,07		
3.3.90.30	Material de Consumo	55.290,25		
3.3.90.32	Material, Bens ou Serviço para Distribuição Gratuita	87.991,00		
3.3.90.33	Passagens e Despesas com Locomoção	8.419,51		
3.3.90.37	Locação de Mão-de-Obra	16.777,44		
3.3.90.39	Outros Serviços de Terceiros (Pessoa Jurídica)	330.634,81		
3.3.90.40	Serviços de Tecnologia da Informação e Comunicação (TIC) – Pessoa Jurídica	170.459,30		
3.3.90.46	Auxílio Alimentação	25.965,02		
3.3.90.47	Obrigações Tributárias e Contributivas	388,50		
3.3.90.92	Despesas de Exercícios Anteriores	4.458,68		
3.3.93.00	Aplicação Direta Decorrente de Operação de Órgãos, Fundos e Entidades dos Orçam. Fiscal e da Segurid		14.972,00	
3.3.93.39	Outros Serviços de Terceiros (Pessoa Jurídica)	14.972,00		
4.0.00.00	Despesas de Capital			113.586,92
4.4.00.00	Investimentos			113.586,92
4.4.71.00	Transferência a Consórcios Público		8.480,54	
4.4.71.70	Rateio pela Participação em Consórcio Público	8.480,54		
4.4.90.00	Aplicações Diretas		105.106,38	
4.4.90.52	Equipamentos e Material Permanente	105.106,38		
	Total Unidade Orçamentária			1.914.647,83

Município de PIRATUBA  
Competência: 2022

### Unidade Orçamentária: 3002 - Departamento de Finanças

Código	Especificação	Desdobramento	Elemento	Categoria Econômica
3.0.00.00	Despesas Correntes			857.229,07
3.1.00.00	Pessoal e Encargos Sociais			774.859,13
3.1.90.00	Aplicações Diretas		774.859,13	
3.1.90.11	Vencimentos e Vantagens Fixas (Pessoal Civil)	636.441,54		
3.1.90.13	Obrigações Patronais	138.417,59		
3.3.00.00	Outras Despesas Correntes			82.369,94
3.3.90.00	Aplicações Diretas		82.369,94	
3.3.90.39	Outros Serviços de Terceiros (Pessoa Jurídica)	57.528,62		
3.3.90.46	Auxílio Alimentação	24.841,32		
	<b>Total Unidade Orçamentária</b>			<b>857.229,07</b>

### Unidade Orçamentária: 7001 - Departamento de Ensino

Código	Especificação	Desdobramento	Elemento	Categoria Econômica
3.0.00.00	Despesas Correntes			12.745.246,81
3.1.00.00	Pessoal e Encargos Sociais			9.052.346,07
3.1.90.00	Aplicações Diretas		9.052.346,07	
3.1.90.04	Contratação por Tempo Determinado	1.989.951,93		
3.1.90.11	Vencimentos e Vantagens Fixas (Pessoal Civil)	5.851.297,61		
3.1.90.13	Obrigações Patronais	1.211.096,53		
3.3.00.00	Outras Despesas Correntes			3.692.900,74
3.3.90.00	Aplicações Diretas		3.692.900,74	
3.3.90.14	Diárias Civil	8.506,20		
3.3.90.30	Material de Consumo	1.293.315,13		
3.3.90.32	Material, Bens ou Serviço para Distribuição Gratuita	493.242,29		
3.3.90.37	Locação de Mão-de-Obra	14.527,45		
3.3.90.39	Outros Serviços de Terceiros (Pessoa Jurídica)	1.444.922,09		
3.3.90.40	Serviços de Tecnologia da Informação e Comunicação (TIC) – Pessoa Jurídica	47.090,00		
3.3.90.46	Auxílio Alimentação	387.308,03		
3.3.90.47	Obrigações Tributárias e Contributivas	3.989,55		
4.0.00.00	Despesas de Capital			2.574.006,52
4.4.00.00	Investimentos			2.574.006,52
4.4.90.00	Aplicações Diretas		2.574.006,52	
4.4.90.51	Obras e Instalações	2.153.452,95		
4.4.90.52	Equipamentos e Material Permanente	420.553,57		
	<b>Total Unidade Orçamentária</b>			<b>15.319.253,33</b>

### Unidade Orçamentária: 7003 - Departamento de Esportes

Código	Especificação	Desdobramento	Elemento	Categoria Econômica
3.0.00.00	Despesas Correntes			520.031,21

Município de PIRATUBA

Competência: 2022

3.1.00.00	Pessoal e Encargos Sociais		188.725,87
3.1.90.00	Aplicações Diretas		188.725,87
3.1.90.04	Contratação por Tempo Determinado	62.359,75	
3.1.90.11	Vencimentos e Vantagens Fixas (Pessoal Civil)	104.682,51	
3.1.90.13	Obrigações Patronais	21.683,61	
3.3.00.00	Outras Despesas Correntes		331.305,34
3.3.90.00	Aplicações Diretas		331.305,34
3.3.90.30	Material de Consumo	45.755,68	
3.3.90.31	Premiações Culturais, Artísticas, Científicas, Desportivas e Outras	26.091,01	
3.3.90.32	Material, Bens ou Serviço para Distribuição Gratuita	701,99	
3.3.90.39	Outros Serviços de Terceiros (Pessoa Jurídica)	256.124,24	
3.3.90.40	Serviços de Tecnologia da Informação e Comunicação (TIC) – Pessoa Jurídica	701,92	
3.3.90.47	Obrigações Tributárias e Contributivas	1.930,50	
4.0.00.00	Despesas de Capital		1.390,00
4.4.00.00	Investimentos		1.390,00
4.4.90.00	Aplicações Diretas		1.390,00
4.4.90.52	Equipamentos e Material Permanente	1.390,00	
	Total Unidade Orçamentária		521.421,21

Unidade Orçamentária: 9001 - Fundo de Apoio a Agricultura

Código	Especificação	Desdobramento	Elemento	Categoria Econômica
3.0.00.00	Despesas Correntes			4.302.868,36
3.1.00.00	Pessoal e Encargos Sociais			1.475.413,16
3.1.90.00	Aplicações Diretas		1.475.413,16	
3.1.90.04	Contratação por Tempo Determinado	229.080,68		
3.1.90.11	Vencimentos e Vantagens Fixas (Pessoal Civil)	1.028.551,57		
3.1.90.13	Obrigações Patronais	217.780,91		
3.3.00.00	Outras Despesas Correntes			2.827.455,20
3.3.50.00	Transferências a Instituições Privadas sem Fins Lucrativos		90.876,62	
3.3.50.43	Subvenções Sociais	90.876,62		
3.3.90.00	Aplicações Diretas		2.736.578,58	
3.3.90.14	Diárias Civil	14.507,28		
3.3.90.30	Material de Consumo	2.216.356,37		
3.3.90.33	Passagens e Despesas com Locomoção	5.365,20		
3.3.90.36	Outros Serviços de Terceiros (Pessoa Física)	5.340,00		
3.3.90.37	Locação de Mão-de-Obra	4.897,48		
3.3.90.39	Outros Serviços de Terceiros (Pessoa Jurídica)	426.687,62		
3.3.90.40	Serviços de Tecnologia da Informação e Comunicação (TIC) – Pessoa Jurídica	19.017,76		
3.3.90.46	Auxílio Alimentação	40.772,43		
3.3.90.47	Obrigações Tributárias e Contributivas	3.634,44		
4.0.00.00	Despesas de Capital			4.133.007,99
4.4.00.00	Investimentos			4.133.007,99
4.4.90.00	Aplicações Diretas		4.133.007,99	
4.4.90.51	Obras e Instalações	585.492,99		
4.4.90.52	Equipamentos e Material Permanente	3.547.515,00		

Município de PIRATUBA

Competência: 2022

Total Unidade Orçamentária	8.435.876,35
----------------------------	--------------

### Unidade Orçamentária: 9002 - Fundo Municipal de Meio Ambiente - FMMA

Código	Especificação	Desdobramento	Elemento	Categoria Econômica
3.0.00.00	Despesas Correntes			8.681,00
3.3.00.00	Outras Despesas Correntes			8.681,00
3.3.90.00	Aplicações Diretas		8.681,00	
3.3.90.30	Material de Consumo	8.681,00		
	Total Unidade Orçamentária			8.681,00

### Unidade Orçamentária: 10001 - Fundo Municipal da Criança e do Adolescente

Código	Especificação	Desdobramento	Elemento	Categoria Econômica
3.0.00.00	Despesas Correntes			127.117,57
3.1.00.00	Pessoal e Encargos Sociais			70.058,30
3.1.71.00	Transferência a Consórcios Público		70.058,30	
3.1.71.70	Rateio pela Participação em Consórcio Público	70.058,30		
3.3.00.00	Outras Despesas Correntes			57.059,27
3.3.50.00	Transferências a Instituições Privadas sem Fins Lucrativos		13.800,00	
3.3.50.43	Subvenções Sociais	13.800,00		
3.3.71.00	Transferência a Consórcios Público		38.210,40	
3.3.71.70	Rateio pela Participação em Consórcio Público	38.210,40		
3.3.90.00	Aplicações Diretas		5.048,87	
3.3.90.30	Material de Consumo	3.293,87		
3.3.90.39	Outros Serviços de Terceiros (Pessoa Jurídica)	1.755,00		
4.0.00.00	Despesas de Capital			5.004,20
4.4.00.00	Investimentos			5.004,20
4.4.71.00	Transferência a Consórcios Público		5.004,20	
4.4.71.70	Rateio pela Participação em Consórcio Público	5.004,20		
	Total Unidade Orçamentária			132.121,77

### Unidade Orçamentária: 11001 - Fundo Municipal de Assistência Social

Código	Especificação	Desdobramento	Elemento	Categoria Econômica
3.0.00.00	Despesas Correntes			868.636,50
3.1.00.00	Pessoal e Encargos Sociais			401.787,08
3.1.90.00	Aplicações Diretas		401.787,08	
3.1.90.04	Contratação por Tempo Determinado	6.367,70		
3.1.90.11	Vencimentos e Vantagens Fixas (Pessoal Civil)	323.726,78		
3.1.90.13	Obrigações Patronais	71.692,60		
3.3.00.00	Outras Despesas Correntes			466.849,42
3.3.50.00	Transferências a Instituições Privadas sem Fins Lucrativos		51.300,00	
3.3.50.43	Subvenções Sociais	51.300,00		
3.3.90.00	Aplicações Diretas		415.549,42	
3.3.90.08	Outros Benefícios Assistenciais	48.480,00		

Município de PIRATUBA

Competência: 2022

3.3.90.30	Material de Consumo	88.881,81		
3.3.90.32	Material, Bens ou Serviço para Distribuição Gratuita	81.986,90		
3.3.90.36	Outros Serviços de Terceiros (Pessoa Física)	2.730,00		
3.3.90.37	Locação de Mão-de-Obra	8.258,04		
3.3.90.39	Outros Serviços de Terceiros (Pessoa Jurídica)	168.880,00		
3.3.90.40	Serviços de Tecnologia da Informação e Comunicação (TIC) – Pessoa Jurídica	9.189,00		
3.3.90.46	Auxílio Alimentação	6.727,87		
3.3.90.47	Obrigações Tributárias e Contributivas	415,80		
4.0.00.00	Despesas de Capital			156.924,05
4.4.00.00	Investimentos			156.924,05
4.4.90.00	Aplicações Diretas		156.924,05	
4.4.90.52	Equipamentos e Material Permanente	156.924,05		
	Total Unidade Orçamentária			1.025.560,55

**Unidade Orçamentária: 12001 - Fundo Municipal de Habitação de Interesse Social**

Código	Especificação	Desdobramento	Elemento	Categoria Econômica
3.0.00.00	Despesas Correntes			7.474,89
3.3.00.00	Outras Despesas Correntes			7.474,89
3.3.90.00	Aplicações Diretas		7.474,89	
3.3.90.30	Material de Consumo	7.474,89		
	Total Unidade Orçamentária			7.474,89

**Unidade Gestora: (Executivo ) Fundo Municipal da Saúde de Piratuba**

**Unidade Orçamentária: 13001 - Fundo Municipal de Saúde**

Código	Especificação	Desdobramento	Elemento	Categoria Econômica
3.0.00.00	Despesas Correntes			10.392.271,58
3.1.00.00	Pessoal e Encargos Sociais			5.675.354,33
3.1.71.00	Transferência a Consórcios Público		5.700,00	
3.1.71.70	Rateio pela Participação em Consórcio Público	5.700,00		
3.1.90.00	Aplicações Diretas		5.669.654,33	
3.1.90.04	Contratação por Tempo Determinado	1.714.131,31		
3.1.90.11	Vencimentos e Vantagens Fixas (Pessoal Civil)	3.208.051,18		
3.1.90.13	Obrigações Patronais	747.471,84		
3.3.00.00	Outras Despesas Correntes			4.716.917,25
3.3.50.00	Transferências a Instituições Privadas sem Fins Lucrativos		1.423.068,42	
3.3.50.39	Outros Serviços de Terceiros (Pessoa Jurídica)	1.423.068,42		
3.3.71.00	Transferência a Consórcios Público		7.800,00	
3.3.71.70	Rateio pela Participação em Consórcio Público	7.800,00		
3.3.90.00	Aplicações Diretas		2.808.584,07	
3.3.90.14	Diárias Civil	64.315,43		
3.3.90.30	Material de Consumo	784.096,86		
3.3.90.32	Material, Bens ou Serviço para Distribuição Gratuita	553.362,99		
3.3.90.33	Passagens e Despesas com Locomoção	2.658,30		
3.3.90.34	Outras Despesas de Pessoal Decorrentes de Contratos de	41.300,00		

Município de PIRATUBA

Competência: 2022

3.3.90.34	Terceirização	41.300,00	
3.3.90.36	Outros Serviços de Terceiros (Pessoa Física)	1.212,00	
3.3.90.37	Locação de Mão-de-Obra	19.559,47	
3.3.90.39	Outros Serviços de Terceiros (Pessoa Jurídica)	1.132.755,34	
3.3.90.40	Serviços de Tecnologia da Informação e Comunicação (TIC) – Pessoa Jurídica	87.641,70	
3.3.90.46	Auxílio Alimentação	117.857,94	
3.3.90.47	Obrigações Tributárias e Contributivas	3.824,04	
3.3.93.00	Aplicação Direta Decorrente de Operação de Órgãos, Fundos e Entidades dos Orçam. Fiscal e da Segurid		477.464,76
3.3.93.39	Outros Serviços de Terceiros (Pessoa Jurídica)	477.464,76	
4.0.00.00	Despesas de Capital		29.896,37
4.4.00.00	Investimentos		29.896,37
4.4.71.00	Transferência a Consórcios Público		1.680,00
4.4.71.70	Rateio pela Participação em Consórcio Público	1.680,00	
4.4.90.00	Aplicações Diretas		28.216,37
4.4.90.52	Equipamentos e Material Permanente	28.216,37	
	Total Unidade Orçamentária		10.422.167,95

Unidade Gestora: (Executivo ) Prefeitura Municipal de Piratuba

Unidade Orçamentária: 14001 - Fundo Municipal de Turismo

Código	Especificação	Desdobramento	Elemento	Categoria Econômica
3.0.00.00	Despesas Correntes			1.171.933,99
3.1.00.00	Pessoal e Encargos Sociais			324.572,27
3.1.90.00	Aplicações Diretas		324.572,27	
3.1.90.04	Contratação por Tempo Determinado	28.111,78		
3.1.90.11	Vencimentos e Vantagens Fixas (Pessoal Civil)	245.396,08		
3.1.90.13	Obrigações Patronais	51.064,41		
3.3.00.00	Outras Despesas Correntes			847.361,72
3.3.90.00	Aplicações Diretas		847.361,72	
3.3.90.14	Diárias Civil	10.643,36		
3.3.90.30	Material de Consumo	334.369,03		
3.3.90.32	Material, Bens ou Serviço para Distribuição Gratuita	22.976,02		
3.3.90.36	Outros Serviços de Terceiros (Pessoa Física)	2.170,00		
3.3.90.37	Locação de Mão-de-Obra	4.683,33		
3.3.90.39	Outros Serviços de Terceiros (Pessoa Jurídica)	447.695,83		
3.3.90.40	Serviços de Tecnologia da Informação e Comunicação (TIC) – Pessoa Jurídica	7.223,23		
3.3.90.46	Auxílio Alimentação	11.471,80		
3.3.90.47	Obrigações Tributárias e Contributivas	6.129,12		
4.0.00.00	Despesas de Capital			81.700,00
4.4.00.00	Investimentos			81.700,00
4.4.90.00	Aplicações Diretas		81.700,00	
4.4.90.52	Equipamentos e Material Permanente	81.700,00		
	Total Unidade Orçamentária			1.253.633,99

Unidade Orçamentária: 15001 - Departamento de Transportes e Infraestrutura Rural

Município de PIRATUBA

Competência: 2022

**Unidade Orçamentária: 15001 - Departamento de Transportes e Infraestrutura Rural**

Código	Especificação	Desdobramento	Elemento	Categoria Econômica
3.0.00.00	Despesas Correntes			3.621.982,68
3.1.00.00	Pessoal e Encargos Sociais			1.612.498,57
3.1.90.00	Aplicações Diretas		1.612.498,57	
3.1.90.04	Contratação por Tempo Determinado	37.907,10		
3.1.90.11	Vencimentos e Vantagens Fixas (Pessoal Civil)	1.292.457,72		
3.1.90.13	Obrigações Patronais	282.133,75		
3.3.00.00	Outras Despesas Correntes			2.009.484,11
3.3.90.00	Aplicações Diretas		2.009.484,11	
3.3.90.14	Diárias Civil	4.566,45		
3.3.90.30	Material de Consumo	1.709.939,96		
3.3.90.33	Passagens e Despesas com Locomoção	4.293,00		
3.3.90.37	Locação de Mão-de-Obra	10.451,78		
3.3.90.39	Outros Serviços de Terceiros (Pessoa Jurídica)	198.575,29		
3.3.90.40	Serviços de Tecnologia da Informação e Comunicação (TIC) – Pessoa Jurídica	11.836,47		
3.3.90.46	Auxílio Alimentação	68.572,26		
3.3.90.47	Obrigações Tributárias e Contributivas	1.248,90		
4.0.00.00	Despesas de Capital			10.704.238,94
4.4.00.00	Investimentos			10.704.238,94
4.4.90.00	Aplicações Diretas		10.704.238,94	
4.4.90.51	Obras e Instalações	9.596.692,94		
4.4.90.52	Equipamentos e Material Permanente	1.107.546,00		
	<b>Total Unidade Orçamentária</b>			<b>14.326.221,62</b>

**Unidade Orçamentária: 16001 - Departamento de Urbanismo**

Código	Especificação	Desdobramento	Elemento	Categoria Econômica
3.0.00.00	Despesas Correntes			4.139.207,63
3.1.00.00	Pessoal e Encargos Sociais			1.487.226,39
3.1.90.00	Aplicações Diretas		1.487.226,39	
3.1.90.04	Contratação por Tempo Determinado	205.128,24		
3.1.90.11	Vencimentos e Vantagens Fixas (Pessoal Civil)	1.055.901,76		
3.1.90.13	Obrigações Patronais	226.196,39		
3.3.00.00	Outras Despesas Correntes			2.651.981,24
3.3.90.00	Aplicações Diretas		2.651.981,24	
3.3.90.14	Diárias Civil	15.596,19		
3.3.90.30	Material de Consumo	751.160,60		
3.3.90.33	Passagens e Despesas com Locomoção	7.900,95		
3.3.90.37	Locação de Mão-de-Obra	18.584,51		
3.3.90.39	Outros Serviços de Terceiros (Pessoa Jurídica)	1.769.728,01		
3.3.90.40	Serviços de Tecnologia da Informação e Comunicação (TIC) – Pessoa Jurídica	7.044,05		
3.3.90.46	Auxílio Alimentação	75.308,69		
3.3.90.47	Obrigações Tributárias e Contributivas	6.658,24		
4.0.00.00	Despesas de Capital			1.171.041,55

Município de PIRATUBA

Competência: 2022

4.4.00.00	Investimentos		1.171.041,55
4.4.90.00	Aplicações Diretas		1.171.041,55
4.4.90.30	Material de Consumo	11.573,58	
4.4.90.51	Obras e Instalações	1.038.354,97	
4.4.90.52	Equipamentos e Material Permanente	121.113,00	
	Total Unidade Orçamentária		5.310.249,18

**Unidade Orçamentária: 17001 - Fundo Reeq. Corpo de Bombeiros Militar de Piratuba**

Código	Especificação	Desdobramento	Elemento	Categoria Econômica
3.0.00.00	Despesas Correntes			332.358,25
3.1.00.00	Pessoal e Encargos Sociais			129.026,16
3.1.71.00	Transferência a Consórcios Público		129.026,16	
3.1.71.70	Rateio pela Participação em Consórcio Público	129.026,16		
3.3.00.00	Outras Despesas Correntes			203.332,09
3.3.71.00	Transferência a Consórcios Público		2.926,92	
3.3.71.70	Rateio pela Participação em Consórcio Público	2.926,92		
3.3.90.00	Aplicações Diretas		200.405,17	
3.3.90.30	Material de Consumo	157.334,39		
3.3.90.32	Material, Bens ou Serviço para Distribuição Gratuita	2.786,00		
3.3.90.39	Outros Serviços de Terceiros (Pessoa Jurídica)	35.375,18		
3.3.90.40	Serviços de Tecnologia da Informação e Comunicação (TIC) – Pessoa Jurídica	4.909,60		
4.0.00.00	Despesas de Capital			38.054,54
4.4.00.00	Investimentos			38.054,54
4.4.71.00	Transferência a Consórcios Público		2.926,92	
4.4.71.70	Rateio pela Participação em Consórcio Público	2.926,92		
4.4.90.00	Aplicações Diretas		35.127,62	
4.4.90.51	Obras e Instalações	29.204,20		
4.4.90.52	Equipamentos e Material Permanente	5.923,42		
	Total Unidade Orçamentária			370.412,79

**Unidade Gestora: (Executivo ) Fundação de Cultura e Eventos de Piratuba**

**Unidade Orçamentária: 19001 - Fundação Municipal de Cultura - FCEP**

Código	Especificação	Desdobramento	Elemento	Categoria Econômica
3.0.00.00	Despesas Correntes			1.035.135,05
3.1.00.00	Pessoal e Encargos Sociais			469.350,29
3.1.90.00	Aplicações Diretas		469.350,29	
3.1.90.04	Contratação por Tempo Determinado	123.835,06		
3.1.90.11	Vencimentos e Vantagens Fixas (Pessoal Civil)	345.515,23		
3.3.00.00	Outras Despesas Correntes			565.784,76
3.3.50.00	Transferências a Instituições Privadas sem Fins Lucrativos		7.000,00	
3.3.50.43	Subvenções Sociais	7.000,00		
3.3.90.00	Aplicações Diretas		558.784,76	
3.3.90.14	Diárias Civil	3.161,40		
3.3.90.30	Material de Consumo	83.069,59		



Município de PIRATUBA

Competência: 2022

3.3.90.31	Premiações Culturais, Artísticas, Científicas, Desportivas e Outras	3.454,48		
3.3.90.33	Passagens e Despesas com Locomoção	2.658,30		
3.3.90.36	Outros Serviços de Terceiros (Pessoa Física)	13.680,00		
3.3.90.37	Locação de Mão-de-Obra	8.408,26		
3.3.90.39	Outros Serviços de Terceiros (Pessoa Jurídica)	397.700,30		
3.3.90.40	Serviços de Tecnologia da Informação e Comunicação (TIC) – Pessoa Jurídica	34.446,69		
3.3.90.46	Auxílio Alimentação	3.105,12		
3.3.90.47	Obrigações Tributárias e Contributivas	9.100,62		
4.0.00.00	Despesas de Capital			7.098,00
4.4.00.00	Investimentos			7.098,00
4.4.90.00	Aplicações Diretas		7.098,00	
4.4.90.52	Equipamentos e Material Permanente	7.098,00		
	<b>Total Unidade Orçamentária</b>			<b>1.042.233,05</b>

Unidade Gestora: (Executivo ) Prefeitura Municipal de Piratuba

Unidade Orçamentária: 90001 - Encargos Especiaiss

Código	Especificação	Desdobramento	Elemento	Categoria Econômica
3.0.00.00	Despesas Correntes			2.418.681,80
3.1.00.00	Pessoal e Encargos Sociais			746.436,44
3.1.90.00	Aplicações Diretas		746.436,44	
3.1.90.01	Aposentadorias, Reserva Remunerada e Reformas	515.008,49		
3.1.90.03	Pensões	106.827,63		
3.1.90.91	Sentenças Judiciais	124.600,32		
3.2.00.00	Juros e Encargos da Dívida			1.050.157,19
3.2.90.00	Aplicações Diretas		1.050.157,19	
3.2.90.21	Juros sobre a Dívida por Contrato	1.050.157,19		
3.3.00.00	Outras Despesas Correntes			622.088,17
3.3.90.00	Aplicações Diretas		622.088,17	
3.3.90.39	Outros Serviços de Terceiros (Pessoa Jurídica)	1.827,47		
3.3.90.47	Obrigações Tributárias e Contributivas	522.309,61		
3.3.90.91	Sentenças Judiciais	97.951,09		
4.0.00.00	Despesas de Capital			1.566.535,68
4.6.00.00	Amortização da Dívida			1.566.535,68
4.6.90.00	Aplicações Diretas		1.566.535,68	
4.6.90.71	Principal da Dívida Contratual Resgatado	1.566.535,68		
	<b>Total Unidade Orçamentária</b>			<b>3.985.217,48</b>

Código	Especificação	Desdobramento	Elemento	Categoria Econômica
	<b>Total Geral</b>			<b>68.454.761,50</b>

Município de PIRATUBA

Competência: 2022

Código	Especificação	Elemento	Natureza da Despesa por Modalidade de Aplicação	Categoria Econômica
3.0.00.00	Despesas Correntes			47.330.300,55
3.1.00.00	Pessoal e Encargos Sociais			25.390.880,01
3.1.71.00	Transferência a Consórcios Público		246.151,63	
3.1.71.70	Rateio pela Participação em Consórcio Público	246.151,63		
3.1.90.00	Aplicações Diretas		25.144.728,38	
3.1.90.01	Aposentadorias, Reserva Remunerada e Reformas	515.008,49		
3.1.90.03	Pensões	106.827,63		
3.1.90.04	Contratação por Tempo Determinado	4.398.249,71		
3.1.90.11	Vencimentos e Vantagens Fixas (Pessoal Civil)	16.484.682,59		
3.1.90.13	Obrigações Patronais	3.502.977,05		
3.1.90.91	Sentenças Judiciais	124.600,32		
3.1.90.92	Despesas de Exercícios Anteriores	12.382,59		
3.2.00.00	Juros e Encargos da Dívida			1.050.157,19
3.2.90.00	Aplicações Diretas		1.050.157,19	
3.2.90.21	Juros sobre a Dívida por Contrato	1.050.157,19		
3.3.00.00	Outras Despesas Correntes			20.889.263,35
3.3.50.00	Transferências a Instituições Privadas sem Fins Lucrativos		1.848.931,62	
3.3.50.39	Outros Serviços de Terceiros (Pessoa Jurídica)	1.431.385,40		
3.3.50.41	Contribuições	219.861,36		
3.3.50.43	Subvenções Sociais	180.376,62		
3.3.50.92	Despesas de Exercícios Anteriores	17.308,24		
3.3.71.00	Transferência a Consórcios Público		78.673,61	
3.3.71.70	Rateio pela Participação em Consórcio Público	78.673,61		
3.3.90.00	Aplicações Diretas		18.469.221,36	
3.3.90.08	Outros Benefícios Assistenciais	48.480,00		
3.3.90.14	Diárias Civil	425.029,67		
3.3.90.30	Material de Consumo	7.595.976,09		
3.3.90.31	Premiações Culturais, Artísticas, Científicas, Desportivas e Outras	29.545,49		
3.3.90.32	Material, Bens ou Serviço para Distribuição Gratuita	1.252.836,06		
3.3.90.33	Passagens e Despesas com Locomoção	54.479,75		
3.3.90.34	Outras Despesas de Pessoal Decorrentes de Contratos de Terceirização	41.300,00		
3.3.90.36	Outros Serviços de Terceiros (Pessoa Física)	156.671,10		
3.3.90.37	Locação de Mão-de-Obra	120.268,84		
3.3.90.39	Outros Serviços de Terceiros (Pessoa Jurídica)	6.867.607,67		
3.3.90.40	Serviços de Tecnologia da Informação e Comunicação (TIC) – Pessoa Jurídica	409.893,70		
3.3.90.46	Auxílio Alimentação	781.041,50		
3.3.90.47	Obrigações Tributárias e Contributivas	583.681,72		
3.3.90.91	Sentenças Judiciais	97.951,09		
3.3.90.92	Despesas de Exercícios Anteriores	4.458,68		
3.3.93.00	Aplicação Direta Decorrente de Operação de Órgãos, Fundos e Entidades dos Orçam. Fiscal e da Segurid		492.436,76	
3.3.93.39	Outros Serviços de Terceiros (Pessoa Jurídica)	492.436,76		
4.0.00.00	Despesas de Capital			21.124.460,95
4.4.00.00	Investimentos			19.557.925,27

Município de PIRATUBA

Competência: 2022

Código	Especificação	Elemento	Natureza da Despesa por Modalidade de Aplicação	Categoria Econômica
4.4.71.00	Transferência a Consórcios Público		18.091,66	
4.4.71.70	Rateio pela Participação em Consórcio Público	18.091,66		
4.4.90.00	Aplicações Diretas		19.539.833,61	
4.4.90.30	Material de Consumo	11.573,58		
4.4.90.51	Obras e Instalações	13.647.654,26		
4.4.90.52	Equipamentos e Material Permanente	5.880.605,77		
4.6.00.00	Amortização da Dívida			1.566.535,68
4.6.90.00	Aplicações Diretas		1.566.535,68	
4.6.90.71	Principal da Dívida Contratual Resgatado	1.566.535,68		
	Total Geral			68.454.761,50

Administração Direta, Indireta ou Fundacional

Município de PIRATUBA

Competência: 2022

Unidade Gestora: Prefeitura Municipal de Piratuba

Unidade Orçamentária: 02001 Gabinete do Prefeito e Vice Prefeito

Código	Especificação	Operações especiais	Projetos	Atividades	Total
4	Administração	0,00	121.419,98	1.539.240,69	1.660.660,67
4.122	Administração Geral	0,00	121.419,98	1.539.240,69	1.660.660,67
04.122.0003	Cordenação Superior	0,00	121.419,98	1.539.240,69	1.660.660,67
04.122.0003.01.000003	Modernização do Gabinete do Prefeito e Vice Prefeito	0,00	121.419,98	0,00	121.419,98
04.122.0003.02.000002	Manutenção do Gabinete do Prefeito e Vice Prefeito	0,00	0,00	1.539.240,69	1.539.240,69
	Total da Unidade Orçamentária	0,00	121.419,98	1.539.240,69	1.660.660,67

Unidade Orçamentária: 03001 Departamento de Administração

Código	Especificação	Operações especiais	Projetos	Atividades	Total
4	Administração	0,00	105.106,38	1.809.541,45	1.914.647,83
4.122	Administração Geral	0,00	105.106,38	1.809.541,45	1.914.647,83
04.122.0002	Gestão Administrativa e Financeira	0,00	105.106,38	1.809.541,45	1.914.647,83
04.122.0002.01.000004	Modernização do Departamento de Administração	0,00	105.106,38	0,00	105.106,38
04.122.0002.02.000004	Manutenção do Departamento de Administração	0,00	0,00	1.809.541,45	1.809.541,45
	Total da Unidade Orçamentária	0,00	105.106,38	1.809.541,45	1.914.647,83

Unidade Orçamentária: 03002 Departamento de Finanças

Código	Especificação	Operações especiais	Projetos	Atividades	Total
4	Administração	0,00	0,00	857.229,07	857.229,07
4.122	Administração Geral	0,00	0,00	857.229,07	857.229,07
04.122.0002	Gestão Administrativa e Financeira	0,00	0,00	857.229,07	857.229,07
04.122.0002.02.000006	Manutenção do Departamento de Finanças	0,00	0,00	857.229,07	857.229,07
	Total da Unidade Orçamentária	0,00	0,00	857.229,07	857.229,07

Unidade Orçamentária: 07001 Departamento de Ensino

Administração Direta, Indireta ou Fundacional

Município de PIRATUBA

Competência: 2022

Unidade Orçamentária: 07001 Departamento de Ensino

Código	Especificação	Operações especiais	Projetos	Atividades	Total
12	Educação	0,00	2.574.006,52	12.745.246,81	15.319.253,33
12.306	Alimentação e Nutrição	0,00	0,00	417.032,39	417.032,39
12.306.0005	Alimentação Escolar	0,00	0,00	417.032,39	417.032,39
12.306.0005.02.000007	Alimentação Escolar - Ensino Fundamental	0,00	0,00	311.855,48	311.855,48
12.306.0005.02.000012	Alimentação Escolar do Ensino Infantil	0,00	0,00	105.176,91	105.176,91
12.361	Ensino Fundamental	0,00	648.775,85	8.829.881,54	9.478.657,39
12.361.0006	Transporte Escolar	0,00	399,90	843.793,61	844.193,51
12.361.0006.01.000030	Modernização do Transporte Escolar	0,00	399,90	0,00	399,90
12.361.0006.02.000008	Transporte Escolar do Ensino Fundamental	0,00	0,00	843.793,61	843.793,61
12.361.0007	Ensino para Todos	0,00	648.375,95	7.986.087,93	8.634.463,88
12.361.0007.01.000006	Modernização do Ensino Fundamental	0,00	648.375,95	0,00	648.375,95
12.361.0007.02.000009	Manutenção do Ensino Fundamental	0,00	0,00	7.986.087,93	7.986.087,93
12.362	Ensino Médio	0,00	0,00	8.600,00	8.600,00
12.362.0006	Transporte Escolar	0,00	0,00	8.600,00	8.600,00
12.362.0006.02.000015	Transporte Escolar Ensino Médio	0,00	0,00	8.600,00	8.600,00
12.364	Ensino Superior	0,00	0,00	508.288,80	508.288,80
12.364.0006	Transporte Escolar	0,00	0,00	508.288,80	508.288,80
12.364.0006.02.000017	Apoio ao Ensino Superior	0,00	0,00	508.288,80	508.288,80
12.365	Educação Infantil	0,00	1.925.230,67	2.981.031,40	4.906.262,07
12.365.0006	Transporte Escolar	0,00	0,00	100.458,66	100.458,66
12.365.0006.02.000011	Transporte Escolar do Ensino Infantil	0,00	0,00	100.458,66	100.458,66
12.365.0007	Ensino para Todos	0,00	1.925.230,67	2.880.572,74	4.805.803,41
12.365.0007.01.000007	Construção e Ampliação de Creche e Pré Escola	0,00	1.925.230,67	0,00	1.925.230,67
12.365.0007.02.000010	Manutenção do Ensino Infantil	0,00	0,00	2.880.572,74	2.880.572,74
12.366	Educação de Jovens e Adultos	0,00	0,00	412,68	412,68

Administração Direta, Indireta ou Fundacional

Município de PIRATUBA

Competência: 2022

12.366.0007	Ensino para Todos	0,00	0,00	412,68	412,68
12.366.0007.02.000014	Manutenção do Programa EJA	0,00	0,00	412,68	412,68
Total da Unidade Orçamentária		0,00	2.574.006,52	12.745.246,81	15.319.253,33

Unidade Orçamentária: 07003 Departamento de Esportes

Código	Especificação	Operações especiais	Projetos	Atividades	Total
27	Desporto e Lazer	0,00	1.390,00	520.031,21	521.421,21
27.812	Desporto Comunitário	0,00	1.390,00	520.031,21	521.421,21
27.812.0008	Desporto Amador	0,00	1.390,00	520.031,21	521.421,21
27.812.0008.01.000008	Modernização do Dpto de Desporto	0,00	1.390,00	0,00	1.390,00
27.812.0008.02.000018	Manutenção do Dpto de Desporto	0,00	0,00	520.031,21	520.031,21
Total da Unidade Orçamentária		0,00	1.390,00	520.031,21	521.421,21

Unidade Orçamentária: 09001 Fundo de Apoio a Agricultura

Código	Especificação	Operações especiais	Projetos	Atividades	Total
17	Saneamento	0,00	137.537,91	0,00	137.537,91
17.511	Saneamento Básico Rural	0,00	137.537,91	0,00	137.537,91
17.511.0012	Saneamento Básico	0,00	137.537,91	0,00	137.537,91
17.511.0012.01.000027	Implantação do Sistema de Saneamento Básico Rural	0,00	137.537,91	0,00	137.537,91
20	Agricultura	0,00	3.995.470,08	4.302.868,36	8.298.338,44
20.606	Extensão Rural	0,00	3.995.470,08	4.302.868,36	8.298.338,44
20.606.0019	Desenvolvimento Rural	0,00	3.534.720,20	4.042.391,24	7.577.111,44
20.606.0019.01.000018	Modernização das Ações Agropecuárias	0,00	3.534.720,20	0,00	3.534.720,20
20.606.0019.02.000036	Promoção do Desenvolvimento Agropecuário	0,00	0,00	4.042.391,24	4.042.391,24
20.606.0021	Festas, Feiras e Exposições	0,00	460.749,88	260.477,12	721.227,00
20.606.0021.01.000024	Obras de Melhoria, Modernização e Ampliação do Parque de Eventos	0,00	460.749,88	0,00	460.749,88
20.606.0021.02.000038	Apoio a Eventos, Festas e Exposições	0,00	0,00	260.477,12	260.477,12
Total da Unidade Orçamentária		0,00	4.133.007,99	4.302.868,36	8.435.876,35

Administração Direta, Indireta ou Fundacional

Município de PIRATUBA

Competência: 2022

**Unidade Orçamentária: 09002 Fundo Municipal de Meio Ambiente - FMMA**

Código	Especificação	Operações especiais	Projetos	Atividades	Total
18	Gestão Ambiental	0,00	0,00	8.681,00	8.681,00
18.541	Preservação e Conservação Ambiental	0,00	0,00	8.681,00	8.681,00
18.541.0022	Melhoria do Meio Ambiente	0,00	0,00	8.681,00	8.681,00
18.541.0022.02.000039	Gestão das Políticas do Meio Ambiente	0,00	0,00	8.681,00	8.681,00
	Total da Unidade Orçamentária	0,00	0,00	8.681,00	8.681,00

**Unidade Orçamentária: 10001 Fundo Municipal da Criança e do Adolescente**

Código	Especificação	Operações especiais	Projetos	Atividades	Total
8	Assistência Social	0,00	0,00	132.121,77	132.121,77
8.243	Assistência à Criança e ao Adolescente	0,00	0,00	132.121,77	132.121,77
08.243.0017	Amparo a Criança e Adolescente	0,00	0,00	132.121,77	132.121,77
08.243.0017.02.000034	Apoio as Ações à Criança e ao Adolescente	0,00	0,00	132.121,77	132.121,77
	Total da Unidade Orçamentária	0,00	0,00	132.121,77	132.121,77

**Unidade Orçamentária: 11001 Fundo Municipal de Assistência Social**

Código	Especificação	Operações especiais	Projetos	Atividades	Total
8	Assistência Social	0,00	156.924,05	868.636,50	1.025.560,55
8.241	Assistência ao Idoso	0,00	0,00	11.700,20	11.700,20
08.241.0016	Amparo Assistencial ao Idoso	0,00	0,00	11.700,20	11.700,20
08.241.0016.02.000030	Apoio as Ações Assistenciais ao Idoso	0,00	0,00	11.700,20	11.700,20
8.243	Assistência à Criança e ao Adolescente	0,00	0,00	7.281,88	7.281,88
08.243.0017	Amparo a Criança e Adolescente	0,00	0,00	7.281,88	7.281,88
08.243.0017.02.000031	Apoio Assistencial a Criança e Adolescente	0,00	0,00	7.281,88	7.281,88
8.244	Assistência Comunitária	0,00	156.924,05	849.654,42	1.006.578,47
08.244.0015	Amparo Assistencia	0,00	156.924,05	849.654,42	1.006.578,47

Administração Direta, Indireta ou Fundacional

Município de PIRATUBA

Competência: 2022

08.244.0015.01.000017	Modernização da Assistência Social	0,00	156.924,05	0,00	156.924,05
08.244.0015.02.000029	Manutenção das Ações da Assistência Social	0,00	0,00	820.404,42	820.404,42
08.244.0015.02.000050	Benefícios Eventuais SEAS/SC	0,00	0,00	29.250,00	29.250,00
Total da Unidade Orçamentária		0,00	156.924,05	868.636,50	1.025.560,55

Unidade Orçamentária: 12001 Fundo Municipal de Habitação de Interesse Social

Código	Especificação	Operações especiais	Projetos	Atividades	Total
16	Habitação	0,00	0,00	7.474,89	7.474,89
16.482	Habitação Urbana	0,00	0,00	7.474,89	7.474,89
16.482.0018	Habitação Popular	0,00	0,00	7.474,89	7.474,89
16.482.0018.02.000035	Gestão das Ações da Habitação de Interesse Social	0,00	0,00	7.474,89	7.474,89
Total da Unidade Orçamentária		0,00	0,00	7.474,89	7.474,89

Unidade Orçamentária: 14001 Fundo Municipal de Turismo

Código	Especificação	Operações especiais	Projetos	Atividades	Total
23	Comércio e Serviços	0,00	81.700,00	1.171.933,99	1.253.633,99
23.695	Turismo	0,00	81.700,00	1.171.933,99	1.253.633,99
23.695.0014	Promoção do Turismo	0,00	81.700,00	1.171.933,99	1.253.633,99
23.695.0014.01.000014	Modernização das Ações da Secretaria de Turismo	0,00	81.700,00	0,00	81.700,00
23.695.0014.02.000027	Ações da Secretaria de Turismo	0,00	0,00	1.171.933,99	1.171.933,99
Total da Unidade Orçamentária		0,00	81.700,00	1.171.933,99	1.253.633,99

Unidade Orçamentária: 15001 Departamento de Transportes e Infraestrutura Rural

Código	Especificação	Operações especiais	Projetos	Atividades	Total
26	Transporte	0,00	10.704.238,94	3.621.982,68	14.326.221,62
26.782	Transporte Rodoviário	0,00	10.704.238,94	3.621.982,68	14.326.221,62
26.782.0010	Transporte Rodoviário	0,00	10.704.238,94	3.621.982,68	14.326.221,62
26.782.0010.01.000009	Modernização do Dpto Transp. Rodoviário Municipal	0,00	1.119.217,75	0,00	1.119.217,75



Administração Direta, Indireta ou Fundacional

Município de PIRATUBA

Competência: 2022

26.782.0010.01.000010	Infraestrutura e Pavimentação de Rodovias Municipais	0,00	9.585.021,19	0,00	9.585.021,19
26.782.0010.02.000021	Manutenção do Transporte Rodoviário Municipal	0,00	0,00	3.621.982,68	3.621.982,68
Total da Unidade Orçamentária		0,00	10.704.238,94	3.621.982,68	14.326.221,62

Unidade Orçamentária: 16001 Departamento de Urbanismo

Código	Especificação	Operações especiais	Projetos	Atividades	Total
6	Segurança Pública	0,00	0,00	159.422,60	159.422,60
6.181	Policiamento	0,00	0,00	159.422,60	159.422,60
06.181.0004	Ações de Segurança a População	0,00	0,00	159.422,60	159.422,60
06.181.0004.02.000024	Apoio as Ações de Segurança Pública	0,00	0,00	159.422,60	159.422,60
15	Urbanismo	0,00	1.159.961,55	2.644.203,46	3.804.165,01
15.452	Serviços Urbanos	0,00	1.159.961,55	2.644.203,46	3.804.165,01
15.452.0011	Desenvolvimento Urbano	0,00	1.159.961,55	2.644.203,46	3.804.165,01
15.452.0011.01.000011	Infraestrutura e Pavimentação de Rodovias Públicas	0,00	926.914,19	0,00	926.914,19
15.452.0011.01.000012	Modernização Urbana	0,00	233.047,36	0,00	233.047,36
15.452.0011.02.000022	Manutenção das Ações da Secretaria da Cidade e Des. Econômico	0,00	0,00	2.644.203,46	2.644.203,46
17	Saneamento	0,00	0,00	946.758,87	946.758,87
17.452	Serviços Urbanos	0,00	0,00	946.758,87	946.758,87
17.452.0012	Saneamento Básico	0,00	0,00	946.758,87	946.758,87
17.452.0012.02.000028	Ações de Limpeza Urbana	0,00	0,00	946.758,87	946.758,87
25	Energia	0,00	0,00	399.902,70	399.902,70
25.752	Energia Elétrica	0,00	0,00	399.902,70	399.902,70
25.752.0011	Desenvolvimento Urbano	0,00	0,00	399.902,70	399.902,70
25.752.0011.02.000023	Manutenção de Serviços de Iluminação Pública	0,00	0,00	399.902,70	399.902,70
Total da Unidade Orçamentária		0,00	1.159.961,55	4.150.287,63	5.310.249,18

Unidade Orçamentária: 17001 Fundo Reeq. Corpo de Bombeiros Militar de Piratuba

Código	Especificação	Operações especiais	Projetos	Atividades	Total
--------	---------------	---------------------	----------	------------	-------

Administração Direta, Indireta ou Fundacional

Município de PIRATUBA

Competência: 2022

6	Segurança Pública	0,00	0,00	370.412,79	370.412,79
6.182	Defesa Civil	0,00	0,00	370.412,79	370.412,79
06.182.0004	Ações de Segurança a População	0,00	0,00	370.412,79	370.412,79
06.182.0004.02.000003	Apoio ao Corpo de Bombeiro Militar de Piratuba	0,00	0,00	370.412,79	370.412,79
Total da Unidade Orçamentária		0,00	0,00	370.412,79	370.412,79

Unidade Orçamentária: 90001 Encargos Especiais

Código	Especificação	Operações especiais	Projetos	Atividades	Total
28	Encargos Especiais	3.363.381,36	0,00	621.836,12	3.985.217,48
28.274	Previdência Especial	0,00	0,00	621.836,12	621.836,12
28.274.0000	Operações Especiais	0,00	0,00	621.836,12	621.836,12
28.274.0000.02.000005	Gestão dos Gastos de Pessoal Inativos e Pensionistas	0,00	0,00	621.836,12	621.836,12
28.843	Serviço da Dívida Interna	2.616.692,87	0,00	0,00	2.616.692,87
28.843.0000	Operações Especiais	2.616.692,87	0,00	0,00	2.616.692,87
28.843.0000.09.000003	Amortização e Encargos da Dívida	2.616.692,87	0,00	0,00	2.616.692,87
28.845	Transferências	746.688,49	0,00	0,00	746.688,49
28.845.0000	Operações Especiais	746.688,49	0,00	0,00	746.688,49
28.845.0000.09.000002	Sentenças Judiciais - Precatórios e Pasep	746.688,49	0,00	0,00	746.688,49
Total da Unidade Orçamentária		3.363.381,36	0,00	621.836,12	3.985.217,48
Total da Unidade Gestora		3.363.381,36	19.037.755,41	32.727.524,96	55.128.661,73

Unidade Gestora: Fundação de Cultura e Eventos de Piratuba

Unidade Orçamentária: 19001 Fundação Municipal de Cultura - FCEP

Código	Especificação	Operações especiais	Projetos	Atividades	Total
13	Cultura	0,00	7.098,00	1.035.135,05	1.042.233,05
13.392	Difusão Cultural	0,00	7.098,00	1.035.135,05	1.042.233,05

Administração Direta, Indireta ou Fundacional

Município de PIRATUBA

Competência: 2022

13.392.0009	Difusão Cultural e Apoio as Artes	0,00	7.098,00	1.035.135,05	1.042.233,05
13.392.0009.01.000025	Modernização da Fundação Municipal de Cultura	0,00	7.098,00	0,00	7.098,00
13.392.0009.02.000046	Manutenção da Fundação Municipal de Cultura	0,00	0,00	1.035.135,05	1.035.135,05
Total da Unidade Orçamentária		0,00	7.098,00	1.035.135,05	1.042.233,05
Total da Unidade Gestora		0,00	7.098,00	1.035.135,05	1.042.233,05

Unidade Gestora: Fundo Municipal da Saúde de Piratuba

Unidade Orçamentária: 13001 Fundo Municipal de Saúde

Código	Especificação	Operações especiais	Projetos	Atividades	Total
10	Saúde	0,00	28.216,37	10.393.951,58	10.422.167,95
10.301	Atenção Básica	0,00	28.216,37	10.244.942,59	10.273.158,96
10.301.0023	Saúde Básica	0,00	28.216,37	8.874.700,40	8.902.916,77
10.301.0023.01.000019	Modernização da Saúde Básica	0,00	28.216,37	0,00	28.216,37
10.301.0023.02.000041	Ações de Atenção Básica do FMS	0,00	0,00	8.481.480,65	8.481.480,65
10.301.0023.02.000043	Distribuição de Medicamentos - Farmácia Básica e Suplementares	0,00	0,00	393.219,75	393.219,75
10.301.0024	Programa Saúde da Família	0,00	0,00	1.370.242,19	1.370.242,19
10.301.0024.02.000042	Ações do Programa Saúde da Família	0,00	0,00	1.370.242,19	1.370.242,19
10.304	Vigilância Sanitária	0,00	0,00	149.008,99	149.008,99
10.304.0025	Vigilância Sanitária	0,00	0,00	149.008,99	149.008,99
10.304.0025.02.000044	Ações da Vigilância Sanitária	0,00	0,00	149.008,99	149.008,99
Total da Unidade Orçamentária		0,00	28.216,37	10.393.951,58	10.422.167,95
Total da Unidade Gestora		0,00	28.216,37	10.393.951,58	10.422.167,95

Administração Direta, Indireta ou Fundacional

Município de PIRATUBA

Competência: 2022

Unidade Orçamentária: 01001 Câmara Municipal de Vereadores

Código	Especificação	Operações especiais	Projetos	Atividades	Total
1	Legislativa	0,00	420.556,21	1.441.142,56	1.861.698,77
1.031	Ação Legislativa	0,00	420.556,21	1.441.142,56	1.861.698,77
01.031.0001	Processo Legislativo	0,00	420.556,21	1.441.142,56	1.861.698,77
01.031.0001.01.000001	Modernização do Poder Legislativo Municipal	0,00	173.500,00	0,00	173.500,00
01.031.0001.01.000002	Infraestrutura, Reforma e Aplicações do Prédio do Poder Legislativo Municipal	0,00	247.056,21	0,00	247.056,21
01.031.0001.02.000001	Ações do Poder Legislativo Municipal	0,00	0,00	1.441.142,56	1.441.142,56
	Total da Unidade Orçamentária	0,00	420.556,21	1.441.142,56	1.861.698,77
	Total da Unidade Gestora	0,00	420.556,21	1.441.142,56	1.861.698,77
	Total Geral	3.363.381,36	19.493.625,99	45.597.754,15	68.454.761,50

# Demonstrativo de Funções, Subfunções e Programas por Projetos e Atividades - Anexo 07

## Administração Direta, Indireta ou Fundacional

Município de PIRATUBA

Competência: 2022

Código	Especificação	Operações especiais	Projetos	Atividades	Total
01	Legislativa	0,00	420.556,21	1.441.142,56	1.861.698,77
01.031	Ação Legislativa	0,00	420.556,21	1.441.142,56	1.861.698,77
01.031.0001	Processo Legislativo	0,00	420.556,21	1.441.142,56	1.861.698,77
01.031.0001.01.000001	Modernização do Poder Legislativo Municipal	0,00	173.500,00	0,00	173.500,00
01.031.0001.01.000002	Infraestrutura, Reforma e Aplicações do Prédio do Poder Legislativo Municipal	0,00	247.056,21	0,00	247.056,21
01.031.0001.02.000001	Ações do Poder Legislativo Municipal	0,00	0,00	1.441.142,56	1.441.142,56
04	Administração	0,00	226.526,36	4.206.011,21	4.432.537,57
04.122	Administração Geral	0,00	226.526,36	4.206.011,21	4.432.537,57
04.122.0002	Gestão Administrativa e Financeira	0,00	105.106,38	2.666.770,52	2.771.876,90
04.122.0002.01.000004	Modernização do Departamento de Administração	0,00	105.106,38	0,00	105.106,38
04.122.0002.02.000004	Manutenção do Departamento de Administração	0,00	0,00	1.809.541,45	1.809.541,45
04.122.0002.02.000006	Manutenção do Departamento de Finanças	0,00	0,00	857.229,07	857.229,07
04.122.0003	Cordenação Superior	0,00	121.419,98	1.539.240,69	1.660.660,67
04.122.0003.01.000003	Modernização do Gabinete do Prefeito e Vice Prefeito	0,00	121.419,98	0,00	121.419,98
04.122.0003.02.000002	Manutenção do Gabinete do Prefeito e Vice Prefeito	0,00	0,00	1.539.240,69	1.539.240,69
06	Segurança Pública	0,00	0,00	529.835,39	529.835,39
06.181	Policimento	0,00	0,00	159.422,60	159.422,60
06.181.0004	Ações de Segurança a População	0,00	0,00	159.422,60	159.422,60
06.181.0004.02.000024	Apoio as Ações de Segurança Pública	0,00	0,00	159.422,60	159.422,60
06.182	Defesa Civil	0,00	0,00	370.412,79	370.412,79
06.182.0004	Ações de Segurança a População	0,00	0,00	370.412,79	370.412,79
06.182.0004.02.000003	Apoio ao Corpo de Bombeiro Militar de Piratuba	0,00	0,00	370.412,79	370.412,79
08	Assistência Social	0,00	156.924,05	1.000.758,27	1.157.682,32
08.241	Assistência ao Idoso	0,00	0,00	11.700,20	11.700,20
08.241.0016	Amparo Assistencial ao Idoso	0,00	0,00	11.700,20	11.700,20
08.241.0016.02.000030	Apoio as Ações Assistenciais ao Idoso	0,00	0,00	11.700,20	11.700,20
08.243	Assistência à Criança e ao Adolescente	0,00	0,00	139.403,65	139.403,65
08.243.0017	Amparo a Criança e Adolescente	0,00	0,00	139.403,65	139.403,65

# Demonstrativo de Funções, Subfunções e Programas por Projetos e Atividades - Anexo 07

## Administração Direta, Indireta ou Fundacional

Município de PIRATUBA

Competência: 2022

Código	Especificação	Operações especiais	Projetos	Atividades	Total
08.243.0017.02.000031	Apoio Assistencial a Criança e Adolescente	0,00	0,00	7.281,88	7.281,88
08.243.0017.02.000034	Apoio as Ações à Criança e ao Adolescente	0,00	0,00	132.121,77	132.121,77
08.244	Assistência Comunitária	0,00	156.924,05	849.654,42	1.006.578,47
08.244.0015	Amparo Assistencia	0,00	156.924,05	849.654,42	1.006.578,47
08.244.0015.01.000017	Modernização da Assistência Social	0,00	156.924,05	0,00	156.924,05
08.244.0015.02.000029	Manutenção das Ações da Assistência Social	0,00	0,00	820.404,42	820.404,42
08.244.0015.02.000050	Benefícios Eventuais SEAS/SC	0,00	0,00	29.250,00	29.250,00
10	Saúde	0,00	28.216,37	10.393.951,58	10.422.167,95
10.301	Atenção Básica	0,00	28.216,37	10.244.942,59	10.273.158,96
10.301.0023	Saúde Básica	0,00	28.216,37	8.874.700,40	8.902.916,77
10.301.0023.01.000019	Modernização da Saúde Básica	0,00	28.216,37	0,00	28.216,37
10.301.0023.02.000041	Ações de Atenção Básica do FMS	0,00	0,00	8.481.480,65	8.481.480,65
10.301.0023.02.000043	Distribuição de Medicamentos - Farmácia Básica e Suplementares	0,00	0,00	393.219,75	393.219,75
10.301.0024	Programa Saúde da Família	0,00	0,00	1.370.242,19	1.370.242,19
10.301.0024.02.000042	Ações do Programa Saúde da Família	0,00	0,00	1.370.242,19	1.370.242,19
10.304	Vigilância Sanitária	0,00	0,00	149.008,99	149.008,99
10.304.0025	Vigilância Sanitária	0,00	0,00	149.008,99	149.008,99
10.304.0025.02.000044	Ações da Vigilância Sanitária	0,00	0,00	149.008,99	149.008,99
12	Educação	0,00	2.574.006,52	12.745.246,81	15.319.253,33
12.306	Alimentação e Nutrição	0,00	0,00	417.032,39	417.032,39
12.306.0005	Alimentação Escolar	0,00	0,00	417.032,39	417.032,39
12.306.0005.02.000007	Alimentação Escolar - Ensino Fundamental	0,00	0,00	311.855,48	311.855,48
12.306.0005.02.000012	Alimentação Escolar do Ensino Infantil	0,00	0,00	105.176,91	105.176,91
12.361	Ensino Fundamental	0,00	648.775,85	8.829.881,54	9.478.657,39
12.361.0006	Transporte Escolar	0,00	399,90	843.793,61	844.193,51
12.361.0006.01.000030	Modernização do Transporte Escolar	0,00	399,90	0,00	399,90
12.361.0006.02.000008	Transporte Escolar do Ensino Fundamental	0,00	0,00	843.793,61	843.793,61
12.361.0007	Ensino para Todos	0,00	648.375,95	7.986.087,93	8.634.463,88

# Demonstrativo de Funções, Subfunções e Programas por Projetos e Atividades - Anexo 07

## Administração Direta, Indireta ou Fundacional

Município de PIRATUBA

Competência: 2022

Código	Especificação	Operações especiais	Projetos	Atividades	Total
12.361.0007.01.000006	Modernização do Ensino Fundamental	0,00	648.375,95	0,00	648.375,95
12.361.0007.02.000009	Manutenção do Ensino Fundamental	0,00	0,00	7.986.087,93	7.986.087,93
12.362	Ensino Médio	0,00	0,00	8.600,00	8.600,00
12.362.0006	Transporte Escolar	0,00	0,00	8.600,00	8.600,00
12.362.0006.02.000015	Transporte Escolar Ensino Médio	0,00	0,00	8.600,00	8.600,00
12.364	Ensino Superior	0,00	0,00	508.288,80	508.288,80
12.364.0006	Transporte Escolar	0,00	0,00	508.288,80	508.288,80
12.364.0006.02.000017	Apoio ao Ensino Superior	0,00	0,00	508.288,80	508.288,80
12.365	Educação Infantil	0,00	1.925.230,67	2.981.031,40	4.906.262,07
12.365.0006	Transporte Escolar	0,00	0,00	100.458,66	100.458,66
12.365.0006.02.000011	Transporte Escolar do Ensino Infantil	0,00	0,00	100.458,66	100.458,66
12.365.0007	Ensino para Todos	0,00	1.925.230,67	2.880.572,74	4.805.803,41
12.365.0007.01.000007	Construção e Ampliação de Creche e Pré Escola	0,00	1.925.230,67	0,00	1.925.230,67
12.365.0007.02.000010	Manutenção do Ensino Infantil	0,00	0,00	2.880.572,74	2.880.572,74
12.366	Educação de Jovens e Adultos	0,00	0,00	412,68	412,68
12.366.0007	Ensino para Todos	0,00	0,00	412,68	412,68
12.366.0007.02.000014	Manutenção do Programa EJA	0,00	0,00	412,68	412,68
13	Cultura	0,00	7.098,00	1.035.135,05	1.042.233,05
13.392	Difusão Cultural	0,00	7.098,00	1.035.135,05	1.042.233,05
13.392.0009	Difusão Cultural e Apoio as Artes	0,00	7.098,00	1.035.135,05	1.042.233,05
13.392.0009.01.000025	Modernização da Fundação Municipal de Cultura	0,00	7.098,00	0,00	7.098,00
13.392.0009.02.000046	Manutenção da Fundação Municipal de Cultura	0,00	0,00	1.035.135,05	1.035.135,05
15	Urbanismo	0,00	1.159.961,55	2.644.203,46	3.804.165,01
15.452	Serviços Urbanos	0,00	1.159.961,55	2.644.203,46	3.804.165,01
15.452.0011	Desenvolvimento Urbano	0,00	1.159.961,55	2.644.203,46	3.804.165,01
15.452.0011.01.000011	Infraestrutura e Pavimentação de Rodovias Públicas	0,00	926.914,19	0,00	926.914,19
15.452.0011.01.000012	Modernização Urbana	0,00	233.047,36	0,00	233.047,36
15.452.0011.02.000022	Manutenção das Ações da Secretaria da Cidade e Des. Econômico	0,00	0,00	2.644.203,46	2.644.203,46

# Demonstrativo de Funções, Subfunções e Programas por Projetos e Atividades - Anexo 07

## Administração Direta, Indireta ou Fundacional

Município de PIRATUBA

Competência: 2022

Código	Especificação	Operações especiais	Projetos	Atividades	Total
16	Habitação	0,00	0,00	7.474,89	7.474,89
16.482	Habitação Urbana	0,00	0,00	7.474,89	7.474,89
16.482.0018	Habitação Popular	0,00	0,00	7.474,89	7.474,89
16.482.0018.02.000035	Gestão das Ações da Habitação de Interesse Social	0,00	0,00	7.474,89	7.474,89
17	Saneamento	0,00	137.537,91	946.758,87	1.084.296,78
17.452	Serviços Urbanos	0,00	0,00	946.758,87	946.758,87
17.452.0012	Saneamento Básico	0,00	0,00	946.758,87	946.758,87
17.452.0012.02.000028	Ações de Limpeza Urbana	0,00	0,00	946.758,87	946.758,87
17.511	Saneamento Básico Rural	0,00	137.537,91	0,00	137.537,91
17.511.0012	Saneamento Básico	0,00	137.537,91	0,00	137.537,91
17.511.0012.01.000027	Implantação do Sistema de Saneamento Básico Rural	0,00	137.537,91	0,00	137.537,91
18	Gestão Ambiental	0,00	0,00	8.681,00	8.681,00
18.541	Preservação e Conservação Ambiental	0,00	0,00	8.681,00	8.681,00
18.541.0022	Melhoria do Meio Ambiente	0,00	0,00	8.681,00	8.681,00
18.541.0022.02.000039	Gestão das Políticas do Meio Ambiente	0,00	0,00	8.681,00	8.681,00
20	Agricultura	0,00	3.995.470,08	4.302.868,36	8.298.338,44
20.606	Extensão Rural	0,00	3.995.470,08	4.302.868,36	8.298.338,44
20.606.0019	Desenvolvimento Rural	0,00	3.534.720,20	4.042.391,24	7.577.111,44
20.606.0019.01.000018	Modernização das Ações Agropecuárias	0,00	3.534.720,20	0,00	3.534.720,20
20.606.0019.02.000036	Promoção do Desenvolvimento Agropecuário	0,00	0,00	4.042.391,24	4.042.391,24
20.606.0021	Festas, Feiras e Exposições	0,00	460.749,88	260.477,12	721.227,00
20.606.0021.01.000024	Obras de Melhoria, Modernização e Ampliação do Parque de Eventos	0,00	460.749,88	0,00	460.749,88
20.606.0021.02.000038	Apoio a Eventos, Festas e Exposições	0,00	0,00	260.477,12	260.477,12
23	Comércio e Serviços	0,00	81.700,00	1.171.933,99	1.253.633,99
23.695	Turismo	0,00	81.700,00	1.171.933,99	1.253.633,99
23.695.0014	Promoção do Turismo	0,00	81.700,00	1.171.933,99	1.253.633,99
23.695.0014.01.000014	Modernização das Ações da Secretaria de Turismo	0,00	81.700,00	0,00	81.700,00
23.695.0014.02.000027	Ações da Secretaria de Turismo	0,00	0,00	1.171.933,99	1.171.933,99



# Demonstrativo de Funções, Subfunções e Programas por Projetos e Atividades - Anexo 07

## Administração Direta, Indireta ou Fundacional

Município de PIRATUBA

Competência: 2022

Código	Especificação	Operações especiais	Projetos	Atividades	Total
25	Energia	0,00	0,00	399.902,70	399.902,70
25.752	Energia Elétrica	0,00	0,00	399.902,70	399.902,70
25.752.0011	Desenvolvimento Urbano	0,00	0,00	399.902,70	399.902,70
25.752.0011.02.000023	Manutenção de Serviços de Iluminação Pública	0,00	0,00	399.902,70	399.902,70
26	Transporte	0,00	10.704.238,94	3.621.982,68	14.326.221,62
26.782	Transporte Rodoviário	0,00	10.704.238,94	3.621.982,68	14.326.221,62
26.782.0010	Transporte Rodoviário	0,00	10.704.238,94	3.621.982,68	14.326.221,62
26.782.0010.01.000009	Modernização do Dpto Transp. Rodoviario Municipal	0,00	1.119.217,75	0,00	1.119.217,75
26.782.0010.01.000010	Infraestrutura e Pavimentação de Rodovias Municipais	0,00	9.585.021,19	0,00	9.585.021,19
26.782.0010.02.000021	Manutenção do Transporte Rodoviário Municipal	0,00	0,00	3.621.982,68	3.621.982,68
27	Desporto e Lazer	0,00	1.390,00	520.031,21	521.421,21
27.812	Desporto Comunitário	0,00	1.390,00	520.031,21	521.421,21
27.812.0008	Desporto Amador	0,00	1.390,00	520.031,21	521.421,21
27.812.0008.01.000008	Modernização do Dpto de Desporto	0,00	1.390,00	0,00	1.390,00
27.812.0008.02.000018	Manutenção do Dpto de Desporto	0,00	0,00	520.031,21	520.031,21
28	Encargos Especiais	3.363.381,36	0,00	621.836,12	3.985.217,48
28.274	Previdência Especial	0,00	0,00	621.836,12	621.836,12
28.274.0000	Operações Especiais	0,00	0,00	621.836,12	621.836,12
28.274.0000.02.000005	Gestão dos Gastos de Pessoal Inativos e Pensionistas	0,00	0,00	621.836,12	621.836,12
28.843	Serviço da Dívida Interna	2.616.692,87	0,00	0,00	2.616.692,87
28.843.0000	Operações Especiais	2.616.692,87	0,00	0,00	2.616.692,87
28.843.0000.09.000003	Amortização e Encargos da Dívida	2.616.692,87	0,00	0,00	2.616.692,87
28.845	Transferências	746.688,49	0,00	0,00	746.688,49
28.845.0000	Operações Especiais	746.688,49	0,00	0,00	746.688,49
28.845.0000.09.000002	Sentenças Judiciais - Precatórios e Pasep	746.688,49	0,00	0,00	746.688,49
	<b>Total Geral</b>	<b>3.363.381,36</b>	<b>19.493.625,99</b>	<b>45.597.754,15</b>	<b>68.454.761,50</b>

Município de PIRATUBA

Competência: 2022

Código	Especificação	Ordinário	Vinculado	Total
01	Legislativa	1.861.698,77	0,00	1.861.698,77
01.031	Ação Legislativa	1.861.698,77	0,00	1.861.698,77
01.031.0001	Processo Legislativo	1.861.698,77	0,00	1.861.698,77
01.031.0001.01.000001	Modernização do Poder Legislativo Municipal	173.500,00	0,00	173.500,00
01.031.0001.01.000002	Infraestrutura, Reforma e Apliações do Prédio do Poder Legislativo Municipal	247.056,21	0,00	247.056,21
01.031.0001.02.000001	Ações do Poder Legislativo Municipal	1.441.142,56	0,00	1.441.142,56
04	Administração	4.325.542,57	106.995,00	4.432.537,57
04.122	Administração Geral	4.325.542,57	106.995,00	4.432.537,57
04.122.0002	Gestão Administrativa e Financeira	2.771.876,90	0,00	2.771.876,90
04.122.0002.01.000004	Modernização do Departamento de Administração	105.106,38	0,00	105.106,38
04.122.0002.02.000004	Manutenção do Departamento de Administração	1.809.541,45	0,00	1.809.541,45
04.122.0002.02.000006	Manutenção do Departamento de Finanças	857.229,07	0,00	857.229,07
04.122.0003	Cordenação Superior	1.553.665,67	106.995,00	1.660.660,67
04.122.0003.01.000003	Modernização do Gabinete do Prefeito e Vice Prefeito	14.424,98	106.995,00	121.419,98
04.122.0003.02.000002	Manutenção do Gabinete do Prefeito e Vice Prefeito	1.539.240,69	0,00	1.539.240,69
06	Segurança Pública	361.591,83	168.243,56	529.835,39
06.181	Policimento	91.101,00	68.321,60	159.422,60
06.181.0004	Ações de Segurança a População	91.101,00	68.321,60	159.422,60
06.181.0004.02.000024	Apoio as Ações de Segurança Pública	91.101,00	68.321,60	159.422,60
06.182	Defesa Civil	270.490,83	99.921,96	370.412,79
06.182.0004	Ações de Segurança a População	270.490,83	99.921,96	370.412,79
06.182.0004.02.000003	Apoio ao Corpo de Bombeiro Militar de Piratuba	270.490,83	99.921,96	370.412,79
08	Assistência Social	981.750,87	175.931,45	1.157.682,32
08.241	Assistência ao Idoso	11.700,20	0,00	11.700,20
08.241.0016	Amparo Assistencial ao Idoso	11.700,20	0,00	11.700,20
08.241.0016.02.000030	Apoio as Ações Assistenciais ao Idoso	11.700,20	0,00	11.700,20
08.243	Assistência à Criança e ao Adolescente	137.383,00	2.020,65	139.403,65
08.243.0017	Amparo a Criança e Adolescente	137.383,00	2.020,65	139.403,65
08.243.0017.02.000031	Apoio Assistencial a Criança e Adolescente	5.261,23	2.020,65	7.281,88
08.243.0017.02.000034	Apoio as Ações à Criança e ao Adolescente	132.121,77	0,00	132.121,77
08.244	Assistência Comunitária	832.667,67	173.910,80	1.006.578,47
08.244.0015	Amparo Assistencia	832.667,67	173.910,80	1.006.578,47
08.244.0015.01.000017	Modernização da Assistência Social	28.990,00	127.934,05	156.924,05
08.244.0015.02.000029	Manutenção das Ações da Assistência Social	803.677,67	16.726,75	820.404,42
08.244.0015.02.000050	Benefícios Eventuais SEAS/SC	0,00	29.250,00	29.250,00
10	Saúde	0,00	10.422.167,95	10.422.167,95
10.301	Atenção Básica	0,00	10.273.158,96	10.273.158,96
10.301.0023	Saúde Básica	0,00	8.902.916,77	8.902.916,77
10.301.0023.01.000019	Modernização da Saúde Básica	0,00	28.216,37	28.216,37
10.301.0023.02.000041	Ações de Atenção Básica do FMS	0,00	8.481.480,65	8.481.480,65
10.301.0023.02.000043	Distribuição de Medicamentos - Farmácia Básica e Suplementares	0,00	393.219,75	393.219,75
10.301.0024	Programa Saúde da Família	0,00	1.370.242,19	1.370.242,19
10.301.0024.02.000042	Ações do Programa Saúde da Família	0,00	1.370.242,19	1.370.242,19
10.304	Vigilância Sanitária	0,00	149.008,99	149.008,99

Município de PIRATUBA

Competência: 2022

Código	Especificação	Ordinário	Vinculado	Total
10.304.0025	Vigilância Sanitária	0,00	149.008,99	149.008,99
10.304.0025.02.000044	Ações da Vigilância Sanitária	0,00	149.008,99	149.008,99
12	Educação	779.654,62	14.539.598,71	15.319.253,33
12.306	Alimentação e Nutrição	271.365,82	145.666,57	417.032,39
12.306.0005	Alimentação Escolar	271.365,82	145.666,57	417.032,39
12.306.0005.02.000007	Alimentação Escolar - Ensino Fundamental	209.847,39	102.008,09	311.855,48
12.306.0005.02.000012	Alimentação Escolar do Ensino Infantil	61.518,43	43.658,48	105.176,91
12.361	Ensino Fundamental	0,00	9.478.657,39	9.478.657,39
12.361.0006	Transporte Escolar	0,00	844.193,51	844.193,51
12.361.0006.01.000030	Modernização do Transporte Escolar	0,00	399,90	399,90
12.361.0006.02.000008	Transporte Escolar do Ensino Fundamental	0,00	843.793,61	843.793,61
12.361.0007	Ensino para Todos	0,00	8.634.463,88	8.634.463,88
12.361.0007.01.000006	Modernização do Ensino Fundamental	0,00	648.375,95	648.375,95
12.361.0007.02.000009	Manutenção do Ensino Fundamental	0,00	7.986.087,93	7.986.087,93
12.362	Ensino Médio	0,00	8.600,00	8.600,00
12.362.0006	Transporte Escolar	0,00	8.600,00	8.600,00
12.362.0006.02.000015	Transporte Escolar Ensino Médio	0,00	8.600,00	8.600,00
12.364	Ensino Superior	508.288,80	0,00	508.288,80
12.364.0006	Transporte Escolar	508.288,80	0,00	508.288,80
12.364.0006.02.000017	Apoio ao Ensino Superior	508.288,80	0,00	508.288,80
12.365	Educação Infantil	0,00	4.906.262,07	4.906.262,07
12.365.0006	Transporte Escolar	0,00	100.458,66	100.458,66
12.365.0006.02.000011	Transporte Escolar do Ensino Infantil	0,00	100.458,66	100.458,66
12.365.0007	Ensino para Todos	0,00	4.805.803,41	4.805.803,41
12.365.0007.01.000007	Construção e Ampliação de Creche e Pré Escola	0,00	1.925.230,67	1.925.230,67
12.365.0007.02.000010	Manutenção do Ensino Infantil	0,00	2.880.572,74	2.880.572,74
12.366	Educação de Jovens e Adultos	0,00	412,68	412,68
12.366.0007	Ensino para Todos	0,00	412,68	412,68
12.366.0007.02.000014	Manutenção do Programa EJA	0,00	412,68	412,68
13	Cultura	1.037.712,47	4.520,58	1.042.233,05
13.392	Difusão Cultural	1.037.712,47	4.520,58	1.042.233,05
13.392.0009	Difusão Cultural e Apoio as Artes	1.037.712,47	4.520,58	1.042.233,05
13.392.0009.01.000025	Modernização da Fundação Municipal de Cultura	7.098,00	0,00	7.098,00
13.392.0009.02.000046	Manutenção da Fundação Municipal de Cultura	1.030.614,47	4.520,58	1.035.135,05
15	Urbanismo	2.840.148,31	964.016,70	3.804.165,01
15.452	Serviços Urbanos	2.840.148,31	964.016,70	3.804.165,01
15.452.0011	Desenvolvimento Urbano	2.840.148,31	964.016,70	3.804.165,01
15.452.0011.01.000011	Infraestrutura e Pavimentação de Rodovias Públicas	402.112,07	524.802,12	926.914,19
15.452.0011.01.000012	Modernização Urbana	83.307,47	149.739,89	233.047,36
15.452.0011.02.000022	Manutenção das Ações da Secretaria da Cidade e Des. Econômico	2.354.728,77	289.474,69	2.644.203,46
16	Habitação	7.474,89	0,00	7.474,89
16.482	Habitação Urbana	7.474,89	0,00	7.474,89
16.482.0018	Habitação Popular	7.474,89	0,00	7.474,89
16.482.0018.02.000035	Gestão das Ações da Habitação de Interesse Social	7.474,89	0,00	7.474,89

Município de PIRATUBA  
Competência: 2022

<b>Código</b>	<b>Especificação</b>	<b>Ordinário</b>	<b>Vinculado</b>	<b>Total</b>
17	Saneamento	1.084.296,78	0,00	1.084.296,78
17.452	Serviços Urbanos	946.758,87	0,00	946.758,87
17.452.0012	Saneamento Básico	946.758,87	0,00	946.758,87
17.452.0012.02.000028	Ações de Limpeza Urbana	946.758,87	0,00	946.758,87
17.511	Saneamento Básico Rural	137.537,91	0,00	137.537,91
17.511.0012	Saneamento Básico	137.537,91	0,00	137.537,91
17.511.0012.01.000027	Implantação do Sistema de Saneamento Básico Rural	137.537,91	0,00	137.537,91
18	Gestão Ambiental	8.681,00	0,00	8.681,00
18.541	Preservação e Conservação Ambiental	8.681,00	0,00	8.681,00
18.541.0022	Melhoria do Meio Ambiente	8.681,00	0,00	8.681,00
18.541.0022.02.000039	Gestão das Políticas do Meio Ambiente	8.681,00	0,00	8.681,00
20	Agricultura	6.050.549,48	2.247.788,96	8.298.338,44
20.606	Extensão Rural	6.050.549,48	2.247.788,96	8.298.338,44
20.606.0019	Desenvolvimento Rural	5.582.656,44	1.994.455,00	7.577.111,44
20.606.0019.01.000018	Modernização das Ações Agropecuárias	1.540.265,20	1.994.455,00	3.534.720,20
20.606.0019.02.000036	Promoção do Desenvolvimento Agropecuário	4.042.391,24	0,00	4.042.391,24
20.606.0021	Festas, Feiras e Exposições	467.893,04	253.333,96	721.227,00
20.606.0021.01.000024	Obras de Melhoria, Modernização e Ampliação do Parque de Eventos	207.415,92	253.333,96	460.749,88
20.606.0021.02.000038	Apoio a Eventos, Festas e Exposições	260.477,12	0,00	260.477,12
23	Comércio e Serviços	1.210.752,29	42.881,70	1.253.633,99
23.695	Turismo	1.210.752,29	42.881,70	1.253.633,99
23.695.0014	Promoção do Turismo	1.210.752,29	42.881,70	1.253.633,99
23.695.0014.01.000014	Modernização das Ações da Secretaria de Turismo	81.700,00	0,00	81.700,00
23.695.0014.02.000027	Ações da Secretaria de Turismo	1.129.052,29	42.881,70	1.171.933,99
25	Energia	20.934,49	378.968,21	399.902,70
25.752	Energia Elétrica	20.934,49	378.968,21	399.902,70
25.752.0011	Desenvolvimento Urbano	20.934,49	378.968,21	399.902,70
25.752.0011.02.000023	Manutenção de Serviços de Iluminação Pública	20.934,49	378.968,21	399.902,70
26	Transporte	6.372.749,38	7.953.472,24	14.326.221,62
26.782	Transporte Rodoviário	6.372.749,38	7.953.472,24	14.326.221,62
26.782.0010	Transporte Rodoviário	6.372.749,38	7.953.472,24	14.326.221,62
26.782.0010.01.000009	Modernização do Dpto Transp. Rodoviário Municipal	171.569,75	947.648,00	1.119.217,75
26.782.0010.01.000010	Infraestrutura e Pavimentação de Rodovias Municipais	3.631.865,00	5.953.156,19	9.585.021,19
26.782.0010.02.000021	Manutenção do Transporte Rodoviário Municipal	2.569.314,63	1.052.668,05	3.621.982,68
27	Desporto e Lazer	521.421,21	0,00	521.421,21
27.812	Desporto Comunitário	521.421,21	0,00	521.421,21
27.812.0008	Desporto Amador	521.421,21	0,00	521.421,21
27.812.0008.01.000008	Modernização do Dpto de Desporto	1.390,00	0,00	1.390,00
27.812.0008.02.000018	Manutenção do Dpto de Desporto	520.031,21	0,00	520.031,21
28	Encargos Especiais	3.957.349,18	27.868,30	3.985.217,48
28.274	Previdência Especial	621.836,12	0,00	621.836,12
28.274.0000	Operações Especiais	621.836,12	0,00	621.836,12
28.274.0000.02.000005	Gestão dos Gastos de Pessoal Inativos e Pensionistas	621.836,12	0,00	621.836,12
28.843	Serviço da Dívida Interna	2.616.692,87	0,00	2.616.692,87

Município de PIRATUBA

Competência: 2022

<b>Código</b>	<b>Especificação</b>	<b>Ordinário</b>	<b>Vinculado</b>	<b>Total</b>
28.843.0000	Operações Especiais	2.616.692,87	0,00	2.616.692,87
28.843.0000.09.000003	Amortização e Encargos da Dívida	2.616.692,87	0,00	2.616.692,87
28.845	Transferências	718.820,19	27.868,30	746.688,49
28.845.0000	Operações Especiais	718.820,19	27.868,30	746.688,49
28.845.0000.09.000002	Sentenças Judiciais - Precatórios e Pasep	718.820,19	27.868,30	746.688,49
	<b>Total Geral</b>	<b>31.422.308,14</b>	<b>37.032.453,36</b>	<b>68.454.761,50</b>

Município de PIRATUBA  
Competência: 2022

Unidade Orçamentária / Função de Governo	Legislativa	Judiciária	Essencial à Justiça	Administração	Defesa Nacional	Segurança Pública
01001 - Câmara Municipal de Vereadores	1.861.698,77					
02001 - Gabinete do Prefeito e Vice Prefeito				1.660.660,67		
03001 - Departamento de Administração				1.914.647,83		
03002 - Departamento de Finanças				857.229,07		
07001 - Departamento de Ensino						
07003 - Departamento de Esportes						
09001 - Fundo de Apoio a Agricultura						
09002 - Fundo Municipal de Meio Ambiente - FMMA						
10001 - Fundo Municipal da Criança e do Adolescente						
11001 - Fundo Municipal de Assistência Social						
12001 - Fundo Municipal de Habitação de Interesse Social						
13001 - Fundo Municipal de Saúde						
14001 - Fundo Municipal de Turismo						
15001 - Departamento de Transportes e Infraestrutura Rural						
16001 - Departamento de Urbanismo						159.422,60
16002 - Departamento de Indústria, Comércio e Serviços						
17001 - Fundo Reeq. Corpo de Bombeiros Militar de Piratuba						370.412,79
19001 - Fundação Municipal de Cultura - FCEP						
20001 - Fundo Municipal de Cultura						
21001 - Fundo Municipal do Idoso de Piratuba						
90001 - Encargos Especiais						
99099 - Reserva de Contingência						
<b>Total:</b>	<b>1.861.698,77</b>			<b>4.432.537,57</b>		<b>529.835,39</b>

Unidade Orçamentária / Função de Governo	Relações Exteriores	Assistência Social	Previdência Social	Saúde	Trabalho	Educação
01001 - Câmara Municipal de Vereadores						
02001 - Gabinete do Prefeito e Vice Prefeito						
03001 - Departamento de Administração						
03002 - Departamento de Finanças						
07001 - Departamento de Ensino						15.319.253,33
07003 - Departamento de Esportes						
09001 - Fundo de Apoio a Agricultura						
09002 - Fundo Municipal de Meio Ambiente - FMMA						
10001 - Fundo Municipal da Criança e do Adolescente		132.121,77				
11001 - Fundo Municipal de Assistência Social		1.025.560,55				
12001 - Fundo Municipal de Habitação de Interesse Social						
13001 - Fundo Municipal de Saúde				10.422.167,95		
14001 - Fundo Municipal de Turismo						
15001 - Departamento de Transportes e Infraestrutura Rural						
16001 - Departamento de Urbanismo						
16002 - Departamento de Indústria, Comércio e Serviços						
17001 - Fundo Reeq. Corpo de Bombeiros Militar de Piratuba						

Município de PIRATUBA

Competência: 2022

Unidade Orçamentária / Função de Governo	Relações Exteriores	Assistência Social	Previdência Social	Saúde	Trabalho	Educação
19001 - Fundação Municipal de Cultura - FCEP						
20001 - Fundo Municipal de Cultura						
21001 - Fundo Municipal do Idoso de Piratuba						
90001 - Encargos Especiais						
99099 - Reserva de Contingência						
<b>Total:</b>		<b>1.157.682,32</b>		<b>10.422.167,95</b>		<b>15.319.253,33</b>

Unidade Orçamentária / Função de Governo	Cultura	Direitos da Cidadania	Urbanismo	Habitação	Saneamento	Gestão Ambiental
01001 - Câmara Municipal de Vereadores						
02001 - Gabinete do Prefeito e Vice Prefeito						
03001 - Departamento de Administração						
03002 - Departamento de Finanças						
07001 - Departamento de Ensino						
07003 - Departamento de Esportes						
09001 - Fundo de Apoio a Agricultura					137.537,91	
09002 - Fundo Municipal de Meio Ambiente - FMMA						8.681,00
10001 - Fundo Municipal da Criança e do Adolescente						
11001 - Fundo Municipal de Assistência Social						
12001 - Fundo Municipal de Habitação de Interesse Social				7.474,89		
13001 - Fundo Municipal de Saúde						
14001 - Fundo Municipal de Turismo						
15001 - Departamento de Transportes e Infraestrutura Rural						
16001 - Departamento de Urbanismo			3.804.165,01		946.758,87	
16002 - Departamento de Indústria, Comércio e Serviços						
17001 - Fundo Reeq. Corpo de Bombeiros Militar de Piratuba						
19001 - Fundação Municipal de Cultura - FCEP	1.042.233,05					
20001 - Fundo Municipal de Cultura						
21001 - Fundo Municipal do Idoso de Piratuba						
90001 - Encargos Especiais						
99099 - Reserva de Contingência						
<b>Total:</b>	<b>1.042.233,05</b>		<b>3.804.165,01</b>	<b>7.474,89</b>	<b>1.084.296,78</b>	<b>8.681,00</b>

Unidade Orçamentária / Função de Governo	Ciência e Tecnologia	Agricultura	Organização Agrária	Indústria	Comércio e Serviços	Comunicações
01001 - Câmara Municipal de Vereadores						
02001 - Gabinete do Prefeito e Vice Prefeito						
03001 - Departamento de Administração						
03002 - Departamento de Finanças						
07001 - Departamento de Ensino						
07003 - Departamento de Esportes						
09001 - Fundo de Apoio a Agricultura		8.298.338,44				
09002 - Fundo Municipal de Meio Ambiente - FMMA						

Município de PIRATUBA  
Competência: 2022

Unidade Orçamentária / Função de Governo	Ciência e Tecnologia	Agricultura	Organização Agrária	Indústria	Comércio e Serviços	Comunicações
10001 - Fundo Municipal da Criança e do Adolescente						
11001 - Fundo Municipal de Assistência Social						
12001 - Fundo Municipal de Habitação de Interesse Social						
13001 - Fundo Municipal de Saúde						
14001 - Fundo Municipal de Turismo					1.253.633,99	
15001 - Departamento de Transportes e Infraestrutura Rural						
16001 - Departamento de Urbanismo						
16002 - Departamento de Indústria, Comércio e Serviços						
17001 - Fundo Reeq. Corpo de Bombeiros Militar de Piratuba						
19001 - Fundação Municipal de Cultura - FCEP						
20001 - Fundo Municipal de Cultura						
21001 - Fundo Municipal do Idoso de Piratuba						
90001 - Encargos Especiais						
99099 - Reserva de Contingência						
<b>Total:</b>		<b>8.298.338,44</b>			<b>1.253.633,99</b>	

Unidade Orçamentária / Função de Governo	Energia	Transporte	Desporto e Lazer	Encargos Especiais	Reserva Contingência	Total
01001 - Câmara Municipal de Vereadores						1.861.698,77
02001 - Gabinete do Prefeito e Vice Prefeito						1.660.660,67
03001 - Departamento de Administração						1.914.647,83
03002 - Departamento de Finanças						857.229,07
07001 - Departamento de Ensino						15.319.253,33
07003 - Departamento de Esportes			521.421,21			521.421,21
09001 - Fundo de Apoio a Agricultura						8.435.876,35
09002 - Fundo Municipal de Meio Ambiente - FMMA						8.681,00
10001 - Fundo Municipal da Criança e do Adolescente						132.121,77
11001 - Fundo Municipal de Assistência Social						1.025.560,55
12001 - Fundo Municipal de Habitação de Interesse Social						7.474,89
13001 - Fundo Municipal de Saúde						10.422.167,95
14001 - Fundo Municipal de Turismo						1.253.633,99
15001 - Departamento de Transportes e Infraestrutura Rural		14.326.221,62				14.326.221,62
16001 - Departamento de Urbanismo	399.902,70					5.310.249,18
16002 - Departamento de Indústria, Comércio e Serviços						
17001 - Fundo Reeq. Corpo de Bombeiros Militar de Piratuba						370.412,79
19001 - Fundação Municipal de Cultura - FCEP						1.042.233,05
20001 - Fundo Municipal de Cultura						
21001 - Fundo Municipal do Idoso de Piratuba						
90001 - Encargos Especiais				3.985.217,48		3.985.217,48
99099 - Reserva de Contingência						
<b>Total:</b>	<b>399.902,70</b>	<b>14.326.221,62</b>	<b>521.421,21</b>	<b>3.985.217,48</b>		<b>68.454.761,50</b>



## Comparativo da Receita Orçada com a Arrecadada - Anexo 10

Município de PIRATUBA

Competência: 2022

Código	Especificação	Orçada	Arrecadada	Diferença	
				Para Mais	Para Menos
	RECEITAS	48.515.957,00	75.116.893,78	26.600.936,78	0,00
<b>10000000</b>	<b>Receitas Correntes</b>	<b>48.509.957,00</b>	<b>64.213.007,15</b>	<b>15.703.050,15</b>	<b>0,00</b>
11000000	Impostos, Taxas e Contribuições de Melhoria	3.311.300,00	7.111.016,82	3.799.716,82	0,00
11100000	Impostos	3.311.300,00	6.242.621,88	2.931.321,88	0,00
11130000	Impostos sobre a Renda e Proventos de Qualquer Natureza	476.200,00	842.305,99	366.105,99	0,00
11130300	Imposto sobre a Renda - Retido na Fonte	476.200,00	842.305,99	366.105,99	0,00
11130311	Imposto sobre a Renda - Retido na Fonte - Trabalho - Principal	442.000,00	815.222,50	373.222,50	0,00
	Recursos Ordinários	265.200,00	489.133,50	223.933,50	0,00
	Receitas de Impostos e Transf de Impostos: Educação	110.500,00	203.805,64	93.305,64	0,00
	Receitas de Impostos e Transf de impostos: Saúde	66.300,00	122.283,36	55.983,36	0,00
11130341	Imposto sobre a Renda - Retido na Fonte - Outros Rendimentos - Principal	34.200,00	27.083,49	0,00	7.116,51
	Recursos Ordinários	20.520,00	16.250,12	0,00	4.269,88
	Receitas de Impostos e Transf de Impostos: Educação	8.550,00	6.770,88	0,00	1.779,12
	Receitas de Impostos e Transf de impostos: Saúde	5.130,00	4.062,49	0,00	1.067,51
11180000	Impostos Específicos de Estados, DF e Municípios	2.835.100,00	5.400.315,89	2.565.215,89	0,00
11180100	Impostos sobre o Patrimônio para Estados/DF/Municípios	705.700,00	1.849.022,68	1.143.322,68	0,00
11180111	Imposto sobre a Propriedade Predial e Territorial Urbana - Principal	465.000,00	853.241,47	388.241,47	0,00
	Recursos Ordinários	279.000,00	511.944,88	232.944,88	0,00
	Receitas de Impostos e Transf de Impostos: Educação	116.250,00	213.310,89	97.060,89	0,00
	Receitas de Impostos e Transf de impostos: Saúde	69.750,00	127.985,70	58.235,70	0,00
11180112	Imposto sobre a Propriedade Predial e Territorial Urbana - Multas e Juros de Mora	6.000,00	5.243,35	0,00	756,65
	Recursos Ordinários	3.600,00	3.145,94	0,00	454,06
	Receitas de Impostos e Transf de Impostos: Educação	1.500,00	1.311,17	0,00	188,83
	Receitas de Impostos e Transf de impostos: Saúde	900,00	786,24	0,00	113,76
11180113	Imposto sobre a Propriedade Predial e Territorial Urbana - Dívida Ativa	18.200,00	120.719,12	102.519,12	0,00
	Recursos Ordinários	10.920,00	72.431,35	61.511,35	0,00
	Receitas de Impostos e Transf de Impostos: Educação	4.550,00	30.180,16	25.630,16	0,00
	Receitas de Impostos e Transf de impostos: Saúde	2.730,00	18.107,61	15.377,61	0,00
11180114	Imposto sobre a Propriedade Predial e Territorial Urbana - Dívida Ativa - Multas e Juros de Mora da	6.500,00	41.968,11	35.468,11	0,00
	Recursos Ordinários	3.900,00	25.180,67	21.280,67	0,00
	Receitas de Impostos e Transf de Impostos: Educação	1.625,00	10.492,42	8.867,42	0,00
	Receitas de Impostos e Transf de impostos: Saúde	975,00	6.295,02	5.320,02	0,00
11180141	Imposto sobre Transmissão "Inter Vivos" de Bens Imóveis e de Direitos Reais sobre Imóveis - Príncipa	210.000,00	827.850,63	617.850,63	0,00
	Recursos Ordinários	126.000,00	496.710,39	370.710,39	0,00
	Receitas de Impostos e Transf de Impostos: Educação	52.500,00	206.962,88	154.462,88	0,00
	Receitas de Impostos e Transf de impostos: Saúde	31.500,00	124.177,36	92.677,36	0,00
11180200	Impostos sobre a Produção, Circulação de Mercadorias e Serviços	2.129.400,00	3.551.293,21	1.421.893,21	0,00
11180231	Imposto sobre Serviços de Qualquer Natureza - Principal	2.120.000,00	3.546.302,24	1.426.302,24	0,00
	Recursos Ordinários	1.272.000,00	2.127.780,72	855.780,72	0,00
	Receitas de Impostos e Transf de Impostos: Educação	530.000,00	886.626,25	356.626,25	0,00
	Receitas de Impostos e Transf de impostos: Saúde	318.000,00	531.895,27	213.895,27	0,00
11180232	Imposto sobre Serviços de Qualquer Natureza - Multas e Juros de Mora	4.200,00	1.992,84	0,00	2.207,16
	Recursos Ordinários	2.520,00	1.195,66	0,00	1.324,34
	Receitas de Impostos e Transf de Impostos: Educação	1.050,00	498,29	0,00	551,71

## Comparativo da Receita Orçada com a Arrecadada - Anexo 10

Município de PIRATUBA

Competência: 2022

Código	Especificação	Orçada	Arrecadada	Diferença	
				Para Mais	Para Menos
	Receitas de Impostos e Transf de impostos: Saúde	630,00	298,89	0,00	331,11
11180233	Imposto sobre Serviços de Qualquer Natureza - Dívida Ativa	5.000,00	2.421,93	0,00	2.578,07
	Recursos Ordinários	3.000,00	1.453,16	0,00	1.546,84
	Receitas de Impostos e Transf de Impostos: Educação	1.250,00	605,50	0,00	644,50
	Receitas de Impostos e Transf de impostos: Saúde	750,00	363,27	0,00	386,73
11180234	Imposto sobre Serviços de Qualquer Natureza - Dívida Ativa - Multas e Juros de Mora da Dívida Ativa	200,00	576,20	376,20	0,00
	Recursos Ordinários	120,00	345,72	225,72	0,00
	Receitas de Impostos e Transf de Impostos: Educação	50,00	144,05	94,05	0,00
	Receitas de Impostos e Transf de impostos: Saúde	30,00	86,43	56,43	0,00
11200000	Taxas	0,00	868.394,94	868.394,94	0,00
11210000	Taxas pelo Exercício do Poder de Polícia	0,00	294.088,45	294.088,45	0,00
11210100	Taxas de Inspeção, Controle e Fiscalização	0,00	294.088,45	294.088,45	0,00
11210111	Taxas de Inspeção, Controle e Fiscalização - Principal	0,00	255.264,16	255.264,16	0,00
	Recursos Ordinários	0,00	244.398,07	244.398,07	0,00
	Recursos Diretamente Arrecadados pela Administração Indireta e Fundos	0,00	10.866,09	10.866,09	0,00
11210112	Taxas de Inspeção, Controle e Fiscalização - Multas e Juros de Mora	0,00	1.559,30	1.559,30	0,00
	Recursos Ordinários	0,00	1.559,30	1.559,30	0,00
11210113	Taxas de Inspeção, Controle e Fiscalização - Dívida Ativa	0,00	28.319,09	28.319,09	0,00
	Recursos Ordinários	0,00	28.319,09	28.319,09	0,00
	Recursos Diretamente Arrecadados pela Administração Indireta e Fundos	0,00	0,00	0,00	0,00
11210114	Taxas de Inspeção, Controle e Fiscalização - Dívida Ativa - Multas e Juros de Mora da Dívida Ativa	0,00	8.945,90	8.945,90	0,00
	Recursos Ordinários	0,00	8.945,90	8.945,90	0,00
	Recursos Diretamente Arrecadados pela Administração Indireta e Fundos	0,00	0,00	0,00	0,00
11220000	Taxas pela Prestação de Serviços	0,00	574.306,49	574.306,49	0,00
11220100	Taxas pela Prestação de Serviços	0,00	574.306,49	574.306,49	0,00
11220111	Taxas pela Prestação de Serviços - Principal	0,00	509.167,79	509.167,79	0,00
	Recursos Ordinários	0,00	509.167,79	509.167,79	0,00
11220112	Taxas pela Prestação de Serviços - Multas e Juros de Mora	0,00	2.433,70	2.433,70	0,00
	Recursos Ordinários	0,00	2.433,70	2.433,70	0,00
11220113	Taxas pela Prestação de Serviços - Dívida Ativa	0,00	45.315,71	45.315,71	0,00
	Recursos Ordinários	0,00	45.315,71	45.315,71	0,00
11220114	Taxas pela Prestação de Serviços - Dívida Ativa - Multas e Juros de Mora da Dívida Ativa	0,00	17.389,29	17.389,29	0,00
	Recursos Ordinários	0,00	17.389,29	17.389,29	0,00
12000000	Contribuições	242.890,00	491.778,43	248.888,43	0,00
12200000	Contribuições Econômicas	0,00	10.149,37	10.149,37	0,00
12209900	Outras Contribuições Econômicas	0,00	10.149,37	10.149,37	0,00
12209912	Outras Contribuições Econômicas - Multas e Juros de Mora	0,00	231,64	231,64	0,00
	Contribuição para o Custeio dos Serviços de Iluminação Pública - COSIP	0,00	231,64	231,64	0,00
12209913	Outras Contribuições Econômicas - Dívida Ativa	0,00	3.586,24	3.586,24	0,00
	Contribuição para o Custeio dos Serviços de Iluminação Pública - COSIP	0,00	3.586,24	3.586,24	0,00
12209914	Outras Contribuições Econômicas - Dívida Ativa - Multas e Juros de Mora da Dívida Ativa	0,00	6.331,49	6.331,49	0,00
	Contribuição para o Custeio dos Serviços de Iluminação Pública - COSIP	0,00	6.331,49	6.331,49	0,00
12400000	Contribuição para o Custeio do Serviço de Iluminação Pública	242.890,00	481.629,06	238.739,06	0,00

# Comparativo da Receita Orçada com a Arrecadada - Anexo 10

Município de PIRATUBA

Competência: 2022

Código	Especificação	Orçada	Arrecadada	Diferença	
				Para Mais	Para Menos
12400011	Contribuição para o Custeio do Serviço de Iluminação Pública - Principal	242.890,00	481.629,06	238.739,06	0,00
	Contribuição para o Custeio dos Serviços de Iluminação Pública - COSIP	242.890,00	481.629,06	238.739,06	0,00
13000000	Receita Patrimonial	30.000,00	1.931.425,17	1.901.425,17	0,00
13100000	Exploração do Patrimônio Imobiliário do Estado	30.000,00	54.410,69	24.410,69	0,00
13100100	Aluguéis, Arrendamentos, Foros, Laudêmios, Tarifas de Ocupação	30.000,00	54.410,69	24.410,69	0,00
13100111	Aluguéis e Arrendamentos - Principal	30.000,00	54.033,19	24.033,19	0,00
	Recursos Ordinários	0,00	53.893,19	53.893,19	0,00
	Recursos Ordinários	30.000,00	140,00	0,00	29.860,00
13100112	Aluguéis e Arrendamentos - Multas e Juros de Mora	0,00	377,50	377,50	0,00
	Recursos Ordinários	0,00	377,50	377,50	0,00
13200000	Valores Mobiliários	0,00	1.877.014,48	1.877.014,48	0,00
13210000	Juros e Correções Monetárias	0,00	1.877.014,48	1.877.014,48	0,00
13210011	Remuneração de Depósitos Bancários - Principal	0,00	1.877.014,48	1.877.014,48	0,00
	Recursos Ordinários	0,00	909.446,71	909.446,71	0,00
	Receitas de Impostos e Transf de impostos: Saúde	0,00	1.645,40	1.645,40	0,00
	Contribuição de Intervenção no Domínio Econômico - CIDE	0,00	955,23	955,23	0,00
	Contribuição para o Custeio dos Serviços de Iluminação Pública - COSIP	0,00	20.442,00	20.442,00	0,00
	FIA Imposto de Renda	0,00	1.497,25	1.497,25	0,00
	Convênio de Trânsito - Civil	0,00	2.664,48	2.664,48	0,00
	Convênio de Trânsito - Prefeitura	0,00	8.370,87	8.370,87	0,00
	Transf. do FUNDEF/FUNDEB - (aplic. remuneração dos prof. do Magist. em efet exercício na Ed. Bá	0,00	50.194,17	50.194,17	0,00
	Transferências do FUNDEF/FUNDEB - (aplicação em outras despesas da Educação Básica)	0,00	21.511,77	21.511,77	0,00
	Transferências de Convênios – União/Saúde	0,00	174,72	174,72	0,00
	Transferências de Convênios – União/Outros (não relacionados à educação/saúde/assistência socia	0,00	15.781,34	15.781,34	0,00
	Transferências do Sistema Único de Assistência Social – SUAS/União	0,00	31.348,31	31.348,31	0,00
	Salário-Educação	0,00	84.899,49	84.899,49	0,00
	Outras Transferências do Fundo Nacional de Desenvolvimento da Educação – FNDE (não repassadas p	0,00	5.598,41	5.598,41	0,00
	Transferências do Sistema Único de Saúde – SUS/União	0,00	154.318,84	154.318,84	0,00
	Fundo Especial do Petróleo e Transferências Decorrentes de Compensação Financeira pela Exploraç	0,00	63.510,92	63.510,92	0,00
	Cessão onerosa - Lei nº 13.885/201	0,00	13.028,83	13.028,83	0,00
	Transferências de Convênios – Estado/Assistência Social	0,00	17.152,79	17.152,79	0,00
	Transferências de Convênios – Estado/Educação	0,00	2.388,71	2.388,71	0,00
	Transferências de Convênios – Estado/Outros (não relacionados à educação/saúde/assistência socia	0,00	272.830,12	272.830,12	0,00
	Transferências do Sistema Único de Assistência Social – SUAS/Estado	0,00	185,12	185,12	0,00
	Transferências do Sistema Único de Saúde – SUS/Estado	0,00	32.738,93	32.738,93	0,00
	Emendas Parlamentares Individuais - Transferência especial (Inciso I do art. 1º EC 105/2019)	0,00	1.252,67	1.252,67	0,00
	Emendas de bancada de Parlamentares (EC nº 100/2019)	0,00	4.522,98	4.522,98	0,00
	Emendas Parlamentares Impositivas - Transferências do Estado	0,00	63.208,20	63.208,20	0,00
	Outras Especificações	0,00	14.601,94	14.601,94	0,00
	Alienações de Bens destinados a Programas de Saúde	0,00	2.664,70	2.664,70	0,00
	Alienações de Bens destinados a Outros Programas	0,00	76.756,80	76.756,80	0,00
	Recursos Ordinários	0,00	3.152,31	3.152,31	0,00
	Recursos Diretamente Arrecadados pela Administração Indireta e Fundos	0,00	170,47	170,47	0,00

## Comparativo da Receita Orçada com a Arrecadada - Anexo 10

Município de PIRATUBA

Competência: 2022

Código	Especificação	Orçada	Arrecadada	Diferença	
				Para Mais	Para Menos
14000000	Receita Agropecuária	112.000,00	624.368,10	512.368,10	0,00
14000011	Receita Agropecuária - Principal	112.000,00	552.964,09	440.964,09	0,00
	Recursos Ordinários	112.000,00	552.964,09	440.964,09	0,00
14000012	Receita Agropecuária - Multas e Juros de Mora	0,00	6.853,39	6.853,39	0,00
	Recursos Ordinários	0,00	6.853,39	6.853,39	0,00
14000013	Receita Agropecuária - Dívida Ativa	0,00	55.807,65	55.807,65	0,00
	Recursos Ordinários	0,00	55.807,65	55.807,65	0,00
14000014	Receita Agropecuária - Dívida Ativa - Multas e Juros de Mora da Dívida Ativa	0,00	8.742,97	8.742,97	0,00
	Recursos Ordinários	0,00	8.742,97	8.742,97	0,00
16000000	Receita de Serviços	0,00	66.872,00	66.872,00	0,00
16100000	Serviços Administrativos e Comerciais Gerais	0,00	66.872,00	66.872,00	0,00
16100200	Inscrição em Concursos e Processos Seletivos	0,00	66.872,00	66.872,00	0,00
16100211	Inscrição em Concursos e Processos Seletivos - Principal	0,00	66.872,00	66.872,00	0,00
	Recursos Ordinários	0,00	44.371,00	44.371,00	0,00
	Recursos Ordinários	0,00	22.501,00	22.501,00	0,00
17000000	Transferências Correntes	44.533.916,00	53.688.028,87	9.154.112,87	0,00
17100000	Transferências da União e de suas Entidades	15.647.216,00	16.431.516,73	784.300,73	0,00
17180000	Transferências da União - Específicas de Estados, DF e Municípios	15.647.216,00	16.431.516,73	784.300,73	0,00
17180100	Participação na Receita da União	10.800.200,00	12.837.870,49	2.037.670,49	0,00
17180121	Cota-Parte do Fundo de Participação dos Municípios - Cota Mensal - Principal	10.000.000,00	11.742.390,83	1.742.390,83	0,00
	Recursos Ordinários	6.000.000,00	7.045.434,48	1.045.434,48	0,00
	Receitas de Impostos e Transf de Impostos: Educação	2.500.000,00	2.935.597,73	435.597,73	0,00
	Receitas de Impostos e Transf de impostos: Saúde	1.500.000,00	1.761.358,62	261.358,62	0,00
17180131	Cota-Parte do Fundo de Participação dos Municípios - 1% Cota entregue no mês de dezembro - Principal	420.000,00	602.517,79	182.517,79	0,00
	Recursos Ordinários	315.000,00	451.888,35	136.888,35	0,00
	Receitas de Impostos e Transf de Impostos: Educação	105.000,00	150.629,44	45.629,44	0,00
17180141	Cota-Parte do Fundo de Participação dos Municípios - 1% Cota entregue no mês de julho - Principal	380.000,00	483.093,85	103.093,85	0,00
	Recursos Ordinários	285.000,00	362.320,39	77.320,39	0,00
	Receitas de Impostos e Transf de Impostos: Educação	95.000,00	120.773,46	25.773,46	0,00
17180151	Cota-Parte do Imposto Sobre a Propriedade Territorial Rural - Principal	200,00	9.868,02	9.668,02	0,00
	Recursos Ordinários	120,00	5.920,79	5.800,79	0,00
	Receitas de Impostos e Transf de Impostos: Educação	50,00	2.467,02	2.417,02	0,00
	Receitas de Impostos e Transf de impostos: Saúde	30,00	1.480,21	1.450,21	0,00
17180200	Transferência da Compensação Financeira pela Exploração de Recursos Naturais	122.243,00	511.775,08	389.532,08	0,00
17180221	Cota-parte da Compensação Financeira de Recursos Minerais - CFEM - Principal	41.600,00	42.029,83	429,83	0,00
	Fundo Especial do Petróleo e Transferências Decorrentes de Compensação Financeira pela Exploraç	41.600,00	42.029,83	429,83	0,00
17180261	Cota-Parte do Fundo Especial do Petróleo - FEP - Principal	80.643,00	469.745,25	389.102,25	0,00
	Fundo Especial do Petróleo e Transferências Decorrentes de Compensação Financeira pela Exploraç	80.643,00	469.745,25	389.102,25	0,00
17180300	Transferência de Recursos do Sistema Único de Saúde - SUS - Repasses Fundo a Fundo - Bloco de Manute	946.140,00	2.253.288,41	1.307.148,41	0,00
17180311	Transferência de Recursos do SUS - Atenção Primária - Principal	824.780,00	2.168.516,05	1.343.736,05	0,00
	Transferências do Sistema Único de Saúde - SUS/União	824.780,00	2.168.516,05	1.343.736,05	0,00
17180321	Transferência de Recursos do SUS - Atenção Especializada - Principal	121.360,00	84.772,36	0,00	36.587,64
	Transferências do Sistema Único de Saúde - SUS/União	121.360,00	84.772,36	0,00	36.587,64

# Comparativo da Receita Orçada com a Arrecadada - Anexo 10

Município de PIRATUBA

Competência: 2022

Código	Especificação	Orçada	Arrecadada	Diferença	
				Para Mais	Para Menos
17180500	Transferências de Recursos do Fundo Nacional do Desenvolvimento da Educação – FNDE	670.800,00	705.370,67	34.570,67	0,00
17180511	Transferências do Salário-Educação - Principal	482.100,00	596.125,39	114.025,39	0,00
	Salário-Educação	482.100,00	596.125,39	114.025,39	0,00
17180531	Transferências Diretas do FNDE referentes ao Programa Nacional de Alimentação Escolar – PNAE - Princ	160.000,00	51.663,86	0,00	108.336,14
	Outras Transferências do Fundo Nacional de Desenvolvimento da Educação – FNDE (não repassadas p	160.000,00	51.663,86	0,00	108.336,14
17180541	Transferências Diretas do FNDE referentes ao Programa Nacional de Apoio ao Transporte do Escolar – P	28.700,00	57.581,42	28.881,42	0,00
	Outras Transferências do Fundo Nacional de Desenvolvimento da Educação – FNDE (não repassadas p	28.700,00	57.581,42	28.881,42	0,00
17180600	Transferência Financeira do ICMS – Desoneração – L.C. Nº 87/96	62.970,00	0,00	0,00	62.970,00
17180611	Transferência Financeira do ICMS – Desoneração – L.C. Nº 87/96 - Principal	62.970,00	0,00	0,00	62.970,00
	Recursos Ordinários	37.782,00	0,00	0,00	37.782,00
	Receitas de Impostos e Transf de Impostos: Educação	15.742,50	0,00	0,00	15.742,50
	Receitas de Impostos e Transf de impostos: Saúde	9.445,50	0,00	0,00	9.445,50
17180900	Transferências de Recursos de Complementação da União ao Fundo de Manutenção e Desenvolvimento da Ed	2.746.693,00	0,00	0,00	2.746.693,00
17180911	Transferências de Recursos da Complementação da União ao Fundo de Manutenção e Desenvolvimento da Ed	2.746.693,00	0,00	0,00	2.746.693,00
	Recursos Ordinários	2.746.693,00	0,00	0,00	2.746.693,00
17181000	Transferências de Convênios da União e de Suas Entidades	0,00	65.818,68	65.818,68	0,00
17181091	Outras Transferências de Convênios da União - Principal	0,00	65.818,68	65.818,68	0,00
	Recursos Ordinários	0,00	65.818,68	65.818,68	0,00
17181200	Transferências de Recursos do Fundo Nacional de Assistência Social – FNAS	99.670,00	50.273,72	0,00	49.396,28
17181211	Transferências de Recursos do Fundo Nacional de Assistência Social – FNAS - Principal	99.670,00	50.273,72	0,00	49.396,28
	Transferências do Sistema Único de Assistência Social – SUAS/União	99.670,00	50.273,72	0,00	49.396,28
17189900	Outras Transferências da União	198.500,00	7.119,68	0,00	191.380,32
17189911	Outras Transferências da União - Principal	198.500,00	7.119,68	0,00	191.380,32
	Recursos Ordinários	198.500,00	5.339,76	0,00	193.160,24
	Receitas de Impostos e Transf de Impostos: Educação	0,00	1.779,92	1.779,92	0,00
17200000	Transferências dos Estados e do Distrito Federal e de suas Entidades	23.599.700,00	30.697.347,09	7.097.647,09	0,00
17280000	Transferências dos Estados - Específicas de Estados, DF e Municípios	23.599.700,00	30.697.347,09	7.097.647,09	0,00
17280100	Participação na Receita dos Estados	21.827.200,00	27.826.345,42	5.999.145,42	0,00
17280111	Cota-Parte do ICMS - Principal	21.000.000,00	26.515.939,88	5.515.939,88	0,00
	Recursos Ordinários	12.600.000,00	15.909.563,84	3.309.563,84	0,00
	Receitas de Impostos e Transf de Impostos: Educação	5.250.000,00	6.628.985,00	1.378.985,00	0,00
	Receitas de Impostos e Transf de impostos: Saúde	3.150.000,00	3.977.391,04	827.391,04	0,00
17280121	Cota-Parte do IPVA - Principal	580.000,00	1.045.550,64	465.550,64	0,00
	Recursos Ordinários	348.000,00	627.330,26	279.330,26	0,00
	Receitas de Impostos e Transf de Impostos: Educação	145.000,00	261.387,68	116.387,68	0,00
	Receitas de Impostos e Transf de impostos: Saúde	87.000,00	156.832,70	69.832,70	0,00
17280131	Cota-Parte do IPI - Municípios - Principal	245.000,00	257.705,89	12.705,89	0,00
	Recursos Ordinários	147.000,00	154.623,56	7.623,56	0,00
	Receitas de Impostos e Transf de Impostos: Educação	61.250,00	64.426,49	3.176,49	0,00
	Receitas de Impostos e Transf de impostos: Saúde	36.750,00	38.655,84	1.905,84	0,00
17280141	Cota-Parte da Contribuição de Intervenção no Domínio Econômico - Principal	2.200,00	7.149,01	4.949,01	0,00
	Contribuição de Intervenção no Domínio Econômico - CIDE	2.200,00	7.149,01	4.949,01	0,00

# Comparativo da Receita Orçada com a Arrecadada - Anexo 10

Município de PIRATUBA

Competência: 2022

Código	Especificação	Orçada	Arrecadada	Diferença	
				Para Mais	Para Menos
17280200	Transferência da Cota-parte da Compensação Financeira (25%)	1.624.000,00	2.191.106,13	567.106,13	0,00
17280211	Cota-parte da Compensação Financeira de Recursos Hídricos - Principal	1.624.000,00	2.191.106,13	567.106,13	0,00
	Fundo Especial do Petróleo e Transferências Decorrentes de Compensação Financeira pela Exploraç	1.624.000,00	2.191.106,13	567.106,13	0,00
17280300	Transferência de Recursos do Estado para Programas de Saúde – Repasse Fundo a Fundo	49.900,00	349.392,31	299.492,31	0,00
17280311	Transferência de Recursos do Estado para Programas de Saúde – Repasse Fundo a Fundo - Principal	49.900,00	349.392,31	299.492,31	0,00
	Transferências do Sistema Único de Saúde – SUS/Estado	49.900,00	249.392,31	199.492,31	0,00
	Emendas Parlamentares Impositivas - Transferências do Estado	0,00	100.000,00	100.000,00	0,00
17280700	Transferências de Estados destinadas à Assistência Social	0,00	126.903,54	126.903,54	0,00
17280711	Transferências de Estados destinadas à Assistência Social - Principal	0,00	126.903,54	126.903,54	0,00
	Transferências do Sistema Único de Assistência Social – SUAS/União	0,00	126.903,54	126.903,54	0,00
17281000	Transferência de Convênios dos Estados e do Distrito Federal e de Suas Entidades	84.400,00	203.599,69	119.199,69	0,00
17281021	Transferências de Convênio dos Estados Destinadas a Programas de Educação - Principal	84.400,00	203.599,69	119.199,69	0,00
	Transferências de Convênios – Estado/Educação	84.400,00	203.599,69	119.199,69	0,00
17289900	Outras Transferências dos Estados	14.200,00	0,00	0,00	14.200,00
17289911	Outras Transferências dos Estados - Principal	14.200,00	0,00	0,00	14.200,00
	Transferências do Sistema Único de Assistência Social – SUAS/União	14.200,00	0,00	0,00	14.200,00
17400000	Transferências de Instituições Privadas	0,00	74.950,00	74.950,00	0,00
17410100	Outras Transferências de Instituições Privadas	0,00	74.950,00	74.950,00	0,00
17410101	Outras Transferências de Instituições Privadas - Principal	0,00	74.950,00	74.950,00	0,00
	Outras Especificações	0,00	74.950,00	74.950,00	0,00
17500000	Transferências de Outras Instituições Públicas	5.287.000,00	6.482.574,62	1.195.574,62	0,00
17580000	Transferências de Outras Instituições Públicas - Específicas de Estados, DF e Municípios	5.287.000,00	6.482.574,62	1.195.574,62	0,00
17580100	Transferências de Recursos do Fundo de Manutenção e Desenvolvimento da Educação Básica e de Valoriza	5.287.000,00	6.482.574,62	1.195.574,62	0,00
17580111	Transferências de Recursos do Fundo de Manutenção e Desenvolvimento da Educação Básica e de Valoriza	5.287.000,00	6.482.574,62	1.195.574,62	0,00
	Transf. do FUNDEF/FUNDEB - (aplic. remuneração dos prof. do Magist. em efet exercício na Ed. Bá	3.700.900,00	4.540.669,50	839.769,50	0,00
	Transferências do FUNDEF/FUNDEB - (aplicação em outras despesas da Educação Básica)	1.586.100,00	1.941.905,12	355.805,12	0,00
17700000	Transferências de Pessoas Físicas	0,00	1.640,43	1.640,43	0,00
17700011	Transferências de Pessoas Físicas - Principal	0,00	1.640,43	1.640,43	0,00
	FIA Imposto de Renda	0,00	1.612,52	1.612,52	0,00
	Outras Especificações	0,00	27,91	27,91	0,00
19000000	Outras Receitas Correntes	279.851,00	299.517,76	19.666,76	0,00
19100000	Multas Administrativas, Contratuais e Judiciais	40.000,00	77.632,04	37.632,04	0,00
19100100	Multas Previstas em Legislação Específica	40.000,00	77.632,04	37.632,04	0,00
19100111	Multas Previstas em Legislação Específica - Principal	40.000,00	77.632,04	37.632,04	0,00
	Convênio de Trânsito - Militar	13.000,00	0,00	0,00	13.000,00
	Convênio de Trânsito - Civil	13.000,00	23.827,20	10.827,20	0,00
	Convênio de Trânsito - Prefeitura	14.000,00	53.804,84	39.804,84	0,00
19200000	Indenizações, Restituições e Ressarcimentos	10.000,00	36.693,81	26.693,81	0,00
19220000	Restituições	10.000,00	36.693,81	26.693,81	0,00
19229900	Outras Restituições	10.000,00	36.693,81	26.693,81	0,00
19229911	Outras Restituições - Principal	10.000,00	36.664,25	26.664,25	0,00
	Recursos Ordinários	10.000,00	36.664,25	26.664,25	0,00

Município de PIRATUBA

Competência: 2022

Código	Especificação	Orçada	Arrecadada	Diferença	
				Para Mais	Para Menos
19229912	Outras Restituições - Multas e Juros de Mora	0,00	29,56	29,56	0,00
	Recursos Ordinários	0,00	29,56	29,56	0,00
19900000	Demais Receitas Correntes	229.851,00	185.191,91	0,00	44.659,09
19909900	Outras Receitas	229.851,00	185.191,91	0,00	44.659,09
19909911	Outras Receitas - Primárias - Principal	228.851,00	106.017,86	0,00	122.833,14
	Recursos Ordinários	228.851,00	106.017,86	0,00	122.833,14
19909912	Outras Receitas - Primárias - Multas e Juros de Mora	0,00	2.142,09	2.142,09	0,00
	Recursos Ordinários	0,00	2.142,09	2.142,09	0,00
19909913	Outras Receitas - Primárias - Dívida Ativa	0,00	55.996,61	55.996,61	0,00
	Recursos Ordinários	0,00	55.996,61	55.996,61	0,00
19909914	Outras Receitas - Primárias - Dívida Ativa - Multas e Juros de Mora da Dívida Ativa	0,00	20.191,35	20.191,35	0,00
	Recursos Ordinários	0,00	20.191,35	20.191,35	0,00
19909921	Outras Receitas - Financeiras - Principal	1.000,00	844,00	0,00	156,00
	Receitas de Impostos e Transf de impostos: Saúde	1.000,00	844,00	0,00	156,00
<b>20000000</b>	<b>Receitas de Capital</b>	<b>6.000,00</b>	<b>10.903.886,63</b>	<b>10.897.886,63</b>	<b>0,00</b>
22000000	Alienação de Bens	0,00	671.458,00	671.458,00	0,00
22100000	Alienação de Bens Móveis	0,00	671.458,00	671.458,00	0,00
22130000	Alienação de Bens Móveis e Semoventes	0,00	671.458,00	671.458,00	0,00
22130011	Alienação de Bens Móveis e Semoventes - Principal	0,00	671.458,00	671.458,00	0,00
	Alienações de Bens destinados a Programas da Educação Básica	0,00	44.000,00	44.000,00	0,00
	Alienações de Bens destinados a Programas de Saúde	0,00	54.750,00	54.750,00	0,00
	Alienações de Bens destinados a Outros Programas	0,00	572.708,00	572.708,00	0,00
23000000	Amortização de Empréstimos	6.000,00	0,00	0,00	6.000,00
23000700	Amortização de Financiamentos	6.000,00	0,00	0,00	6.000,00
23000711	Amortização de Financiamentos - Principal	6.000,00	0,00	0,00	6.000,00
	Recursos Ordinários	6.000,00	0,00	0,00	6.000,00
24000000	Transferências de Capital	0,00	10.232.428,63	10.232.428,63	0,00
24100000	Transferências da União e de suas Entidades	0,00	100.000,00	100.000,00	0,00
24180000	Transferências da União - Específicas de Estados, DF e Municípios	0,00	100.000,00	100.000,00	0,00
24181200	Transferências de Recursos do Fundo Nacional de Assistência Social – FNAS	0,00	100.000,00	100.000,00	0,00
24181211	Transferências de Recursos do Fundo Nacional de Assistência Social – FNAS - Principal	0,00	100.000,00	100.000,00	0,00
	Emendas de bancada de Parlamentares (EC nº 100/2019)	0,00	100.000,00	100.000,00	0,00
24200000	Transferências dos Estados e do Distrito Federal e de suas Entidades	0,00	10.132.428,63	10.132.428,63	0,00
24280000	Transferências dos Estados, Distrito Federal, e de suas Entidades	0,00	10.132.428,63	10.132.428,63	0,00
24281000	Transferências de Convênios dos Estados e do Distrito Federal e de suas Entidades	0,00	4.697.944,59	4.697.944,59	0,00
24281071	Transferências de Convênios dos Estados destinadas a Programas de Infraestrutura em Transporte - Pri	0,00	4.697.944,59	4.697.944,59	0,00
	Transferências de Convênios – Estado/Outros (não relacionados à educação/saúde/assistência social)	0,00	4.697.944,59	4.697.944,59	0,00
24289900	Outras Transferências dos Estados	0,00	5.434.484,04	5.434.484,04	0,00
24289911	Outras Transferências dos Estados - Principal	0,00	5.434.484,04	5.434.484,04	0,00
	Transferências de Convênios – Estado/Assistência Social	0,00	200.000,00	200.000,00	0,00
	Transferências de Convênios – Estado/Educação	0,00	369.563,04	369.563,04	0,00
	Transferências de Convênios – Estado/Outros (não relacionados à educação/saúde/assistência social)	0,00	4.049.921,00	4.049.921,00	0,00
	Emendas Parlamentares Impositivas - Transferências do Estado	0,00	815.000,00	815.000,00	0,00

# Comparativo da Receita Orçada com a Arrecadada - Anexo 10

Município de PIRATUBA

Competência: 2022

Código	Especificação	Orçada	Arrecadada	Diferença	
				Para Mais	Para Menos
	(...) DEDUÇÕES	0,00	-13.187,84	0,00	13.187,84
<b>10000000</b>	<b>Receitas Correntes</b>	<b>0,00</b>	<b>-13.187,84</b>	<b>0,00</b>	<b>13.187,84</b>
11000000	Impostos, Taxas e Contribuições de Melhoria	0,00	-13.016,35	0,00	13.016,35
11100000	Impostos	0,00	-12.437,24	0,00	12.437,24
11180000	Impostos Específicos de Estados, DF e Municípios	0,00	-12.437,24	0,00	12.437,24
11180100	Impostos sobre o Patrimônio para Estados/DF/Municípios	0,00	-10.875,05	0,00	10.875,05
11180111	Imposto sobre a Propriedade Predial e Territorial Urbana - Principal	0,00	-440,08	0,00	440,08
	Recursos Ordinários	0,00	-264,05	0,00	264,05
	Receitas de Impostos e Transf de Impostos: Educação	0,00	-110,02	0,00	110,02
	Receitas de Impostos e Transf de impostos: Saúde	0,00	-66,01	0,00	66,01
11180141	Imposto sobre Transmissão "Inter Vivos" de Bens Imóveis e de Direitos Reais sobre Imóveis - Principa	0,00	-10.434,97	0,00	10.434,97
	Recursos Ordinários	0,00	-6.260,98	0,00	6.260,98
	Receitas de Impostos e Transf de Impostos: Educação	0,00	-2.608,75	0,00	2.608,75
	Receitas de Impostos e Transf de impostos: Saúde	0,00	-1.565,24	0,00	1.565,24
11180200	Impostos sobre a Produção, Circulação de Mercadorias e Serviços	0,00	-1.562,19	0,00	1.562,19
11180231	Imposto sobre Serviços de Qualquer Natureza - Principal	0,00	-1.562,19	0,00	1.562,19
	Recursos Ordinários	0,00	-1.482,10	0,00	1.482,10
	Receitas de Impostos e Transf de Impostos: Educação	0,00	-66,14	0,00	66,14
	Receitas de Impostos e Transf de impostos: Saúde	0,00	-13,95	0,00	13,95
11200000	Taxas	0,00	-579,11	0,00	579,11
11220000	Taxas pela Prestação de Serviços	0,00	-579,11	0,00	579,11
11220100	Taxas pela Prestação de Serviços	0,00	-579,11	0,00	579,11
11220111	Taxas pela Prestação de Serviços - Principal	0,00	-579,11	0,00	579,11
	Recursos Ordinários	0,00	-579,11	0,00	579,11
12000000	Contribuições	0,00	-101,49	0,00	101,49
12400000	Contribuição para o Custeio do Serviço de Iluminação Pública	0,00	-101,49	0,00	101,49
12400011	Contribuição para o Custeio do Serviço de Iluminação Pública - Principal	0,00	-101,49	0,00	101,49
	Contribuição para o Custeio dos Serviços de Iluminação Pública - COSIP	0,00	-101,49	0,00	101,49
13000000	Receita Patrimonial	0,00	-70,00	0,00	70,00
13100000	Exploração do Patrimônio Imobiliário do Estado	0,00	-70,00	0,00	70,00
13100100	Aluguéis, Arrendamentos, Foros, Laudêmio, Tarifas de Ocupação	0,00	-70,00	0,00	70,00
13100111	Aluguéis e Arrendamentos - Principal	0,00	-70,00	0,00	70,00
	Recursos Ordinários	0,00	-70,00	0,00	70,00
	(...) DEDUÇÕES FUNDEB	-6.377.814,00	-7.914.341,01	0,00	1.536.527,01
<b>10000000</b>	<b>Receitas Correntes</b>	<b>-6.377.814,00</b>	<b>-7.914.341,01</b>	<b>0,00</b>	<b>1.536.527,01</b>
17000000	Transferências Correntes	-6.377.814,00	-7.914.341,01	0,00	1.536.527,01
17100000	Transferências da União e de suas Entidades	-2.012.634,00	-2.350.451,37	0,00	337.817,37
17180000	Transferências da União - Específicas de Estados, DF e Municípios	-2.012.634,00	-2.350.451,37	0,00	337.817,37
17180100	Participação na Receita da União	-2.000.040,00	-2.350.451,37	0,00	350.411,37
17180121	Cota-Parte do Fundo de Participação dos Municípios - Cota Mensal - Principal	-2.000.000,00	-2.348.477,88	0,00	348.477,88
	Receitas de Impostos e Transf de Impostos: Educação	-2.000.000,00	-2.348.477,88	0,00	348.477,88
17180131	Cota-Parte do Fundo de Participação do Municípios - 1% Cota entregue no mês de dezembro - Principal	-40,00	0,00	40,00	0,00



## Comparativo da Receita Orçada com a Arrecadada - Anexo 10

Município de PIRATUBA

Competência: 2022

Código	Especificação	Orçada	Arrecadada	Diferença	
				Para Mais	Para Menos
	Receitas de Impostos e Transf de Impostos: Educação	-40,00	0,00	40,00	0,00
17180151	Cota-Parte do Imposto Sobre a Propriedade Territorial Rural - Principal	0,00	-1.973,49	0,00	1.973,49
	Receitas de Impostos e Transf de Impostos: Educação	0,00	-1.973,49	0,00	1.973,49
17180600	Transferência Financeira do ICMS – Desoneração – L.C. Nº 87/96	-12.594,00	0,00	12.594,00	0,00
17180611	Transferência Financeira do ICMS – Desoneração – L.C. Nº 87/96 - Principal	-12.594,00	0,00	12.594,00	0,00
	Receitas de Impostos e Transf de Impostos: Educação	-12.594,00	0,00	12.594,00	0,00
17200000	Transferências dos Estados e do Distrito Federal e de suas Entidades	-4.365.180,00	-5.563.889,64	0,00	1.198.709,64
17280000	Transferências dos Estados - Específicas de Estados, DF e Municípios	-4.365.180,00	-5.563.889,64	0,00	1.198.709,64
17280100	Participação na Receita dos Estados	-4.365.180,00	-5.563.889,64	0,00	1.198.709,64
17280111	Cota-Parte do ICMS - Principal	-4.200.000,00	-5.303.206,91	0,00	1.103.206,91
	Receitas de Impostos e Transf de Impostos: Educação	-4.200.000,00	-5.303.206,91	0,00	1.103.206,91
17280121	Cota-Parte do IPVA - Principal	-116.180,00	-209.141,53	0,00	92.961,53
	Receitas de Impostos e Transf de Impostos: Educação	-116.180,00	-209.141,53	0,00	92.961,53
17280131	Cota-Parte do IPI - Municípios - Principal	-49.000,00	-51.541,20	0,00	2.541,20
	Receitas de Impostos e Transf de Impostos: Educação	-49.000,00	-51.541,20	0,00	2.541,20
<b>Totais</b>		<b>42.138.143,00</b>	<b>67.189.364,93</b>	<b>25.051.221,93</b>	<b>0,00</b>

Município de PIRATUBA

Competência: 2022

Unidade Gestora: Prefeitura Municipal de Piratuba

Código	Títulos	Autorizada R\$			Despesa Realizada	Diferenças
		Créd. Orçam. e Suplemen.	Créd. Esp. e Extraord.	Total		
02001	Gabinete do Prefeito e Vice Prefeito	1.715.000,00	0,00	1.715.000,00	1.660.660,67	54.339,33
02001.04	Administração	1.715.000,00	0,00	1.715.000,00	1.660.660,67	54.339,33
02001.04.122	Administração Geral	1.715.000,00	0,00	1.715.000,00	1.660.660,67	54.339,33
02001.04.122.01.000003	Modernização do Gabinete do Prefeito e Vice Prefeito	130.000,00	0,00	130.000,00	121.419,98	8.580,02
4.4.90.00.00	Aplicações Diretas	130.000,00	0,00	130.000,00	121.419,98	8.580,02
4.4.90.52.00	Equipamentos e Material Permanente				121.419,98	
4.4.90.52.33	equipamentos para áudio, vídeo e foto				8.099,00	
4.4.90.52.35	equipamentos de processamento de dados				6.325,98	
4.4.90.52.42	mobiliário em geral				995,00	
4.4.90.52.52	veículos de tração mecânica				106.000,00	
02001.04.122.02.000002	Manutenção do Gabinete do Prefeito e Vice Prefeito	1.585.000,00	0,00	1.585.000,00	1.539.240,69	45.759,31
3.1.90.00.00	Aplicações Diretas	1.180.000,00	0,00	1.180.000,00	1.163.549,04	16.450,96
3.1.90.11.00	Vencimentos e Vantagens Fixas (Pessoal Civil)				960.043,07	
3.1.90.11.01	vencimentos e salários				906.688,27	
3.1.90.11.42	férias indenizadas				8.340,97	
3.1.90.11.43	13º salário				45.013,83	
3.1.90.13.00	Obrigações Patronais				203.505,97	
3.1.90.13.02	contribuições previdenciárias – INSS				203.505,97	
3.3.90.00.00	Aplicações Diretas	405.000,00	0,00	405.000,00	375.691,65	29.308,35
3.3.90.14.00	Diárias Civil				95.764,54	
3.3.90.14.14	diárias no país – civil				95.764,54	
3.3.90.30.00	Material de Consumo				19.697,45	
3.3.90.30.01	combustíveis e lubrificantes automotivos				11.515,23	
3.3.90.30.07	gêneros de alimentação				240,00	
3.3.90.30.16	material de expediente				1.770,00	
3.3.90.30.17	material de processamento de dados				564,90	

Município de PIRATUBA

Competência: 2022

Código	Títulos	Autorizada R\$			Despesa Realizada	Diferenças
		Créd. Orçam. e Suplemen.	Créd. Esp. e Extraord.	Total		
3.3.90.30.25	material para manutenção de bens móveis				0,00	
3.3.90.30.26	material elétrico e eletrônico				0,00	
3.3.90.30.39	material para manutenção de veículos				2.825,99	
3.3.90.30.96	materiais de consumo - pagamento antecipado				2.303,33	
3.3.90.30.99	outros materiais de consumo				478,00	
3.3.90.32.00	Material, Bens ou Serviço para Distribuição Gratuita				9.788,87	
3.3.90.32.99	outros materiais de distribuição gratuita				9.788,87	
3.3.90.33.00	Passagens e Despesas com Locomoção				23.184,49	
3.3.90.33.01	passagens para o país				23.184,49	
3.3.90.36.00	Outros Serviços de Terceiros (Pessoa Física)				124.689,10	
3.3.90.36.45	jetons a conselheiros				124.689,10	
3.3.90.37.00	Locação de Mão-de-Obra				14.121,08	
3.3.90.37.07	estagiários				14.121,08	
3.3.90.39.00	Outros Serviços de Terceiros (Pessoa Jurídica)				44.744,26	
3.3.90.39.10	locação de imóveis				7.750,83	
3.3.90.39.15	limpeza de veículos				460,00	
3.3.90.39.17	manutenção e conservação de máquinas e equipamentos				200,00	
3.3.90.39.19	manutenção e conservação de veículos				681,65	
3.3.90.39.43	serviços de energia elétrica				1.663,77	
3.3.90.39.48	serviços de seleção e treinamento				3.709,00	
3.3.90.39.63	serviços gráficos e editoriais				0,00	
3.3.90.39.69	seguros em geral				867,08	
3.3.90.39.83	serviços de cópias e reprodução de documentos				5.182,55	
3.3.90.39.88	serviços de publicidade e propaganda				1.470,75	
3.3.90.39.96	outros serviços de terceiros pessoa jurídica – pagamento antecipado				9.908,63	
3.3.90.39.99	outros serviços de terceiros – pessoa jurídica				12.679,00	
3.3.90.39.64	Telefonia Fixa e Móvel (Que Não Integrem Pacote de Comunicação De Dados)				171,00	

Município de PIRATUBA

Competência: 2022

Código	Títulos	Autorizada R\$			Despesa Realizada	Diferenças
		Créd. Orçam. e Suplemen.	Créd. Esp. e Extraord.	Total		
3.3.90.40.00	Serviços de Tecnologia da Informação e Comunicação (TIC) – Pessoa Jurídica				10.333,98	
3.3.90.40.01	Locação de Equipamentos e Softwares				420,00	
3.3.90.40.05	Serviços de Telefonia Fixa d Móvel (Quando Integrarem Pacote de Comunicação de Dados)				8.401,98	
3.3.90.40.99	Outros Serviços de Tecnologia da Informação e Comunicação				1.512,00	
3.3.90.46.00	Auxílio Alimentação				9.315,48	
3.3.90.46.01	auxilio-alimentação em pecúnia				9.315,48	
3.3.90.47.00	Obrigações Tributárias e Contributivas				24.052,40	
3.3.90.47.18	contribuição previdenciária sobre serviços de terceiros - PF				24.052,40	
03001	Departamento de Administração	2.134.150,00	0,00	2.134.150,00	1.914.647,83	219.502,17
03001.04	Administração	2.134.150,00	0,00	2.134.150,00	1.914.647,83	219.502,17
03001.04.122	Administração Geral	2.134.150,00	0,00	2.134.150,00	1.914.647,83	219.502,17
03001.04.122.01.000004	Modernização do Departamento de Administração	130.000,00	0,00	130.000,00	105.106,38	24.893,62
4.4.90.00.00	Aplicações Diretas	130.000,00	0,00	130.000,00	105.106,38	24.893,62
4.4.90.52.00	Equipamentos e Material Permanente				105.106,38	
4.4.90.52.33	equipamentos para áudio, vídeo e foto				2.222,00	
4.4.90.52.35	equipamentos de processamento de dados				18.563,00	
4.4.90.52.36	máquinas, instalações e utensílios de escritório				2.621,38	
4.4.90.52.52	veículos de tração mecânica				81.700,00	
03001.04.122.02.000004	Manutenção do Departamento de Administração	2.004.150,00	0,00	2.004.150,00	1.809.541,45	194.608,55
3.1.71.00.00	Transferência a Consórcios Público	44.450,00	0,00	44.450,00	41.367,17	3.082,83
3.1.71.70.00	Rateio pela Participação em Consórcio Público				41.367,17	
3.1.71.70.01	Participação em Consórcio Público				41.367,17	
3.1.90.00.00	Aplicações Diretas	747.700,00	0,00	747.700,00	744.855,53	2.844,47
3.1.90.04.00	Contratação por Tempo Determinado				1.376,16	
3.1.90.04.04	obrigações patronais				243,51	
3.1.90.04.99	outros serviços temporários				1.132,65	
3.1.90.11.00	Vencimentos e Vantagens Fixas (Pessoal Civil)				601.790,63	

Município de PIRATUBA

Competência: 2022

Código	Títulos	Autorizada R\$			Despesa Realizada	Diferenças
		Créd. Orçam. e Suplemen.	Créd. Esp. e Extraord.	Total		
3.1.90.11.01	vencimentos e salários				556.798,10	
3.1.90.11.43	13º salário				44.992,53	
3.1.90.13.00	Obrigações Patronais				129.306,15	
3.1.90.13.02	contribuições previdenciárias – INSS				129.306,15	
3.1.90.92.00	Despesas de Exercícios Anteriores				12.382,59	
3.1.90.92.13	obrigações patronais				12.382,59	
3.3.50.00.00	Transferências a Instituições Privadas sem Fins Lucrativos	260.000,00	0,00	260.000,00	245.578,34	14.421,66
3.3.50.39.00	Outros Serviços de Terceiros (Pessoa Jurídica)				8.316,98	
3.3.50.39.99	outros serviços de terceiros – pessoa jurídica				8.316,98	
3.3.50.41.00	Contribuições				219.861,36	
3.3.50.41.01	despesa com manutenção de outras entidades de direito público				219.861,36	
3.3.50.43.00	Subvenções Sociais				17.400,00	
3.3.50.43.99	outras subvenções sociais				17.400,00	
3.3.71.00.00	Transferência a Consórcios Público	30.000,00	0,00	30.000,00	29.736,29	263,71
3.3.71.70.00	Rateio pela Participação em Consórcio Público				29.736,29	
3.3.71.70.01	Participação em Consórcio Público				29.736,29	
3.3.90.00.00	Aplicações Diretas	880.000,00	0,00	880.000,00	724.551,58	155.448,42
3.3.90.14.00	Diárias Civil				24.167,07	
3.3.90.14.14	diárias no país – civil				24.167,07	
3.3.90.30.00	Material de Consumo				55.290,25	
3.3.90.30.01	combustíveis e lubrificantes automotivos				5.465,86	
3.3.90.30.03	combustíveis e lub. p/outras finalidades				1.000,00	
3.3.90.30.04	gás engarrafado				355,00	
3.3.90.30.05	explosivos e munições				1.250,00	
3.3.90.30.07	gêneros de alimentação				21.778,62	
3.3.90.30.15	material para festividades e homenagens				2.439,10	
3.3.90.30.16	material de expediente				8.530,70	

Município de PIRATUBA

Competência: 2022

Código	Títulos	Autorizada R\$			Despesa Realizada	Diferenças
		Créd. Orçam. e Suplemen.	Créd. Esp. e Extraord.	Total		
3.3.90.30.17	material de processamento de dados				3.268,40	
3.3.90.30.21	material de copa e cozinha				824,90	
3.3.90.30.22	material de limpeza e produção de higienização				3.699,89	
3.3.90.30.24	material para manutenção de bens imóveis				2.649,15	
3.3.90.30.25	material para manutenção de bens móveis				658,00	
3.3.90.30.26	material elétrico e eletrônico				155,70	
3.3.90.30.28	material de proteção e segurança				76,60	
3.3.90.30.39	material para manutenção de veículos				1.333,23	
3.3.90.30.96	materiais de consumo - pagamento antecipado				250,00	
3.3.90.30.99	outros materiais de consumo				1.555,10	
3.3.90.32.00	Material, Bens ou Serviço para Distribuição Gratuita				87.991,00	
3.3.90.32.03	gêneros alimentícios				85.769,00	
3.3.90.32.99	outros materiais de distribuição gratuita				2.222,00	
3.3.90.33.00	Passagens e Despesas com Locomoção				8.419,51	
3.3.90.33.01	passagens para o país				8.419,51	
3.3.90.37.00	Locação de Mão-de-Obra				16.777,44	
3.3.90.37.07	estagiários				16.777,44	
3.3.90.39.00	Outros Serviços de Terceiros (Pessoa Jurídica)				330.634,81	
3.3.90.39.05	serviços técnicos profissionais				135.214,34	
3.3.90.39.10	locação de imóveis				6.324,51	
3.3.90.39.12	locação de máquinas e equipamentos				11.530,00	
3.3.90.39.14	locação de bens móveis e outras naturezas intangíveis				12.672,00	
3.3.90.39.15	limpeza de veículos				360,00	
3.3.90.39.17	manutenção e conservação de máquinas e equipamentos				888,12	
3.3.90.39.19	manutenção e conservação de veículos				3.577,20	
3.3.90.39.43	serviços de energia elétrica				16.685,22	
3.3.90.39.44	serviços de água e esgoto				883,43	

Município de PIRATUBA

Competência: 2022

Código	Títulos	Autorizada R\$			Despesa Realizada	Diferenças
		Créd. Orçam. e Suplemen.	Créd. Esp. e Extraord.	Total		
3.3.90.39.48	serviços de seleção e treinamento				10.639,00	
3.3.90.39.50	serviços médico-hospitalar, odontológico e laboratorial				120,00	
3.3.90.39.59	serviços de áudio, vídeo e foto				500,00	
3.3.90.39.63	serviços gráficos e editoriais				29.736,00	
3.3.90.39.69	seguros em geral				2.930,73	
3.3.90.39.83	serviços de cópias e reprodução de documentos				2.318,11	
3.3.90.39.88	serviços de publicidade e propaganda				19.981,83	
3.3.90.39.90	serviços de publicidade legal				7.246,08	
3.3.90.39.96	outros serviços de terceiros pessoa jurídica – pagamento antecipado				6.557,37	
3.3.90.39.99	outros serviços de terceiros – pessoa jurídica				62.090,87	
3.3.90.39.64	Telefonia Fixa e Móvel (Que Não Integrem Pacote de Comunicação De Dados)				380,00	
3.3.90.40.00	Serviços de Tecnologia da Informação e Comunicação (TIC) – Pessoa Jurídica				170.459,30	
3.3.90.40.01	Locação de Equipamentos e Softwares				157.758,43	
3.3.90.40.05	Serviços de Telefonia Fixa d Móvel (Quando Integrarem Pacote de Comunicação de Dados)				5.944,87	
3.3.90.40.99	Outros Serviços de Tecnologia da Informação e Comunicação				6.756,00	
3.3.90.46.00	Auxílio Alimentação				25.965,02	
3.3.90.46.01	auxilio-alimentação em pecúnia				25.965,02	
3.3.90.47.00	Obrigações Tributárias e Contributivas				388,50	
3.3.90.47.10	taxas				88,78	
3.3.90.47.18	contribuição previdenciária sobre serviços de terceiros - PF				299,72	
3.3.90.92.00	Despesas de Exercícios Anteriores				4.458,68	
3.3.90.92.39	outros serviços de terceiros – pessoa jurídica				4.458,68	
3.3.93.00.00	Aplicação Direta Decorrente de Operação de Órgãos, Fundos e Entidades dos Orçam. Fiscal e da Segurid	23.500,00	0,00	23.500,00	14.972,00	8.528,00
3.3.93.39.00	Outros Serviços de Terceiros (Pessoa Jurídica)				14.972,00	
3.3.93.39.05	serviços técnicos profissionais				14.972,00	
4.4.71.00.00	Transferência a Consórcios Público	8.500,00	0,00	8.500,00	8.480,54	19,46

Município de PIRATUBA

Competência: 2022

Código	Títulos	Autorizada R\$			Despesa Realizada	Diferenças
		Créd. Orçam. e Suplemen.	Créd. Esp. e Extraord.	Total		
4.4.71.70.00	Rateio pela Participação em Consórcio Público				8.480,54	
4.4.71.70.01	Participação em Consórcio Público				8.480,54	
4.4.90.00.00	Aplicações Diretas	10.000,00	0,00	10.000,00	0,00	10.000,00
03002	Departamento de Finanças	933.200,00	0,00	933.200,00	857.229,07	75.970,93
03002.04	Administração	933.200,00	0,00	933.200,00	857.229,07	75.970,93
03002.04.122	Administração Geral	933.200,00	0,00	933.200,00	857.229,07	75.970,93
03002.04.122.01.000005	Modernização do Departamento de Finanças	20.000,00	0,00	20.000,00	0,00	20.000,00
4.4.90.00.00	Aplicações Diretas	20.000,00	0,00	20.000,00	0,00	20.000,00
03002.04.122.02.000006	Manutenção do Departamento de Finanças	913.200,00	0,00	913.200,00	857.229,07	55.970,93
3.1.90.00.00	Aplicações Diretas	808.200,00	0,00	808.200,00	774.859,13	33.340,87
3.1.90.11.00	Vencimentos e Vantagens Fixas (Pessoal Civil)				636.441,54	
3.1.90.11.01	vencimentos e salários				589.371,13	
3.1.90.11.43	13º salário				47.070,41	
3.1.90.13.00	Obrigações Patronais				138.417,59	
3.1.90.13.02	contribuições previdenciárias – INSS				138.417,59	
3.3.90.00.00	Aplicações Diretas	105.000,00	0,00	105.000,00	82.369,94	22.630,06
3.3.90.39.00	Outros Serviços de Terceiros (Pessoa Jurídica)				57.528,62	
3.3.90.39.05	serviços técnicos profissionais				930,15	
3.3.90.39.81	serviços bancários				50.561,15	
3.3.90.39.83	serviços de cópias e reprodução de documentos				2.492,82	
3.3.90.39.88	serviços de publicidade e propaganda				2.344,50	
3.3.90.39.99	outros serviços de terceiros – pessoa jurídica				1.200,00	
3.3.90.46.00	Auxílio Alimentação				24.841,32	
3.3.90.46.01	auxilio-alimentação em pecúnia				24.841,32	
07001	Departamento de Ensino	16.483.334,52	0,00	16.483.334,52	15.319.253,33	1.164.081,19
07001.12	Educação	16.483.334,52	0,00	16.483.334,52	15.319.253,33	1.164.081,19
07001.12.306	Alimentação e Nutrição	770.000,00	0,00	770.000,00	417.032,39	352.967,61



Município de PIRATUBA

Competência: 2022

Código	Títulos	Autorizada R\$			Despesa Realizada	Diferenças
		Créd. Orçam. e Suplemen.	Créd. Esp. e Extraord.	Total		
07001.12.306.02.000007	Alimentação Escolar - Ensino Fundamental	516.600,00	0,00	516.600,00	311.855,48	204.744,52
3.3.90.00.00	Aplicações Diretas	516.600,00	0,00	516.600,00	311.855,48	204.744,52
3.3.90.30.00	Material de Consumo				311.855,48	
3.3.90.30.07	gêneros de alimentação				311.855,48	
07001.12.306.02.000012	Alimentação Escolar do Ensino Infantil	253.400,00	0,00	253.400,00	105.176,91	148.223,09
3.3.90.00.00	Aplicações Diretas	253.400,00	0,00	253.400,00	105.176,91	148.223,09
3.3.90.30.00	Material de Consumo				105.176,91	
3.3.90.30.07	gêneros de alimentação				105.176,91	
07001.12.361	Ensino Fundamental	9.869.024,24	0,00	9.869.024,24	9.478.657,39	390.366,85
07001.12.361.01.000006	Modernização do Ensino Fundamental	679.970,00	0,00	679.970,00	648.375,95	31.594,05
4.4.90.00.00	Aplicações Diretas	679.970,00	0,00	679.970,00	648.375,95	31.594,05
4.4.90.51.00	Obras e Instalações				228.222,28	
4.4.90.51.07	reforma				8.250,00	
4.4.90.51.98	obras contratadas				211.182,28	
4.4.90.51.99	outras obras e instalações				8.790,00	
4.4.90.52.00	Equipamentos e Material Permanente				420.153,67	
4.4.90.52.04	aparelhos de medição e orientação				2.384,00	
4.4.90.52.12	aparelhos e utensílios domésticos				17.670,96	
4.4.90.52.33	equipamentos para áudio, vídeo e foto				2.098,00	
4.4.90.52.34	máquinas, utensílios e equipamentos diversos				688,00	
4.4.90.52.35	equipamentos de processamento de dados				374.921,04	
4.4.90.52.36	máquinas, instalações e utensílios de escritório				4.409,00	
4.4.90.52.38	máquinas, ferramentas e utensílios de oficina				1.100,00	
4.4.90.52.40	máquinas e equipamentos agrícolas e rodoviários				3.980,00	
4.4.90.52.42	mobiliário em geral				12.902,67	
07001.12.361.01.000030	Modernização do Transporte Escolar	400,00	0,00	400,00	399,90	0,10
4.4.90.00.00	Aplicações Diretas	400,00	0,00	400,00	399,90	0,10

Município de PIRATUBA

Competência: 2022

Código	Títulos	Autorizada R\$			Despesa Realizada	Diferenças
		Créd. Orçam. e Suplemen.	Créd. Esp. e Extraord.	Total		
4.4.90.52.00	Equipamentos e Material Permanente				399,90	
4.4.90.52.12	aparelhos e utensílios domésticos				399,90	
07001.12.361.02.000008	Transporte Escolar do Ensino Fundamental	956.493,88	0,00	956.493,88	843.793,61	112.700,27
3.3.90.00.00	Aplicações Diretas	956.493,88	0,00	956.493,88	843.793,61	112.700,27
3.3.90.30.00	Material de Consumo				345.074,34	
3.3.90.30.01	combustíveis e lubrificantes automotivos				269.915,04	
3.3.90.30.22	material de limpeza e produção de higienização				449,97	
3.3.90.30.24	material para manutenção de bens imóveis				2.646,20	
3.3.90.30.26	material elétrico e eletrônico				504,45	
3.3.90.30.39	material para manutenção de veículos				71.558,68	
3.3.90.39.00	Outros Serviços de Terceiros (Pessoa Jurídica)				496.093,97	
3.3.90.39.19	manutenção e conservação de veículos				53.632,40	
3.3.90.39.26	serviços de transporte escolar				404.259,49	
3.3.90.39.27	locação de veículos para locomoção				204,00	
3.3.90.39.48	serviços de seleção e treinamento				1.000,00	
3.3.90.39.69	seguros em geral				35.681,62	
3.3.90.39.99	outros serviços de terceiros – pessoa jurídica				1.316,46	
3.3.90.47.00	Obrigações Tributárias e Contributivas				2.625,30	
3.3.90.47.10	taxas				2.489,30	
3.3.90.47.18	contribuição previdenciária sobre serviços de terceiros - PF				136,00	
07001.12.361.02.000009	Manutenção do Ensino Fundamental	8.232.160,36	0,00	8.232.160,36	7.986.087,93	246.072,43
3.1.71.00.00	Transferência a Consórcios Público	1.000,00	0,00	1.000,00	0,00	1.000,00
3.1.90.00.00	Aplicações Diretas	6.529.180,36	0,00	6.529.180,36	6.494.439,80	34.740,56
3.1.90.04.00	Contratação por Tempo Determinado				1.539.139,83	
3.1.90.04.04	obrigações patronais				297.713,51	
3.1.90.04.99	outros serviços temporários				1.241.426,32	
3.1.90.11.00	Vencimentos e Vantagens Fixas (Pessoal Civil)				4.106.742,70	

Município de PIRATUBA

Competência: 2022

Código	Títulos	Autorizada R\$			Despesa Realizada	Diferenças
		Créd. Orçam. e Suplemen.	Créd. Esp. e Extraord.	Total		
3.1.90.11.01	vencimentos e salários				3.518.476,53	
3.1.90.11.42	férias indenizadas				142.339,61	
3.1.90.11.43	13º salário				445.926,56	
3.1.90.13.00	Obrigações Patronais				848.557,27	
3.1.90.13.02	contribuições previdenciárias – INSS				848.557,27	
3.3.71.00.00	Transferência a Consórcios Público	1.000,00	0,00	1.000,00	0,00	1.000,00
3.3.90.00.00	Aplicações Diretas	1.700.980,00	0,00	1.700.980,00	1.491.648,13	209.331,87
3.3.90.14.00	Diárias Civil				8.506,20	
3.3.90.14.14	diárias no país – civil				8.506,20	
3.3.90.30.00	Material de Consumo				414.618,71	
3.3.90.30.01	combustíveis e lubrificantes automotivos				21.713,76	
3.3.90.30.04	gás engarrafado				21.220,00	
3.3.90.30.07	gêneros de alimentação				8.009,32	
3.3.90.30.14	material educativo e esportivo				30.576,76	
3.3.90.30.16	material de expediente				95.677,53	
3.3.90.30.17	material de processamento de dados				8.068,90	
3.3.90.30.21	material de copa e cozinha				8.469,70	
3.3.90.30.22	material de limpeza e produção de higienização				55.571,56	
3.3.90.30.23	uniformes, tecidos e aviamentos				114.954,10	
3.3.90.30.24	material para manutenção de bens imóveis				14.228,93	
3.3.90.30.25	material para manutenção de bens móveis				3.519,00	
3.3.90.30.26	material elétrico e eletrônico				17.240,30	
3.3.90.30.28	material de proteção e segurança				275,00	
3.3.90.30.39	material para manutenção de veículos				8.397,38	
3.3.90.30.42	ferramentas				190,00	
3.3.90.30.51	materiais para conservação e manutenção de bens de uso comum do povo				899,10	
3.3.90.30.96	materiais de consumo - pagamento antecipado				4.011,17	

Município de PIRATUBA

Competência: 2022

Código	Títulos	Autorizada R\$			Despesa Realizada	Diferenças
		Créd. Orçam. e Suplemen.	Créd. Esp. e Extraord.	Total		
3.3.90.30.99	outros materiais de consumo				1.596,20	
3.3.90.32.00	Material, Bens ou Serviço para Distribuição Gratuita				368.681,27	
3.3.90.32.01	livros didáticos				356.967,27	
3.3.90.32.03	gêneros alimentícios				11.714,00	
3.3.90.37.00	Locação de Mão-de-Obra				14.527,45	
3.3.90.37.07	estagiários				14.527,45	
3.3.90.39.00	Outros Serviços de Terceiros (Pessoa Jurídica)				348.197,44	
3.3.90.39.05	serviços técnicos profissionais				115.370,00	
3.3.90.39.15	limpeza de veículos				420,00	
3.3.90.39.17	manutenção e conservação de máquinas e equipamentos				2.735,74	
3.3.90.39.19	manutenção e conservação de veículos				3.116,60	
3.3.90.39.43	serviços de energia elétrica				59.274,86	
3.3.90.39.44	serviços de água e esgoto				6.069,49	
3.3.90.39.48	serviços de seleção e treinamento				52.527,00	
3.3.90.39.50	serviços médico-hospitalar, odontológico e laboratorial				200,00	
3.3.90.39.63	serviços gráficos e editoriais				27.365,28	
3.3.90.39.69	seguros em geral				3.132,76	
3.3.90.39.78	limpeza e conservação				14.978,19	
3.3.90.39.81	serviços bancários				363,72	
3.3.90.39.83	serviços de cópias e reprodução de documentos				16.631,02	
3.3.90.39.90	serviços de publicidade legal				2.150,00	
3.3.90.39.96	outros serviços de terceiros pessoa jurídica – pagamento antecipado				12.142,30	
3.3.90.39.99	outros serviços de terceiros – pessoa jurídica				30.770,48	
3.3.90.39.64	Telefonia Fixa e Móvel (Que Não Integrem Pacote de Comunicação De Dados)				950,00	
3.3.90.40.00	Serviços de Tecnologia da Informação e Comunicação (TIC) – Pessoa Jurídica				44.496,93	
3.3.90.40.01	Locação de Equipamentos e Softwares				31.564,41	
3.3.90.40.05	Serviços de Telefonia Fixa d Móvel (Quando Integrarem Pacote de				5.504,52	

Município de PIRATUBA

Competência: 2022

Código	Títulos	Autorizada R\$			Despesa Realizada	Diferenças
		Créd. Orçam. e Suplemen.	Créd. Esp. e Extraord.	Total		
3.3.90.40.05	Comunicação de Dados)				5.504,52	
3.3.90.40.99	Outros Serviços de Tecnologia da Informação e Comunicação				7.428,00	
3.3.90.46.00	Auxílio Alimentação				291.384,57	
3.3.90.46.01	auxilio-alimentação em pecúnia				291.384,57	
3.3.90.47.00	Obrigações Tributárias e Contributivas				1.235,56	
3.3.90.47.10	taxas				1.235,56	
07001.12.362	Ensino Médio	63.800,00	0,00	63.800,00	8.600,00	55.200,00
07001.12.362.02.000015	Transporte Escolar Ensino Médio	63.800,00	0,00	63.800,00	8.600,00	55.200,00
3.3.90.00.00	Aplicações Diretas	63.800,00	0,00	63.800,00	8.600,00	55.200,00
3.3.90.39.00	Outros Serviços de Terceiros (Pessoa Jurídica)				8.600,00	
3.3.90.39.26	serviços de transporte escolar				8.600,00	
07001.12.364	Ensino Superior	528.300,00	0,00	528.300,00	508.288,80	20.011,20
07001.12.364.02.000017	Apoio ao Ensino Superior	528.300,00	0,00	528.300,00	508.288,80	20.011,20
3.3.50.00.00	Transferências a Instituições Privadas sem Fins Lucrativos	0,00	0,00	0,00	0,00	0,00
3.3.90.00.00	Aplicações Diretas	528.300,00	0,00	528.300,00	508.288,80	20.011,20
3.3.90.39.00	Outros Serviços de Terceiros (Pessoa Jurídica)				508.288,80	
3.3.90.39.26	serviços de transporte escolar				508.288,80	
07001.12.365	Educação Infantil	5.247.210,28	0,00	5.247.210,28	4.906.262,07	340.948,21
07001.12.365.01.000007	Construção e Ampliação de Creche e Pré Escola	1.971.615,00	0,00	1.971.615,00	1.925.230,67	46.384,33
4.4.90.00.00	Aplicações Diretas	1.971.615,00	0,00	1.971.615,00	1.925.230,67	46.384,33
4.4.90.51.00	Obras e Instalações				1.925.230,67	
4.4.90.51.80	estudos e projetos				4.000,00	
4.4.90.51.98	obras contratadas				1.910.416,92	
4.4.90.51.99	outras obras e instalações				10.813,75	
4.5.90.00.00	Aplicações Diretas	0,00	0,00	0,00	0,00	0,00
07001.12.365.02.000010	Manutenção do Ensino Infantil	3.163.200,00	0,00	3.163.200,00	2.880.572,74	282.627,26
3.1.90.00.00	Aplicações Diretas	2.640.000,00	0,00	2.640.000,00	2.557.906,27	82.093,73

Município de PIRATUBA

Competência: 2022

Código	Títulos	Autorizada R\$			Despesa Realizada	Diferenças
		Créd. Orçam. e Suplemen.	Créd. Esp. e Extraord.	Total		
3.1.90.04.00	Contratação por Tempo Determinado				450.812,10	
3.1.90.04.04	obrigações patronais				87.734,33	
3.1.90.04.99	outros serviços temporários				363.077,77	
3.1.90.11.00	Vencimentos e Vantagens Fixas (Pessoal Civil)				1.744.554,91	
3.1.90.11.01	vencimentos e salários				1.524.359,99	
3.1.90.11.42	férias indenizadas				48.224,28	
3.1.90.11.43	13º salário				171.970,64	
3.1.90.13.00	Obrigações Patronais				362.539,26	
3.1.90.13.02	contribuições previdenciárias – INSS				362.539,26	
3.3.90.00.00	Aplicações Diretas	523.200,00	0,00	523.200,00	322.666,47	200.533,53
3.3.90.30.00	Material de Consumo				60.086,18	
3.3.90.30.07	gêneros de alimentação				135,00	
3.3.90.30.22	material de limpeza e produção de higienização				524,50	
3.3.90.30.23	uniformes, tecidos e aviamentos				50.502,92	
3.3.90.30.24	material para manutenção de bens imóveis				5.230,26	
3.3.90.30.25	material para manutenção de bens móveis				2.846,00	
3.3.90.30.28	material de proteção e segurança				847,50	
3.3.90.32.00	Material, Bens ou Serviço para Distribuição Gratuita				124.561,02	
3.3.90.32.01	livros didáticos				106.223,48	
3.3.90.32.03	gêneros alimentícios				4.487,50	
3.3.90.32.99	outros materiais de distribuição gratuita				13.850,04	
3.3.90.39.00	Outros Serviços de Terceiros (Pessoa Jurídica)				39.502,74	
3.3.90.39.05	serviços técnicos profissionais				350,00	
3.3.90.39.17	manutenção e conservação de máquinas e equipamentos				4.027,87	
3.3.90.39.43	serviços de energia elétrica				19.489,78	
3.3.90.39.44	serviços de água e esgoto				6.781,04	
3.3.90.39.48	serviços de seleção e treinamento				400,00	

Município de PIRATUBA

Competência: 2022

Código	Títulos	Autorizada R\$			Despesa Realizada	Diferenças
		Créd. Orçam. e Suplemen.	Créd. Esp. e Extraord.	Total		
3.3.90.39.78	limpeza e conservação				4.077,94	
3.3.90.39.83	serviços de cópias e reprodução de documentos				1.397,44	
3.3.90.39.90	serviços de publicidade legal				1.886,53	
3.3.90.39.99	outros serviços de terceiros – pessoa jurídica				1.092,14	
3.3.90.40.00	Serviços de Tecnologia da Informação e Comunicação (TIC) – Pessoa Jurídica				2.593,07	
3.3.90.40.05	Serviços de Telefonia Fixa d Móvel (Quando Integrarem Pacote de Comunicação de Dados)				1.297,07	
3.3.90.40.99	Outros Serviços de Tecnologia da Informação e Comunicação				1.296,00	
3.3.90.46.00	Auxílio Alimentação				95.923,46	
3.3.90.46.01	auxilio-alimentação em pecúnia				95.923,46	
07001.12.365.02.000011	Transporte Escolar do Ensino Infantil	112.395,28	0,00	112.395,28	100.458,66	11.936,62
3.3.90.00.00	Aplicações Diretas	112.395,28	0,00	112.395,28	100.458,66	11.936,62
3.3.90.30.00	Material de Consumo				56.503,51	
3.3.90.30.01	combustíveis e lubrificantes automotivos				54.806,97	
3.3.90.30.39	material para manutenção de veículos				1.696,54	
3.3.90.39.00	Outros Serviços de Terceiros (Pessoa Jurídica)				43.826,46	
3.3.90.39.19	manutenção e conservação de veiculos				643,46	
3.3.90.39.26	serviços de transporte escolar				43.183,00	
3.3.90.47.00	Obrigações Tributárias e Contributivas				128,69	
3.3.90.47.18	contribuição previdenciária sobre serviços de terceiros - PF				128,69	
07001.12.366	Educação de Jovens e Adultos	5.000,00	0,00	5.000,00	412,68	4.587,32
07001.12.366.02.000014	Manutenção do Programa EJA	5.000,00	0,00	5.000,00	412,68	4.587,32
3.3.90.00.00	Aplicações Diretas	5.000,00	0,00	5.000,00	412,68	4.587,32
3.3.90.39.00	Outros Serviços de Terceiros (Pessoa Jurídica)				412,68	
3.3.90.39.17	manutenção e conservação de máquinas e equipamentos				120,00	
3.3.90.39.83	serviços de cópias e reprodução de documentos				292,68	
07003	Departamento de Esportes	624.000,00	0,00	624.000,00	521.421,21	102.578,79
07003.27	Desporto e Lazer	624.000,00	0,00	624.000,00	521.421,21	102.578,79

Município de PIRATUBA

Competência: 2022

Código	Títulos	Autorizada R\$			Despesa Realizada	Diferenças
		Créd. Orçam. e Suplemen.	Créd. Esp. e Extraord.	Total		
07003.27.812	Desporto Comunitário	624.000,00	0,00	624.000,00	521.421,21	102.578,79
07003.27.812.01.000008	Modernização do Dpto de Desporto	20.000,00	0,00	20.000,00	1.390,00	18.610,00
4.4.90.00.00	Aplicações Diretas	20.000,00	0,00	20.000,00	1.390,00	18.610,00
4.4.90.52.00	Equipamentos e Material Permanente				1.390,00	
4.4.90.52.12	aparelhos e utensílios domésticos				1.390,00	
07003.27.812.02.000018	Manutenção do Dpto de Desporto	604.000,00	0,00	604.000,00	520.031,21	83.968,79
3.1.90.00.00	Aplicações Diretas	189.000,00	0,00	189.000,00	188.725,87	274,13
3.1.90.04.00	Contratação por Tempo Determinado				62.359,75	
3.1.90.04.04	obrigações patronais				15.103,62	
3.1.90.04.99	outros serviços temporários				47.256,13	
3.1.90.11.00	Vencimentos e Vantagens Fixas (Pessoal Civil)				104.682,51	
3.1.90.11.01	vencimentos e salários				91.254,16	
3.1.90.11.42	férias indenizadas				5.177,08	
3.1.90.11.43	13º salário				8.251,27	
3.1.90.13.00	Obrigações Patronais				21.683,61	
3.1.90.13.02	contribuições previdenciárias – INSS				21.683,61	
3.3.50.00.00	Transferências a Instituições Privadas sem Fins Lucrativos	0,00	0,00	0,00	0,00	0,00
3.3.90.00.00	Aplicações Diretas	415.000,00	0,00	415.000,00	331.305,34	83.694,66
3.3.90.30.00	Material de Consumo				45.755,68	
3.3.90.30.07	gêneros de alimentação				3.506,70	
3.3.90.30.14	material educativo e esportivo				33.882,06	
3.3.90.30.23	uniformes, tecidos e aviamentos				1.642,50	
3.3.90.30.24	material para manutenção de bens imóveis				1.054,00	
3.3.90.30.26	material elétrico e eletrônico				5.022,00	
3.3.90.30.96	materiais de consumo - pagamento antecipado				248,92	
3.3.90.30.99	outros materiais de consumo				399,50	
3.3.90.31.00	Premiações Culturais, Artísticas, Científicas, Desportivas e Outras				26.091,01	



Município de PIRATUBA

Competência: 2022

Código	Títulos	Autorizada R\$			Despesa Realizada	Diferenças
		Créd. Orçam. e Suplemen.	Créd. Esp. e Extraord.	Total		
3.3.90.31.04	premiações desportivas				26.091,01	
3.3.90.32.00	Material, Bens ou Serviço para Distribuição Gratuita				701,99	
3.3.90.32.02	medicamentos				701,99	
3.3.90.39.00	Outros Serviços de Terceiros (Pessoa Jurídica)				256.124,24	
3.3.90.39.10	locação de imóveis				22.000,00	
3.3.90.39.17	manutenção e conservação de máquinas e equipamentos				2.585,36	
3.3.90.39.27	locação de veículos para locomoção				56.690,20	
3.3.90.39.43	serviços de energia elétrica				13.701,51	
3.3.90.39.44	serviços de água e esgoto				5.487,93	
3.3.90.39.63	serviços gráficos e editoriais				300,00	
3.3.90.39.78	limpeza e conservação				3.759,75	
3.3.90.39.83	serviços de cópias e reprodução de documentos				204,65	
3.3.90.39.96	outros serviços de terceiros pessoa jurídica – pagamento antecipado				87.811,13	
3.3.90.39.99	outros serviços de terceiros – pessoa jurídica				63.393,71	
3.3.90.39.64	Telefonia Fixa e Móvel (Que Não Integrem Pacote de Comunicação De Dados)				190,00	
3.3.90.40.00	Serviços de Tecnologia da Informação e Comunicação (TIC) – Pessoa Jurídica				701,92	
3.3.90.40.05	Serviços de Telefonia Fixa d Móvel (Quando Integrarem Pacote de Comunicação de Dados)				53,92	
3.3.90.40.99	Outros Serviços de Tecnologia da Informação e Comunicação				648,00	
3.3.90.47.00	Obrigações Tributárias e Contributivas				1.930,50	
3.3.90.47.10	taxas				1.000,00	
3.3.90.47.18	contribuição previdenciária sobre serviços de terceiros - PF				930,50	
09001	Fundo de Apoio a Agricultura	8.720.676,41	0,00	8.720.676,41	8.435.876,35	284.800,06
09001.17	Saneamento	137.560,00	0,00	137.560,00	137.537,91	22,09
09001.17.511	Saneamento Básico Rural	137.560,00	0,00	137.560,00	137.537,91	22,09
09001.17.511.01.000027	Implantação do Sistema de Saneamento Básico Rural	137.560,00	0,00	137.560,00	137.537,91	22,09
4.4.90.00.00	Aplicações Diretas	137.560,00	0,00	137.560,00	137.537,91	22,09
4.4.90.51.00	Obras e Instalações				137.537,91	

Município de PIRATUBA

Competência: 2022

Código	Títulos	Autorizada R\$			Despesa Realizada	Diferenças
		Créd. Orçam. e Suplemen.	Créd. Esp. e Extraord.	Total		
4.4.90.51.99	outras obras e instalações				137.537,91	
09001.20	Agricultura	8.583.116,41	0,00	8.583.116,41	8.298.338,44	284.777,97
09001.20.606	Extensão Rural	8.583.116,41	0,00	8.583.116,41	8.298.338,44	284.777,97
09001.20.606.01.000018	Modernização das Ações Agropecuárias	3.664.710,00	0,00	3.664.710,00	3.534.720,20	129.989,80
4.4.90.00.00	Aplicações Diretas	3.664.710,00	0,00	3.664.710,00	3.534.720,20	129.989,80
4.4.90.51.00	Obras e Instalações				8.980,20	
4.4.90.51.99	outras obras e instalações				8.980,20	
4.4.90.52.00	Equipamentos e Material Permanente				3.525.740,00	
4.4.90.52.38	máquinas, ferramentas e utensílios de oficina				25.850,00	
4.4.90.52.40	máquinas e equipamentos agrícolas e rodoviários				2.363.690,00	
4.4.90.52.48	veículos diversos				389.000,00	
4.4.90.52.52	veículos de tração mecânica				747.000,00	
4.4.90.52.99	outros equipamentos e material permanente				200,00	
09001.20.606.01.000024	Obras de Melhoria, Modernização e Ampliação do Parque de Eventos	504.406,41	0,00	504.406,41	460.749,88	43.656,53
4.4.90.00.00	Aplicações Diretas	504.406,41	0,00	504.406,41	460.749,88	43.656,53
4.4.90.51.00	Obras e Instalações				438.974,88	
4.4.90.51.98	obras contratadas				290.047,33	
4.4.90.51.99	outras obras e instalações				148.927,55	
4.4.90.52.00	Equipamentos e Material Permanente				21.775,00	
4.4.90.52.12	aparelhos e utensílios domésticos				21.775,00	
09001.20.606.02.000036	Promoção do Desenvolvimento Agropecuário	4.142.000,00	0,00	4.142.000,00	4.042.391,24	99.608,76
3.1.90.00.00	Aplicações Diretas	1.535.000,00	0,00	1.535.000,00	1.475.413,16	59.586,84
3.1.90.04.00	Contratação por Tempo Determinado				229.080,68	
3.1.90.04.04	obrigações patronais				41.059,75	
3.1.90.04.99	outros serviços temporários				188.020,93	
3.1.90.11.00	Vencimentos e Vantagens Fixas (Pessoal Civil)				1.028.551,57	
3.1.90.11.01	vencimentos e salários				923.017,79	

Município de PIRATUBA

Competência: 2022

Código	Títulos	Autorizada R\$			Despesa Realizada	Diferenças
		Créd. Orçam. e Suplemen.	Créd. Esp. e Extraord.	Total		
3.1.90.11.42	férias indenizadas				14.970,27	
3.1.90.11.43	13º salário				90.563,51	
3.1.90.13.00	Obrigações Patronais				217.780,91	
3.1.90.13.02	contribuições previdenciárias – INSS				217.780,91	
3.3.50.00.00	Transferências a Instituições Privadas sem Fins Lucrativos	13.000,00	0,00	13.000,00	4.875,00	8.125,00
3.3.50.43.00	Subvenções Sociais				4.875,00	
3.3.50.43.99	outras subvenções sociais				4.875,00	
3.3.90.00.00	Aplicações Diretas	2.594.000,00	0,00	2.594.000,00	2.562.103,08	31.896,92
3.3.90.14.00	Diárias Civil				14.507,28	
3.3.90.14.14	diárias no país – civil				14.507,28	
3.3.90.30.00	Material de Consumo				2.136.221,79	
3.3.90.30.01	combustíveis e lubrificantes automotivos				437.269,36	
3.3.90.30.04	gás engarrafado				963,00	
3.3.90.30.07	gêneros de alimentação				25.687,06	
3.3.90.30.11	material químico				6.860,00	
3.3.90.30.15	material para festividades e homenagens				1.480,00	
3.3.90.30.16	material de expediente				1.533,65	
3.3.90.30.17	material de processamento de dados				1.698,00	
3.3.90.30.18	materiais e medicamentos p/uso veterinário				75.203,80	
3.3.90.30.21	material de copa e cozinha				2.053,25	
3.3.90.30.22	material de limpeza e produção de higienização				4.056,30	
3.3.90.30.23	uniformes, tecidos e aviamentos				6.843,01	
3.3.90.30.24	material para manutenção de bens imóveis				35.004,90	
3.3.90.30.25	material para manutenção de bens móveis				93.415,38	
3.3.90.30.26	material elétrico e eletrônico				827,10	
3.3.90.30.28	material de proteção e segurança				364,60	
3.3.90.30.31	sementes, mudas de plantas e insumos				1.346.551,36	

Município de PIRATUBA

Competência: 2022

Código	Títulos	Autorizada R\$			Despesa Realizada	Diferenças
		Créd. Orçam. e Suplemen.	Créd. Esp. e Extraord.	Total		
3.3.90.30.39	material para manutenção de veículos				90.377,22	
3.3.90.30.51	materiais para conservação e manutenção de bens de uso comum do povo				3.160,00	
3.3.90.30.96	materiais de consumo - pagamento antecipado				0,00	
3.3.90.30.99	outros materiais de consumo				2.873,80	
3.3.90.33.00	Passagens e Despesas com Locomoção				5.365,20	
3.3.90.33.01	passagens para o país				5.365,20	
3.3.90.36.00	Outros Serviços de Terceiros (Pessoa Física)				3.900,00	
3.3.90.36.06	serviços técnicos profissionais				3.900,00	
3.3.90.37.00	Locação de Mão-de-Obra				4.897,48	
3.3.90.37.07	estagiários				4.897,48	
3.3.90.39.00	Outros Serviços de Terceiros (Pessoa Jurídica)				334.074,70	
3.3.90.39.15	limpeza de veículos				960,00	
3.3.90.39.17	manutenção e conservação de máquinas e equipamentos				8.616,00	
3.3.90.39.19	manutenção e conservação de veículos				84.515,47	
3.3.90.39.27	locação de veículos para locomoção				552,50	
3.3.90.39.43	serviços de energia elétrica				60.512,16	
3.3.90.39.44	serviços de água e esgoto				1.356,78	
3.3.90.39.63	serviços gráficos e editoriais				2.263,46	
3.3.90.39.69	seguros em geral				4.199,89	
3.3.90.39.74	frete e transportes de encomendas				3.600,00	
3.3.90.39.79	serviços de apoio administrativo, técnico e operacional				48.150,00	
3.3.90.39.83	serviços de cópias e reprodução de documentos				967,72	
3.3.90.39.88	serviços de publicidade e propaganda				2.710,25	
3.3.90.39.90	serviços de publicidade legal				2.938,10	
3.3.90.39.96	outros serviços de terceiros pessoa jurídica – pagamento antecipado				1.001,31	
3.3.90.39.99	outros serviços de terceiros – pessoa jurídica				111.731,06	
3.3.90.40.00	Serviços de Tecnologia da Informação e Comunicação (TIC) – Pessoa Jurídica				19.017,76	

Município de PIRATUBA

Competência: 2022

Código	Títulos	Autorizada R\$			Despesa Realizada	Diferenças
		Créd. Orçam. e Suplemen.	Créd. Esp. e Extraord.	Total		
3.3.90.40.01	Locação de Equipamentos e Softwares				13.244,14	
3.3.90.40.05	Serviços de Telefonia Fixa d Móvel (Quando Integrarem Pacote de Comunicação de Dados)				3.709,62	
3.3.90.40.99	Outros Serviços de Tecnologia da Informação e Comunicação				2.064,00	
3.3.90.46.00	Auxílio Alimentação				40.772,43	
3.3.90.46.01	auxilio-alimentação em pecúnia				40.772,43	
3.3.90.47.00	Obrigações Tributárias e Contributivas				3.346,44	
3.3.90.47.10	taxas				491,12	
3.3.90.47.18	contribuição previdenciária sobre serviços de terceiros - PF				2.855,32	
09001.20.606.02.000038	Apoio a Eventos, Festas e Exposições	272.000,00	0,00	272.000,00	260.477,12	11.522,88
3.3.50.00.00	Transferências a Instituições Privadas sem Fins Lucrativos	88.000,00	0,00	88.000,00	86.001,62	1.998,38
3.3.50.43.00	Subvenções Sociais				86.001,62	
3.3.50.43.99	outras subvenções sociais				86.001,62	
3.3.90.00.00	Aplicações Diretas	184.000,00	0,00	184.000,00	174.475,50	9.524,50
3.3.90.30.00	Material de Consumo				80.134,58	
3.3.90.30.18	materiais e medicamentos p/uso veterinário				9.812,24	
3.3.90.30.21	material de copa e cozinha				165,60	
3.3.90.30.22	material de limpeza e produção de higienização				1.537,69	
3.3.90.30.24	material para manutenção de bens imóveis				38.450,00	
3.3.90.30.31	sementes, mudas de plantas e insumos				15.698,25	
3.3.90.30.51	materiais para conservação e manutenção de bens de uso comum do povo				8.450,00	
3.3.90.30.99	outros materiais de consumo				6.020,80	
3.3.90.36.00	Outros Serviços de Terceiros (Pessoa Física)				1.440,00	
3.3.90.36.99	outros serviços de terceiros – pessoa física				1.440,00	
3.3.90.39.00	Outros Serviços de Terceiros (Pessoa Jurídica)				92.612,92	
3.3.90.39.12	locação de máquinas e equipamentos				2.500,00	
3.3.90.39.59	serviços de áudio, vídeo e foto				3.400,00	
3.3.90.39.63	serviços gráficos e editoriais				3.550,00	

Município de PIRATUBA

Competência: 2022

Código	Títulos	Autorizada R\$			Despesa Realizada	Diferenças
		Créd. Orçam. e Suplemen.	Créd. Esp. e Extraord.	Total		
3.3.90.39.88	serviços de publicidade e propaganda				5.716,15	
3.3.90.39.99	outros serviços de terceiros – pessoa jurídica				77.446,77	
3.3.90.47.00	Obrigações Tributárias e Contributivas				288,00	
3.3.90.47.18	contribuição previdenciária sobre serviços de terceiros - PF				288,00	
09001.23	Comércio e Serviços	0,00	0,00	0,00	0,00	0,00
09001.23.692	Comercialização	0,00	0,00	0,00	0,00	0,00
09001.23.692.02.000037	Apoio a Agroindústria Familiar - Agregação de Valor	0,00	0,00	0,00	0,00	0,00
3.3.90.00.00	Aplicações Diretas	0,00	0,00	0,00	0,00	0,00
4.4.90.00.00	Aplicações Diretas	0,00	0,00	0,00	0,00	0,00
09002	Fundo Municipal de Meio Ambiente - FMMA	25.000,00	0,00	25.000,00	8.681,00	16.319,00
09002.18	Gestão Ambiental	25.000,00	0,00	25.000,00	8.681,00	16.319,00
09002.18.541	Preservação e Conservação Ambiental	25.000,00	0,00	25.000,00	8.681,00	16.319,00
09002.18.541.02.000039	Gestão das Políticas do Meio Ambiente	25.000,00	0,00	25.000,00	8.681,00	16.319,00
3.1.71.00.00	Transferência a Consórcios Público	2.500,00	0,00	2.500,00	0,00	2.500,00
3.3.71.00.00	Transferência a Consórcios Público	1.500,00	0,00	1.500,00	0,00	1.500,00
3.3.90.00.00	Aplicações Diretas	20.000,00	0,00	20.000,00	8.681,00	11.319,00
3.3.90.30.00	Material de Consumo				8.681,00	
3.3.90.30.31	sementes, mudas de plantas e insumos				8.681,00	
4.4.71.00.00	Transferência a Consórcios Público	1.000,00	0,00	1.000,00	0,00	1.000,00
4.4.90.00.00	Aplicações Diretas	0,00	0,00	0,00	0,00	0,00
10001	Fundo Municipal da Criança e do Adolescente	210.027,76	0,00	210.027,76	132.121,77	77.905,99
10001.08	Assistência Social	210.027,76	0,00	210.027,76	132.121,77	77.905,99
10001.08.243	Assistência à Criança e ao Adolescente	210.027,76	0,00	210.027,76	132.121,77	77.905,99
10001.08.243.02.000034	Apoio as Ações à Criança e ao Adolescente	210.027,76	0,00	210.027,76	132.121,77	77.905,99
3.1.71.00.00	Transferência a Consórcios Público	95.000,00	0,00	95.000,00	70.058,30	24.941,70
3.1.71.70.00	Rateio pela Participação em Consórcio Público				70.058,30	
3.1.71.70.01	Participação em Consórcio Público				70.058,30	

Município de PIRATUBA

Competência: 2022

Código	Títulos	Autorizada R\$			Despesa Realizada	Diferenças
		Créd. Orçam. e Suplemen.	Créd. Esp. e Extraord.	Total		
3.3.50.00.00	Transferências a Instituições Privadas sem Fins Lucrativos	42.027,76	0,00	42.027,76	13.800,00	28.227,76
3.3.50.43.00	Subvenções Sociais				13.800,00	
3.3.50.43.99	outras subvenções sociais				13.800,00	
3.3.71.00.00	Transferência a Consórcios Público	46.000,00	0,00	46.000,00	38.210,40	7.789,60
3.3.71.70.00	Rateio pela Participação em Consórcio Público				38.210,40	
3.3.71.70.01	Participação em Consórcio Público				38.210,40	
3.3.90.00.00	Aplicações Diretas	10.000,00	0,00	10.000,00	5.048,87	4.951,13
3.3.90.30.00	Material de Consumo				3.293,87	
3.3.90.30.07	gêneros de alimentação				3.054,87	
3.3.90.30.19	material de acondicionamento e embalagem				99,00	
3.3.90.30.99	outros materiais de consumo				140,00	
3.3.90.39.00	Outros Serviços de Terceiros (Pessoa Jurídica)				1.755,00	
3.3.90.39.80	hospedagens				1.030,00	
3.3.90.39.99	outros serviços de terceiros – pessoa jurídica				725,00	
4.4.71.00.00	Transferência a Consórcios Público	15.000,00	0,00	15.000,00	5.004,20	9.995,80
4.4.71.70.00	Rateio pela Participação em Consórcio Público				5.004,20	
4.4.71.70.01	Participação em Consórcio Público				5.004,20	
4.4.90.00.00	Aplicações Diretas	2.000,00	0,00	2.000,00	0,00	2.000,00
11001	Fundo Municipal de Assistência Social	1.671.945,52	0,00	1.671.945,52	1.025.560,55	646.384,97
11001.08	Assistência Social	1.671.945,52	0,00	1.671.945,52	1.025.560,55	646.384,97
11001.08.241	Assistência ao Idoso	47.000,00	0,00	47.000,00	11.700,20	35.299,80
11001.08.241.02.000030	Apoio as Ações Assistenciais ao Idoso	47.000,00	0,00	47.000,00	11.700,20	35.299,80
3.3.90.00.00	Aplicações Diretas	47.000,00	0,00	47.000,00	11.700,20	35.299,80
3.3.90.30.00	Material de Consumo				9.925,70	
3.3.90.30.04	gás engarrafado				102,00	
3.3.90.30.07	gêneros de alimentação				9.823,70	
3.3.90.36.00	Outros Serviços de Terceiros (Pessoa Física)				620,00	

Município de PIRATUBA

Competência: 2022

Código	Títulos	Autorizada R\$			Despesa Realizada	Diferenças
		Créd. Orçam. e Suplemen.	Créd. Esp. e Extraord.	Total		
3.3.90.36.99	outros serviços de terceiros – pessoa física				620,00	
3.3.90.39.00	Outros Serviços de Terceiros (Pessoa Jurídica)				1.030,50	
3.3.90.39.27	locação de veículos para locomoção				1.030,50	
3.3.90.47.00	Obrigações Tributárias e Contributivas				124,00	
3.3.90.47.18	contribuição previdenciária sobre serviços de terceiros - PF				124,00	
11001.08.243	Assistência à Criança e ao Adolescente	14.300,00	0,00	14.300,00	7.281,88	7.018,12
11001.08.243.02.000031	Apoio Assistencial a Criança e Adolescente	14.300,00	0,00	14.300,00	7.281,88	7.018,12
3.3.90.00.00	Aplicações Diretas	14.300,00	0,00	14.300,00	7.281,88	7.018,12
3.3.90.30.00	Material de Consumo				2.581,15	
3.3.90.30.07	gêneros de alimentação				1.461,50	
3.3.90.30.16	material de expediente				1.119,65	
3.3.90.32.00	Material, Bens ou Serviço para Distribuição Gratuita				560,50	
3.3.90.32.03	gêneros alimentícios				560,50	
3.3.90.46.00	Auxílio Alimentação				4.140,23	
3.3.90.46.01	auxilio-alimentação em pecúnia				4.140,23	
11001.08.244	Assistência Comunitária	1.610.645,52	0,00	1.610.645,52	1.006.578,47	604.067,05
11001.08.244.01.000017	Modernização da Assistência Social	410.000,00	0,00	410.000,00	156.924,05	253.075,95
4.4.90.00.00	Aplicações Diretas	410.000,00	0,00	410.000,00	156.924,05	253.075,95
4.4.90.52.00	Equipamentos e Material Permanente				156.924,05	
4.4.90.52.12	aparelhos e utensílios domésticos				4.962,31	
4.4.90.52.33	equipamentos para áudio, vídeo e foto				10.282,64	
4.4.90.52.35	equipamentos de processamento de dados				41.062,00	
4.4.90.52.42	mobiliário em geral				6.627,10	
4.4.90.52.52	veículos de tração mecânica				93.990,00	
11001.08.244.02.000029	Manutenção das Ações da Assistência Social	1.139.145,52	0,00	1.139.145,52	820.404,42	318.741,10
3.1.90.00.00	Aplicações Diretas	450.620,00	0,00	450.620,00	401.787,08	48.832,92
3.1.90.04.00	Contratação por Tempo Determinado				6.367,70	



Município de PIRATUBA

Competência: 2022

Código	Títulos	Autorizada R\$			Despesa Realizada	Diferenças
		Créd. Orçam. e Suplemen.	Créd. Esp. e Extraord.	Total		
3.1.90.04.04	obrigações patronais				6.367,70	
3.1.90.11.00	Vencimentos e Vantagens Fixas (Pessoal Civil)				323.726,78	
3.1.90.11.01	vencimentos e salários				306.884,09	
3.1.90.11.42	férias indenizadas				1.302,68	
3.1.90.11.43	13º salário				15.540,01	
3.1.90.13.00	Obrigações Patronais				71.692,60	
3.1.90.13.02	contribuições previdenciárias – INSS				71.692,60	
3.3.50.00.00	Transferências a Instituições Privadas sem Fins Lucrativos	51.300,00	0,00	51.300,00	51.300,00	0,00
3.3.50.43.00	Subvenções Sociais				51.300,00	
3.3.50.43.99	outras subvenções sociais				51.300,00	
3.3.90.00.00	Aplicações Diretas	637.225,52	0,00	637.225,52	367.317,34	269.908,18
3.3.90.08.00	Outros Benefícios Assistenciais				24.240,00	
3.3.90.08.01	auxílio-funeral				24.240,00	
3.3.90.30.00	Material de Consumo				76.374,96	
3.3.90.30.01	combustíveis e lubrificantes automotivos				9.534,50	
3.3.90.30.04	gás engarrafado				250,00	
3.3.90.30.07	gêneros de alimentação				21.001,48	
3.3.90.30.16	material de expediente				7.130,51	
3.3.90.30.17	material de processamento de dados				1.005,90	
3.3.90.30.19	material de acondicionamento e embalagem				162,00	
3.3.90.30.21	material de copa e cozinha				377,56	
3.3.90.30.22	material de limpeza e produção de higienização				4.280,25	
3.3.90.30.23	uniformes, tecidos e aviamentos				19.679,20	
3.3.90.30.24	material para manutenção de bens imóveis				108,00	
3.3.90.30.26	material elétrico e eletrônico				1.490,70	
3.3.90.30.31	sementes, mudas de plantas e insumos				1.235,00	
3.3.90.30.39	material para manutenção de veículos				7.499,46	

Município de PIRATUBA

Competência: 2022

Código	Títulos	Autorizada R\$			Despesa Realizada	Diferenças
		Créd. Orçam. e Suplemen.	Créd. Esp. e Extraord.	Total		
3.3.90.30.99	outros materiais de consumo				2.620,40	
3.3.90.32.00	Material, Bens ou Serviço para Distribuição Gratuita				76.416,40	
3.3.90.32.03	gêneros alimentícios				37.081,30	
3.3.90.32.99	outros materiais de distribuição gratuita				39.335,10	
3.3.90.36.00	Outros Serviços de Terceiros (Pessoa Física)				2.110,00	
3.3.90.36.15	locação de imóveis				1.050,00	
3.3.90.36.99	outros serviços de terceiros – pessoa física				1.060,00	
3.3.90.37.00	Locação de Mão-de-Obra				8.258,04	
3.3.90.37.07	estagiários				8.258,04	
3.3.90.39.00	Outros Serviços de Terceiros (Pessoa Jurídica)				167.849,50	
3.3.90.39.05	serviços técnicos profissionais				922,56	
3.3.90.39.10	locação de imóveis				2.250,00	
3.3.90.39.15	limpeza de veículos				400,00	
3.3.90.39.19	manutenção e conservação de veículos				2.040,90	
3.3.90.39.27	locação de veículos para locomoção				116.646,74	
3.3.90.39.43	serviços de energia elétrica				7.724,41	
3.3.90.39.44	serviços de água e esgoto				2.503,41	
3.3.90.39.48	serviços de seleção e treinamento				10.456,00	
3.3.90.39.50	serviços médico-hospitalar, odontológico e laboratorial				1.335,60	
3.3.90.39.53	serviços de assistência social				2.300,00	
3.3.90.39.63	serviços gráficos e editoriais				948,00	
3.3.90.39.67	serviços funerários				8.446,00	
3.3.90.39.69	seguros em geral				1.944,80	
3.3.90.39.80	hospedagens				534,00	
3.3.90.39.83	serviços de cópias e reprodução de documentos				1.667,70	
3.3.90.39.88	serviços de publicidade e propaganda				2.115,75	
3.3.90.39.96	outros serviços de terceiros pessoa jurídica – pagamento antecipado				4.222,00	

Município de PIRATUBA

Competência: 2022

Código	Títulos	Autorizada R\$			Despesa Realizada	Diferenças
		Créd. Orçam. e Suplemen.	Créd. Esp. e Extraord.	Total		
3.3.90.39.99	outros serviços de terceiros – pessoa jurídica				1.011,63	
3.3.90.39.64	Telefonia Fixa e Móvel (Que Não Integrem Pacote de Comunicação De Dados)				380,00	
3.3.90.40.00	Serviços de Tecnologia da Informação e Comunicação (TIC) – Pessoa Jurídica				9.189,00	
3.3.90.40.01	Locação de Equipamentos e Softwares				5.793,88	
3.3.90.40.05	Serviços de Telefonia Fixa d Móvel (Quando Integrarem Pacote de Comunicação de Dados)				2.747,12	
3.3.90.40.99	Outros Serviços de Tecnologia da Informação e Comunicação				648,00	
3.3.90.46.00	Auxílio Alimentação				2.587,64	
3.3.90.46.01	auxilio-alimentação em pecúnia				2.587,64	
3.3.90.47.00	Obrigações Tributárias e Contributivas				291,80	
3.3.90.47.18	contribuição previdenciária sobre serviços de terceiros - PF				291,80	
11001.08.244.02.000050	Benefícios Eventuais SEAS/SC	61.500,00	0,00	61.500,00	29.250,00	32.250,00
3.3.90.00.00	Aplicações Diretas	61.500,00	0,00	61.500,00	29.250,00	32.250,00
3.3.90.08.00	Outros Benefícios Assistenciais				24.240,00	
3.3.90.08.01	auxílio-funeral				24.240,00	
3.3.90.32.00	Material, Bens ou Serviço para Distribuição Gratuita				5.010,00	
3.3.90.32.03	gêneros alimentícios				5.010,00	
12001	Fundo Municipal de Habitação de Interesse Social	7.500,00	0,00	7.500,00	7.474,89	25,11
12001.16	Habitação	7.500,00	0,00	7.500,00	7.474,89	25,11
12001.16.482	Habitação Urbana	7.500,00	0,00	7.500,00	7.474,89	25,11
12001.16.482.02.000035	Gestão das Ações da Habitação de Interesse Social	7.500,00	0,00	7.500,00	7.474,89	25,11
3.3.90.00.00	Aplicações Diretas	7.500,00	0,00	7.500,00	7.474,89	25,11
3.3.90.30.00	Material de Consumo				7.474,89	
3.3.90.30.24	material para manutenção de bens imóveis				7.474,89	
4.4.90.00.00	Aplicações Diretas	0,00	0,00	0,00	0,00	0,00
4.5.90.00.00	Aplicações Diretas	0,00	0,00	0,00	0,00	0,00
14001	Fundo Municipal de Turismo	1.345.700,00	0,00	1.345.700,00	1.253.633,99	92.066,01
14001.23	Comércio e Serviços	1.345.700,00	0,00	1.345.700,00	1.253.633,99	92.066,01

Município de PIRATUBA

Competência: 2022

Código	Títulos	Autorizada R\$			Despesa Realizada	Diferenças
		Créd. Orçam. e Suplemen.	Créd. Esp. e Extraord.	Total		
14001.23.695	Turismo	1.345.700,00	0,00	1.345.700,00	1.253.633,99	92.066,01
14001.23.695.01.000014	Modernização das Ações da Secretaria de Turismo	81.700,00	0,00	81.700,00	81.700,00	0,00
4.4.90.00.00	Aplicações Diretas	81.700,00	0,00	81.700,00	81.700,00	0,00
4.4.90.52.00	Equipamentos e Material Permanente				81.700,00	
4.4.90.52.52	veículos de tração mecânica				81.700,00	
14001.23.695.02.000027	Ações da Secretaria de Turismo	1.264.000,00	0,00	1.264.000,00	1.171.933,99	92.066,01
3.1.71.00.00	Transferência a Consórcios Público	1.000,00	0,00	1.000,00	0,00	1.000,00
3.1.90.00.00	Aplicações Diretas	351.000,00	0,00	351.000,00	324.572,27	26.427,73
3.1.90.04.00	Contratação por Tempo Determinado				28.111,78	
3.1.90.04.04	obrigações patronais				5.364,28	
3.1.90.04.99	outros serviços temporários				22.747,50	
3.1.90.11.00	Vencimentos e Vantagens Fixas (Pessoal Civil)				245.396,08	
3.1.90.11.01	vencimentos e salários				216.804,79	
3.1.90.11.42	férias indenizadas				8.682,23	
3.1.90.11.43	13º salário				19.909,06	
3.1.90.13.00	Obrigações Patronais				51.064,41	
3.1.90.13.02	contribuições previdenciárias – INSS				51.064,41	
3.3.71.00.00	Transferência a Consórcios Público	1.000,00	0,00	1.000,00	0,00	1.000,00
3.3.90.00.00	Aplicações Diretas	910.000,00	0,00	910.000,00	847.361,72	62.638,28
3.3.90.14.00	Diárias Civil				10.643,36	
3.3.90.14.14	diárias no país – civil				10.643,36	
3.3.90.30.00	Material de Consumo				334.369,03	
3.3.90.30.01	combustíveis e lubrificantes automotivos				1.546,00	
3.3.90.30.05	explosivos e munições				122.000,00	
3.3.90.30.07	gêneros de alimentação				4.637,12	
3.3.90.30.15	material para festividades e homenagens				82.536,95	
3.3.90.30.16	material de expediente				17.103,65	

Município de PIRATUBA

Competência: 2022

Código	Títulos	Autorizada R\$			Despesa Realizada	Diferenças
		Créd. Orçam. e Suplemen.	Créd. Esp. e Extraord.	Total		
3.3.90.30.17	material de processamento de dados				710,00	
3.3.90.30.21	material de copa e cozinha				409,64	
3.3.90.30.22	material de limpeza e produção de higienização				965,77	
3.3.90.30.23	uniformes, tecidos e aviamentos				19.244,15	
3.3.90.30.24	material para manutenção de bens imóveis				24.411,90	
3.3.90.30.25	material para manutenção de bens móveis				135,00	
3.3.90.30.26	material elétrico e eletrônico				49.016,30	
3.3.90.30.31	sementes, mudas de plantas e insumos				2.355,50	
3.3.90.30.39	material para manutenção de veículos				239,60	
3.3.90.30.51	materiais para conservação e manutenção de bens de uso comum do povo				3.946,80	
3.3.90.30.96	materiais de consumo - pagamento antecipado				578,65	
3.3.90.30.99	outros materiais de consumo				4.532,00	
3.3.90.32.00	Material, Bens ou Serviço para Distribuição Gratuita				22.976,02	
3.3.90.32.03	gêneros alimentícios				20.873,52	
3.3.90.32.99	outros materiais de distribuição gratuita				2.102,50	
3.3.90.36.00	Outros Serviços de Terceiros (Pessoa Física)				2.170,00	
3.3.90.36.99	outros serviços de terceiros – pessoa física				2.170,00	
3.3.90.37.00	Locação de Mão-de-Obra				4.683,33	
3.3.90.37.07	estagiários				4.683,33	
3.3.90.39.00	Outros Serviços de Terceiros (Pessoa Jurídica)				447.695,83	
3.3.90.39.12	locação de máquinas e equipamentos				86.969,00	
3.3.90.39.14	locação de bens móveis e outras naturezas intangíveis				31.332,00	
3.3.90.39.17	manutenção e conservação de máquinas e equipamentos				100,00	
3.3.90.39.19	manutenção e conservação de veículos				640,00	
3.3.90.39.43	serviços de energia elétrica				5.827,59	
3.3.90.39.44	serviços de água e esgoto				2.416,08	
3.3.90.39.59	serviços de áudio, vídeo e foto				14.850,00	

Município de PIRATUBA

Competência: 2022

Código	Títulos	Autorizada R\$			Despesa Realizada	Diferenças
		Créd. Orçam. e Suplemen.	Créd. Esp. e Extraord.	Total		
3.3.90.39.63	serviços gráficos e editoriais				19.352,00	
3.3.90.39.69	seguros em geral				1.074,86	
3.3.90.39.80	hospedagens				760,00	
3.3.90.39.83	serviços de cópias e reprodução de documentos				510,01	
3.3.90.39.88	serviços de publicidade e propaganda				19.427,05	
3.3.90.39.96	outros serviços de terceiros pessoa jurídica – pagamento antecipado				5.202,52	
3.3.90.39.99	outros serviços de terceiros – pessoa jurídica				259.234,72	
3.3.90.40.00	Serviços de Tecnologia da Informação e Comunicação (TIC) – Pessoa Jurídica				7.223,23	
3.3.90.40.01	Locação de Equipamentos e Softwares				127,88	
3.3.90.40.03	Hospedagem de Sistemas				3.401,00	
3.3.90.40.05	Serviços de Telefonia Fixa d Móvel (Quando Integrarem Pacote de Comunicação de Dados)				3.694,35	
3.3.90.46.00	Auxílio Alimentação				11.471,80	
3.3.90.46.01	auxilio-alimentação em pecúnia				11.471,80	
3.3.90.47.00	Obrigações Tributárias e Contributivas				6.129,12	
3.3.90.47.10	taxas				4.885,12	
3.3.90.47.18	contribuição previdenciária sobre serviços de terceiros - PF				1.244,00	
4.4.71.00.00	Transferência a Consórcios Público	1.000,00	0,00	1.000,00	0,00	1.000,00
15001	Departamento de Transportes e Infraestrutura Rural	17.328.003,87	0,00	17.328.003,87	14.326.221,62	3.001.782,25
15001.26	Transporte	17.328.003,87	0,00	17.328.003,87	14.326.221,62	3.001.782,25
15001.26.782	Transporte Rodoviário	17.328.003,87	0,00	17.328.003,87	14.326.221,62	3.001.782,25
15001.26.782.01.000009	Modernização do Dpto Transp. Rodoviario Municipal	1.207.257,25	0,00	1.207.257,25	1.119.217,75	88.039,50
4.4.90.00.00	Aplicações Diretas	1.207.257,25	0,00	1.207.257,25	1.119.217,75	88.039,50
4.4.90.51.00	Obras e Instalações				21.155,75	
4.4.90.51.99	outras obras e instalações				21.155,75	
4.4.90.52.00	Equipamentos e Material Permanente				1.098.062,00	
4.4.90.52.12	aparelhos e utensílios domésticos				480,00	
4.4.90.52.35	equipamentos de processamento de dados				5.497,00	

Município de PIRATUBA

Competência: 2022

Código	Títulos	Autorizada R\$			Despesa Realizada	Diferenças
		Créd. Orçam. e Suplemen.	Créd. Esp. e Extraord.	Total		
4.4.90.52.36	máquinas, instalações e utensílios de escritório				1.739,00	
4.4.90.52.38	máquinas, ferramentas e utensílios de oficina				26.940,00	
4.4.90.52.40	máquinas e equipamentos agrícolas e rodoviários				1.057.900,00	
4.4.90.52.42	mobiliário em geral				5.506,00	
15001.26.782.01.000010	Infraestrutura e Pavimentação de Rodovias Municipais	12.323.427,94	0,00	12.323.427,94	9.585.021,19	2.738.406,75
4.4.90.00.00	Aplicações Diretas	12.323.427,94	0,00	12.323.427,94	9.585.021,19	2.738.406,75
4.4.90.51.00	Obras e Instalações				9.575.537,19	
4.4.90.51.98	obras contratadas				9.499.240,99	
4.4.90.51.99	outras obras e instalações				76.296,20	
4.4.90.52.00	Equipamentos e Material Permanente				9.484,00	
4.4.90.52.35	equipamentos de processamento de dados				9.484,00	
15001.26.782.02.000021	Manutenção do Transporte Rodoviário Municipal	3.797.318,68	0,00	3.797.318,68	3.621.982,68	175.336,00
3.1.90.00.00	Aplicações Diretas	1.650.000,00	0,00	1.650.000,00	1.612.498,57	37.501,43
3.1.90.04.00	Contratação por Tempo Determinado				37.907,10	
3.1.90.04.04	obrigações patronais				7.060,53	
3.1.90.04.99	outros serviços temporários				30.846,57	
3.1.90.11.00	Vencimentos e Vantagens Fixas (Pessoal Civil)				1.292.457,72	
3.1.90.11.01	vencimentos e salários				1.193.233,13	
3.1.90.11.43	13º salário				99.224,59	
3.1.90.13.00	Obrigações Patronais				282.133,75	
3.1.90.13.02	contribuições previdenciárias – INSS				282.133,75	
3.3.90.00.00	Aplicações Diretas	2.147.318,68	0,00	2.147.318,68	2.009.484,11	137.834,57
3.3.90.14.00	Diárias Civil				4.566,45	
3.3.90.14.14	diárias no país – civil				4.566,45	
3.3.90.30.00	Material de Consumo				1.709.939,96	
3.3.90.30.01	combustíveis e lubrificantes automotivos				996.782,81	
3.3.90.30.04	gás engarrafado				4.334,00	

Município de PIRATUBA

Competência: 2022

Código	Títulos	Autorizada R\$			Despesa Realizada	Diferenças
		Créd. Orçam. e Suplemen.	Créd. Esp. e Extraord.	Total		
3.3.90.30.07	gêneros de alimentação				29.583,71	
3.3.90.30.16	material de expediente				1.725,80	
3.3.90.30.17	material de processamento de dados				2.196,69	
3.3.90.30.21	material de copa e cozinha				560,40	
3.3.90.30.22	material de limpeza e produção de higienização				2.870,95	
3.3.90.30.23	uniformes, tecidos e aviamentos				6.332,52	
3.3.90.30.24	material para manutenção de bens imóveis				44.758,40	
3.3.90.30.25	material para manutenção de bens móveis				614,00	
3.3.90.30.26	material elétrico e eletrônico				3.456,80	
3.3.90.30.28	material de proteção e segurança				5.540,66	
3.3.90.30.39	material para manutenção de veículos				412.791,61	
3.3.90.30.42	ferramentas				13.983,60	
3.3.90.30.51	materiais para conservação e manutenção de bens de uso comum do povo				174.355,03	
3.3.90.30.99	outros materiais de consumo				10.052,98	
3.3.90.33.00	Passagens e Despesas com Locomoção				4.293,00	
3.3.90.33.01	passagens para o país				4.293,00	
3.3.90.37.00	Locação de Mão-de-Obra				10.451,78	
3.3.90.37.07	estagiários				10.451,78	
3.3.90.39.00	Outros Serviços de Terceiros (Pessoa Jurídica)				198.575,29	
3.3.90.39.15	limpeza de veículos				530,00	
3.3.90.39.17	manutenção e conservação de máquinas e equipamentos				620,00	
3.3.90.39.19	manutenção e conservação de veículos				149.009,95	
3.3.90.39.43	serviços de energia elétrica				18.489,43	
3.3.90.39.44	serviços de água e esgoto				8.182,30	
3.3.90.39.59	serviços de áudio, vídeo e foto				5.500,00	
3.3.90.39.63	serviços gráficos e editoriais				1.062,19	
3.3.90.39.69	seguros em geral				975,46	



Município de PIRATUBA

Competência: 2022

Código	Títulos	Autorizada R\$			Despesa Realizada	Diferenças
		Créd. Orçam. e Suplemen.	Créd. Esp. e Extraord.	Total		
3.3.90.39.78	limpeza e conservação				1.500,00	
3.3.90.39.83	serviços de cópias e reprodução de documentos				549,24	
3.3.90.39.90	serviços de publicidade legal				1.092,82	
3.3.90.39.96	outros serviços de terceiros pessoa jurídica – pagamento antecipado				2.371,00	
3.3.90.39.99	outros serviços de terceiros – pessoa jurídica				8.502,90	
3.3.90.39.64	Telefonia Fixa e Móvel (Que Não Integrem Pacote de Comunicação De Dados)				190,00	
3.3.90.40.00	Serviços de Tecnologia da Informação e Comunicação (TIC) – Pessoa Jurídica				11.836,47	
3.3.90.40.01	Locação de Equipamentos e Softwares				7.161,84	
3.3.90.40.05	Serviços de Telefonia Fixa d Móvel (Quando Integrarem Pacote de Comunicação de Dados)				4.080,63	
3.3.90.40.99	Outros Serviços de Tecnologia da Informação e Comunicação				594,00	
3.3.90.46.00	Auxílio Alimentação				68.572,26	
3.3.90.46.01	auxilio-alimentação em pecúnia				68.572,26	
3.3.90.47.00	Obrigações Tributárias e Contributivas				1.248,90	
3.3.90.47.10	taxas				145,16	
3.3.90.47.18	contribuição previdenciária sobre serviços de terceiros - PF				1.103,74	
16001	Departamento de Urbanismo	6.029.061,05	0,00	6.029.061,05	5.310.249,18	718.811,87
16001.06	Segurança Pública	242.200,00	0,00	242.200,00	159.422,60	82.777,40
16001.06.181	Policciamento	242.200,00	0,00	242.200,00	159.422,60	82.777,40
16001.06.181.02.000024	Apoio as Ações de Segurança Pública	242.200,00	0,00	242.200,00	159.422,60	82.777,40
3.3.30.00.00	Transferências a Estados e ao Distrito Federal	100,00	0,00	100,00	0,00	100,00
3.3.90.00.00	Aplicações Diretas	213.900,00	0,00	213.900,00	148.342,60	65.557,40
3.3.90.30.00	Material de Consumo				57.568,71	
3.3.90.30.01	combustíveis e lubrificantes automotivos				1.325,60	
3.3.90.30.04	gás engarrafado				204,00	
3.3.90.30.07	gêneros de alimentação				6.019,48	
3.3.90.30.16	material de expediente				518,30	
3.3.90.30.17	material de processamento de dados				1.859,00	

Município de PIRATUBA

Competência: 2022

Código	Títulos	Autorizada R\$			Despesa Realizada	Diferenças
		Créd. Orçam. e Suplemen.	Créd. Esp. e Extraord.	Total		
3.3.90.30.21	material de copa e cozinha				555,31	
3.3.90.30.22	material de limpeza e produção de higienização				2.670,22	
3.3.90.30.23	uniformes, tecidos e aviamentos				3.188,50	
3.3.90.30.24	material para manutenção de bens imóveis				10.882,00	
3.3.90.30.25	material para manutenção de bens móveis				305,00	
3.3.90.30.26	material elétrico e eletrônico				4.208,77	
3.3.90.30.27	material de manobra e patrulhamento				1.890,00	
3.3.90.30.28	material de proteção e segurança				802,00	
3.3.90.30.29	material para áudio, vídeo e foto				149,00	
3.3.90.30.31	sementes, mudas de plantas e insumos				56,00	
3.3.90.30.39	material para manutenção de veículos				21.940,53	
3.3.90.30.42	ferramentas				80,00	
3.3.90.30.99	outros materiais de consumo				915,00	
3.3.90.39.00	Outros Serviços de Terceiros (Pessoa Jurídica)				87.195,21	
3.3.90.39.05	serviços técnicos profissionais				32.500,00	
3.3.90.39.15	limpeza de veículos				200,00	
3.3.90.39.17	manutenção e conservação de máquinas e equipamentos				3.451,67	
3.3.90.39.19	manutenção e conservação de veículos				4.262,70	
3.3.90.39.69	seguros em geral				6.800,00	
3.3.90.39.81	serviços bancários				81,47	
3.3.90.39.83	serviços de cópias e reprodução de documentos				136,64	
3.3.90.39.99	outros serviços de terceiros – pessoa jurídica				39.762,73	
3.3.90.40.00	Serviços de Tecnologia da Informação e Comunicação (TIC) – Pessoa Jurídica				999,00	
3.3.90.40.05	Serviços de Telefonia Fixa d Móvel (Quando Integrarem Pacote de Comunicação de Dados)				999,00	
3.3.90.47.00	Obrigações Tributárias e Contributivas				2.579,68	
3.3.90.47.18	contribuição previdenciária sobre serviços de terceiros - PF				2.579,68	
4.4.30.00.00	Transferências a Estados e ao Distrito Federal	100,00	0,00	100,00	0,00	100,00

Município de PIRATUBA

Competência: 2022

Código	Títulos	Autorizada R\$			Despesa Realizada	Diferenças
		Créd. Orçam. e Suplemen.	Créd. Esp. e Extraord.	Total		
4.4.90.00.00	Aplicações Diretas	28.100,00	0,00	28.100,00	11.080,00	17.020,00
4.4.90.52.00	Equipamentos e Material Permanente				11.080,00	
4.4.90.52.12	aparelhos e utensílios domésticos				1.300,00	
4.4.90.52.35	equipamentos de processamento de dados				7.680,00	
4.4.90.52.42	mobiliário em geral				2.100,00	
16001.15	Urbanismo	4.187.450,00	0,00	4.187.450,00	3.804.165,01	383.284,99
16001.15.452	Serviços Urbanos	4.187.450,00	0,00	4.187.450,00	3.804.165,01	383.284,99
16001.15.452.01.000011	Infraestrutura e Pavimentação de Rodovias Públicas	1.253.450,00	0,00	1.253.450,00	926.914,19	326.535,81
4.4.90.00.00	Aplicações Diretas	1.253.450,00	0,00	1.253.450,00	926.914,19	326.535,81
4.4.90.30.00	Material de Consumo				11.573,58	
4.4.90.30.51	materiais para conservação e manutenção de bens de uso comum do povo				11.573,58	
4.4.90.51.00	Obras e Instalações				905.630,61	
4.4.90.51.99	outras obras e instalações				905.630,61	
4.4.90.52.00	Equipamentos e Material Permanente				9.710,00	
4.4.90.52.34	máquinas, utensílios e equipamentos diversos				3.290,00	
4.4.90.52.35	equipamentos de processamento de dados				6.420,00	
16001.15.452.01.000012	Modernização Urbana	235.000,00	0,00	235.000,00	233.047,36	1.952,64
4.4.90.00.00	Aplicações Diretas	235.000,00	0,00	235.000,00	233.047,36	1.952,64
4.4.90.51.00	Obras e Instalações				132.724,36	
4.4.90.51.80	estudos e projetos				38.718,75	
4.4.90.51.99	outras obras e instalações				94.005,61	
4.4.90.52.00	Equipamentos e Material Permanente				100.323,00	
4.4.90.52.06	aparelhos e equipamentos de comunicação				1.099,00	
4.4.90.52.12	aparelhos e utensílios domésticos				1.165,00	
4.4.90.52.35	equipamentos de processamento de dados				2.239,00	
4.4.90.52.38	máquinas, ferramentas e utensílios de oficina				1.830,00	
4.4.90.52.52	veículos de tração mecânica				93.990,00	

Município de PIRATUBA

Competência: 2022

Código	Títulos	Autorizada R\$			Despesa Realizada	Diferenças
		Créd. Orçam. e Suplemen.	Créd. Esp. e Extraord.	Total		
16001.15.452.02.000022	Manutenção das Ações da Secretaria da Cidade e Des. Econômico	2.699.000,00	0,00	2.699.000,00	2.644.203,46	54.796,54
3.1.90.00.00	Aplicações Diretas	1.488.000,00	0,00	1.488.000,00	1.487.226,39	773,61
3.1.90.04.00	Contratação por Tempo Determinado				205.128,24	
3.1.90.04.04	obrigações patronais				36.237,28	
3.1.90.04.99	outros serviços temporários				168.890,96	
3.1.90.11.00	Vencimentos e Vantagens Fixas (Pessoal Civil)				1.055.901,76	
3.1.90.11.01	vencimentos e salários				956.929,68	
3.1.90.11.42	férias indenizadas				5.210,74	
3.1.90.11.43	13º salário				93.761,34	
3.1.90.13.00	Obrigações Patronais				226.196,39	
3.1.90.13.02	contribuições previdenciárias – INSS				226.196,39	
3.3.90.00.00	Aplicações Diretas	1.210.000,00	0,00	1.210.000,00	1.156.977,07	53.022,93
3.3.90.14.00	Diárias Civil				15.596,19	
3.3.90.14.14	diárias no país – civil				15.596,19	
3.3.90.30.00	Material de Consumo				693.591,89	
3.3.90.30.01	combustíveis e lubrificantes automotivos				312.112,24	
3.3.90.30.04	gás engarrafado				375,00	
3.3.90.30.07	gêneros de alimentação				5.816,36	
3.3.90.30.11	material químico				1.079,80	
3.3.90.30.15	material para festividades e homenagens				760,00	
3.3.90.30.16	material de expediente				2.317,16	
3.3.90.30.17	material de processamento de dados				1.967,25	
3.3.90.30.21	material de copa e cozinha				1.171,09	
3.3.90.30.22	material de limpeza e produção de higienização				6.238,62	
3.3.90.30.23	uniformes, tecidos e aviamentos				9.128,90	
3.3.90.30.24	material para manutenção de bens imóveis				6.487,45	
3.3.90.30.25	material para manutenção de bens móveis				5.504,00	

Município de PIRATUBA

Competência: 2022

Código	Títulos	Autorizada R\$			Despesa Realizada	Diferenças
		Créd. Orçam. e Suplemen.	Créd. Esp. e Extraord.	Total		
3.3.90.30.26	material elétrico e eletrônico				25.738,09	
3.3.90.30.28	material de proteção e segurança				8.651,80	
3.3.90.30.31	sementes, mudas de plantas e insumos				16.755,00	
3.3.90.30.39	material para manutenção de veículos				74.846,96	
3.3.90.30.42	ferramentas				4.445,30	
3.3.90.30.44	material de sinalização visual e afins				2.100,00	
3.3.90.30.51	materiais para conservação e manutenção de bens de uso comum do povo				207.215,19	
3.3.90.30.96	materiais de consumo - pagamento antecipado				100,00	
3.3.90.30.99	outros materiais de consumo				781,68	
3.3.90.33.00	Passagens e Despesas com Locomoção				7.900,95	
3.3.90.33.01	passagens para o país				6.667,95	
3.3.90.33.99	outras despesas com locomoção				1.233,00	
3.3.90.37.00	Locação de Mão-de-Obra				18.584,51	
3.3.90.37.07	estagiários				18.584,51	
3.3.90.39.00	Outros Serviços de Terceiros (Pessoa Jurídica)				335.871,23	
3.3.90.39.05	serviços técnicos profissionais				138.700,05	
3.3.90.39.10	locação de imóveis				7.331,04	
3.3.90.39.15	limpeza de veículos				1.600,00	
3.3.90.39.17	manutenção e conservação de máquinas e equipamentos				2.841,00	
3.3.90.39.19	manutenção e conservação de veículos				23.251,31	
3.3.90.39.43	serviços de energia elétrica				25.485,71	
3.3.90.39.44	serviços de água e esgoto				7.766,77	
3.3.90.39.50	serviços médico-hospitalar, odontológico e laboratorial				160,00	
3.3.90.39.63	serviços gráficos e editoriais				5.562,00	
3.3.90.39.69	seguros em geral				3.006,19	
3.3.90.39.78	limpeza e conservação				3.760,00	
3.3.90.39.83	serviços de cópias e reprodução de documentos				706,46	

Município de PIRATUBA

Competência: 2022

Código	Títulos	Autorizada R\$			Despesa Realizada	Diferenças
		Créd. Orçam. e Suplemen.	Créd. Esp. e Extraord.	Total		
3.3.90.39.90	serviços de publicidade legal				2.869,63	
3.3.90.39.96	outros serviços de terceiros pessoa jurídica – pagamento antecipado				3.523,13	
3.3.90.39.99	outros serviços de terceiros – pessoa jurídica				108.927,94	
3.3.90.39.64	Telefonia Fixa e Móvel (Que Não Integrem Pacote de Comunicação De Dados)				380,00	
3.3.90.40.00	Serviços de Tecnologia da Informação e Comunicação (TIC) – Pessoa Jurídica				6.045,05	
3.3.90.40.01	Locação de Equipamentos e Softwares				3.033,04	
3.3.90.40.05	Serviços de Telefonia Fixa d Móvel (Quando Integrarem Pacote de Comunicação de Dados)				2.364,01	
3.3.90.40.99	Outros Serviços de Tecnologia da Informação e Comunicação				648,00	
3.3.90.46.00	Auxílio Alimentação				75.308,69	
3.3.90.46.01	auxilio-alimentação em pecúnia				75.308,69	
3.3.90.47.00	Obrigações Tributárias e Contributivas				4.078,56	
3.3.90.47.10	taxas				443,90	
3.3.90.47.18	contribuição previdenciária sobre serviços de terceiros - PF				3.634,66	
3.3.93.00.00	Aplicação Direta Decorrente de Operação de Órgãos, Fundos e Entidades dos Orçam. Fiscal e da Segurid	1.000,00	0,00	1.000,00	0,00	1.000,00
16001.17	Saneamento	947.000,00	0,00	947.000,00	946.758,87	241,13
16001.17.452	Serviços Urbanos	947.000,00	0,00	947.000,00	946.758,87	241,13
16001.17.452.02.000028	Ações de Limpeza Urbana	947.000,00	0,00	947.000,00	946.758,87	241,13
3.3.90.00.00	Aplicações Diretas	947.000,00	0,00	947.000,00	946.758,87	241,13
3.3.90.39.00	Outros Serviços de Terceiros (Pessoa Jurídica)				946.758,87	
3.3.90.39.28	coleta de lixo e demais resíduos				946.758,87	
16001.17.512	Saneamento Básico Urbano	0,00	0,00	0,00	0,00	0,00
16001.17.512.01.000016	Implantação do Saneamento Básico do Município	0,00	0,00	0,00	0,00	0,00
4.4.90.00.00	Aplicações Diretas	0,00	0,00	0,00	0,00	0,00
16001.25	Energia	652.411,05	0,00	652.411,05	399.902,70	252.508,35
16001.25.752	Energia Elétrica	652.411,05	0,00	652.411,05	399.902,70	252.508,35
16001.25.752.02.000023	Manutenção de Serviços de Iluminação Pública	652.411,05	0,00	652.411,05	399.902,70	252.508,35

Município de PIRATUBA

Competência: 2022

Código	Títulos	Autorizada R\$			Despesa Realizada	Diferenças
		Créd. Orçam. e Suplemen.	Créd. Esp. e Extraord.	Total		
3.3.90.00.00	Aplicações Diretas	592.411,05	0,00	592.411,05	399.902,70	192.508,35
3.3.90.39.00	Outros Serviços de Terceiros (Pessoa Jurídica)				399.902,70	
3.3.90.39.43	serviços de energia elétrica				363.815,36	
3.3.90.39.99	outros serviços de terceiros – pessoa jurídica				36.087,34	
4.4.90.00.00	Aplicações Diretas	60.000,00	0,00	60.000,00	0,00	60.000,00
16002	Departamento de Indústria, Comércio e Serviços	10.500,00	0,00	10.500,00	0,00	10.500,00
16002.23	Comércio e Serviços	10.500,00	0,00	10.500,00	0,00	10.500,00
16002.23.691	Promoção Comercial	10.500,00	0,00	10.500,00	0,00	10.500,00
16002.23.691.02.000025	Apoio ao Desenvolvimento da Indústria, Comercial e Serviço	10.500,00	0,00	10.500,00	0,00	10.500,00
3.3.50.00.00	Transferências a Instituições Privadas sem Fins Lucrativos	5.000,00	0,00	5.000,00	0,00	5.000,00
3.3.71.00.00	Transferência a Consórcios Público	500,00	0,00	500,00	0,00	500,00
3.3.90.00.00	Aplicações Diretas	5.000,00	0,00	5.000,00	0,00	5.000,00
4.4.90.00.00	Aplicações Diretas	0,00	0,00	0,00	0,00	0,00
4.5.90.00.00	Aplicações Diretas	0,00	0,00	0,00	0,00	0,00
17001	Fundo Reeq. Corpo de Bombeiros Militar de Piratuba	734.200,00	0,00	734.200,00	370.412,79	363.787,21
17001.06	Segurança Pública	734.200,00	0,00	734.200,00	370.412,79	363.787,21
17001.06.182	Defesa Civil	734.200,00	0,00	734.200,00	370.412,79	363.787,21
17001.06.182.02.000003	Apoio ao Corpo de Bombeiro Militar de Piratuba	734.200,00	0,00	734.200,00	370.412,79	363.787,21
3.1.71.00.00	Transferência a Consórcios Público	169.570,00	0,00	169.570,00	129.026,16	40.543,84
3.1.71.70.00	Rateio pela Participação em Consórcio Público				129.026,16	
3.1.71.70.01	Participação em Consórcio Público				129.026,16	
3.1.90.00.00	Aplicações Diretas	5.000,00	0,00	5.000,00	0,00	5.000,00
3.3.71.00.00	Transferência a Consórcios Público	10.000,00	0,00	10.000,00	2.926,92	7.073,08
3.3.71.70.00	Rateio pela Participação em Consórcio Público				2.926,92	
3.3.71.70.01	Participação em Consórcio Público				2.926,92	
3.3.90.00.00	Aplicações Diretas	267.500,00	0,00	267.500,00	200.405,17	67.094,83
3.3.90.30.00	Material de Consumo				157.334,39	

Município de PIRATUBA

Competência: 2022

Código	Títulos	Autorizada R\$			Despesa Realizada	Diferenças
		Créd. Orçam. e Suplemen.	Créd. Esp. e Extraord.	Total		
3.3.90.30.01	combustíveis e lubrificantes automotivos				5.423,37	
3.3.90.30.04	gás engarrafado				2.620,00	
3.3.90.30.07	gêneros de alimentação				12.617,57	
3.3.90.30.16	material de expediente				161,70	
3.3.90.30.17	material de processamento de dados				345,00	
3.3.90.30.19	material de acondicionamento e embalagem				350,00	
3.3.90.30.21	material de copa e cozinha				459,80	
3.3.90.30.22	material de limpeza e produção de higienização				4.095,85	
3.3.90.30.23	uniformes, tecidos e aviamentos				780,00	
3.3.90.30.24	material para manutenção de bens imóveis				6.153,92	
3.3.90.30.25	material para manutenção de bens móveis				394,00	
3.3.90.30.26	material elétrico e eletrônico				206,89	
3.3.90.30.36	material hospitalar				14.414,46	
3.3.90.30.39	material para manutenção de veículos				6.671,47	
3.3.90.30.42	ferramentas				677,50	
3.3.90.30.99	outros materiais de consumo				101.962,86	
3.3.90.32.00	Material, Bens ou Serviço para Distribuição Gratuita				2.786,00	
3.3.90.32.03	gêneros alimentícios				2.786,00	
3.3.90.39.00	Outros Serviços de Terceiros (Pessoa Jurídica)				35.375,18	
3.3.90.39.10	locação de imóveis				0,00	
3.3.90.39.17	manutenção e conservação de máquinas e equipamentos				1.623,21	
3.3.90.39.19	manutenção e conservação de veículos				1.401,50	
3.3.90.39.43	serviços de energia elétrica				11.628,80	
3.3.90.39.44	serviços de água e esgoto				4.521,66	
3.3.90.39.63	serviços gráficos e editoriais				1.658,00	
3.3.90.39.69	seguros em geral				11.300,30	
3.3.90.39.81	serviços bancários				1.149,19	



Município de PIRATUBA

Competência: 2022

Código	Títulos	Autorizada R\$			Despesa Realizada	Diferenças
		Créd. Orçam. e Suplemen.	Créd. Esp. e Extraord.	Total		
3.3.90.39.83	serviços de cópias e reprodução de documentos				24,19	
3.3.90.39.90	serviços de publicidade legal				1.325,64	
3.3.90.39.99	outros serviços de terceiros – pessoa jurídica				742,69	
3.3.90.40.00	Serviços de Tecnologia da Informação e Comunicação (TIC) – Pessoa Jurídica				4.909,60	
3.3.90.40.05	Serviços de Telefonia Fixa d Móvel (Quando Integram Pacote de Comunicação de Dados)				2.317,60	
3.3.90.40.99	Outros Serviços de Tecnologia da Informação e Comunicação				2.592,00	
3.3.93.00.00	Aplicação Direta Decorrente de Operação de Órgãos, Fundos e Entidades dos Orçam. Fiscal e da Segurid	100,00	0,00	100,00	0,00	100,00
4.4.30.00.00	Transferências a Estados e ao Distrito Federal	100,00	0,00	100,00	0,00	100,00
4.4.71.00.00	Transferência a Consórcios Público	2.930,00	0,00	2.930,00	2.926,92	3,08
4.4.71.70.00	Rateio pela Participação em Consórcio Público				2.926,92	
4.4.71.70.01	Participação em Consórcio Público				2.926,92	
4.4.90.00.00	Aplicações Diretas	278.000,00	0,00	278.000,00	35.127,62	242.872,38
4.4.90.51.00	Obras e Instalações				29.204,20	
4.4.90.51.07	reforma				29.204,20	
4.4.90.52.00	Equipamentos e Material Permanente				5.923,42	
4.4.90.52.12	aparelhos e utensílios domésticos				674,42	
4.4.90.52.34	máquinas, utensílios e equipamentos diversos				1.599,00	
4.4.90.52.35	equipamentos de processamento de dados				3.650,00	
4.4.93.00.00	Aplicação Direta Decorrente de Operação de Órgãos, Fundos e Entidades dos Orçam. Fiscal e da Segurid	1.000,00	0,00	1.000,00	0,00	1.000,00
20001	Fundo Municipal de Cultura	15.000,00	0,00	15.000,00	0,00	15.000,00
20001.13	Cultura	15.000,00	0,00	15.000,00	0,00	15.000,00
20001.13.392	Difusão Cultural	15.000,00	0,00	15.000,00	0,00	15.000,00
20001.13.392.01.000029	Modernização do Fundo Municipal de Cultura	10.000,00	0,00	10.000,00	0,00	10.000,00
4.4.90.00.00	Aplicações Diretas	10.000,00	0,00	10.000,00	0,00	10.000,00
20001.13.392.02.000047	Manutenção do Fundo Municipal de Cultura	5.000,00	0,00	5.000,00	0,00	5.000,00
3.1.90.00.00	Aplicações Diretas	0,00	0,00	0,00	0,00	0,00

Município de PIRATUBA

Competência: 2022

Código	Títulos	Autorizada R\$			Despesa Realizada	Diferenças
		Créd. Orçam. e Suplemen.	Créd. Esp. e Extraord.	Total		
3.3.50.00.00	Transferências a Instituições Privadas sem Fins Lucrativos	5.000,00	0,00	5.000,00	0,00	5.000,00
3.3.90.00.00	Aplicações Diretas	0,00	0,00	0,00	0,00	0,00
21001	Fundo Municipal do Idoso de Piratuba	10.000,00	0,00	10.000,00	0,00	10.000,00
21001.08	Assistência Social	10.000,00	0,00	10.000,00	0,00	10.000,00
21001.08.241	Assistência ao Idoso	10.000,00	0,00	10.000,00	0,00	10.000,00
21001.08.241.02.000049	Manutenção do Fundo Municipal do Idoso	10.000,00	0,00	10.000,00	0,00	10.000,00
3.3.90.00.00	Aplicações Diretas	10.000,00	0,00	10.000,00	0,00	10.000,00
90001	Encargos Especiais	4.037.370,75	0,00	4.037.370,75	3.985.217,48	52.153,27
90001.28	Encargos Especiais	4.037.370,75	0,00	4.037.370,75	3.985.217,48	52.153,27
90001.28.274	Previdência Especial	670.000,00	0,00	670.000,00	621.836,12	48.163,88
90001.28.274.02.000005	Gestão dos Gastos de Pessoal Inativos e Pensionistas	670.000,00	0,00	670.000,00	621.836,12	48.163,88
3.1.90.00.00	Aplicações Diretas	670.000,00	0,00	670.000,00	621.836,12	48.163,88
3.1.90.01.00	Aposentadorias, Reserva Remunerada e Reformas				515.008,49	
3.1.90.01.06	13º salário - pessoal civil				28.910,38	
3.1.90.01.99	outras aposentadorias - pessoal civil				147.605,83	
3.1.90.01.01	proventos - pessoal civil				338.492,28	
3.1.90.03.00	Pensões				106.827,63	
3.1.90.03.01	civis				98.610,12	
3.1.90.03.03	13º salário - pensionista civil				8.217,51	
90001.28.843	Serviço da Dívida Interna	2.618.100,00	0,00	2.618.100,00	2.616.692,87	1.407,13
90001.28.843.09.000003	Amortização e Encargos da Dívida	2.618.100,00	0,00	2.618.100,00	2.616.692,87	1.407,13
3.2.90.00.00	Aplicações Diretas	1.051.000,00	0,00	1.051.000,00	1.050.157,19	842,81
3.2.90.21.00	Juros sobre a Dívida por Contrato				1.050.157,19	
3.2.90.21.01	juros da dívida contratada com instituições financeiras				1.050.157,19	
4.6.90.00.00	Aplicações Diretas	1.567.100,00	0,00	1.567.100,00	1.566.535,68	564,32
4.6.90.71.00	Principal da Dívida Contratual Resgatado				1.566.535,68	
4.6.90.71.01	amortização da dívida contratada com instituições financeiras				1.566.535,68	

Município de PIRATUBA

Competência: 2022

Código	Títulos	Autorizada R\$			Despesa Realizada	Diferenças
		Créd. Orçam. e Suplemen.	Créd. Esp. e Extraord.	Total		
90001.28.845	Transferências	749.270,75	0,00	749.270,75	746.688,49	2.582,26
90001.28.845.09.000002	Sentenças Judiciais - Precatórios e Pasep	749.270,75	0,00	749.270,75	746.688,49	2.582,26
3.1.90.00.00	Aplicações Diretas	125.000,00	0,00	125.000,00	124.600,32	399,68
3.1.90.91.00	Sentenças Judiciais				124.600,32	
3.1.90.91.15	sentenças judiciais de pequeno valor				124.600,32	
3.3.90.00.00	Aplicações Diretas	624.270,75	0,00	624.270,75	622.088,17	2.182,58
3.3.90.39.00	Outros Serviços de Terceiros (Pessoa Jurídica)				1.827,47	
3.3.90.39.81	serviços bancários				710,99	
3.3.90.39.99	outros serviços de terceiros – pessoa jurídica				1.116,48	
3.3.90.47.00	Obrigações Tributárias e Contributivas				522.309,61	
3.3.90.47.12	contribuição para o PIS/PASEP				522.309,61	
3.3.90.91.00	Sentenças Judiciais				97.951,09	
3.3.90.91.15	sentenças judiciais de pequeno valor				97.951,09	
99099	Reserva de Contingência	10.000,00	0,00	10.000,00	0,00	10.000,00
99099.99	Reserva Contingência	10.000,00	0,00	10.000,00	0,00	10.000,00
99099.99.999	Reserva Contingência	10.000,00	0,00	10.000,00	0,00	10.000,00
99099.99.999.09.000001	Reserva de Contingência	10.000,00	0,00	10.000,00	0,00	10.000,00
9.9.99.00.00	A Definir (ou Res.Contingência)	10.000,00	0,00	10.000,00	0,00	10.000,00
	Total da Unidade Gestora	62.044.669,88	0,00	62.044.669,88	55.128.661,73	6.916.008,15

**Unidade Gestora: Fundação de Cultura e Eventos de Piratuba**

Código	Títulos	Autorizada R\$			Despesa Realizada	Diferenças
		Créd. Orçam. e Suplemen.	Créd. Esp. e Extraord.	Total		
19001	Fundação Municipal de Cultura - FCEP	1.094.002,99	0,00	1.094.002,99	1.042.233,05	51.769,94
19001.13	Cultura	1.094.002,99	0,00	1.094.002,99	1.042.233,05	51.769,94
19001.13.392	Difusão Cultural	1.094.002,99	0,00	1.094.002,99	1.042.233,05	51.769,94
19001.13.392.01.000025	Modernização da Fundação Municipal de Cultura	30.000,00	0,00	30.000,00	7.098,00	22.902,00
4.4.90.00.00	Aplicações Diretas	30.000,00	0,00	30.000,00	7.098,00	22.902,00

Município de PIRATUBA

Competência: 2022

Código	Títulos	Autorizada R\$			Despesa Realizada	Diferenças
		Créd. Orçam. e Suplemen.	Créd. Esp. e Extraord.	Total		
4.4.90.52.00	Equipamentos e Material Permanente				7.098,00	
4.4.90.52.35	equipamentos de processamento de dados				5.626,00	
4.4.90.52.42	mobiliário em geral				1.472,00	
19001.13.392.02.000046	Manutenção da Fundação Municipal de Cultura	1.064.002,99	0,00	1.064.002,99	1.035.135,05	28.867,94
3.1.90.00.00	Aplicações Diretas	473.232,41	0,00	473.232,41	469.350,29	3.882,12
3.1.90.04.00	Contratação por Tempo Determinado				123.835,06	
3.1.90.04.04	obrigações patronais				78.916,99	
3.1.90.04.99	outros serviços temporários				44.918,07	
3.1.90.11.00	Vencimentos e Vantagens Fixas (Pessoal Civil)				345.515,23	
3.1.90.11.01	vencimentos e salários				298.245,27	
3.1.90.11.42	férias indenizadas				18.777,85	
3.1.90.11.43	13º salário				28.492,11	
3.3.50.00.00	Transferências a Instituições Privadas sem Fins Lucrativos	10.000,00	0,00	10.000,00	7.000,00	3.000,00
3.3.50.43.00	Subvenções Sociais				7.000,00	
3.3.50.43.99	outras subvenções sociais				7.000,00	
3.3.71.00.00	Transferência a Consórcios Público	250,00	0,00	250,00	0,00	250,00
3.3.90.00.00	Aplicações Diretas	579.520,58	0,00	579.520,58	558.784,76	20.735,82
3.3.90.14.00	Diárias Civil				3.161,40	
3.3.90.14.14	diárias no país – civil				3.161,40	
3.3.90.30.00	Material de Consumo				83.069,59	
3.3.90.30.04	gás engarrafado				4.050,00	
3.3.90.30.07	gêneros de alimentação				6.939,27	
3.3.90.30.15	material para festividades e homenagens				6.350,25	
3.3.90.30.16	material de expediente				7.169,20	
3.3.90.30.17	material de processamento de dados				1.857,40	
3.3.90.30.21	material de copa e cozinha				428,72	
3.3.90.30.22	material de limpeza e produção de higienização				15.277,61	

Município de PIRATUBA

Competência: 2022

Código	Títulos	Autorizada R\$			Despesa Realizada	Diferenças
		Créd. Orçam. e Suplemen.	Créd. Esp. e Extraord.	Total		
3.3.90.30.23	uniformes, tecidos e aviamentos				15.053,00	
3.3.90.30.24	material para manutenção de bens imóveis				4.732,94	
3.3.90.30.25	material para manutenção de bens móveis				1.238,00	
3.3.90.30.26	material elétrico e eletrônico				3.782,58	
3.3.90.30.28	material de proteção e segurança				207,07	
3.3.90.30.31	sementes, mudas de plantas e insumos				1.299,50	
3.3.90.30.42	ferramentas				580,00	
3.3.90.30.99	outros materiais de consumo				14.104,05	
3.3.90.31.00	Premiações Culturais, Artísticas, Científicas, Desportivas e Outras				3.454,48	
3.3.90.31.01	premiações culturais				3.454,48	
3.3.90.33.00	Passagens e Despesas com Locomoção				2.658,30	
3.3.90.33.01	passagens para o país				2.658,30	
3.3.90.36.00	Outros Serviços de Terceiros (Pessoa Física)				13.680,00	
3.3.90.36.06	serviços técnicos profissionais				13.200,00	
3.3.90.36.99	outros serviços de terceiros – pessoa física				480,00	
3.3.90.37.00	Locação de Mão-de-Obra				8.408,26	
3.3.90.37.07	estagiários				8.408,26	
3.3.90.39.00	Outros Serviços de Terceiros (Pessoa Jurídica)				397.700,30	
3.3.90.39.05	serviços técnicos profissionais				9.580,00	
3.3.90.39.12	locação de máquinas e equipamentos				43.500,00	
3.3.90.39.16	manutenção e conservação de bens imóveis				7.239,24	
3.3.90.39.17	manutenção e conservação de máquinas e equipamentos				12.218,91	
3.3.90.39.19	manutenção e conservação de veículos				270,00	
3.3.90.39.27	locação de veículos para locomoção				10.830,70	
3.3.90.39.43	serviços de energia elétrica				96.795,60	
3.3.90.39.44	serviços de água e esgoto				15.265,39	
3.3.90.39.48	serviços de seleção e treinamento				7.975,00	

Município de PIRATUBA

Competência: 2022

Código	Títulos	Autorizada R\$			Despesa Realizada	Diferenças
		Créd. Orçam. e Suplemen.	Créd. Esp. e Extraord.	Total		
3.3.90.39.59	serviços de áudio, vídeo e foto				13.976,00	
3.3.90.39.63	serviços gráficos e editoriais				3.312,51	
3.3.90.39.78	limpeza e conservação				6.483,84	
3.3.90.39.81	serviços bancários				726,88	
3.3.90.39.83	serviços de cópias e reprodução de documentos				202,99	
3.3.90.39.88	serviços de publicidade e propaganda				3.846,75	
3.3.90.39.96	outros serviços de terceiros pessoa jurídica – pagamento antecipado				68.644,68	
3.3.90.39.99	outros serviços de terceiros – pessoa jurídica				96.641,81	
3.3.90.39.64	Telefonia Fixa e Móvel (Que Não Integrem Pacote de Comunicação De Dados)				190,00	
3.3.90.40.00	Serviços de Tecnologia da Informação e Comunicação (TIC) – Pessoa Jurídica				34.446,69	
3.3.90.40.01	Locação de Equipamentos e Softwares				26.975,49	
3.3.90.40.02	Desenvolvimento e Manutenção de Software				2.820,00	
3.3.90.40.03	Hospedagem de Sistemas				410,00	
3.3.90.40.05	Serviços de Telefonia Fixa d Móvel (Quando Integrarem Pacote de Comunicação de Dados)				1.973,20	
3.3.90.40.99	Outros Serviços de Tecnologia da Informação e Comunicação				2.268,00	
3.3.90.46.00	Auxílio Alimentação				3.105,12	
3.3.90.46.01	auxilio-alimentação em pecúnia				3.105,12	
3.3.90.47.00	Obrigações Tributárias e Contributivas				9.100,62	
3.3.90.47.10	taxas				4.976,15	
3.3.90.47.18	contribuição previdenciária sobre serviços de terceiros - PF				4.124,47	
3.3.93.00.00	Aplicação Direta Decorrente de Operação de Órgãos, Fundos e Entidades dos Orçam. Fiscal e da Segurid	1.000,00	0,00	1.000,00	0,00	1.000,00
	<b>Total da Unidade Gestora</b>	<b>1.094.002,99</b>	<b>0,00</b>	<b>1.094.002,99</b>	<b>1.042.233,05</b>	<b>51.769,94</b>

**Unidade Gestora: Fundo Municipal da Saúde de Piratuba**

Código	Títulos	Autorizada R\$			Despesa Realizada	Diferenças
		Créd. Orçam. e Suplemen.	Créd. Esp. e Extraord.	Total		
13001	Fundo Municipal de Saúde	11.410.533,84	0,00	11.410.533,84	10.422.167,95	988.365,89

Município de PIRATUBA

Competência: 2022

Código	Títulos	Autorizada R\$			Despesa Realizada	Diferenças
		Créd. Orçam. e Suplemen.	Créd. Esp. e Extraord.	Total		
13001.10	Saúde	11.410.533,84	0,00	11.410.533,84	10.422.167,95	988.365,89
13001.10.301	Atenção Básica	11.187.067,17	0,00	11.187.067,17	10.273.158,96	913.908,21
13001.10.301.01.000019	Modernização da Saúde Básica	54.009,88	0,00	54.009,88	28.216,37	25.793,51
4.4.90.00.00	Aplicações Diretas	54.009,88	0,00	54.009,88	28.216,37	25.793,51
4.4.90.52.00	Equipamentos e Material Permanente				28.216,37	
4.4.90.52.04	aparelhos de medição e orientação				0,00	
4.4.90.52.08	aparelhos, equipamentos, utensílios médico-odontológico, laboratorial e hospitalar				6.318,80	
4.4.90.52.12	aparelhos e utensílios domésticos				4.016,97	
4.4.90.52.34	máquinas, utensílios e equipamentos diversos				890,00	
4.4.90.52.35	equipamentos de processamento de dados				16.257,00	
4.4.90.52.42	mobiliário em geral				733,60	
13001.10.301.02.000041	Ações de Atenção Básica do FMS	9.145.177,29	0,00	9.145.177,29	8.481.480,65	663.696,64
3.1.71.00.00	Transferência a Consórcios Público	5.700,00	0,00	5.700,00	5.700,00	0,00
3.1.71.70.00	Rateio pela Participação em Consórcio Público				5.700,00	
3.1.71.70.01	Participação em Consórcio Público				5.700,00	
3.1.90.00.00	Aplicações Diretas	4.320.820,00	0,00	4.320.820,00	4.192.158,86	128.661,14
3.1.90.04.00	Contratação por Tempo Determinado				1.173.879,04	
3.1.90.04.04	obrigações patronais				209.158,53	
3.1.90.04.99	outros serviços temporários				964.720,51	
3.1.90.11.00	Vencimentos e Vantagens Fixas (Pessoal Civil)				2.514.573,40	
3.1.90.11.01	vencimentos e salários				2.186.501,25	
3.1.90.11.42	férias indenizadas				91.244,62	
3.1.90.11.43	13º salário				236.827,53	
3.1.90.13.00	Obrigações Patronais				503.706,42	
3.1.90.13.02	contribuições previdenciárias – INSS				503.706,42	
3.3.50.00.00	Transferências a Instituições Privadas sem Fins Lucrativos	1.431.700,00	0,00	1.431.700,00	1.423.068,42	8.631,58
3.3.50.39.00	Outros Serviços de Terceiros (Pessoa Jurídica)				1.423.068,42	

Município de PIRATUBA

Competência: 2022

Código	Títulos	Autorizada R\$			Despesa Realizada	Diferenças
		Créd. Orçam. e Suplemen.	Créd. Esp. e Extraord.	Total		
3.3.50.39.50	serviços médico-hospitalar, odontológico e laboratorial				1.423.068,42	
3.3.71.00.00	Transferência a Consórcios Público	7.800,00	0,00	7.800,00	7.800,00	0,00
3.3.71.70.00	Rateio pela Participação em Consórcio Público				7.800,00	
3.3.71.70.01	Participação em Consórcio Público				7.800,00	
3.3.90.00.00	Aplicações Diretas	2.767.477,29	0,00	2.767.477,29	2.373.608,61	393.868,68
3.3.90.14.00	Diárias Civil				64.315,43	
3.3.90.14.14	diárias no país – civil				64.315,43	
3.3.90.30.00	Material de Consumo				775.885,46	
3.3.90.30.01	combustíveis e lubrificantes automotivos				270.107,65	
3.3.90.30.03	combustíveis e lub. p/outras finalidades				20,00	
3.3.90.30.04	gás engarrafado				37.903,54	
3.3.90.30.07	gêneros de alimentação				20.858,76	
3.3.90.30.10	material odontológico				19.285,66	
3.3.90.30.16	material de expediente				42.843,28	
3.3.90.30.17	material de processamento de dados				3.689,40	
3.3.90.30.19	material de acondicionamento e embalagem				2.339,78	
3.3.90.30.21	material de copa e cozinha				3.407,18	
3.3.90.30.22	material de limpeza e produção de higienização				17.646,30	
3.3.90.30.23	uniformes, tecidos e aviamentos				12.190,44	
3.3.90.30.24	material para manutenção de bens imóveis				995,00	
3.3.90.30.25	material para manutenção de bens móveis				2.070,75	
3.3.90.30.26	material elétrico e eletrônico				4.200,20	
3.3.90.30.28	material de proteção e segurança				15,00	
3.3.90.30.35	material laboratorial				9.341,70	
3.3.90.30.36	material hospitalar				145.243,36	
3.3.90.30.39	material para manutenção de veículos				150.919,20	
3.3.90.30.96	materiais de consumo - pagamento antecipado				28.643,22	



Município de PIRATUBA

Competência: 2022

Código	Títulos	Autorizada R\$			Despesa Realizada	Diferenças
		Créd. Orçam. e Suplemen.	Créd. Esp. e Extraord.	Total		
3.3.90.30.99	outros materiais de consumo				4.165,04	
3.3.90.32.00	Material, Bens ou Serviço para Distribuição Gratuita				158.767,28	
3.3.90.32.02	medicamentos				15.312,28	
3.3.90.32.03	gêneros alimentícios				19.570,07	
3.3.90.32.99	outros materiais de distribuição gratuita				123.884,93	
3.3.90.33.00	Passagens e Despesas com Locomoção				2.658,30	
3.3.90.33.01	passagens para o país				2.658,30	
3.3.90.34.00	Outras Despesas de Pessoal Decorrentes de Contratos de Terceirização				41.300,00	
3.3.90.34.01	substituição de mão-de-obra (LRF, art. 18, §1º)				41.300,00	
3.3.90.36.00	Outros Serviços de Terceiros (Pessoa Física)				1.212,00	
3.3.90.36.06	serviços técnicos profissionais				1.212,00	
3.3.90.37.00	Locação de Mão-de-Obra				19.559,47	
3.3.90.37.07	estagiários				19.559,47	
3.3.90.39.00	Outros Serviços de Terceiros (Pessoa Jurídica)				1.122.512,82	
3.3.90.39.05	serviços técnicos profissionais				77.774,30	
3.3.90.39.15	limpeza de veículos				19.900,00	
3.3.90.39.16	manutenção e conservação de bens imóveis				7.993,50	
3.3.90.39.17	manutenção e conservação de máquinas e equipamentos				13.058,88	
3.3.90.39.19	manutenção e conservação de veículos				46.408,15	
3.3.90.39.27	locação de veículos para locomoção				8.408,00	
3.3.90.39.28	coleta de lixo e demais resíduos				27.949,59	
3.3.90.39.43	serviços de energia elétrica				58.217,36	
3.3.90.39.44	serviços de água e esgoto				8.250,18	
3.3.90.39.48	serviços de seleção e treinamento				20.355,00	
3.3.90.39.50	serviços médico-hospitalar, odontológico e laboratorial				714.584,95	
3.3.90.39.59	serviços de áudio, vídeo e foto				5.500,00	
3.3.90.39.63	serviços gráficos e editoriais				24.726,40	

Município de PIRATUBA

Competência: 2022

Código	Títulos	Autorizada R\$			Despesa Realizada	Diferenças
		Créd. Orçam. e Suplemen.	Créd. Esp. e Extraord.	Total		
3.3.90.39.69	seguros em geral				17.744,06	
3.3.90.39.78	limpeza e conservação				4.604,07	
3.3.90.39.81	serviços bancários				2.032,53	
3.3.90.39.83	serviços de cópias e reprodução de documentos				5.229,24	
3.3.90.39.88	serviços de publicidade e propaganda				12.299,25	
3.3.90.39.90	serviços de publicidade legal				2.500,00	
3.3.90.39.96	outros serviços de terceiros pessoa jurídica – pagamento antecipado				32.231,46	
3.3.90.39.99	outros serviços de terceiros – pessoa jurídica				12.745,90	
3.3.90.40.00	Serviços de Tecnologia da Informação e Comunicação (TIC) – Pessoa Jurídica				87.641,70	
3.3.90.40.01	Locação de Equipamentos e Softwares				72.759,33	
3.3.90.40.05	Serviços de Telefonia Fixa d Móvel (Quando Integrarem Pacote de Comunicação de Dados)				10.286,37	
3.3.90.40.99	Outros Serviços de Tecnologia da Informação e Comunicação				4.596,00	
3.3.90.46.00	Auxílio Alimentação				95.932,11	
3.3.90.46.01	auxilio-alimentação em pecúnia				95.932,11	
3.3.90.47.00	Obrigações Tributárias e Contributivas				3.824,04	
3.3.90.47.10	taxas				3.120,00	
3.3.90.47.18	contribuição previdenciária sobre serviços de terceiros - PF				704,04	
3.3.93.00.00	Aplicação Direta Decorrente de Operação de Órgãos, Fundos e Entidades dos Orçam. Fiscal e da Segurid	610.000,00	0,00	610.000,00	477.464,76	132.535,24
3.3.93.39.00	Outros Serviços de Terceiros (Pessoa Jurídica)				477.464,76	
3.3.93.39.50	serviços médico-hospitalar, odontológico e laboratorial				477.464,76	
4.4.71.00.00	Transferência a Consórcios Público	1.680,00	0,00	1.680,00	1.680,00	0,00
4.4.71.70.00	Rateio pela Participação em Consórcio Público				1.680,00	
4.4.71.70.01	Participação em Consórcio Público				1.680,00	
13001.10.301.02.000042	Ações do Programa Saúde da Família	1.563.700,00	0,00	1.563.700,00	1.370.242,19	193.457,81
3.1.90.00.00	Aplicações Diretas	1.541.700,00	0,00	1.541.700,00	1.351.421,48	190.278,52
3.1.90.04.00	Contratação por Tempo Determinado				437.224,92	
3.1.90.04.02	serviços temporários de agentes de saúde				421.909,79	

Município de PIRATUBA

Competência: 2022

Código	Títulos	Autorizada R\$			Despesa Realizada	Diferenças
		Créd. Orçam. e Suplemen.	Créd. Esp. e Extraord.	Total		
3.1.90.04.04	obrigações patronais				15.315,13	
3.1.90.11.00	Vencimentos e Vantagens Fixas (Pessoal Civil)				686.179,88	
3.1.90.11.01	vencimentos e salários				604.153,33	
3.1.90.11.43	13º salário				82.026,55	
3.1.90.13.00	Obrigações Patronais				228.016,68	
3.1.90.13.02	contribuições previdenciárias – INSS				228.016,68	
3.3.90.00.00	Aplicações Diretas	22.000,00	0,00	22.000,00	18.820,71	3.179,29
3.3.90.46.00	Auxílio Alimentação				18.820,71	
3.3.90.46.01	auxilio-alimentação em pecúnia				18.820,71	
13001.10.301.02.000043	Distribuição de Medicamentos - Farmácia Básica e Suplementares	424.180,00	0,00	424.180,00	393.219,75	30.960,25
3.3.90.00.00	Aplicações Diretas	424.180,00	0,00	424.180,00	393.219,75	30.960,25
3.3.90.30.00	Material de Consumo				335,00	
3.3.90.30.22	material de limpeza e produção de higienização				335,00	
3.3.90.32.00	Material, Bens ou Serviço para Distribuição Gratuita				392.884,75	
3.3.90.32.02	medicamentos				392.884,75	
13001.10.304	Vigilância Sanitária	223.466,67	0,00	223.466,67	149.008,99	74.457,68
13001.10.304.01.000020	Modernização das Ações da Vigilância Sanitária	20.000,00	0,00	20.000,00	0,00	20.000,00
4.4.90.00.00	Aplicações Diretas	20.000,00	0,00	20.000,00	0,00	20.000,00
13001.10.304.02.000044	Ações da Vigilância Sanitária	203.466,67	0,00	203.466,67	149.008,99	54.457,68
3.1.90.00.00	Aplicações Diretas	141.700,00	0,00	141.700,00	126.073,99	15.626,01
3.1.90.04.00	Contratação por Tempo Determinado				103.027,35	
3.1.90.04.04	obrigações patronais				5.991,65	
3.1.90.04.99	outros serviços temporários				97.035,70	
3.1.90.11.00	Vencimentos e Vantagens Fixas (Pessoal Civil)				7.297,90	
3.1.90.11.43	13º salário				7.297,90	
3.1.90.13.00	Obrigações Patronais				15.748,74	
3.1.90.13.02	contribuições previdenciárias – INSS				15.748,74	

Município de PIRATUBA

Competência: 2022

Código	Títulos	Autorizada R\$			Despesa Realizada	Diferenças
		Créd. Orçam. e Suplemen.	Créd. Esp. e Extraord.	Total		
3.3.90.00.00	Aplicações Diretas	61.766,67	0,00	61.766,67	22.935,00	38.831,67
3.3.90.30.00	Material de Consumo				7.876,40	
3.3.90.30.01	combustíveis e lubrificantes automotivos				1.865,50	
3.3.90.30.07	gêneros de alimentação				1.330,31	
3.3.90.30.11	material químico				309,00	
3.3.90.30.19	material de acondicionamento e embalagem				89,99	
3.3.90.30.36	material hospitalar				3.793,26	
3.3.90.30.39	material para manutenção de veículos				478,45	
3.3.90.30.99	outros materiais de consumo				9,89	
3.3.90.32.00	Material, Bens ou Serviço para Distribuição Gratuita				1.710,96	
3.3.90.32.02	medicamentos				1.710,96	
3.3.90.39.00	Outros Serviços de Terceiros (Pessoa Jurídica)				10.242,52	
3.3.90.39.15	limpeza de veículos				460,00	
3.3.90.39.17	manutenção e conservação de máquinas e equipamentos				299,00	
3.3.90.39.19	manutenção e conservação de veículos				106,80	
3.3.90.39.63	serviços gráficos e editoriais				2.825,00	
3.3.90.39.74	fretes e transportes de encomendas				70,64	
3.3.90.39.88	serviços de publicidade e propaganda				3.326,25	
3.3.90.39.96	outros serviços de terceiros pessoa jurídica – pagamento antecipado				1.754,83	
3.3.90.39.99	outros serviços de terceiros – pessoa jurídica				1.400,00	
3.3.90.46.00	Auxílio Alimentação				3.105,12	
3.3.90.46.01	auxilio-alimentação em pecúnia				3.105,12	
	Total da Unidade Gestora	11.410.533,84	0,00	11.410.533,84	10.422.167,95	988.365,89

Unidade Gestora: Câmara Municipal de Piratuba

Código	Títulos	Autorizada R\$			Despesa Realizada	Diferenças
		Créd. Orçam. e Suplemen.	Créd. Esp. e Extraord.	Total		
01001	Câmara Municipal de Vereadores	2.230.000,00	0,00	2.230.000,00	1.861.698,77	368.301,23

Município de PIRATUBA

Competência: 2022

Código	Títulos	Autorizada R\$			Despesa Realizada	Diferenças
		Créd. Orçam. e Suplemen.	Créd. Esp. e Extraord.	Total		
01001.01	Legislativa	2.230.000,00	0,00	2.230.000,00	1.861.698,77	368.301,23
01001.01.031	Ação Legislativa	2.230.000,00	0,00	2.230.000,00	1.861.698,77	368.301,23
01001.01.031.01.000001	Modernização do Poder Legislativo Municipal	280.000,00	0,00	280.000,00	173.500,00	106.500,00
4.4.90.00.00	Aplicações Diretas	280.000,00	0,00	280.000,00	173.500,00	106.500,00
4.4.90.52.00	Equipamentos e Material Permanente				173.500,00	
4.4.90.52.48	veículos diversos				173.500,00	
01001.01.031.01.000002	Infraestrutura, Reforma e Apliações do Prédio do Poder Legislativo Municipal	270.000,00	0,00	270.000,00	247.056,21	22.943,79
4.4.90.00.00	Aplicações Diretas	270.000,00	0,00	270.000,00	247.056,21	22.943,79
4.4.90.51.00	Obras e Instalações				244.456,21	
4.4.90.51.07	reforma				244.456,21	
4.4.90.52.00	Equipamentos e Material Permanente				2.600,00	
4.4.90.52.34	máquinas, utensílios e equipamentos diversos				2.600,00	
01001.01.031.02.000001	Ações do Poder Legislativo Municipal	1.680.000,00	0,00	1.680.000,00	1.441.142,56	238.857,44
3.1.90.00.00	Aplicações Diretas	1.100.000,00	0,00	1.100.000,00	1.033.454,21	66.545,79
3.1.90.11.00	Vencimentos e Vantagens Fixas (Pessoal Civil)				830.826,91	
3.1.90.11.01	vencimentos e salários				830.826,91	
3.1.90.13.00	Obrigações Patronais				202.627,30	
3.1.90.13.02	contribuições previdenciárias – INSS				202.627,30	
3.3.50.00.00	Transferências a Instituições Privadas sem Fins Lucrativos	20.000,00	0,00	20.000,00	17.308,24	2.691,76
3.3.50.92.00	Despesas de Exercícios Anteriores				17.308,24	
3.3.50.92.41	contribuições				17.308,24	
3.3.90.00.00	Aplicações Diretas	550.000,00	0,00	550.000,00	390.380,11	159.619,89
3.3.90.14.00	Diárias Civil				183.801,75	
3.3.90.14.14	diárias no país – civil				183.801,75	
3.3.90.30.00	Material de Consumo				37.259,21	
3.3.90.30.01	combustíveis e lubrificantes automotivos				3.136,10	
3.3.90.30.04	gás engarrafado				120,00	

Município de PIRATUBA

Competência: 2022

Código	Títulos	Autorizada R\$			Despesa Realizada	Diferenças
		Créd. Orçam. e Suplemen.	Créd. Esp. e Extraord.	Total		
3.3.90.30.07	gêneros de alimentação				3.136,69	
3.3.90.30.16	material de expediente				6.882,09	
3.3.90.30.21	material de copa e cozinha				797,13	
3.3.90.30.22	material de limpeza e produção de higienização				3.705,51	
3.3.90.30.39	material para manutenção de veículos				2.467,50	
3.3.90.30.49	bilhetes de passagens				9.209,85	
3.3.90.30.96	materiais de consumo - pagamento antecipado				549,99	
3.3.90.30.99	outros materiais de consumo				7.254,35	
3.3.90.36.00	Outros Serviços de Terceiros (Pessoa Física)				6.850,00	
3.3.90.36.99	outros serviços de terceiros – pessoa física				6.850,00	
3.3.90.39.00	Outros Serviços de Terceiros (Pessoa Jurídica)				152.673,61	
3.3.90.39.05	serviços técnicos profissionais				2.800,00	
3.3.90.39.15	limpeza de veículos				440,00	
3.3.90.39.19	manutenção e conservação de veículos				450,00	
3.3.90.39.27	locação de veículos para locomoção				5.915,00	
3.3.90.39.43	serviços de energia elétrica				3.990,50	
3.3.90.39.44	serviços de água e esgoto				557,56	
3.3.90.39.47	serviços de comunicação em geral				1.893,73	
3.3.90.39.69	seguros em geral				3.111,47	
3.3.90.39.78	limpeza e conservação				8.640,00	
3.3.90.39.81	serviços bancários				23,00	
3.3.90.39.90	serviços de publicidade legal				11.103,16	
3.3.90.39.96	outros serviços de terceiros pessoa jurídica – pagamento antecipado				4.903,00	
3.3.90.39.99	outros serviços de terceiros – pessoa jurídica				108.846,19	
3.3.90.46.00	Auxílio Alimentação				9.795,54	
3.3.90.46.01	auxilio-alimentação em pecúnia				9.795,54	
3.3.93.00.00	Aplicação Direta Decorrente de Operação de Órgãos, Fundos e Entidades dos Orçam. Fiscal e da Segurid	10.000,00	0,00	10.000,00	0,00	10.000,00

Município de PIRATUBA

Competência: 2022

Código	Títulos	Autorizada R\$			Despesa Realizada	Diferenças
		Créd. Orçam. e Suplemen.	Créd. Esp. e Extraord.	Total		
	Total da Unidade Gestora	2.230.000,00	0,00	2.230.000,00	1.861.698,77	368.301,23
	Total Geral	76.779.206,71	0,00	76.779.206,71	68.454.761,50	8.324.445,21

**BALANÇO ORÇAMENTÁRIO - ANEXO 12**  
**ORÇAMENTOS FISCAL E DA SEGURIDADE SOCIAL**

Município de PIRATUBA

Competência: 06/2022

	Previsão Inicial	Previsão Atualizada	Receitas Realizadas	Saldo
	(a)	(b)	(c)	(d)=(c-b)
<b>RECEITAS ORÇAMENTÁRIAS</b>	42.138.143,00	42.138.143,00	67.189.364,93	25.051.221,93
<b>Receitas Correntes (I)</b>	42.132.143,00	42.132.143,00	56.285.478,30	14.153.335,30
Impostos, Taxas e Contribuições de Melhorias	3.311.300,00	3.311.300,00	7.098.000,47	3.786.700,47
Receitas de Contribuições	242.890,00	242.890,00	491.676,94	248.786,94
Receita Patrimonial	30.000,00	30.000,00	1.931.355,17	1.901.355,17
Receita Agropecuária	112.000,00	112.000,00	624.368,10	512.368,10
Receita Industrial	0,00	0,00	0,00	0,00
Receita de Serviços	0,00	0,00	66.872,00	66.872,00
Transferências Correntes	38.156.102,00	38.156.102,00	45.773.687,86	7.617.585,86
Outras Receitas Correntes	279.851,00	279.851,00	299.517,76	19.666,76
<b>Receitas de Capital (II)</b>	6.000,00	6.000,00	10.903.886,63	10.897.886,63
Operações de Crédito	0,00	0,00	0,00	0,00
Alienação de Bens	0,00	0,00	671.458,00	671.458,00
Amortização de Empréstimos	6.000,00	6.000,00	0,00	-6.000,00
Transferências de Capital	0,00	0,00	10.232.428,63	10.232.428,63
Outras Receitas de Capital	0,00	0,00	0,00	0,00
<b>RECEITAS INTRA-ORÇAMENTÁRIAS (III)</b>	0,00	0,00	0,00	0,00
<b>SUBTOTAL DAS RECEITAS (IV) = (I + II + III)</b>	42.138.143,00	42.138.143,00	67.189.364,93	25.051.221,93
<b>Operações de Crédito / Refinanciamento (V)</b>	0,00	0,00	0,00	0,00
<b>Operações de Crédito Internas</b>	0,00	0,00	0,00	0,00
Mobiliária	0,00	0,00	0,00	0,00
Contratual	0,00	0,00	0,00	0,00
<b>Operações de Crédito Externas</b>	0,00	0,00	0,00	0,00
Mobiliária	0,00	0,00	0,00	0,00
Contratual	0,00	0,00	0,00	0,00
<b>SUBTOTAL COM REFINANCIAMENTO (VI) = (IV + V)</b>	42.138.143,00	42.138.143,00	67.189.364,93	25.051.221,93
<b>DÉFICIT (VII)</b>			1.265.396,57	1.265.396,57
<b>TOTAL (VIII) = (VI + VII)</b>	42.138.143,00	42.138.143,00	68.454.761,50	26.316.618,50
<b>Saldos de Exercícios Anteriores</b>				
Recursos Arrecadados em Exercícios Anteriores	0,00	0,00	0,00	0,00
Superávit Financeiro		9.281.159,74		
Reabertura de créditos adicionais		0,00		





**BALANÇO ORÇAMENTÁRIO - ANEXO 12**  
**ORÇAMENTOS FISCAL E DA SEGURIDADE SOCIAL**

Município de PIRATUBA

Competência: 06/2022

	Dotação Inicial	Dotação Atualizada	Despesas Empenhadas	Despesas Liquidadas	Despesas Pagas	Saldo da Dotação
	(e)	(f)	(g)	(h)	(i)	(j) = (f-g)
<b>DESPESAS ORÇAMENTÁRIAS</b>	42.128.143,00	76.769.206,71	68.454.761,50	62.974.072,99	62.667.245,01	8.314.445,21
<b>Despesas Correntes (IX)</b>	37.903.750,00	51.359.190,23	47.330.300,55	46.601.605,27	46.413.402,07	4.028.889,68
Pessoal e Encargos Sociais	21.688.070,00	26.265.372,77	25.390.880,01	25.387.338,33	25.387.338,33	874.492,76
Juros e Encargos da Dívida	720.000,00	1.051.000,00	1.050.157,19	1.050.157,19	1.050.157,19	842,81
Outras Despesas Correntes	15.495.680,00	24.042.817,46	20.889.263,35	20.164.109,75	19.975.906,55	3.153.554,11
<b>Despesas de Capital (X)</b>	4.224.393,00	25.410.016,48	21.124.460,95	16.372.467,72	16.253.842,94	4.285.555,53
Investimentos	3.379.393,00	23.842.916,48	19.557.925,27	14.805.932,04	14.687.307,26	4.284.991,21
Inversões Financeiras	65.000,00	0,00	0,00	0,00	0,00	0,00
Amortização da Dívida(*)	780.000,00	1.567.100,00	1.566.535,68	1.566.535,68	1.566.535,68	564,32
<b>Reserva de Contingência (XI)</b>	10.000,00	10.000,00				10.000,00
<b>DESPESAS INTRA-ORÇAMENTÁRIAS (XII)</b>	0,00	0,00	0,00	0,00	0,00	0,00
<b>SUBTOTAL DAS DESPESAS (XIII) = (IX + X + XI + XII)</b>	42.138.143,00	76.779.206,71	68.454.761,50	62.974.072,99	62.667.245,01	8.324.445,21
<b>Superávit (XIV)</b>						
<b>TOTAL (XV = XIII + XIV)</b>	42.138.143,00	76.779.206,71	68.454.761,50	62.974.072,99	62.667.245,01	8.324.445,21
Reserva do RPPS	0,00	0,00				0,00

(\*) Incluída a Amortização da Dívida/Refinanciamento

## AMORTIZAÇÃO DA DÍVIDA / REFINANCIAMENTO

Município de PIRATUBA

Competência: 06/2022

	Despesa Empenhada	Despesa Liquidada	Despesa Paga
Amortização da Dívida Interna	0,00	0,00	0,00
Dívida Mobiliária	0,00	0,00	0,00
Outras Dívidas	0,00	0,00	0,00
Amortização da Dívida Externa	0,00	0,00	0,00
Dívida Mobiliária	0,00	0,00	0,00
Outras Dívidas	0,00	0,00	0,00
<b>TOTAL</b>	<b>0,00</b>	<b>0,00</b>	<b>0,00</b>

Município de PIRATUBA

Competência: 06/2022

	Inscritos		Liquidados	Pagos	Cancelados	Saldo
	Em Exercícios Anteriores	Em 31 de Dezembro do Exercício Anterior				
	(a)	(b)	(c)	(d)	(e)	(f) = (a+b-d-e)
Despesas Correntes	0,00	954.436,85	490.041,04	489.276,35	464.395,81	764,69
Pessoal e Encargos Sociais	0,00	0,00	0,00	0,00	0,00	0,00
Juros e Encargos da Dívida	0,00	0,00	0,00	0,00	0,00	0,00
Outras Despesas Correntes	0,00	954.436,85	490.041,04	489.276,35	464.395,81	764,69
Despesas de Capital	106.705,82	1.725.252,25	1.603.072,51	1.603.072,51	122.179,74	106.705,82
Investimentos	106.705,82	1.725.252,25	1.603.072,51	1.603.072,51	122.179,74	106.705,82
Inversões Financeiras	0,00	0,00	0,00	0,00	0,00	0,00
Amortização da Dívida	0,00	0,00	0,00	0,00	0,00	0,00
<b>TOTAL</b>	<b>106.705,82</b>	<b>2.679.689,10</b>	<b>2.093.113,55</b>	<b>2.092.348,86</b>	<b>586.575,55</b>	<b>107.470,51</b>

## EXECUÇÃO DOS RESTOS A PAGAR PROCESSADOS

Município de PIRATUBA

Competência: 06/2022

	Inscritos		Pagos	Cancelados	Saldo
	Em Exercícios Anteriores	Em 31 de Dezembro do Exercício Anterior			
	(a)	(b)			
Despesas Correntes	0,00	189.652,75	189.652,75	0,00	0,00
Pessoal e Encargos Sociais	0,00	0,00	0,00	0,00	0,00
Juros e Encargos da Dívida	0,00	0,00	0,00	0,00	0,00
Outras Despesas Correntes	0,00	189.652,75	189.652,75	0,00	0,00
Despesas de Capital	0,00	0,00	0,00	0,00	0,00
Investimentos	0,00	0,00	0,00	0,00	0,00
Inversões Financeiras	0,00	0,00	0,00	0,00	0,00
Amortização da Dívida	0,00	0,00	0,00	0,00	0,00
<b>TOTAL</b>	<b>0,00</b>	<b>189.652,75</b>	<b>189.652,75</b>	<b>0,00</b>	<b>0,00</b>



## BALANÇO FINANCEIRO - ANEXO 13

Município de PIRATUBA

Competência: 06/2022

## INGRESSOS

	Exercício Atual	Exercício Anterior
<b>Receita Orçamentária (I)</b>	67.189.364,93	48.193.475,02
Ordinária	31.101.976,36	27.177.088,68
Vinculada	36.087.388,57	21.016.386,34
<b>Transferências Financeiras Recebidas (II)</b>	11.893.315,45	10.817.819,22
Transferências Recebidas para a Execução Orçamentária	11.893.315,45	10.817.819,22
Transferências Recebidas Independentes da Execução Orçamentária	0,00	0,00
Transferências Recebidas para Aporte de recursos para o RPPS	0,00	0,00
<b>Recebimentos Extraorçamentários (III)</b>	11.697.752,56	7.406.086,58
Inscrição de Restos a Pagar Não Processados	5.480.688,51	2.679.689,10
Inscrição de Restos a Pagar Processados	306.827,98	189.652,75
Depósitos Restituíveis e Valores Vinculados	5.910.236,07	4.536.744,73
Outros Recebimentos Extraorçamentários	0,00	0,00
<b>Saldo do Exercício Anterior (IV)</b>	14.497.293,79	8.922.128,18
Caixa e Equivalentes de Caixa	14.448.566,82	8.701.891,46
Depósitos Restituíveis e Valores Vinculados	48.726,97	220.236,72
Investimentos e aplicações temporárias a curto prazo	0,00	0,00
Investimentos e aplicações temporárias a longo prazo	0,00	
<b>TOTAL(V) = (I + II + III + IV)</b>	<b>105.277.726,73</b>	<b>75.339.509,00</b>



## BALANÇO FINANCEIRO - ANEXO 13

Município de PIRATUBA

Competência: 06/2022

## DISPÊNDIOS

	Exercício Atual	Exercício Anterior
Despesa Orçamentária (VI)	68.454.761,50	42.950.577,19
Ordinária	29.560.609,37	19.780.430,41
Vinculada	38.894.152,13	23.170.146,78
Transferências Financeiras Concedidas (VII)	11.893.315,45	10.817.819,22
Transferências Concedidas para a Execução Orçamentária	11.893.315,45	10.817.819,22
Transferências Concedidas Independentes da Execução Orçamentária	0,00	0,00
Transferências Concedidas para Aporte de recursos para o RPPS	0,00	0,00
Pagamentos Extraorçamentários (VIII)	8.243.656,66	7.073.818,80
Pagamentos de Restos a Pagar Não Processados	2.092.348,86	1.931.147,27
Pagamentos de Restos a Pagar Processados	189.652,75	533.693,10
Depósitos Restituíveis e Valores Vinculados	5.961.655,05	4.608.978,43
Outros Pagamentos Extraorçamentários	0,00	0,00
Saldo para o Exercício Seguinte (IX)	16.685.993,12	14.497.293,79
Caixa e Equivalentes de Caixa	16.637.266,15	14.448.566,82
Depósitos Restituíveis e Valores Vinculados	48.726,97	48.726,97
Investimentos e aplicações temporárias a curto prazo	0,00	0,00
<b>Investimentos e aplicações temporárias a longo prazo</b>	<b>0,00</b>	
<b>TOTAL(X) = (VI + VII + VIII + IX)</b>	<b>105.277.726,73</b>	<b>75.339.509,00</b>


**Município de PIRATUBA**

Receitas Orçamentárias segundo as Fontes de Recursos - Anexo 1 ao Balanço Financeiro

Competência: 06/2022

<b>Código</b>	<b>Especificação</b>	<b>Valor</b>
<b>6.2.1.2.0.00.00</b>	<b>RECEITA REALIZADA - RECURSOS ORDINÁRIOS</b>	
	00 - Recursos Ordinários	31.110.632,60
	<b>Total das Receitas Orçamentárias - Recursos Ordinários (I)</b>	<b>31.110.632,60</b>
<b>6.2.1.2.0.00.00</b>	<b>RECEITA ORÇAMENTÁRIAS - RECURSOS VINCULADOS</b>	
	01 - Receitas de Impostos e Transf de Impostos: Educação	11.726.754,87
	02 - Receitas de Impostos e Transf de impostos: Saúde	6.874.549,45
	06 - Recursos Diretamente Arrecadados pela Administração Indireta e Fundos	11.036,56
	07 - Contribuição de Intervenção no Domínio Econômico - CIDE	8.104,24
	08 - Contribuição para o Custeio dos Serviços de Iluminação Pública - COSIP	512.220,43
	09 - FIA Imposto de Renda	3.109,77
	11 - Convênio de Trânsito - Civil	26.491,68
	12 - Convênio de Trânsito - Prefeitura	62.175,71
	18 - Transf. do FUNDEF/FUNDEB - (aplic. remuneração dos prof. do Magist. em efet exercício na Ed. Bá	4.590.863,67
	19 - Transferências do FUNDEF/FUNDEB - (aplicação em outras despesas da Educação Básica)	1.963.416,89
	33 - Transferências de Convênios – União/Saúde	174,72
	34 - Transferências de Convênios – União/Outros (não relacionados à educação/saúde/assistência socia	15.781,34
	35 - Transferências do Sistema Único de Assistência Social – SUAS/União	208.525,57
	36 - Salário-Educação	681.024,88
	37 - Outras Transferências do Fundo Nacional de Desenvolvimento da Educação – FNDE (não repassadas p	114.843,69
	38 - Transferências do Sistema Único de Saúde – SUS/União	2.407.607,25
	39 - Fundo Especial do Petróleo e Transferências Decorrentes de Compensação Financeira pela Exploraç	2.766.392,13
	50 - Cessão onerosa - Lei nº 13.885/201	13.028,83
	61 - Transferências de Convênios – Estado/Assistência Social	217.152,79
	62 - Transferências de Convênios – Estado/Educação	575.551,44
	64 - Transferências de Convênios – Estado/Outros (não relacionados à educação/saúde/assistência socia	9.020.695,71
	65 - Transferências do Sistema Único de Assistência Social –	185,12

**Município de PIRATUBA**

Receitas Orçamentárias segundo as Fontes de Recursos - Anexo 1 ao Balanço Financeiro

Competência: 06/2022

SUAS/Estado	185,12
67 - Transferências do Sistema Único de Saúde – SUS/Estado	282.131,24
76 - Emendas Parlamentares Individuais - Transferência especial (Inciso I do art. 1º EC 105/2019)	1.252,67
77 - Emendas de bancada de Parlamentares (EC nº 100/2019)	104.522,98
79 - Emendas Parlamentares Impositivas - Transferências do Estado	978.208,20
80 - Outras Especificações	89.579,85
87 - Alienações de Bens destinados a Programas da Educação Básica	44.000,00
88 - Alienações de Bens destinados a Programas de Saúde	57.414,70
89 - Alienações de Bens destinados a Outros Programas	649.464,80
<b>Total das Receitas Orçamentárias - Recursos Vinculados (II)</b>	<b>44.006.261,18</b>
<b>TOTAL GERAL (I + II)</b>	<b>75.116.893,78</b>



**Município de PIRATUBA**

Deduções da Receita Orçamentária segundo as Fontes de Recurso - Anexo 2 ao Balanço Financeiro

Competência: 06/2022

<b>Código</b>	<b>Especificação</b>	<b>Valor</b>
<b>6.2.1.3.0.00.00</b>	<b>DEDUÇÃO RECEITA REALIZADA - RECURSOS ORDINÁRIOS</b>	
	00 - Recursos Ordinários	8.656,24
	<b>Total das Deduções de Receitas Orçamentárias - Recursos Ordinários (I)</b>	<b>8.656,24</b>
<b>6.2.1.3.0.00.00</b>	<b>DEDUÇÃO RECEITA ORÇAMENTÁRIAS - RECURSOS VINCULADOS</b>	
	01 - Receitas de Impostos e Transf de Impostos: Educação	7.917.125,92
	02 - Receitas de Impostos e Transf de impostos: Saúde	1.645,20
	08 - Contribuição para o Custeio dos Serviços de Iluminação Pública - COSIP	101,49
	<b>Total das Deduções de Receitas Orçamentárias - Recursos Vinculados (II)</b>	<b>7.918.872,61</b>
	<b>TOTAL GERAL (I + II)</b>	<b>7.927.528,85</b>


**Município de PIRATUBA**

Despesas Orçamentárias segundo as Fontes de Recurso - Anexo 3 ao Balanço Financeiro

Competência: 06/2022

Código	Especificação	Valor
<b>6.2.2.1.3.00.00</b>	<b>DESPESAS ORÇAMENTÁRIAS - RECURSOS ORDINÁRIOS</b>	
	00 - Recursos Ordinários	29.560.609,37
	<b>Total das Despesas Orçamentárias - Recursos Ordinários (I)</b>	<b>29.560.609,37</b>
<b>6.2.2.1.3.00.00</b>	<b>DESPESAS ORÇAMENTÁRIAS - RECURSOS VINCULADOS</b>	
	00 - Recursos Ordinários	1.861.698,77
	01 - Receitas de Impostos e Transf de Impostos: Educação	4.889.382,25
	02 - Receitas de Impostos e Transf de impostos: Saúde	8.444.313,50
	06 - Recursos Diretamente Arrecadados pela Administração Indireta e Fundos	8.277,25
	07 - Contribuição de Intervenção no Domínio Econômico - CIDE	2.171,47
	08 - Contribuição para o Custeio dos Serviços de Iluminação Pública - COSIP	378.968,21
	11 - Convênio de Trânsito - Civil	32.023,03
	12 - Convênio de Trânsito - Prefeitura	36.298,57
	18 - Transf. do FUNDEF/FUNDEB - (aplic. remuneração dos prof. do Magist. em efet exercício na Ed. Bá	5.107.074,81
	19 - Transferências do FUNDEF/FUNDEB - (aplicação em outras despesas da Educação Básica)	1.429.019,93
	33 - Transferências de Convênios – União/Saúde	1.989,00
	35 - Transferências do Sistema Único de Assistência Social – SUAS/União	51.532,05
	36 - Salário-Educação	676.087,62
	37 - Outras Transferências do Fundo Nacional de Desenvolvimento da Educação – FNDE (não repassadas p	202.585,34
	38 - Transferências do Sistema Único de Saúde – SUS/União	1.780.118,68
	39 - Fundo Especial do Petróleo e Transferências Decorrentes de Compensação Financeira pela Exploraç	3.042.201,80
	42 - Outras Transferências Legais e Constitucionais – União	48.825,66
	50 - Cessão onerosa - Lei nº 13.885/201	37.785,71
	53 - COVID-19 - Recursos transferidos da União sem destinação específica (LC 173/2020 - Art. 5º, II-	15.155,50
	62 - Transferências de Convênios – Estado/Educação	381.833,04
	64 - Transferências de Convênios – Estado/Outros (não relacionados àeducação/saúde/assistência socia	8.812.023,83
	67 - Transferências do Sistema Único de Saúde – SUS/Estado	65.314,05
	76 - Emendas Parlamentares Individuais - Transferência especial (Inciso I	4.406,41

**Município de PIRATUBA**

Despesas Orçamentárias segundo as Fontes de Recurso - Anexo 3 ao Balanço Financeiro

Competência: 06/2022

do art. 1º EC 105/2019)	4.406,41
77 - Emendas de bancada de Parlamentares (EC nº 100/2019)	59.399,40
79 - Emendas Parlamentares Impositivas - Transferências do Estado	1.093.968,80
80 - Outras Especificações	4.520,58
89 - Alienações de Bens destinados a Outros Programas	427.176,87
<b>Total das Despesas Orçamentárias - Recursos Vinculados (II)</b>	<b>38.894.152,13</b>
<b>TOTAL GERAL (I + II)</b>	<b>68.454.761,50</b>

**Município de PIRATUBA**

Saldo do exercício anterior - Caixa e equivalente de caixa - Anexo 4.1 ao Balanço Financeiro

Competência: 06/2022

<b>Código</b>	<b>Especificação</b>	<b>Valor</b>
<b>1.1.1.0.0.00.00</b>	<b>CAIXA E EQUIVALENTES DE CAIXA - RECURSOS ORDINÁRIOS</b>	
	00 - Recursos Ordinários	8.349.587,40
	<b>Total de Caixa e Equivalentes de Caixa - Recursos Ordinários (I)</b>	<b>8.349.587,40</b>
<b>1.1.1.0.0.00.00</b>	<b>CAIXA E EQUIVALENTES DE CAIXA - RECURSOS VINCULADOS</b>	
	00 - Recursos Ordinários	522,49
	01 - Receitas de Impostos e Transf de Impostos: Educação	615.441,54
	02 - Receitas de Impostos e Transf de impostos: Saúde	282.733,62
	06 - Recursos Diretamente Arrecadados pela Administração Indireta e Fundos	2.067,84
	07 - Contribuição de Intervenção no Domínio Econômico - CIDE	5.013,03
	08 - Contribuição para o Custeio dos Serviços de Iluminação Pública - COSIP	178.654,77
	09 - FIA Imposto de Renda	19.477,27
	11 - Convênio de Trânsito - Civil	49.213,36
	12 - Convênio de Trânsito - Prefeitura	114.147,76
	18 - Transf. do FUNDEF/FUNDEB - (aplic. remuneração dos prof. do Magist. em efet exercício na Ed. Bá	22.180,36
	19 - Transferências do FUNDEF/FUNDEB - (aplicação em outras despesas da Educação Básica)	23.049,95
	33 - Transferências de Convênios – União/Saúde	2.009,88
	34 - Transferências de Convênios – União/Outros (não relacionados à educação/saúde/assistência socia	135.689,93
	35 - Transferências do Sistema Único de Assistência Social – SUAS/União	277.410,71
	36 - Salário-Educação	710.979,40
	37 - Outras Transferências do Fundo Nacional de Desenvolvimento da Educação – FNDE (não repassadas p	104.701,00
	38 - Transferências do Sistema Único de Saúde – SUS/União	892.284,62
	39 - Fundo Especial do Petróleo e Transferências Decorrentes de Compensação Financeira pela Exploraç	558.863,74
	42 - Outras Transferências Legais e Constitucionais – União	49.589,97
	50 - Cessão onerosa - Lei nº 13.885/201	41.784,87
	52 - COVID-19 - Recursos transferidos da União destinados a ações de Saúde e Assistência social (LC	16.662,13
	53 - COVID-19 - Recursos transferidos da União sem destinação específica (LC 173/2020 - Art. 5º, II-	17.974,86

**Município de PIRATUBA**

Saldo do exercício anterior - Caixa e equivalente de caixa - Anexo 4.1 ao Balanço Financeiro

Competência: 06/2022

61 - Transferências de Convênios – Estado/Assistência Social	19.132,65
62 - Transferências de Convênios – Estado/Educação	201.725,67
64 - Transferências de Convênios – Estado/Outros (não relacionados à educação/saúde/assistência social)	150.633,45
65 - Transferências do Sistema Único de Assistência Social – SUAS/Estado	13.568,00
67 - Transferências do Sistema Único de Saúde – SUS/Estado	278.927,20
76 - Emendas Parlamentares Individuais - Transferência especial (Inciso I do art. 1º EC 105/2019)	101.310,14
79 - Emendas Parlamentares Impositivas - Transferências do Estado	680.396,33
80 - Outras Especificações	173.807,65
87 - Alienações de Bens destinados a Programas da Educação Básica	98.391,12
88 - Alienações de Bens destinados a Programas de Saúde	13.696,08
89 - Alienações de Bens destinados a Outros Programas	246.938,03
<b>Total de Caixa e Equivalentes de Caixa - Recursos Vinculados (II)</b>	<b>6.098.979,42</b>
<b>TOTAL GERAL (I + II)</b>	<b>14.448.566,82</b>

**Município de PIRATUBA**

Saldo do exercício anterior - Depósitos restituíveis e valores vinculados - Anexo 4.2 ao Balanço Financeiro

Competência: 06/2022

<b>Código</b>	<b>Especificação</b>	<b>Valor</b>
<b>1.1.3.0.0.00.00, F</b>	<b>DEPÓSITOS RESTITUÍVEIS E VALORES VINCULADOS - RECURSOS ORDINÁRIOS</b>	
	00 - Recursos Ordinários	48.726,97
	<b>Total de Depósitos Restituíveis e Valores Vinculados - Recursos Ordinários (I)</b>	<b>48.726,97</b>
<b>1.1.3.0.0.00.00, F</b>	<b>DEPÓSITOS RESTITUÍVEIS E VALORES VINCULADOS - RECURSOS VINCULADOS</b>	
	<b>Total de Depósitos Restituíveis e Valores Vinculados - Recursos Vinculados (II)</b>	
	<b>TOTAL GERAL (I + II)</b>	<b>48.726,97</b>

**Município de PIRATUBA**

Saldo para o exercício anterior - Investimentos e aplicações temporárias a curto prazo, segundo as Fontes de Recursos - Anexo 4.3 ao Balanço Financeiro.

Competência: 06/2022

<b>Código</b>	<b>Especificação</b>	<b>Valor</b>
1.1.4.0.0.00.00, F	<b>INVESTIMENTOS E APLIC TEMPORARIAS CURTO PRAZO - RECURSOS ORDINÁRIOS</b>	
	<b>Total de Investimentos e Aplic. Temporários de Curto Prazo - Recursos Ordinários (I)</b>	
1.1.4.0.0.00.00, F	<b>INVESTIMENTOS E APLIC TEMPORARIAS CURTO PRAZO - RECURSOS VINCULADOS</b>	
	<b>Total de Investimentos e Aplic. Temporários de Curto Prazo - Recursos Vinculados (II)</b>	
	<b>TOTAL GERAL (I + II)</b>	


**Município de PIRATUBA**

Saldo para o exercício seguinte - Caixa e equivalente de caixa - Anexo 5.1 ao Balanço Financeiro

Competência: 06/2022

Código	Especificação	Valor
<b>1.1.1.0.0.00.00</b>	<b>CAIXA E EQUIVALENTES DE CAIXA - RECURSOS ORDINÁRIOS</b>	
	00 - Recursos Ordinários	5.550.064,98
	<b>Total de Caixa e Equivalentes de Caixa - Recursos Ordinários (I)</b>	<b>5.550.064,98</b>
<b>1.1.1.0.0.00.00</b>	<b>CAIXA E EQUIVALENTES DE CAIXA - RECURSOS VINCULADOS</b>	
	00 - Recursos Ordinários	249.211,87
	01 - Receitas de Impostos e Transf de Impostos: Educação	70.558,13
	02 - Receitas de Impostos e Transf de impostos: Saúde	38.651,09
	06 - Recursos Diretamente Arrecadados pela Administração Indireta e Fundos	4.827,15
	07 - Contribuição de Intervenção no Domínio Econômico - CIDE	13.045,80
	08 - Contribuição para o Custeio dos Serviços de Iluminação Pública - COSIP	311.304,05
	09 - FIA Imposto de Renda	22.587,04
	11 - Convênio de Trânsito - Civil	44.233,61
	12 - Convênio de Trânsito - Prefeitura	138.479,91
	18 - Transf. do FUNDEF/FUNDEB - (aplic. remuneração dos prof. do Magist. em efet exercício na Ed. Bá	56.663,59
	33 - Transferências de Convênios – União/Saúde	195,60
	34 - Transferências de Convênios – União/Outros (não relacionados à educação/saúde/assistência socia	53.879,27
	35 - Transferências do Sistema Único de Assistência Social – SUAS/União	438.513,33
	36 - Salário-Educação	825.951,48
	37 - Outras Transferências do Fundo Nacional de Desenvolvimento da Educação – FNDE (não repassadas p	16.959,35
	38 - Transferências do Sistema Único de Saúde – SUS/União	1.572.556,47
	39 - Fundo Especial do Petróleo e Transferências Decorrentes de Compensação Financeira pela Exploraç	1.492.252,55
	42 - Outras Transferências Legais e Constitucionais – União	11.666,95
	50 - Cessão onerosa - Lei nº 13.885/201	20.350,24
	52 - COVID-19 - Recursos transferidos da União destinados a ações de Saúde e Assistência social (LC	16.662,13
	53 - COVID-19 - Recursos transferidos da União sem destinação específica (LC 173/2020 - Art. 5º, II-	3.491,55
	61 - Transferências de Convênios – Estado/Assistência Social	236.285,44
	62 - Transferências de Convênios – Estado/Educação	395.444,07



**Município de PIRATUBA**

Saldo para o exercício seguinte - Caixa e equivalente de caixa - Anexo 5.1 ao Balanço Financeiro

Competência: 06/2022

64 - Transferências de Convênios – Estado/Outros (não relacionados à educação/saúde/assistência social)	2.169.678,39
65 - Transferências do Sistema Único de Assistência Social – SUAS/Estado	3.780,12
67 - Transferências do Sistema Único de Saúde – SUS/Estado	479.667,65
76 - Emendas Parlamentares Individuais - Transferência especial (Inciso I do art. 1º EC 105/2019)	416,00
77 - Emendas de bancada de Parlamentares (EC nº 100/2019)	61.725,48
79 - Emendas Parlamentares Impositivas - Transferências do Estado	1.126.642,61
80 - Outras Especificações	258.866,92
87 - Alienações de Bens destinados a Programas da Educação Básica	78.134,72
88 - Alienações de Bens destinados a Programas de Saúde	71.110,78
89 - Alienações de Bens destinados a Outros Programas	803.407,83
<b>Total de Caixa e Equivalentes de Caixa - Recursos Vinculados (II)</b>	<b>11.087.201,17</b>
<b>TOTAL GERAL (I + II)</b>	<b>16.637.266,15</b>

**Município de PIRATUBA**

Saldo para o exercício seguinte - Depósitos restituíveis e valores vinculados - Anexo 5.2 ao Balanço Financeiro

Competência: 06/2022

<b>Código</b>	<b>Especificação</b>	<b>Valor</b>
<b>1.1.3.0.0.00.00, F</b>	<b>DEPÓSITOS RESTITUÍVEIS E VALORES VINCULADOS - RECURSOS ORDINÁRIOS</b>	
	00 - Recursos Ordinários	48.726,97
	<b>Total de Depósitos Restituíveis e Valores Vinculados - Recursos Ordinários (I)</b>	<b>48.726,97</b>
<b>1.1.3.0.0.00.00, F</b>	<b>DEPÓSITOS RESTITUÍVEIS E VALORES VINCULADOS - RECURSOS VINCULADOS</b>	
	<b>Total de Depósitos Restituíveis e Valores Vinculados - Recursos Vinculados (II)</b>	
	<b>TOTAL GERAL (I + II)</b>	<b>48.726,97</b>

**Município de PIRATUBA**

Saldo para o exercício seguinte - Investimentos e aplicações temporárias a curto prazo, segundo as Fontes de Recursos - Anexo 5.3 ao Balanço Financeiro.

Competência: 06/2022

<b>Código</b>	<b>Especificação</b>	<b>Valor</b>
1.1.4.0.0.00.00, F	<b>INVESTIMENTOS E APLIC TEMPORARIAS CURTO PRAZO - RECURSOS ORDINÁRIOS</b>	
	<b>Total de Investimentos e Aplic. Temporários de Curto Prazo - Recursos Ordinários (I)</b>	
1.1.4.0.0.00.00, F	<b>INVESTIMENTOS E APLIC TEMPORARIAS CURTO PRAZO - RECURSOS VINCULADOS</b>	
	<b>Total de Investimentos e Aplic. Temporários de Curto Prazo - Recursos Vinculados (II)</b>	
	<b>TOTAL GERAL (I + II)</b>	

Município de PIRATUBA

Competência: 06/2022

<b>ATIVO</b>	<b>Exercício Atual</b>	<b>Exercício Anterior</b>
<b>ATIVO CIRCULANTE</b>		
Caixa e Equivalentes de Caixa	16.637.266,15	14.448.566,82
Créditos a Curto Prazo	5.140.820,21	4.347.628,96
Créditos Tributários a Receber	0,00	0,00
Clientes	0,00	0,00
Créditos de Transferências a Receber	106.705,82	106.705,82
Empréstimos e Financiamentos Concedidos	0,00	0,00
Dívida Ativa Tributária	1.188.906,67	976.017,77
Dívida Ativa Não Tributária	3.845.207,72	3.264.905,37
(-) Ajuste de Perdas de Créditos a Curto Prazo	0,00	0,00
Demais Créditos e Valores a Curto Prazo	51.281,01	51.281,01
Investimentos e Aplicações Temporárias a Curto Prazo	0,00	0,00
Títulos e valores mobiliários	0,00	0,00
Investimento do RPPS	0,00	0,00
Aplicação temporária em metais preciosos	0,00	0,00
Aplicações em segmentos de Imóveis	0,00	0,00
Investimento e aplicações temporárias de curto prazo - RPPS	0,00	0,00
(-) Ajustes de Perdas e Investimentos de aplicações temporários	0,00	0,00
Estoques	0,00	0,00
<b>Ativo Não Circulante Mantido Para Venda</b>	<b>0,00</b>	<b>0,00</b>
Ativo biológico	0,00	0,00
<b>Variação Patrimoniais Diminutivas Pagas Antecipadamente</b>	<b>23.320,10</b>	<b>22.576,80</b>
<b>Total do Ativo Circulante</b>	<b>21.852.687,47</b>	<b>18.870.053,59</b>
<b>ATIVO NÃO CIRCULANTE</b>		
Ativo Realizável a Longo Prazo	2.919,24	1.394,83
Créditos a Longo Prazo	2.919,24	1.394,83
Créditos Tributários a Receber	0,00	0,00
Clientes	0,00	0,00

Município de PIRATUBA

Competência: 06/2022

Empréstimos e Financiamentos Concedidos	0,00	0,00
Dívida Ativa Tributária	0,00	0,00
Dívida Ativa Não Tributária	2.919,24	1.394,83
Créditos previdenciários do RPPS	0,00	0,00
Créditos de Transferências a receber a longo prazo	0,00	
Outros créditos a longo prazo	0,00	0,00
(-) Ajuste de Perdas de Créditos a Longo Prazo	0,00	0,00
Demais Créditos e Valores a Longo Prazo	0,00	0,00
Investimentos e Aplicações Temporárias a Longo Prazo	0,00	0,00
Estoques	0,00	0,00
Ativo biológico	0,00	
VPD Pagas Antecipadamente	0,00	0,00
Investimentos	16.241.466,28	16.241.466,28
Participações Permanentes	16.241.466,28	16.241.466,28
Participações Avaliadas pelo Método de Equivalência Patrimonial	16.241.466,28	16.241.466,28
Participações Avaliadas pelo Método de Custo	0,00	0,00
(-) Redução ao Valor Recuperável de Participação Permanente	0,00	0,00
Propriedades para Investimento	0,00	0,00
(-) Depreciação acumulada de Investimentos	0,00	0,00
(-) Redução do Valor Recuperável de Propriedade para Investimento	0,00	0,00
Investimento do RPPS de Longo Prazo	0,00	0,00
(-) Redução ao Valor Recuperável de Investimento do RPPS	0,00	0,00
Demais Investimentos Permanentes	0,00	0,00
(-) Redução ao Valor Recuperável de Investimento do RPPS - fundo em repartição	0,00	
(-) Redução ao Valor Recuperável de Investimento - demais investimentos permanentes	0,00	
Imobilizado	78.370.702,35	62.669.129,94
<b>Bens Móveis</b>	<b>19.187.288,57</b>	<b>13.441.580,02</b>
(-) Depreciação, exaustão e amortizações acumuladas - Bens Móveis)	-4.289.716,67	-4.289.716,67
<b>(-) Redução ao valor recuperável do imobilizado - Bens Móveis</b>	<b>0,00</b>	<b>0,00</b>
Bens Imóveis	66.633.672,92	56.677.809,06

Município de PIRATUBA

Competência: 06/2022

<b>(-) Depreciação, exaustão e amortizações acumuladas Imóveis</b>		
	<b>-3.160.542,47</b>	<b>-3.160.542,47</b>
(-) Redução ao valor recuperável do imobilizado - Bens Imóveis	0,00	0,00
<b>Intangível</b>	<b>0,00</b>	<b>0,00</b>
Diferido	0,00	0,00
Total do Ativo Não Circulante	94.615.087,87	78.911.991,05
<b>TOTAL DO ATIVO</b>	<b>116.467.775,34</b>	<b>97.782.044,64</b>
<b>PASSIVO E PATRIMÔNIO LÍQUIDO</b>	<b>Exercício Atual</b>	<b>Exercicio Anterior</b>
<b>PASSIVO CIRCULANTE</b>		
Obrigações Trabalhistas, Previdenciárias e Assistenciais a Pagar a Curto Prazo	1.497.563,65	2.301.219,81
<b>Empréstimos e Financiamentos a Curto Prazo</b>	<b>4.600,12</b>	<b>12.935,91</b>
Fornecedores e Contas a Pagar a Curto Prazo	277.803,70	158.207,40
Obrigações Fiscais a Curto Prazo	29.788,97	31.445,35
Transferencias fiscais a curto prazo	0,00	0,00
Provisões a Curto Prazo	0,00	0,00
Demais Obrigações a Curto Prazo	8.575,49	59.994,47
Total do Passivo Circulante	1.818.331,93	2.563.802,94
<b>PASSIVO NÃO CIRCULANTE</b>		
Obrigações Trabalhistas, Previdenciárias e Assistenciais a Pagar a Longo Prazo	0,00	0,00
Empréstimos e Financiamentos a Longo Prazo	5.682.900,00	7.106.559,12
<b>Fornecedores e Contas a Pagar a Longo Prazo</b>	<b>0,00</b>	<b>0,00</b>
Obrigações Fiscais a Longo Prazo	0,00	0,00
Transferencias fiscais a longo prazo	0,00	0,00
Provisões a Longo Prazo	0,00	0,00
Provisões Matemáticas Previdenciárias	0,00	0,00
<b>Demais Provisões a Longo Prazo</b>	<b>0,00</b>	<b>0,00</b>
Demais Obrigações a Longo Prazo	0,00	0,00
<b>Resultado Diferido</b>	<b>0,00</b>	<b>0,00</b>
Total do Passivo Não Circulante	5.682.900,00	7.106.559,12

Município de PIRATUBA

Competência: 06/2022

TOTAL DO PASSIVO	7.501.231,93	9.670.362,06
<b>PATRIMÔNIO LÍQUIDO</b>		
Patrimônio Social e Capital Social	39.967.550,60	39.967.550,60
Adiantamento para Futuro Aumento de Capital	0,00	0,00
Reservas de Capital	0,00	0,00
Ajustes de Avaliação Patrimonial	7.094.054,10	7.094.054,10
<b>Reservas de Lucros</b>	<b>0,00</b>	<b>0,00</b>
Demais Reservas	0,00	0,00
Resultados Acumulados	61.904.938,71	41.050.077,88
Resultado do Exercício	20.384.963,95	9.395.744,64
<b>Resultado de Exercícios Anteriores</b>	<b>41.519.974,76</b>	<b>31.654.333,24</b>
Ajustes de exercícios anteriores	0,00	0,00
outros Resultados	0,00	0,00
(-) Ações/Cotas em Tesouraria	0,00	0,00
Total do Patrimônio Líquido	108.966.543,41	88.111.682,58
<b>TOTAL DO PASSIVO E DO PATRIMÔNIO LÍQUIDO</b>	<b>116.467.775,34</b>	<b>97.782.044,64</b>



## QUADRO DOS ATIVOS E PASSIVOS FINANCEIROS E PERMANENTES

Município de PIRATUBA

Competência: 06/2022

	Exercício Atual	Exercício Anterior
<b>ATIVO (I)</b>		
ATIVO FINANCEIRO	16.685.993,12	14.497.293,79
ATIVO PERMANENTE	99.781.782,22	83.284.750,85
<b>Total do Ativo</b>	<b>116.467.775,34</b>	<b>97.782.044,64</b>
<b>PASSIVO (II)</b>		
PASSIVO FINANCEIRO	5.903.562,49	3.036.042,14
PASSIVO PERMANENTE	7.185.063,77	9.420.714,84
<b>Total do Passivo</b>	<b>13.088.626,26</b>	<b>12.456.756,98</b>
<b>SALDO PATRIMONIAL(III) = (I - II)</b>	<b>103.379.149,08</b>	<b>85.325.287,66</b>





## QUADRO DAS CONTAS DE COMPENSAÇÃO

Município de PIRATUBA

Competência: 06/2022

<b>ATOS POTENCIAIS ATIVOS</b>	<b>Exercício Atual</b>	<b>Exercicio Anterior</b>
Garantias e Contragarantias Recebidas	0,00	0,00
Direitos Conveniados e Outros Instrumentos Congêneres	106.705,82	106.705,82
Direitos Contratuais	0,00	176.304,21
Demandas Judiciais	0,00	
<b>Outros Atos Potenciais Ativos</b>	<b>0,00</b>	<b>0,00</b>
Total dos Atos Potenciais Ativos	106.705,82	283.010,03
<hr/>		
<b>ATOS POTENCIAIS PASSIVOS</b>	<b>Exercício Atual</b>	<b>Exercicio Anterior</b>
Garantias e Contragarantias Concedidas	0,00	0,00
Obrigações Conveniadas e Outros Instrumentos Congêneres	89.834,49	0,00
Obrigações Contratuais	9.151.951,78	2.318.747,03
<b>Demandas Judiciais</b>	<b>0,00</b>	
Outros Atos Potenciais Passivos	0,00	0,00
Total dos Atos Potenciais Passivos	9.241.786,27	2.318.747,03



**BALANÇO PATRIMONIAL - ANEXO 14**  
**DEMONSTRATIVO DO SUPERÁVIT/DÉFICIT FINANCEIRO**

Município de PIRATUBA

Competência: 06/2022

<b>FONTES DE RECURSOS</b>	<b>Exercício Atual</b>	<b>Exercício Anterior</b>
00 - Recursos Ordinários	4.329.389,11	6.869.044,20
06 - Recursos Diretamente Arrecadados pela Administração Indireta e Fundos	4.827,15	2.067,84
07 - Contribuição de Intervenção no Domínio Econômico - CIDE	10.945,80	5.013,03
08 - Contribuição para o Custeio dos Serviços de Iluminação Pública - COSIP	311.304,05	123.321,05
09 - FIA Imposto de Renda	22.587,04	19.477,27
11 - Convênio de Trânsito - Civil	43.494,51	46.361,46
12 - Convênio de Trânsito - Prefeitura	138.479,91	108.075,05
18 - Transf. do FUNDEF/FUNDEB - (aplic. remuneração dos prof. do Magist. em efet exercício na Ed. Bá	56.663,59	22.180,36
33 - Transferências de Convênios – União/Saúde	195,60	2.009,88
34 - Transferências de Convênios – União/Outros (não relacionados à educação/saúde/assistência socia	53.879,27	38.097,93
35 - Transferências do Sistema Único de Assistência Social – SUAS/União	434.228,33	277.234,81
36 - Salário-Educação	714.471,66	709.534,40
37 - Outras Transferências do Fundo Nacional de Desenvolvimento da Educação – FNDE (não repassadas p	16.959,35	104.701,00
38 - Transferências do Sistema Único de Saúde – SUS/União	1.510.355,21	876.779,01
39 - Fundo Especial do Petróleo e Transferências Decorrentes de Compensação Financeira pela Exploraç	256.167,88	472.723,64
42 - Outras Transferências Legais e Constitucionais – União	764,31	49.589,97
50 - Cessão onerosa - Lei nº 13.885/201	17.027,99	41.784,87
52 - COVID-19 - Recursos transferidos da União destinados a ações de Saúde e Assistência social (LC	16.662,13	16.662,13
53 - COVID-19 - Recursos transferidos da União sem destinação específica (LC 173/2020 - Art. 5º, II-	2.819,36	15.774,86
61 - Transferências de Convênios – Estado/Assistência Social	236.285,44	19.132,65
62 - Transferências de Convênios – Estado/Educação	395.444,07	201.725,67
64 - Transferências de Convênios – Estado/Outros (não relacionados à educação/saúde/assistência socia	359.305,33	150.633,45
65 - Transferências do Sistema Único de Assistência Social – SUAS/Estado	3.780,12	3.595,00
67 - Transferências do Sistema Único de Saúde – SUS/Estado	476.794,39	259.921,45
76 - Emendas Parlamentares Individuais - Transferência especial (Inciso I do art. 1º EC 105/2019)	416,00	3.569,74
77 - Emendas de bancada de Parlamentares (EC nº 100/2019)	45.123,58	0,00



**BALANÇO PATRIMONIAL - ANEXO 14**  
**DEMONSTRATIVO DO SUPERÁVIT/DÉFICIT FINANCEIRO**

Município de PIRATUBA

Competência: 06/2022

79 - Emendas Parlamentares Impositivas - Transferências do Estado	553.426,89	660.370,27
80 - Outras Especificações	152.161,10	67.101,83
87 - Alienações de Bens destinados a Programas da Educação Básica	78.134,72	34.134,72
88 - Alienações de Bens destinados a Programas de Saúde	71.110,78	13.696,08
89 - Alienações de Bens destinados a Outros Programas	469.225,96	246.938,03
<b>TOTAL</b>	<b>10.782.430,63</b>	<b>11.461.251,65</b>

**DEMONSTRAÇÃO DAS VARIAÇÕES PATRIMONIAIS - ANEXO 15**

**Município de PIRATUBA**

**Competência: 06/2022**

	<b>Exercício Atual</b>	<b>Exercício Anterior</b>
<b>VARIAÇÕES PATRIMONIAIS AUMENTATIVAS</b>		
<b>Impostos, Taxas e Contribuições de Melhoria</b>	<b>8.309.571,45</b>	<b>5.564.440,40</b>
Impostos	7.251.394,11	4.562.970,02
Taxas	1.058.177,34	1.001.470,38
Contribuição de Melhoria	0,00	0,00
<b>Contribuições</b>	<b>461.027,00</b>	<b>384.264,69</b>
Contribuições Sociais	0,00	0,00
Contribuições de Intervenção no Domínio Econômico	6.738,34	384.264,69
Contribuição de Iluminação Pública	454.288,66	0,00
Contribuições de Interesse das Categorias Profissionais	0,00	0,00
<b>Exploração e Venda de Bens, Serviços e Direitos</b>	<b>553.118,15</b>	<b>382.416,79</b>
Venda de Mercadorias	0,00	0,00
Venda de Produtos	0,00	0,00
Exploração de Bens e Direitos e Prestação de Serviços	553.118,15	382.416,79
<b>Variações Patrimoniais Aumentativas Financeiras</b>	<b>1.897.276,62</b>	<b>716.146,61</b>
Juros e Encargos de Empréstimos e Financiamentos Concedidos	0,00	0,00
Juros e Encargos de Mora	20.262,14	345.942,74
Variações Monetárias e Cambiais	0,00	0,00
Descontos Financeiros Obtidos	0,00	0,00
Remuneração de Depósitos Bancários e Aplicações Financeiras	1.877.014,48	370.203,87
Juros e Encargos de Empréstimos Obtidos	0,00	0,00
Outras Variações Patrimoniais Aumentativas - Financeiras	0,00	0,00
<b>Transferências e Delegações Recebidas</b>	<b>67.636.621,96</b>	<b>59.105.061,21</b>
Transferências Intragovernamentais	11.893.315,45	10.817.819,22
Transferências Intergovernamentais	55.741.666,08	48.214.159,65
Transferências das Instituições Privadas	0,00	0,00
Transferências das Instituições Multigovernamentais	0,00	0,00
Transferências de Consórcios Públicos	0,00	0,00
Transferências do Exterior	0,00	0,00
Execução orçamentária delegada de Entes	0,00	0,00
Transferências de Pessoas Físicas	1.640,43	73.082,34
Outras Transferências Delegadas Recebidas	0,00	0,00

**DEMONSTRAÇÃO DAS VARIAÇÕES PATRIMONIAIS - ANEXO 15**

**Município de PIRATUBA**

**Competência: 06/2022**

Valorização e Ganhos com Ativos e Desincorporação de Passivos	1.229.978,89	139.187,92
Reavaliação de Ativos	0,00	139.187,92
Ganhos com Alienação	0,00	0,00
Ganhos com Incorporação de Ativos	0,00	0,00
Ganhos Desincorporação de Passivos	1.229.978,89	0,00
Cancelamento de Restos a Pagar	0,00	0,00
Reversão da Redução do Valor Recuperável	0,00	0,00
<b>Outras Variações Patrimoniais Aumentativas</b>	<b>8.969.441,70</b>	<b>631.647,62</b>
Variação Patrimonial Aumentativa a Classificar	0,00	0,00
Resultado Positivo de Participações	0,00	0,00
Reversão de Provisões e Ajustes de Perdas	68.476,55	244.753,12
Diversas Variações Patrimoniais Aumentativas	8.900.965,15	386.894,50
<b>Total das Variações Patrimoniais Aumentativas (I)</b>	<b>89.057.035,77</b>	<b>66.923.165,24</b>
<b>VARIAÇÕES PATRIMONIAIS DIMINUTIVAS</b>		
<b>Pessoal e Encargos</b>	<b>25.895.982,54</b>	<b>21.261.462,06</b>
Remuneração a Pessoal	24.933.500,81	18.332.698,86
Encargos Patronais	962.481,73	2.928.763,20
Benefícios a Pessoal	0,00	0,00
Outras Variações Patrimoniais Diminutivas - Pessoal e Encargos	0,00	0,00
<b>Benefícios Previdenciários e Assistenciais</b>	<b>728.300,33</b>	<b>561.379,70</b>
Aposentadorias e Reformas	581.210,21	421.319,60
Pensões	98.610,12	86.721,06
Benefícios de Prestação Continuada	0,00	0,00
Benefícios Eventuais	0,00	0,00
Políticas Públicas de Transferência de Renda	0,00	0,00
Outros Benefícios Previdenciários e Assistenciais	48.480,00	53.339,04
<b>Uso de Bens, Serviços e Consumo de Capital Fixo</b>	<b>18.300.089,60</b>	<b>15.497.832,81</b>
Uso de Material de Consumo	8.716.348,14	6.254.308,27
Serviços	9.583.741,46	7.109.163,28
Depreciação, Amortização e Exaustão	0,00	2.134.361,26
<b>Variações Patrimoniais Diminutivas Financeiras</b>	<b>1.060.425,82</b>	<b>687.481,27</b>

DEMONSTRAÇÃO DAS VARIAÇÕES PATRIMONIAIS - ANEXO 15

Município de PIRATUBA

Competência: 06/2022

Juros e Encargos de Empréstimos e Financiamentos Obtidos	1.060.425,82	687.481,27
Juros e Encargos de Mora	0,00	0,00
Variações Monetárias e Cambiais	0,00	0,00
Descontos Financeiros Concedidos	0,00	0,00
Remuneração negativa de depósitos bancários e aplicações financeiras	0,00	
<b>Juros e Encargos de Empréstimos e Financiamentos Concedidos</b>	<b>0,00</b>	<b>0,00</b>
Outras Variações Patrimoniais Diminutivas - Financeiras	0,00	0,00
Transferências e Delegações Concedidas	20.880.262,58	18.749.416,90
Transferências Intragovernamentais	11.893.315,45	10.817.819,22
Transferências Intergovernamentais	7.914.341,01	7.335.617,35
Transferências às Instituições Privadas	417.489,22	272.019,03
Transferências às Instituições Multigovernamentais	0,00	0,00
Transferências aos Consórcios Públicos	655.116,90	323.961,30
Transferências ao Exterior	0,00	0,00
<b>Execução Orçamentária Delegada a Entes</b>	<b>0,00</b>	<b>0,00</b>
Outras Transferências e Delegações Concedidas	0,00	0,00
Desvalorização e Perda de Ativos e Incorporação de Passivos	147.209,03	232.105,85
Reavaliação, redução a Valor Recuperável e Ajuste para Perdas	3.768,15	232.105,85
Perdas com Alienação	0,00	0,00
Perdas Involuntárias	0,00	0,00
<b>Incorporação de Passivos</b>	<b>143.440,88</b>	<b>0,00</b>
Desincorporação de Ativos	0,00	0,00
Tributárias	585.244,13	527.283,03
<b>Impostos, Taxas e Contribuições de Melhoria</b>	<b>20.437,50</b>	<b>18.184,40</b>
Contribuições	564.806,63	509.098,63
Custo das Mercadorias Vendidas, dos Produtos Vendidos e dos Serviços Prestados	0,00	0,00
Custo de Mercadorias Vendidas	0,00	0,00
<b>Custo de Produtos Vendidos</b>	<b>0,00</b>	<b>0,00</b>
Custo de Serviços Prestados	0,00	0,00
Outras Variações Patrimoniais Diminutivas	29.545,49	10.458,98
Premiações	29.545,49	6.430,00
Resultado Negativo de Participações	0,00	0,00

DEMONSTRAÇÃO DAS VARIAÇÕES PATRIMONIAIS - ANEXO 15

Município de PIRATUBA

Competência: 06/2022

Incentivos	0,00	0,00
Subvenções Econômicas	0,00	0,00
Participações e Contribuições	0,00	0,00
<b>Constituição de Provisões</b>	<b>0,00</b>	<b>0,00</b>
Diversas Variações Patrimoniais Diminutivas	0,00	4.028,98
<b>Total das Variações Patrimoniais Diminutivas (II)</b>	<b>67.627.059,52</b>	<b>57.527.420,60</b>
<b>RESULTADO PATRIMONIAL DO PERÍODO (I - II)</b>	<b>21.429.976,25</b>	<b>9.395.744,64</b>



## BALANÇO FINANCEIRO - ANEXO 13

Unidade Gestora: (254 / Prefeitura Municipal de Piratuba)

Competência: 06/2022

## INGRESSOS

	Exercício Atual	Exercício Anterior
<b>Receita Orçamentária (I)</b>	64.296.977,94	46.545.703,18
Ordinária	31.075.118,36	27.171.663,68
Vinculada	33.221.859,58	19.374.039,50
<b>Transferências Financeiras Recebidas (II)</b>	368.301,23	819.184,33
Transferências Recebidas para a Execução Orçamentária	368.301,23	819.184,33
Transferências Recebidas Independentes da Execução Orçamentária	0,00	0,00
Transferências Recebidas para Aporte de recursos para o RPPS	0,00	0,00
<b>Recebimentos Extraorçamentários (III)</b>	9.604.865,97	5.740.149,84
Inscrição de Restos a Pagar Não Processados	5.118.274,26	2.356.269,14
Inscrição de Restos a Pagar Processados	273.505,08	164.350,02
Depósitos Restituíveis e Valores Vinculados	4.213.086,63	3.219.530,68
Outros Recebimentos Extraorçamentários	0,00	0,00
<b>Saldo do Exercício Anterior (IV)</b>	12.825.918,33	6.962.827,19
Caixa e Equivalentes de Caixa	12.777.191,36	6.742.590,47
Depósitos Restituíveis e Valores Vinculados	48.726,97	220.236,72
Investimentos e aplicações temporárias a curto prazo	0,00	0,00
Investimentos e aplicações temporárias a longo prazo	0,00	
<b>TOTAL(V) = (I + II + III + IV)</b>	<b>87.096.063,47</b>	<b>60.067.864,54</b>





## BALANÇO FINANCEIRO - ANEXO 13

Unidade Gestora: (254 / Prefeitura Municipal de Piratuba)

Competência: 06/2022

## DISPÊNDIOS

	Exercício Atual	Exercício Anterior
<b>Despesa Orçamentária (VI)</b>	<b>55.128.661,73</b>	<b>32.077.257,73</b>
Ordinária	28.522.896,90	19.196.445,90
Vinculada	26.605.764,83	12.880.811,83
<b>Transferências Financeiras Concedidas (VII)</b>	<b>11.525.014,22</b>	<b>9.998.634,89</b>
Transferências Concedidas para a Execução Orçamentária	11.525.014,22	9.998.634,89
Transferências Concedidas Independentes da Execução Orçamentária	0,00	0,00
Transferências Concedidas para Aporte de recursos para o RPPS	0,00	0,00
<b>Pagamentos Extraorçamentários (VIII)</b>	<b>6.311.722,43</b>	<b>5.166.053,59</b>
Pagamentos de Restos a Pagar Não Processados	1.877.656,16	1.406.385,13
Pagamentos de Restos a Pagar Processados	164.350,02	467.689,99
Depósitos Restituíveis e Valores Vinculados	4.269.716,25	3.291.978,47
Outros Pagamentos Extraorçamentários	0,00	0,00
<b>Saldo para o Exercício Seguinte (IX)</b>	<b>14.130.665,09</b>	<b>12.825.918,33</b>
Caixa e Equivalentes de Caixa	14.081.938,12	12.777.191,36
Depósitos Restituíveis e Valores Vinculados	48.726,97	48.726,97
Investimentos e aplicações temporárias a curto prazo	0,00	0,00
<b>Investimentos e aplicações temporárias a longo prazo</b>	<b>0,00</b>	
<b>TOTAL(X) = (VI + VII + VIII + IX)</b>	<b>87.096.063,47</b>	<b>60.067.864,54</b>


**Unidade Gestora: (254 / Prefeitura Municipal de Piratuba)**

Receitas Orçamentárias segundo as Fontes de Recursos - Anexo 1 ao Balanço Financeiro

Competência: 06/2022

<b>Código</b>	<b>Especificação</b>	<b>Valor</b>
<b>6.2.1.2.0.00.00</b>	<b>RECEITA REALIZADA - RECURSOS ORDINÁRIOS</b>	
	00 - Recursos Ordinários	31.083.704,60
	<b>Total das Receitas Orçamentárias - Recursos Ordinários (I)</b>	<b>31.083.704,60</b>
<b>6.2.1.2.0.00.00</b>	<b>RECEITA ORÇAMENTÁRIAS - RECURSOS VINCULADOS</b>	
	01 - Receitas de Impostos e Transf de Impostos: Educação	11.726.754,87
	02 - Receitas de Impostos e Transf de impostos: Saúde	6.872.060,05
	07 - Contribuição de Intervenção no Domínio Econômico - CIDE	8.104,24
	08 - Contribuição para o Custeio dos Serviços de Iluminação Pública - COSIP	512.220,43
	09 - FIA Imposto de Renda	3.109,77
	11 - Convênio de Trânsito - Civil	26.491,68
	12 - Convênio de Trânsito - Prefeitura	62.175,71
	18 - Transf. do FUNDEF/FUNDEB - (aplic. remuneração dos prof. do Magist. em efet exercício na Ed. Bá	4.590.863,67
	19 - Transferências do FUNDEF/FUNDEB - (aplicação em outras despesas da Educação Básica)	1.963.416,89
	34 - Transferências de Convênios – União/Outros (não relacionados à educação/saúde/assistência socia	15.490,58
	35 - Transferências do Sistema Único de Assistência Social – SUAS/União	208.525,57
	36 - Salário-Educação	681.024,88
	37 - Outras Transferências do Fundo Nacional de Desenvolvimento da Educação – FNDE (não repassadas p	114.843,69
	39 - Fundo Especial do Petróleo e Transferências Decorrentes de Compensação Financeira pela Exploraç	2.766.392,13
	50 - Cessão onerosa - Lei nº 13.885/201	13.028,83
	61 - Transferências de Convênios – Estado/Assistência Social	217.152,79
	62 - Transferências de Convênios – Estado/Educação	575.551,44
	64 - Transferências de Convênios – Estado/Outros (não relacionados à educação/saúde/assistência socia	9.020.695,71
	65 - Transferências do Sistema Único de Assistência Social – SUAS/Estado	185,12
	76 - Emendas Parlamentares Individuais - Transferência especial (Inciso I do art. 1º EC 105/2019)	1.252,67
	77 - Emendas de bancada de Parlamentares (EC nº 100/2019)	104.522,98

**Unidade Gestora: (254 / Prefeitura Municipal de Piratuba)**

Receitas Orçamentárias segundo as Fontes de Recursos - Anexo 1 ao Balanço Financeiro

Competência: 06/2022

79 - Emendas Parlamentares Impositivas - Transferências do Estado	874.249,84
80 - Outras Especificações	89.153,85
87 - Alienações de Bens destinados a Programas da Educação Básica	44.000,00
89 - Alienações de Bens destinados a Outros Programas	649.464,80
<b>Total das Receitas Orçamentárias - Recursos Vinculados (II)</b>	<b>41.140.732,19</b>
<b>TOTAL GERAL (I + II)</b>	<b>72.224.436,79</b>

**Unidade Gestora: (254 / Prefeitura Municipal de Piratuba)**

Deduções da Receita Orçamentária segundo as Fontes de Recurso - Anexo 2 ao Balanço Financeiro

Competência: 06/2022

<b>Código</b>	<b>Especificação</b>	<b>Valor</b>
<b>6.2.1.3.0.00.00</b>	<b>DEDUÇÃO RECEITA REALIZADA - RECURSOS ORDINÁRIOS</b>	
	00 - Recursos Ordinários	8.586,24
	<b>Total das Deduções de Receitas Orçamentárias - Recursos Ordinários (I)</b>	<b>8.586,24</b>
<b>6.2.1.3.0.00.00</b>	<b>DEDUÇÃO RECEITA ORÇAMENTÁRIAS - RECURSOS VINCULADOS</b>	
	01 - Receitas de Impostos e Transf de Impostos: Educação	7.917.125,92
	02 - Receitas de Impostos e Transf de impostos: Saúde	1.645,20
	08 - Contribuição para o Custeio dos Serviços de Iluminação Pública - COSIP	101,49
	<b>Total das Deduções de Receitas Orçamentárias - Recursos Vinculados (II)</b>	<b>7.918.872,61</b>
	<b>TOTAL GERAL (I + II)</b>	<b>7.927.458,85</b>



**Unidade Gestora: (254 / Prefeitura Municipal de Piratuba)**

Despesas Orçamentárias segundo as Fontes de Recurso - Anexo 3 ao Balanço Financeiro

Competência: 06/2022

Código	Especificação	Valor
<b>6.2.2.1.3.00.00</b>	<b>DESPESAS ORÇAMENTÁRIAS - RECURSOS ORDINÁRIOS</b>	
	00 - Recursos Ordinários	28.522.896,90
	<b>Total das Despesas Orçamentárias - Recursos Ordinários (I)</b>	<b>28.522.896,90</b>
<b>6.2.2.1.3.00.00</b>	<b>DESPESAS ORÇAMENTÁRIAS - RECURSOS VINCULADOS</b>	
	01 - Receitas de Impostos e Transf de Impostos: Educação	4.889.382,25
	07 - Contribuição de Intervenção no Domínio Econômico - CIDE	2.171,47
	08 - Contribuição para o Custeio dos Serviços de Iluminação Pública - COSIP	378.968,21
	11 - Convênio de Trânsito - Civil	32.023,03
	12 - Convênio de Trânsito - Prefeitura	36.298,57
	18 - Transf. do FUNDEF/FUNDEB - (aplic. remuneração dos prof. do Magist. em efet exercício na Ed. Bá	5.107.074,81
	19 - Transferências do FUNDEF/FUNDEB - (aplicação em outras despesas da Educação Básica)	1.429.019,93
	35 - Transferências do Sistema Único de Assistência Social – SUAS/União	51.532,05
	36 - Salário-Educação	676.087,62
	37 - Outras Transferências do Fundo Nacional de Desenvolvimento da Educação – FNDE (não repassadas p	202.585,34
	39 - Fundo Especial do Petróleo e Transferências Decorrentes de Compensação Financeira pela Exploraç	3.042.201,80
	42 - Outras Transferências Legais e Constitucionais – União	48.825,66
	50 - Cessão onerosa - Lei nº 13.885/201	37.785,71
	53 - COVID-19 - Recursos transferidos da União sem destinação específica (LC 173/2020 - Art. 5º, II-	15.155,50
	62 - Transferências de Convênios – Estado/Educação	381.833,04
	64 - Transferências de Convênios – Estado/Outros (não relacionados à educação/saúde/assistência socia	8.812.023,83
	76 - Emendas Parlamentares Individuais - Transferência especial (Inciso I do art. 1º EC 105/2019)	4.406,41
	77 - Emendas de bancada de Parlamentares (EC nº 100/2019)	59.399,40
	79 - Emendas Parlamentares Impositivas - Transferências do Estado	971.813,33
	89 - Alienações de Bens destinados a Outros Programas	427.176,87
	<b>Total das Despesas Orçamentárias - Recursos Vinculados (II)</b>	<b>26.605.764,83</b>
	<b>TOTAL GERAL (I + II)</b>	<b>55.128.661,73</b>



**Unidade Gestora: (254 / Prefeitura Municipal de Piratuba)**

Saldo do exercício anterior - Caixa e equivalente de caixa - Anexo 4.1 ao Balanço Financeiro

Competência: 06/2022

<b>Código</b>	<b>Especificação</b>	<b>Valor</b>
<b>1.1.1.0.0.00.00</b>	<b>CAIXA E EQUIVALENTES DE CAIXA - RECURSOS ORDINÁRIOS</b>	
	00 - Recursos Ordinários	8.262.685,58
	<b>Total de Caixa e Equivalentes de Caixa - Recursos Ordinários (I)</b>	<b>8.262.685,58</b>
<b>1.1.1.0.0.00.00</b>	<b>CAIXA E EQUIVALENTES DE CAIXA - RECURSOS VINCULADOS</b>	
	01 - Receitas de Impostos e Transf de Impostos: Educação	615.441,54
	07 - Contribuição de Intervenção no Domínio Econômico - CIDE	5.013,03
	08 - Contribuição para o Custeio dos Serviços de Iluminação Pública - COSIP	178.654,77
	09 - FIA Imposto de Renda	19.477,27
	11 - Convênio de Trânsito - Civil	49.213,36
	12 - Convênio de Trânsito - Prefeitura	114.147,76
	18 - Transf. do FUNDEF/FUNDEB - (aplic. remuneração dos prof. do Magist. em efet exercício na Ed. Bá	22.180,36
	19 - Transferências do FUNDEF/FUNDEB - (aplicação em outras despesas da Educação Básica)	23.049,95
	34 - Transferências de Convênios – União/Outros (não relacionados à educação/saúde/assistência socia	132.128,67
	35 - Transferências do Sistema Único de Assistência Social – SUAS/União	277.410,71
	36 - Salário-Educação	710.979,40
	37 - Outras Transferências do Fundo Nacional de Desenvolvimento da Educação – FNDE (não repassadas p	104.701,00
	39 - Fundo Especial do Petróleo e Transferências Decorrentes de Compensação Financeira pela Exploraç	558.863,74
	42 - Outras Transferências Legais e Constitucionais – União	49.589,97
	50 - Cessão onerosa - Lei nº 13.885/201	41.784,87
	52 - COVID-19 - Recursos transferidos da União destinados a ações de Saúde e Assistência social (LC	16.662,13
	53 - COVID-19 - Recursos transferidos da União sem destinação específica (LC 173/2020 - Art. 5º, II-	17.974,86
	61 - Transferências de Convênios – Estado/Assistência Social	19.132,65
	62 - Transferências de Convênios – Estado/Educação	201.725,67
	64 - Transferências de Convênios – Estado/Outros (não relacionados à educação/saúde/assistência socia	150.633,45
	65 - Transferências do Sistema Único de Assistência Social – SUAS/Estado	13.568,00
	76 - Emendas Parlamentares Individuais - Transferência especial (Inciso I	101.310,14

**Unidade Gestora: (254 / Prefeitura Municipal de Piratuba)**

Saldo do exercício anterior - Caixa e equivalente de caixa - Anexo 4.1 ao Balanço Financeiro

Competência: 06/2022

do art. 1º EC 105/2019)	101.310,14
79 - Emendas Parlamentares Impositivas - Transferências do Estado	578.589,61
80 - Outras Especificações	166.943,72
87 - Alienações de Bens destinados a Programas da Educação Básica	98.391,12
89 - Alienações de Bens destinados a Outros Programas	246.938,03
<b>Total de Caixa e Equivalentes de Caixa - Recursos Vinculados (II)</b>	<b>4.514.505,78</b>
<b>TOTAL GERAL (I + II)</b>	<b>12.777.191,36</b>



**Unidade Gestora: (254 / Prefeitura Municipal de Piratuba)**

Saldo do exercício anterior - Depósitos restituíveis e valores vinculados - Anexo 4.2 ao Balanço Financeiro

Competência: 06/2022

<b>Código</b>	<b>Especificação</b>	<b>Valor</b>
<b>1.1.3.0.0.00.00, F</b>	<b>DEPÓSITOS RESTITUÍVEIS E VALORES VINCULADOS - RECURSOS ORDINÁRIOS</b>	
	00 - Recursos Ordinários	48.726,97
	<b>Total de Depósitos Restituíveis e Valores Vinculados - Recursos Ordinários (I)</b>	<b>48.726,97</b>
<b>1.1.3.0.0.00.00, F</b>	<b>DEPÓSITOS RESTITUÍVEIS E VALORES VINCULADOS - RECURSOS VINCULADOS</b>	
	<b>Total de Depósitos Restituíveis e Valores Vinculados - Recursos Vinculados (II)</b>	
	<b>TOTAL GERAL (I + II)</b>	<b>48.726,97</b>





**Unidade Gestora: (254 / Prefeitura Municipal de Piratuba)**

Saldo para o exercício anterior - Investimentos e aplicações temporárias a curto prazo, segundo as Fontes de Recursos - Anexo 4.3 ao Balanço Financeiro.

Competência: 06/2022

<b>Código</b>	<b>Especificação</b>	<b>Valor</b>
1.1.4.0.0.00.00, F	<b>INVESTIMENTOS E APLIC TEMPORARIAS CURTO PRAZO - RECURSOS ORDINÁRIOS</b>	
	<b>Total de Investimentos e Aplic. Temporários de Curto Prazo - Recursos Ordinários (I)</b>	
1.1.4.0.0.00.00, F	<b>INVESTIMENTOS E APLIC TEMPORARIAS CURTO PRAZO - RECURSOS VINCULADOS</b>	
	<b>Total de Investimentos e Aplic. Temporários de Curto Prazo - Recursos Vinculados (II)</b>	
	<b>TOTAL GERAL (I + II)</b>	


**Unidade Gestora: (254 / Prefeitura Municipal de Piratuba)**

Saldo para o exercício seguinte - Caixa e equivalente de caixa - Anexo 5.1 ao Balanço Financeiro

Competência: 06/2022

Código	Especificação	Valor
<b>1.1.1.0.0.00.00</b>	<b>CAIXA E EQUIVALENTES DE CAIXA - RECURSOS ORDINÁRIOS</b>	
	00 - Recursos Ordinários	5.526.188,54
	<b>Total de Caixa e Equivalentes de Caixa - Recursos Ordinários (I)</b>	<b>5.526.188,54</b>
<b>1.1.1.0.0.00.00</b>	<b>CAIXA E EQUIVALENTES DE CAIXA - RECURSOS VINCULADOS</b>	
	01 - Receitas de Impostos e Transf de Impostos: Educação	70.558,13
	07 - Contribuição de Intervenção no Domínio Econômico - CIDE	13.045,80
	08 - Contribuição para o Custeio dos Serviços de Iluminação Pública - COSIP	311.304,05
	09 - FIA Imposto de Renda	22.587,04
	11 - Convênio de Trânsito - Civil	44.233,61
	12 - Convênio de Trânsito - Prefeitura	138.479,91
	18 - Transf. do FUNDEF/FUNDEB - (aplic. remuneração dos prof. do Magist. em efet exercício na Ed. Bá	56.663,59
	34 - Transferências de Convênios – União/Outros (não relacionados à educação/saúde/assistência socia	50.027,25
	35 - Transferências do Sistema Único de Assistência Social – SUAS/União	438.513,33
	36 - Salário-Educação	825.951,48
	37 - Outras Transferências do Fundo Nacional de Desenvolvimento da Educação – FNDE (não repassadas p	16.959,35
	39 - Fundo Especial do Petróleo e Transferências Decorrentes de Compensação Financeira pela Exploraç	1.492.252,55
	42 - Outras Transferências Legais e Constitucionais – União	11.666,95
	50 - Cessão onerosa - Lei nº 13.885/201	20.350,24
	52 - COVID-19 - Recursos transferidos da União destinados a ações de Saúde e Assistência social (LC	16.662,13
	53 - COVID-19 - Recursos transferidos da União sem destinação específica (LC 173/2020 - Art. 5º, II-	3.491,55
	61 - Transferências de Convênios – Estado/Assistência Social	236.285,44
	62 - Transferências de Convênios – Estado/Educação	395.444,07
	64 - Transferências de Convênios – Estado/Outros (não relacionados à educação/saúde/assistência socia	2.169.678,39
	65 - Transferências do Sistema Único de Assistência Social – SUAS/Estado	3.780,12
	76 - Emendas Parlamentares Individuais - Transferência especial (Inciso I do art. 1º EC 105/2019)	416,00
	77 - Emendas de bancada de Parlamentares (EC nº 100/2019)	61.725,48

**Unidade Gestora: (254 / Prefeitura Municipal de Piratuba)**

Saldo para o exercício seguinte - Caixa e equivalente de caixa - Anexo 5.1 ao Balanço Financeiro

Competência: 06/2022

79 - Emendas Parlamentares Impositivas - Transferências do Estado	1.018.033,00
80 - Outras Especificações	256.097,57
87 - Alienações de Bens destinados a Programas da Educação Básica	78.134,72
89 - Alienações de Bens destinados a Outros Programas	803.407,83
<b>Total de Caixa e Equivalentes de Caixa - Recursos Vinculados (II)</b>	<b>8.555.749,58</b>
<b>TOTAL GERAL (I + II)</b>	<b>14.081.938,12</b>

**Unidade Gestora: (254 / Prefeitura Municipal de Piratuba)**

Saldo para o exercício seguinte - Depósitos restituíveis e valores vinculados - Anexo 5.2 ao Balanço Financeiro

Competência: 06/2022

<b>Código</b>	<b>Especificação</b>	<b>Valor</b>
<b>1.1.3.0.0.00.00, F</b>	<b>DEPÓSITOS RESTITUÍVEIS E VALORES VINCULADOS - RECURSOS ORDINÁRIOS</b>	
	00 - Recursos Ordinários	48.726,97
	<b>Total de Depósitos Restituíveis e Valores Vinculados - Recursos Ordinários (I)</b>	<b>48.726,97</b>
<b>1.1.3.0.0.00.00, F</b>	<b>DEPÓSITOS RESTITUÍVEIS E VALORES VINCULADOS - RECURSOS VINCULADOS</b>	
	<b>Total de Depósitos Restituíveis e Valores Vinculados - Recursos Vinculados (II)</b>	
	<b>TOTAL GERAL (I + II)</b>	<b>48.726,97</b>



**Unidade Gestora: (254 / Prefeitura Municipal de Piratuba)**

Saldo para o exercício seguinte - Investimentos e aplicações temporárias a curto prazo, segundo as Fontes de Recursos - Anexo 5.3 ao Balanço Financeiro.

Competência: 06/2022

<b>Código</b>	<b>Especificação</b>	<b>Valor</b>
1.1.4.0.0.00.00, F	<b>INVESTIMENTOS E APLIC TEMPORARIAS CURTO PRAZO - RECURSOS ORDINÁRIOS</b>	
	<b>Total de Investimentos e Aplic. Temporários de Curto Prazo - Recursos Ordinários (I)</b>	
1.1.4.0.0.00.00, F	<b>INVESTIMENTOS E APLIC TEMPORARIAS CURTO PRAZO - RECURSOS VINCULADOS</b>	
	<b>Total de Investimentos e Aplic. Temporários de Curto Prazo - Recursos Vinculados (II)</b>	
	<b>TOTAL GERAL (I + II)</b>	

Unidade Gestora: (254 / Prefeitura Municipal de Piratuba)

Competência: 06/2022

<b>ATIVO</b>	<b>Exercício Atual</b>	<b>Exercício Anterior</b>
<b>ATIVO CIRCULANTE</b>		
Caixa e Equivalentes de Caixa	14.081.938,12	12.777.191,36
Créditos a Curto Prazo	5.128.453,70	4.337.051,23
Créditos Tributários a Receber	0,00	0,00
Clientes	0,00	0,00
Créditos de Transferências a Receber	106.705,82	106.705,82
Empréstimos e Financiamentos Concedidos	0,00	0,00
Dívida Ativa Tributária	1.188.906,67	976.017,77
Dívida Ativa Não Tributária	3.832.841,21	3.254.327,64
(-) Ajuste de Perdas de Créditos a Curto Prazo	0,00	0,00
Demais Créditos e Valores a Curto Prazo	51.281,01	51.281,01
Investimentos e Aplicações Temporárias a Curto Prazo	0,00	0,00
Títulos e valores mobiliários	0,00	0,00
Investimento do RPPS	0,00	0,00
Aplicação temporária em metais preciosos	0,00	0,00
Aplicações em segmentos de Imóveis	0,00	0,00
Investimento e aplicações temporárias de curto prazo - RPPS	0,00	0,00
(-) Ajustes de Perdas e Investimentos de aplicações temporários	0,00	0,00
Estoques	0,00	0,00
<b>Ativo Não Circulante Mantido Para Venda</b>	<b>0,00</b>	<b>0,00</b>
Ativo biológico	0,00	0,00
<b>Variação Patrimoniais Diminutivas Pagas Antecipadamente</b>	<b>19.487,84</b>	<b>13.034,02</b>
<b>Total do Ativo Circulante</b>	<b>19.281.160,67</b>	<b>17.178.557,62</b>
<b>ATIVO NÃO CIRCULANTE</b>		
Ativo Realizável a Longo Prazo	0,00	0,00
Créditos a Longo Prazo	0,00	0,00
Créditos Tributários a Receber	0,00	0,00
Clientes	0,00	0,00

Unidade Gestora: (254 / Prefeitura Municipal de Piratuba)

Competência: 06/2022

Empréstimos e Financiamentos Concedidos	0,00	0,00
Dívida Ativa Tributária	0,00	0,00
Dívida Ativa Não Tributária	0,00	0,00
Créditos previdenciários do RPPS	0,00	0,00
Créditos de Transferências a receber a longo prazo	0,00	
Outros créditos a longo prazo	0,00	0,00
(-) Ajuste de Perdas de Créditos a Longo Prazo	0,00	0,00
Demais Créditos e Valores a Longo Prazo	0,00	0,00
Investimentos e Aplicações Temporárias a Longo Prazo	0,00	0,00
Estoques	0,00	0,00
Ativo biológico	0,00	
VPD Pagas Antecipadamente	0,00	0,00
Investimentos	16.241.466,28	16.241.466,28
Participações Permanentes	16.241.466,28	16.241.466,28
Participações Avaliadas pelo Método de Equivalência Patrimonial	16.241.466,28	16.241.466,28
Participações Avaliadas pelo Método de Custo	0,00	0,00
(-) Redução ao Valor Recuperável de Participação Permanente	0,00	0,00
Propriedades para Investimento	0,00	0,00
(-) Depreciação acumulada de Investimentos	0,00	0,00
(-) Redução do Valor Recuperável de Propriedade para Investimento	0,00	0,00
Investimento do RPPS de Longo Prazo	0,00	0,00
(-) Redução ao Valor Recuperável de Investimento do RPPS	0,00	0,00
Demais Investimentos Permanentes	0,00	0,00
(-) Redução ao Valor Recuperável de Investimento do RPPS - fundo em repartição	0,00	
(-) Redução ao Valor Recuperável de Investimento - demais investimentos permanentes	0,00	
Imobilizado	74.980.898,37	59.562.696,43
<b>Bens Móveis</b>	<b>15.984.837,52</b>	<b>10.522.499,44</b>
(-) Depreciação, exaustão e amortizações acumuladas - Bens Móveis)	-3.443.072,46	-3.443.072,46
<b>(-) Redução ao valor recuperável do imobilizado - Bens Móveis</b>	<b>0,00</b>	<b>0,00</b>
Bens Imóveis	65.503.008,92	55.547.145,06

Unidade Gestora: (254 / Prefeitura Municipal de Piratuba)

Competência: 06/2022

(-) Depreciação, exaustão e amortizações acumuladas Imóveis	-3.063.875,61	-3.063.875,61
(-) Redução ao valor recuperável do imobilizado - Bens Imóveis	0,00	0,00
<b>Intangível</b>	<b>0,00</b>	<b>0,00</b>
Diferido	0,00	0,00
Total do Ativo Não Circulante	91.222.364,65	75.804.162,71
<b>TOTAL DO ATIVO</b>	<b>110.503.525,32</b>	<b>92.982.720,33</b>
<b>PASSIVO E PATRIMÔNIO LÍQUIDO</b>	<b>Exercício Atual</b>	<b>Exercicio Anterior</b>
<b>PASSIVO CIRCULANTE</b>		
Obrigações Trabalhistas, Previdenciárias e Assistenciais a Pagar a Curto Prazo	1.079.088,73	1.786.931,36
<b>Empréstimos e Financiamentos a Curto Prazo</b>	<b>4.600,12</b>	<b>12.935,91</b>
Fornecedores e Contas a Pagar a Curto Prazo	244.480,80	132.904,67
Obrigações Fiscais a Curto Prazo	29.788,97	31.445,35
Transferencias fiscais a curto prazo	0,00	0,00
Provisões a Curto Prazo	0,00	0,00
Demais Obrigações a Curto Prazo	3.150,76	59.780,38
Total do Passivo Circulante	1.361.109,38	2.023.997,67
<b>PASSIVO NÃO CIRCULANTE</b>		
Obrigações Trabalhistas, Previdenciárias e Assistenciais a Pagar a Longo Prazo	0,00	0,00
Empréstimos e Financiamentos a Longo Prazo	5.682.900,00	7.106.559,12
<b>Fornecedores e Contas a Pagar a Longo Prazo</b>	<b>0,00</b>	<b>0,00</b>
Obrigações Fiscais a Longo Prazo	0,00	0,00
Transferencias fiscais a longo prazo	0,00	0,00
Provisões a Longo Prazo	0,00	0,00
Provisões Matemáticas Previdenciárias	0,00	0,00
<b>Demais Provisões a Longo Prazo</b>	<b>0,00</b>	<b>0,00</b>
Demais Obrigações a Longo Prazo	0,00	0,00
<b>Resultado Diferido</b>	<b>0,00</b>	<b>0,00</b>
Total do Passivo Não Circulante	5.682.900,00	7.106.559,12



Unidade Gestora: (254 / Prefeitura Municipal de Piratuba)

Competência: 06/2022

TOTAL DO PASSIVO	7.044.009,38	9.130.556,79
<b>PATRIMÔNIO LÍQUIDO</b>		
Patrimônio Social e Capital Social	37.711.419,07	37.711.419,07
Adiantamento para Futuro Aumento de Capital	0,00	0,00
Reservas de Capital	0,00	0,00
Ajustes de Avaliação Patrimonial	6.901.321,16	6.901.321,16
<b>Reservas de Lucros</b>	<b>0,00</b>	<b>0,00</b>
Demais Reservas	0,00	0,00
Resultados Acumulados	58.846.775,71	39.239.423,31
Resultado do Exercício	19.607.352,40	9.559.503,30
<b>Resultado de Exercícios Anteriores</b>	<b>39.239.423,31</b>	<b>29.679.920,01</b>
Ajustes de exercícios anteriores	0,00	0,00
outros Resultados	0,00	0,00
(-) Ações/Cotas em Tesouraria	0,00	0,00
Total do Patrimônio Líquido	103.459.515,94	83.852.163,54
<b>TOTAL DO PASSIVO E DO PATRIMÔNIO LÍQUIDO</b>	<b>110.503.525,32</b>	<b>92.982.720,33</b>



## QUADRO DOS ATIVOS E PASSIVOS FINANCEIROS E PERMANENTES

Unidade Gestora: (254 / Prefeitura Municipal de Piratuba)

Competência: 06/2022

	Exercício Atual	Exercício Anterior
<b>ATIVO (I)</b>		
ATIVO FINANCEIRO	14.130.665,09	12.825.918,33
ATIVO PERMANENTE	96.372.860,23	80.156.802,00
<b>Total do Ativo</b>	<b>110.503.525,32</b>	<b>92.982.720,33</b>
<b>PASSIVO (II)</b>		
PASSIVO FINANCEIRO	5.502.400,61	2.687.105,36
PASSIVO PERMANENTE	6.766.588,85	8.906.426,39
<b>Total do Passivo</b>	<b>12.268.989,46</b>	<b>11.593.531,75</b>
<b>SALDO PATRIMONIAL(III) = (I - II)</b>	<b>98.234.535,86</b>	<b>81.389.188,58</b>



## QUADRO DAS CONTAS DE COMPENSAÇÃO

Unidade Gestora: (254 / Prefeitura Municipal de Piratuba)

Competência: 06/2022

<b>ATOS POTENCIAIS ATIVOS</b>	<b>Exercício Atual</b>	<b>Exercicio Anterior</b>
Garantias e Contragarantias Recebidas	0,00	0,00
Direitos Conveniados e Outros Instrumentos Congêneres	106.705,82	106.705,82
Direitos Contratuais	0,00	176.304,21
Demandas Judiciais	0,00	
<b>Outros Atos Potenciais Ativos</b>	<b>0,00</b>	<b>0,00</b>
Total dos Atos Potenciais Ativos	106.705,82	283.010,03
<hr/>		
<b>ATOS POTENCIAIS PASSIVOS</b>	<b>Exercício Atual</b>	<b>Exercicio Anterior</b>
Garantias e Contragarantias Concedidas	0,00	0,00
Obrigações Conveniadas e Outros Instrumentos Congêneres	0,00	0,00
Obrigações Contratuais	9.019.417,28	2.222.650,54
<b>Demandas Judiciais</b>	<b>0,00</b>	
Outros Atos Potenciais Passivos	0,00	0,00
Total dos Atos Potenciais Passivos	9.019.417,28	2.222.650,54



**BALANÇO PATRIMONIAL - ANEXO 14**  
**DEMONSTRATIVO DO SUPERÁVIT/DÉFICIT FINANCEIRO**

Unidade Gestora: (254 / Prefeitura Municipal de Piratuba)

Competência: 06/2022

FONTES DE RECURSOS	Exercício Atual	Exercício Anterior
00 - Recursos Ordinários	4.328.737,07	6.813.311,69
07 - Contribuição de Intervenção no Domínio Econômico - CIDE	10.945,80	5.013,03
08 - Contribuição para o Custeio dos Serviços de Iluminação Pública - COSIP	311.304,05	123.321,05
09 - FIA Imposto de Renda	22.587,04	19.477,27
11 - Convênio de Trânsito - Civil	43.494,51	46.361,46
12 - Convênio de Trânsito - Prefeitura	138.479,91	108.075,05
18 - Transf. do FUNDEF/FUNDEB - (aplic. remuneração dos prof. do Magist. em efet exercício na Ed. Bá	56.663,59	22.180,36
34 - Transferências de Convênios – União/Outros (não relacionados à educação/saúde/assistência socia	50.027,25	34.536,67
35 - Transferências do Sistema Único de Assistência Social – SUAS/União	434.228,33	277.234,81
36 - Salário-Educação	714.471,66	709.534,40
37 - Outras Transferências do Fundo Nacional de Desenvolvimento da Educação – FNDE (não repassadas p	16.959,35	104.701,00
39 - Fundo Especial do Petróleo e Transferências Decorrentes de Compensação Financeira pela Exploraç	256.167,88	472.723,64
42 - Outras Transferências Legais e Constitucionais – União	764,31	49.589,97
50 - Cessão onerosa - Lei nº 13.885/201	17.027,99	41.784,87
52 - COVID-19 - Recursos transferidos da União destinados a ações de Saúde e Assistência social (LC	16.662,13	16.662,13
53 - COVID-19 - Recursos transferidos da União sem destinação específica (LC 173/2020 - Art. 5º, II-	2.819,36	15.774,86
61 - Transferências de Convênios – Estado/Assistência Social	236.285,44	19.132,65
62 - Transferências de Convênios – Estado/Educação	395.444,07	201.725,67
64 - Transferências de Convênios – Estado/Outros (não relacionados à educação/saúde/assistência socia	359.305,33	150.633,45
65 - Transferências do Sistema Único de Assistência Social – SUAS/Estado	3.780,12	3.595,00
76 - Emendas Parlamentares Individuais - Transferência especial (Inciso I do art. 1º EC 105/2019)	416,00	3.569,74
77 - Emendas de bancada de Parlamentares (EC nº 100/2019)	45.123,58	0,00
79 - Emendas Parlamentares Impositivas - Transferências do Estado	469.817,28	558.563,55
80 - Outras Especificações	149.391,75	60.237,90
87 - Alienações de Bens destinados a Programas da Educação Básica	78.134,72	34.134,72
89 - Alienações de Bens destinados a Outros Programas	469.225,96	246.938,03
<b>TOTAL</b>	<b>8.628.264,48</b>	<b>10.138.812,97</b>





## PRESTAÇÃO DE CONTAS DO PREFEITO EXERCÍCIO DE 2022



### Município de Piratuba

**Data de Fundação**– 18/02/1949

**População:** 5.746 habitantes (IBGE – 2022)

**PIB:** 0,74 (em milhões)

(IBGE – 2020)



## SUMÁRIO

INTRODUÇÃO .....	4
2. CARACTERIZAÇÃO DO MUNICÍPIO .....	5
2.1 Indicadores Estatísticos .....	5
2.2 Metas do Saneamento Básico .....	7
3. ANÁLISE DA GESTÃO ORÇAMENTÁRIA .....	7
3.1. Apuração do resultado orçamentário .....	8
3.2. Análise do resultado orçamentário .....	8
3.3. Análise das receitas e despesas orçamentárias .....	9
4. ANÁLISE DA GESTÃO PATRIMONIAL E FINANCEIRA .....	18
4.1. Situação Patrimonial .....	18
4.2. Análise do resultado financeiro .....	19
4.2.1. Análise do resultado financeiro por especificação de fontes de recursos .....	20
4.3. Análise da evolução patrimonial e financeira .....	23
5. ANÁLISE DO CUMPRIMENTO DE LIMITES .....	26
5.1. Saúde .....	26
5.2. Ensino .....	28
5.2.1. Limite de 25% das receitas de impostos e transferências .....	28
5.2.2. FUNDEB .....	30
5.3. Limites de gastos com pessoal (LRF) .....	33
5.3.1. Limite máximo para os gastos com pessoal do Município .....	33
5.3.2. Limite máximo para os gastos com pessoal do Poder Executivo .....	34
5.3.3. Limite máximo para os gastos com pessoal do Poder Legislativo .....	36
6. CONSELHOS MUNICIPAIS .....	38
6.1. Conselho Municipal de Acompanhamento e Controle Social do FUNDEB (CACS – FUNDEB) .....	38
6.2. Conselho Municipal de Saúde (CMS) .....	40

6.3. Conselho Municipal dos Direitos da Criança e do Adolescente .....	43
6.4. Conselho Municipal de Assistência Social (CMAS) .....	44
6.5. Conselho Municipal de Alimentação Escolar (CMAE) .....	44
6.6. Conselho Municipal do Idoso (ou da Pessoa Idosa ou dos Direitos da Pessoa Idosa) .....	46
7. DO CUMPRIMENTO DA TRANSPARÊNCIA DA GESTÃO FISCAL .....	46
8. POLÍTICAS PÚBLICAS .....	50
8.1. Monitoramento do Plano Nacional de Saúde .....	50
8.2. Acompanhamento da Política de Educação .....	52
8.2.1. Monitoramento dos Planos Municipais de Educação .....	52
8.2.1.1. Monitoramento das Taxas de Atendimento da Educação Infantil .....	54
8.2.1.1.1. Taxa de Atendimento em Creche .....	55
8.2.1.1.2. Taxa de Atendimento na Pré-escola .....	56
8.2.1.2. Monitoramento das Taxas de Atendimento do Ensino Fundamental .....	57
8.2.1.2.1. Taxa de Atendimento do Ensino Fundamental .....	58
8.2.1.3. Monitoramento do Índice de Desenvolvimento da Educação Básica (IDEB) 59	
8.2.1.4. Avaliação da Execução Orçamentária Vinculada ao Atingimento das Metas do PNE .....	61
9. RESTRIÇÕES APURADAS .....	63
10. SÍNTESE DO EXERCÍCIO DE 2022 .....	64
CONCLUSÃO .....	64
INFORMAÇÕES COMPLEMENTARES .....	66
APÊNDICE .....	68



<b>PROCESSO</b>	<b>PCP 23/00107257</b>
<b>UNIDADE</b>	Município de <b>Piratuba</b>
<b>RESPONSÁVEL</b>	Sr. Olmir Paulinho Benjamini - Prefeito Municipal
<b>ASSUNTO</b>	Prestação de Contas do Prefeito referente ao ano de 2022
<b>RELATÓRIO N°</b>	241/2023

## INTRODUÇÃO

O Tribunal de Contas de Santa Catarina, no uso de suas competências para a efetivação do controle externo consoante disposto no artigo 31, § 1º, da Constituição Federal e dando cumprimento às atribuições assentes nos artigos 113 da Constituição Estadual e 50 e 54 da Lei Complementar nº 202/2000, procedeu ao exame das Contas apresentadas pelo(a) Prefeito(a) de Piratuba, relativas ao exercício de 2022.

O presente Relatório abrange a análise do Balanço Anual do exercício financeiro de 2022 e as informações dos registros contábeis e de execução orçamentária enviadas por meio eletrônico, buscando evidenciar os resultados alcançados pela Administração Municipal, em atendimento às disposições do artigo 7º da Instrução Normativa nº TC-20/2015, bem como dos artigos 11, 12 e 13 da Instrução Normativa nº TC-28/2021.

A referida análise deu-se basicamente na situação Patrimonial, Financeira e na Execução Orçamentária do Município, não envolvendo o exame de legalidade e legitimidade dos atos de gestão, o resultado de eventuais auditorias oriundas de denúncias, representações e outras, que devem integrar processos específicos, a serem submetidos à apreciação deste Tribunal de Contas.

No que tange a análise da situação Patrimonial e Financeira foram abordados aspectos sobre a composição do Balanço, apuração do resultado financeiro e de quocientes patrimoniais e financeiros para auxiliar a análise dos resultados ao longo dos últimos cinco exercícios.

Registre-se que a média regional indicada no presente relatório corresponde à respectiva Associação de Municípios que abrange Piratuba, sendo que as médias do exercício em análise foram geradas em 25/08/2023 conforme base de dados constituída a partir das informações bimestrais encaminhadas pelos municípios através do Sistema e-Sfinge e as médias dos exercícios anteriores a partir dos dados analisados, julgados ou apreciados por este Tribunal.

Com referência à análise da Gestão Orçamentária, tomou-se por base os instrumentos legais do processo orçamentário, a execução do orçamento de forma consolidada a apuração e a evolução do resultado orçamentário, atentando-se para o cumprimento dos limites constitucionais e legais estabelecidos no ordenamento jurídico vigente.

Informa-se que, mediante análise de risco e relevância, tendo como parâmetro a Decisão Normativa nº 06/2008, que estabelece critérios para apreciação das contas anuais prestadas pelos Prefeitos Municipais, este Município teve seu Relatório gerado automaticamente pelo Sistema Corporativo do Tribunal, e encaminhado ao MPTC.

Destaca-se que, com relação aos Pareceres de Conselhos Municipais e ao Relatório do Órgão Central de Controle Interno, serão verificados tão somente as remessas dos arquivos.

## 2. CARACTERIZAÇÃO DO MUNICÍPIO

### 2.1 Indicadores Estatísticos

O Município de Piratuba tem uma população estimada em 5.746<sup>1</sup> habitantes e Índice de Desenvolvimento Humano de 0,76<sup>2</sup>. O Produto Interno Bruto alcançava o valor de R\$ 744.967,30<sup>3</sup>, revelando um PIB per capita à época de R\$ 198,92, considerando uma população estimada em 2020 de 3.745 habitantes.

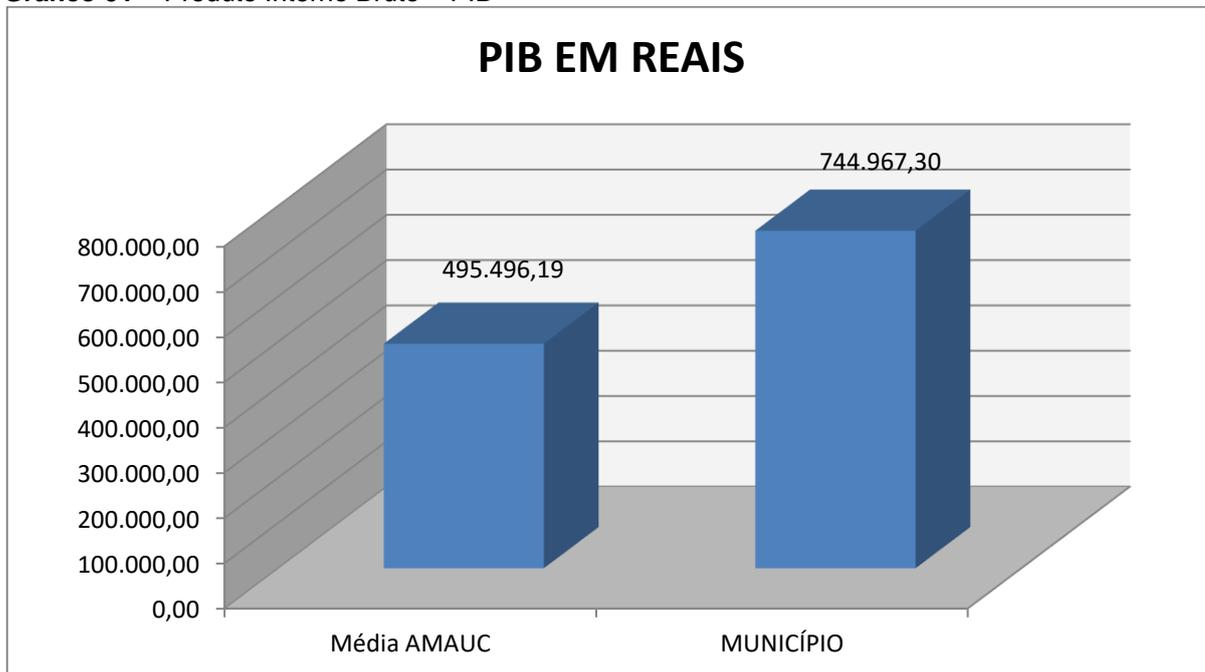
---

<sup>1</sup> IBGE – 2022

<sup>2</sup> PNUD - 2010

<sup>3</sup> Produto Interno Bruto dos Municípios – IBGE/2020

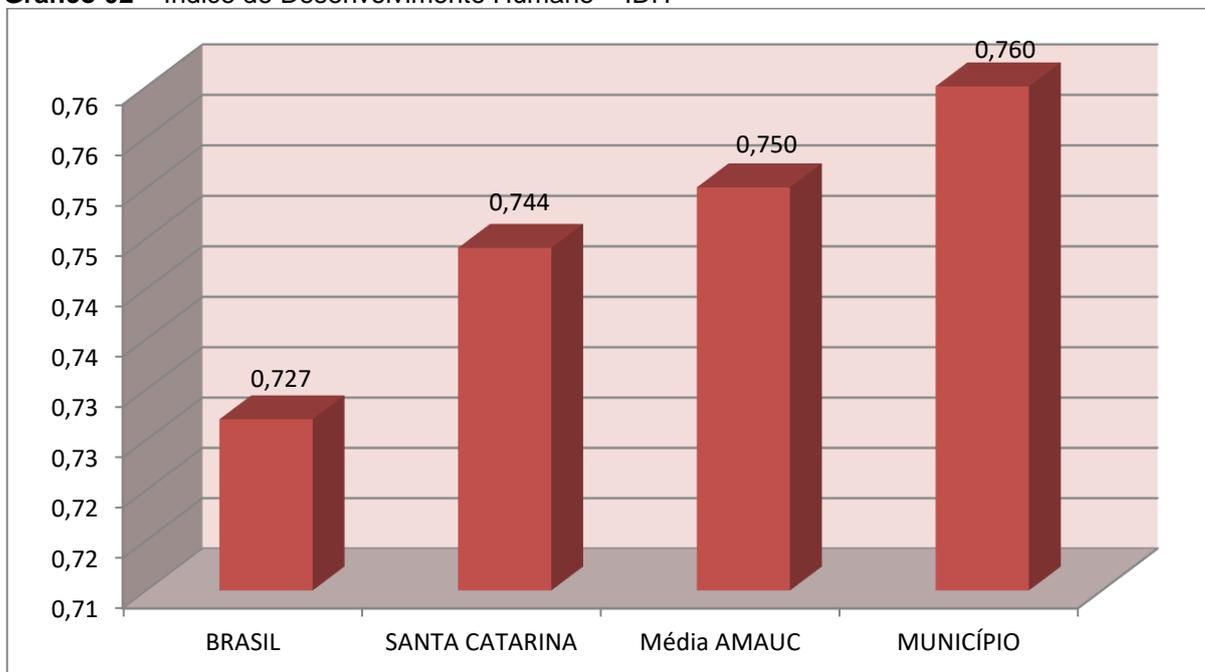
**Gráfico 01** – Produto Interno Bruto – PIB



Fonte: IBGE – 2022

No tocante ao desenvolvimento econômico e social mensurado pelo IDH/PNUD/2010, o Município de Piratuba encontra-se na seguinte situação:

**Gráfico 02** – Índice de Desenvolvimento Humano – IDH



Fonte: PNUD – 2010

## 2.2 Metas do Saneamento Básico

De acordo com o artigo 11-B da Lei nº 11.445/2007 (Redação dada pela Lei nº 14.026, de 2020), incluído pelo Novo Marco Legal do Saneamento, os contratos de prestação dos serviços públicos de saneamento básico deverão definir metas de universalização que garantam o atendimento de 99% (noventa e nove por cento) da população com água potável, e de 90% (noventa por cento) da população com coleta e tratamento de esgotos, até 31 de dezembro de 2033, assim como metas quantitativas de não intermitência do abastecimento, de redução de perdas e de melhoria dos processos de tratamento.

O objetivo central dessas metas é superar o gargalo histórico que permeia o país neste setor, que tem uma parcela significativa de sua população sem acesso à água potável e ao esgotamento sanitário (coleta e tratamento de esgoto sanitário).

Nesse contexto, o município de Piratuba, no exercício de 2021, apresentou o seguinte quadro, considerando os dados informados no Sistema Nacional de Informações sobre Saneamento-SNIS:

População Total	População urbana atendida com abastecimento de água	População urbana atendida com esgotamento sanitário
3.637	2.170	N/D

Fonte: <https://www.aguaesaneamento.org.br/municipios-e-saneamento/>

## 3. ANÁLISE DA GESTÃO ORÇAMENTÁRIA

A análise da gestão orçamentária envolve os seguintes aspectos: demonstração da apuração do resultado orçamentário do presente exercício, com a demonstração dos valores previstos ou autorizados pelo Poder Legislativo; apurando-se quocientes que demonstram a evolução relativa do resultado da execução orçamentária do Município; a demonstração da execução das receitas e despesas, cotejando-as com os valores orçados, bem como a evolução do esforço tributário, IPTU per capita e o esforço de cobrança da dívida ativa. Por fim, apura-se o total da receita com impostos (incluídas as transferências de impostos) e a receita corrente líquida.

Segue abaixo os instrumentos de planejamento aplicáveis ao exercício em análise, as datas das audiências públicas realizadas e o valor da receita e despesa inicialmente orçadas:

**Quadro 01 – Leis Orçamentárias**

LEIS		DATA DAS AUDIÊNCIAS	RECEITA ESTIMADA	
PPA	1579/2021	31/08/2021		42.138.143,00
LDO	1581/2021	31/08/2021	DESPESA FIXADA	
LOA	1586/2021	29/10/2021		42.138.143,00

### 3.1. Apuração do resultado orçamentário

O confronto entre a receita arrecadada e a despesa realizada, resultou no Déficit de execução orçamentária da ordem de **R\$ 1.265.396,57**, correspondendo a **1,88%** da receita arrecadada.

Salienta-se que o resultado consolidado, Déficit de R\$ 1.265.396,57, é composto pelo resultado do Orçamento Centralizado - Prefeitura Municipal, Déficit de R\$ 1.988.396,78 e do conjunto do Orçamento das demais Unidades Municipais Superávit de R\$ 723.000,21.

**Ressalta-se que o Déficit em questão foi totalmente absorvido pelo superávit financeiro do exercício anterior (R\$ 11.461.251,65)**, conforme demonstrado na apuração da variação do patrimônio financeiro (item 4.2, deste Relatório).

Assim, a execução orçamentária do Município pode ser demonstrada, sinteticamente, da seguinte forma:

**Quadro 02 – Demonstração do Resultado da Execução Orçamentária (em Reais) – 2022**

Descrição	Previsão/Autorização	Execução	% Executado
RECEITA	42.138.143,00	67.189.364,93	159,45
DESPESA (considerando as alterações orçamentárias)	76.779.206,71	68.454.761,50	89,16
<b>Déficit de Execução Orçamentária</b>		<b>1.265.396,57</b>	

Fonte: Demonstrativos do Balanço Geral consolidado.

### 3.2. Análise do resultado orçamentário

A análise da evolução do resultado orçamentário é facilitada com o uso de quocientes, pois os resultados absolutos expressos nas demonstrações contábeis são relativizados, permitindo a comparação de dados entre exercícios e Municípios distintos.

A seguir é exibido quadro que evidencia a evolução do Quociente de Resultado Orçamentário do Município de Piratuba nos últimos 5 anos:

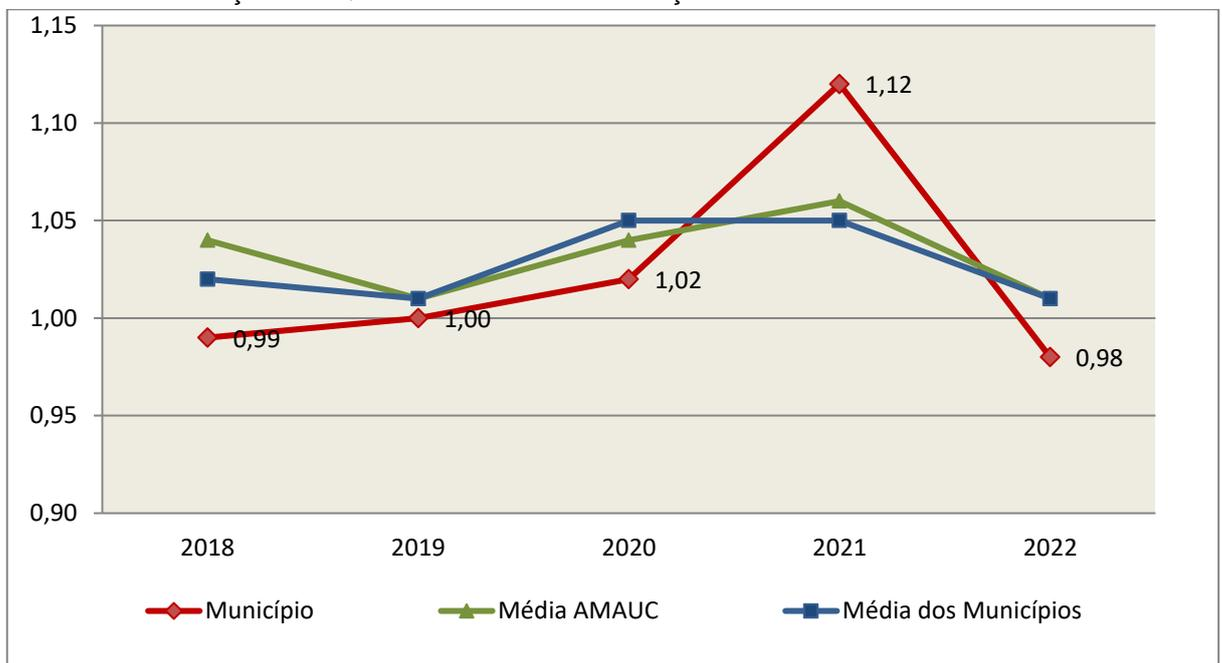
**Quadro 03 – Quocientes de Resultado Orçamentário – 2018-2022**

ITENS / ANO		2018	2019	2020	2021	2022
1	Receita realizada	33.986.407,96	39.218.456,48	45.373.411,35	48.193.475,02	67.189.364,93
2	Despesa executada	34.420.034,62	39.389.553,62	44.501.484,61	42.950.577,19	68.454.761,50
QUOCIENTE		2018	2019	2020	2021	2022
Resultado Orçamentário (1÷2)		0,99	1,00	1,02	1,12	0,98

**Fonte:** Demonstrativos do Balanço Geral Consolidado e análise técnica.

O resultado orçamentário pode ser verificado por meio do quociente entre a receita orçamentária e a despesa orçamentária. Quando esse indicador for superior a 1,00 tem-se que o resultado orçamentário foi superavitário (receitas superiores às despesas).

**Gráfico 03** – Evolução dos Quocientes de Resultado Orçamentário: 2018 – 2022



**Fonte:** Demonstrativos do Balanço Geral consolidado – Sistema e-Sfinge.

### 3.3. Análise das receitas e despesas orçamentárias

Os quadros que sintetizam a execução das receitas e despesas no exercício trazem também os valores previstos ou autorizados pelo Legislativo Municipal, de forma que se possa avaliar a destinação de recursos pelo Poder Executivo, bem como o cumprimento de imposições constitucionais.

No âmbito do Município, a receita orçamentária pode ser entendida como os recursos financeiros arrecadados para fazer frente às suas despesas.

A receita arrecadada do exercício em exame atingiu o montante de **R\$ 67.189.364,93**, equivalendo a **159,45%** da receita orçada.

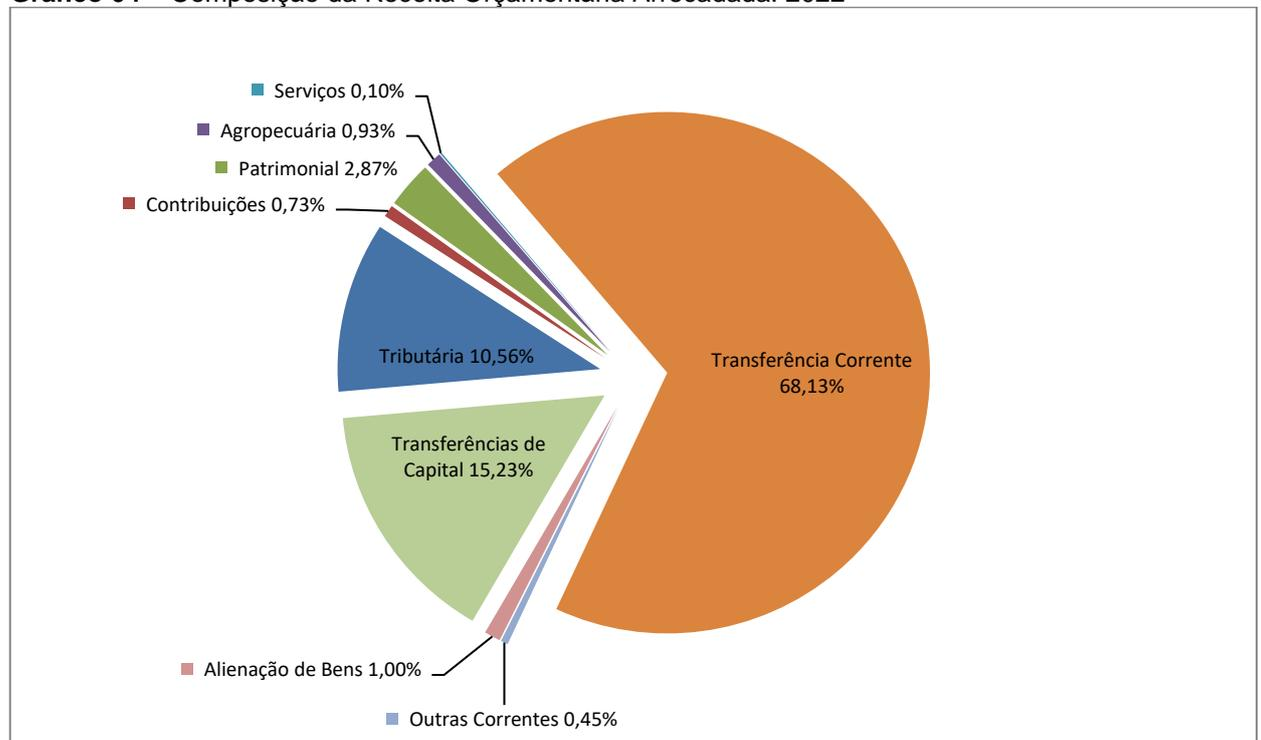
As receitas por origem e o cotejamento entre os valores previstos e os arrecadados são assim demonstrados:

**Quadro 04** – Comparativo da Receita Orçamentária Prevista e Arrecadada (em Reais): 2022

RECEITA POR ORIGEM	PREVISÃO	ARRECAÇÃO	% ARRECADADO
Impostos, Taxas e Contribuições de Melhoria	3.311.300,00	7.098.000,47	214,36
Receita de Contribuições	242.890,00	491.676,94	202,43
Receita Patrimonial	30.000,00	1.931.355,17	6.437,85
Receita Agropecuária	112.000,00	624.368,10	557,47
Receita de Serviços	-	66.872,00	-
Transferências Correntes	38.156.102,00	45.773.687,86	119,96
Outras Receitas Correntes	279.851,00	299.517,76	107,03
<b>RECEITA CORRENTE</b>	<b>42.132.143,00</b>	<b>56.285.478,30</b>	<b>133,59</b>
Alienação de Bens	-	671.458,00	-
Amortização de Empréstimos	6.000,00	-	-
Transferências de Capital	-	10.232.428,63	-
<b>RECEITA DE CAPITAL</b>	<b>6.000,00</b>	<b>10.903.886,63</b>	<b>181.731,44</b>
<b>TOTAL DA RECEITA</b>	<b>42.138.143,00</b>	<b>67.189.364,93</b>	<b>159,45</b>

Fonte: <sup>1</sup>Dados do Sistema e-Sfinge – Módulo Planejamento e <sup>2</sup>Demonstrativos do Balanço Geral consolidado.

**Gráfico 04** – Composição da Receita Orçamentária Arrecadada: 2022

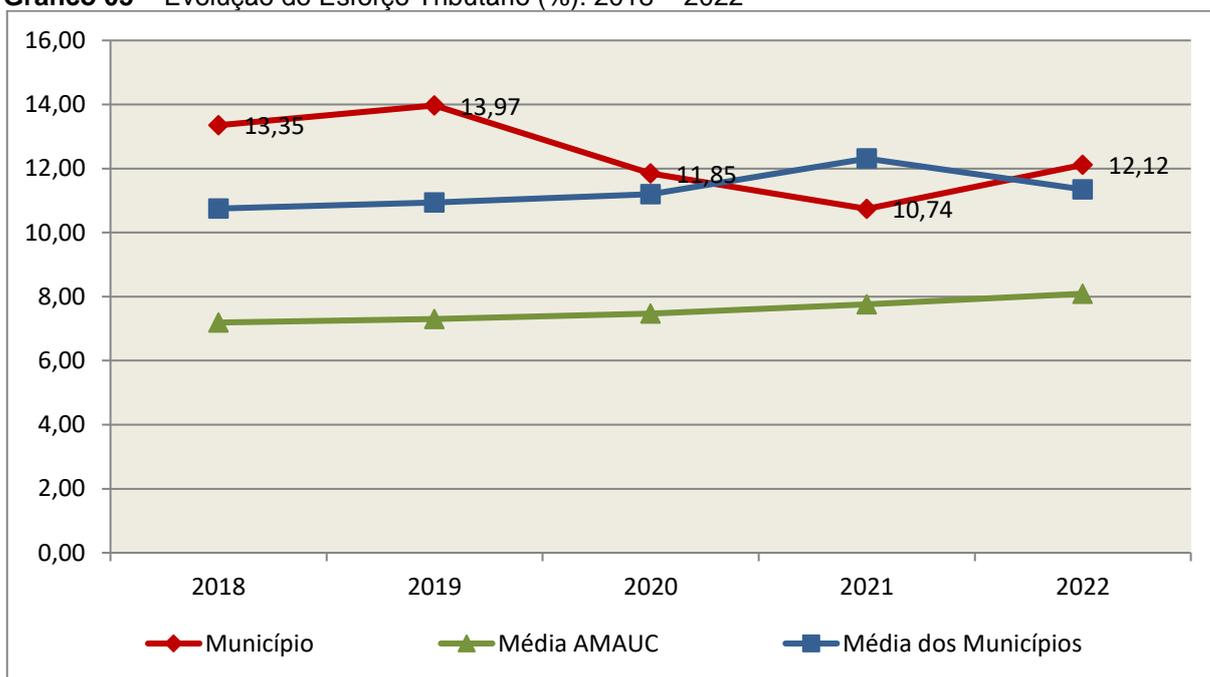


Fonte: Demonstrativos do Balanço Geral consolidado – Sistema e-Sfinge.

O gráfico anterior apresenta a relação de cada receita por origem com o total arrecadado no exercício. Destaca-se que parcela significativa da receita, **68,13%**, está concentrada nas transferências correntes.

Um aspecto importante a ser analisado na gestão da receita orçamentária pode ser traduzido como “esforço tributário”. O gráfico que segue mostra a evolução da receita tributária em relação ao total das receitas correntes do Município.

**Gráfico 05** – Evolução do Esforço Tributário (%): 2018 – 2022



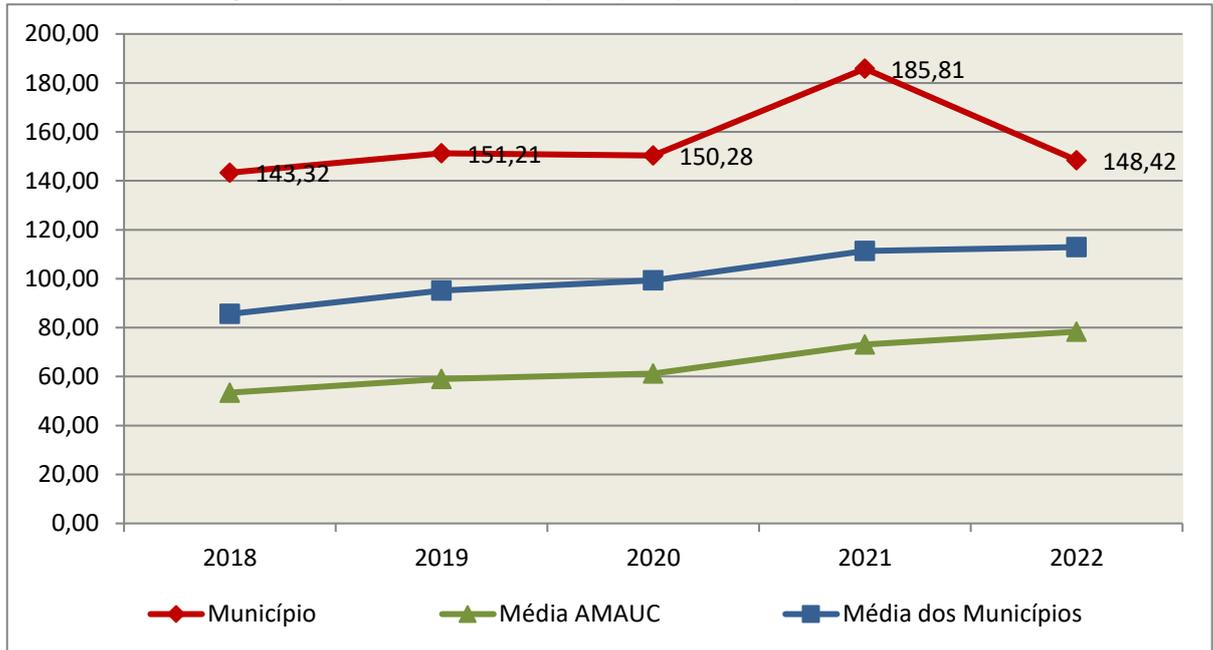
**Fonte:** Demonstrativos do Balanço Geral consolidado – Sistema e-Sfinge.

Relativamente às receitas arrecadadas, deve-se dar destaque às receitas próprias com impostos no exercício da competência tributária estabelecida constitucionalmente e exigida pela Lei de Responsabilidade Fiscal.

Nesse sentido, destaca-se no gráfico a seguir a evolução do IPTU arrecadado *per capita* nos últimos 5 (cinco) anos.



**Gráfico 06** – Evolução Comparativa do IPTU per capita (em Reais): 2018 – 2022



**Fonte:** Demonstrativos do Balanço Geral consolidado – Sistema e-Sfinge e IBGE.

A Dívida Ativa apresentou o seguinte comportamento no exercício em análise:

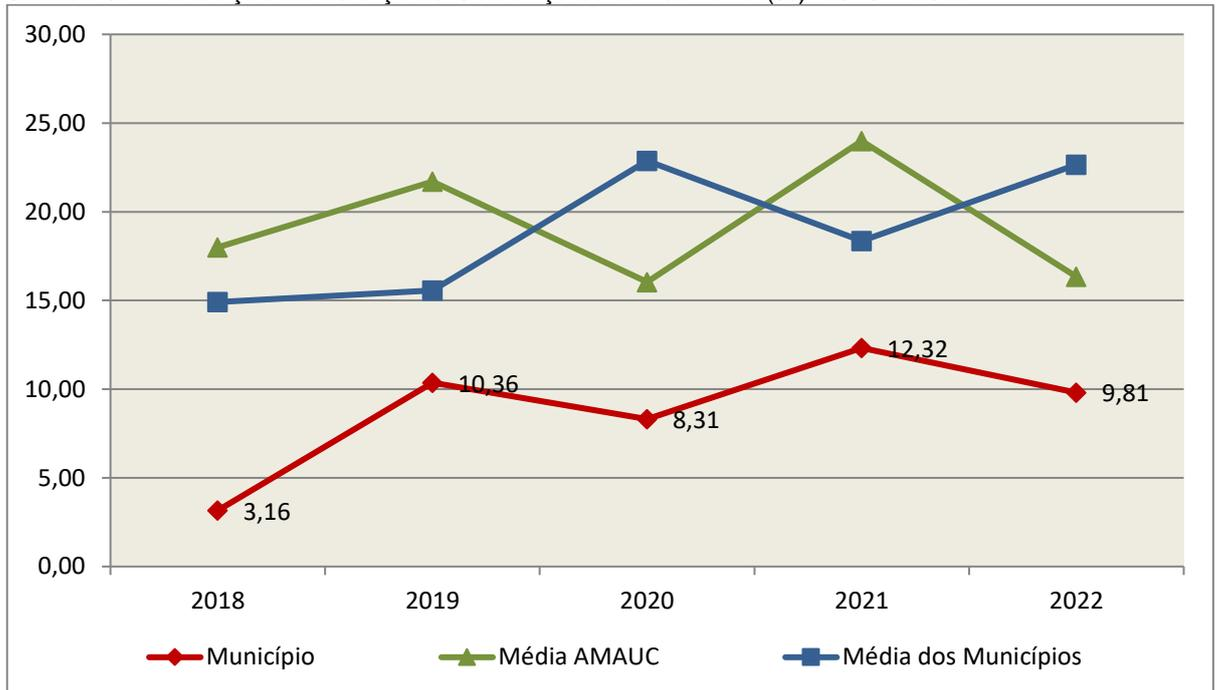
**Quadro 05** – Movimentação da Dívida Ativa (em Reais): 2022

Saldo Anterior	Inscrição/Transferências/Atualização	Recebimento	Transferências/Outras Baixas	Saldo Final
4.242.317,97	1.214.795,47	416.311,66	3.768,15	5.037.033,63

**Fonte:** Demonstrativos do Balanço Geral consolidado – Sistema e-Sfinge.

Importante também analisar a eficiência na cobrança da dívida ativa ao longo dos últimos cinco anos. O gráfico seguinte mostra o percentual de dívida ativa recebida em relação ao saldo do exercício anterior:

**Gráfico 07** – Evolução do Esforço de Cobrança da Dívida Ativa (%): 2018 – 2022



**Fonte:** Demonstrativos do Balanço Geral consolidado – Sistema e-Sfinge.

No tocante as despesas executadas em contraposição às orçadas (incluindo as alterações orçamentárias), segundo a classificação funcional, tem-se a demonstração do próximo quadro:

**Quadro 06** – Comparativo entre a Despesa por Função de Governo Autorizada e Executada: 2022

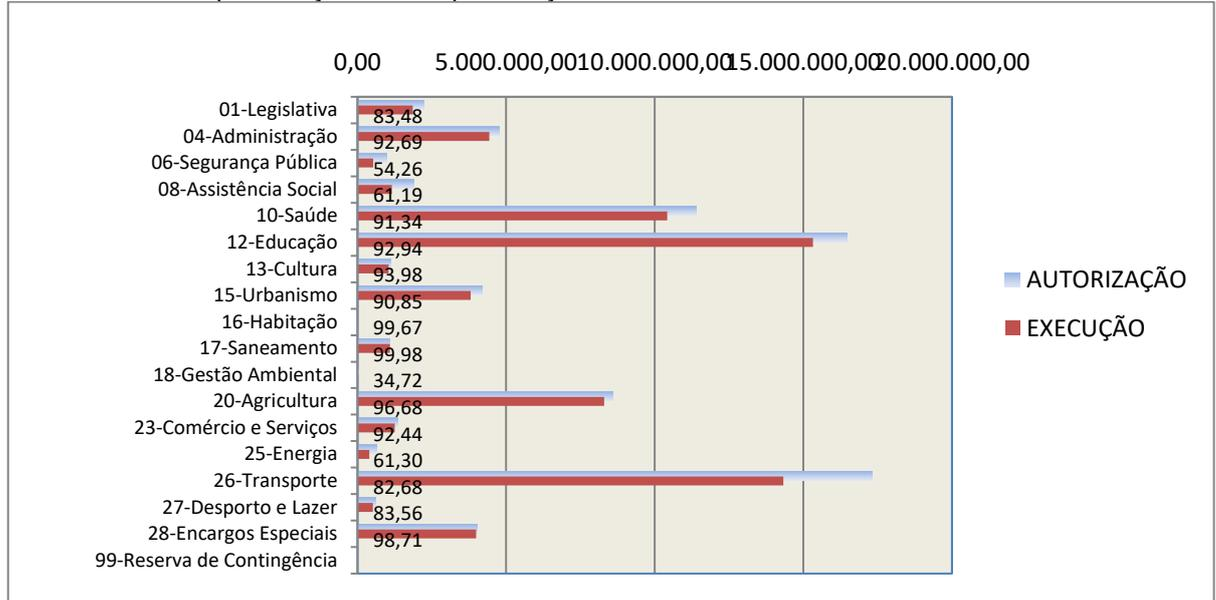
DESPESA POR FUNÇÃO DE GOVERNO	AUTORIZAÇÃO <sup>1</sup> (R\$)	EXECUÇÃO <sup>2</sup> (R\$)	% EXECUTADO
01-Legislativa	2.230.000,00	1.861.698,77	83,48
04-Administração	4.782.350,00	4.432.537,57	92,69
06-Segurança Pública	976.400,00	529.835,39	54,26
08-Assistência Social	1.891.973,28	1.157.682,32	61,19
10-Saúde	11.410.533,84	10.422.167,95	91,34
12-Educação	16.483.334,52	15.319.253,33	92,94
13-Cultura	1.109.002,99	1.042.233,05	93,98
15-Urbanismo	4.187.450,00	3.804.165,01	90,85
16-Habitação	7.500,00	7.474,89	99,67
17-Saneamento	1.084.560,00	1.084.296,78	99,98
18-Gestão Ambiental	25.000,00	8.681,00	34,72
20-Agricultura	8.583.116,41	8.298.338,44	96,68
23-Comércio e Serviços	1.356.200,00	1.253.633,99	92,44
25-Energia	652.411,05	399.902,70	61,30
26-Transporte	17.328.003,87	14.326.221,62	82,68
27-Desporto e Lazer	624.000,00	521.421,21	83,56
28-Encargos Especiais	4.037.370,75	3.985.217,48	98,71
99-Reserva de Contingência	10.000,00	-	-
<b>TOTAL DA DESPESA</b>	<b>76.779.206,71</b>	<b>68.454.761,50</b>	<b>89,16</b>

**Fontes:** <sup>1</sup>Dados do Sistema e-Sfinge – Módulo Planejamento e <sup>2</sup>Demonstrativos do Balanço Geral consolidado.

A análise entre despesa autorizada e executada configura-se importante quando se tem como objetivo subsidiar o parecer prévio, permitindo identificar quais funções foram priorizadas ou contingenciadas em relação à deliberação legislativa no tocante ao orçamento municipal.

O gráfico seguinte demonstra o cotejamento entre as despesas autorizadas e executadas segundo as funções de governo. Trata-se de uma representação gráfica do Quadro anterior.

**Gráfico 08 – Despesa Orçamentária por Função de Governo Autorizada x Executada: 2022**



Fonte: Demonstrativos do Balanço Geral consolidado – Sistema e-Sfinge.

A evolução das despesas executadas por função de governo está demonstrada no quadro a seguir:

**Quadro 07 – Evolução das Despesas Executadas por Função de Governo (em Reais): 2018 – 2022**

DESPESA POR FUNÇÃO DE GOVERNO	2018	2019	2020	2021	2022
01-Legislativa	1.139.018,39	1.168.611,96	1.149.200,30	1.332.815,67	1.861.698,77
04-Administração	3.487.391,63	3.315.401,11	3.372.614,29	3.785.047,83	4.432.537,57
06-Segurança Pública	336.096,01	414.990,21	559.504,32	367.624,19	529.835,39
08-Assistência Social	741.764,69	946.454,89	706.783,19	941.427,12	1.157.682,32
10-Saúde	6.789.194,46	7.488.658,77	8.444.491,86	8.956.519,28	10.422.167,95
12-Educação	10.604.981,87	10.608.684,39	9.625.818,27	11.031.728,30	15.319.253,33
13-Cultura	1.003.913,68	746.174,66	729.192,05	583.984,51	1.042.233,05
15-Urbanismo	1.770.912,80	4.558.615,47	3.998.286,76	2.900.425,60	3.804.165,01
16-Habitação	1.140,00	3.461,00	5.348,50	12.162,33	7.474,89
17-Saneamento	559.739,61	589.659,40	767.495,56	1.184.084,08	1.084.296,78
18-Gestão Ambiental	10.093,13	7.370,79	1.566,20	-	8.681,00
20-Agricultura	2.583.024,46	2.774.498,00	2.507.569,55	3.694.543,47	8.298.338,44
23-Comércio e Serviços	788.604,59	898.990,94	508.866,45	836.197,31	1.253.633,99
25-Energia	362.791,33	344.996,46	308.023,57	382.899,68	399.902,70
26-Transporte	2.818.882,68	3.978.769,56	9.677.086,13	3.903.802,84	14.326.221,62
27-Desporto e Lazer	537.711,06	515.506,83	168.911,40	242.858,63	521.421,21
28-Encargos Especiais	884.774,23	1.028.709,18	1.970.726,21	2.794.456,35	3.985.217,48
<b>TOTAL DA DESPESA REALIZADA</b>	<b>34.420.034,62</b>	<b>39.389.553,62</b>	<b>44.501.484,61</b>	<b>42.950.577,19</b>	<b>68.454.761,50</b>

Fonte: Demonstrativos do Balanço Geral consolidado – Sistema e-Sfinge.

No quadro a seguir, demonstra-se a apuração das receitas decorrente de impostos, informação utilizada no cálculo dos limites com saúde e educação.

**Quadro 08** – Apuração da Receita com Impostos: 2022

<b>RECEITAS COM IMPOSTOS (incluídas as transferências de impostos)</b>	<b>Valor (R\$)</b>	<b>%</b>
Imposto Predial e Territorial Urbano	852.801,39	1,82
Imposto sobre Serviços de Qualquer Natureza	3.544.740,05	7,56
Imposto sobre a Renda e Proventos de qualquer Natureza	842.305,99	1,80
Imposto s/Transmissão Inter vivos de Bens Imóveis e Direitos Reais sobre Bens Imóveis	817.415,66	1,74
Cota-Parte do ICMS	26.515.939,88	56,55
Cota-Parte do IPVA	1.045.550,64	2,23
Cota-Parte do IPI sobre Exportação	257.705,89	0,55
Cota-Parte do FPM	11.742.390,83	25,04
Cota-Parte do FPM (1%, entregue no mês de julho) - art. 159, I, alínea "e" da C.F. e Emenda Constitucional nº 84, de 2014	483.093,85	1,03
Cota-Parte do FPM (1%, entregue no mês de dezembro) - art. 159, I, alínea "d" da C.F.	602.517,79	1,29
Cota-Parte do ITR	9.868,02	0,02
Receita de Dívida Ativa Proveniente de Impostos	123.141,05	0,26
Receita de Multas e Juros provenientes de impostos, inclusive da dívida ativa decorrente de impostos	49.780,50	0,11
<b>TOTAL DA RECEITA COM IMPOSTOS (Base de cálculo para a Educação)</b>	<b>46.887.251,54</b>	<b>100,00</b>
(-) Cota-Parte do FPM (1%, entregue no mês de julho) - art. 159, I, alínea "e" da C.F. e Emenda Constitucional nº 84, de 2014	483.093,85	
(-) Cota-Parte do FPM(1%, entregue no mês de dezembro) - art. 159, I, alínea "d" da C.F.	602.517,79	
<b>TOTAL DA RECEITA COM IMPOSTOS (Base de cálculo para a Saúde)</b>	<b>45.801.639,90</b>	<b>100,00</b>

**Fonte:** Demonstrativos do Balanço Geral consolidado – Sistema e-Sfinge.

O ingresso de recursos provenientes de impostos tem importância na gestão orçamentária municipal, eis que serve como denominador dos percentuais mínimos de aplicação em saúde e educação.

Da mesma forma, o total da Receita Corrente Líquida (RCL), demonstrado no quadro seguinte, serve como parâmetro para o cálculo dos percentuais máximos das despesas de pessoal estabelecidos na Lei de Responsabilidade Fiscal.

**Quadro 09** – Apuração da Receita Corrente Líquida: 2022

<b>DEMONSTRATIVO DA RECEITA CORRENTE LÍQUIDA DO MUNICÍPIO</b>	<b>Valor (R\$)</b>
Receitas Correntes Arrecadadas	64.199.819,31
(-) Dedução das receitas para formação do FUNDEB	7.914.341,01
<b>TOTAL DA RECEITA CORRENTE LÍQUIDA</b>	<b>56.285.478,30</b>

**Fonte:** Demonstrativos do Balanço Geral consolidado – Sistema e-Sfinge.

O valor das transferências correntes obrigatórias da União relativas às emendas individuais e de bancada, bem como as emendas impositivas transferidas pelo Estado, serão excluídos do cálculo da Receita Corrente Líquida para fins de aplicação dos limites de despesas com pessoal (Item 5.3, deste Relatório), conforme determinam os artigos 166, § 16, e 166-A, § 1º, da Constituição Federal.

**Quadro 09-A** – Apuração da Receita Corrente Líquida Ajustada

<b>TOTAL DA RECEITA CORRENTE LÍQUIDA</b>	<b>56.285.478,30</b>
(-) Transferências correntes obrigatórias da União relativas às emendas individuais (art. 166 da CF, §9º e §11)	1.252,67
( - ) Transferências decorrentes das emendas parlamentares impositivas (art.166-A CF/88 c/c §9º do art. 120 da Constituição Estadual/SC)	163.208,20
<b>RECEITA CORRENTE LÍQUIDA AJUSTADA PARA CÁLCULO DOS LIMITES DE ENDIVIDAMENTO</b>	<b>56.121.017,43</b>
( - ) Transferências obrigatórias da União relativas às emendas de bancada (art. 166, § 12 e §20, da CF)	4.522,98
<b>RECEITA CORRENTE LÍQUIDA AJUSTADA (para fins de verificação do limite do gasto de pessoal – Item 5.3 deste Relatório)</b>	<b>56.116.494,45</b>

\***Fonte:** Demonstrativos do Balanço Geral consolidado – Sistema e-Sfinge e links abaixo.

[https://tesourotransparente.gov.br/publicacoes/demonstrativo-relativo-as-emendas-parlamentares-individuais-para-df-estados-e-municipios/2021/114?ano\\_selecionado=2021](https://tesourotransparente.gov.br/publicacoes/demonstrativo-relativo-as-emendas-parlamentares-individuais-para-df-estados-e-municipios/2021/114?ano_selecionado=2021)

[https://www.sef.sc.gov.br/servicos/assunto/88/Emendas\\_Parlamentares\\_Estaduais](https://www.sef.sc.gov.br/servicos/assunto/88/Emendas_Parlamentares_Estaduais)

**Quadro 10 – Relação Percentual entre Receitas e Despesas Correntes (art. 167-A, da CF)**

Descrição	Valor (R\$)
Receita corrente consolidada, inclusive intraorçamentária	56.285.478,30
(+/-) Ajustes na Receita corrente consolidada	0,00
<b>Total da Receita corrente consolidada, inclusive intraorçamentária (1)</b>	<b>56.285.478,30</b>
Despesa corrente liquidada e RP não processados, consolidado, inclusive intraorçamentária	47.330.300,55
(+/-) Ajustes na Despesa corrente liquidada e RP não processados	0,00
<b>Total da Despesa corrente liquidada e RP não processados, consolidado, inclusive intraorçamentária (2)</b>	<b>47.330.300,55</b>
<b>% entre despesas e receitas correntes(2/1)</b>	<b>84,09</b>

No período de 12 (doze) meses, posição de janeiro a dezembro de 2022, a relação entre despesas correntes e receitas correntes atingiu o percentual de **84,09%**, não superando 95%. O Município não se enquadra na hipótese das vedações de que trata o art. 167-A da Constituição Federal, **cumprindo**, portanto, o referido dispositivo constitucional.

## 4. ANÁLISE DA GESTÃO PATRIMONIAL E FINANCEIRA

A análise compreendida neste capítulo consiste em demonstrar a situação patrimonial existente ao final do exercício, em contraposição à situação existente no final do exercício anterior; discriminando especificamente a variação da situação financeira do Município e sua capacidade de pagamento de curto prazo.

### 4.1. Situação Patrimonial

A situação patrimonial do Município está assim demonstrada:

**Quadro 11 – Balanço Patrimonial do Município de Piratuba (em Reais): 2022**

ATIVO	2021	2022	PASSIVO	2021	2022
<b>ATIVO CIRCULANTE</b>	<b>18.870.053,59</b>	<b>21.852.687,47</b>	<b>PASSIVO CIRCULANTE</b>	<b>2.563.802,94</b>	<b>1.818.331,93</b>
<u>Caixa e Equivalentes de Caixa</u>	<b>14.448.566,82</b>	<b>16.637.266,15</b>	Obrigações Trabalhistas, Prev Curto Prazo	2.301.219,81	1.497.563,65
Créditos a Curto Prazo	4.347.628,96	5.140.820,21	Empréstimos e Financiamentos a Curto Prazo	12.935,91	4.600,12
Créditos de Transferências a Receber	106.705,82	106.705,82	Fornecedores e Contas a Pag	158.207,40	277.803,70
Dívida Ativa Tributária	976.017,77	1.188.906,67	Obrigações Fiscais a Curto Prazo	29.788,97	29.788,97
Dívida Ativa Não Tributária	3.264.905,37	3.845.207,72	Demais Obrigações a Curto Prazo	59.994,47	8.575,49
<u>Demais Créditos e Valores a Curto Prazo</u>	51.281,01	51.281,01			
<u>Variação Patrimoniais Diminutivas Pagas Antecipadamente</u>	22.576,80	23.320,10			
<b>ATIVO NÃO CIRCULANTE</b>	<b>78.911.991,05</b>	<b>94.615.087,87</b>	<b>PASSIVO NÃO CIRCULANTE</b>	<b>7.106.559,12</b>	<b>5.682.900,00</b>
<u>Ativo Realizável a Longo Prazo</u>	<b>1.394,83</b>	<b>2.919,24</b>	Empréstimos e Financiamentos a Longo Prazo	7.106.559,12	5.682.900,00
<u>Créditos a Longo Prazo</u>	1.394,83	2.919,24			
Dívida Ativa Não Tributária	1.394,83	2.919,24	<b>TOTAL DO PASSIVO</b>	<b>9.670.362,06</b>	<b>7.501.231,93</b>
<u>Investimentos</u>	16.241.466,28	16.241.466,28			
Participações Permanentes	16.241.466,28	16.241.466,28			
Participações Avaliadas pelo Método de Equivalência Patrimonial	16.241.466,28	16.241.466,28			
<u>Imobilizado</u>	62.669.129,94	78.370.702,35			
Bens Móveis	13.441.580,02	19.187.288,57			
(-) Depreciação, exaustão e amortizações acumuladas - Bens Móveis)	-4.289.716,67	-4.289.716,67			
Bens Imóveis	56.677.809,06	66.633.672,92	<b>PATRIMÔNIO LIQUIDO</b>	<b>88.111.682,58</b>	<b>108.966.543,41</b>
(-) Depreciação, exaustão e amortizações acumuladas Imóveis	-3.160.542,47	-3.160.542,47	Patrimônio Social e Capital Social	39.967.550,60	39.967.550,60
			Ajustes de Avaliação Patrimonial	7.094.054,10	7.094.054,10
			Resultados Acumulados	41.050.077,88	61.904.938,71
			Resultado do Exercício	9.395.744,64	20.384.963,95
			Resultado de Exercícios Anteriores	31.654.333,24	41.519.974,76
<b>TOTAL</b>	<b>97.782.044,64</b>	<b>116.467.775,34</b>	<b>TOTAL</b>	<b>97.782.044,64</b>	<b>116.467.775,34</b>

**Fonte:** Demonstrativos do Balanço Geral consolidado – Sistema e-Sfinge.

## 4.2. Análise do resultado financeiro

Dentre os componentes patrimoniais é relevante no processo de análise das contas municipais, para fins de emissão do parecer prévio, a verificação da evolução do patrimônio financeiro e, sobretudo, a apuração da



situação financeira no final do exercício, eis que a existência de passivos financeiros superiores a ativos financeiros revela restrições na capacidade de pagamento do Município frente às suas obrigações financeiras de curto prazo.

O confronto entre o Ativo Financeiro e o Passivo Financeiro do exercício encerrado resulta em Superávit Financeiro de **R\$ 10.782.430,63** e a sua correlação demonstra que para cada R\$ 1,00 (um real) de recursos financeiros existentes, o Município possui **R\$ 0,35** de dívida de curto prazo.

Em relação ao exercício anterior, ocorreu variação negativa de **R\$ - 678.821,02** passando de um Superávit de R\$ 11.461.251,65 para um Superávit de **R\$ 10.782.430,63**.

Registre-se que a Prefeitura apresentou um Superávit de **R\$ 8.628.264,48**.

Dessa forma, a variação do patrimônio financeiro do Município durante o exercício é demonstrada no quadro seguinte:

**Quadro 12** – Variação do patrimônio financeiro do Município (em Reais) – 2021 - 2022

Grupo Patrimonial	Saldo inicial	Saldo final	Varição
Ativo Financeiro	14.497.293,79	16.685.993,12	2.188.699,33
Passivo Financeiro	3.036.042,14	5.903.562,49	2.867.520,35
<b>Saldo Patrimonial Financeiro</b>	<b>11.461.251,65</b>	<b>10.782.430,63</b>	<b>-678.821,02</b>

Fonte: Demonstrativos do Balanço Geral consolidado.

#### 4.2.1. Análise do resultado financeiro por especificação de fontes de recursos

A situação financeira analisada neste item tem como objetivo demonstrar o confronto entre os recursos financeiros e as respectivas obrigações financeiras, segregadas por vínculo de recurso.

Referida análise atende ao que determina o artigo 8º, 50, I da Lei de Responsabilidade Fiscal – LRF, ou seja, vincular os recursos a sua disponibilidade específica.

Para o cálculo utilizou-se os seguintes critérios:

a) FR – Fonte de Recursos: refere-se à discriminação das especificações das fontes de recursos, conforme tabela de destinação de receita deste Tribunal de Contas;

b) Disponibilidade de Caixa Bruta: constitui-se dos saldos recursos financeiros (caixa, bancos, aplicações financeiras e outras disponibilidades financeiras) em 31/12/2022, segregados por especificações de fontes de recursos;

c) Obrigações financeiras: representa os valores, igualmente por disponibilidade de fontes de recursos, dos depósitos de terceiros e resultantes de consignações, cauções, outros depósitos de diversas origens e dos restos a pagar, sendo que, este último refere-se às despesas empenhadas, liquidadas ou não, e que estão pendentes de pagamento.

Ressalta-se, todavia, que em razão da análise técnica decorrente de auditorias, levantamentos, ofícios circulares encaminhados aos jurisdicionados, entre outros instrumentos de verificações, poderá haver ajustes na disponibilidade de caixa e nas obrigações financeiras apresentadas pelo ente.

d) Disponibilidade de Caixa líquida/resultado financeiro: evidencia o resultado financeiro por especificações de fontes de recursos, apurado entre o confronto dos recursos financeiros e as obrigações financeiras, levando-se em consideração os possíveis ajustes.

No tocante à Câmara Municipal, ao Fundo Reequip. Corpo de Bombeiros (FUNREBOM), ao Samae - Serviço Autônomo Municipal de Água e Esgoto, às Autarquias e às Empresas Públicas, suas disponibilidades de caixa serão consideradas como recursos vinculados, mesmo que registradas contabilmente com especificação de Fonte de Recursos 00 - recursos ordinários. O mesmo procedimento será adotado com relação às obrigações financeiras.

A seguir, expõe-se resumo da situação constatada do Município de Piratuba, sendo que no Apêndice, deste Relatório, encontra-se o cálculo de forma detalhada.

**Quadro 13** – Demonstrativo do Resultado Financeiro por especificações de Fonte de Recurso

FORTE DE RECURSOS	DISPONIBILIDADE DE CAIXA LÍQUIDA / INSUFICIÊNCIA FINANCEIRA	Superávit / Déficit
<b>RECURSOS VINCULADOS</b>		
00 - Recursos Ordinários	0,00	<b>SUPERAVIT</b>
01 - Receitas e Transferências de Impostos - Educação	0,00	<b>SUPERAVIT</b>
02 - Receitas e Transferências de Impostos - Saúde	0,00	<b>SUPERAVIT</b>
03 - Contribuição para Fundo Previdenciário do Regime Próprio de Previdência Social – RPPS (patronal, servidores e compensação financeira)	0,00	<b>SUPERAVIT</b>
04 - Contribuição para Fundo Financeiro do Regime Próprio de Previdência Social – RPPS (patronal, servidores e compensação financeira)	0,00	<b>SUPERAVIT</b>
05 - Aporte para Cobertura de Déficit Atuarial ao RPPS	0,00	<b>SUPERAVIT</b>
06 - Recursos Diretamente Arrecadados pela Administração Indireta e Fundos	4.827,15	<b>SUPERAVIT</b>
07 - Contribuição de Intervenção no Domínio Econômico - CIDE	10.945,80	<b>SUPERAVIT</b>
08 - Contribuição para o Custeio dos Serviços de Iluminação Pública - COSIP	311.304,05	<b>SUPERAVIT</b>
09 - FIA Imposto de Renda	22.587,04	<b>SUPERAVIT</b>
10 - Convênio de Trânsito - Militar	0,00	<b>SUPERAVIT</b>
11 - Convênio de Trânsito - Civil	43.494,51	<b>SUPERAVIT</b>
12 Convênio de Trânsito - Prefeitura	138.479,91	<b>SUPERAVIT</b>

FONTE DE RECURSOS	DISPONIBILIDADE DE CAIXA LÍQUIDA / INSUFICIÊNCIA FINANCEIRA	Superávit / Déficit
18 - Transferências do FUNDEB - (aplicação na remuneração dos profissionais do Magistério da Educação Básica em efetivo exercício) - R\$ 56.663,59	56.663,59	SUPERAVIT
19 - Transferências do FUNDEB - (aplicação em outras despesas da Educação Básica) - R\$ 0,00		
20 – Transferências da complementação da União ao Fundeb - VAAT	0,00	SUPERAVIT
31 - Transferências de Convênios – União/Assistência Social	0,00	SUPERAVIT
32 - Transferências de Convênios – União/Educação	0,00	SUPERAVIT
33 - Transferências de Convênios – União/Saúde	195,60	SUPERAVIT
34 - Transferências de Convênios – União/Outros (não relacionados à educação/saúde/assistência social)	53.879,27	SUPERAVIT
35 - Transferências do Sistema Único de Assistência Social – SUAS/União	434.228,33	SUPERAVIT
36 - Salário-Educação	714.471,66	SUPERAVIT
37 - Outras Transferências do Fundo Nacional de Desenvolvimento da Educação – FNDE (não repassadas por meio de convênios)	16.959,35	SUPERAVIT
38 - Transferências do Sistema Único de Saúde – SUS/União	1.510.355,21	SUPERAVIT
39 - Fundo Especial do Petróleo e Transferências Decorrentes de Compensação Financeira pela Exploração de Recursos Naturais	256.167,88	SUPERAVIT
40 - Royalties de Petróleo – Educação - Lei nº 12.858/2013	0,00	SUPERAVIT
41 - Royalties de Petróleo – Saúde - Lei nº 12.858/2013	0,00	SUPERAVIT
42 - Outras Transferências Legais e Constitucionais – União	764,31	SUPERAVIT
43 - Recursos do Programa Nacional de Alimentação Escolar – PNAE	0,00	SUPERAVIT
44 - Recursos do Programa Nacional de Apoio ao Transporte Escolar – PNATE	0,00	SUPERAVIT
45 - Recursos do Programa Dinheiro Direto na Escola – PDDE	0,00	SUPERAVIT
46 – Receita pela prestação de serviços educacionais	0,00	SUPERAVIT
50 - Cessão Onerosa – Lei nº 13.885/2019	17.027,99	SUPERAVIT
51 - COVID-19 - Recursos relativos à suspensão de pagamento de dívidas com a União (LC 173/2020 - Art. 2º, § 5º)	0,00	SUPERAVIT
52 - COVID-19 - Recursos transferidos da União destinados a ações de Saúde e Assistência social (LC 173/2020 - Art. 5º, I-b)	16.662,13	SUPERAVIT
53 - COVID-19 - Recursos transferidos da União sem destinação específica (LC 173/2020 - Art. 5º, II-b)	2.819,36	SUPERAVIT
54 - Transferências provenientes do Governo Federal destinadas ao vencimento dos agentes comunitários de saúde e dos agentes de combate às endemias.	0,00	SUPERAVIT
55 - Assistência Financeira Transporte Coletivo – Art. 5º, Inciso IV - EC nº 123/2022	0,00	SUPERAVIT
56 - Auxílio Financeiro – Outorga Crédito Tributário ICMS – Art. 5º, Inciso V, EC nº 123/2022	0,00	SUPERAVIT
61 - Transferências de Convênios – Estado/Assistência Social	236.285,44	SUPERAVIT
62 - Transferências de Convênios – Estado/Educação	395.444,07	SUPERAVIT
63 - Transferências de Convênios – Estado/Saúde	0,00	SUPERAVIT

FONTE DE RECURSOS	DISPONIBILIDADE DE CAIXA LÍQUIDA / INSUFICIÊNCIA FINANCEIRA	Superávit / Déficit
64 - Transferências de Convênios – Estado/Outros (não relacionados à educação/saúde/assistência social)	359.305,33	SUPERAVIT
65 - Transferências do Sistema Único de Assistência Social – SUAS/Estado	3.780,12	SUPERAVIT
66 - Transferências Legais e Constitucionais do Estado para o Desenvolvimento da Educação	0,00	SUPERAVIT
67 - Transferências do Sistema Único de Saúde – SUS/Estado	476.794,39	SUPERAVIT
68 - Outras Transferências Legais e Constitucionais - Estado	0,00	SUPERAVIT
75 – Taxa de Administração do RPPS	0,00	SUPERAVIT
76 - Emendas Parlamentares Individuais - Transferência especial (Inciso I do art. 1º EC 105/2019)	416,00	SUPERAVIT
77 - Emendas de bancada de Parlamentares (EC nº 100/2019)	45.123,58	SUPERAVIT
78 - Emendas Parlamentares Individuais - Transferência com finalidade definida (Inciso II do art. 1º EC 105/2019)	0,00	SUPERAVIT
79 - Emendas Parlamentares Impositivas – Transferências do Estado	553.426,89	SUPERAVIT
80 - Outras Especificações	152.161,10	SUPERAVIT
81 - Operações de Crédito Internas para Programas da Educação Básica	0,00	SUPERAVIT
82 - Operações de Crédito Internas para Programas de Saúde	0,00	SUPERAVIT
83 - Operações de Crédito Internas - Outros Programas	0,00	SUPERAVIT
84 - Operações de Crédito Externas para Programas da Educação Básica	0,00	SUPERAVIT
85 - Operações de Crédito Externas para Programas de Saúde	0,00	SUPERAVIT
86 - Operações de Crédito Externas - Outros Programas	0,00	SUPERAVIT
87 - Alienações de Bens destinados a Programas da Educação Básica	78.134,72	SUPERAVIT
88 - Alienações de Bens destinados a Programas de Saúde	71.110,78	SUPERAVIT
89 - Alienações de Bens destinados a Outros Programas	469.225,96	SUPERAVIT
93 - Outras Receitas Não-Primárias	0,00	SUPERAVIT
95 - Antecipação de Depósitos Judiciais	0,00	SUPERAVIT
<b>TOTAL RECURSOS VINCULADOS</b>	<b>6.453.041,52</b>	
00 - Recursos Ordinários	4.329.389,11	SUPERAVIT
<b>TOTAL RECURSOS NÃO VINCULADOS</b>	<b>4.329.389,11</b>	

Fonte: e-Sfinge

### 4.3. Análise da evolução patrimonial e financeira

A presente análise está baseada na demonstração de quocientes e/ou índices, os quais podem ser definidos como números comparáveis obtidos a partir da divisão de valores absolutos, destinados a medir componentes patrimoniais, financeiros e orçamentários existentes nas demonstrações contábeis.

Os quocientes escolhidos para viabilizar a análise da evolução patrimonial e financeira do Município, nos últimos cinco anos, estão dispostos no quadro a seguir, com a devida memória de cálculo:

**Quadro 14 – Quocientes de Situação Patrimonial e Financeira – 2018 – 2022**

ITENS / ANO	2018	2019	2020	2021	2022
1 Despesa Executada	34.420.034,62	39.389.553,62	44.501.484,61	42.950.577,19	68.454.761,50
2 Restos a Pagar	1.927.830,19	3.450.605,98	2.976.268,71	2.976.047,67	5.894.987,00
3 Ativo Financeiro*	5.920.754,58	8.489.800,60	8.922.128,18	14.497.293,79	16.685.993,12
4 Passivo Financeiro*	2.608.680,13	3.642.320,81	3.108.496,88	3.036.042,14	5.903.562,49
5 Ativo Real	92.191.126,37	87.597.151,00	89.150.326,97	97.782.044,64	116.467.775,34
6 Passivo Real	3.277.081,78	8.363.402,63	12.874.364,64	12.456.756,98	13.088.626,26
QUOCIENTES	2018	2019	2020	2021	2022
Resultado Patrimonial (5÷6)	28,13	10,47	6,92	7,85	8,90
Situação Financeira (3÷4)	2,27	2,33	2,87	4,78	2,83
Restos a Pagar (2÷1)*100	5,60	8,76	6,69	6,93	8,61

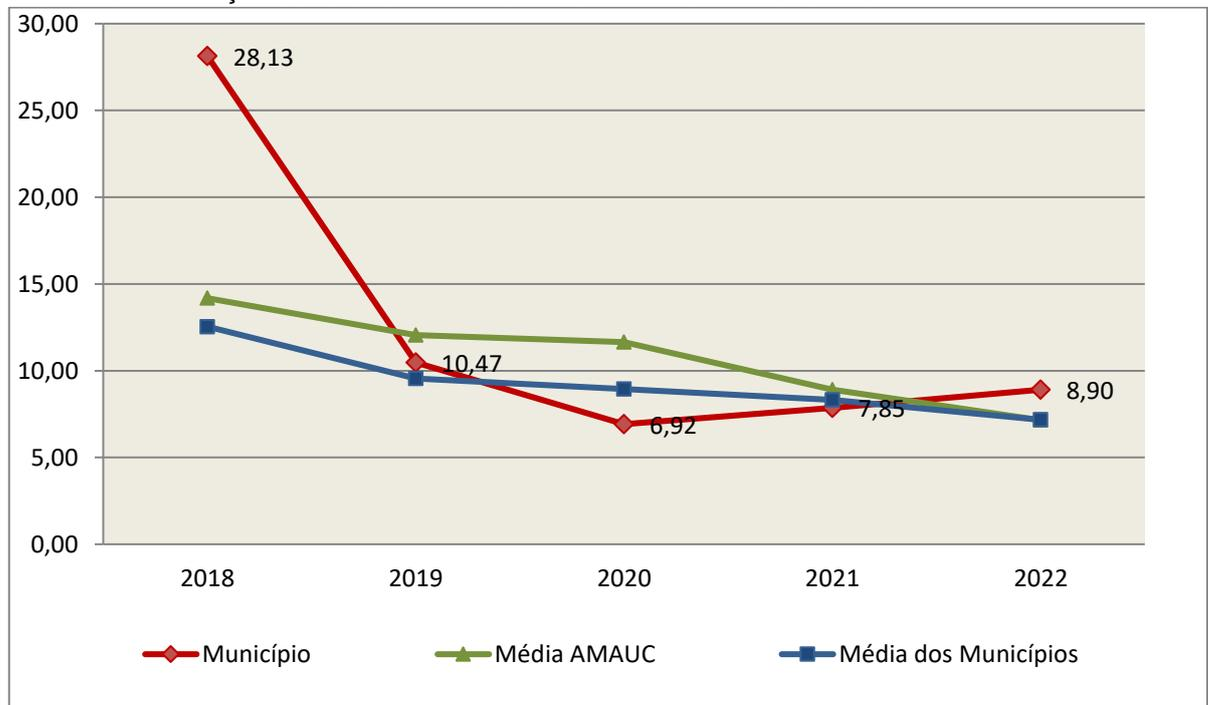
Fonte: Demonstrativos do Balanço Geral consolidado.

\* Consideram-se os ajustes, quando houver.

O Quociente do Resultado Patrimonial é resultante da relação entre o Ativo Real e o Passivo Real.

Não há um parâmetro mínimo definido, mas se o resultado deste quociente apresentar-se inferior a 1,00 será indicativo da existência de dívidas (curto e longo prazo) sem ativos suficientes para cobri-las.

**Gráfico 09 –Evolução do Quociente de Resultado Patrimonial: 2018 – 2022**



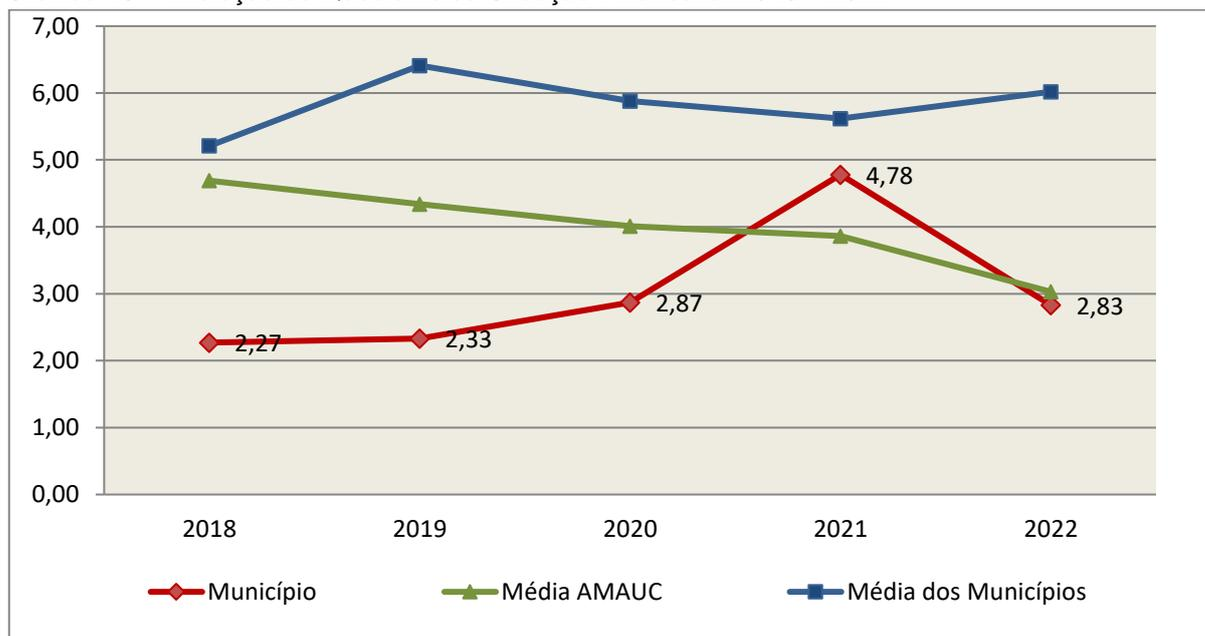
Fonte: Demonstrativos do Balanço Geral consolidado – Sistema e-Sfinge.

Como demonstra o gráfico anterior, no final do exercício de 2022 o Ativo Real apresenta-se **8,90** vezes maior que o Passivo Real (dívidas).

O Quociente da Situação Financeira é resultante da relação entre o Ativo Financeiro e o Passivo Financeiro, demonstrando a capacidade de pagamento de curto prazo do Município.

O ideal é que esse quociente apresente valor maior que 1,00, pois assim indicará que as obrigações financeiras de curto prazo podem ser cobertas pelos ativos financeiros do Município.

**Gráfico 10** – Evolução do Quociente da Situação Financeira: 2018 – 2022



**Fonte:** Demonstrativos do Balanço Geral consolidado – Sistema e-Sfinge.

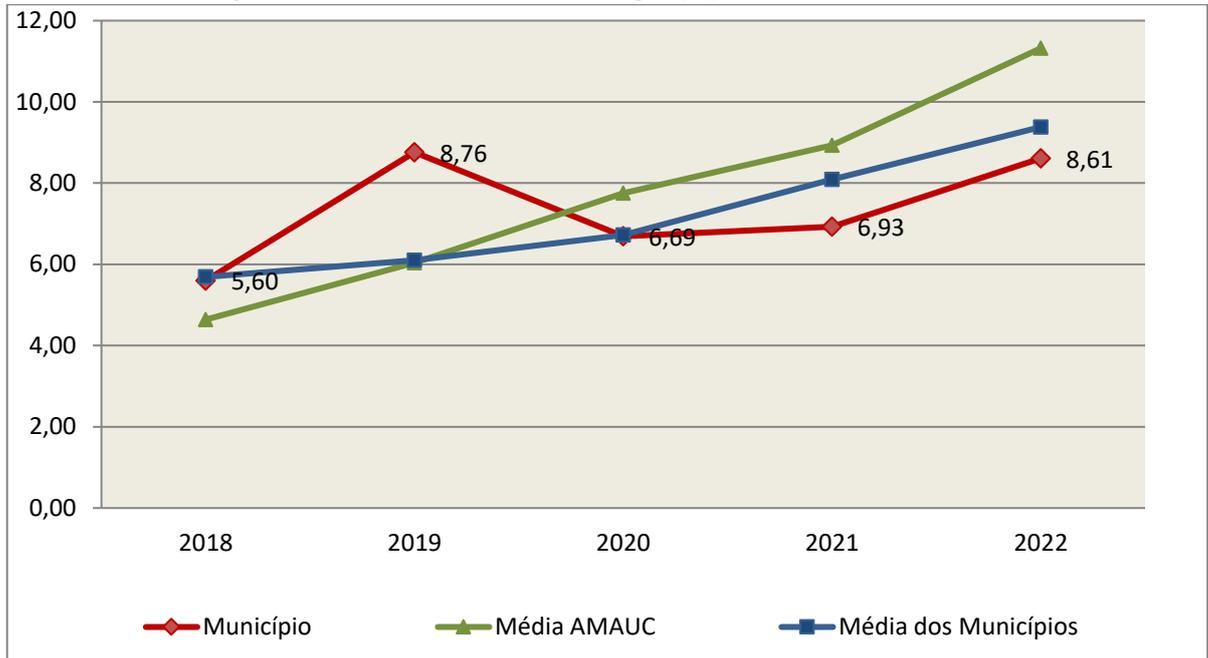
Como demonstra o gráfico, a situação financeira do Município apresenta-se Superavitária, sendo que no final do exercício de 2022 o Ativo Financeiro representa **2,83** vezes o valor do Passivo Financeiro.

O Quociente de Restos a Pagar (processados e não processados) expressa em termos percentuais à relação entre o saldo final dos restos a pagar e o total da Despesa Orçamentária.

Quanto menor esse quociente, menos comprometida será a gestão orçamentária e o fluxo financeiro do Município. Aumentos significativos deste quociente podem indicar que o Município não está conseguindo pagar no exercício as despesas que nele empenhou.

A situação apresentada pelo Município de Piratuba é demonstrada no gráfico a seguir:

**Gráfico 11** – Evolução do Quociente de Restos a Pagar (%): 2018 – 2022



**Fonte:** Demonstrativos do Balanço Geral consolidado – Sistema e-Sfinge.

Verifica-se no gráfico anterior que o saldo final de Restos a Pagar corresponde a **8,61%** da despesa orçamentária do exercício.

## 5. ANÁLISE DO CUMPRIMENTO DE LIMITES

O ordenamento vigente estabelece limites mínimos para aplicação de recursos na Educação e Saúde, bem como os limites máximos para despesas com pessoal.

### 5.1. Saúde

**Limite:** mínimo de 15% das receitas com impostos, inclusive transferências, de aplicação em Ações e Serviços Públicos de Saúde para o exercício de 2022 – artigo 77, III, e § 4º, do Ato das Disposições Constitucionais Transitórias - ADCT.

Constatou-se que o Município aplicou o montante de **R\$ 8.444.313,50** em gastos com Ações e Serviços Públicos de Saúde, o que corresponde a **18,44%** da receita proveniente de impostos, sendo aplicado A MAIOR o valor de **R\$ 1.574.067,51**, representando **3,44%** do mesmo parâmetro, **CUMPRINDO** o

disposto no artigo 77, III, e § 4º, do Ato das Disposições Constitucionais Transitórias - ADCT.

A apuração das despesas com Ações e Serviços Públicos de Saúde, pode ser demonstrada da seguinte forma:

**Quadro 15** – Apuração das Despesas com Ações e Serviços Públicos de Saúde: 2022

COMPONENTE	VALOR (R\$)	%
<b>Total da Receita com Impostos</b>	<b>45.801.639,90</b>	<b>100,00</b>
Total das Despesas com Ações e Serviços Públicos de Saúde	10.422.167,95	22,76
Atenção Básica	10.273.158,96	22,43
Vigilância Sanitária	149.008,99	0,33
(-) Total das Deduções com Ações e Serviços Públicos de Saúde*	1.977.854,45	4,32
<b>Total das Despesas para Efeito do Cálculo</b>	<b>8.444.313,50</b>	<b>18,44</b>
Valor Mínimo a ser Aplicado	6.870.245,99	15,00
<b>Valor Acimado Limite</b>	<b>1.574.067,51</b>	<b>3,44</b>

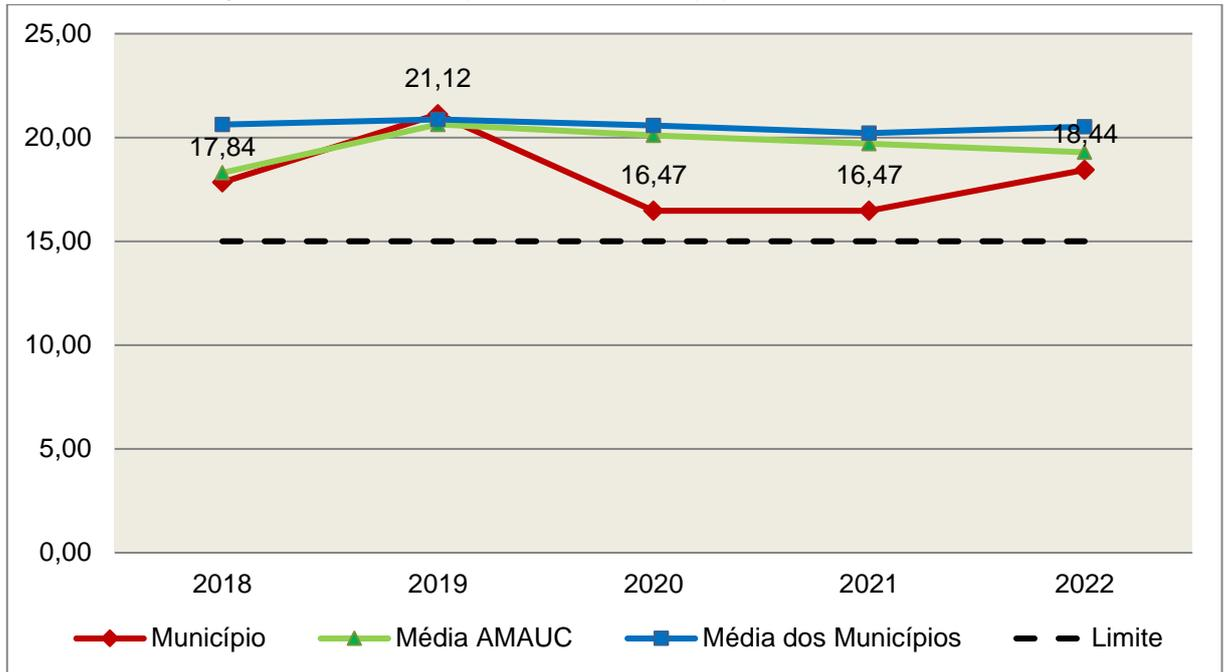
**Fonte:** Demonstrativos do Balanço Geral consolidado – Sistema e-Sfinge.

\*Deduções, incluindo-se os convênios, dispostas nas Informações Complementares deste Relatório.

O gráfico seguinte apresenta a evolução histórica e comparativa da aplicação em Ações e Serviços Públicos de Saúde:



**Gráfico 12** –Evolução Histórica e Comparativa da Saúde (%): 2018 – 2022



**Fonte:** Demonstrativos do Balanço Geral consolidado – Sistema e-Sfinge.

O gráfico anterior demonstra que o Município de Piratuba em 2022 aumentou seus gastos com Ações e Serviços Públicos de Saúde, em termos percentuais, quando comparado ao exercício anterior.

## 5.2. Ensino

### 5.2.1. Limite de 25% das receitas de impostos e transferências

**Limite:** mínimo de 25% proveniente de impostos, compreendida a proveniente de transferências, em gastos com Manutenção e Desenvolvimento do Ensino (exercício de 2022) – art. 212 da Constituição Federal.

Apurou-se que o Município aplicou o montante de **R\$ 12.698.073,50** em gastos com manutenção e desenvolvimento do ensino, o que corresponde a **27,08%** da receita proveniente de impostos, sendo aplicado A MAIOR o valor de **R\$ 976.260,61**, representando **2,08%** do mesmo parâmetro, **CUMPRINDO** o disposto no artigo 212 da Constituição Federal.

A apuração das despesas com a Manutenção e Desenvolvimento do Ensino, pode ser demonstrada da seguinte forma:

**Quadro 16** – Apuração das Despesas com Manutenção e Desenvolvimento do Ensino: 2022

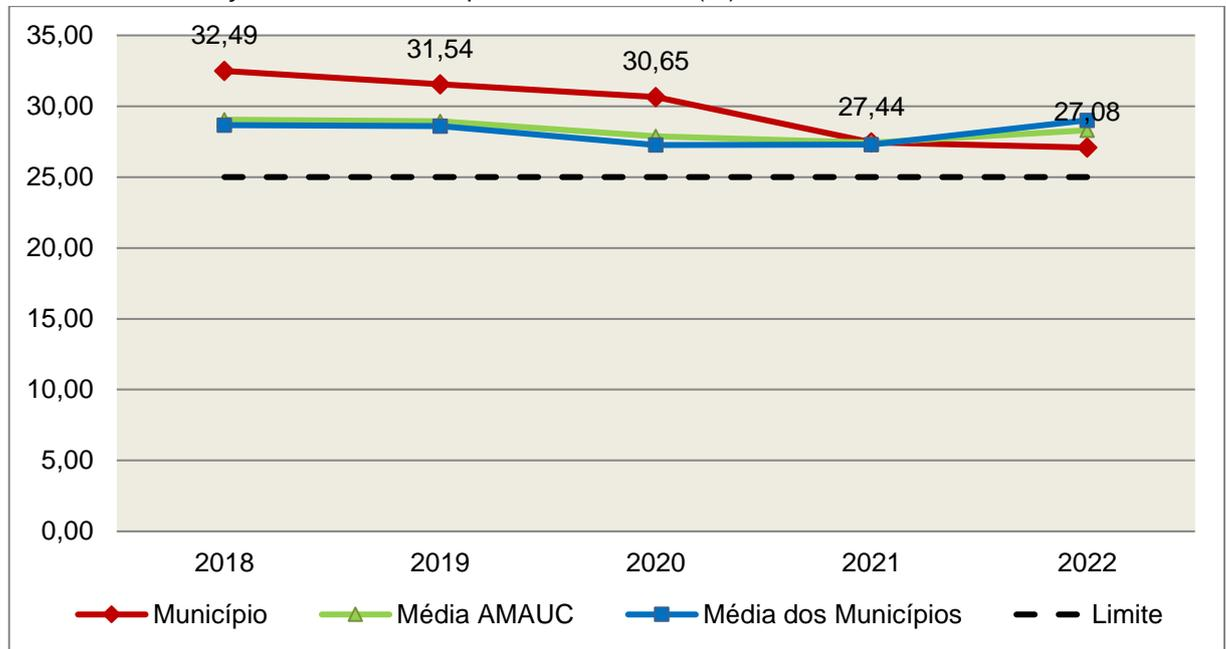
COMPONENTE	VALOR (R\$)	%
<b>Total da Receita com Impostos</b>	<b>46.887.251,54</b>	<b>100,00</b>
<b>Valor Aplicado Educação Infantil</b>	<b>4.906.262,07</b>	<b>10,46</b>
Educação Infantil	4.906.262,07	10,46
<b>Valor Aplicado Ensino Fundamental</b>	<b>9.479.070,07</b>	<b>20,22</b>
Ensino Fundamental	9.456.889,71	20,17
Outras Despesas com Ensino Fundamental	22.180,36	0,05
<b>(-) Total das Deduções consideradas para fins de apuração do Limite Constitucional*</b>	<b>1.687.258,64</b>	<b>3,60</b>
<b>Total das Despesas para efeito de Cálculo</b>	<b>12.698.073,50</b>	<b>27,08</b>
Valor Mínimo a ser Aplicado	11.721.812,89	25,00
<b>Valor Acima do Limite (25%)</b>	<b>976.260,61</b>	<b>2,08</b>

**Fonte:** Demonstrativos do Balanço Geral consolidado – Sistema e-Sfinge.

\*Deduções, incluindo-se os convênios, dispostas nas Informações Complementares deste Relatório.

O gráfico seguinte apresenta a evolução histórica e comparativa da aplicação em Manutenção e Desenvolvimento do Ensino:

**Gráfico 13** –Evolução Histórica e Comparativa do Ensino (%): 2018 – 2022



**Fonte:** Demonstrativos do Balanço Geral consolidado – Sistema e-Sfinge.

O gráfico anterior demonstra que o Município de Piratuba em 2022 reduziu seus gastos com Manutenção e Desenvolvimento do Ensino, em termos percentuais, quando comparado ao exercício anterior.

## 5.2.2. FUNDEB

**Limite 1:** mínimo de 70% dos recursos oriundos do FUNDEB na remuneração dos profissionais da educação básica em efetivo exercício – art. 212-A, XI, da Constituição Federal c/c art. 26 da Lei nº 14.113/2020.

Verificou-se que o Município aplicou o valor de **R\$ 5.084.894,45**, equivalendo a **77,58%** dos recursos oriundos do FUNDEB, em gastos com a remuneração dos profissionais da educação básica em efetivo exercício, **CUMPRINDO** o estabelecido no artigo 212-A, XI, da Constituição Federal e artigo 26 da Lei nº 14.113/2020.

A apuração das despesas com profissionais da educação básica em efetivo exercício pode ser demonstrada da seguinte forma:

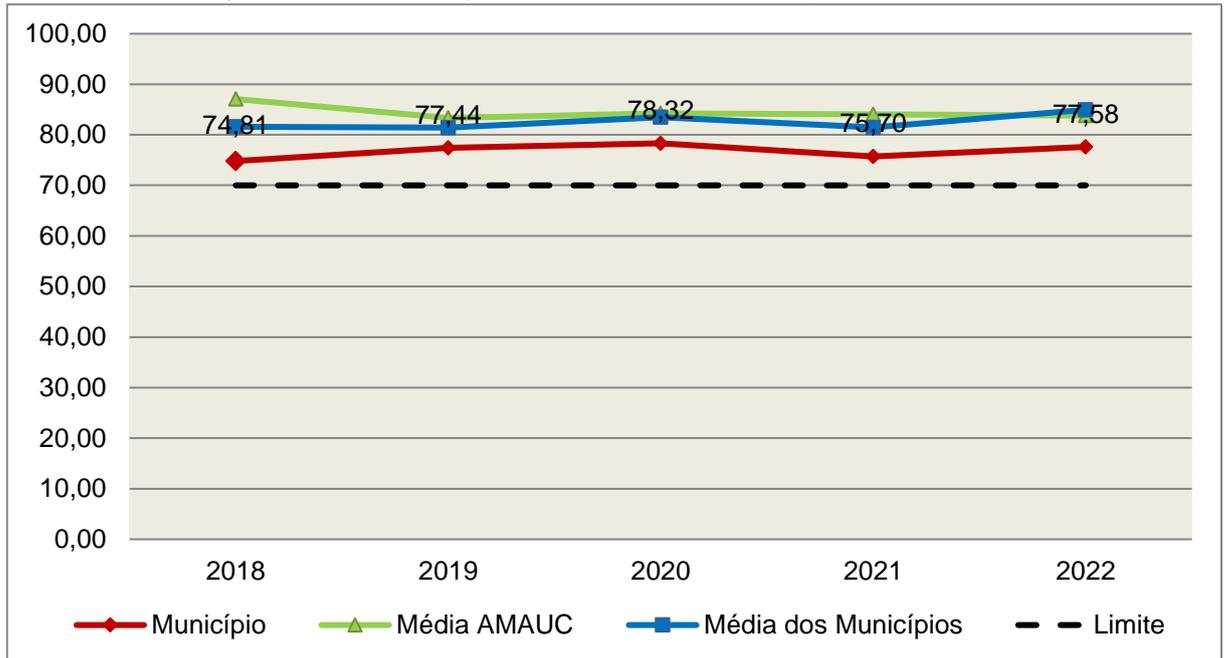
**Quadro 17** – Apuração das Despesas com Profissionais da educação básica em Efetivo Exercício – FUNDEB: 2022

COMPONENTE	VALOR (R\$)
Transferências do FUNDEB	6.482.574,62
(+) Rendimentos de Aplicações Financeiras das Contas do FUNDEB	71.705,94
<b>Total dos recursos oriundos do FUNDEB</b>	<b>6.554.280,56</b>
70% dos Recursos Oriundos do FUNDEB	4.587.996,39
Despesas com Profissionais da Educação Básica em Efetivo Exercício aplicadas com Recursos do FUNDEB	5.084.894,45
<b>Valor Acimado Limite</b>	<b>496.898,06</b>

**Fonte:** Demonstrativos do Balanço Geral consolidado – Sistema e-Sfinge.

O gráfico seguinte apresenta a evolução histórica e comparativa da aplicação em despesas com Profissionais da Educação Básica em Efetivo Exercício:

**Gráfico 14** –Evolução Histórica e Comparativa – 70% do FUNDEB (%): 2018 – 2022



**Fonte:** Demonstrativos do Balanço Geral consolidado – Sistema e-Sfinge.

**Limite 2:** mínimo de 90% dos recursos oriundos do FUNDEB (no exercício financeiro em que forem creditados), em despesas com Manutenção e Desenvolvimento da Educação Básica – artigo 25, da Lei nº 14.113/2020.

Constatou-se que o Município aplicou o valor de **R\$ 6.497.616,97**, equivalendo a **99,14%** dos recursos oriundos do FUNDEB, em despesas com Manutenção e Desenvolvimento da Educação Básica, **CUMPRINDO** o estabelecido no artigo 25, da Lei nº 14.113/2020.

A apuração das despesas com Manutenção e Desenvolvimento da Educação Básica com recursos oriundos do FUNDEB pode ser demonstrada da seguinte forma:

**Quadro 17-A** – Apuração das Despesas com FUNDEB: 2022

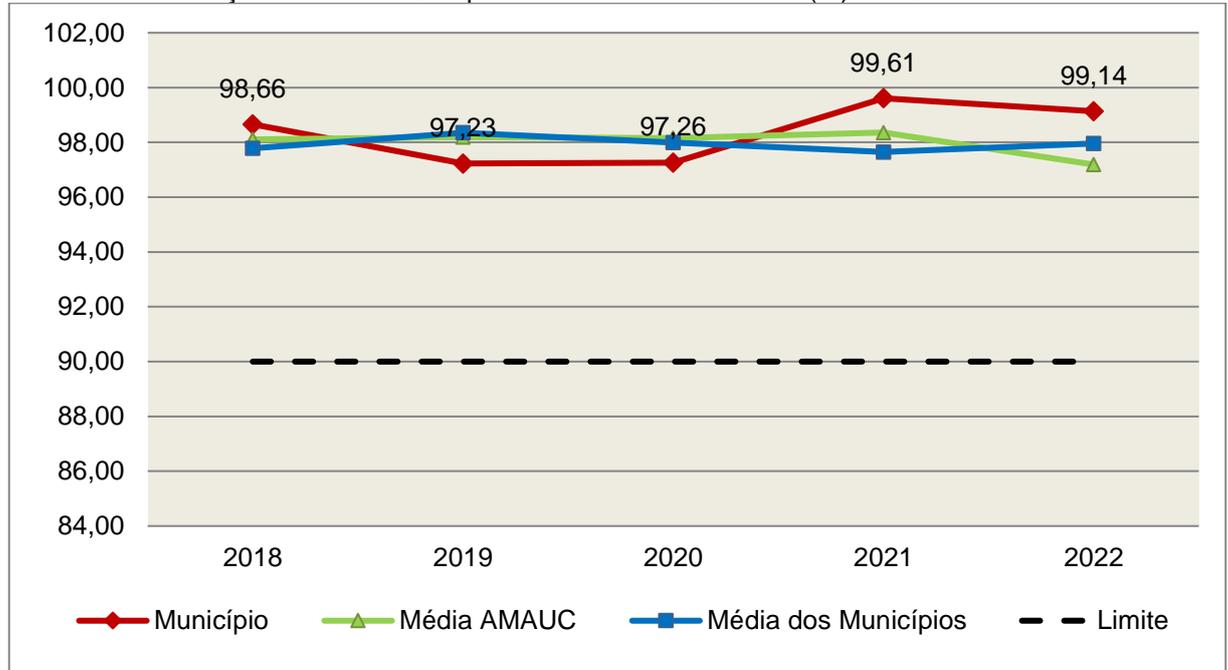
COMPONENTE	VALOR (R\$)
<b>Total dos Recursos Oriundos do FUNDEB</b>	<b>6.554.280,56</b>
90% dos Recursos do FUNDEB	5.898.852,50
Despesas com manutenção e desenvolvimento da educação básica aplicadas no exercício com recursos do FUNDEB *	6.497.616,97
<b>Valor Acima do Limite</b>	<b>598.764,47</b>

**Fonte:** Demonstrativos do Balanço Geral consolidado e análise técnica.

Obs.: \* Apuração efetuada com base na execução financeira, vide Informações Complementares deste Relatório.

O gráfico seguinte apresenta a evolução histórica e comparativa da aplicação em Manutenção e Desenvolvimento da Educação Básica com recursos oriundos do FUNDEB:

**Gráfico 15** –Evolução Histórica e Comparativa – 90% do FUNDEB (%): 2018 – 2022



**Fonte:** Demonstrativos do Balanço Geral consolidado – Sistema e-Sfinge.

**Limite 3:** utilização dos recursos do FUNDEB, no exercício seguinte ao do recebimento e mediante abertura de crédito adicional - artigo 25, § 3º da Lei nº 14.113/2020.

O Município utilizou, no 1º quadrimestre mediante a abertura de crédito adicional, integralmente o saldo anterior dos recursos do FUNDEB, no valor de R\$ **22.180,36, CUMPRINDO** o estabelecido no § 3º do artigo 25 da Lei nº 14.113/2020.

Obs.: Na apuração do cumprimento da obrigação legal de abertura de crédito adicional para utilização do superávit de recursos do FUNDEB no exercício anterior, foram computados os decretos (crédito adicional) contabilizados na conta contábil 5.2.2.1.2, c/c tabela 20 do lay-out do Sistema e-Sfinge, superávit financeiro do exercício anterior do Fundeb e empenhos (utilização), contendo código de Grupo de Destinação de Recursos de Exercícios Anteriores (3 e/ou 6), com código de Fontes do Fundeb (18 e/ou 19), informados no Sistema e-Sfinge.

**Superávit financeiro do FUNDEB em 31/12/2022:** No tocante ao controle da utilização dos recursos do FUNDEB para o exercício seguinte apresenta-se o Quadro abaixo:

**Quadro 17-B** – Controle da utilização de recursos para o exercício subsequente (art. 25, § 3º da Lei nº 14.113/2020)

COMPONENTE	VALOR (R\$)
Saldo Financeiro do FUNDEB em 31/12/2022	56.663,59
(-) Despesas inscritas em Restos a Pagar no exercício e em exercícios anteriores pendentes de pagamento e/ou despesas registradas em DDO no exercício, com disponibilidade dos recursos do FUNDEB	0,00
<b>(=) Recursos do FUNDEB que não foram utilizados</b>	<b>56.663,59</b>

**Fonte:** Dados do Sistema e-Sfinge e análise técnica.

### 5.3. Limites de gastos com pessoal (LRF)

#### 5.3.1. Limite máximo para os gastos com pessoal do Município

**Limite:** 60% da Receita Corrente Líquida para os gastos com pessoal do Município – art. 169 da Constituição Federal c/c o art. 19, III da Lei Complementar nº 101/2000 (LRF).

**Quadro 18** – Apuração das Despesas com Pessoal do Município: 2022

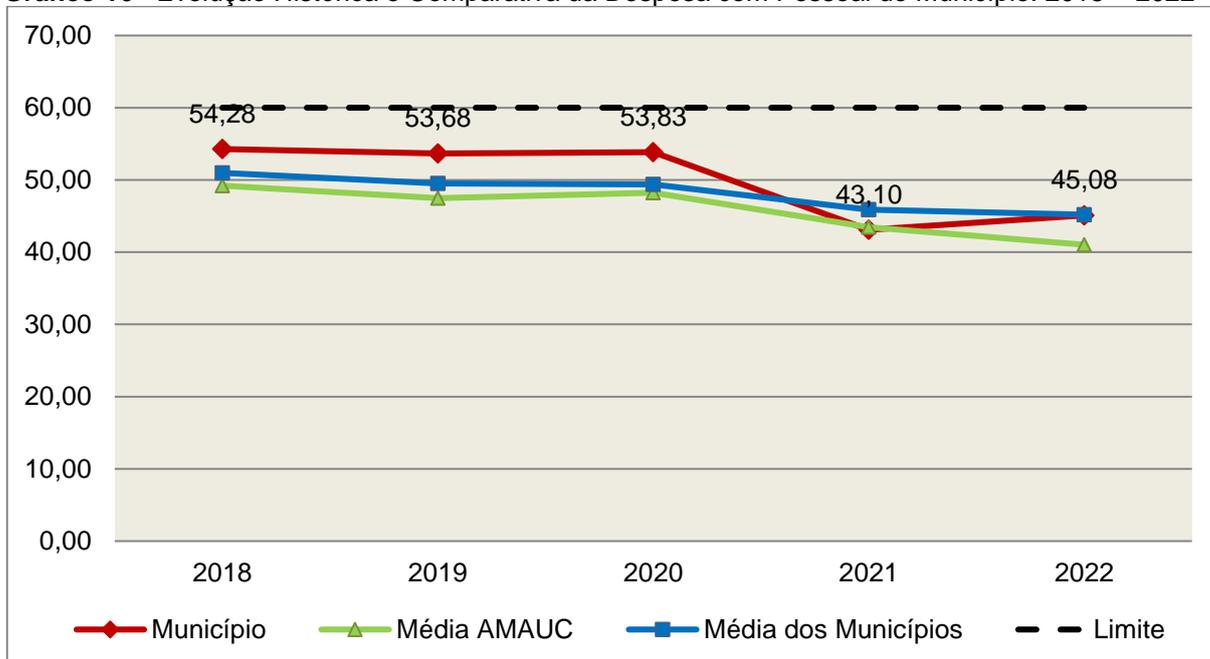
COMPONENTE	VALOR (R\$)	%
<b>TOTAL DA RECEITA CORRENTE LÍQUIDA AJUSTADA</b>	<b>56.116.494,45</b>	<b>100,00</b>
LIMITE DE 60% DA RECEITA CORRENTE LÍQUIDA	33.669.896,67	60,00
Total das Despesas para efeito de Cálculo das Despesas com Pessoal do Poder Executivo	24.261.742,89	43,23
Total das Despesas para efeito de Cálculo das Despesas com Pessoal do Poder Legislativo	1.033.454,21	1,84
<b>TOTAL DA DESPESA PARA EFEITO DE CÁLCULO DA DESPESA COM PESSOAL DO MUNICÍPIO</b>	<b>25.295.197,10</b>	<b>45,08</b>
Valor Abaixo do Limite (60%)	8.374.699,57	14,92

**Fonte:** Sistema e-Sfinge/Demonstrativos do Balanço Geral consolidado.

No exercício em exame, o Município gastou **45,08%** do total da receita corrente líquida em despesas com pessoal, **CUMPRINDO** o limite contido no artigo 169 da Constituição Federal, regulamentado pela Lei Complementar nº 101/2000.

O gráfico seguinte apresenta a evolução histórica e comparativa das despesas com pessoal do Município:

**Gráfico 16** –Evolução Histórica e Comparativa da Despesa com Pessoal do Município: 2018 – 2022



**Fonte:** Demonstrativos do Balanço Geral consolidado – Sistema e-Sfinge.

O gráfico anterior mostra o crescimento dos gastos com pessoal do Município de Piratuba, quando comparado ao exercício anterior.

### 5.3.2. Limite máximo para os gastos com pessoal do Poder Executivo

**Limite:** 54% da Receita Corrente Líquida para os gastos com pessoal do Poder Executivo (Prefeitura, Fundos, Fundações, Autarquias e Empresas Estatais Dependentes) – Artigo 20, III, 'b' da Lei Complementar nº 101/2000 (LRF).

**Quadro 18-A** – Apuração das Despesas com Pessoal do Poder Executivo: 2022

COMPONENTE	VALOR (R\$)	%
<b>TOTAL DA RECEITA CORRENTE LÍQUIDA AJUSTADA</b>	<b>56.116.494,45</b>	<b>100,00</b>
LIMITE DE 54% DA RECEITA CORRENTE LÍQUIDA	30.302.907,00	54,00
Total das Despesas com Pessoal do Poder Executivo	24.398.725,80	43,48
Pessoal e Encargos(despesa liquidada)*	24.353.884,12	43,40
Outras despesas de pessoal decorrentes de contratos de terceirização (§ 1º do art. 18 da LRF) (despesa liquidada)*	41.300,00	0,07
Pessoal e encargos Inscritos em Restos a Pagar não Processados*** (com as deduções)	3.541,68	0,01
<b>Deduções das Despesas com Pessoal do Poder Executivo****</b>	<b>136.982,91</b>	<b>0,24</b>
<b>Total das Despesas para efeito de Cálculo das Despesas com Pessoal do Poder Executivo</b>	<b>24.261.742,89</b>	<b>43,23</b>
Valor Abaixo do Limite (54%)	6.041.164,11	10,77

**Fonte:**\*Sistema e-Sfinge/<sup>4</sup>Demonstrativos do Balanço Geral consolidado.

\*\* Não foram consideradas as despesas de pessoal classificadas no elemento/subelemento 11.07 (abono de permanência)<sup>5</sup> 08.01 (auxílio funeral), 08.03 (auxílio natalidade), 08.04 (auxílio creche), 08.55 (auxílio creche)<sup>6</sup>.

\*\*\* Composição dos RPNP dispostas nas Informações Complementares deste Relatório.

\*\*\*\*Deduções dispostas nas Informações Complementares deste Relatório.

O demonstrativo acima comprova que, no exercício em exame, o Poder Executivo gastou **43,23%** do total da receita corrente líquida em despesas com pessoal, **CUMPRINDO** a norma contida no artigo 20, III, 'b' da Lei Complementar nº 101/2000.

Registra-se que o artigo 15 da Lei Complementar nº 178/2021 instituiu um regime especial para eliminação, em dez anos, a partir do exercício de 2023, do excedente da despesa com pessoal apurado ao final do exercício de 2021.

O gráfico seguinte apresenta a evolução histórica e comparativa das despesas com pessoal do Poder Executivo:

<sup>4</sup>Apuração da Despesa de Pessoal: conforme orientação do Manual dos Demonstrativos Fiscais publicado no endereço <http://www.stn.fazenda.gov.br>

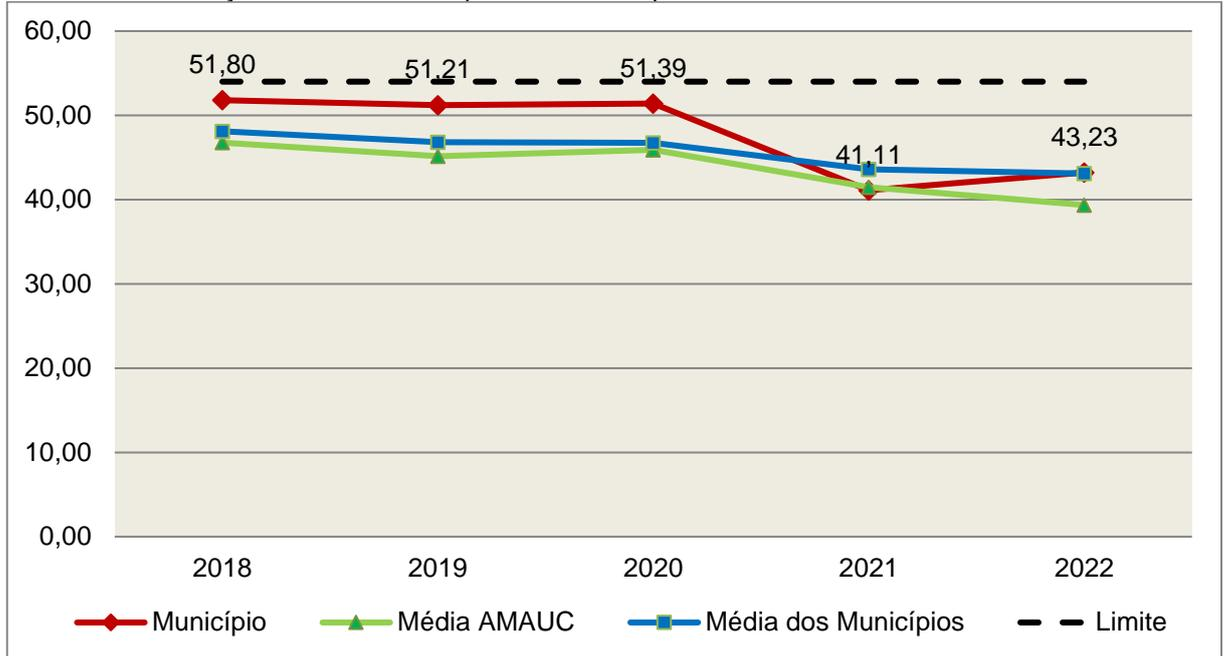
<sup>5</sup> Conforme entendimento consignado no Prejulgado 1762 reformado pelo Tribunal Pleno em Sessão de 06/12/2017.

<sup>6</sup> Conforme orientação do Manual dos Demonstrativos Fiscais as despesas de natureza indenizatória e os benefícios assistências não serão consideradas na Despesa Bruta de Pessoal.





**Gráfico 17** –Evolução Histórica e Comparativa da Despesa com Pessoal do Executivo: 2018 – 2022



**Fonte:** Demonstrativos do Balanço Geral consolidado – Sistema e-Sfinge.

Da análise do gráfico, verifica-se que os gastos com pessoal do Poder Executivo aumentaram, quando comparado ao exercício anterior.

### 5.3.3. Limite máximo para os gastos com pessoal do Poder Legislativo

**Limite:** 6% da Receita Corrente Líquida para os gastos com pessoal do Poder Legislativo (Câmara Municipal) – Artigo 20, III, 'a' da Lei Complementar nº 101/2000 (LRF).

**Quadro 18-B**– Apuração das Despesas com Pessoal do Poder Legislativo: 2022

COMPONENTE	VALOR (R\$)	%
<b>TOTAL DA RECEITA CORRENTE LÍQUIDA AJUSTADA</b>	<b>56.116.494,45</b>	<b>100,00</b>
LIMITE DE 6% DA RECEITA CORRENTE LÍQUIDA	3.366.989,67	6,00
Total das Despesas com Pessoal do Poder Legislativo	1.033.454,21	1,84
Pessoal e Encargos (despesa liquidada)*	1.033.454,21	1,84
<b>Total das Despesas para efeito de Cálculo das Despesas com Pessoal do Poder Legislativo</b>	<b>1.033.454,21</b>	<b>1,84</b>
Valor Abaixo do Limite (6%)	2.333.535,46	4,16

**Fonte:**\*Sistema e-Sfinge/7Demonstrativos do Balanço Geral consolidado.

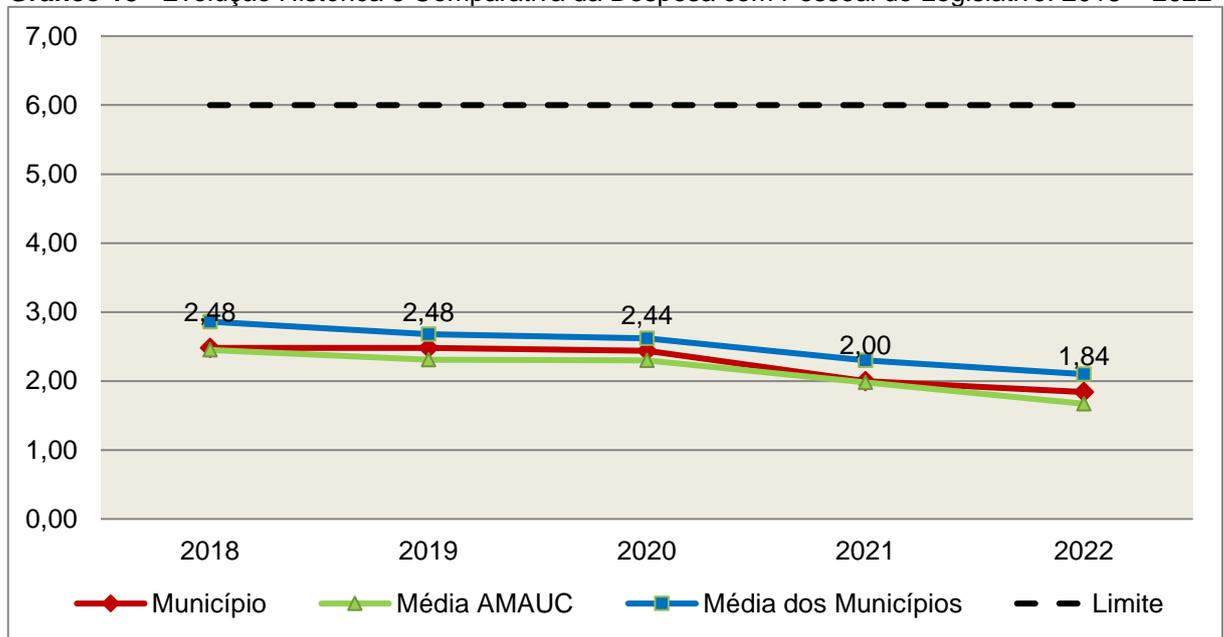
\*\* Composição dos RPNP dispostas nas Informações Complementares deste Relatório.

\*\*\*Deduções dispostas nas Informações Complementares deste Relatório.

O Poder Legislativo gastou, no exercício em exame, **1,84%** do total da receita corrente líquida em despesas com pessoal, **CUMPRINDO** a norma contida no artigo 20, III, 'a' da Lei Complementar nº 101/2000.

O gráfico seguinte apresenta a evolução histórica e comparativa das despesas com pessoal do Poder Legislativo:

**Gráfico 18** –Evolução Histórica e Comparativa da Despesa com Pessoal do Legislativo: 2018 – 2022



**Fonte:** Demonstrativos do Balanço Geral consolidado – Sistema e-Sfinge.

O estudo evolutivo dos gastos com pessoal da Câmara expõe que houve uma redução do percentual quando comparado ao exercício anterior.

7Apuração da Despesa de Pessoal: conforme orientação do Manual dos Demonstrativos Fiscais publicado no endereço <http://www.stn.fazenda.gov.br>

## 6. CONSELHOS MUNICIPAIS

Os Conselhos Municipais são considerados órgãos públicos que contribuem de forma significativa na execução de políticas públicas setoriais.

Podem ser de natureza obrigatória ou discricionária, ou seja, os de criação obrigatória são exigidos por leis federais, cujas funções são definidas como deliberativas, fiscalizadoras, assessoramento, supervisora e executiva; enquanto que os discricionários são decorrentes de legislação municipal.

O artigo 7º, III e § único, I ao V, da Instrução Normativa nº 20, de 31 de agosto de 2015 exige a remessa dos pareceres dos conselhos obrigatórios, juntamente com a prestação de contas anual, quais sejam:

a) Conselho Municipal de Acompanhamento e Controle Social do Fundeb, previsto nos arts. 33 e 34, da Lei Federal n.º 14.113, de 25 de dezembro de 2020.

b) Conselho Municipal de Saúde, previsto no art. 1º, caput e § 2º da Lei Federal n.º 8.142, de 28 de dezembro de 1990;

c) Conselho Municipal dos Direitos da Infância e do Adolescente, previsto no art. 88, inciso II da Lei Federal n.º 8.069, de 13 de junho de 1990;

d) Conselho Municipal de Assistência Social, previsto no art. 16, inciso IV, da Lei Federal n.º 8.742, de 07 de dezembro de 1993;

e) Conselho Municipal de Alimentação Escolar, previsto no art. 18 da Lei Federal n.º 11.947, de 16 de junho de 2009;

f) Conselho Municipal do Idoso, previsto no art. 6º da Lei Federal n.º 8.842, de 04 de janeiro de 1994.

### 6.1. Conselho Municipal de Acompanhamento e Controle Social do FUNDEB (CACs – FUNDEB)

O Conselho Municipal de Acompanhamento e Controle Social do Fundeb está previsto nos artigos 33 e 34 da Lei Federal n.º 14.113, de 25 de dezembro de 2020.

Referido órgão tem a função, entre outras, de acompanhar a correta aplicação dos recursos do Fundeb e do Programa Nacional de Apoio ao Transporte Escolar (PNATE), bem como supervisionar o censo escolar anual.

O Conselho Municipal do Fundeb é autônomo, não é subordinado ao Poder Executivo e seus membros não são remunerados. No entanto, deverá ser criado por lei específica municipal, e sua composição deve obedecer ao que prescreve o art. 34, IV (a ao f) e § 1º (I ao VI) da Lei nº 14.113/2020:

Art. 34. Os conselhos serão criados por legislação específica, editada no respectivo âmbito governamental, observados os seguintes critérios de composição:

[...]

IV - em âmbito municipal:

- a) 2 (dois) representantes do Poder Executivo municipal, dos quais pelo menos 1 (um) da Secretaria Municipal de Educação ou órgão educacional equivalente;
- b) 1 (um) representante dos professores da educação básica pública;
- c) 1 (um) representante dos diretores das escolas básicas públicas;
- d) 1 (um) representante dos servidores técnico-administrativos das escolas básicas públicas;
- e) 2 (dois) representantes dos pais de alunos da educação básica pública;
- f) 2 (dois) representantes dos estudantes da educação básica pública, dos quais 1 (um) indicado pela entidade de estudantes secundaristas.

§ 1º Integrarão ainda os conselhos municipais dos Fundos, quando houver:

I - 1 (um) representante do respectivo Conselho Municipal de Educação (CME);

II - 1 (um) representante do Conselho Tutelar a que se refere a Lei nº 8.069, de 13 de julho de 1990, indicado por seus pares;

III - 2 (dois) representantes de organizações da sociedade civil;

IV - 1 (um) representante das escolas indígenas;

V - 1 (um) representante das escolas do campo;

VI - 1 (um) representante das escolas quilombolas.

[...]

Conforme consta do processo eletrônico gerado por meio dos dados encaminhados pelo **Município de Piratuba**, constata-se que foi enviado o arquivo denominado Parecer do Conselho Municipal de Acompanhamento e Controle Social do FUNDEB (CACS – FUNDEB). Contudo, registra-se que não houve análise técnica quanto ao seu conteúdo.

## 6.2. Conselho Municipal de Saúde (CMS)

O Conselho Municipal de Saúde – CMS está previsto no art. 1º, inciso II da Lei Federal n.º 8.142, de 28 de dezembro de 1990.

Trata-se de um órgão colegiado composto por representantes do governo, prestadores de serviço, profissionais de saúde e usuários, atua na formação de estratégias e no controle da execução das políticas de saúde, inclusive nos aspectos econômicos e financeiros, cujas decisões serão homologadas pelo chefe do poder executivo municipal<sup>8</sup>.

Compõe-se, conforme prescreve a terceira diretriz da Resolução n.º 453, de 10 de maio de 2012:

- a) 50% de entidades e movimentos representativos de usuários;
- b) 25% de entidades representativas dos trabalhadores da área de Saúde;
- c) 25% de representação de governo e prestadores de serviços privados conveniados, ou sem fins lucrativos.

O Conselho Municipal de Saúde tem as competências elencadas pela quinta diretriz da Resolução n.º 453/2012:

Quinta Diretriz: aos Conselhos de Saúde Nacional, Estaduais, Municipais e do Distrito Federal, que têm competências definidas nas leis federais, bem como em indicações advindas das Conferências de Saúde, compete:

I - fortalecer a participação e o Controle Social no SUS, mobilizar e articular a sociedade de forma permanente na defesa dos princípios constitucionais que fundamentam o SUS;

II - elaborar o Regimento Interno do Conselho e outras normas de funcionamento;

III - discutir, elaborar e aprovar propostas de operacionalização das diretrizes aprovadas pelas Conferências de Saúde;

IV - atuar na formulação e no controle da execução da política de saúde, incluindo os seus aspectos econômicos e financeiros, e propor estratégias para a sua aplicação aos setores público e privado;

V - definir diretrizes para elaboração dos planos de saúde e deliberar sobre o seu conteúdo, conforme as diversas

---

<sup>8</sup>Viana, Luiz Cláudio. O papel dos conselhos municipais na gestão pública [monografia]; orientadora, Maria Eliana Cristina Bar. - Florianópolis, SC, 2011. p. 26

situações epidemiológicas e a capacidade organizacional dos serviços;

VI - anualmente deliberar sobre a aprovação ou não do relatório de gestão;

VII - estabelecer estratégias e procedimentos de acompanhamento da gestão do SUS, articulando-se com os demais colegiados, a exemplo dos de seguridade social, meio ambiente, justiça, educação, trabalho, agricultura, idosos, criança e adolescente e outros;

VIII - proceder à revisão periódica dos planos de saúde;

IX - deliberar sobre os programas de saúde e aprovar projetos a serem encaminhados ao Poder Legislativo, propor a adoção de critérios definidores de qualidade e resolutividade, atualizando-os face ao processo de incorporação dos avanços científicos e tecnológicos na área da Saúde;

X - a cada quadrimestre deverá constar dos itens da pauta o pronunciamento do gestor, das respectivas esferas de governo, para que faça a prestação de contas, em relatório detalhado, sobre andamento do plano de saúde, agenda da saúde pactuada, relatório de gestão, dados sobre o montante e a forma de aplicação dos recursos, as auditorias iniciadas e concluídas no período, bem como a produção e a oferta de serviços na rede assistencial própria, contratada ou conveniada, de acordo com a Lei Complementar no 141/2012.

XI - avaliar, explicitando os critérios utilizados, a organização e o funcionamento do Sistema Único de Saúde do SUS;

XII - avaliar e deliberar sobre contratos, consórcios e convênios, conforme as diretrizes dos Planos de Saúde Nacional, Estaduais, do Distrito Federal e Municipais;

XIII - acompanhar e controlar a atuação do setor privado credenciado mediante contrato ou convênio na área de saúde;

XIV - aprovar a proposta orçamentária anual da saúde, tendo em vista as metas e prioridades estabelecidas na Lei de Diretrizes Orçamentárias, observado o princípio do processo de planejamento e orçamento ascendentes, conforme legislação vigente;

XV - propor critérios para programação e execução financeira e orçamentária dos Fundos de Saúde e acompanhar a movimentação e destino dos recursos;

XVI - fiscalizar e controlar gastos e deliberar sobre critérios de movimentação de recursos da Saúde, incluindo o Fundo

de Saúde e os recursos transferidos e próprios do Município, Estado, Distrito Federal e da União, com base no que a lei disciplina;

XVII - analisar, discutir e aprovar o relatório de gestão, com a prestação de contas e informações financeiras, repassadas em tempo hábil aos conselheiros, e garantia do devido assessoramento;

XVIII - fiscalizar e acompanhar o desenvolvimento das ações e dos serviços de saúde e encaminhar denúncias aos respectivos órgãos de controle interno e externo, conforme legislação vigente;

XIX - examinar propostas e denúncias de indícios de irregularidades, responder no seu âmbito a consultas sobre assuntos pertinentes às ações e aos serviços de saúde, bem como apreciar recursos a respeito de deliberações do Conselho nas suas respectivas instâncias;

XX - estabelecer a periodicidade de convocação e organizar as Conferências de Saúde, propor sua convocação ordinária ou extraordinária e estruturar a comissão organizadora, submeter o respectivo regimento e programa ao Pleno do Conselho de Saúde correspondente, convocar a sociedade para a participação nas pré-conferências e conferências de saúde;

XXI - estimular articulação e intercâmbio entre os Conselhos de Saúde, entidades, movimentos populares, instituições públicas e privadas para a promoção da Saúde;

XXII - estimular, apoiar e promover estudos e pesquisas sobre assuntos e temas na área de saúde pertinente ao desenvolvimento do Sistema Único de Saúde (SUS);

XXIII - acompanhar o processo de desenvolvimento e incorporação científica e tecnológica, observados os padrões éticos compatíveis com o desenvolvimento sociocultural do País;

XXIV - estabelecer ações de informação, educação e comunicação em saúde, divulgar as funções e competências do Conselho de Saúde, seus trabalhos e decisões nos meios de comunicação, incluindo informações sobre as agendas, datas e local das reuniões e dos eventos;

XXV - deliberar, elaborar, apoiar e promover a educação permanente para o controle social, de acordo com as Diretrizes e a Política Nacional de Educação Permanente para o Controle Social do SUS;

XXVI - incrementar e aperfeiçoar o relacionamento sistemático com os poderes constituídos, Ministério Público, Judiciário e Legislativo, meios de comunicação, bem como setores relevantes não representados nos conselhos;

XXVII - acompanhar a aplicação das normas sobre ética em pesquisas aprovadas pelo CNS;

XXVIII - deliberar, encaminhar e avaliar a Política de Gestão do Trabalho e Educação para a Saúde no SUS;

XXIX - acompanhar a implementação das propostas constantes do relatório das plenárias dos Conselhos de Saúde; e

XXX - atualizar periodicamente as informações sobre o Conselho de Saúde no Sistema de Acompanhamento dos Conselhos de Saúde (SIACS).

Salienta-se que os membros do Conselho não são remunerados e suas funções são consideradas de relevância pública.

Conforme consta do processo eletrônico gerado por meio dos dados encaminhados pelo **Município de Piratuba**, constata-se que foi enviado o arquivo denominado Parecer do Conselho Municipal de Saúde (CMS). Contudo, registra-se que não houve análise técnica quanto ao seu conteúdo.

### 6.3. Conselho Municipal dos Direitos da Criança e do Adolescente

A Constituição Federal trata do dever da família, da sociedade e do Estado, em caráter prioritário, em assegurar à criança e ao adolescente uma série de direitos, conforme pode ser constatado em seu artigo 227:

É dever da família, da sociedade e do Estado assegurar à criança, ao adolescente e ao jovem, com absoluta prioridade, o direito à vida, à saúde, à alimentação, à educação, ao lazer, à profissionalização, à cultura, à dignidade, ao respeito, à liberdade e à convivência familiar e comunitária, além de colocá-los a salvo de toda forma de negligência, discriminação, exploração, violência, crueldade e opressão.

Nessa linha foi promulgada a Lei nº 8.069, de 13 de julho de 1990, que dispõe sobre o Estatuto da Criança e do Adolescente (ECA) e trata sobre a proteção integral desses.

A referida Lei prevê em seu artigo 88, incisos II e IV, a criação do Conselho Municipal dos Direitos da Criança e do Adolescente e a manutenção de fundo especial, respectivamente. Esse fundo, no caso dos Municípios, deve ser criado por lei municipal, obedecendo ao disposto no artigo 167, IX da Constituição Federal e artigo 74 da Lei nº 4.320/64.



O Conselho Municipal da Criança e do Adolescente é órgão deliberativo e controlador das ações relacionadas à política de atendimento dos direitos da criança e do adolescente.

Conforme consta do processo eletrônico gerado por meio dos dados encaminhados pelo **Município de Piratuba**, constata-se que foi enviado o arquivo denominado Parecer do Conselho Municipal dos Direitos da Criança e do Adolescente (CMDCA). Contudo, registra-se que não houve análise técnica quanto ao seu conteúdo.

#### 6.4. Conselho Municipal de Assistência Social (CMAS)

O Conselho Municipal de Assistência Social está previsto no art. 16, inciso IV da Lei Federal n.º 8.742, de 07 de dezembro de 1993.

Citado órgão tem a competência de acompanhar a execução da política de assistência social, e seus membros não são remunerados. No entanto, conforme parágrafo único do art. 16 da Lei n.º 8.742/93 as despesas referentes a passagens e diárias de conselheiros representantes do governo ou da sociedade civil, quando estiverem no exercício de suas atribuições devem ser custeadas pelo órgão gestor da Assistência Social.

Conforme consta do processo eletrônico gerado por meio dos dados encaminhados pelo **Município de Piratuba**, constata-se que foi enviado o arquivo denominado Parecer do Conselho Municipal de Assistência Social (CMAS). Contudo, registra-se que não houve análise técnica quanto ao seu conteúdo.

#### 6.5. Conselho Municipal de Alimentação Escolar (CMAE)

O Conselho Municipal de Alimentação Escolar está previsto no artigo 18 da Lei Federal n.º 11.947, de 16 de junho de 2009:

Art. 18. Os Estados, o Distrito Federal e os Municípios instituirão, no âmbito de suas respectivas jurisdições administrativas, Conselhos de Alimentação Escolar - CAE, órgãos colegiados de caráter fiscalizador, permanente, deliberativo e de assessoramento, compostos da seguinte forma:

I - 1 (um) representante indicado pelo Poder Executivo do respectivo ente federado;

II - 2 (dois) representantes das entidades de trabalhadores da educação e de discentes, indicados pelo respectivo órgão de representação, a serem escolhidos por meio de assembleia específica;

III - 2 (dois) representantes de pais de alunos, indicados pelos Conselhos Escolares, Associações de Pais e Mestres ou entidades similares, escolhidos por meio de assembleia específica;

IV - 2 (dois) representantes indicados por entidades civis organizadas, escolhidos em assembleia específica.

§ 1º Os Estados, o Distrito Federal e os Municípios poderão, a seu critério, ampliar a composição dos membros do CAE, desde que obedecida a proporcionalidade definida nos incisos deste artigo.

§ 2º Cada membro titular do CAE terá 1 (um) suplente do mesmo segmento representado.

§ 3º Os membros terão mandato de 4 (quatro) anos, podendo ser reconduzidos de acordo com a indicação dos seus respectivos segmentos.

§ 4º A presidência e a vice-presidência do CAE somente poderão ser exercidas pelos representantes indicados nos incisos II, III e IV deste artigo.

§ 5º O exercício do mandato de conselheiros do CAE é considerado serviço público relevante, não remunerado.

§ 6º Caberá aos Estados, ao Distrito Federal e aos Municípios informar ao FNDE a composição do seu respectivo CAE, na forma estabelecida pelo Conselho Deliberativo do FNDE.

A sua atuação está prevista no artigo 19 da citada lei:

Art. 19. Compete ao CAE:

I - acompanhar e fiscalizar o cumprimento das diretrizes estabelecidas na forma do art. 2º desta Lei;

II - acompanhar e fiscalizar a aplicação dos recursos destinados à alimentação escolar;

III - zelar pela qualidade dos alimentos, em especial quanto às condições higiênicas, bem como a aceitabilidade dos cardápios oferecidos;

IV - receber o relatório anual de gestão do PNAE e emitir parecer conclusivo a respeito, aprovando ou reprovando a execução do Programa.

Parágrafo único. Os CAEs poderão desenvolver suas atribuições em regime de cooperação com os Conselhos de Segurança Alimentar e Nutricional estaduais e municipais e demais conselhos afins, e deverão observar as diretrizes estabelecidas pelo Conselho Nacional de Segurança Alimentar e Nutricional - CONSEA.

Conforme consta do processo eletrônico gerado por meio dos dados encaminhados pelo **Município de Piratuba**, constata-se que foi enviado o arquivo denominado Parecer do Conselho Municipal de Alimentação Escolar (CMAE). Contudo, registra-se que não houve análise técnica quanto ao seu conteúdo.

## 6.6. Conselho Municipal do Idoso (ou da Pessoa Idosa ou dos Direitos da Pessoa Idosa)

O Conselho Municipal do Idoso está previsto no artigo 6º da Lei Federal n.º 8.842, de 04 de janeiro de 1994.

Suas competências estão previstas no artigo 7º da mesma lei, na redação dada pela Lei n.º 10.741/2003:

Art. 7º Compete aos Conselhos de que trata o art. 6º desta Lei a supervisão, o acompanhamento, a fiscalização e a avaliação da política nacional do idoso, no âmbito das respectivas instâncias político-administrativas.

Conforme consta do processo eletrônico gerado por meio dos dados encaminhados pelo **Município de Piratuba**, constata-se que foi enviado o arquivo denominado Parecer do Conselho Municipal do Idoso (CMI). Contudo, registra-se que não houve análise técnica quanto ao seu conteúdo.

## 7. DO CUMPRIMENTO DA TRANSPARÊNCIA DA GESTÃO FISCAL

A transparência da gestão fiscal, entendida como a produção e divulgação sistemática de informações, é um dos pilares em que se assenta a Lei Complementar n.º 101/2000.

Para assegurar essa transparência a Lei Complementar n.º 131/2009 acrescentou dispositivos a referida Lei a fim de determinar a disponibilização, em tempo real, de informações pormenorizadas sobre a execução orçamentária e financeira, referentes à receita e à despesa, da União, dos Estados, do Distrito Federal e dos Municípios, bem como definiu prazos para a implantação.

O artigo 48, § 1º, da Lei Complementar n.º 101/2000 alterado pelas Leis Complementares n.º 131/2009 e 156/2016, assim determina:

Art. 48. [...]

§ 1º A transparência será assegurada também mediante:

I – incentivo à participação popular e realização de audiências públicas, durante os processos de elaboração e discussão dos planos, lei de diretrizes orçamentárias e orçamentos;

II – liberação ao pleno conhecimento e acompanhamento da sociedade, em tempo real, de informações pormenorizadas sobre a execução orçamentária e financeira, em meios eletrônicos de acesso público; e

III – adoção de sistema integrado de administração financeira e controle, que atenda a padrão mínimo de qualidade estabelecido pelo Poder Executivo da União e ao disposto no art. 48-A.

Os conteúdos das informações sobre a execução orçamentária e financeira, liberados em meios eletrônicos de acesso público, são definidos no artigo 48-A, I e II, da Lei Complementar nº 101/2000 incluído pela Lei Complementar nº 131/2009, a saber:

Art. 48-A. Para os fins a que se refere o inciso II do parágrafo único do art. 48, os entes da Federação disponibilizarão a qualquer pessoa física ou jurídica o acesso a informações referentes a:

I – quanto à despesa: todos os atos praticados pelas unidades gestoras no decorrer da execução da despesa, no momento de sua realização, com a disponibilização mínima dos dados referentes ao número do correspondente processo, ao bem fornecido ou ao serviço prestado, à pessoa física ou jurídica beneficiária do pagamento e, quando for o caso, ao procedimento licitatório realizado;

II – quanto à receita: o lançamento e o recebimento de toda a receita das unidades gestoras, inclusive referente a recursos extraordinários.

Quanto aos prazos para o cumprimento das determinações dispostas nos referidos artigos a Lei Complementar nº 131/2009 estabeleceu:

Art. 73-B. Ficam estabelecidos os seguintes prazos para o cumprimento das determinações dispostas nos incisos II e III do parágrafo único do art. 48 e do art. 48-A:

I – 1 (um) ano para a União, os Estados, o Distrito Federal e os Municípios com mais de 100.000 (cem mil) habitantes;

II – 2 (dois) anos para os Municípios que tenham entre 50.000 (cinquenta mil) e 100.000 (cem mil) habitantes;

III – 4 (quatro) anos para os Municípios que tenham até 50.000 (cinquenta mil) habitantes.

Parágrafo único. Os prazos estabelecidos neste artigo serão contados a partir da data de publicação da lei complementar que introduziu os dispositivos referidos no caput deste artigo.”

O Sistema Integrado de Administração Financeira e Controle – SIAFIC, mencionado no inciso III do § 1º do artigo 48 da Lei Complementar nº 101/2000, alterado pela Lei Complementar nº 131/2009, foi regulamentado por meio do Decreto Federal nº 7.185/2010, que foi revogado pelo Decreto Federal nº 10.540/2020.

A regulamentação apresentada no Decreto Federal nº 10.540, de 5 de novembro de 2020, deverá ser observada obrigatoriamente pelos entes federativos somente a partir de 1º de janeiro de 2023 (art. 18).

Art. 18. Os entes federativos deverão observar as disposições deste Decreto a partir de 1º de janeiro de 2023.

Assim sendo, no exercício em análise, serão verificados apenas os requisitos previstos em lei, devido à revogação do Decreto Federal nº 7.185/2010. A partir do exercício de 2023, serão analisadas as disposições previstas no Decreto Federal nº 10.540/2020.

A análise, por amostragem, do cumprimento das normas estabelecidas na Lei Complementar nº 101/2000, alterada pelas Leis Complementares nº 131/2009 e 156/2016, pelo Município de **Piratuba**, no tocante aos dados relativos do exercício em exame é demonstrada no Quadro a seguir:

**Quadro 19 – Cumprimento da Transparência da Gestão Fiscal**

<b>I – QUANTO À FORMA</b>	
Disponibilização de informações de todas as unidades municipais	<b>Análise prejudicada em razão da revogação do Decreto Federal nº 7.185/2010</b>
Liberação ao pleno conhecimento e acompanhamento da sociedade, em tempo real, de informações pormenorizadas sobre a execução orçamentária e financeira, em meios eletrônicos de acesso público; e (art. 48, II, LRF alterada pela Lei Complementar n.º 156/2016)	<b>Análise prejudicada em razão da data de acesso</b>
Disponibilização em meio eletrônico que possibilite amplo acesso público na Internet, sem exigências de cadastramento de usuários ou utilização de senhas para acesso	<b>Análise prejudicada em razão da revogação do Decreto Federal nº 7.185/2010</b>
Permitir o armazenamento, a importação e a exportação de dados	<b>Análise prejudicada em razão da revogação do Decreto Federal nº 7.185/2010</b>

<b>I – QUANTO AO CONTEÚDO</b>	
<b>DESPESA</b>	
(art. 48-A, I, da Lei Complementar n° 101/2000)	
a) o valor do empenho, liquidação e pagamento	<b>CUMPRIU</b>
b) o número do empenho	<b>CUMPRIU</b>
c) a classificação orçamentária, especificando a unidade orçamentária, função, subfunção, natureza da despesa e a fonte dos recursos que financiaram o gasto	<b>CUMPRIU</b>
d) a pessoa física ou jurídica beneficiária do pagamento, inclusive nos desembolsos de operações independentes da execução orçamentária, exceto no caso de folha de pagamento de pessoal e de benefícios previdenciários	<b>CUMPRIU</b>
e) o procedimento licitatório realizado, bem como à sua dispensa ou inexigibilidade, quando for o caso, com o número do correspondente processo	<b>CUMPRIU</b>
f) o bem fornecido ou serviço prestado, quando for o caso	<b>CUMPRIU</b>

<b>RECEITA</b>	
(art. 48-A, II, da Lei Complementar n° 101/2000)	
a) previsão	<b>CUMPRIU</b>
b) lançamento	<b>DESCUMPRIU</b>
c) arrecadação	<b>CUMPRIU</b>

**Fonte:** Site da Prefeitura Municipal – Portal da Transparência – Data de acesso: Oct 20 2022 12:00AM (fls. ).

Obs. Vide restrição anotada no item Restrições de Ordem Legal deste Relatório.

## 8. POLÍTICAS PÚBLICAS

Segundo SECCHI<sup>9</sup>, podemos conceituar política pública como: “uma ação elaborada no sentido de enfrentar um problema público”.

As políticas públicas estão presentes principalmente nas áreas de saúde, educação, segurança, habitação, transporte, assistência social e meio ambiente, as quais existem em todas as esferas de governo (federal, estadual e municipal). Sendo que, utilizam-se dos instrumentos de planejamento (Plano Plurianual – PPA, Lei de Diretrizes Orçamentárias – LDO e Lei Orçamentária anual – LOA) para executá-las.

Neste universo, serão realizadas avaliações no que se refere as ações nas áreas de saúde e educação, por meio de verificação dos efeitos da alteração no processo de pactuação interfederativa do Plano Nacional de Saúde (Nota Técnica nº 20/2021-DGIP/SE/MS), e do monitoramento do Plano Nacional de Educação – PNE (Lei Federal n.º 13.005, de 25/06/2014), respectivamente.

### 8.1. Monitoramento do Plano Nacional de Saúde

No âmbito das políticas públicas de saúde, o Plano Nacional de Saúde - PNS está previsto na Lei n. 8.080/90, art. 15, VIII e deve ser elaborado em conjunto pela União, Estados, Distrito Federal e Municípios, devidamente alinhados com os instrumentos de planejamento (PPA, LDO e LOA).

As diretrizes, objetivos e metas da saúde foram definidas na Pactuação Interfederativa, a qual incluiu 23 indicadores relacionados às prioridades nacionais em saúde, estabelecida por meio da Resolução n.º 8, de 24/11/2016, para o período de 2017-2021, e considerados no planejamento de cada ente.

O monitoramento e avaliação das diretrizes mostra-se fundamental para o acompanhamento da execução em nível local quanto ao cumprimento das metas pactuadas, as quais são avaliadas por meio dos indicadores previamente estabelecidos.

Registra-se, porém, que o monitoramento do Plano Nacional de Saúde – PNS, realizado por meio da Pactuação Interfederativa 2017-2021, teve sua verificação descontinuada, em razão da revogação da Resolução nº 8, de 24 de novembro de 2016, da Comissão Intergestores Tripartite (CIT), que trata do processo de Pactuação Interfederativa de Indicadores, conforme descrito na Nota Técnica nº 20/2021-DGIP/SE/MS<sup>10</sup>.

<sup>9</sup> SECCHI, Leonardo. Políticas Públicas

<sup>10</sup> NOTA TÉCNICA Nº 20/2021-DGIP/SE/MS. Disponível em: <https://digisusgmp.saude.gov.br/storage/conteudo/694Fwffj1jklIWIYl4fqll7bvJS08aYwOxsQjYQT.pdf>. Acesso em 22 abr. 2023.

Não obstante, registra-se que os planos municipais de saúde devem atuar como instrumentos centrais da coordenação do sistema de saúde, de modo a expressar as responsabilidades sanitárias e os compromissos da gestão com as necessidades da população.

Nesse sentido, a Portaria de Consolidação nº 1/GM/MS, de 28 de setembro de 2017<sup>11</sup> define que o Plano de Saúde é instrumento central de planejamento para definição e implementação de todas as iniciativas no âmbito da saúde de cada esfera da gestão do SUS para o período de 4 (quatro) anos e observará os prazos do PPA, conforme definido nas Leis Orgânicas dos entes federados. Em vista disso, os atuais planos municipais de saúde têm vigência de 2022 a 2025.

A mesma portaria, em seu §7º, do art. 96, estabelece ainda que o Plano de Saúde deverá considerar as diretrizes definidas pelos Conselhos e Conferências de Saúde e deve ser submetido à apreciação e aprovação do Conselho de Saúde respectivo e disponibilizado em meio eletrônico no sistema DigiSUS Gestor/Módulo Planejamento - DGMP.

Deste modo, nos termos do item 2.9, da Nota Informativa Nº 7/2021-CGFIP/DGIP/SE/MS<sup>12</sup>, o sistema DigiSUS Gestor/Módulo Planejamento (DGMP) deve ser obrigatoriamente utilizado pelos estados, Distrito Federal e municípios, para registro de informações e documentos relativos ao Plano de Saúde e à PAS, bem como para a elaboração do RDQA e do RAG referentes ao ano de 2018 em diante. Por meio do sistema, os relatórios também são enviados para análise e manifestação do Conselho de Saúde, nos termos do art. 41 da Lei Complementar nº 141/2012 (arts. 435 a 441 da PRC 1/2017; e Art. 2º da Portaria nº 750, de 29 de abril de 2019).

As ferramentas de monitoramento permitem identificar os entes federativos que ainda não registraram no sistema as informações obrigatórias relativas aos instrumentos de planejamento, conforme previsto na legislação (item 3.1., da Nota Informativa Nº 7/2021-CGFIP/DGIP/SE/MS).

Assim, com base nos dados extraídos do Ministério da Saúde, Sala de Apoio à Gestão Estratégica (SAGE)<sup>13</sup>, verificou-se o Painel da Situação dos

---

<sup>11</sup> Portaria de Consolidação nº 1/GM/MS, de 28 de setembro de 2017. Disponível em: [https://bvsmms.saude.gov.br/bvs/saudelegis/gm/2017/prc0001\\_03\\_10\\_2017.html](https://bvsmms.saude.gov.br/bvs/saudelegis/gm/2017/prc0001_03_10_2017.html). Acesso em: 03 mai. 2023.

<sup>12</sup> NOTA INFORMATIVA Nº 7/2021-CGFIP/DGIP/SE/MS. Disponível em: <https://digiSusgmp.saude.gov.br/storage/conteudo/RjquFA4APGq3NpYChpu4JtwBigiaaCUxdEWoCLT7.pdf>. Acesso em 03 mai. 2023.

<sup>13</sup> Disponível em: <https://portalsage.saude.gov.br/painelInstrumentoPlanejamento>. Acesso em: 03 mai. 2023.



Instrumentos de Planejamento dos municípios de Santa Catarina, onde é apresentado o status de cada plano municipal de saúde<sup>14</sup>.

Para o ano de 2022, foi constatado que a situação do plano de saúde do município de Piratuba foi Aprovado.

Paralelamente as Políticas Públicas da Saúde delineadas no Plano Nacional de Saúde – PNS, o Governo Federal aderiu a Agenda 2030, aprovada em Assembleia Geral das Organizações das Nações Unidas – ONU, denominada “Transformando Nosso Mundo”, a qual estabelece 17 (dezessete) objetivos de Desenvolvimento Sustentável – ODS, divididos em 169 (cento e sessenta e nove) metas, sendo que, na área da saúde temos o objetivo 3 – Saúde e Bem Estar.

Considerando-se uma agenda global, proposta para melhoria do desenvolvimento sustentável do planeta a longo prazo, sugere-se que os Municípios adotem medidas para incluir em suas políticas públicas de saúde, além do planejamento e execução do Plano Nacional de Saúde, também, Objetivos de Desenvolvimento Sustentável – ODS.

## 8.2. Acompanhamento da Política de Educação

### 8.2.1. Monitoramento dos Planos Municipais de Educação

No contexto das Políticas Públicas o Plano Nacional de Educação - PNE teve a sua importância reconhecida principalmente após o advento da Emenda Constitucional nº 59/2009, onde passou a ser exigência constitucional com periodicidade decenal, tornando-se assim o norteador da Educação no país, uma vez que, todas as esferas do governo (União, Estados e Municípios) devem pautar as suas ações em Educação alinhadas ao PNE.

Referido Plano teve a sua aprovação pela Lei Federal nº 13.005, de 25/06/2014 com vigência de 10 anos e apresenta 10 diretrizes, 20 metas e 254 estratégias com abrangência em todos os níveis de ensino. Os Municípios aprovaram seus Planos Municipais de Educação que devem estar em consonância com as diretrizes, metas e estratégias do Plano Nacional de Educação, conforme art. 8º do PNE<sup>15</sup>.

As diretrizes foram estabelecidas no art. 2º do PNE e são as seguintes:

---

<sup>14</sup> O status de cada plano de saúde enviado pelos entes ao sistema DigiSUS Gestor/Módulo Planejamento – DGMP estão descritos em Nota Informativa (Disponível em: <https://portalsage.saude.gov.br/pdf/notaPainelInstrumentosPlanejamento.pdf>. Acesso em: 03 mai. 2023). Para os planos de saúde, os status são: Não iniciado, Em elaboração, Aprovado, Não Aprovado, Em análise no Conselho de Saúde.

<sup>15</sup> Art. 8º Os Estados, o Distrito Federal e os Municípios deverão elaborar seus correspondentes planos de educação, ou adequar os planos já aprovados em lei, em consonância com as diretrizes, metas e estratégias previstas neste PNE, no prazo de 1 (um) ano contado da publicação desta Lei.

- Erradicação do analfabetismo;
- Universalização do atendimento escolar;
- Superação das desigualdades educacionais, com ênfase na promoção da cidadania e na erradicação de todas as formas de discriminação;
- Melhoria da qualidade da educação;
- Formação para o trabalho e para a cidadania, com ênfase nos valores morais e éticos em que se fundamenta a sociedade;
- Promoção do princípio da gestão democrática da educação pública;
- Promoção humanística, científica, cultural e tecnológica do País;
- Estabelecimento de meta de aplicação de recursos públicos em educação como proporção do Produto Interno Bruto – PIB, que assegure atendimento às necessidades de expansão, com padrão de qualidade e equidade;
- Valorização dos (as) profissionais da educação;
- Promoção dos princípios do respeito aos direitos humanos, à diversidade e à sustentabilidade socioambiental.

As Metas e Estratégias estão discriminadas no Anexo do PNE, bem como nos Planos Municipais de Educação aprovados em cada Ente por meio de lei específica. Os planos que foram aprovados nos Municípios de Santa Catarina estão disponíveis no Espaço TCE Educação, no seguinte endereço eletrônico <https://servicos.tce.sc.gov.br/tceeducacao/><sup>16</sup>. Nos casos de alterações legislativas, incumbe ao Município informar o Tribunal de Contas, que realiza a devida atualização no sítio eletrônico.

Ainda, no Espaço TCE Educação<sup>17</sup>, constam painéis de monitoramento que estão sendo elaborados e disponibilizados para acompanhamento dos Planos Municipais de Educação. Neste ponto será avaliado o esforço do gestor para garantir o alcance de algumas metas e estratégias dos planos de educação, considerando dados e informações que foram extraídos dos mencionados painéis.

Sempre que possível o monitoramento será realizado de acordo com os percentuais das metas e estratégias fixados em cada Plano Municipal de Educação, alertando que Municípios que estabeleceram percentuais em dissonância com o Plano Nacional de Educação devem seguir os parâmetros fixados nesse último.

Os dados populacionais necessários para verificar a população a ser atendida em cada faixa etária foram estimados e atualizados a partir de estudo

<sup>16</sup> Na opção “Consulte os Planos de Educação dos municípios catarinenses e do Estado”.

<sup>17</sup> Disponível em: <https://servicos.tce.sc.gov.br/tceeducacao/#acompanhamento>. Acesso em: 13 mar 2023.

técnico realizado por auditores fiscais de controle externo da Diretoria de Atividades Especiais (DAE) do TCE/SC<sup>18</sup>. A metodologia aplicada para o monitoramento se encontra discriminada em cada item correspondente, e foi desenvolvida tendo em vista a necessidade de estimar, com a maior proximidade possível da realidade, a população do Município em cada estrato etário, o que não é possível com a utilização direta de dados do Censo Demográfico de 2010, ou com a Pesquisa Nacional por Amostra de Domicílios Contínua do IBGE (PNAD), que não abrange todos os Municípios brasileiros.

A metodologia utilizada pelo Tribunal de Contas foi submetida aos partícipes do Acordo de Cooperação Técnica nº 07/2019<sup>19</sup>, cujo objeto é o desenvolvimento de painéis de acompanhamento dos Planos Estadual e Municipais de Educação de Santa Catarina, a partir de base de dados comum. Portanto, deve servir de base para o monitoramento dos Planos realizado por órgãos de controle e gestores.

### 8.2.1.1. Monitoramento das Taxas de Atendimento da Educação Infantil

A educação infantil tem sua conceituação e finalidade definida no artigo 29 da Lei (federal) nº 9.394, de 20/12/1996 (Lei de Diretrizes e Bases da Educação Nacional – LDB). Constituindo a “primeira etapa da educação básica, tem como finalidade o desenvolvimento integral da criança de até 5 (cinco) anos, em seus aspectos físico, psicológico, intelectual e social, complementando ação da família e da comunidade”. É oferecida em “creches, ou entidades equivalentes, para crianças de até três anos de idade” (art. 30, I), e “pré-escolas, para as crianças de 4 (quatro) a 5 (cinco) anos de idade” (art. 30, II).

---

<sup>18</sup> Na presente metodologia de estimação populacional por faixa etária, utiliza-se o último Censo Demográfico realizado em 2010 como ponto de referência no cálculo, estimações populacionais dos Municípios disponibilizados anualmente pelo IBGE como proxy para o saldo migratório e registros do Ministério da Saúde referente a nascidos vivos e óbitos no cálculo do fator do crescimento vegetativo, calculado pelo método de estimação populacional denominado de Componentes Demográficos. Os dados de nascidos vivos e óbitos por Município considerados são conforme endereço de residência da mãe da criança. Ressalva-se que a divulgação dos dados do Ministério da Saúde, essenciais para as estimações populacionais, ocorrem após o prazo de envio das informações dos PCPs. Portanto, devido a esta limitação, utiliza-se os dados populacionais mais recentes, ou seja, no presente caso, as taxas de atendimento são calculadas pela razão das matrículas de 2022 registradas pelo Censo Escolar de 2022 e das estimativas populacionais de 2021.

<sup>19</sup> Acordo firmado pelos representantes dos seguintes poderes, órgãos e entidades: TCE/SC, MPSC, MPC/SC, ALESC, SED/SC, UDESC, FECAM, UNDIME/SC, CEE/SC, UNCME/SC. Posteriormente, houve o ingresso da ACAFE. Disponível em: <https://www.tcsc.br/sites/default/files/2022-06/ACORDO%20DE%20COOPERA%C3%87%C3%83O%20TECNICA%2007-2019-combinado.pdf>.

Ressalta-se que os dados das matrículas em Creches (crianças até 3 anos em 2022) e na Pré-escola (crianças de 4 a 5 anos em 2022) foram extraídos do site do Instituto Nacional de Estudos e Pesquisas Educacionais Anísio Teixeira Legislação e Documentos (Inep), mais especificamente das Sinopses Estatísticas da Educação Básica, em respeito ao que dispõe o art. 4º, da Lei do PNE.

Cabe registrar que a taxa de atendimento não se confunde com a demanda por vagas na rede pública. Para o cálculo daquela leva-se em consideração o número de matrículas e o percentual previsto no Plano Municipal de Educação, enquanto a demanda toma em consideração o número de crianças que solicitam vaga em Creches e/ou Pré-escolas. A título exemplificativo, um Município pode ter cumprido a meta prevista no Plano Municipal de Educação para Creche e ainda assim ter fila de espera por vagas, na hipótese de o percentual mínimo de atendimento previsto em Lei não ser suficiente para atender toda a demanda. Também é possível, por outro lado, que a demanda de vagas em creche seja inferior ao percentual estipulado na meta.

Contudo, sendo a meta estabelecida em percentual, não adotando como parâmetro a demanda existente, o Tribunal de Contas monitora aquela, de acordo com as matrículas em creche e a população estimada.

### 8.2.1.1.1. Taxa de Atendimento em Creche

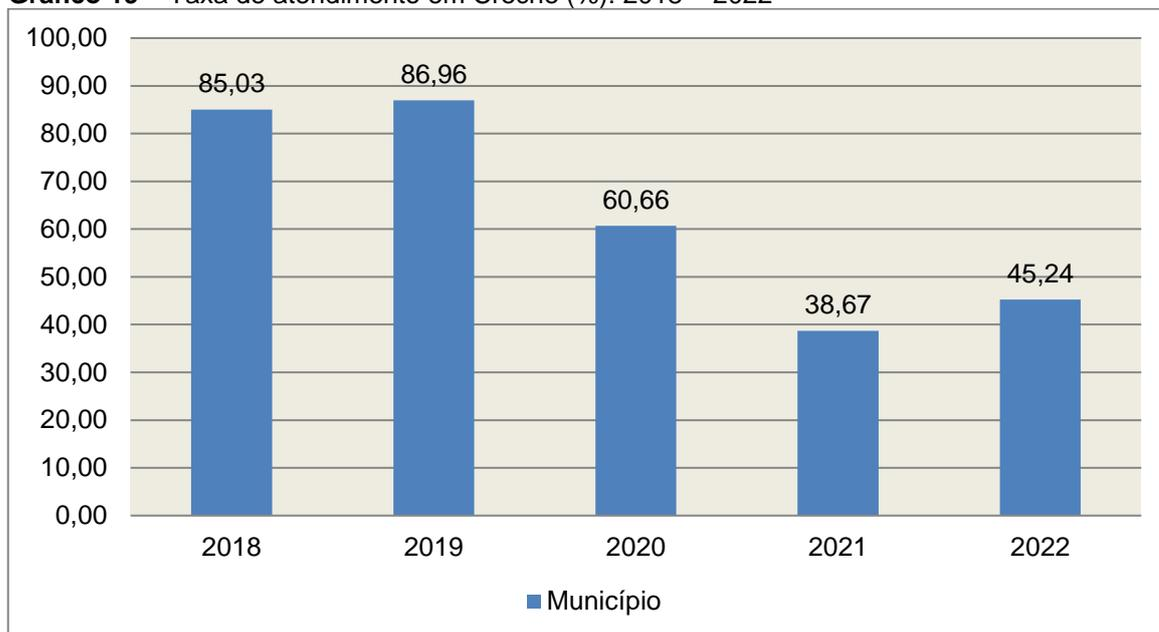
O atendimento da educação infantil em Creche, em regra, deve-se dar para as crianças de até 03 (três) anos de idade e a parte final da Meta 1 do Plano Nacional de Educação define que o ente deve: “ampliar a oferta de Educação Infantil em Creches de forma a atender, no mínimo, 50% das crianças de até 3 anos até o final da vigência deste PNE”. No entanto, a taxa de atendimento em Creche leva em consideração o percentual fixado no Plano Municipal de Educação, que no Município de **Piratuba** foi de 50,00%, porém Municípios que fixaram em seus planos percentuais inferiores a 50% deverão observar a meta fixada pelo PNE, em conformidade com o art. 8º, da Lei n. 13.005/2014.

Para avaliação da taxa de atendimento em Creche calculou-se a taxa líquida de matrículas, ou seja, apenas os matriculados que estejam na faixa etária (0 a 3 anos de idade), por meio da seguinte fórmula:

#### INDICADOR 1B: CRECHES

Fórmula de cálculo:  $\frac{\text{População de 0 a 3 anos que frequenta a Creche} \times 100}{\text{População de 0 a 3 anos de idade}}$

**Gráfico 19** – Taxa de atendimento em Creche (%): 2018 – 2022



**Fonte:** dados INEP e levantamento DAE/TCESC

O gráfico anterior demonstra que o Município de Piratuba em 2022 Aumentou sua taxa de atendimento em Creche, em termos percentuais, quando comparado ao exercício anterior.

### 8.2.1.1.2. Taxa de Atendimento na Pré-escola

O atendimento da educação infantil na Pré-escola deve-se dar para as crianças de 04 (quatro) a 05 (cinco) anos de idade e a parte inicial da Meta 1 do Plano Nacional de Educação define que o ente deve: “universalizar, até 2016, a Educação Infantil na Pré-escola para as crianças de 4 a 5 anos de idade”.

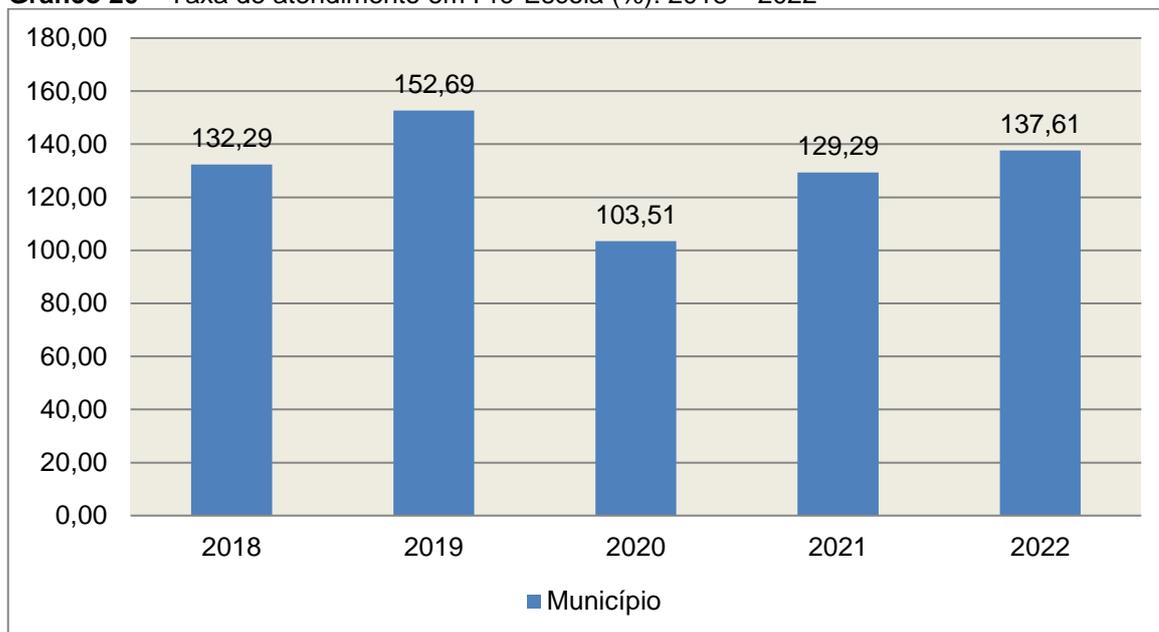
Para avaliação da taxa de atendimento em Pré-escola calculou-se a taxa líquida de matrículas, ou seja, apenas os matriculados que estejam na faixa etária (4 a 5 anos de idade), por meio da seguinte fórmula:

**INDICADOR 1A: PRÉ-ESCOLA**

Fórmula de cálculo:  $\frac{\text{População de 4 e 5 anos que frequenta a Pré-escola} \times 100}{\text{População de 4 e 5 anos de idade}}$

Assim, com base nos dados estatísticos do Município de Piratuba, a Taxa de Atendimento de crianças de 4 a 5 anos de idade, que frequentaram a Pré-escola no referido Município, em 2022, foi de 137,61%, estando **DENTRO** da Meta 1 do Plano Nacional de Educação.

**Gráfico 20** – Taxa de atendimento em Pré-Escola (%): 2018 – 2022



**Fonte:** dados INEP e levantamento DAE/TCESC

O gráfico anterior demonstra que o Município de Piratuba em 2022 Aumentou sua taxa de atendimento na Pré-escola, em termos percentuais, quando comparado ao exercício anterior.

### 8.2.1.2. Monitoramento das Taxas de Atendimento do Ensino Fundamental

De acordo com o Plano Nacional de Educação (Meta 2), o Brasil deve universalizar o ensino fundamental de 9 (nove) anos para toda a população de 6 (seis) a 14 (quatorze) anos e garantir que pelo menos 95% (noventa e cinco por cento) dos alunos concluam essa etapa na idade recomendada, até o último ano de vigência do PNE.

O ensino fundamental está conceituado no artigo 32 da Lei (federal) nº 9.394, de 20/12/1996, sendo “obrigatório, com duração de 9 (nove) anos, gratuito na escola pública, iniciando-se aos 6 (seis) anos de idade, terá por objetivo a formação básica do cidadão, mediante:

I - o desenvolvimento da capacidade de aprender, tendo como meios básicos o pleno domínio da leitura, da escrita e do cálculo;

II - a compreensão do ambiente natural e social, do sistema político, da tecnologia, das artes e dos valores em que se fundamenta a sociedade;

III - o desenvolvimento da capacidade de aprendizagem, tendo em vista a aquisição de conhecimentos e habilidades e a formação de atitudes e valores;

IV - o fortalecimento dos vínculos de família, dos laços de solidariedade humana e de tolerância recíproca em que se assenta a vida social.”

Este acompanhamento segue a metodologia do Painel da “Meta 2 – Atendimento da população de 6 a 14 anos na Educação Básica”, publicado no Espaço TCE Educação<sup>20</sup>.

### 8.2.1.2.1. Taxa de Atendimento do Ensino Fundamental

A parte inicial da Meta 2 do Plano Nacional de Educação estabelece que o Brasil deve universalizar o ensino fundamental de 9 (nove) anos para toda a população de 6 (seis) a 14 (quatorze) anos, até o último ano de vigência do PNE. Considerando que se trata de universalização da etapa, não caberia ao Município fixar meta diversa em seu Plano de Educação.

Para definir a taxa de atendimento adotou-se uma interpretação extensiva da Meta 2 do PNE, de forma a contemplar o número de alunos de 6 a 14 anos matriculados<sup>21</sup> em qualquer modalidade ou etapa de ensino, com a finalidade de focar as crianças e adolescentes excluídas da educação, e não apenas aquelas sem acesso ao Ensino Fundamental. Por isso, para a totalização das matrículas foram considerados os alunos de 6 anos ou mais matriculados em creche, pré-escola, e anos iniciais do Ensino Fundamental, e, para o limite de 14 anos, as matrículas na Educação de Jovens e Adultos (EJA), Ensino Médio e anos finais do Ensino Fundamental.

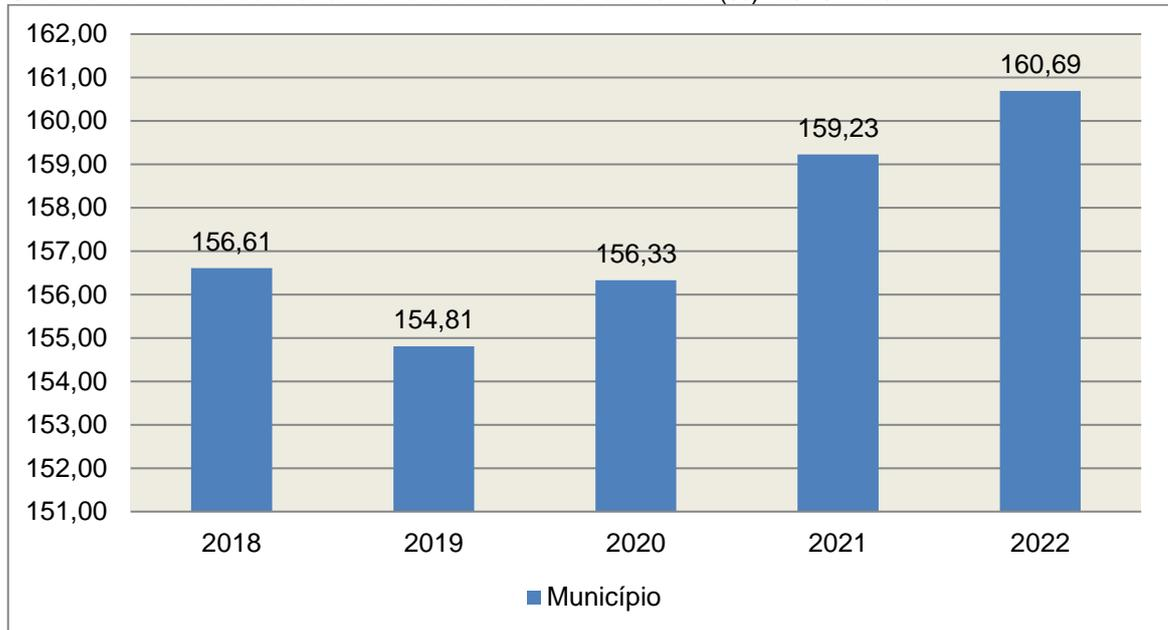
Assim, com base nos dados estatísticos do Município de Piratuba, a taxa de atendimento do Ensino Fundamental em 2022 foi de 160,69%, estando **DENTRO** da meta fixada no Plano Nacional de Educação.

---

<sup>20</sup> Disponível em: <https://servicos.tce.sc.gov.br/tceeducacao/#acompanhamento>. Acesso em: 30 mar. 2023

<sup>21</sup> Compreendendo todas as dependências administrativas (Municipal, Estadual, Federal e Privada).

**Gráfico 21** – Taxa de atendimento do Ensino Fundamental (%): 2018 – 2022



Fonte: dados INEP e levantamento DAE/TCESC

O gráfico anterior demonstra que o Município de **Piratuba** em **2022**  **aumentou** sua taxa de atendimento do Ensino Fundamental, em termos percentuais, quando comparado ao exercício anterior.

### 8.2.1.3. Monitoramento do Índice de Desenvolvimento da Educação Básica (IDEB)

A Meta 7 do PNE trata do fomento à qualidade da educação básica em todas as etapas e modalidades, com melhoria do fluxo escolar e da aprendizagem de modo a atingir as seguintes médias nacionais para o Ideb:

IDEB	2015	2017	2019	2021
Anos iniciais do ensino fundamental	5,20	5,50	5,70	6,00
Anos finais do ensino fundamental	4,70	5,00	5,20	5,50

O Índice de Desenvolvimento da Educação Básica (Ideb)<sup>22</sup> foi criado em 2007 e reúne, em um só indicador, os resultados de dois conceitos igualmente importantes para a qualidade da educação: o fluxo escolar e as médias de desempenho nas avaliações. O Ideb é calculado a partir dos dados sobre

<sup>22</sup> Conceito disponível em: <https://www.gov.br/inep/pt-br/areas-de-atuacao/pesquisas-estatisticas-e-indicadores/ideb>. Acesso em: 15 mar 2023.



aprovação escolar, obtidos no Censo Escolar, e das médias de desempenho no Sistema de Avaliação da Educação Básica (Saeb).

Destaca-se que são publicamente divulgados os resultados do SAEB de municípios que cumprirem requisitos mínimos estabelecidos em portaria do MEC/INEP publicada a cada ano de aplicação do SAEB<sup>23</sup>. Deste modo, há municípios que não apresentam dados de IDEB entre os anos de 2015 e 2021.

Este acompanhamento é apresentado com mais detalhes no Painel da “Meta 7 - Índice de Desenvolvimento da Educação Básica (Ideb)”, publicado no Espaço TCE Educação<sup>24</sup>.

Na sequência, apresenta-se o Ideb nos anos iniciais do ensino fundamental do Município de Piratuba, abarcando apenas a rede municipal de ensino<sup>25</sup>, destacando-se que foram utilizadas as bases de dados elaboradas pelo Instituto Nacional de Estudos e Pesquisas Educacionais Anísio Teixeira (INEP):

Anos iniciais do ensino fundamental	2015	2017	2019	2021
Meta IDEB projetada	5,20	5,50	5,70	6,00
IDEB apurado				5,80

A tabela anterior demonstra que o Município de Piratuba em 2021 ficou **abaixo** da meta projetada pelo INEP para os anos iniciais do Ensino Fundamental, em termos percentuais, quando comparado ao exercício anterior.

<sup>23</sup> A exemplo da Portaria nº 250/2021. Disponível em: <https://www.in.gov.br/en/web/dou/-/portaria-n-250-de-5-de-julho-de-2021-330276260>. Acesso em 28 abr. 2023.

<sup>24</sup> Disponível em: <https://servicos.tce.sc.gov.br/tceeducacao/#acompanhamento>. Acesso em: 30 mar. 2023.

A seguir, apresenta-se o Ideb nos anos finais do ensino fundamental do Município de Piratuba, abarcando apenas a rede municipal de ensino:

Anos finais do ensino fundamental	2015	2017	2019	2021
Meta IDEB projetada	4,70	5,00	5,20	5,50
IDEB apurado				6,70

A tabela anterior demonstra que o Município de Piratuba em 2021 ficou **acima** da meta projetada pelo INEP para os anos finais do Ensino Fundamental, em termos percentuais, quando comparado ao exercício anterior.

#### 8.2.1.4. Avaliação da Execução Orçamentária Vinculada ao Atingimento das Metas do PNE

O Plano Nacional da Educação estabeleceu um total de 20 metas a serem atingidas durante o decênio 2014 – 2024 relacionadas à melhoria, expansão e universalização dos serviços públicos de educação no âmbito federal, estadual e municipal. Em seu texto, a Lei ressalta a importância do alinhamento do orçamento com a consecução das metas, como estabelecido em seu Art. 10º:

Art. 10. O plano plurianual, as diretrizes orçamentárias e os orçamentos anuais da União, dos Estados, do Distrito Federal e dos Municípios **serão formulados de maneira a assegurar a consignação de dotações orçamentárias compatíveis com as diretrizes, metas e estratégias deste PNE e com os respectivos planos de educação**, a fim de viabilizar sua plena execução. (Grifo nosso)

Nesse sentido, é apresentado no quadro a seguir o esforço orçamentário do Município de Piratuba para o atingimento das metas do PNE durante o exercício de 2022.

**Quadro 20 - Demonstrativo do esforço orçamentário para atingimento das metas do PNE**

METAS (A)	% APLICADO (B)	PROJETO-ATIVIDADE (C)	VALOR LIQUIDAÇÃO(D)	VALOR LIQUIDAÇÃO APLICADO A META (BxD)/100)
01 Educação Infantil	0,00	n/d	0,00	0,00
02 Ensino Fundamental I	0,00	n/d	0,00	0,00
03 Ensino Médio	0,00	n/d	0,00	0,00
04 Inclusão	0,00	n/d	0,00	0,00
05 Alfabetização Infantil	0,00	n/d	0,00	0,00
06 Educação Integral	0,00	n/d	0,00	0,00
07 Qualidade da Educação Básica/IDEB	0,00	n/d	0,00	0,00
08 Elevação da Escolaridade/Diversidade	0,00	n/d	0,00	0,00
09 Alfabetização de Jovens e Adultos	0,00	n/d	0,00	0,00
10 EJA Integrada	0,00	n/d	0,00	0,00
11 Educação Profissional	0,00	n/d	0,00	0,00
12 Educação Superior	0,00	n/d	0,00	0,00
13 Qualidade da Educação Superior	0,00	n/d	0,00	0,00
14 Pós-Graduação	0,00	n/d	0,00	0,00
15 Profissionais da Educação	0,00	n/d	0,00	0,00
16 Formação	0,00	n/d	0,00	0,00
17 Valorização dos Profissionais do Magistério	0,00	n/d	0,00	0,00
18 Planos de Carreira	0,00	n/d	0,00	0,00
19 Gestão Democrática	0,00	n/d	0,00	0,00
20 Financiamento da Educação	0,00	n/d	0,00	0,00

Fonte: Dados do Sistema e-Sfinge Web 6ª competência

Diante dos dados acima informados, tem-se que o total executado no atingimento das metas do PNE do Município de Piratuba, no valor de R\$ 0,00, representa 0,00% do orçamento do Município.

## 9. RESTRIÇÕES APURADAS

### 9.1 RESTRIÇÕES DE ORDEM CONSTITUCIONAL

Não foram encontradas restrições desta natureza, de acordo com os critérios técnicos adotados.

### 9.2 RESTRIÇÕES DE ORDEM LEGAL

9.2.1 Ausência de disponibilização em meios eletrônicos de acesso público, no prazo estabelecido, de informações pormenorizadas sobre o **lançamento da receita**, de modo a garantir a transparência da gestão fiscal, em descumprimento ao estabelecido no artigo 48-A (II) da Lei Complementar n° 101/2000, alterada pela Lei Complementar n° 131/2009 (Capítulo 7).

9.2.2 Atraso na remessa da Prestação de Contas do Prefeito, caracterizando afronta ao artigo 51 da Lei Complementar n.º 202/2000 c/c o artigo 7º da Instrução Normativa nº TC – 20/2015 (fls. 2 e 3)

### 9.3 RESTRIÇÕES DE ORDEM REGULAMENTAR

Não foram encontradas restrições desta natureza, de acordo com os critérios técnicos adotados.

## 10. SÍNTESE DO EXERCÍCIO DE 2022

### Quadro 24 – Síntese

1) Balanço Anual Consolidado	As demonstrações contábeis <b>demonstram adequadamente</b> a posição financeira, orçamentária e patrimonial, não apresentando divergências relevantes entre as peças que o compõem.	
2) Resultado Orçamentário	Déficit totalmente absorvido pelo superávit financeiro do exercício anterior	R\$ 1.265.396,57
3) Resultado Financeiro	Superávit	R\$ 10.782.430,63
4) LIMITES	<b>PARÂMETRO MÍNIMO</b>	<b>REALIZADO</b>
4.1) Saúde	15,00%	18,44%
4.2) Ensino	25,00%	27,08%
4.3) FUNDEB	70,00%	77,58%
	90,00%	99,14%
4.4) Despesas com pessoal	<b>PARÂMETRO MÁXIMO</b>	<b>REALIZADO</b>
a) Município	60,00%	45,08%
b) Poder Executivo	54,00%	43,23%
c) Poder Legislativo	6,00%	1,84%
4.5) Transparência da Gestão Fiscal	<b>DESCUMPRIU</b>	

## CONCLUSÃO

Considerando que a apreciação das contas tomou por base os dados e informações exigidos pela legislação aplicável, de veracidade ideológica apenas presumida, podendo o Tribunal de Contas - a qualquer época e desde que venha a ter ciência de ato ou fato que a desabone - reapreciar, reformular seu entendimento e emitir novo pronunciamento a respeito;

Considerando que o julgamento das contas de governo do Prefeito Municipal, pela Colenda Câmara de Vereadores, não envolve exame da responsabilidade de administradores municipais, inclusive do Prefeito, quanto a atos de competência do exercício em causa, que devem ser objeto de exame em processos específicos;

Considerando o exposto e mais o que dos autos consta, para efeito de emissão de PARECER PRÉVIO a que se refere o art. 50 da Lei Complementar nº 202/2000, referente às contas do **exercício de 2022 do Município de Piratuba**.

Diante das **Restrições de Ordem Legal** apuradas no item **9.2**, deste Relatório, entende esta Diretoria que, à vista da análise procedida, possa o Tribunal de Contas, além da emissão do parecer prévio, decidir por:

I - **RECOMENDAR** à Câmara de Vereadores anotação e verificação de acatamento, pelo Poder Executivo, das observações constantes do presente Relatório;

II – **DAR CIÊNCIA** ao Conselho Municipal de Educação, nos termos das diretrizes fixadas na Resolução Atricon nº 003/2015, acerca da análise do cumprimento dos limites no Ensino e FUNDEB, dos Pareceres do Conselho do FUNDEB e Alimentação Escolar e do monitoramento das metas do Plano Nacional de Educação, conforme itens 5.2, 6.1, 6.5 e 8.2, deste Relatório;

III - **SOLICITAR** à Câmara de Vereadores seja o Tribunal de Contas comunicado do resultado do julgamento das Contas Anuais em questão, conforme prescreve o art. 59 da Lei Complementar nº 202/2000, inclusive com a remessa do ato respectivo e da ata da sessão de julgamento da Câmara.

É o Relatório,

DGO, em 25/09/2023.

Encaminhem-se os autos ao MPTC para a necessária manifestação.

Ricardo Jose da Silva  
**Coordenador de Controle**  
**Coordenadoria de Contas de Governo Municipal**

Moises Hoegenn  
**Diretor**  
**Diretoria de Contas de Governo - DGO**

## INFORMAÇÕES COMPLEMENTARES

### Deduções das Despesas com Ações e Serviços Públicos de Saúde

Descrição	R\$
Despesas Empenhadas com Recursos de Convênios Destinados às Ações e Serviços de Saúde	1.977.854,45
<b>Total das Deduções com Ações e Serviços Públicos de Saúde do Município</b>	<b>1.977.854,45</b>

### Deduções consideradas para fins de Limite Constitucional: Gastos com Manutenção e Desenvolvimento do Ensino

Descrição	R\$
Despesas com Recursos de Convênios e/ou Receitas Vinculadas destinadas à Educação Infantil	1.946.965,56
Valor referente a despesas consideradas na Educação Infantil em exercícios anteriores (FR 1 e/ou 18 e/ou 19) inscritas em Restos a Pagar e canceladas no exercício em análise	30.960,17
Despesas com Recursos de Convênios e/ou Receitas Vinculadas destinados ao Ensino Fundamental	1.012.889,59
Valor referente a despesas consideradas no Ensino Fundamental em exercícios anteriores (FR 1 e/ou 18 e/ou 19) inscritas em Restos a Pagar e canceladas no exercício em análise	128.209,71
Resultado líquido das transferências do Fundeb	-1.431.766,39
<b>Total das deduções consideradas para fins de Limite Constitucional</b>	<b>1.687.258,64</b>

### Deduções da Despesa com Pessoal

Descrição	R\$
Executivo: Sentenças Judiciais* (Grupo de Natureza de Despesa 1; elemento de Despesa 91) (despesas liquidadas)	124.600,32
Executivo: Despesas de Exercícios Anteriores* (Grupo de Natureza de Despesa 1; elemento de Despesa 92) (despesas liquidadas)	12.382,59
<b>Total das Deduções das Despesas com Pessoal do Poder Executivo</b>	<b>136.982,91</b>

\* Fonte Sistema e-Sfinge

### Restos a pagar não processados – Despesa de Pessoal (Executivo)

Descrição	R\$
<b>RESTOS A PAGAR NÃO PROCESSADOS - PODER EXECUTIVO – Inscritos*:</b>	
(+) Restos a Pagar não Processados - Pessoal e encargos	3.541,68
(+) Restos a Pagar não Processados - Outras despesas de pessoal decorrentes de contratos de terceirização (§ 1º do art. 18 da LRF)	
(-) Restos a Pagar não Processados - Sentenças Judiciais	
(-) Restos a Pagar não Processados - Despesas de Exercícios Anteriores	
(-) Restos a Pagar não Processados - Indenizações e Restituições Trabalhistas	
(-) Restos a Pagar não Processados - Despesas com Inativos e Pensionistas pagas com Contrib Servid e Patron ao RPPS e Comp. Finan.	
<b>Pessoal e encargos inscritos em Restos a Pagar não Processados – PODER EXECUTIVO (QUADRO 18)</b>	<b>3.541,68</b>

\* Fonte Sistema e-Sfinge

### Apuração Financeira da aplicação dos recursos oriundos do FUNDEB

Descrição	R\$
Transferências do FUNDEB	6.482.574,62
(+) Rendimentos de Aplicações Financeiras das Contas do FUNDEB	71.705,94
(-) Saldo Financeiro do FUNDEB em 31/12/2022	56.663,59
(+) Despesas inscritas em Restos a Pagar no exercício e/ou despesas registradas em DDO no exercício, com disponibilidade dos recursos do FUNDEB	0,00
<b>(=) Total de utilização dos recursos do FUNDEB no exercício de 2022</b>	<b>6.497.616,97</b>

**Fonte:** Demonstrativos do Balanço Geral consolidado, dados do Sistema e-Sfinge e análise técnica.

### Quadro de Apuração da divergência entre Resultado Orçamentário (Quadro 02) e variação do Patrimônio Financeiro (quadro 12)

Município sem RPPS e sem ajuste:

Descrição	R\$
1 - Variação Financeiro (Quadro 12)	-678.821,02
2 - Resultado Orçamentário (Quadro 02)	1.265.396,57
<b>3 - Diferença (1 - 2)</b>	<b>586.575,55</b>
4 - Cancelamento de Restos a Pagar – contas 631900000 e 632900000, créditos menos débitos, mov. 2 (saldo antes do encerramento)	586.575,55
5 - Cancelamento de Outros Passivos – contas 4641X0200, créditos menos débitos, mov. 2 (saldo antes do encerramento)	
6 - Baixa de Créditos a Receber F – Financeiro – contas 3651X0300, débitos menos créditos, mov. 2 (saldo antes do encerramento)	
<b>7 – Total (4 + 5 – 6)</b>	<b>586.575,55</b>
<b>Divergência restante (3 – 7)</b>	<b>0,00</b>





## APÊNDICE

### Despesas com Recursos de Convênios e/ou Receitas Vinculadas destinadas à Saúde:

Fonte de Recurso	Ano	Sub Função	Valor Empenho (R\$)	Valor Liquidação (R\$)	Valor Pagamento (R\$)
06 - Recursos Diretamente Arrecadados pela Administração Indireta e Fundos	2022	304	8.277,25	8.277,25	8.277,25
33 - Transferências de Convênios – União/Saúde	2022	301	1.989,00	1.989,00	1.989,00
38 - Transferências do Sistema Único de Saúde – SUS/União	2022	301	1.773.892,46	1.729.713,84	1.711.935,34
38 - Transferências do Sistema Único de Saúde – SUS/União	2022	304	6.226,22	6.226,22	6.226,22
67 - Transferências do Sistema Único de Saúde – SUS/Estado	2022	301	57.104,07	57.104,07	57.104,07
67 - Transferências do Sistema Único de Saúde – SUS/Estado	2022	304	8.209,98	7.082,48	5.336,72
79 - Emendas Parlamentares Impositivas - Transferências do Estado	2022	301	122.155,47	97.155,47	97.155,47
<b>TOTAL</b>			<b>1.977.854,45</b>	<b>1.907.548,33</b>	<b>1.888.024,07</b>

### Despesas com Recursos de Convênios e/ou Receitas Vinculadas destinadas à Educação Infantil:

Fonte de Recurso	Ano	Sub Função	Valor Empenho (R\$)	Valor Liquidação (R\$)	Valor Pagamento (R\$)
36 - Salário-Educação	2022	365	80.967,10	59.706,68	59.706,68
37 - Outras Transferências do Fundo Nacional de Desenvolvimento da Educação – FNDE (não repassadas por meio de convênios)	2022	365	12.382,74	12.382,74	12.382,74
64 - Transferências de Convênios – Estado/Outros (não relacionados à educação/saúde/assistência social)	2022	365	1.500.000,00	0,00	0,00
79 - Emendas Parlamentares Impositivas - Transferências do Estado	2022	365	353.615,72	0,00	0,00
<b>TOTAIS</b>			<b>1.946.965,56</b>	<b>72.089,42</b>	<b>72.089,42</b>

### Despesas com Recursos de Convênios e/ou Receitas Vinculadas destinadas ao Ensino Fundamental:

Fonte de Recurso	Ano	Sub Função	Valor Empenho (R\$)	Valor Liquidação (R\$)	Valor Pagamento (R\$)
36 - Salário-Educação	2022	361	595.120,52	504.901,12	504.901,12
37 - Outras Transferências do Fundo Nacional de Desenvolvimento da Educação – FNDE (não repassadas por meio de convênios)	2022	361	35.936,03	35.936,03	35.936,03
62 - Transferências de Convênios – Estado/Educação	2022	361	381.833,04	381.833,04	381.833,04
<b>TOTAL</b>			<b>1.012.889,59</b>	<b>922.670,19</b>	<b>922.670,19</b>

### Cálculo Detalhado do Resultado Financeiro por especificações de Fonte de Recurso

A - RECURSOS VINCULADOS										
FR	DISPONIBILIDADE DE CAIXA BRUTA (A)	OBRIGAÇÕES FINANCEIRAS (B)			DISPONIBILIDADE DE CAIXA LÍQUIDA / INSUFICIÊNCIA FINANCEIRA (A - B)					SUPERÁVIT/ DÉFICIT
	VALOR REGISTRADO	DEPÓSITOS E OUTRAS OBRIGAÇÕES	RESTOS A PAGAR PROCESSADOS	RESTOS A PAGAR NÃO PROCESSADOS	AJUSTES	COM RPPS	DO RPPS	AJUSTE RPPS	EXCLUÍDO RPPS	
00	249.211,87	310,26	45,40	248.856,21	0,00	0,00	0,00	0,00	0,00	SUPERAVIT
01	70.558,13	0,00	2.607,70	67.950,43	0,00	0,00	0,00	0,00	0,00	SUPERAVIT
02	38.651,09	4.870,33	13.322,95	20.457,81	0,00	0,00	0,00	0,00	0,00	SUPERAVIT
03	0,00	0,00	0,00	0,00	0,00	0,00	0,00	0,00	0,00	SUPERAVIT
04	0,00	0,00	0,00	0,00	0,00	0,00	0,00	0,00	0,00	SUPERAVIT
05	0,00	0,00	0,00	0,00	0,00	0,00	0,00	0,00	0,00	SUPERAVIT
06	4.827,15	0,00	0,00	0,00	0,00	4.827,15	0,00	0,00	4.827,15	SUPERAVIT
07	13.045,80	0,00	0,00	2.100,00	0,00	10.945,80	0,00	0,00	10.945,80	SUPERAVIT
08	311.304,05	0,00	0,00	0,00	0,00	311.304,05	0,00	0,00	311.304,05	SUPERAVIT
09	22.587,04	0,00	0,00	0,00	0,00	22.587,04	0,00	0,00	22.587,04	SUPERAVIT
10	0,00	0,00	0,00	0,00	0,00	0,00	0,00	0,00	0,00	SUPERAVIT
11	44.233,61	0,00	0,00	739,10	0,00	43.494,51	0,00	0,00	43.494,51	SUPERAVIT
12	138.479,91	0,00	0,00	0,00	0,00	138.479,91	0,00	0,00	138.479,91	SUPERAVIT



TRIBUNAL DE CONTAS DO ESTADO DE SANTA CATARINA  
DIRETORIA DE CONTAS DE GOVERNO – DGO

18	56.663,59	0,00	0,00	0,00	0,00	56.663,59	0,00	0,00	56.663,59	SUPERAVIT
19	0,00	0,00	0,00	0,00	0,00	0,00	0,00	0,00	0,00	SUPERAVIT
20	0,00	0,00	0,00	0,00	0,00	0,00	0,00	0,00	0,00	SUPERAVIT
31	0,00	0,00	0,00	0,00	0,00	0,00	0,00	0,00	0,00	SUPERAVIT
32	0,00	0,00	0,00	0,00	0,00	0,00	0,00	0,00	0,00	SUPERAVIT
33	195,60	0,00	0,00	0,00	0,00	195,60	0,00	0,00	195,60	SUPERAVIT
34	53.879,27	0,00	0,00	0,00	0,00	53.879,27	0,00	0,00	53.879,27	SUPERAVIT
35	438.513,33	0,00	1.650,00	2.635,00	0,00	434.228,33	0,00	0,00	434.228,33	SUPERAVIT
36	825.951,48	0,00	0,00	111.479,82	0,00	714.471,66	0,00	0,00	714.471,66	SUPERAVIT
37	16.959,35	0,00	0,00	0,00	0,00	16.959,35	0,00	0,00	16.959,35	SUPERAVIT
38	1.572.556,47	244,14	17.778,50	44.178,62	0,00	1.510.355,21	0,00	0,00	1.510.355,21	SUPERAVIT
39	1.492.252,55	2.035,36	24.759,50	1.209.289,81	0,00	256.167,88	0,00	0,00	256.167,88	SUPERAVIT
40	0,00	0,00	0,00	0,00	0,00	0,00	0,00	0,00	0,00	SUPERAVIT
41	0,00	0,00	0,00	0,00	0,00	0,00	0,00	0,00	0,00	SUPERAVIT
42	11.666,95	7,64	1.489,26	9.405,74	0,00	764,31	0,00	0,00	764,31	SUPERAVIT
43	0,00	0,00	0,00	0,00	0,00	0,00	0,00	0,00	0,00	SUPERAVIT
44	0,00	0,00	0,00	0,00	0,00	0,00	0,00	0,00	0,00	SUPERAVIT
45	0,00	0,00	0,00	0,00	0,00	0,00	0,00	0,00	0,00	SUPERAVIT
46	0,00	0,00	0,00	0,00	0,00	0,00	0,00	0,00	0,00	SUPERAVIT
50	20.350,24	0,00	0,00	3.322,25	0,00	17.027,99	0,00	0,00	17.027,99	SUPERAVIT
51	0,00	0,00	0,00	0,00	0,00	0,00	0,00	0,00	0,00	SUPERAVIT
52	16.662,13	0,00	0,00	0,00	0,00	16.662,13	0,00	0,00	16.662,13	SUPERAVIT
53	3.491,55	0,00	0,00	672,19	0,00	2.819,36	0,00	0,00	2.819,36	SUPERAVIT
54	0,00	0,00	0,00	0,00	0,00	0,00	0,00	0,00	0,00	SUPERAVIT
55	0,00	0,00	0,00	0,00	0,00	0,00	0,00	0,00	0,00	SUPERAVIT



TRIBUNAL DE CONTAS DO ESTADO DE SANTA CATARINA  
DIRETORIA DE CONTAS DE GOVERNO – DGO

56	0,00	0,00	0,00	0,00	0,00	0,00	0,00	0,00	0,00	SUPERAVIT
61	236.285,44	0,00	0,00	0,00	0,00	236.285,44	0,00	0,00	236.285,44	SUPERAVIT
62	395.444,07	0,00	0,00	0,00	0,00	395.444,07	0,00	0,00	395.444,07	SUPERAVIT
63	0,00	0,00	0,00	0,00	0,00	0,00	0,00	0,00	0,00	SUPERAVIT
64	2.169.678,39	0,00	115.229,73	1.695.143,33	0,00	359.305,33	0,00	0,00	359.305,33	SUPERAVIT
65	3.780,12	0,00	0,00	0,00	0,00	3.780,12	0,00	0,00	3.780,12	SUPERAVIT
66	0,00	0,00	0,00	0,00	0,00	0,00	0,00	0,00	0,00	SUPERAVIT
67	479.667,65	0,00	1.745,76	1.127,50	0,00	476.794,39	0,00	0,00	476.794,39	SUPERAVIT
68	0,00	0,00	0,00	0,00	0,00	0,00	0,00	0,00	0,00	SUPERAVIT
75	0,00	0,00	0,00	0,00	0,00	0,00	0,00	0,00	0,00	SUPERAVIT
76	416,00	0,00	0,00	0,00	0,00	416,00	0,00	0,00	416,00	SUPERAVIT
77	61.725,48	0,00	0,00	16.601,90	0,00	45.123,58	0,00	0,00	45.123,58	SUPERAVIT
78	0,00	0,00	0,00	0,00	0,00	0,00	0,00	0,00	0,00	SUPERAVIT
79	1.126.642,61	0,00	0,00	573.215,72	0,00	553.426,89	0,00	0,00	553.426,89	SUPERAVIT
80	258.866,92	0,00	0,00	106.705,82	0,00	152.161,10	0,00	0,00	152.161,10	SUPERAVIT
81	0,00	0,00	0,00	0,00	0,00	0,00	0,00	0,00	0,00	SUPERAVIT
82	0,00	0,00	0,00	0,00	0,00	0,00	0,00	0,00	0,00	SUPERAVIT
83	0,00	0,00	0,00	0,00	0,00	0,00	0,00	0,00	0,00	SUPERAVIT
84	0,00	0,00	0,00	0,00	0,00	0,00	0,00	0,00	0,00	SUPERAVIT
85	0,00	0,00	0,00	0,00	0,00	0,00	0,00	0,00	0,00	SUPERAVIT
86	0,00	0,00	0,00	0,00	0,00	0,00	0,00	0,00	0,00	SUPERAVIT
87	78.134,72	0,00	0,00	0,00	0,00	78.134,72	0,00	0,00	78.134,72	SUPERAVIT
88	71.110,78	0,00	0,00	0,00	0,00	71.110,78	0,00	0,00	71.110,78	SUPERAVIT
89	803.407,83	0,00	0,00	334.181,87	0,00	469.225,96	0,00	0,00	469.225,96	SUPERAVIT
93	0,00	0,00	0,00	0,00	0,00	0,00	0,00	0,00	0,00	SUPERAVIT



TRIBUNAL DE CONTAS DO ESTADO DE SANTA CATARINA  
DIRETORIA DE CONTAS DE GOVERNO – DGO

95	0,00	0,00	0,00	0,00	0,00	0,00	0,00	0,00	0,00	SUPERAVIT
<b>T.</b>	<b>11.087.201,17</b>	<b>7.467,73</b>	<b>178.628,80</b>	<b>4.448.063,12</b>	<b>0,00</b>	<b>6.453.041,52</b>	<b>0,00</b>	<b>0,00</b>	<b>6.453.041,52</b>	

B		RECURSO ORDINARIO						
FR		DISPONIBILIDADE DE CAIXA BRUTA (A)	OBRIGAÇÕES FINANCEIRAS (B)			DISPONIBILIDADE DE CAIXA LÍQUIDA / INSUFICIÊNCIA FINANCEIRA (A - B)		SUPERÁVIT/DÉFICIT
		VALOR REGISTRADO	DEPÓSITOS E OUTRAS OBRIGAÇÕES	RESTOS A PAGAR PROCESSADOS	RESTOS A PAGAR NÃO PROCESSADOS	AJUSTES	DISPONIBILIDADE DE CAIXA AJUSTADA	
0		5.598.791,95	1.107,76	128.963,87	1.139.331,21	0,00	4.329.389,11	SUPERAVIT
<b>T.</b>		<b>5.598.791,95</b>	<b>1.107,76</b>	<b>128.963,87</b>	<b>1.139.331,21</b>	<b>0,00</b>	<b>4.329.389,11</b>	

Parecer: MPC/CF/3064/2023  
Processo: @PCP 23/00107257  
Unidade Gestora: Prefeitura Municipal de Piratuba  
Assunto: Prestação de Contas referente ao exercício de 2022

Número Unificado: MPC-SC 2.2/2023.2810

Trata-se de Prestação de Contas da Prefeitura Municipal de Piratuba - SC, relativa ao exercício de 2022.

Foram juntados os documentos relacionados à prestação de contas em comento às fls. 2-461.

A Diretoria de Contas de Governo apresentou o Relatório n. 241/2023 (fls. 462-533), identificando, ao final, a ocorrência das seguintes restrições:

#### 9.2 RESTRIÇÕES DE ORDEM LEGAL

9.2.1 Ausência de disponibilização em meios eletrônicos de acesso público, no prazo estabelecido, de informações pormenorizadas sobre o **lançamento da receita**, de modo a garantir a transparência da gestão fiscal, em descumprimento ao estabelecido no artigo 48-A (II) da Lei Complementar nº 101/2000, alterada pela Lei Complementar nº 131/2009 (Capítulo 7).

9.2.2 Atraso na remessa da Prestação de Contas do Prefeito, caracterizando afronta ao artigo 51 da Lei Complementar n.º 202/2000 c/c o artigo 7º da Instrução Normativa nº TC - 20/2015 (fls. 2 e 3)

Após a detida análise de toda a documentação acostada aos autos e o devido exame do referido relatório técnico, este Ministério Público de Contas destaca as seguintes conclusões a partir, principalmente, dos dados relativos aos pontos de controle realizados pela instrução.

### **1. Gestão Orçamentária, Patrimonial e Financeira**

Com relação à análise da gestão orçamentária do Município, destaca-se que o confronto entre a receita arrecadada e a despesa realizada resultou em déficit de execução orçamentária, o qual, todavia, *fora totalmente absorvido pelo superávit financeiro do exercício anterior*.

Registra-se que a proporção entre despesas e receitas correntes não atingiu percentual superior a 95%, não se enquadrando o Município, assim, na hipótese de ajuste fiscal trazida no art. 167-A da CRFB/88 a partir da Emenda Constitucional n. 109/2021.

No que tange à análise da gestão patrimonial e financeira do Município, observa-se que o confronto entre o ativo financeiro e o passivo financeiro do exercício encerrado resulta em superávit financeiro.

Por sua vez, salienta-se que, em relação ao exercício anterior, ocorreu variação financeira **negativa**.

Quanto à análise do resultado financeiro por especificação de fontes de recursos, com o objetivo de demonstrar o confronto entre os recursos financeiros e as respectivas obrigações financeiras separadas por vínculo de recurso, concluiu-se que o Poder Executivo municipal apresentou situação *superavitária* - disponibilidade de caixa líquida - tanto com recursos vinculados como com recursos não vinculados, em consonância, portanto, ao que determinam os arts. 8º e 50, inciso I, da Lei de Responsabilidade Fiscal.

## **2. Limites**

Normas constitucionais e legais estabelecem limites mínimos para aplicação de recursos nas áreas da Saúde e da Educação, assim como limites máximos para despesas com pessoal.

Na área da Saúde, observa-se que foi aplicado, em ações e serviços públicos de saúde para o exercício de 2022, percentual da receita com impostos, incluindo transferências, superior ao limite

mínimo de 15% estipulado no art. 7º da Lei Complementar n. 141/2012, à luz do art. 198 da CRFB/88.

Por seu turno, na área da Educação, observa-se que foi aplicado, em gastos com manutenção e desenvolvimento do ensino para o exercício de 2022, percentual da receita com impostos, incluindo transferências, superior ao limite mínimo de 25% estipulado no art. 212, *caput*, da CRFB/88.

Também na área da Educação, com relação ao FUNDEB, observa-se que foi destinado, ao pagamento dos profissionais da educação básica em efetivo exercício para o ano de 2022, percentual dos recursos oriundos do FUNDEB superior ao limite mínimo de 70% estipulado no art. 212-A, inciso XI, da CRFB/88, e no art. 26 da Lei n. 14.113/20.

Igualmente no que toca ao FUNDEB, observa-se que foi aplicado, em despesas com manutenção e desenvolvimento da educação básica para o exercício de 2022, percentual dos recursos oriundos do FUNDEB superior ao limite mínimo de 90% estipulado no art. 25 da Lei n. 14.113/20.

Ainda quanto ao FUNDEB, observa-se que o Município utilizou integralmente o saldo do exercício anterior do fundo mediante a abertura de crédito adicional no 1º quadrimestre, cumprindo, portanto, o mandamento estipulado no art. 25, § 3º, da Lei n. 14.113/20.

Por sua vez, no que tange aos limites máximos para despesas com pessoal, observa-se que o Município gastou, do total da receita corrente líquida em despesas com pessoal no exercício de 2022, percentual inferior ao limite máximo de 60% estipulado no art. 169 da CRFB/88 e regulamentado pelo art. 19, inciso III, da Lei Complementar n. 101/2000.

Também com relação aos limites máximos para despesas com pessoal, observa-se que o Poder Executivo do Município gastou, do



total da receita corrente líquida em despesas com seu pessoal no exercício de 2022, percentual inferior ao limite máximo de 54% estipulado no art. 20, inciso III, alínea “b”, da Lei Complementar n. 101/2000.

Finalmente, ainda com relação aos limites máximos para despesas com pessoal, observa-se que o Poder Legislativo do Município gastou, do total da receita corrente líquida em despesas com seu pessoal no exercício de 2022, percentual inferior ao limite máximo de 6% estipulado no art. 20, inciso III, alínea “a”, da Lei Complementar n. 101/2000.

No presente caso, portanto, o cumprimento dos limites em questão pode ser sintetizado na seguinte tabela:

<b>Limite:</b>	<b>Fundamento Legal:</b>	<b>Resultado:</b>
Saúde: ações e serviços públicos de saúde	Art. 7º da Lei Complementar n. 141/2012	Cumpriu
Educação: manutenção e desenvolvimento do ensino	Art. 212, <i>caput</i> , da CRFB/88	Cumpriu
FUNDEB: pagamento dos profissionais da educação básica em efetivo exercício	Art. 26 da Lei n. 14.113/20	Cumpriu
FUNDEB: manutenção e desenvolvimento da educação básica	Art. 25 da Lei n. 14.113/20	Cumpriu
FUNDEB: saldo remanescente	Art. 25, § 3º, da Lei n. 14.113/20	Cumpriu
Despesas com pessoal	Art. 19, inciso III, da Lei Complementar n. 101/2000	Cumpriu
Despesas com pessoal (Executivo)	Art. 20, inciso III, alínea “b”, da Lei Complementar n. 101/2000	Cumpriu
Despesas com pessoal (Legislativo)	Art. 20, inciso III, alínea “a”, da Lei Complementar n. 101/2000	Cumpriu

### 3. Conselhos Municipais

Na análise das contas dos Prefeitos Municipais no exercício de 2022, a área técnica continuou a análise do cumprimento da legislação federal que determina a criação dos Conselhos Municipais de Acompanhamento e Controle Social do FUNDEB, de Saúde, dos Direitos da Criança e do Adolescente, de Assistência Social, de Alimentação Escolar, e do Idoso, na forma estipulada na Instrução Normativa n. TC-0020/2015.

Entretanto, destaca-se que a Diretoria de Contas de Governo, desde as contas referentes ao exercício de 2019, procede à apreciação automatizada de grande parcela dos processos de Prestação de Contas de Prefeitos, o que, ainda que elogiável sob o ponto de vista da celeridade, gera um inegável prejuízo à matéria tratada no presente ponto, já que o próprio relatório técnico traz a ressalva de que os pareceres dos referidos conselhos só são avaliados quanto ao encaminhamento ou não de arquivos, sem análise do seu conteúdo, ou seja, a apresentação de documento contendo quaisquer informações nestes arquivos que não sejam os referidos pareceres, será considerada regular na análise técnica, o que se mostra preocupante.

De qualquer forma, este Ministério Público de Contas segue analisando de forma qualitativa as informações prestadas.

Assim, no presente caso, este órgão ministerial verificou que *não foi devidamente remetido* a esse Tribunal de Contas o parecer do Conselho Municipal de Acompanhamento e Controle Social do FUNDEB<sup>1</sup>, caracterizando o **descumprimento** do que dispõe o art. 7º, inciso III, da Instrução Normativa n. TC-0020/2015.

#### 4. Transparência da Gestão Fiscal

Consoante já exaustivamente destacado por este órgão ministerial na análise das Prestações de Contas de Prefeitos dos

<sup>1</sup> A ata de fl. 269 diz respeito à aprovação, unicamente, da aplicação dos recursos do Programa Nacional de Apoio ao Transporte Escolar (PNATE) no exercício de 2022, inexistindo, no mesmo documento, deliberação do Conselho competente sobre os recursos do FUNDEB para aquele mesmo exercício (2022).

exercícios anteriores, seguindo a tendência cada vez mais inexorável de produção e divulgação sistemática de informações da administração pública, as Leis Complementares n. 131/2009 e n. 156/2016 incrementaram a questão da transparência no art. 48 da Lei de Responsabilidade Fiscal.

Por sua vez, o Decreto n. 7.185/10 regulamentou as mencionadas inovações, estabelecendo um padrão mínimo de qualidade necessário para assegurar a tão almejada transparência da gestão fiscal. Mais recentemente, tal regramento fora ab-rogado pelo Decreto n. 10.540/20, o qual, entretanto, deverá ser observado pelos entes federativos somente a partir de 01.01.2023, consoante estipulado em seu art. 18.

Dessa maneira, a Diretoria de Contas de Governo salientou que no presente exercício serão analisados apenas os requisitos previstos na Lei de Responsabilidade Fiscal – e não o padrão mínimo de qualidade alterado pelo novo decreto –, concluindo que, no presente caso, o Município **não cumpriu todas**<sup>2</sup> as regras legalmente estabelecidas no que se refere à disponibilização, em meios eletrônicos, de informações sobre a execução orçamentária e financeira, *notadamente no que se refere à disponibilização do lançamento da receita*, em afronta ao art. 48-A, inciso II, da Lei de Responsabilidade Fiscal.

Conforme exaustivamente destacado por esta representante ministerial nos exercícios anteriores, a Decisão Normativa n. TC-0011/2013 acrescentou o inciso XVI ao art. 9º da Decisão Normativa n. TC-06/2008, com a seguinte redação:

Art. 9º As restrições que podem ensejar a emissão de Parecer Prévio com recomendação de rejeição das contas prestadas pelo Prefeito, dentre outras, compõe o Anexo I, integrante desta Decisão Normativa, em especial as seguintes: [...]

<sup>2</sup> A análise da “liberação ao pleno conhecimento e acompanhamento da sociedade, em tempo real, de informações pormenorizadas sobre a execução orçamentária e financeira, em meios eletrônicos de acesso público” restou prejudicada em razão da data de acesso.

XVI - TRANSPARÊNCIA DA GESTÃO FISCAL - Descumprimento das regras de transparência da gestão pública, em todas as suas condições, formas e prazos previstos nos artigos 48, 48-A e 49 da Lei Complementar (federal) n. 101/2000."

Registra-se mais uma vez a inaplicabilidade prática do referido dispositivo, porquanto torna passível de rejeição apenas situações inexistentes de Municípios que não cumpram nem sequer um dos treze<sup>3</sup> aspectos analisados pela área técnica dessa Corte de Contas.

A situação mostra-se ainda mais grave quando, não obstante os inegáveis avanços no tema, observa-se que dos 138 Municípios do Estado de Santa Catarina inicialmente avaliados a partir da Escala Brasil Transparente (EBT)<sup>4</sup>, 46 não atingiram nota satisfatória. Por seu turno, atualmente, a partir da reformulação trazida na EBT pela Avaliação 360<sup>o5</sup>, em sua segunda edição, de 29 localidades verificadas, 9 ainda não atingiram o nível de nota ideal, o que se mostra preocupante, considerando que a esmagadora maioria dos Municípios catarinenses - todos com população inferior a 50 mil habitantes, segundo critério da metodologia - sequer fora avaliada.

Em exercícios anteriores, esta representante ministerial - tendo em vista que, como visto, a redação do referido art. 9º, inciso XVI, da Decisão Normativa n. TC-06/2008, praticamente impede a sugestão de rejeição das contas em razão de problemas relacionados à transparência - sugeria que fossem deliberados por essa Corte de Contas mecanismos mais efetivos<sup>6</sup> no sentido de obrigar os gestores a

<sup>3</sup> No caso do presente exercício, são dez aspectos, diante do que fora mencionado sobre o advento do Decreto n. 10.540/20.

<sup>4</sup> Trata-se de metodologia para medir a transparência pública em Estados e Municípios pátrios, sendo desenvolvida para fornecer os subsídios necessários à Controladoria-Geral da União (CGU) para o exercício das competências que lhe foram atribuídas pela Lei de Responsabilidade Fiscal, pela Lei n. 12.527/11, pelo Decreto n. 7.724/12 e pelo Decreto n. 8.109/13. A última lista dos Municípios catarinenses analisados pode ser extraída no seguinte endereço: [https://relatorios.cgu.gov.br/Visualizador.aspx?id\\_relatorio=23](https://relatorios.cgu.gov.br/Visualizador.aspx?id_relatorio=23). Acesso em 05.07.2020, às 18h19.

<sup>5</sup> Disponível em: [https://mbt.cgu.gov.br/publico/avaliacao/escala\\_brasil\\_transparente/66#ranking](https://mbt.cgu.gov.br/publico/avaliacao/escala_brasil_transparente/66#ranking). Acesso em 08.08.2023, às 18h15.

<sup>6</sup> Como por exemplo a alteração da redação do art. 9º, inciso XVI, da Decisão Normativa n. 06/2008, no sentido de que seja causa de rejeição o descumprimento da maior parte - e não de todas - das condições, formas e prazos estipulados pela legislação federal em comento ou, ainda, no caso de reincidência no descumprimento de tais normas.

dar o devido cumprimento às ora discutidas regras de transparência da gestão fiscal.

Para o presente exercício, no entanto, considerando que, consoante será pontuado adiante, houve a criação de grupo de trabalho sobre os critérios de análise dos processos de Prestação de Contas de Prefeitos – oportunidade na qual a problemática em comento fora apreciada –, reputo suficiente a abertura de autos apartados para verificar tal impropriedade no específico caso concreto.

## **5. Políticas Públicas**

Em continuidade ao monitoramento de políticas públicas relacionadas à saúde e à educação, a Diretoria de Contas de Governo seguiu sua análise quantitativa sobre o cumprimento de ações por parte do Município, de acordo com os ditames do Plano Nacional da Saúde (Lei n. 8.080/90) e do Plano Nacional de Educação (Lei n. 13.005/14).

No que se refere ao atual Plano Nacional de Saúde, a área técnica destacou que o monitoramento realizado por meio da Pactuação Interfederativa 2017-2021 foi descontinuado, restando averiguar o status de cada plano municipal de saúde junto ao Ministério da Saúde – Painel da Situação dos Instrumentos de Planejamento dos Municípios –, tendo o Plano Municipal de Saúde sido aprovado no caso da Unidade Gestora sob análise. Ainda, a área técnica destacou a Agenda 2030 – aderida pelo governo federal –, na qual a Organização das Nações Unidas estabeleceu dezessete Objetivos de Desenvolvimento Sustentável, incluindo o ODS n. 3, referente à Saúde e Bem-Estar, o qual deve ser observado pelos Municípios em suas políticas públicas de saúde.

Por sua vez, quanto ao Plano Nacional de Educação, aprovado por meio da Lei n. 13.005/14 para o período de 10 anos – no formato de 10 diretrizes, 20 metas e 254 estratégias –, a Diretoria de Contas de Governo, na análise das contas de 2022, seguiu com o

monitoramento da Meta 1, relacionada à educação infantil – subdividida no atendimento em creches e em pré-escolas –, e incluiu o monitoramento da Meta 2, correspondente ao ensino fundamental, e da Meta 7, referente ao Índice de Desenvolvimento da Educação Básica (IDEB)<sup>7</sup>. Assim, a área técnica informou que o Município em questão está **fora** do percentual mínimo previsto para a Meta 1 no que tange à taxa de atendimento em creche e está dentro do percentual mínimo disposto para a Meta 1 com relação à taxa de atendimento em pré-escola, além de estar dentro do objetivo de universalização delineado para a Meta 2 e, quanto à Meta 7, estar **abaixo** da meta projetada pelo INEP para os anos iniciais do Ensino Fundamental e acima da meta para os anos finais.

Ainda, destaca-se que a Diretoria de Contas de Governo trouxe tópico relacionado ao saneamento básico, diante do que dispõe o art. 11-B da Lei n. 11.445/07 – incluído pelo Novo Marco Legal do Saneamento (Lei n. 14.026/20) – no sentido de que *os contratos de prestação dos serviços públicos de saneamento básico deverão definir metas de universalização que garantam o atendimento de 99% (noventa e nove por cento) da população com água potável e de 90% (noventa por cento) da população com coleta e tratamento de esgotos até 31 de dezembro de 2033, assim como metas quantitativas de não intermitência do abastecimento, de redução de perdas e de melhoria dos processos de tratamento*. Nesse contexto, averiguou-se que o Município em comento está ainda bastante **abaixo** dos percentuais a serem atingidos, considerando os dados informados no Sistema Nacional de Informações sobre Saneamento (SNIS).

Dessa maneira, esta representante ministerial sugere a expedição de recomendação à Unidade Gestora para que efetue as adequações necessárias ao cumprimento de todos os aspectos

<sup>7</sup> A Diretoria de Contas de Governo também apresentou, assim como nos exercícios anteriores, quadro representando o esforço orçamentário do Município para o cumprimento das metas do Plano Nacional de Educação.

avaliados no presente exercício quanto às políticas públicas municipais, de acordo com o disposto na conclusão deste parecer.

## **6. Outras considerações**

Conforme antecipado na análise dos processos de Prestação de Contas de Prefeitos do exercício anterior, o arrefecimento da pandemia de COVID-19 já permitiu que se deixasse de destacar a exigência do inciso XVIII do Anexo II da Instrução Normativa n. TC-0020/2015, referente ao *relatório sobre eventos justificadores de situações de emergência ou calamidade pública*, como parte integrante do conteúdo mínimo do relatório do órgão central do sistema de controle interno do Poder Executivo. Na mesma linha, a Diretoria de Contas de Governo, no presente exercício, deixou de apresentar demonstrativo pormenorizado dos recursos utilizados no combate à situação atípica discriminado por especificações de fontes de recursos, cujo intuito seria o de evidenciar o impacto da pandemia nas contas municipais.

Com relação ao relatório do órgão central do sistema de controle interno do Poder Executivo, conforme alertado nos exercícios anteriores por este órgão ministerial na análise das Prestações de Contas de Prefeitos, essa Corte de Contas interrompeu, já há alguns anos, a análise pormenorizada das questões que envolvem o sistema de controle interno de cada Poder Executivo municipal, situação com a qual este Ministério Público de Contas sempre demonstrou preocupação, diante da omissão em analisar algo cujas deficiências *ainda* são consideradas falhas gravíssimas a ponto de fundamentar a emissão de parecer prévio recomendando a rejeição das contas prestadas por Prefeitos<sup>8</sup>.

Dessa maneira, seria salutar a abertura de tópico que demonstrasse o atendimento das exigências ainda cobradas por essa

<sup>8</sup> À luz do art. 9º, inciso XI, da Decisão Normativa n. TC-06/2008.

Corte de Contas, mesmo que se considerando as sucessivas portarias<sup>9</sup> que ano a ano abrandam as obrigações relacionadas ao relatório do órgão central do sistema de controle interno do Poder Executivo.

Por outro lado, na linha do que fora pontuado nos exercícios anteriores, foram concluídos os trabalhos da comissão criada por meio da Portaria n. TC-0943/2019 *com a finalidade de proceder estudos para definição dos critérios para análise dos processos de prestação de contas de prefeito no âmbito do Tribunal de Contas do Estado de Santa Catarina*, o que, entretanto, ainda não repercutiu na análise das contas do exercício de 2022. De toda forma, considerando que a questão do controle interno fora devidamente ponderada em tais estudos, entendo que se possa novamente deixar de postular a adoção de medidas por parte dessa Corte de Contas para o atendimento da matéria no presente exercício<sup>10</sup>.

De maneira similar, no que se refere à questão do plano diretor, instrumento que era reiteradamente cobrado por esta representante ministerial na análise das Prestações de Contas de Prefeitos nos exercícios anteriores – já que considerável parcela dos Municípios catarinenses não cumpre a exigência do Estatuto da Cidade –, a representação apresentada por esta procuradora no âmbito desse Tribunal de Contas buscando a realização de auditoria operacional para a avaliação sistêmica do cumprimento das obrigações tratadas do Estatuto da Cidade por parte dos Municípios do Estado ensejou a autuação do processo @RLA n. 21/00239966, que se encontra em fase adiantada de tramitação. Dessa maneira, na linha do que concluído quanto ao controle interno e à transparência da gestão fiscal, não será postulada a adoção de medidas por parte dessa Corte de Contas para o atendimento da matéria no presente exercício, considerando que está sendo tratada em processo específico.

<sup>9</sup> Portaria n. TC-0032/2023, no caso do presente exercício.

<sup>10</sup> Raciocínio análogo fora pontuado na questão da transparência da gestão fiscal, como visto anteriormente no presente parecer.



## 7. Restrições

Analisando-se todos os dados apresentados nestes autos, observa-se que não fora apontada impropriedade com gravidade o suficiente a macular a presente análise de contas, especialmente diante dos ditames da Decisão Normativa n. TC-06/2008.

## 8. Conclusão

Ante o exposto, o Ministério Público de Contas, com amparo na competência conferida pelo art. 108, incisos I e II, da Lei Complementar Estadual n. 202/2000, manifesta-se:

**8.1.** pela emissão de parecer recomendando à Câmara Municipal a **APROVAÇÃO** das contas da Prefeitura Municipal de Piratuba, relativas ao exercício de 2022;

**8.2.** pela **RECOMENDAÇÃO** no sentido de que a Unidade Gestora efetue as adequações necessárias ao cumprimento de todos os aspectos avaliados no presente exercício quanto às políticas públicas municipais, consoante o disposto no item 5 deste parecer;

**8.3.** pela **DETERMINAÇÃO** para formação de autos apartados com vistas ao exame das impropriedades delineadas nos itens 9.2.1 e 9.2.2 do relatório técnico, bem como ao que fora pontuado com relação ao Conselho Municipal de Acompanhamento e Controle Social do FUNDEB;

**8.4.** pelas **PROVIDÊNCIAS** descritas na conclusão do relatório técnico.

Florianópolis, data da assinatura digital.

Cibelly Farias  
Procuradora

## CERTIDÃO DE INCLUSÃO E PUBLICAÇÃO DE PAUTA

Certifico que o processo foi incluído na sessão ordinária de 29/11/2023, cuja pauta foi publicada no Diário Oficial Eletrônico do Tribunal de Contas do Estado de Santa Catarina – DOTCe n. 3733, disponibilizado em 21/11/2023.

21 de Novembro de 2023.

**Secretaria Geral**

*\*Certidão gerada automaticamente.*

<b>PROCESSO Nº:</b>	@PCP 23/00107257
<b>UNIDADE GESTORA:</b>	Prefeitura de Piratuba
<b>RESPONSÁVEL:</b>	Olmir Paulinho Benjamini
<b>ASSUNTO:</b>	Prestação de Contas referente ao exercício de 2022
<b>RELATOR:</b>	Aderson Flores
<b>PROPOSTA DE VOTO:</b>	GAC/AF - 689/2023

## I. EMENTA

**PRESTAÇÃO DE CONTAS ANUAIS DE PREFEITO. MUNICÍPIO DE PIRATUBA. AUSÊNCIA DE RESTRIÇÕES GRAVES. PARECER PRÉVIO PELA APROVAÇÃO DAS CONTAS. RECOMENDAÇÕES.**

Nos termos da Decisão Normativa nº TC-6/2008, as irregularidades verificadas não são dotadas de gravidade apta a ensejar a rejeição das contas, sendo cabível a expedição de parecer favorável à aprovação das contas, além de recomendações com vistas à correção das restrições apuradas.

## II. RELATÓRIO

Cuidam os autos das contas anuais prestadas pelo prefeito de Piratuba, referentes ao exercício de 2022 (fls. 4/461), em cumprimento ao disposto no art. 31, §§ 1º e 2º, da Constituição, art. 113 da Constituição Estadual e arts. 50 e 59 da Lei Complementar Estadual – LCE nº 202/2000.

Audidores da Diretoria de Contas de Governo – DGO analisaram as contas por meio do Relatório nº 241/2023 e elaboraram considerações gerais sobre os dados apresentados, com anotação das seguintes restrições (fls. 462/533):

### 9.2 RESTRIÇÕES DE ORDEM LEGAL

9.2.1 Ausência de disponibilização em meios eletrônicos de acesso público, no prazo estabelecido, de informações pormenorizadas sobre o **lançamento da receita**, de modo a garantir a transparência da gestão fiscal, em descumprimento ao estabelecido no artigo 48-A (II) da Lei Complementar nº 101/2000, alterada pela Lei Complementar nº 131/2009 (Capítulo 7).

9.2.2 Atraso na remessa da Prestação de Contas do Prefeito, caracterizando afronta ao artigo 51 da Lei Complementar n.º 202/2000 c/c o artigo 7º da Instrução Normativa nº TC – 20/2015 (fls. 2 e 3)

O Ministério Público de Contas, por meio do Parecer nº MPC/CF/3064/2023, manifestou-se em consonância com a diretoria técnica, com os seguintes complementos (fls. 534/545).

8.2. pela RECOMENDAÇÃO no sentido de que a Unidade Gestora efetue as adequações necessárias ao cumprimento de todos os aspectos avaliados no presente exercício quanto às políticas públicas municipais, consoante o disposto no item 5 deste parecer;

8.3. pela DETERMINAÇÃO para formação de autos apartados com vistas ao exame das impropriedades delineadas nos itens 9.2.1 e 9.2.2 do relatório técnico, bem como ao que fora pontuado com relação ao Conselho Municipal de Acompanhamento e Controle Social do FUNDEB; [...].

Vieram os autos conclusos.

É o breve relatório.

### III. FUNDAMENTAÇÃO

As contas prestadas pelo prefeito consistem no Balanço Geral do Município, compreendendo os resultados consolidados dos órgãos e entidades da Administração Direta e Indireta, bem como do Poder Legislativo local, incumbindo ao Tribunal de Contas estadual a emissão de parecer prévio, de modo a auxiliar a respectiva Câmara de Vereadores no julgamento das contas, em conformidade com o art. 113, § 3º, da Constituição Estadual.<sup>1</sup>

Nos termos do art. 53 da LCE nº 202/2000, o parecer prévio conterà apreciação fundamentada, devendo demonstrar se o Balanço Geral representa adequadamente a posição financeira, orçamentária e patrimonial do município em 31 de dezembro, bem como se as operações estão de acordo com os princípios fundamentais de contabilidade aplicados à administração pública municipal, concluindo por recomendar a aprovação ou a rejeição das contas.

Cabe ressaltar que a elaboração do parecer prévio tem por enfoque a apreciação dos atos de governo, não envolvendo exame de responsabilidade dos administradores municipais (prefeito, presidente da Câmara de Vereadores e demais responsáveis de unidades gestoras) por atos de gestão, a teor do art. 54 da LCE nº 202/2000.

<sup>1</sup> Art. 113. A fiscalização contábil, financeira, orçamentária, operacional e patrimonial dos órgãos e entidades da administração pública municipal, quanto a legalidade, a legitimidade, a economicidade, a aplicação das subvenções e a renúncia de receitas, é exercida: I - pela Câmara Municipal, mediante controle externo; [...]

§ 3º A Câmara Municipal somente julgará as contas após a emissão do parecer prévio do Tribunal de Contas.

Nesse passo, após análise das contas prestadas e das considerações formuladas pela Diretoria de Contas de Governo e pelo Ministério Público de Contas, passa-se a tecer as considerações que seguem.

### 3.1 – Prazo de remessa da prestação de contas

A prestação de contas do prefeito deve ser encaminhada ao Tribunal de Contas do Estado – TCE até o dia 28 de fevereiro do exercício seguinte, conforme estabelecido pelo art. 51 da LCE nº 202/2000.

Trata-se de relevante dever formal imposto por lei, cuja observância tem o condão de possibilitar que o TCE aprecie tempestivamente as contas anualmente prestadas, com vistas ao cumprimento do art. 113, § 5º, da Constituição Estadual.<sup>2</sup>

No caso, a prestação se deu com atraso, haja vista a remessa das informações ocorrida somente em 1º de março (atraso de 1 dia).

Considerando que o atraso não se mostrou significativo nem manifestamente prejudicial à análise das contas pelo controle externo, o caso se mostra passível de recomendação, sendo desnecessária a formação de autos apartados obtemperada pelo MPC.

### 3.2 – Gestão orçamentária

Nos termos do art. 102 da Lei nº 4.320/64, o Balanço Orçamentário deve demonstrar as receitas e despesas previstas em confronto com as realizadas.

A execução do orçamento público deve se pautar pelo equilíbrio entre as receitas arrecadadas e as despesas empenhadas em cada exercício, com vistas à preservação da saúde das finanças públicas municipais.<sup>3</sup>

No caso, o resultado do Balanço Orçamentário do município demonstrou déficit orçamentário de R\$ 1.265.396,57, resultante da diferença entre a receita realizada (R\$ 67.189.364,93) e a despesa empenhada (R\$ 68.454.761,50) no exercício de 2022,<sup>4</sup> tendo sido totalmente absorvido pelo superávit financeiro do exercício anterior (R\$ 11.461.251,65).<sup>5</sup>

<sup>2</sup> Art. 113. [...] § 5º O Tribunal de Contas do Estado emitirá parecer sobre as contas prestadas anualmente pelo Prefeito até o último dia do exercício em que foram prestadas.

<sup>3</sup> “A Administração deve observar o princípio do equilíbrio orçamentário, em atenção ao disposto no art. 48 da Lei nº 4320/64, de modo a manter, durante o exercício, o equilíbrio entre a receita arrecadada e a despesa realizada, como objetivo de reduzir ao mínimo os eventuais déficits orçamentários” (Acórdão nº TCU-3353/2008 – 2ª Câmara).

<sup>4</sup> Nos termos do art. 35 da Lei nº 4320/64, pertencem ao exercício financeiro as receitas nele arrecadadas e as despesas nele empenhadas.

Ressalte-se que a relação entre despesas correntes e receitas correntes não superou 95%, de modo que o município não se enquadra na hipótese de ajuste fiscal prevista no art. 167-A da Constituição.<sup>6</sup>

### 3.3 – Gestão financeira e patrimonial

O confronto entre o Ativo Financeiro e o Passivo Financeiro do município resultou em superávit financeiro de R\$ 10.782.430,63, de modo que, ao final de 2022, os ativos financeiros eram suficientes para suportar os compromissos financeiros de curto prazo.

Em relação ao exercício anterior, ocorreu variação negativa de R\$ 678.821,02.

Quanto à análise do resultado financeiro apurado no Balanço Patrimonial por fontes de recursos,<sup>7</sup> o município apresentou situação superavitária – disponibilidade de caixa líquida – tanto em recursos vinculados quanto não vinculados, em consonância, portanto, com o disposto nos arts. 8º, parágrafo único,<sup>8</sup> e 50, inc. I, ambos da Lei de Responsabilidade Fiscal.<sup>9</sup>

### 3.4 – Limites mínimos em saúde e educação

A Constituição estabelece limites mínimos para aplicação de recursos nas áreas de saúde e educação.

<sup>5</sup> Prejulgado 1200: “A situação de déficit orçamentário, resultante da utilização do superávit financeiro do exercício anterior para abertura de crédito suplementar no exercício seguinte, não evidencia desequilíbrio nas contas públicas se o ente manteve situação financeira equilibrada ou superavitária”.

<sup>6</sup> Art. 167-A. Apurado que, no período de 12 (doze) meses, a relação entre despesas correntes e receitas correntes supera 95% (noventa e cinco por cento), no âmbito dos Estados, do Distrito Federal e dos Municípios, é facultado aos Poderes Executivo, Legislativo e Judiciário, ao Ministério Público, ao Tribunal de Contas e à Defensoria Pública do ente, enquanto permanecer a situação, aplicar o mecanismo de ajuste fiscal de vedação da: [...].

<sup>7</sup> Conforme esclarece o Manual de Contabilidade Aplicada ao Setor Público (8ª ed), “como mecanismo integrador entre a receita e a despesa, o código de fonte/destinação de recursos exerce um duplo papel no processo orçamentário. Para a receita orçamentária, esse código tem a finalidade de indicar a destinação de recursos para a realização de determinadas despesas orçamentárias. Para a despesa orçamentária, identifica a origem dos recursos que estão sendo utilizados. Assim, o mesmo código utilizado para controle das destinações da receita orçamentária também é utilizado na despesa correlacionada, para controle das fontes financiadoras da despesa orçamentária e da correta aplicação dos recursos vinculados”.

<sup>8</sup> O cumprimento do dispositivo deve ser parcialmente relativizado nos casos de calamidade pública de que trata o art. 65, § 1º, II, da LRF, especificamente no que tange aos recursos destinados ao combate da calamidade, aplicando-se ao município por conta da pandemia do coronavírus, nos termos do item 2 do Prejulgado 2256 e do Decreto Legislativo nº 6/2020.

<sup>9</sup> Art. 8º. [...] Parágrafo único. Os recursos legalmente vinculados a finalidade específica serão utilizados exclusivamente para atender ao objeto de sua vinculação, ainda que em exercício diverso daquele em que ocorrer o ingresso.

Art. 50. Além de obedecer às demais normas de contabilidade pública, a escrituração das contas públicas observará as seguintes:

I - a disponibilidade de caixa constará de registro próprio, de modo que os recursos vinculados a órgão, fundo ou despesa obrigatória fiquem identificados e escriturados de forma individualizada; [...].

Nas contas sob análise, verifica-se que foram aplicados em ações e serviços públicos de saúde valores superiores a 15% do produto de impostos, incluindo transferências,<sup>10</sup> conforme exigido pelo art. 198 da Constituição c/c art. 77, inc. III e § 4º, do ADCT.

Da mesma forma, foi aplicado montante superior a 25% das receitas resultantes de impostos, compreendida a proveniente de transferências, em manutenção e desenvolvimento do ensino, conforme exigência do art. 212 da Constituição.

Ainda no campo da educação, constata-se terem sido aplicados pelo menos 70% dos recursos oriundos do FUNDEB na remuneração dos profissionais do magistério da educação básica, consoante prescreve o art. 26 da Lei nº 14.113/2020.

Também se aplicou ao menos 90% dos recursos oriundos do FUNDEB em manutenção e desenvolvimento da educação básica, em consonância com o art. 25 da Lei nº 14.113/2020.

Por fim, observa-se que o Município utilizou integralmente o saldo do exercício anterior do fundo mediante a abertura de crédito adicional no 1º quadrimestre, cumprindo, portanto, o mandamento estipulado no art. 25, § 3º,<sup>11</sup> da Lei nº 14.113/2020.

### 3.5 – Limites da despesa com pessoal

Da análise das contas prestadas, evidencia-se que os gastos com pessoal do município no exercício ficaram abaixo do limite máximo de 60% da Receita Corrente Líquida – RCL, em conformidade com o exigido pelo art. 19, inc. III, da Lei Complementar nº 101/2000 – Lei de Responsabilidade Fiscal – LRF.

Por sua vez, os gastos com pessoal do Poder Executivo ficaram abaixo do limite máximo de 54% da RCL, estabelecido pelo art. 20, inc. III, b, da Lei Complementar nº 101/2000.

Registra-se que o art. 15 da Lei Complementar nº 178/2021 instituiu regime especial para eliminação, em dez anos, a partir do exercício de 2023, do excedente da despesa com pessoal apurado ao final do exercício de 2021.<sup>12</sup>

<sup>10</sup> Excluem-se do cômputo as transferências oriundas do Fundo de Participação dos Municípios, previstas no art. 159, inc. I, alíneas ‘d’ e ‘e’, da Constituição.

<sup>11</sup> Art. 25. [...] § 3º Até 10% (dez por cento) dos recursos recebidos à conta dos Fundos, inclusive relativos à complementação da União, nos termos do § 2º do art. 16 desta Lei, poderão ser utilizados no primeiro quadrimestre do exercício imediatamente subsequente, mediante abertura de crédito adicional.

<sup>12</sup> Art. 15. O Poder ou órgão cuja despesa total com pessoal ao término do exercício financeiro da publicação desta Lei Complementar estiver acima de seu respectivo limite estabelecido no art. 20 da Lei Complementar nº 101, de 4 de maio de 2000, deverá eliminar o excesso à razão de, pelo menos, 10% (dez por cento) a cada exercício a partir de 2023, por meio da adoção, entre outras, das medidas previstas nos arts. 22 e 23 daquela Lei Complementar, de forma a se enquadrar no respectivo limite até o término do exercício de 2032. [...].

A DGO apresentou gráfico da evolução histórica e comparativa das despesas com pessoal do Poder Executivo, evidenciando aumento quando comparado ao exercício anterior.

De outro tanto, foi respeitado o limite legal de gastos com pessoal do Poder Legislativo (6% da RCL), estabelecido no art. 20, inc. III, a, da Lei de Responsabilidade Fiscal.

### 3.6 – Conselhos municipais

Nos termos do art. 7º, inc. III e parágrafo único, da Instrução Normativa nº TC-20/2015,<sup>13</sup> as prestações de contas do prefeito deverão vir acompanhadas dos pareceres elaborados pelos conselhos municipais existentes por força da legislação federal.

A criação e efetiva atuação de tais conselhos revelam-se de grande importância no contexto dos municípios, tratando-se de órgãos de natureza deliberativa e consultiva, que têm por objetivo auxiliar na formulação e no controle da execução das políticas públicas setoriais, estimulando a participação cidadã.

No caso, auditores da DGO registraram a remessa dos pareceres dos respectivos conselhos, apontando para o cumprimento do art. 7º, inc. III e parágrafo único, da Instrução Normativa nº TC-20/2015.

O MPC/SC realizou exame do conteúdo dos pareceres dos conselhos municipais e observou que, apesar de ter sido enviado o parecer do Conselho de Acompanhamento e Controle Social do FUNDEB, o documento trata apenas da aprovação da aplicação dos recursos do Programa Nacional de Apoio ao Transporte Escolar – PNATE, deixando de deliberar acerca da utilização dos recursos do FUNDEB, o que caracteriza descumprimento ao art. 30, inc. IV, da Lei nº 14.113/2020 e art. 7º, inc. III, da Instrução Normativa nº TC-20/2015, razão pela qual sugeriu a formação de autos apartados para apuração pela DGO.

Reputa-se suficiente recomendação ao Governo Municipal para que adote as medidas necessárias para garantir que o Conselho de Acompanhamento e Controle Social do FUNDEB exerça com plenitude suas competências.

### 3.7 – Transparência fiscal

A Lei Complementar nº 101/2000, alterada pela Lei Complementar nº 131/2009 (Lei da Transparência) estabeleceu padrão de transparência mediante divulgação de informações mínimas acerca da execução orçamentária e financeira, em meios eletrônicos de acesso público.

<sup>13</sup> Disponível em: [http://www.tce.sc.gov.br/sites/default/files/leis\\_normas/INSTRU%C3%87%C3%83O%20NORMATIVA%20N%2020-2015%20CONSOLIDADA.pdf](http://www.tce.sc.gov.br/sites/default/files/leis_normas/INSTRU%C3%87%C3%83O%20NORMATIVA%20N%2020-2015%20CONSOLIDADA.pdf).



A questão merece destaque porque a seguinte restrição se encontra elencada no art. 9º da Decisão Normativa nº TC-6/2008, entre aquelas que podem ensejar a emissão de parecer prévio com recomendação de rejeição das contas prestadas pelo prefeito:

XVI – TRANSPARÊNCIA DA GESTÃO FISCAL – Descumprimento das regras de transparência da gestão pública, em todas as suas condições, formas e prazos previstos nos artigos 48, 48-A e 49 da Lei Complementar (federal) n. 101/2000.

Com relação ao Sistema Integrado de Administração Financeira e Controle – SIAFIC, mencionado no inc. III do § 1º do art. 48 da Lei Complementar nº 101/2000, auditores da DGO registraram que, no exercício em análise, foram verificados apenas os requisitos previstos em lei, tendo em vista a revogação do Decreto Federal nº 7.185/2010, que dispunha sobre o padrão mínimo de qualidade do sistema, pelo Decreto Federal nº 10.540/2020, de observância obrigatória somente a partir de 1º-1-2023.

No que tange aos aspectos formais, além da revogação acima referida, a análise ficou prejudicada quanto à verificação da disponibilização das informações orçamentárias e financeiras em tempo real (art. 48, inc. II, da LRF), em razão da data de acesso das informações.

No que se refere ao conteúdo, auditores da DGO identificaram por amostragem, no campo das despesas públicas, o cumprimento dos 6 (seis) itens de informação exigidos pelo art. 48-A, inc. I, da Lei Complementar nº 101/2000.

Já no que se refere às receitas públicas, foi detectado o parcial cumprimento dos 3 (três) itens de informação exigidos pelo art. 48-A, inc. II, da Lei Complementar nº 101/2000, haja vista as deficiências de informação detectadas no que tange ao lançamento da receita.

O MPC/SC propugnou pela formação de autos apartados para a verificação desta impropriedade.

No entanto, entende-se que o caso não revela grave descumprimento das exigências estipuladas na Lei da Transparência, inviabilizando o enquadramento da restrição como causa de rejeição, de modo que se afigura suficiente a expedição de recomendação quanto ao ponto.

### 3.8 – Políticas públicas de saúde, educação e saneamento básico

A Diretoria de Contas de Governo deu sequência ao monitoramento de políticas públicas relacionadas à saúde, utilizando como base o Plano Nacional de Saúde – PNS (Lei nº 8.080/90), à educação, fundamentada no Plano Nacional de Educação – PNE (Lei nº

13.005/2014) e às metas de saneamento básico, conforme art. 11-B da Lei nº 11.445/2007, incluído pelo Novo Marco Legal de Saneamento.

Em relação ao PNS, a DGO informou que o monitoramento realizado por meio da Pactuação Interfederativa 2017-2021 foi descontinuado, restando averiguar o *status* de cada Plano Municipal de Saúde junto ao Ministério da Saúde – Painel da Situação dos Instrumentos de Planejamento dos Municípios.

No caso em tela, o Plano Municipal de Saúde, para o ano de 2022, foi aprovado.

Já no que se refere ao PNE, aprovado por meio da Lei nº 13.005/2014 para o período de 10 anos, e contendo 10 diretrizes, 20 metas e 254 estratégias, a DGO realizou o monitoramento das seguintes metas:

Meta 1: universalizar, até 2016, a educação infantil na pré-escola para as crianças de 4 (quatro) a 5 (cinco) anos de idade e ampliar a oferta de educação infantil em creches de forma a atender, no mínimo, 50% (cinquenta por cento) das crianças de até 3 (três) anos até o final da vigência deste PNE.

Meta 2: universalizar o ensino fundamental de 9 (nove) anos para toda a população de 6 (seis) a 14 (quatorze) anos e garantir que pelo menos 95% (noventa e cinco por cento) dos alunos conclua essa etapa na idade recomendada, até o último ano de vigência deste PNE.

Meta 7: fomentar a qualidade da educação básica em todas as etapas e modalidades, com melhoria do fluxo escolar e da aprendizagem de modo a atingir as seguintes médias nacionais para o Ideb: [...].

A respeito da Meta 1, a equipe de auditoria constatou que o município se encontra fora do percentual mínimo previsto no que tange à taxa de atendimento em creche, tendo havido melhora do índice em relação ao exercício pretérito.

De outro tanto, foi constatado que o município se encontra dentro do percentual mínimo no que tange à taxa de atendimento em pré-escola, tendo havido melhora do índice relativamente ao exercício anterior.

Em relação à Meta 2, a DGO constatou que a taxa de atendimento no ensino fundamental encontra-se dentro da meta fixada no Plano Nacional de Educação, tendo havido melhora no percentual de atendimento em relação ao exercício anterior.

No que tange à Meta 7, verificou-se que o Município, no exercício em análise, ficou abaixo das metas projetadas pelo Instituto Nacional de Estudos e Pesquisas Educacionais Anísio

Teixeira – INEP para os anos iniciais do ensino fundamental e acima, para os anos finais, quando comparado com o exercício anterior.

Registre-se que a DGO apresentou quadro evidenciando o esforço orçamentário do município correlacionado com o cumprimento das metas do Plano Nacional de Educação, a propósito do art. 10 da Lei nº 13.005/2014.<sup>14</sup>

Finalmente, quanto às metas de saneamento básico, estabelece o art. 11-B da Lei nº 11.445/2007, incluído pelo Novo Marco Legal de Saneamento, que “os contratos de prestação dos serviços públicos de saneamento básico deverão definir metas de universalização que garantam o atendimento de 99% (noventa e nove por cento) da população com água potável e de 90% (noventa por cento) da população com coleta e tratamento de esgotos até 31 de dezembro de 2033, assim como metas quantitativas de não intermitência do abastecimento, de redução de perdas e de melhoria dos processos de tratamento”.

Nesse contexto, apurou-se que o município está abaixo do percentual a ser atingido no que tange à população urbana atendida com abastecimento de água, considerando os dados informados no Sistema Nacional de Informações sobre Saneamento – SNIS; e, no que concerne ao esgotamento sanitário, apurou-se não haver dados disponíveis no referido sistema, o que impossibilitou a apuração do cumprimento da meta.

Nesse passo, afigura-se cabível a expedição de recomendação ao Governo Municipal para o cumprimento das metas previstas na legislação pertinente.

### 3.9 – Relatório do Órgão Central do Sistema de Controle Interno do Poder Executivo

Por fim, ainda que o relatório da DGO tenha mencionado, na introdução, que seria observada a remessa do relatório do Órgão Central de Controle Interno, tal anotação não consta do teor do referido relatório.

De toda sorte, observa-se nos autos o envio do documento (fls. 155/217), cujo conteúdo mínimo consta do Anexo II da Instrução Normativa nº TC-20/2015, com dispensa da remessa de parte das informações, nos termos do art. 1º, inc. II, da Portaria nº TC-32/2023,<sup>15</sup> porém, em razão da automatização dos processos, o corpo técnico não apurou o conteúdo do arquivo.

<sup>14</sup> Art. 10. O plano plurianual, as diretrizes orçamentárias e os orçamentos anuais da União, dos Estados, do Distrito Federal e dos Municípios serão formulados de maneira a assegurar a consignação de dotações orçamentárias compatíveis com as diretrizes, metas e estratégias deste PNE e com os respectivos planos de educação, a fim de viabilizar sua plena execução.

<sup>15</sup> Disponível em: [https://www.tcsc.tc.br/sites/default/files/leis\\_normas/PORTARIA%20N.TC%200032-2023%20CONSOLIDADA.pdf](https://www.tcsc.tc.br/sites/default/files/leis_normas/PORTARIA%20N.TC%200032-2023%20CONSOLIDADA.pdf)

### 3.10 – Considerações finais

Analisando a prestação de contas em cotejo com o disposto na Decisão Normativa nº TC-6/2008, verifica-se que as restrições apontadas, tanto no relatório técnico quanto no parecer do órgão ministerial, não são dotadas de gravidade apta a ensejar recomendação de rejeição das contas.

O Balanço Geral do Município não apresenta inconsistências que afetem de forma significativa a fidedignidade da posição orçamentária, financeira e patrimonial do ente, tendo as operações sido apresentadas de acordo com os princípios fundamentais da contabilidade pública.

Outrossim, conforme visto, o município apresentou déficit no resultado orçamentário, contudo inteiramente absorvido pelo superávit financeiro do exercício anterior, sem denotar fragilidades iminentes em seu patrimônio financeiro, tendo, além disso, cumprido os limites constitucionais mínimos de aplicação em saúde e educação, bem como respeitado os limites fiscais de despesa com pessoal.

Embora o MPC tenha opinado por determinação para formação de autos apartados, reputa-se que as restrições constatadas não ostentam gravidade que justifique a medida. Assim decidiu recentemente o Tribunal de Contas nos autos @PCP-23/00139108 e @PCP-23/00107761.

Nesse passo, as contas merecem emissão de parecer prévio pela aprovação, com as recomendações cabíveis, a teor do art. 90 da Resolução nº TC-6/2001.

## IV. VOTO

Diante do exposto, propõe-se ao Egrégio Tribunal Pleno a adoção da seguinte deliberação:

4.1 - EMISSÃO de PARECER PRÉVIO recomendando à Câmara de Vereadores a **APROVAÇÃO** das **CONTAS** prestadas pelo prefeito de Piratuba, referentes ao exercício de 2022.

4.2 - RECOMENDAÇÃO ao chefe do Poder Executivo que adote providências para prevenção e correção das seguintes restrições consignadas no relatório técnico da DGO e no parecer ministerial:

4.2.1 - ausência de disponibilização em meios eletrônicos de acesso público, no prazo estabelecido, de informações pormenorizadas sobre o lançamento da receita, de modo a garantir

a transparência da gestão fiscal, em descumprimento ao estabelecido no artigo 48-A, inc. II, da Lei Complementar nº 101/2000, alterada pela Lei Complementar nº 131/2009;

4.2.2 - atraso na remessa da Prestação de Contas do Prefeito, caracterizando afronta ao art. 51 da Lei Complementar Estadual nº 202/2000 c/c o art. 7º da Instrução Normativa nº TC-20/2015; e

4.2.3 - ausência de manifestação sobre a aplicação dos recursos do FUNDEB no parecer do Conselho Municipal de Acompanhamento e Controle Social do FUNDEB, em desatendimento ao disposto no art. 30, inc. IV, da Lei nº 14.113/2020 e art. 7º, inc. III, da Instrução Normativa nº TC-20/2015.

4.3 - RECOMENDAÇÕES ao Governo Municipal que:

4.3.1 - sejam adotadas providências tendentes a garantir o alcance da meta estabelecida para o atendimento em creche, observado o disposto no Plano Municipal de Educação e na parte final da Meta 1 da Lei nº 13.005/2014 (Plano Nacional de Educação – PNE);

4.3.2 - fomente a qualidade da educação básica em todas as etapas e modalidades, com melhoria do fluxo escolar e da aprendizagem, de modo a atingir as médias nacionais para o Índice de Desenvolvimento da Educação Básica – IDEB, consoante Meta 7 da Lei nº 13.005/2014 (Plano Nacional de Educação – PNE); e

4.3.3 - adote as medidas necessárias para cumprimento das Metas do Saneamento Básico, diante do que dispõe o art. 11-B da Lei nº 11.445/2007, incluído pelo Novo Marco Legal do Saneamento (Lei nº 14.026/2020).

4.4 - RECOMENDAÇÃO ao Poder Executivo que, após o trânsito em julgado, divulgue a prestação de contas e o respectivo parecer prévio, inclusive em meios eletrônicos de acesso público, conforme estabelece o art. 48 da Lei de Responsabilidade Fiscal.

4.5 - DAR CIÊNCIA do inteiro teor deste processo à Câmara de Vereadores, para os fins do disposto no art. 113, § 3º, da Constituição Estadual, SOLICITANDO-LHE que comunique ao Tribunal de Contas o resultado do julgamento das contas, conforme prescreve o art. 59 da Lei Complementar Estadual nº 202/2000, com a remessa de cópia do ato, acompanhado da ata da sessão de julgamento.

4.6 - DAR CIÊNCIA do Parecer Prévio e respectivo Voto, do Relatório Técnico da DGO e do Parecer do MPC/SC ao chefe do Poder Executivo municipal, bem como ao Órgão Central do Sistema de Controle Interno do Poder Executivo e ao Conselho Municipal de

Educação, este para fins de análise dos seguintes pontos: a) cumprimento dos limites atinentes ao ensino e ao FUNDEB, b) pareceres do Conselho do FUNDEB e da Alimentação Escolar e c) monitoramento das Metas 1, 2 e 7 do Plano Nacional de Educação.

Florianópolis, 7 de Novembro de 2023.

*(assinado digitalmente)*

ADERSON FLORES

Conselheiro Relator

**Processo n.:** @PCP 23/00107257

**Assunto:** Prestação de Contas do Prefeito referente ao exercício de 2022

**Responsável:** Olmir Paulinho Benjamini

**Unidade Gestora:** Prefeitura Municipal de Piratuba

**Unidade Técnica:** DGO

**Parecer Prévio n.:** 201/2023

O TRIBUNAL DE CONTAS DO ESTADO DE SANTA CATARINA, reunido nesta data, em Sessão Ordinária, com fulcro nos arts. 31 da Constituição Federal, 113 da Constituição do Estado e 1º e 50 da Lei Complementar (estadual) n. 202/2000, tendo examinado e discutido a matéria, acolhe o Relatório e a Proposta de Parecer Prévio do Relator, aprovando-os, e:

1. EMITE PARECER recomendando à Câmara de Vereadores a **APROVAÇÃO** das contas prestadas pelo Prefeito Municipal de Piratuba referentes ao exercício de 2022.

2. Recomenda ao chefe do Poder Executivo que adote providências para prevenção e correção das seguintes restrições consignadas no **Relatório DGO n. 241/2023** e no **Parecer MPC/CF n. 3064/2023**:

2.1. Ausência de disponibilização em meios eletrônicos de acesso público, no prazo estabelecido, de informações pormenorizadas sobre o lançamento da receita, de modo a garantir a transparência da gestão fiscal, em descumprimento ao estabelecido no art. 48-A, II, da Lei Complementar n. 101/2000, alterada pela Lei Complementar n. 131/2009;

2.2. Atraso na remessa da Prestação de Contas do Prefeito, caracterizando afronta ao art. 51 da Lei Complementar (estadual) n. 202/2000 c/c o art. 7º da Instrução Normativa n. TC-20/2015; e

2.3. Ausência de manifestação sobre a aplicação dos recursos do FUNDEB no parecer do Conselho Municipal de Acompanhamento e Controle Social do FUNDEB, em desatendimento ao disposto nos arts. 30, IV, da Lei n. 14.113/2020 e 7º, III, da Instrução Normativa n. TC-20/2015.

3. Recomenda ao Governo Municipal que:

3.1. sejam adotadas providências tendentes a garantir o alcance da meta estabelecida para o atendimento em creche, observado o disposto no Plano Municipal de Educação e na parte final da Meta 1 da Lei n. 13.005/2014 (Plano Nacional de Educação – PNE);

3.2. fomenta a qualidade da educação básica em todas as etapas e modalidades, com melhoria do fluxo escolar e da aprendizagem, de modo a atingir as médias nacionais para o Índice de Desenvolvimento da Educação Básica – IDEB -, consoante Meta 7 da Lei n. 13.005/2014 (Plano Nacional de Educação – PNE); e

3.3. adote as medidas necessárias para cumprimento das Metas do Saneamento Básico, diante do que dispõe o art. 11-B da Lei n. 11.445/2007, incluído pelo Novo Marco Legal do Saneamento (Lei n. 14.026/2020).

4. Recomenda ao Poder Executivo que, após o trânsito em julgado, divulgue a prestação de contas e o respectivo parecer prévio, inclusive em meios eletrônicos de acesso público, conforme estabelece o art. 48 da Lei de Responsabilidade Fiscal.

5. Determina a ciência do inteiro teor deste processo à Câmara de Vereadores, para os fins do disposto no art. 113, § 3º, da Constituição Estadual, solicitando-lhe que comunique ao Tribunal de Contas o resultado do julgamento das contas, conforme prescreve o art. 59 da Lei Complementar (estadual) n. 202/2000, com a remessa de cópia do ato, acompanhado da ata da sessão de julgamento.

6. Determina a ciência deste Parecer Prévio, do Relatório e Voto do Relator e do **Relatório DGO n. 241/2023** que o fundamentam, bem como do **Parecer MPC/CF n. 3064/2023**:

6.1. ao Conselho Municipal de Educação de Piratuba, este para fins de análise dos seguintes pontos: **a)** cumprimento dos limites atinentes ao ensino e ao FUNDEB; **b)** pareceres do Conselho do FUNDEB e da Alimentação Escolar; e **c)** monitoramento das Metas 1, 2 e 7 do Plano Nacional de Educação;

6.2. à Prefeitura Municipal de Piratuba;

6.3. ao Órgão Central do Sistema de Controle Interno do Poder Executivo Município.

**Ata n.:** 46/2023

**Data da Sessão:** 29/11/2023 - Ordinária - Virtual

**Especificação do quórum:** Herneus João De Nadal, José Nei Alberton Ascari, Adircélio de Moraes Ferreira Júnior, Wilson Rogério Wan-Dall, Luiz Roberto Herbst, Luiz Eduardo Cherem e Aderson Flores

**Representante do Ministério Público junto ao Tribunal de Contas/SC:** Diogo Roberto Ringenberg

**Conselheiros-Substitutos presentes:** Gerson dos Santos Sicca, Cleber Muniz Gavi e Sabrina Nunes locken

HERNEUS JOÃO DE NADAL  
Presidente

ADERSON FLORES  
Relator

Fui presente: DIOGO ROBERTO RINGENBERG  
Procurador-Geral do Ministério Público junto ao Tribunal de Contas/SC



Ofício TCE/SC/SEG/ 22481/2023

Florianópolis, 11 de dezembro de 2023.

Ao Senhor Prefeito Municipal

**OLMIR PAULINHO BENJAMINI**

Prefeitura Municipal de Piratuba

Rua Governador Jorge Lacerda, 133, A/C Gabinete Prefeito, Centro, CEP 89667000, Piratuba, SC

Assunto: **Parecer Prévio no Processo @PCP 23/00107257.**

Senhor Prefeito Municipal,

Comunico a V. Exa. que o Egrégio Plenário deste Tribunal, em sessão de 29/11/2023, quando da apreciação do Processo @PCP 23/00107257, da Prefeitura Municipal de Piratuba, que trata de Prestação de Contas do Prefeito referente ao exercício de 2022, exarou parecer prévio que está disponibilizado no endereço virtual.

A cópia dos autos pode ser acessada no endereço via internet: <https://www.tcsc.tc.br/processo>, digitando a seguinte Chave de Acesso: 1CF771BC-2, Processo: 2300107257

Atenciosamente,

**Flávia Letícia Fernandes Baesso Martins**

Secretária Geral

Assinado eletronicamente

Ofício TCE/SC/SEG/ 22484/2023

Florianópolis, 11 de dezembro de 2023.

À Senhora Presidente

**CRISTIANE KOCH**

Conselho Municipal de Educação de Piratuba

Avenida 18 de Fevereiro, 65, Centro , CEP 89667000, Piratuba, SC

Assunto: **Parecer Prévio no Processo @PCP 23/00107257.**

Senhora Presidente,

Comunico a V. Sa. que o Egrégio Plenário deste Tribunal, em sessão de 29/11/2023, quando da apreciação do Processo @PCP 23/00107257, da Prefeitura Municipal de Piratuba, que trata de Prestação de Contas do Prefeito referente ao exercício de 2022, exarou parecer prévio que está disponibilizado no endereço virtual.

A cópia dos autos pode ser acessada no endereço via internet: <https://www.tcesc.tc.br/processo>, digitando a seguinte Chave de Acesso: 5B158D51-9, Processo: 2300107257

Atenciosamente,

**Flávia Letícia Fernandes Baesso Martins**

Secretária Geral

Assinado eletronicamente

Ofício TCE/SC/SEG/ 22482/2023

Florianópolis, 11 de dezembro de 2023.

À Senhora Vereadora

**GELCI TEREZINHA DE SOUZA**

Câmara Municipal de Piratuba

Avenida 18 de Fevereiro, 20, A/C Gabinete Presidente da Câmara Municipal de Vereadores,  
Centro, CEP 89667000, Piratuba, SC

Assunto: **Parecer Prévio no Processo @PCP 23/00107257.**

Senhora Vereadora,

Comunico a V. Exa. que o Egrégio Plenário deste Tribunal, em sessão de 29/11/2023, quando da apreciação do Processo @PCP 23/00107257, da Prefeitura Municipal de Piratuba, que trata de Prestação de Contas do Prefeito referente ao exercício de 2022, exarou parecer prévio que está disponibilizado no endereço virtual.

Ressalto que somente após o decurso de prazo para a interposição do pedido de reapreciação pelo Prefeito é que as peças do referido processo estarão disponibilizadas para o competente julgamento e, na oportunidade, esta Câmara será comunicada.

A cópia dos autos pode ser acessada no endereço via internet: <https://www.tcsc.tc.br/processo>, digitando a seguinte Chave de Acesso: E4D19DFE-1, Processo: 2300107257

Atenciosamente,

**Flávia Letícia Fernandes Baesso Martins**

Secretária Geral

Assinado eletronicamente

Ofício TCE/SC/SEG/ 22483/2023

Florianópolis, 11 de dezembro de 2023.

Ao Senhor

**JULIANO COWACICZ**

Rua: Governador Jorge Lacerda, 133, A/C Prefeitura Municipal de Piratuba - Controle Interno, Centro, CEP 89667000, Piratuba, SC

Assunto: **Parecer Prévio no Processo @PCP 23/00107257.**

Senhor Controlador Interno,

Comunico a V. Sa. que o Egrégio Plenário deste Tribunal, em sessão de 29/11/2023, quando da apreciação do Processo @PCP 23/00107257, da Prefeitura Municipal de Piratuba, que trata de Prestação de Contas do Prefeito referente ao exercício de 2022, exarou parecer prévio que está disponibilizado no endereço virtual.

A cópia dos autos pode ser acessada no endereço via internet: <https://www.tcesc.tc.br/processo>, digitando a seguinte Chave de Acesso: 1FD663F1-3, Processo: 2300107257

Atenciosamente,

**Flávia Letícia Fernandes Baesso Martins**

Secretária Geral

Assinado eletronicamente

**TRIBUNAL DE CONTAS DO ESTADO DE SANTA CATARINA**  
**SECRETARIA GERAL**

**CERTIDÃO DE ENVIO**

Certifica-se os envios das comunicações do processo: @PCP 23/00107257

<b>Destinatário</b>	<b>Nº Ofício</b>	<b>Data de Envio</b>	<b>Meio de Comunicação</b>
Câmara Municipal de Piratuba	22482/2023	12/12/2023 06:03:38	Sistema
Prefeitura Municipal de Piratuba	22481/2023	12/12/2023 06:03:36	Sistema

## CERTIDÃO DE PUBLICAÇÃO DE DECISÃO

Certifico que a Decisão/Acórdão/Decisão Preliminar n. 201/2023 foi disponibilizada no Diário Oficial Eletrônico do Tribunal de Contas do Estado de Santa Catarina – DOTCe n. 3749, de 13/12/2023, considerada publicada em 14/12/2023.

13 de Dezembro de 2023.

**Secretaria Geral**

*\*Certidão gerada automaticamente.*



**TRIBUNAL DE CONTAS DO ESTADO DE SANTA CATARINA  
SECRETARIA GERAL**

**CERTIDÃO DE RECEBIMENTO DE COMUNICAÇÕES**

Certifica-se o recebimento das comunicações do processo: @PCP 23/00107257

<b>Destinatário</b>	<b>Recebido por</b>	<b>Nº Ofício</b>	<b>Data de Recebimento</b>	<b>Confirmação de Recebimento</b>
Prefeitura Municipal de Piratuba	Juliano Cowacicz	22481/2023	12/12/2023 10:47:14	Sistema
Câmara Municipal de Piratuba	Juliano Cowacicz	22482/2023	12/12/2023 10:47:07	Sistema

Obs.: Conforme art. 57-A, §2º, do Regimento Interno.



**Digital**

CDIP FNS

Data de Produção: 14/12/2023  
Matriz: 15741 Lote: 1689



TCE-SC



CARIMBO  
UNIDADE DE ENTREGA



**ATENÇÃO:**  
Posta restante  
de 20 (vinte)  
dias corridos.

**DESTINATÁRIO:**

Juliano Cowacicz  
Rua: Governador Jorge Lacerda, nº 133  
complemento: A/C Prefeitura Municipal de  
Piratuba - Controle Interno  
Centro  
Piratuba SC  
89667-000

AR128113521KZ



**TENTATIVAS DE ENTREGA**

1ª \_\_\_/\_\_\_/\_\_\_ :\_\_\_h

2ª \_\_\_/\_\_\_/\_\_\_ :\_\_\_h

3ª \_\_\_/\_\_\_/\_\_\_ :\_\_\_h

**MOTIVOS DA DEVOLUÇÃO**

- 1 Mudou-se
- 2 Endereço Insuficiente
- 3 Não Existe o Número
- 4 Desconhecido
- 5 Recusado
- 6 Não Procurado
- 7 Ausente
- 8 Falecido
- 9 Outros \_\_\_\_\_

**ENDEREÇO PARA DEVOLUÇÃO DO AR**  
Centralizador Regional

**DECLARAÇÃO DE CONTEÚDO (OPCIONAL)**  
Ofício: 22483/2023 - Processo: 2300107257

PARA USO DO CLIENTE (OPCIONAL)

**RUBRICA E MATRÍCULA DO CARTEIRO**  
Alan Depas  
Carteiro AC Piratuba/SC  
Mat 8.711.233-7  
AC Piratuba/SC

**ASSINATURA DO RECEBEDOR**

*Janete R. de Barros*

**DATA DE ENTREGA**

11/12/2023

**NOME LEGÍVEL DO RECEBEDOR**

**Nº DOCUMENTO DE IDENTIDADE**

2.819.298

OS: 004891 | CX: 001 | SEQ: 000073  
ARQ.: e-Carta\_15741\_1689\_OS\_958911.xml

568





**Digital**

CDIP FNS

Data de Produção: 14/12/2023

Matriz: 15741 Lote: 1689



TCE-SC



**DESTINATÁRIO:**

Conselho Municipal de Educação de Piratuba  
Avenida 18 de Fevereiro, nº 65  
Centro  
Piratuba SC  
**89667-000**

AR128113535KZ



**TENTATIVAS DE ENTREGA**

1ª \_\_\_/\_\_\_/\_\_\_ :\_\_\_h

2ª \_\_\_/\_\_\_/\_\_\_ :\_\_\_h


3ª \_\_\_/\_\_\_/\_\_\_ :\_\_\_h

**MOTIVOS DA DEVOLUÇÃO**

- |  |  |
|--|--|
| <input type="checkbox"/> 1 Mudou-se              | <input type="checkbox"/> 5 Recusado      |
| <input type="checkbox"/> 2 Endereço Insuficiente | <input type="checkbox"/> 6 Não Procurado |
| <input type="checkbox"/> 3 Não Existe o Número   | <input type="checkbox"/> 7 Ausente       |
| <input type="checkbox"/> 4 Desconhecido          | <input type="checkbox"/> 8 Falecido      |
| <input type="checkbox"/> 9 Outros                |  |

**ATENÇÃO:**  
Posta restante  
de 20 (vinte)  
dias corridos.

CARIMBO  
UNIDADE DE ENTREGA



**ENDEREÇO PARA DEVOLUÇÃO DO AR**  
Centralizador Regional

**DECLARAÇÃO DE CONTEÚDO (OPCIONAL)**  
Ofício: 22484/2023 - Processo: 2300107257

**RUBRICA E MATRÍCULA DO CARTEIRO**

Alan Debus  
Carteiro AC/Piratuba/SC  
Mat 8.711.293-7  
AC Piratuba/SC

**PARA USO DO CLIENTE (OPCIONAL)**

**ASSINATURA DO RECEBEDOR**

*Karla Riffel da Silva*

**DATA DE ENTREGA**

*18/12/2023*

**NOME LEGÍVEL DO RECEBEDOR**

**Nº DOCUMENTO DE IDENTIDADE**

*86872605387*

OS: 004891 | CX: 001 | SL...  
ARQ.: e-Carta\_15741\_1689\_OS...  
569

Disponibilizado para Odir Paulino Benjamin - 437.482.509-76 em 11/02/2025 - 08:30:40

Ofício TCE/SC/SEG/ 1633/2024

Florianópolis, 30 de janeiro de 2024.

À Senhora Vereadora

**GELCI TEREZINHA DE SOUZA**

Câmara Municipal de Piratuba

Avenida 18 de Fevereiro, 20, A/C Gabinete Presidente da Câmara Municipal de Vereadores,  
Centro, CEP 89667000, Piratuba, SC

Assunto: **decurso de prazo no Processo @PCP 23/00107257.**

Senhora Vereadora,

Comunico a disponibilidade para julgamento do processo @PCP 23/00107257, do(a) Prefeitura Municipal de Piratuba, que trata de Prestação de Contas do Prefeito referente ao exercício de 2022.

Ressalto a solicitação de que esta Câmara de Vereadores comunique a esta Corte de Contas o resultado do julgamento das presentes contas anuais, conforme prescreve o art. 59 da Lei Complementar (estadual) n. 202/2000, com a juntada eletrônica de cópia do ato respectivo e da ata da sessão de julgamento da Câmara.

A cópia dos autos pode ser acessada no endereço via internet: <https://www.tcesc.tc.br/processo>, digitando a seguinte Chave de Acesso: 4EB2EF41-8, Processo: 2300107257.

Atenciosamente,

**Flávia Letícia Fernandes Baesso Martins**

Secretária Geral


Assinado eletronicamente

**TRIBUNAL DE CONTAS DO ESTADO DE SANTA CATARINA**  
**SECRETARIA GERAL**

**CERTIDÃO DE ENVIO**

Certifica-se os envios das comunicações do processo: @PCP 23/00107257

<b>Destinatário</b>	<b>Nº Ofício</b>	<b>Data de Envio</b>	<b>Meio de Comunicação</b>
Câmara Municipal de Piratuba	1633/2024	31/01/2024 06:00:42	Sistema



**TRIBUNAL DE CONTAS DO ESTADO DE SANTA CATARINA  
SECRETARIA GERAL**

**CERTIDÃO DE RECEBIMENTO DE COMUNICAÇÕES**

Certifica-se o recebimento das comunicações do processo: @PCP 23/00107257

<b>Destinatário</b>	<b>Recebido por</b>	<b>Nº Ofício</b>	<b>Data de Recebimento</b>	<b>Confirmação de Recebimento</b>
Câmara Municipal de Piratuba	Juliano Cowacicz	1633/2024	31/01/2024 08:30:39	Sistema

Obs.: Conforme art. 57-A, §2º, do Regimento Interno.



## Câmara Municipal de Vereadores

*Piratuba - Santa Catarina*

ESTADO DE SANTA CATARINA

CÂMARA DE VEREADORES DE PIRATUBA

FIS  
573  
TCE/SC

### DECRETO LEGISLATIVO Nº 03/2.024

*Dispõe sobre a aprovação das contas do Município de Piratuba, referente ao exercício 2.022.*

A Comissão de Finanças e Orçamento, da Câmara de Vereadores, no uso de suas atribuições, nos termos dos artigos 69 e 70 da Lei Orgânica Municipal e artigo 147 do Regimento Interno, faz saber que a Câmara Municipal de Piratuba, SC aprovou e promulgou o seguinte Decreto Legislativo:

Art. 1º - Ficam aprovadas as contas da Prefeitura Municipal de Piratuba, SC, exercício de 2.022.


Art. 2º - Este Decreto Legislativo entra em vigor na data de sua publicação.

Piratuba, SC, 14 de Fevereiro de 2024.

  
Mareci Stempcosqui  
Presidente

  
Celso José de Souza  
Vice Presidente

  
Sady Pereira da Costa  
Primeiro- Secretário

  
Altair de Azeredo  
Segundo - Secretário



**Câmara Municipal de Vereadores**  
*Piratuba - Santa Catarina*

FIS  
574  
TCE/SC

**ATA N° 2.509 DA 19° LEGISLATURA**

**SESSÃO ORDINÁRIA DO DIA 19 DE FEVEREIRO DE 2.024.**

Aos dezanove dias do mês de Fevereiro de dois mil e vinte e quatro, às 18:00 horas reuniram-se os Senhores Vereadores na Sala de Sessões da Câmara de Vereadores de Piratuba/SC sob caráter ordinário, sob a Presidência da Vereadora Sra. Mareci Stempcosqui. Esta verificando de que há quórum legal, conforme livro de presenças, invocando a proteção de Deus para que ilumine os trabalhos, dá por aberta a Sessão. Após a presidente solicita a secretária que faça a leitura da Ata da Sessão Ordinária do dia 14/02/2.024. Em seguida coloca a ata em discussão e votação, a qual foi aprovada por unanimidade. **DA ORDEM DO DIA:** Em seguida a Presidente solicita a secretária que faça a leitura da Ata do Parecer da Comissão de Orçamento, Finanças, Tributação e Controle de Contas e do Decreto Legislativo N° 03/2.024 – sobre as Contas do Prefeito Municipal Exercício 2.022. Em seguida a presidente coloca as Contas de 2.022 em discussão e votação, as quais foram aprovadas por unanimidade. **ENCERRAMENTO:** Nada mais havendo a declarar a Sra. Presidente agradece a Deus por mais uma reunião da qual lavrou-se a presente ata. Sala de Reuniões da Câmara Municipal de Vereadores de Piratuba/SC, em 19 de Fevereiro de 2.024.

Mareci Stempcosqui  
Presidente

Celso José de Souza  
Vice – Presidente

Sady Pereira da Costa  
Primeiro - Secretário

Altair de Azeredo  
Segundo Secretário

Solicitação via Sala Virtual de Protocolar Documento  
**EXTRATO DAS INFORMAÇÕES RECEBIDAS**

**Solicitante:** Mareci Stempcosqui

**CPF Solicitante:** 94732612920

**Email Solicitante:** cvpiratuba@brturbo.com.br

O Tribunal de Contas do Estado de Santa Catarina, recebeu de V.S<sup>a</sup> os seguintes documentos assinados digitalmente:

Documentos Enviados		
Nome	Tipo de Documento	Sigiloso
Parecer Prestação de Contas Aprovadas 2022_Legislativo.PDF	- Documento Não Processual	